

# CAMPAÑAS

RESULTADOS MARZO



Plataforma	Resultados (Objetivo)	Servicio	Costo promedio por resultado	Costo
Facebook	123 mensajes	Enfermería en geriatría	\$16.90	\$2.078,80
Facebook	356 mensajes	Enfermería General	\$15.10	\$5,375.6
Facebook	750 mensajes	Enfermería auxiliar	\$14.395	\$10,796.25

Plataforma	Resultados (Objetivo)	Servicio	Costo promedio por resultado	Costo
Instagram	263 mensajes	Enfermería general	\$9.11	2,395.93







Plataforma	Resultados (Objetivo)	Servicio	Costo promedio por resultado	Costo
Facebook	320 mensajes	Bachillerato	\$16.31	\$5,219.2

Primero salud Plataforma	Nuevos seguidores	Total
Facebook	2,209 seguidores	69,220 seguidores
Instagram	180 seguidores	1,973 seguidores
Tiktok	559 seguidores	12,119 seguidores

Bachillerato Plataforma	Nuevos seguidores	Total
Facebook	300 seguidores	1300 seguidores
Instagram	6 seguidores	96 seguidores
Tiktok	173 seguidores	455 seguidores



# PRIMERO SALUD



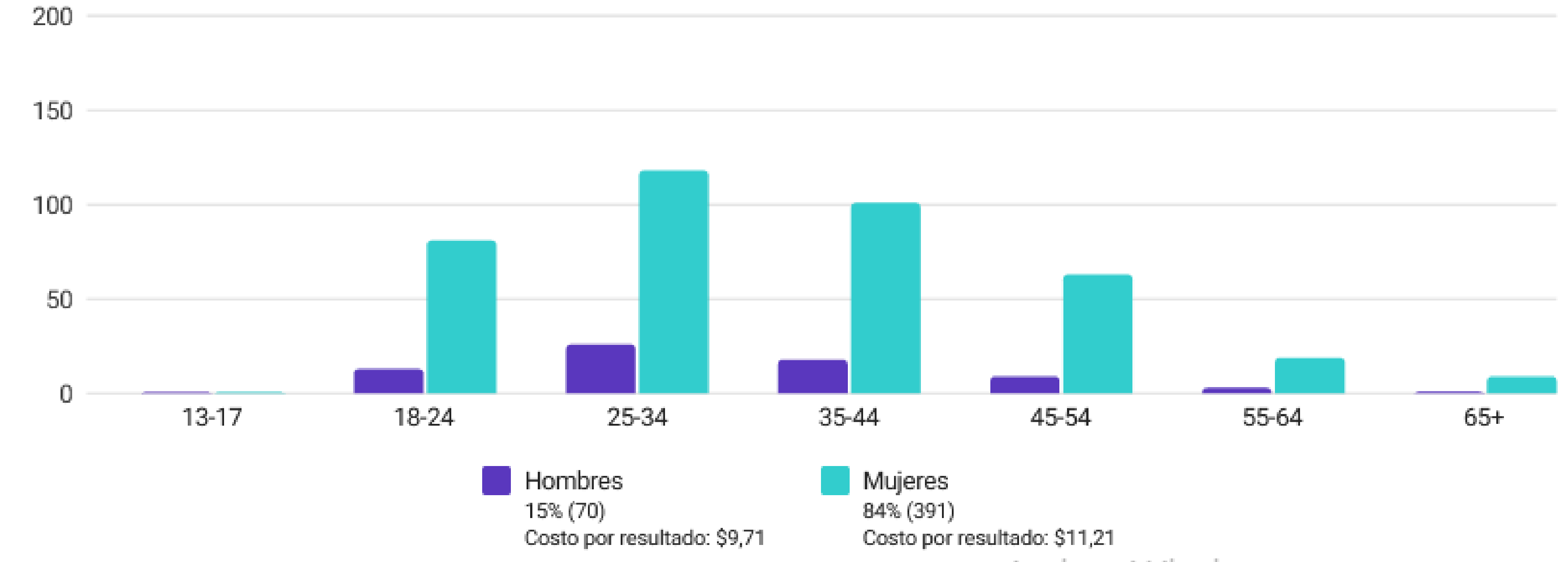
# METRICAS FACEBOOK



Distribución por sexo y edad

Todos ▼

Resultados ▼



Alcance de Facebook ⓘ

449,9 mil ↑ 5,4%

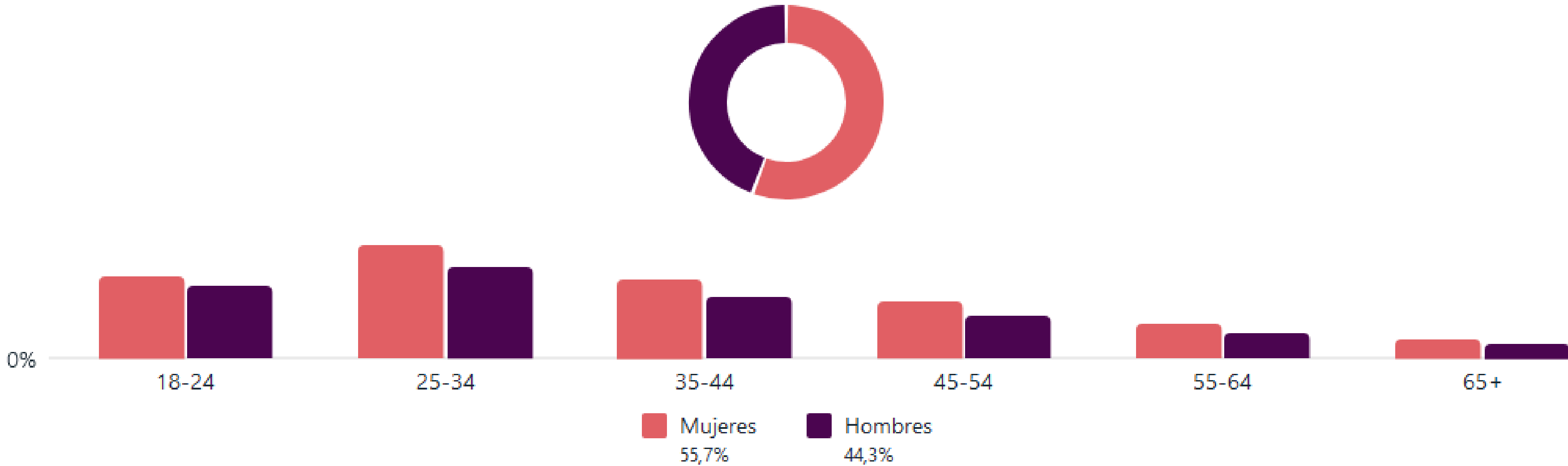


Alcance de Instagram ⓘ

36,9 mil ↑ 17,5%



Edad y sexo ⓘ



Alcance ⓘ

449,9 mil ↑ 5,4%

Reproducciones de 3 segundos ⓘ

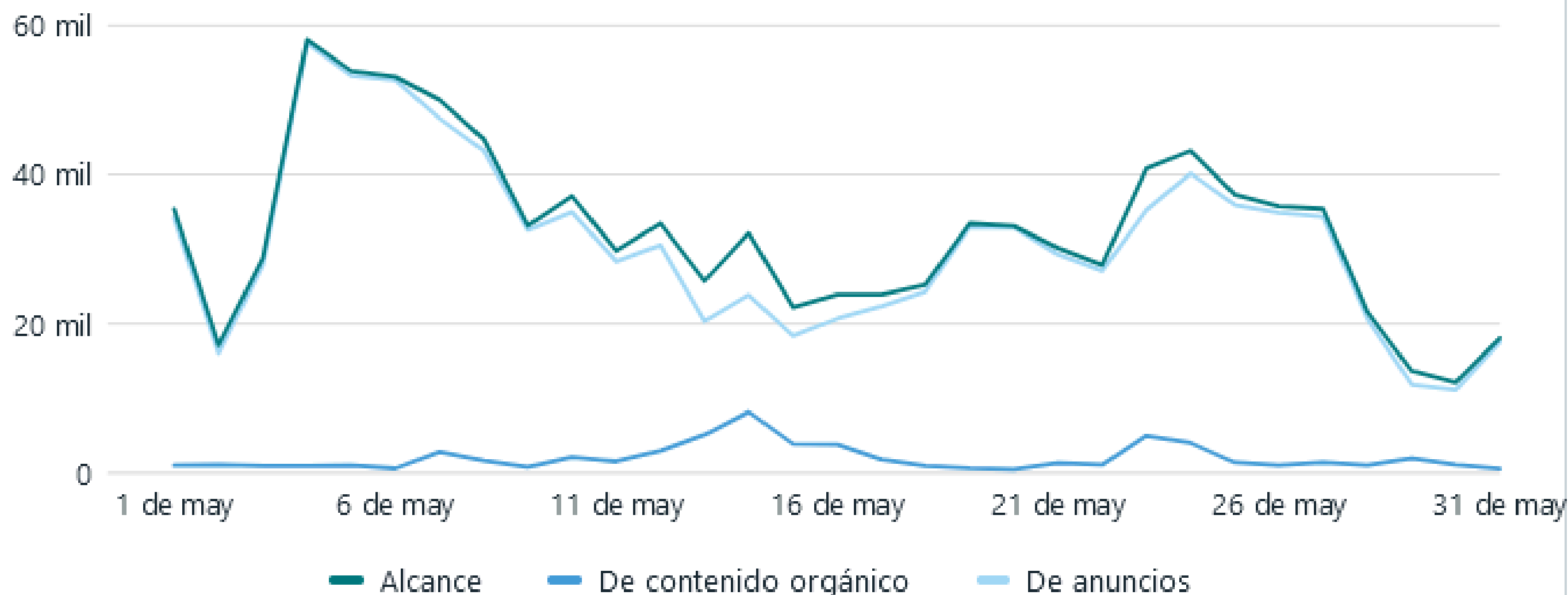
85,1 mil ↓ 19,2%

Reproducciones de 1 minuto ⓘ

1,5 mil ↑ 121,1%

Interacciones con el contenido ⓘ

5,7 mil ↑ 40,3%



Desglose de alcance ⓘ

1 de may - 31 de may

Total





449.941 ↑ 5,4%

De contenido orgánico

37.027 ↑ 101,3%

De anuncios

425.693 ↑ 3,9%



# METRICAS INSTAGRAM





# METRICAS TIKTOK

# Alcance

Visualizaciones de vídeos

71.078

+16.9K (+31.12%) ↑

Público alcanzado

60.012

+28K (+87.56%) ↑

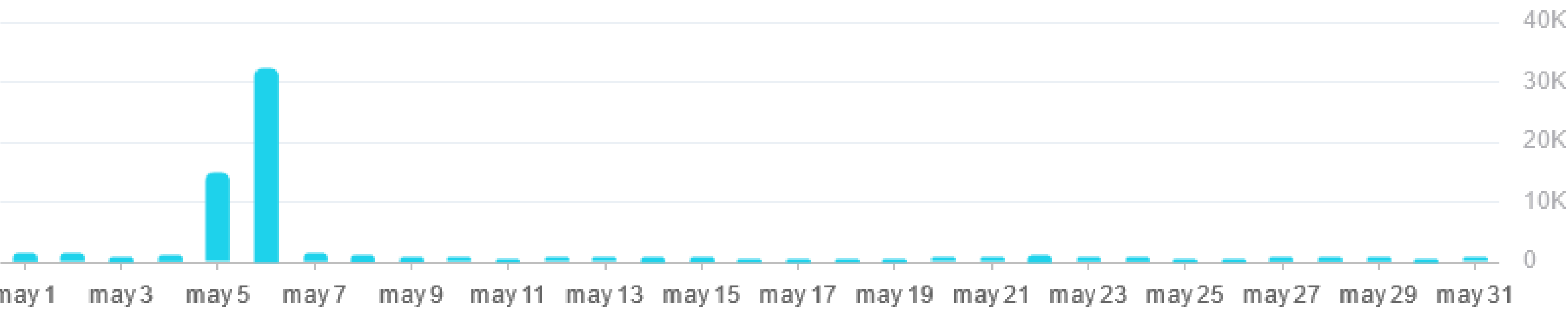
Visualizaciones del perfil

413

-2 (-0.48%) ↓

## Visualizaciones de vídeos ⓘ

1 de may de 2024 - 31 de may de 2024





# Interacciones

Me gusta

2.562

+1.1K (+72.64%) ↑

Compartidos

60

+3 (+5.26%) ↑

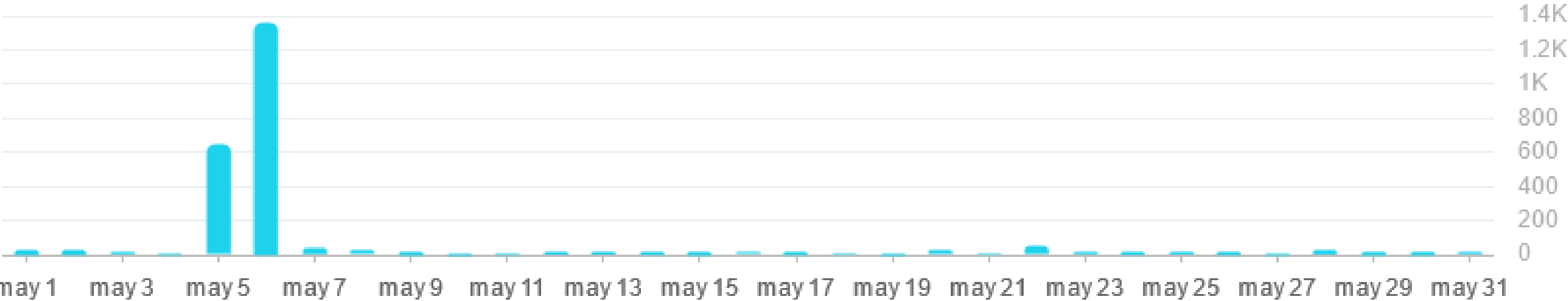
Comentarios

19

-16 (-45.71%) ↓

## Me gusta ⓘ

1 de may de 2024 - 31 de may de 2024



## Sexo ⓘ

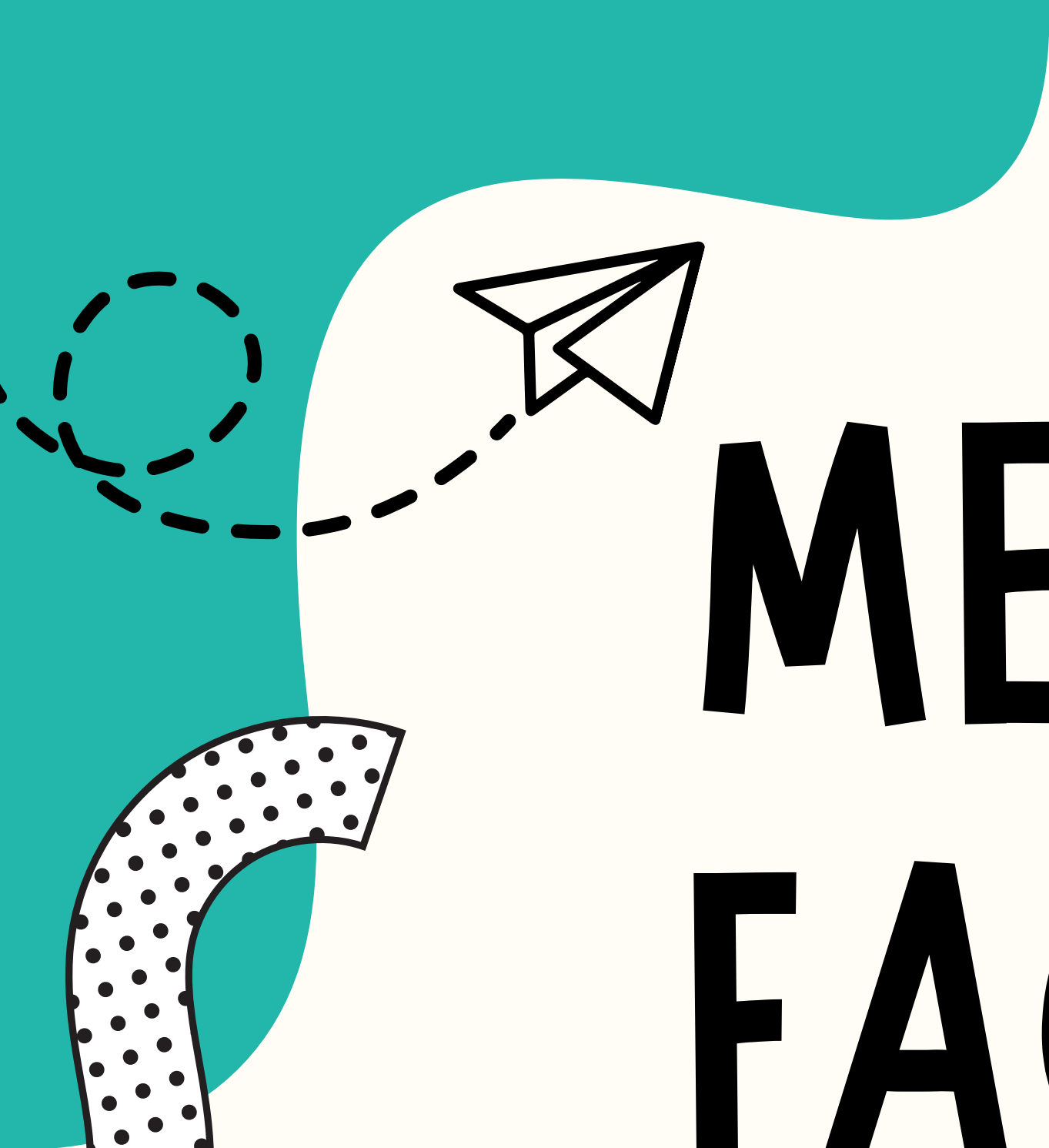


## Edad ⓘ





**BACHILLERATO**

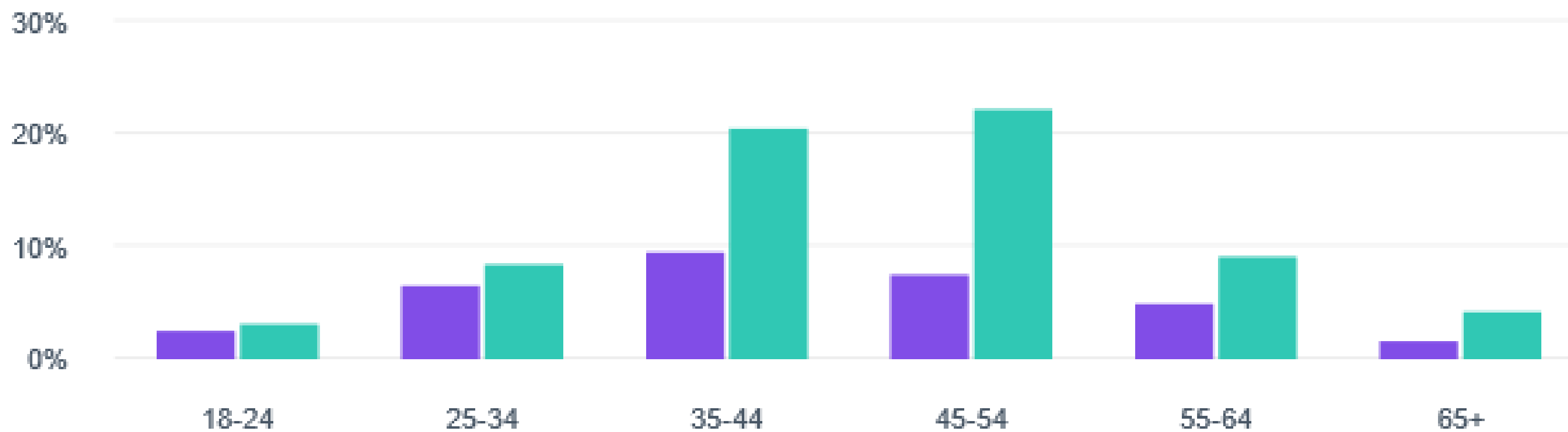


# METRICAS FACEBOOK

## Edad y sexo

■ Hombres 32.60%

■ Mujeres 67.40%



### Alcance de Facebook ⓘ

81,1 mil ↓ 34,4%



### Alcance de Instagram ⓘ

7,6 mil ↓ 36,3%

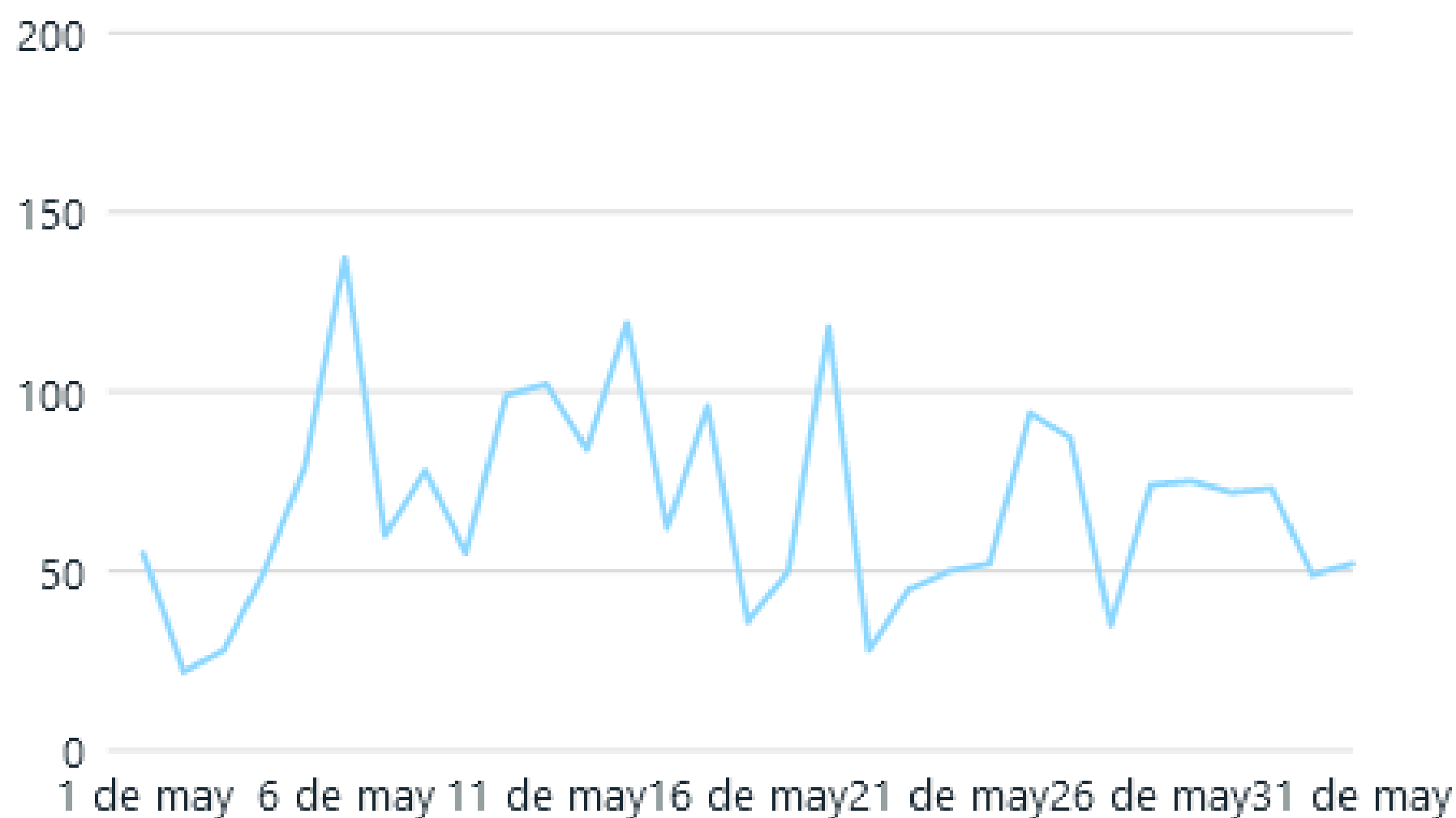


## Visitas

📄 Exportar ▼

### Visitas de Facebook ⓘ



2,1 mil ↓ 10,8%



### Visitas al perfil de Instagram ⓘ

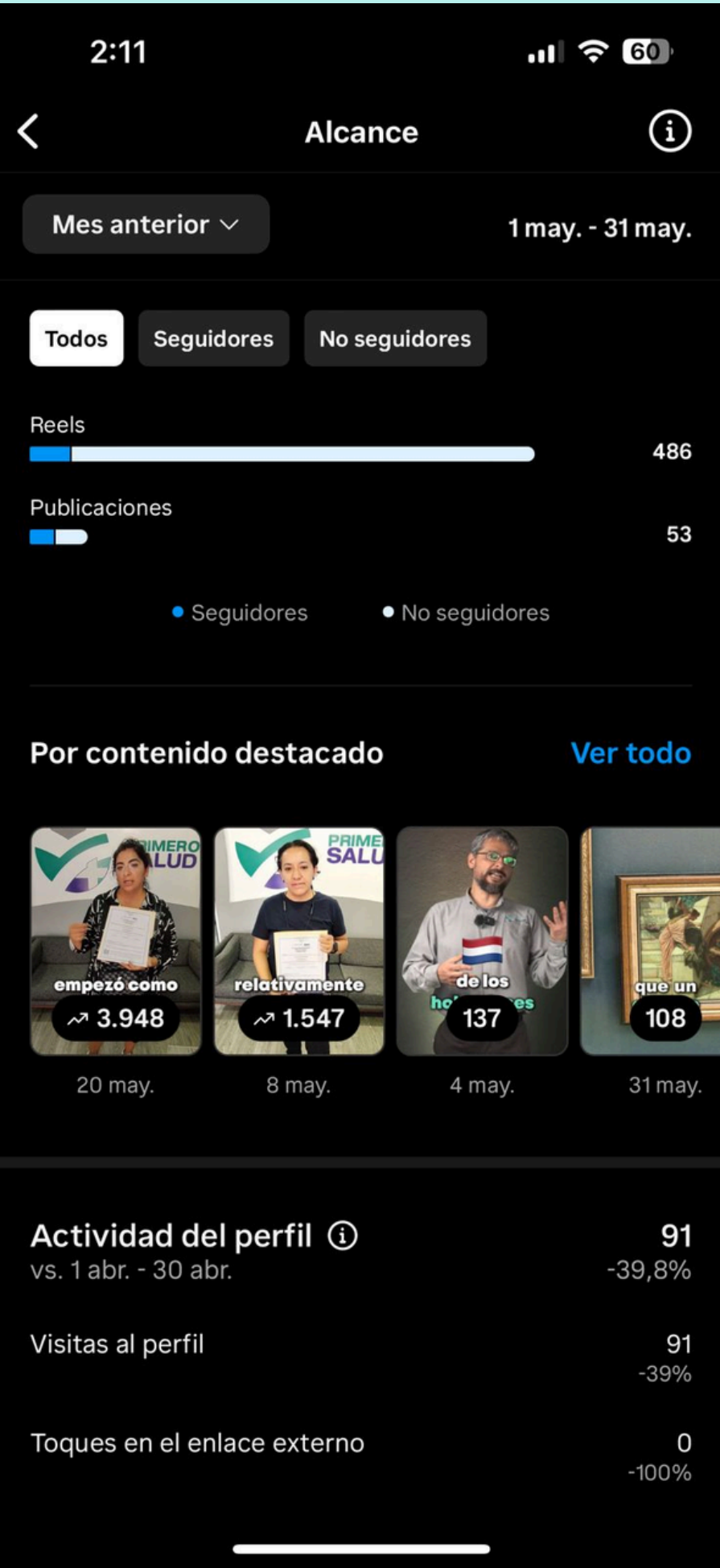
91 ↓ 38,9%





# METRICAS INSTAGRAM







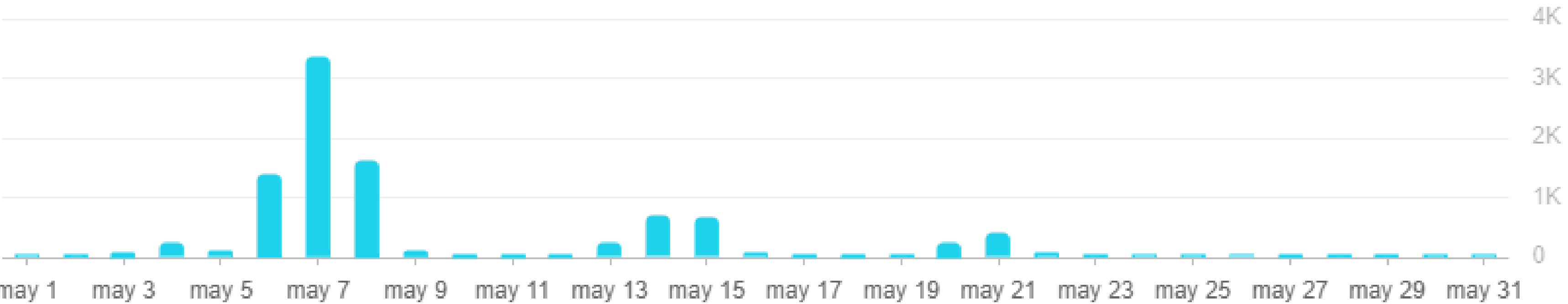
# METRICAS TIKTOK

# Alcance

Visualizaciones de vídeos	Público alcanzado	Visualizaciones del perfil
10.118	8.633	58
+4.8K (+90.44%) ↑	+4.5K (+109.79%) ↑	+24 (+70.59%) ↑

## Visualizaciones de vídeos ⓘ

1 de may de 2024 - 31 de may de 2024



# Interacciones

Me gusta

637

+239 (+60.05%) ↑

Compartidos

6

+3 (+100.00%) ↑

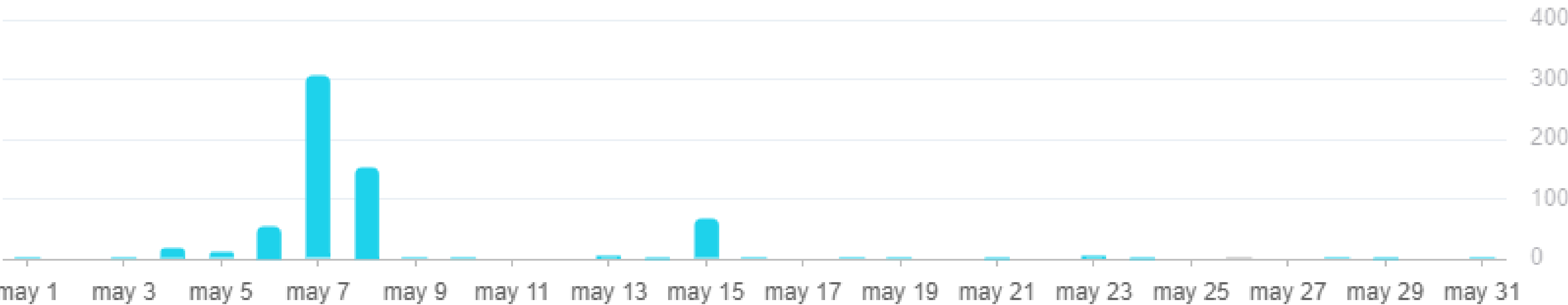
Comentarios

5

-9 (-64.29%) ↓

## Me gusta ⓘ

1 de may de 2024 - 31 de may de 2024



### Sexo ⓘ



### Edad ⓘ

