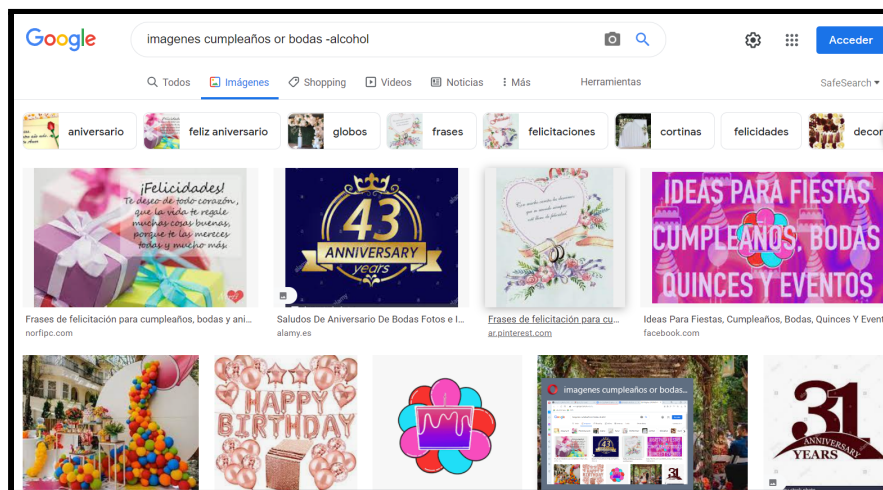


REPORTE PRACTICA 1

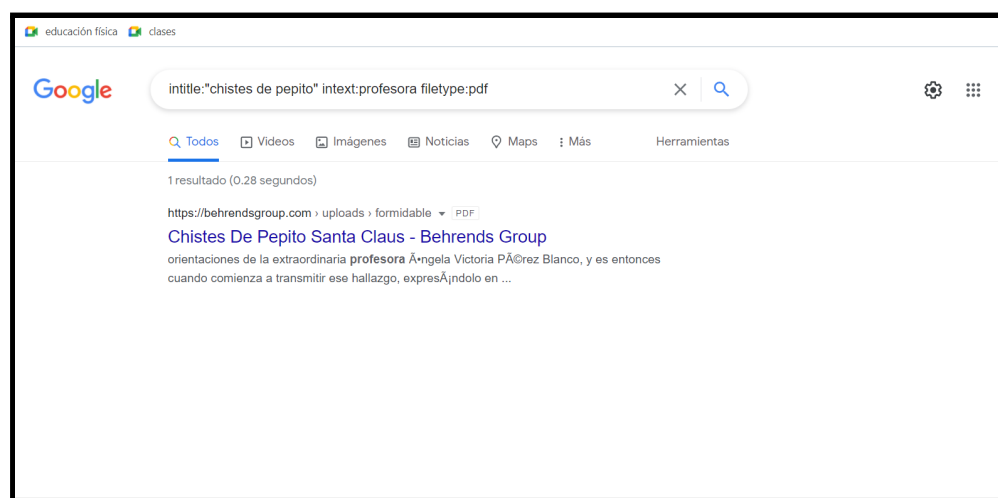
DIEGO IXTZUL AGUIRRE CÓRDOVA

Comandos de búsqueda en el buscador “Google”

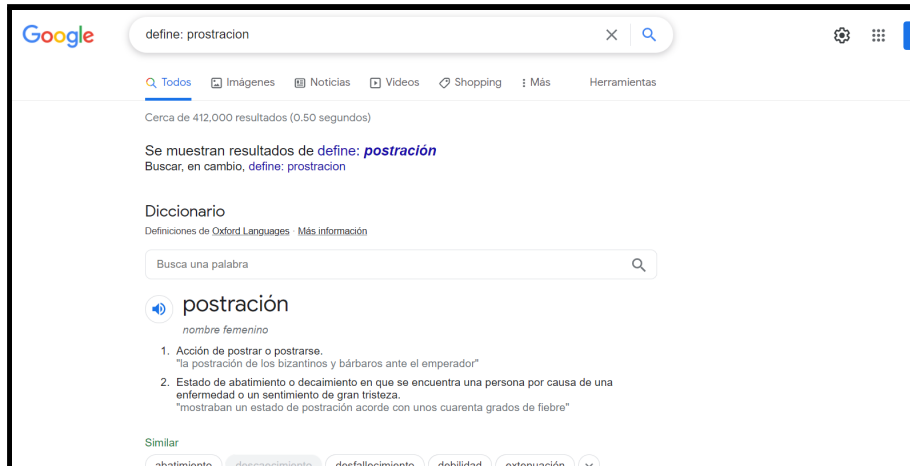
Existen comandos o filtros en los buscadores con el propósito de encontrar resultados más específicos. Durante la práctica exploramos algunos de estos comandos para Google, a continuación se presentará una lista con algunos ejemplos:



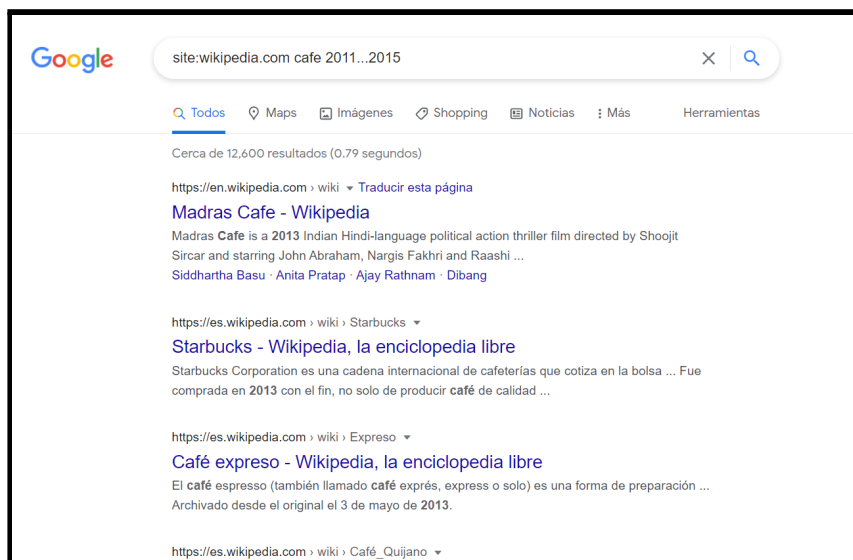
En este ejemplo aparece el comando “imágenes” que sirve para dar resultados de imágenes exclusivamente; luego aparece el comando “or” el cual sirve para que aparezcan resultados de dos búsquedas, y finalmente aparece el comando “-” el cual sirve para especificar qué búsquedas no queremos ver.



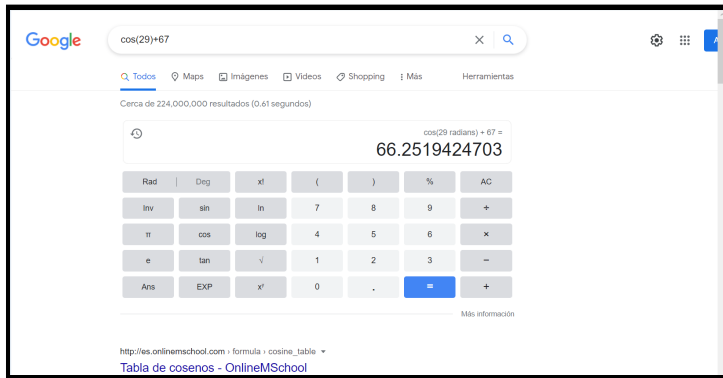
Aquí se aprecian los comandos “intitle”, el cual sirve para especificar que queremos que lo que buscamos aparezca en el título de la página; otro comando que aparece es las comillas que sirven para buscar páginas que contengan textualmente lo escrito; y finalmente aparece el comando “filetype” que sirve para especificar que tipo de archivos queremos que aparezcan.



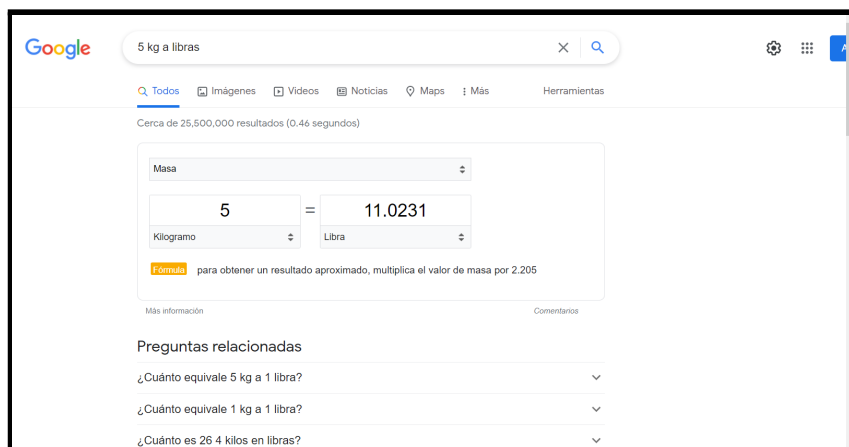
En la imagen se ve el comando “define”, que sirve para buscar definiciones.



En este ejemplo aparecen los comandos “site”, y fechas. El comando site sirve para especificar un sitio que queremos encontrar y las fechas delimitaran resultados entre dichas fechas.



En este ejemplo se ve que al escribir una operación matemática, te mostrará el resultado mediante la calculadora de google.



Puedes buscar conversión de unidades.



Finalmente podemos hacer búsquedas por autor con el comando “author:”.

CONCLUSIONES

En esta práctica se aprendió a hacer búsquedas avanzadas, y específicas con el objetivo de facilitar los procesos de investigación, de igual manera se vio de manera básica el funcionamiento de los repositorios online, importantes a la hora de programar. Todo el conocimiento adquirido durante la práctica me ayudará para lograr la realización de trabajos de manera profesional y organizada.

