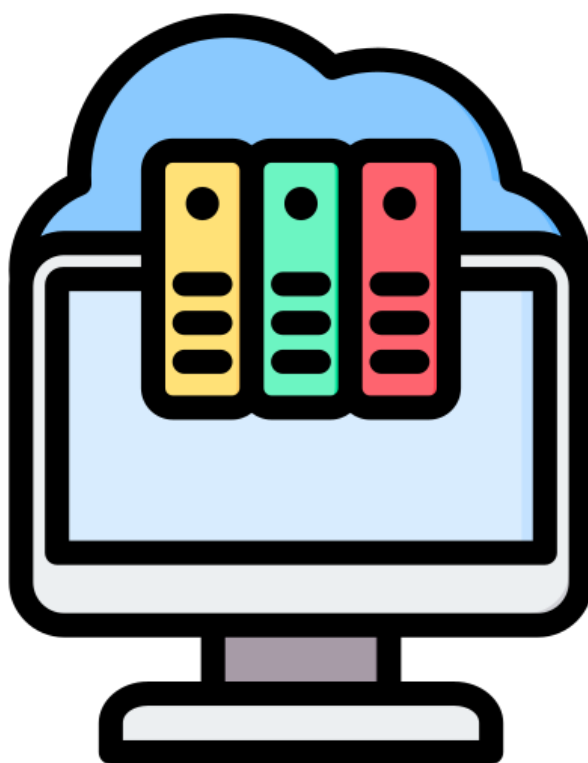




EFA
MORATALAZ

MANUAL DE USUARIOS

BIBLIOTECA



Diego Arroyo González

Índice



EFA
MORATALAZ

PAGINA DE INICIO	3
BOTON DAR DE ALTA NUEVOS USUARIOS	4
BOTON GUARDAR USUARIO	4
BOTON DE VOLVER AL INICIO	4
BOTON DAR DE ALTA NUEVOS LIBROS.....	5
BOTON GUARDAR LIBRO	5
BOTON DE VOLVER AL INICIO	5
BOTON MOSTRAR TODOS LOS LIBROS DE LA BIBLIOTECA.....	6
BOTON AGREGAR LIBRO	7
BOTON DE VOLVER AL INICIO	7
BOTON MOSTRAR TODOS LOS USUARIOS DE LA BIBLIOTECA	8
BOTON AGREGAR UN USUARIO	9
BOTON DE VOLVER AL INICIO	9
BOTÓN MODIFICAR LIBRO	10
BOTÓN BUSCAR LIBRO	10
BOTÓN GUARDAR CAMBIOS	11
BOTON DE VOLVER AL INICIO	11
BOTÓN DE ELIMINAR LIBRO POR ISBN.....	12
BOTÓN DE ELIMINAR LIBRO	12
BOTÓN DE MOSTRAR EL NUMERO DE EJEMPLARES DE LA BIBLIOTECA	
13	
BOTÓN DE AGREGAR LIBRO	13
BOTON DE VOLVER AL INICIO	13
BOTÓN ELIMINAR LIBRO POR ID	14
BOTÓN ELIMINAR.....	14
BOTON DE VOLVER AL INICIO	14



PAGINA DE INICIO

En la página de inicio, se puede observar la interfaz básica de la aplicación web, la cual está compuesta por varios botones.





BOTON DAR DE ALTA NUEVOS USUARIOS

Al pulsar el botón 'Dar de alta nuevos usuarios', se abrirá un formulario en el que se solicitará el DNI, el nombre, los apellidos y la edad del usuario

Agregar Un Nuevo Usuario

DNI:

Nombre:

Apellidos:

Edad:

[Guardar Usuario](#) [Volver al Inicio](#)

BOTON GUARDAR USUARIO

Al pulsar el botón 'Guardar Usuario', se guardará la información proporcionada en el formulario y se redirigirá a una tabla donde se mostrará una lista de todos los usuarios añadidos.

Lista de Usuarios

DNI	Nombre	Apellidos	Edad
71373984Q	diego	Arroyo Gonzalez	4

[Agregar Usuario](#) [Volver al Inicio](#)

BOTON DE VOLVER AL INICIO

Este botón nos devuelve a la página principal de Inicio.

Bienvenido a la Pagina Principal de Administracion de la Biblioteca de Manzanares

[Dar de alta nuevos usuarios](#) [Dar de alta nuevos libros](#) [Mostrar todos los libros de la biblioteca](#) [Mostrar todos los usuarios de la biblioteca](#)

[Modificar libro](#) [Eliminar libro por ISBN](#) [Mostrar numero ejemplares de la biblioteca](#) [Eliminar Libro por ID](#)



BOTON DAR DE ALTA NUEVOS LIBROS

Al pulsar el botón 'Dar de alta nuevos libros', se abrirá un formulario en el que se deberá ingresar el título, el autor, la fecha de publicación y el ISBN.

Agregar Un Nuevo Libro

Titulo:

Autor:

Fecha de publicacion:

ISBN:

BOTON GUARDAR LIBRO

Si pulsamos sobre este botón se nos guardará el libro y se nos abrirá una lista con todos los libros. Esta sección será explicada mas tarde en el apartado Mostrar todos los libros de la biblioteca.

Lista de Libros

Identificador	Titulo	Autor	Fecha de Publicacion	ISBN
0	quijote	cervantes	10-12/2002	111111

BOTON DE VOLVER AL INICIO

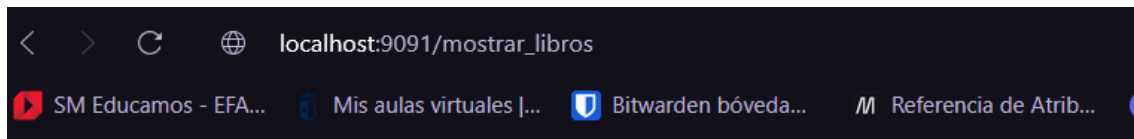
Este botón nos devuelve a la página principal de Inicio

Bienvenido a la Pagina Principal de Administracion de la Biblioteca de Manzanares



BOTON MOSTRAR TODOS LOS LIBROS DE LA BIBLIOTECA

En este apartado, se presenta una tabla con la lista de todos los libros añadidos en la biblioteca. En caso de no haber libros registrados, se mostrará un mensaje indicando que no se ha encontrado ningún libro, junto con la opción de regresar al inicio o agregar un nuevo libro.

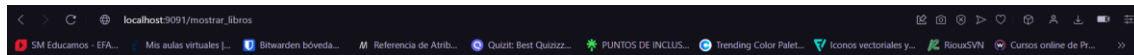


Lista de Libros

No hay libros disponibles.

Agregar Libro

Volver al Inicio



Lista de Libros

Identificador	Título	Autor	Fecha de Publicacion	ISBN
0	quijote	cervantes	10-12/2002	111111

Agregar Libro

Volver al Inicio



BOTON AGREGAR LIBRO

Si pulsamos este botón nos redirige a el apartado de agregar libros explicado anteriormente.

The screenshot shows a web browser window with the address bar displaying 'localhost:9091/nuevo_libro'. The page title is 'Agregar Un Nuevo Libro'. Below the title, there are four input fields: 'Titulo:', 'Autor:', 'Fecha de publicacion:', and 'ISBN:'. At the bottom of the form, there are two blue buttons: 'Guardar Libro' and 'Volver al Inicio'.

BOTON DE VOLVER AL INICIO

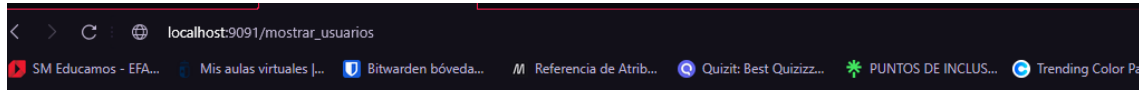
Este botón nos devuelve a la página principal de Inicio





BOTON MOSTRAR TODOS LOS USUARIOS DE LA BIBLIOTECA

Al igual que en el botón de mostrar todos los libros en esta sección se muestra una tabla con los usuarios registrados y si no hay nos aparecerá un mensaje.



Lista de Usuarios

No hay usuarios disponibles.

[Agregar Usuario](#) [Volver al Inicio](#)

Lista de Usuarios

DNI	Nombre	Apellidos	Edad
71373984Q	diego	Arroyo Gonzalez	20

[Agregar Usuario](#) [Volver al Inicio](#)



BOTON AGREGAR UN USUARIO

Si pulsamos este botón nos redirige a el apartado de agregar usuarios explicado anteriormente.

Agregar Un Nuevo Usuario

DNI:

Nombre:

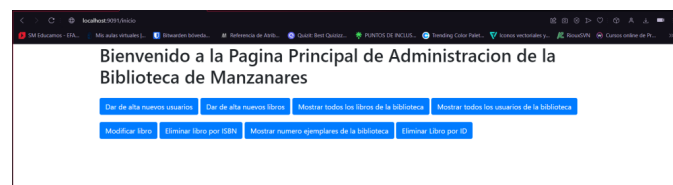
Apellidos:

Edad:

[Guardar Usuario](#) [Volver al Inicio](#)

BOTON DE VOLVER AL INICIO

Este botón nos devuelve a la página principal de Inicio





BOTÓN MODIFICAR LIBRO

En esta sección nos aparecerá un formulario con un único campo para buscar un libro por su isbn.

Modificar un libro

Introduce el ISBN del libro que deseas modificar:

[Buscar Libro](#) [Volver al Inicio](#)

BOTÓN BUSCAR LIBRO

Este botón redirige a una sección en la que, si no se encuentra el libro, se mostrará un mensaje de error, con la opción de regresar a la página de inicio.

Error Libro No Existente Con Ese ISBN

[Volver al Inicio](#)

Y si lo encuentra nos aparece un formulario para modificar sus valores.

localhost9091/modificar_libro/333

Mis aulas virtuales | Ewarden bóveda... | Referencia de Atrib... | Quiz: Best Quiz... | PUNTOS DE INCLUS... | Trending Color Palet... | Iconos vectoriales y... | RiouaSVN | Cursos online de Pr... | Cursos en línea apr... | Regalos personaliza...

Título:
quijote

Autor:
diego

Fecha de publicacion:
14-10-2020

[Guardar cambios](#)



Si encuentra mas de un libro con el mismo ISBN nos lo muestra también para ver cual queremos modificar

Titulo:
quijote

Autor:
diego

Fecha de publicacion:
14-10-2020

Titulo:
holamundo

Autor:
cervantes

Fecha de publicacion:
10/12/2002

Guardar cambios

BOTÓN GUARDAR CAMBIOS

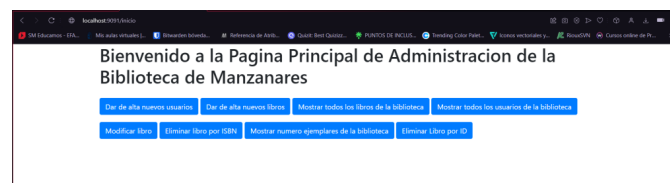
Este botón nos redirecciona a la lista de libros general en la que se puede observar los cambios realizados.

Identificador	Título	Autor	Fecha de Publicación	ISBN
0	quijote	CARLOS	14-10-2020	333
1	6º sentido	cervantes	10/12/2002	333

Agregar Libro Volver al Inicio

BOTON DE VOLVER AL INICIO

Este botón nos devuelve a la página principal de Inicio





BOTÓN DE ELIMINAR LIBRO POR ISBN

En esta sección podemos encontrar un formulario de un único campo en el que si introducimos el ISBN se eliminaran todos los ejemplares.

Borrar un libro

Introduce el ISBN del libro que deseas borrar:

333

[Eliminar Libro](#) [Volver al Inicio](#)

BOTÓN DE ELIMINAR LIBRO

Una vez pulsado este botón se redirecciona a la lista de libros para ver cómo se ha eliminado.

Lista de Libros

No hay libros disponibles.

[Agregar Libro](#) [Volver al Inicio](#)



BOTÓN DE MOSTRAR EL NUMERO DE EJEMPLARES DE LA BIBLIOTECA

En esta sección se encuentran los libros que hay disponibles en la biblioteca, pero no se muestran individualmente se muestra uno y cuantos ejemplares tiene.

Lista de Libros

Título	Autor	Fecha de Publicacion	ISBN	Numero de Ejemplares
quijote	diego	34-10-2020	333	2

[Agregar Libro](#)[Volver al Inicio](#)

BOTÓN DE AGREGAR LIBRO

Este botón te redirecciona a la sección explicada anteriormente para agregar un libro

Agregar Un Nuevo Libro

Título:

Autor:

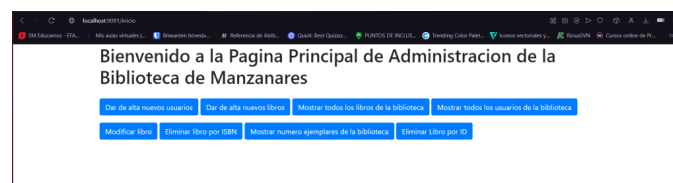
Fecha de publicacion:

ISBN:

[Guardar Libro](#)[Volver al Inicio](#)

BOTON DE VOLVER AL INICIO

Este botón nos devuelve a la página principal de Inicio





BOTÓN ELIMINAR LIBRO POR ID

Este botón nos muestra la lista de libros que hay y un pequeño formulario para introducir el id del libro que se quiere eliminar de manera individual.

Lista de Libros

Identificador	Título	Autor	Fecha de Publicacion	ISBN
2	quijote	diego	34-10-2020	333
3	quijote	diego	34-10-2020	333

Introduce el id del libro que deseas eliminar

Eliminar

Volver al Inicio

BOTÓN ELIMINAR

Nos redirige a la pagina de mostrar todos los libros para poder apreciar los cambios del libro eliminado

Lista de Libros

Identificador	Título	Autor	Fecha de Publicacion	ISBN
3	quijote	diego	34-10-2020	333

Agregar Libro

Volver al Inicio

BOTON DE VOLVER AL INICIO

Este botón nos devuelve a la página principal de Inicio

