

Url de prueba: <https://201.184.123.118:4300/#/login/inicio>

Hora de inicio: 16:39:19

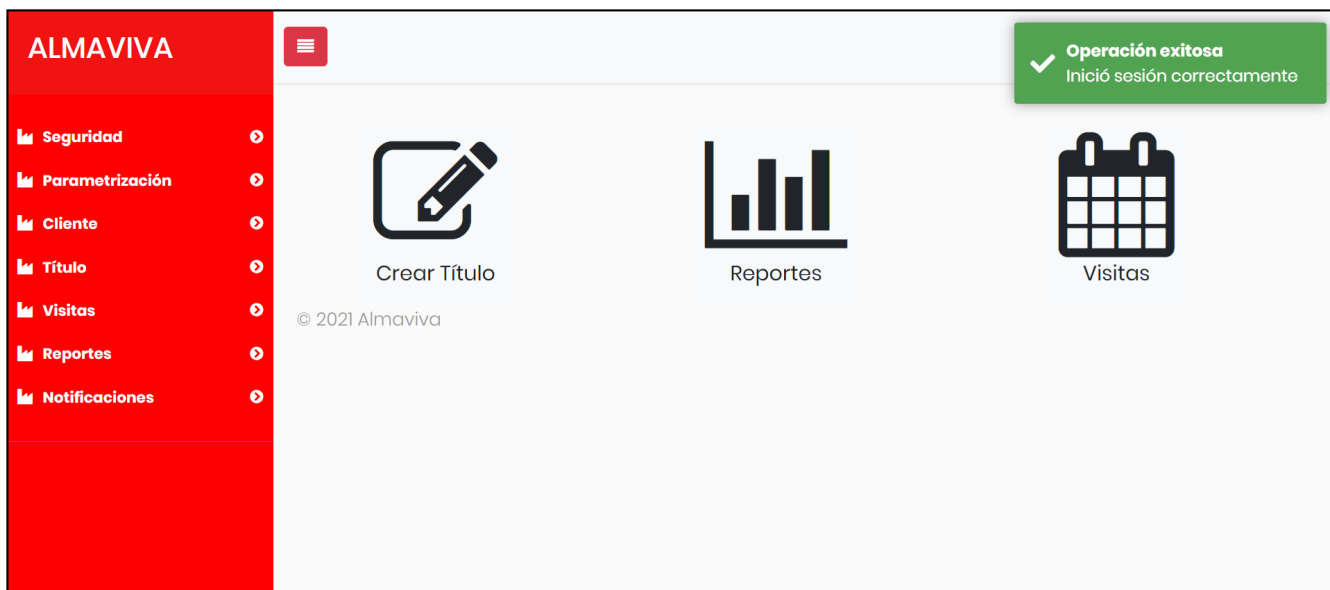
Acción: Se escribe usuario



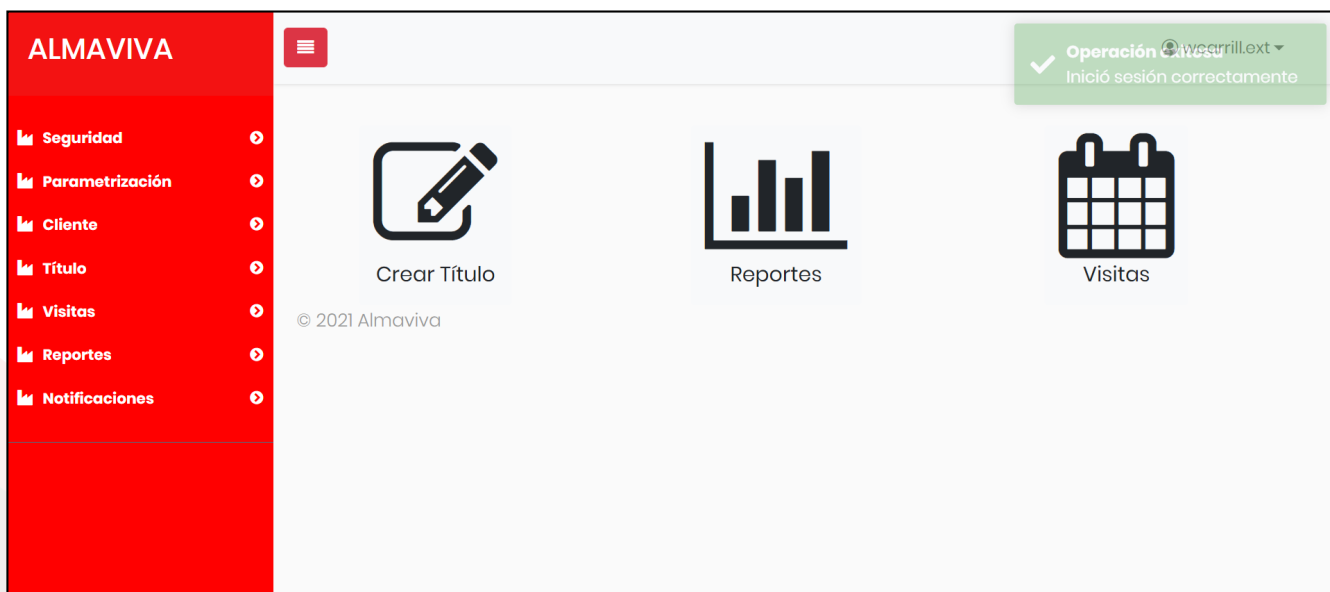
Acción: Se escribe una contraseña



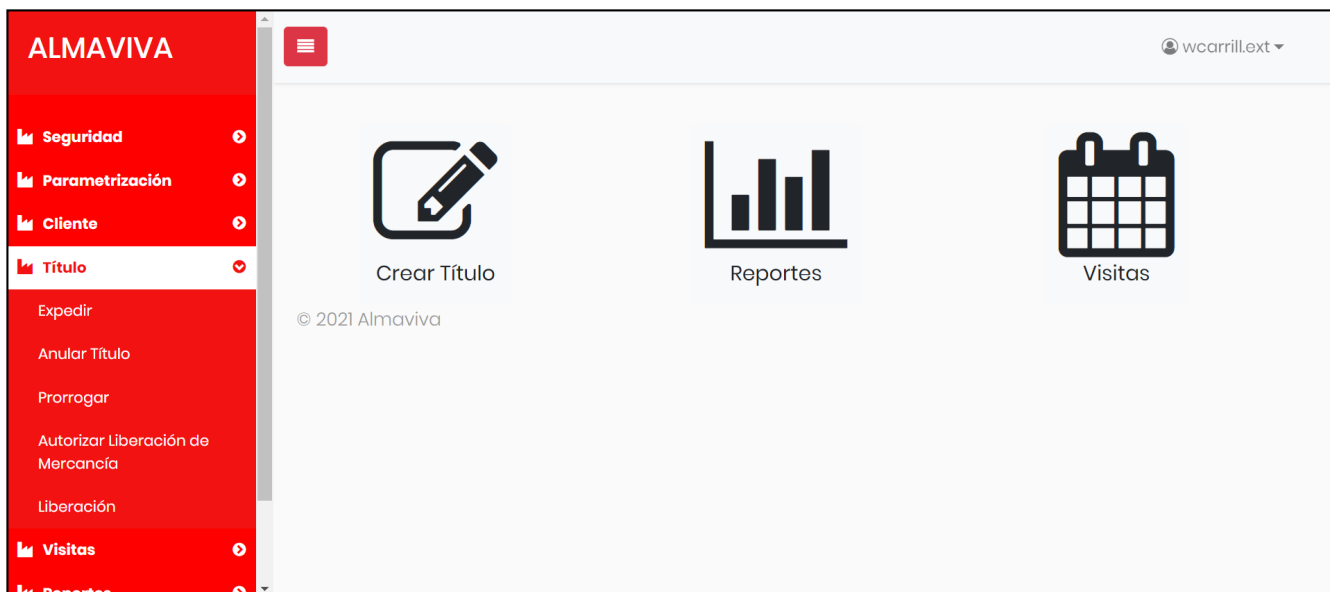
Acción: Se da click en el elemento



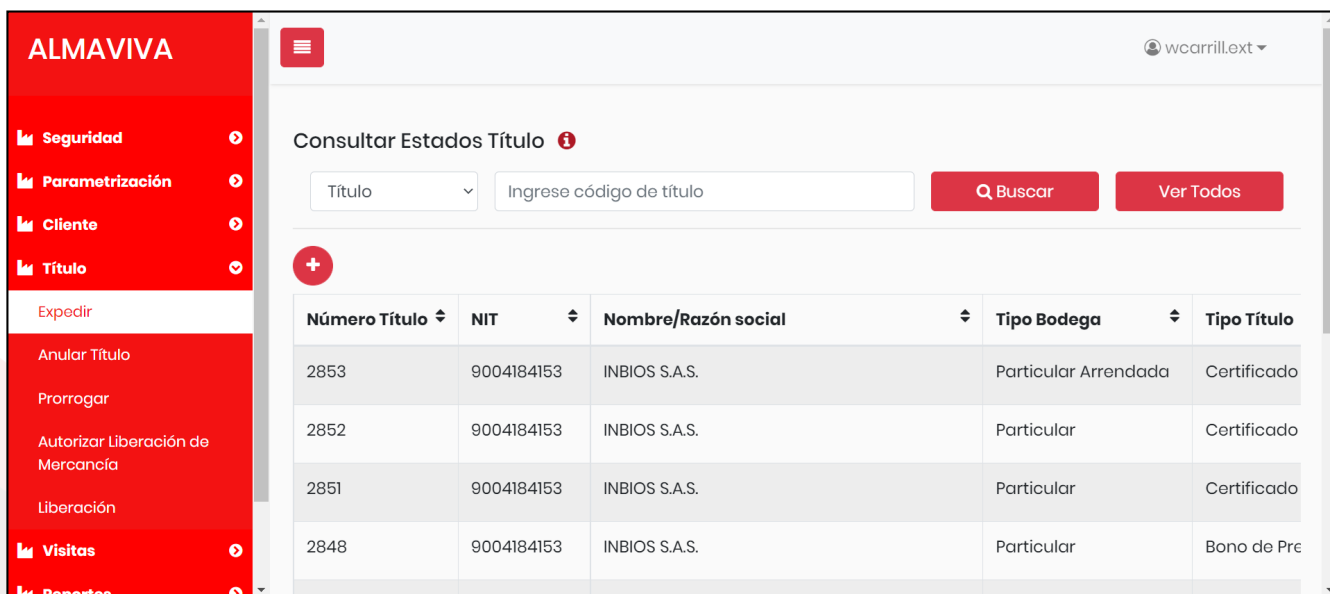
Acción: se valida el titulo de almaviva



Acción: Se ingresa al Módulo



Acción: Se ingresa al Sub-módulo



Acción: Se desplaza hasta la opción Ver cupo

ALMAVIVA

Seguridad Parametrización Cliente Título Expedir Anular Título Prorrogar Autorizar Liberación de Mercancía Liberación Visitas Reportes

Consultar Estados Título

Título 1649 Buscar Ver Todos

Número Título	NIT	Nombre/Razón social	Tipo Bodega	Tipo Título
1649	8123456782	CLARO COLOMBIA S A	Particular Arrendada	Certificado de De

« « 1 » » Total de filas: 1 10 filas por página

© 2021 Almayviva

Acción: Se ingresa a ver Cupo

ALMAVIVA

Seguridad Parametrización Cliente Título Expedir Anular Título Prorrogar Autorizar Liberación de Mercancía Liberación Visitas Reportes

Modificar Titulo

NIT: 8123456782 Nombre / Razón social: CLARO COLOMBIA S A

Dirección: CR 68 A 24 B 10 Ciudad: BOGOTÁ, D.C.

Teléfono: (57)1 6500300 Correo: mauricio.acevedo@claro.com.co

Información General del Título

Acción: Click en Mercancías

The screenshot shows the ALMAVIVA web application interface. On the left is a red sidebar with the ALMAVIVA logo at the top. Below the logo are several menu items: Seguridad, Parametrización, Cliente, Título, Expedir, Anular Título, Prorrogar, Autorizar Liberación de Mercancía, Liberación, Visitas, and Reportes. The 'Título' item is currently selected, indicated by a checkmark. The main content area on the right has a header with a hamburger menu icon and the user 'wcarill.ext'. Below the header is a list of menu items: Plazos, Póliza, Tipo de Mercancía, Mercancías, and Tarifas. The 'Mercancías' item is highlighted with a blue border. At the bottom right of the main area are two buttons: 'Cancelar' (grey) and 'Guardar' (red). The footer shows '© 2021 Almagiva'.

Acción: Click en Mercancías

This screenshot is similar to the one above, but with additional changes. The 'Mercancías' item in the sidebar is now selected, indicated by a checkmark. In the main content area, the 'Mercancías' item in the list is also highlighted with a blue border. Below it, the 'Tipo de cargue:' dropdown menu is open, showing a grey selection bar with a downward arrow. At the bottom of the main area, a table header is visible with the text 'Detalle Mercancía'.

org.openqa.selenium.NoSuchElementException: no such element: Unable to locate element: {"method":"xpath","selector":"//button[(text()=' Unidad de Medida ')]"}

(Session info: chrome=103.0.5060.66)

For documentation on this error, please visit:

https://www.seleniumhq.org/exceptions/no_such_element.html

Build info: version: '3.141.59', revision: 'e82be7d358', time: '2018-11-14T08:17:03'

System info: host: 'PE-HO-275', ip: '192.168.247.28', os.name: 'Windows 10', os.arch: 'amd64', os.version: '10.0', java.version: '18.0.1'

Driver info: org.openqa.selenium.chrome.ChromeDriver

Capabilities {acceptInsecureCerts: false, browserName: chrome, browserVersion: 103.0.5060.66, chrome: {chromedriverVersion: 103.0.5060.53 (a1711811edd7..., userDataDir: C:\Users\DIEGOE~1\AppData\L..., goog:chromeOptions: {debuggerAddress: localhost:60461}, javascriptEnabled: true, networkConnectionEnabled: false, pageLoadStrategy: normal, platform: WINDOWS, platformName: WINDOWS, proxy: Proxy(), setWindowRect: true, strictFileInteractability: false, timeouts: {implicit: 0, pageLoad: 300000, script: 30000}, unhandledPromptBehavior: dismiss and notify, webauthn:extension:credBlob: true, webauthn:extension:largeBlob: true, webauthn:virtualAuthenticators: true}

Session ID: 23588ec34b5cd2740ad8d6e0b51430f8

*** Element info: {Using=xpath, value=//button[(text()=' Unidad de Medida ')]}

-

-

Estado: Fallido

