

## Sprint II

### Equipo 06 **FusionCode**

Líder:

Felipe Silva Varela

Administrador de configuración:

Kevin Sánchez

Diseñador de Software:

César Martínez

Diseñador de Interfaz de Usuario:

Flor María Carabalí

Tester:

Jaime Ibáñez

Presentado a:

Carolina Márquez Narváez

Misión TIC 2022

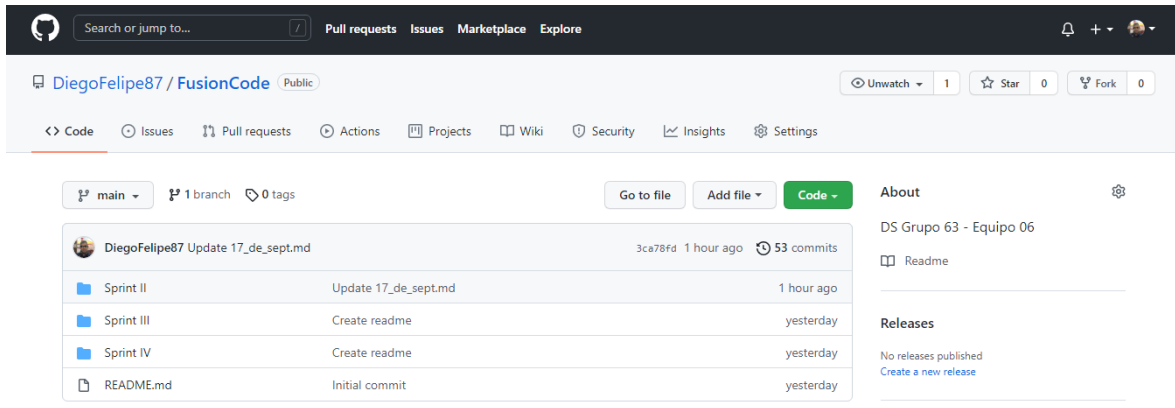
## TABLA DE CONTENIDO

Links a los títulos

1. Repositorio de GitHub
2. Evidencias Reuniones
3. Avances del Tablero Kanban
4. Diagrama de Clases UML
5. Diseño UI Wireframes
  - a. Primer Diseño
  - b. Segundo Diseño
6. Código
  - a. Pantalla Inicio:
  - b. Formulario:
7. Vista de la Página Web
  - a. Página de Inicio
  - b. Formulario



## Repositorio de GitHub

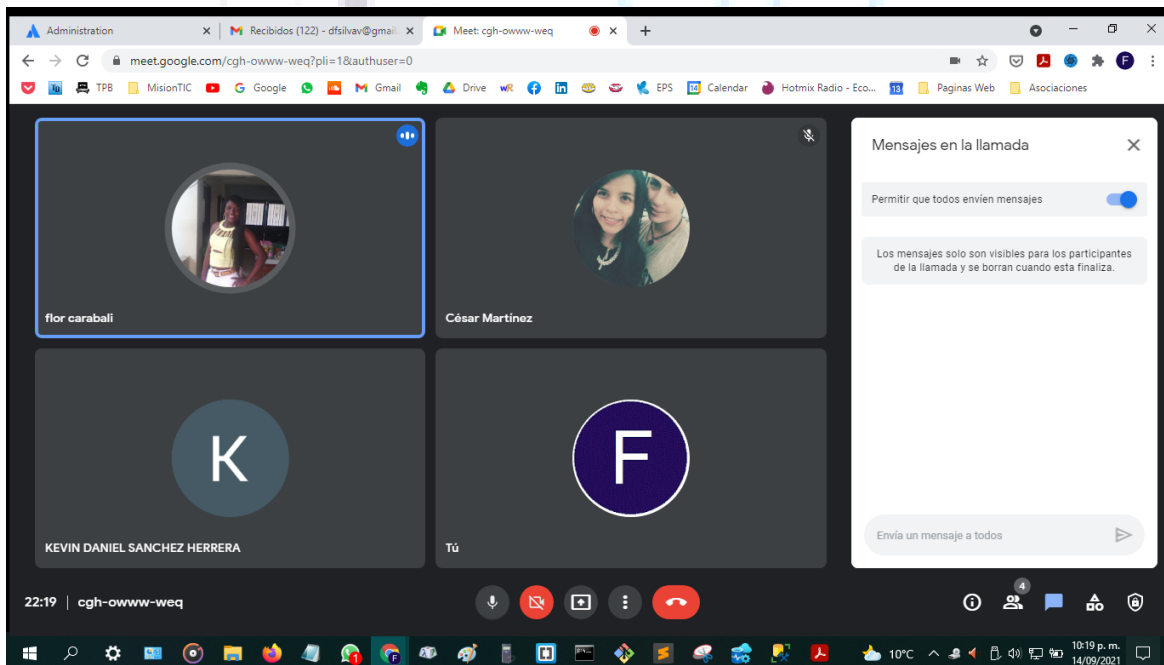


The screenshot shows a GitHub repository page for 'DiegoFelipe87 / FusionCode'. The repository is public and has 1 branch and 0 tags. The commit history shows a recent update to '17\_de\_sept.md' by DiegoFelipe87, with 53 commits in total. The repository also has a README file and a 'Code' button. The 'About' section indicates it is for 'DS Grupo 63 - Equipo 06'.

Link: <https://github.com/DiegoFelipe87/FusionCode>

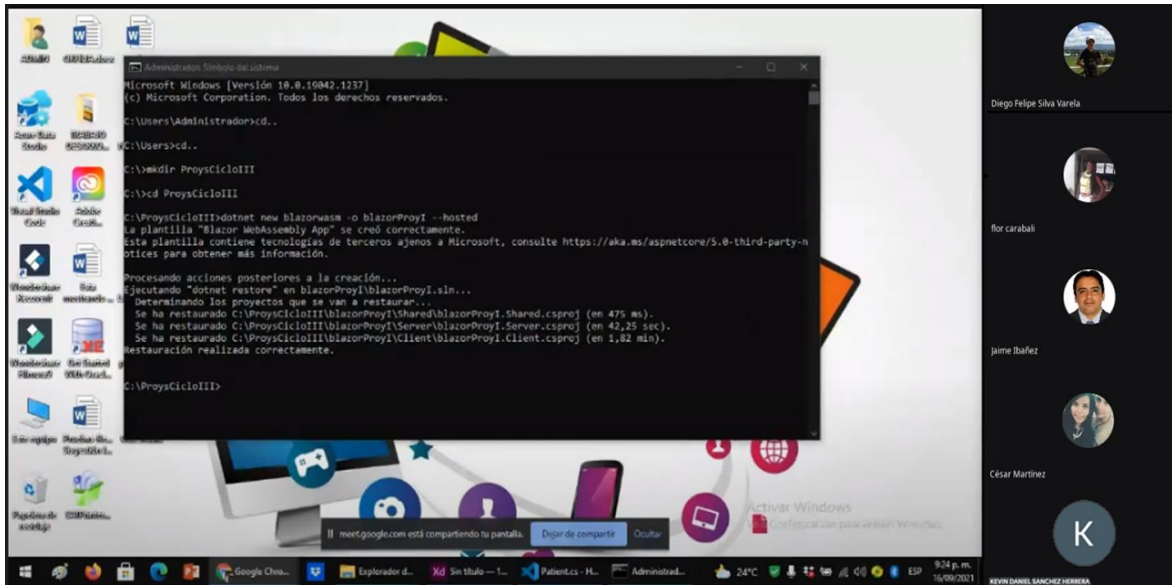
## Evidencias Reuniones

Reunión 15 de Septiembre:



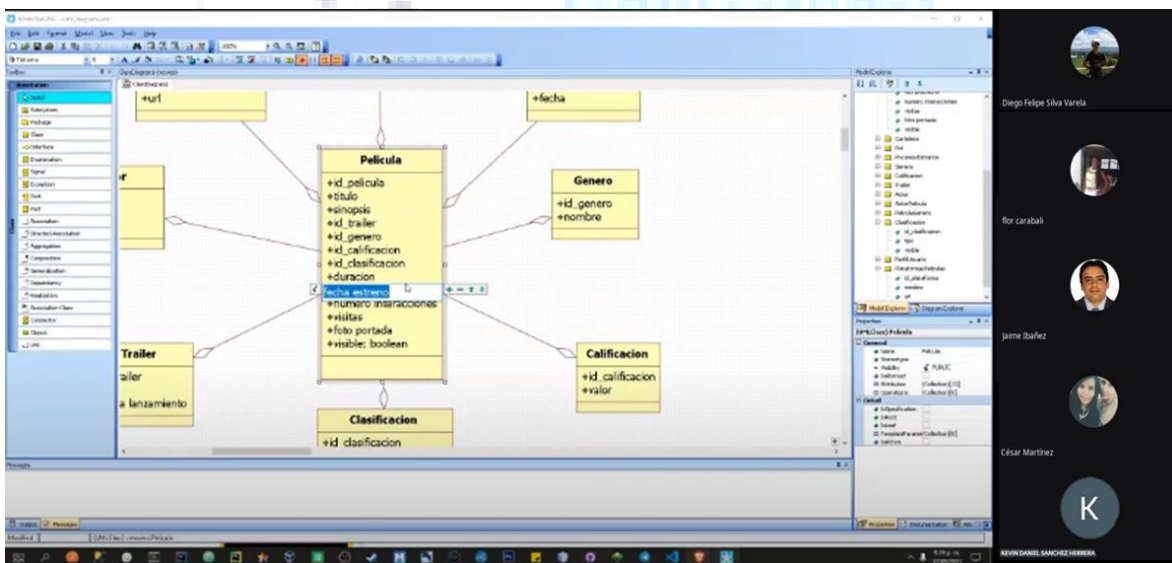
The screenshot shows a Google Meet video conference interface. The meeting is titled 'Meet: cgh-owww-weq'. There are four participants visible: 'flor carabali', 'César Martínez', 'KEVIN DANIEL SANCHEZ HERRERA', and 'Tú'. The interface includes a chat window on the right with the message 'Mensajes en la llamada' and a status 'Permitir que todos envíen mensajes'. The bottom of the screen shows the Windows taskbar with various application icons and the system clock indicating 10:19 p.m. on 14/09/2021.

## Reunión 16 de Septiembre:



Link: <https://drive.google.com/file/d/1RQIaZG1y1kPzaGcnmJ8BWpLYhL4QHB4I/view>

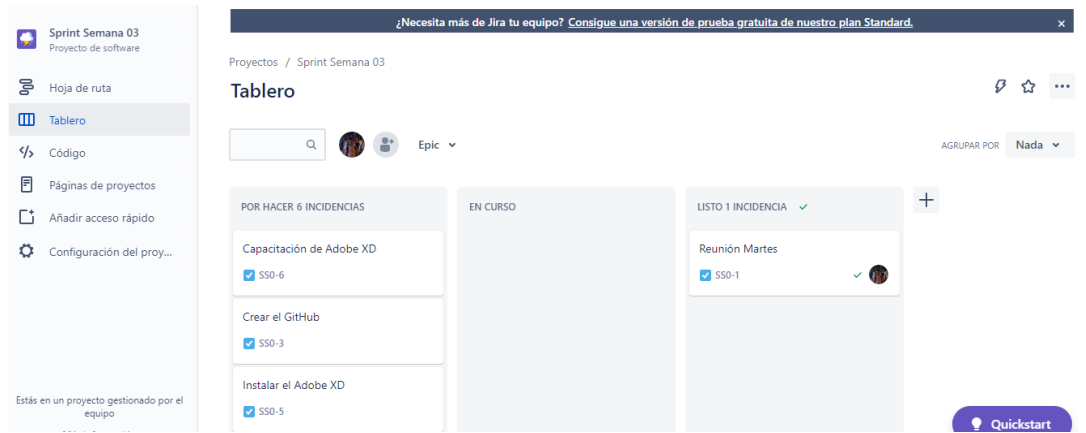
## Reunión 17 de Septiembre



Link: <https://drive.google.com/file/d/14mAJAI7zddTMq2RW22jaEIEr2qNijCF/view>

## Avances del Tablero Kanban

15 de Septiembre



¿Necesita más de Jira tu equipo? Consigue una versión de prueba gratuita de nuestro plan Standard.

Proyectos / Sprint Semana 03

Tablero

AGROUPAR POR Nada

POR HACER 6 INCIDENCIAS

- Capacitación de Adobe XD  
✓ SSO-6
- Crear el GitHub  
✓ SSO-3
- Instalar el Adobe XD  
✓ SSO-5

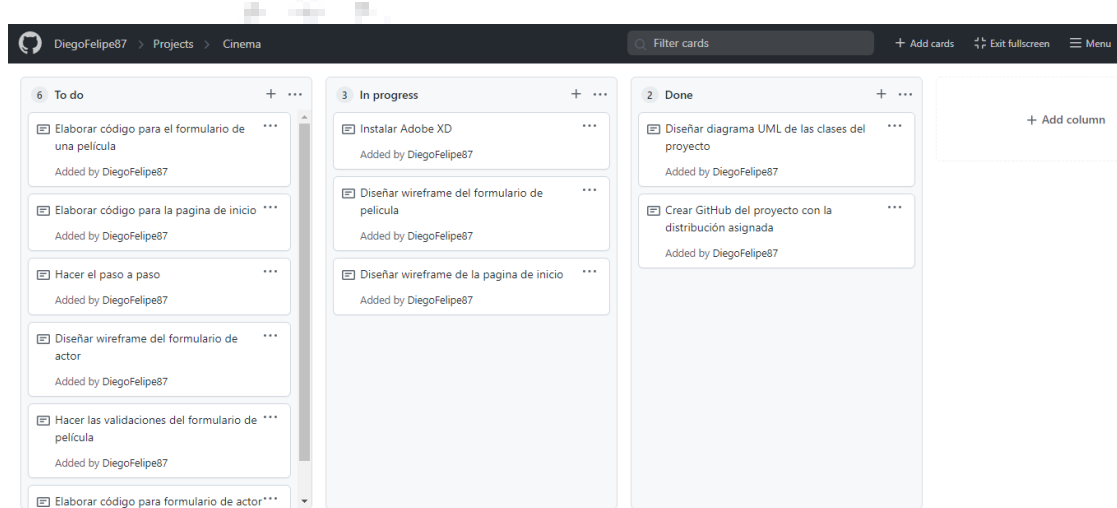
EN CURSO

LISTO 1 INCIDENCIA ✓

- Reunión Martes  
✓ SSO-1

Quickstart

17 de Septiembre



DiegoFelipe87 > Projects > Cinema

Filter cards

+ Add cards

+ Exit fullscreen

Menu

6 To do

- Elaborar código para el formulario de una película  
Added by DiegoFelipe87
- Elaborar código para la pagina de inicio  
Added by DiegoFelipe87
- Hacer el paso a paso  
Added by DiegoFelipe87
- Diseñar wireframe del formulario de actor  
Added by DiegoFelipe87
- Hacer las validaciones del formulario de película  
Added by DiegoFelipe87
- Elaborar código para formulario de actor

3 In progress

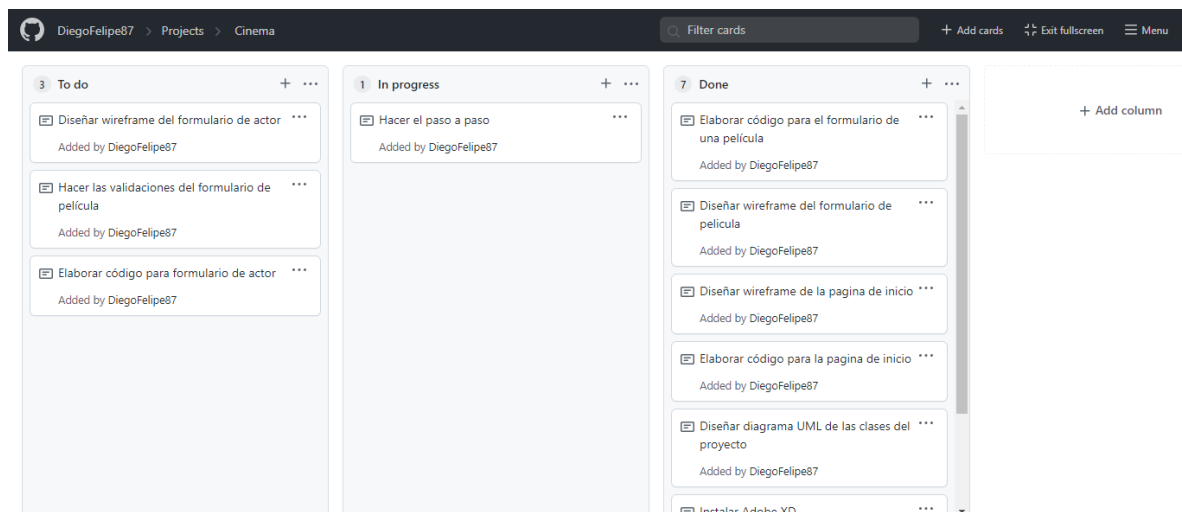
- Instalar Adobe XD  
Added by DiegoFelipe87
- Diseñar wireframe del formulario de película  
Added by DiegoFelipe87
- Diseñar wireframe de la pagina de inicio  
Added by DiegoFelipe87

2 Done

- Diseñar diagrama UML de las clases del proyecto  
Added by DiegoFelipe87
- Crear GitHub del proyecto con la distribución asignada  
Added by DiegoFelipe87

+ Add column

19 de Septiembre



DiegoFelipe87 > Projects > Cinema

Filter cards

+ Add cards

+ Exit fullscreen

Menu

3 To do

- Diseñar wireframe del formulario de actor  
Added by DiegoFelipe87
- Hacer las validaciones del formulario de película  
Added by DiegoFelipe87
- Elaborar código para formulario de actor  
Added by DiegoFelipe87

1 In progress

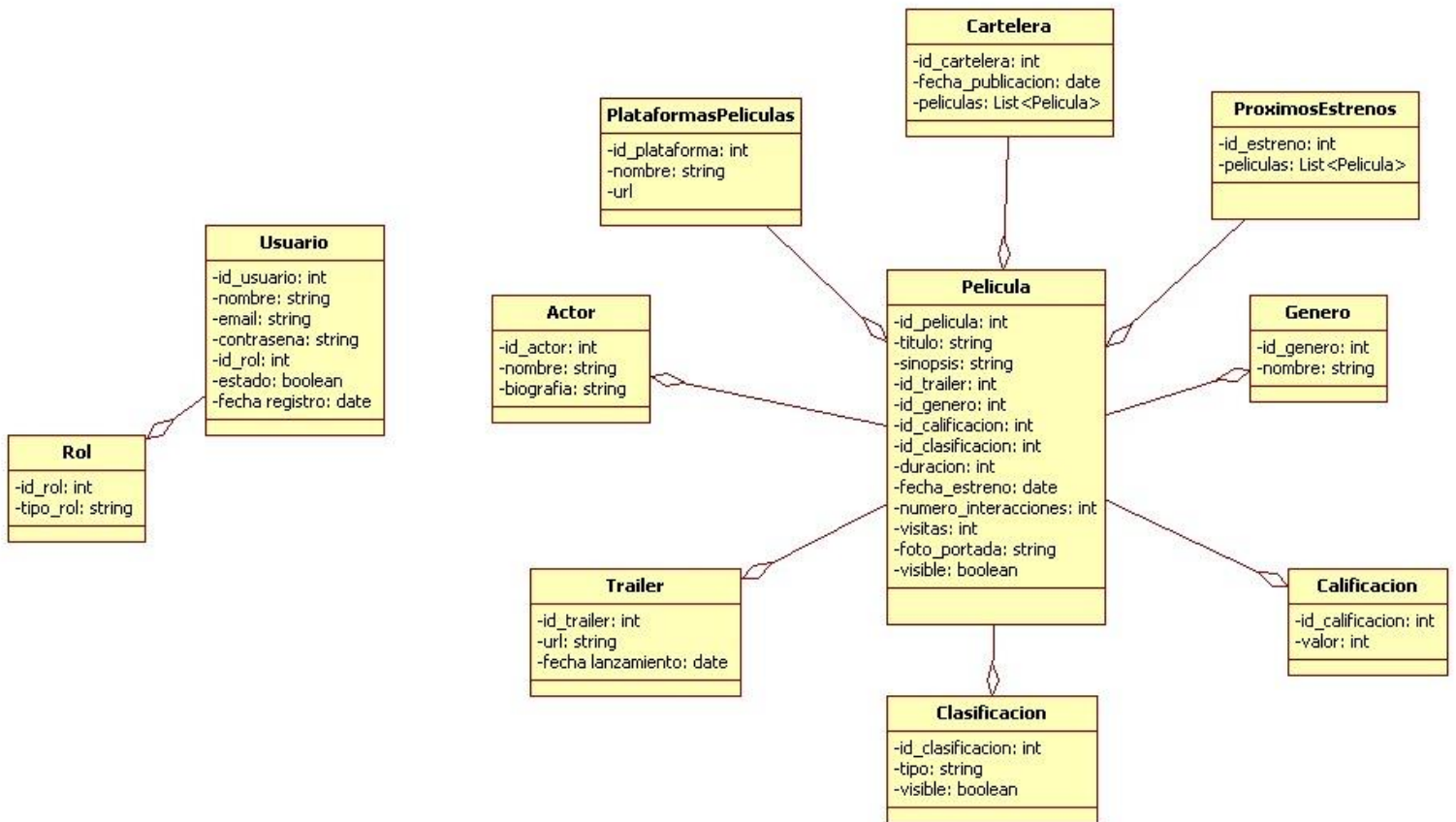
- Hacer el paso a paso  
Added by DiegoFelipe87

7 Done

- Elaborar código para el formulario de una película  
Added by DiegoFelipe87
- Diseñar wireframe del formulario de película  
Added by DiegoFelipe87
- Diseñar wireframe de la pagina de inicio  
Added by DiegoFelipe87
- Elaborar código para la pagina de inicio  
Added by DiegoFelipe87
- Diseñar diagrama UML de las clases del proyecto  
Added by DiegoFelipe87
- Instalar Adobe XD

+ Add column

## Diagrama de Clases UML



## Diseño UI Wireframes

### Primer Diseño

Pantalla de inicio:




Formulario









## Segundo Diseño







Pantalla de inicio:

Inicio
Próximos Estrenos
Cartelera
Genero


Próximos Estrenos

Cartelera

TITULO

Jajabdeffjmanjfrfkid  
badjfskfnkskfsdms

Ver

TITULO

Jajabdeffjmanjfrfkid  
badjfskfnkskfsdms

Ver

TITULO

Jajabdeffjmanjfrfkid  
badjfskfnkskfsdms

Ver

TITULO

Jajabdeffjmanjfrfkid  
badjfskfnkskfsdms

Ver

TITULO

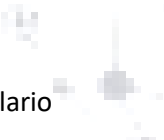





Jajabdeffjmanjfrfkid  
badjfskfnkskfsdms

Ver

TITULO

Jajabdeffjmanjfrfkid  
badjfskfnkskfsdms

Ver

Formulario

Inicio
Próximos Estrenos
Cartelera
Genero


Formulario Nueva Pelicula

Nombre:

Fecha Estreno:

Director:

Rango Edades:

Genero:

Sínpsis:

Ver Vista Previa




TITULO

Fecha: DD/MM/AAAA

Director: hahshdhfhs

Guardar



## Código

Pantalla Inicio:

```
@page "/"

@code {
    string movie1="La Estrategia del Caracol";
    string movie2="Space Jam";
    string movie3="Spiderman";

    string sinopsis1 = "Cuenta la historia de un grupo de inquilinos que habita una casa que debe ser desaloja
da, y aunque se han opuesto a abandonarla, deben buscar la forma de quedarse.";
    string sinopsis2 = "Atrapado en el espacio digital, la superestrella del baloncesto LeBron James se une a
la banda de los Looney Tunes para derrotar al Goon Squad en un juego de baloncesto y salvar a su hijo.";
    string sinopsis3 = "Después de ser mordido por una araña genéticamente mejorada, el tímido adolescente Pet
er Parker usa sus nuevos superpoderes para luchar contra la injusticia y luchar contra un supervillano vengativo."
;

}

@* Barra de Inicio *@

<div class="b-example-divider"></div>

<header class="p-3 bg-dark text-white">
    <div class="container">
        <div class="d-flex flex-wrap align-items-center justify-content-center justify-content-lg-start">
            <a href="/" class="d-flex align-items-center mb-2 mb-lg-0 text-white text-decoration-none">
                <svg class="bi me-2" width="40" height="32" role="img" aria-
label="Bootstrap"><use xlink:href="#bootstrap"/></svg>
            </a>

            <ul class="nav col-12 col-lg-auto me-lg-auto mb-2 justify-content-left mb-md-0">
                <li><a href="#" class="nav-link px-2 text-white">Inicio</a></li>
                <li><a href="#" class="nav-link px-2 text-white">Próximos Estrenos</a></li>
                <li><a href="#" class="nav-link px-2 text-white">Cartelera</a></li>
                <li><a href="#" class="nav-link px-2 text-white">Genero</a></li>
            </ul>

            <form class="col-12 col-lg-auto mb-3 mb-lg-0 me-lg-3">
                <input type="search" class="form-control form-control-dark" placeholder="Buscar..." aria-label="Search">
            </form>

            <div class="text-end">
                <button type="button" class="btn btn-outline-light me-2">Ingresar</button>
                <button type="button" class="btn btn-outline-light">Registrarse</button>
            </div>
        </div>
    </div>
</header>

<br>

<h2>Próximos Estrenos</h2>
<br>

@* Imagen de Estrenos *@

<div class="col"> @* Cada card queda en su propia columna*@
    @* Cards aquí *@
    @* Card 1 *@
    <div class="card" style="width: 75rem;">
        
    </div>
</div>

<br>
<h2>Cartelera</h2>
<br>

<div class="row row-cols-2 row-cols-md-3 g-4"> @* Quedan en la misma fila *@
```

```
<div class="col"> @* Cada card queda en su propia columna*@
  @* Cards aquí *@

  @* Card 1 *@
  <div class="card" style="width: 18rem;">
    
    <div class="card-body">
      <h5 class="card-title">@movie1</h5>
      <p class="card-text">@sinopsis1</p>
      <a href="#" class="btn btn-primary">Ver</a>
    </div>
  </div>
</div>

<div class="col">
  @* Card 2 *@
  <div class="card" style="width: 18rem;">
    
    <div class="card-body">
      <h5 class="card-title">@movie2</h5>
      <p class="card-text">@sinopsis2</p>
      <a href="#" class="btn btn-primary">Ver</a>
    </div>
  </div>
</div>

<div class="col">
  @* Card 3 *@
  <div class="card" style="width: 18rem;">
    
    <div class="card-body">
      <h5 class="card-title">@movie3</h5>
      <p class="card-text">@sinopsis3</p>
      <a href="#" class="btn btn-primary">Ver</a>
    </div>
  </div>
</div>
</div>
```

## Formulario:

```
@page "/formulario"

<h2> </h2>
<h2>Formulario Nueva Película</h2>

@* FORMULARIO *@

@* Campo 1 *@
<div class="mb-3">
  <input class="form-control form-control-sm" type="text" placeholder="Titulo de la película">
</div>

@* Campo 2 *@
<div class="mb-3">
  <input class="form-control form-control-sm" type="text" placeholder="Fecha de estreno">
</div>

@* Campo 3 *@
<div class="mb-3">
  <input class="form-control form-control-sm" type="text" placeholder="Director">
</div>

@* Campo 4 *@
<div class="mb-3">
```

```

<input class="form-control form-control-sm" type="text" placeholder="Rango de edades">
</div>

@* Campo 5 *@
<div class="mb-3">
  <input class="form-control form-control-sm" type="text" placeholder="Genero">
</div>

@* Campo 6 *@
<div class="mb-3">
  <input class="form-control form-control-sm" type="text" placeholder="Sinopsis">
</div>

@* Campo 7 *@
<div class="mb-3">
  <input class="form-control form-control-sm" type="text" placeholder="Ingrese link para ver la película">
</div>

@* Form Cargar Imagen *@
<div class="mb-3">
  <label for="formFileSm" class="form-label">Cargar imagen película</label>
  <input class="form-control form-control-sm" id="formFileSm" type="file">
</div>

@* Form Cargar Trailer *@
<div class="mb-3">
  <label for="formFileSm" class="form-label">Cargar Video Trailer</label>
  <input class="form-control form-control-sm" id="formFileSm" type="file">
</div>

<button class="btn btn-primary">Ver Vista Previa</button>

<br>
<br>

<h3>Vista previa Película Ingresada: </h3>

@* Card Horizontal *@

<div class="card" style="width: 70rem;">
  
  <div class="card-body">
    <h5 class="card-title">Tantas Almas</h5>
    <p class="card-text">Fecha de estreno: Septiembre 21 de 2021</p>
    <p class="card-text">Director: Nicolás Rincón Gille</p>
    <p class="card-text">Rango de edades: Mayores de 18 años</p>
    <p class="card-text">Genero: Drama</p>
    <p class="card-text">Sinopsis: José regresa a su casa después de una larga noche de pesca. A su llegada descubre a su hija conmocionada.</p>
    <p class="card-text">Link: https://www.cinecolombia.com/bogota/peliculas/tantas-almas</p>
    <a href="#" class="btn btn-primary">Guardar</a>
  </div>
</div>

```

## Vista de la Página Web

### Página de Inicio

Cinema

Inicio

Formulario

About

Inicio

Próximos Estrenos

Cartelera

Genero

Buscar...

Ingresar

Registrarse

Maligno

Título en inglés: Malignant

Estreno: 09 Sep 2021

Género: Terror

El Chariatán

Estreno: 16 Sep 2021

Género: Drama

Cry Macho

Título en inglés: Cry Macho

Estreno: 16 Sep 2021

Género: Drama

Recomendada para Mayores de 7 años

104 Min

Shang-Chi y la Leyenda de los Diez Anillos

Título en inglés: Shang-Chi And The Legend Of The Ten Rings

Estreno: 02 Sep 2021

Género: Acción, Aventura

Marvel

Contra El Fuego

Título en inglés: Fire

Estreno: 16 Sep 2021

Género: Acción, Drama

Estrategia Del Caracol

Cuenta la historia de un grupo de inquilinos que habita una casa que debe ser desalojada, y aunque se han opuesto a abandonarla, deben buscar la forma de quedarse.

Ver

Space Jam

Atrapado en el espacio digital, la superestrella del baloncesto LeBron James se une a la banda de los Looney Tunes para derrotar al Goon Squad en un juego de baloncesto y salvar a su hijo.

Ver

Spiderman

Después de ser mordido por una araña genéticamente mejorada, el tímido adolescente Peter Parker usa sus nuevos superpoderes para luchar contra la injusticia y luchar contra un supervillano vengativo.

Ver

