

# Scripts para apagar pc

En forma predeterminada, el proceso de apagado se retardará 30 segundos. Puedes cambiar esto usando la etiqueta -t con el número de segundos que quieras retardar el apagado.

Por ejemplo, para crear un comando de apagado que espere 45 segundos, escribe shutdown -s -t 45.

Para crear un comando que apague la computadora de inmediato, escribe shutdown -s -t 00.

apagar: Bloc de notas

Archivo Edición Formato Ver Ayuda

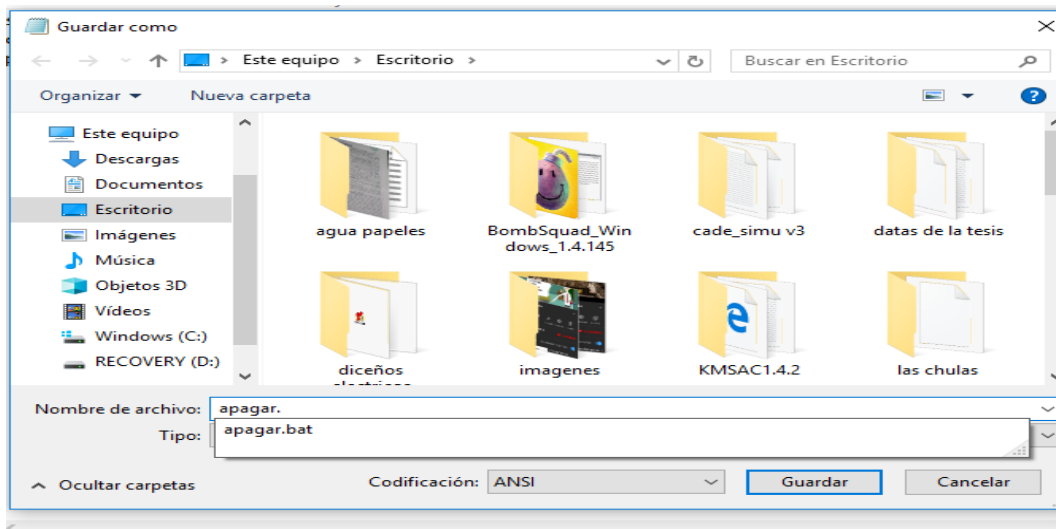
```
shutdown -r -t 10 -c"me fui como tu ex" -color fc  
color fc  
pause -10 > nul
```

Si quieres, puedes agregarle un mensaje personalizado a la notificación de apagado usando la etiqueta -c. Usando el ejemplo anterior, escribe shutdown -s -t 36 -c "comentario". El comentario debe ir entre comillas

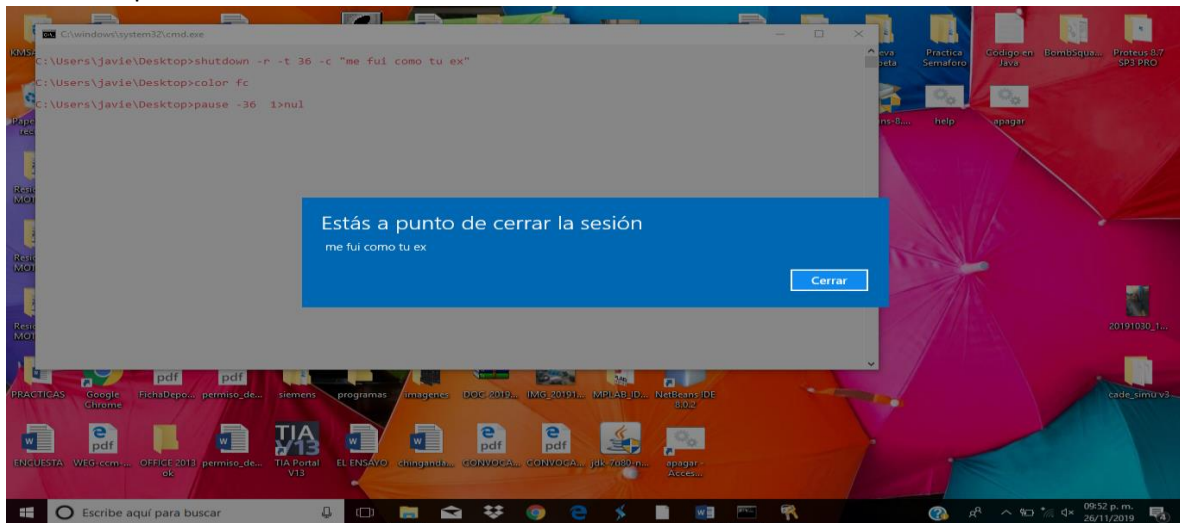
Por ejemplo, puedes comunicarle al usuario en cuánto tiempo comenzará a apagarse la computadora escribiendo shutdown -s -t 36 -c "La computadora se apagará en 45 segundos"



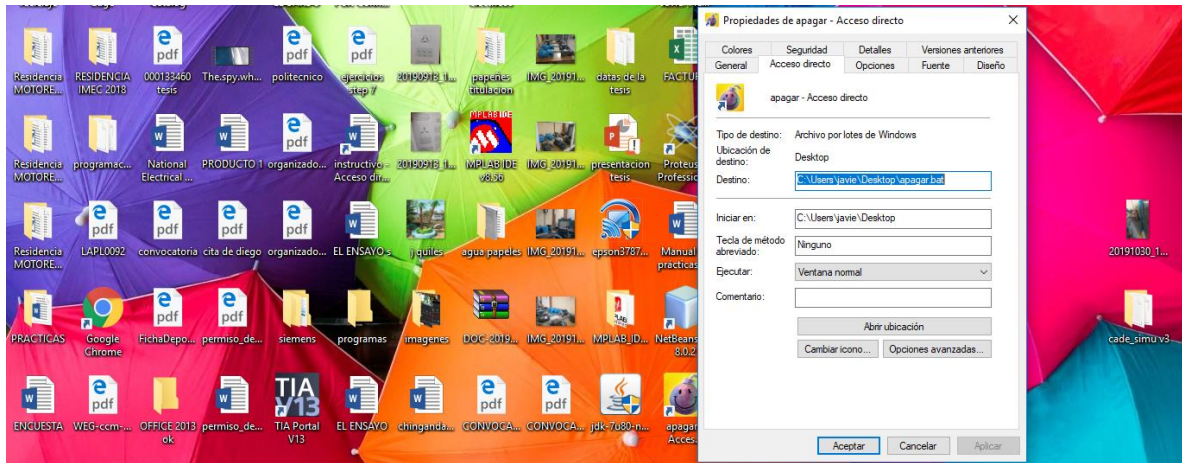
Para esto tenemos que guardar el documento como tu quieras pero al final le agregamos .bat para que se lote



Esperamos a que sea la cuenta regresiva por ejemplo se apagara en 36 segundos que nosotros mismos le pusimos



Luego para engañar a una persona en apagar su computadora necesitamos entrar a las propiedades de acceso rapido que creamos en el lote luego de entrar a las propiedades cambiamos el icono y renombramos la app



listo ya tenemos el juego

