

# ANÁLISIS ESTADÍSTICO

ACTIVIDAD TRANSVERSAL

EQUIPO: LOS POLOS

HERNANDEZ HERNANDEZ WENDI  
CALDERON EMETERIO ANGELA  
LOPEZ SANCHEZ OMAR  
MARTINEZ PEREYRA JESUS EMANUEL  
TORRES HERNANDEZ DIEGO

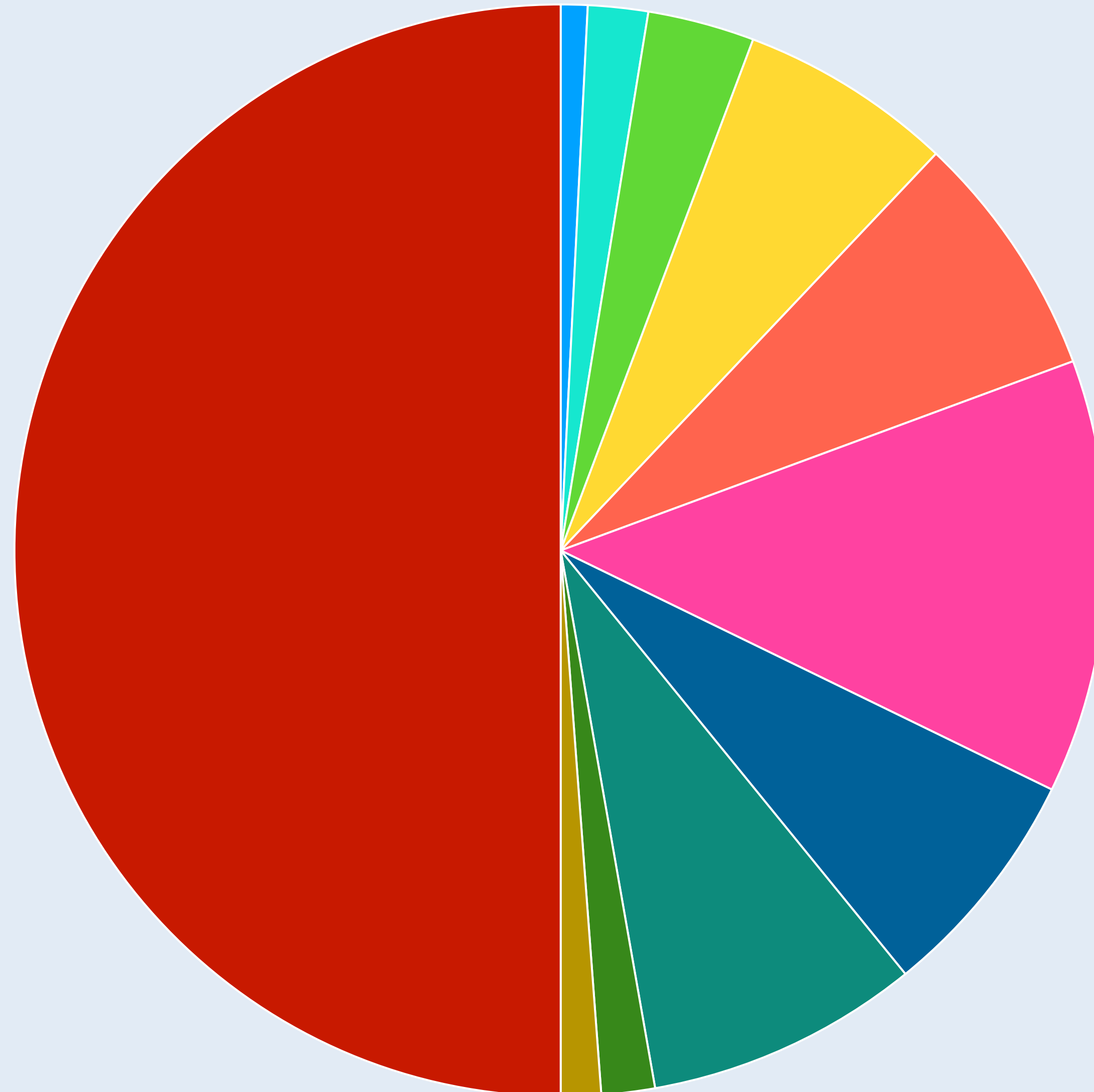
ESTADO	NO. DE CONTAGIOS	FRECUENCIA ABSOLUTA	FRECUENCIA RELATIVA	FRECUENCIA ABSOLUTA ACUMULADA	FRECUENCIA RELATIVA ACUMULADA
ME	4	1	0,01581028	1	0,01581028
NA	9	1	0,03557312	2	0,0513834
CH	16	1	0,063224111	3	0,11462451
CO	32	1	0,12648221	4	0,24110672
QR	37	1	0,14624506	5	0,38735178
TI	65	1	0,256917	6	0,64426877
AG	35	1	0,13833992	7	0,7826087
CA	41	1	0,16205534	8	0,94466403
BC	8	1	0,03162055	9	0,97628458
TB	6	1	0,02371542	10	1
TOTAL:	253				

# GRAFICA DE BARRAS



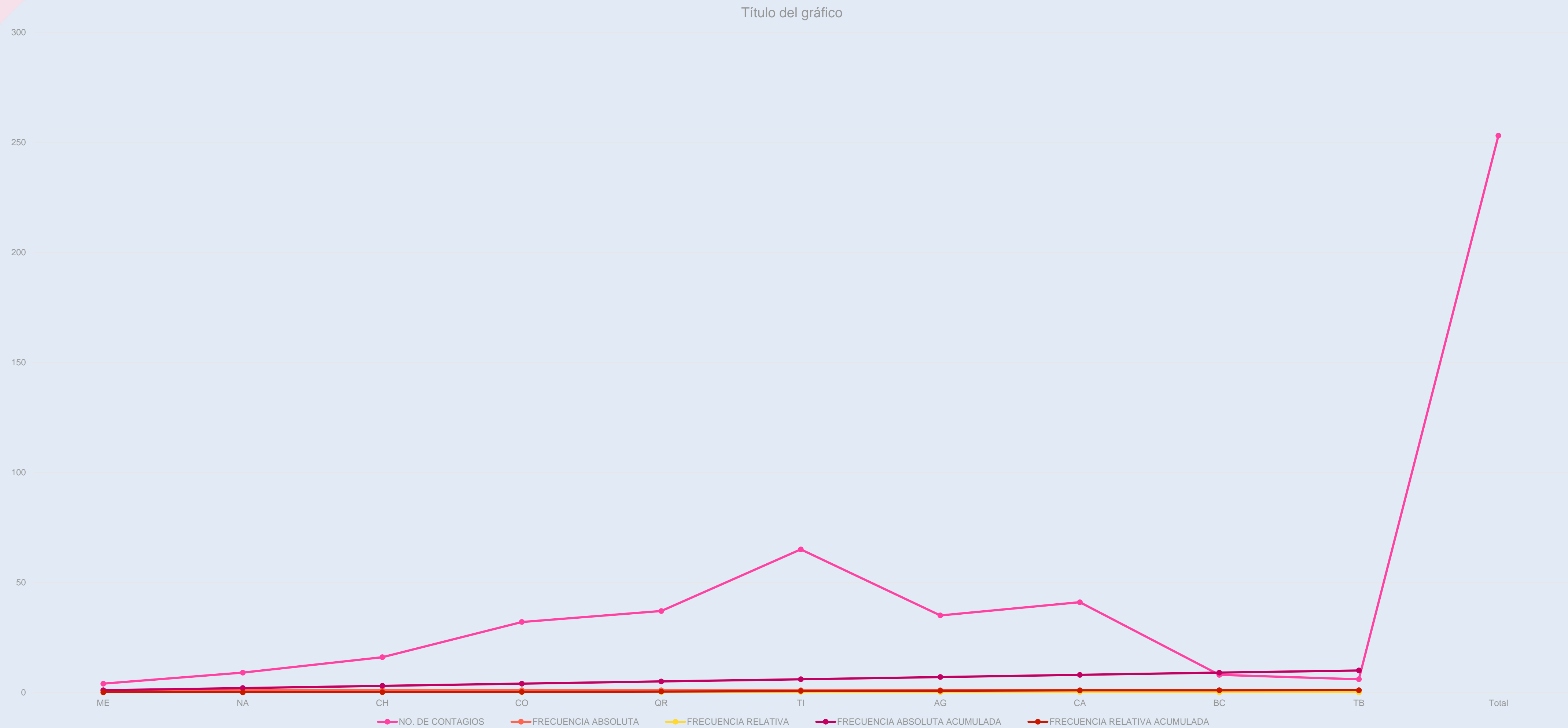
# GRAFICA CIRCULAR

NO. DE CONTAGIOS

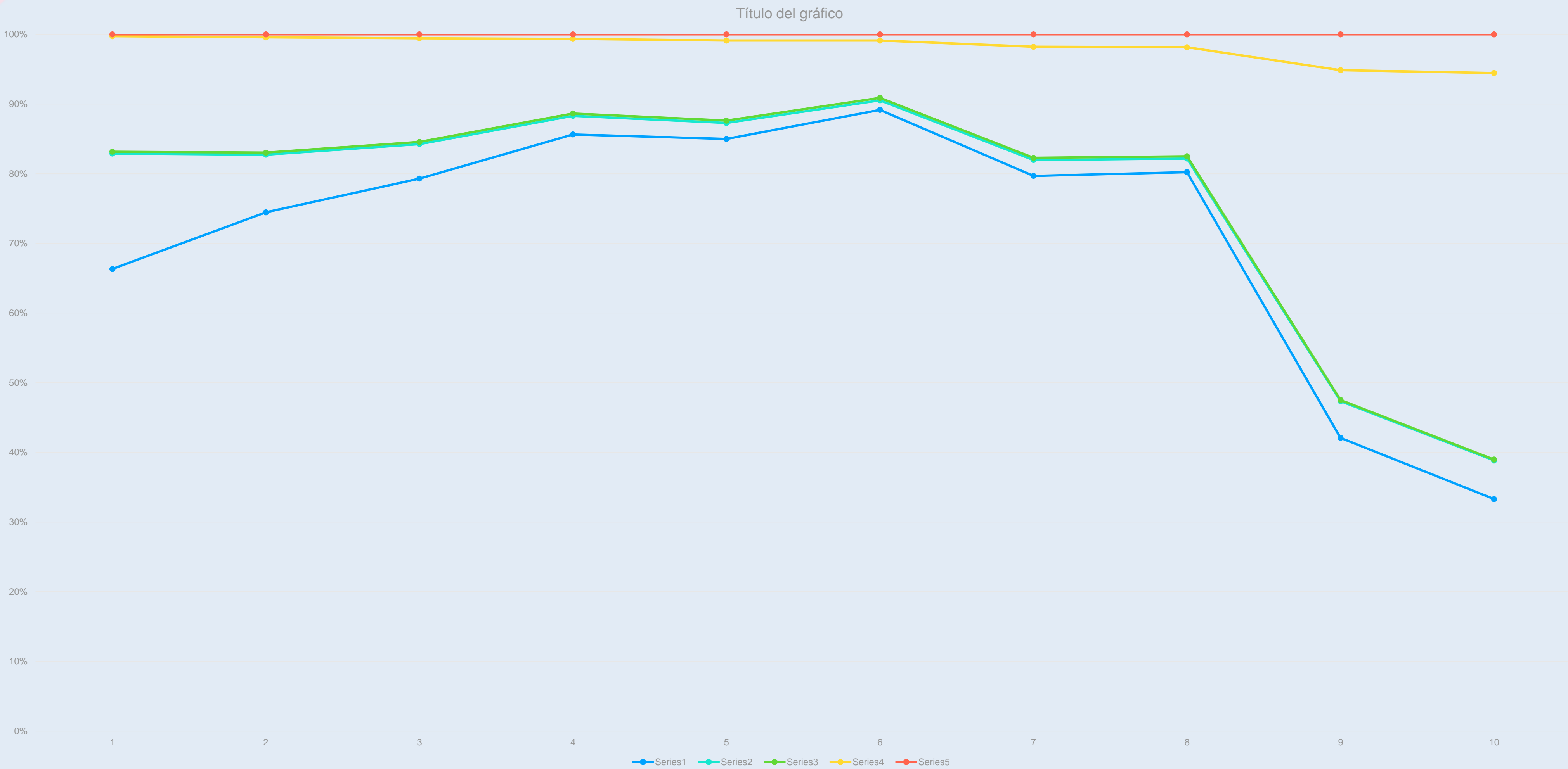


ME NA CH CO QR TI AG CA BC TB Total

# OJIVA ASCENDENTE



# OJIVA DECENDENTE



# DIAGRAMA TALLO Y HOJAS

## Descriptive statistics

<i>NO. DE CONTAGIOS</i>	
count	10
mean	25,30
minimum	4
maximum	65
range	61

leaf plot for NO. DE CONTAGIOS

stem unit = 10

leaf unit = 1

Frequency	Stem	Leaf
-----------	------	------