



KELOMPOK 9

Kerjo Lee


Buku Panduan Aplikasi

ARUL HIDAYAT
ADIKA AKBAR KURNIAWAN
WAYNE JOEL MARCELINO
VIONA MAYA ANDREA
RICKY MANGIHUT RAJAGUKGUK





Pendahuluan



Kerjo Lee merupakan suatu aplikasi absensi karyawan yang bertujuan untuk mempermudah pencatatan kehadiran karyawan. Dengan aplikasi ini, kita dapat melacak kehadiran karyawan yang hadir tepat waktu maupun yang terlambat.

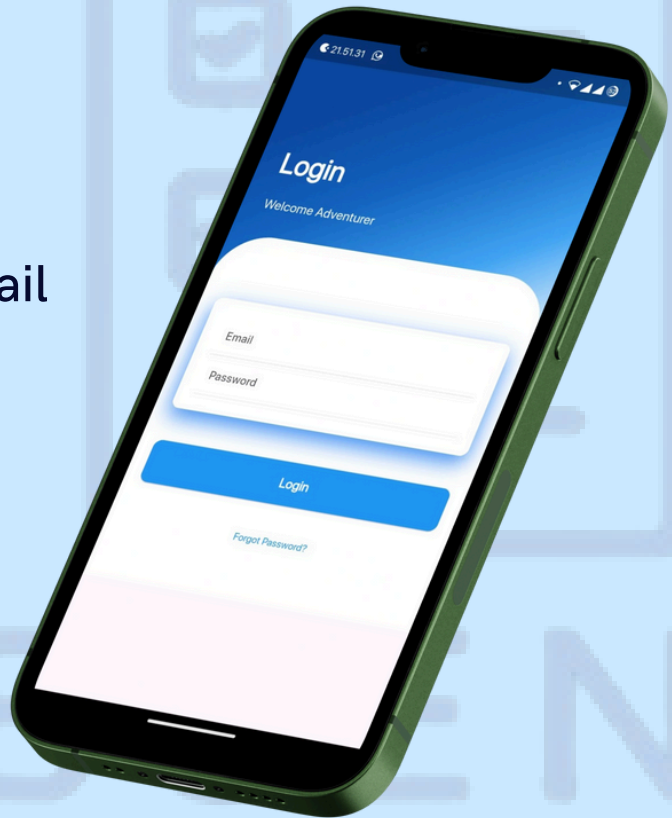
PETUNJUK PENGGUNAAN

Aplikasi Kerjo Lee merupakan aplikasi mobile based yang saat ini hanya bisa dijalankan di Android




Login Page

Melakukan login dengan email yang sudah didaftarkan, dengan menginputkan email terdaftar dan memasukkan kata sandi atau password

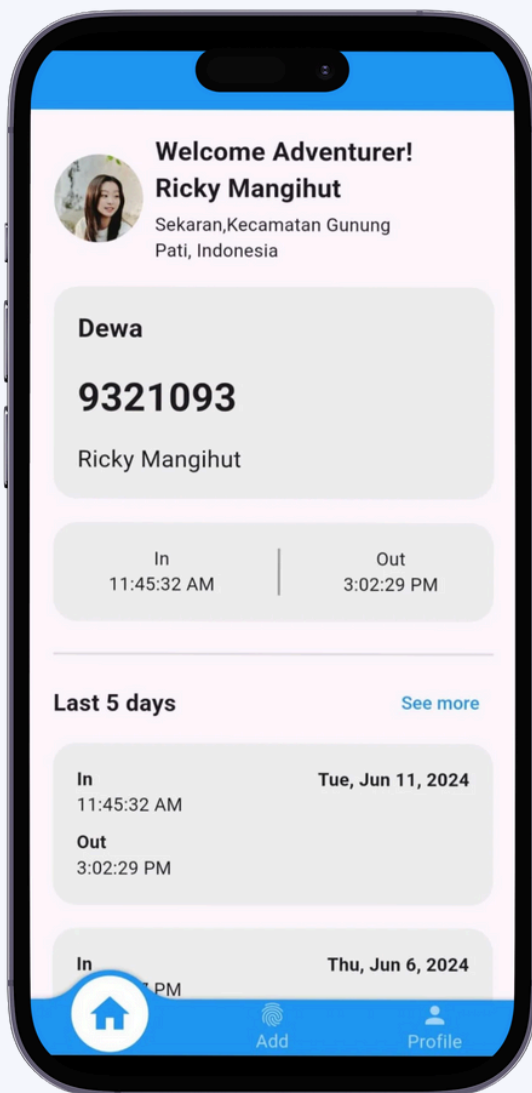


opsi **forgot password** digunakan untuk meminta user admin mengonfirmasi password baru dengan cara menginputkan email user



Home Page

Home Page berisikan profil dan informasi pribadi pengguna, catatan jam masuk dan keluar presensi, serta ringkasan presensi pengguna.




USER PROFILE

Menampilkan data pengguna secara sederhana seperti foto profil, nama, alamat, dan peran di perusahaan.

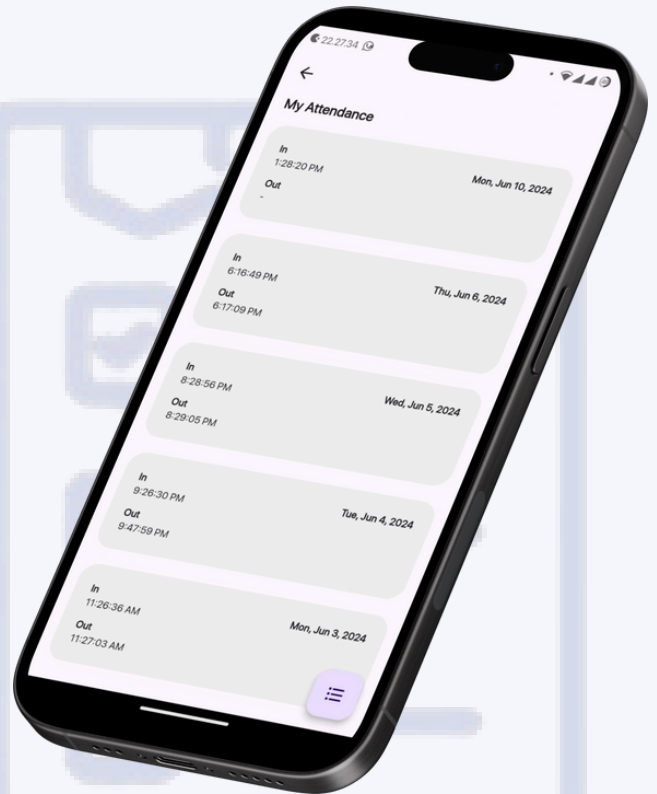
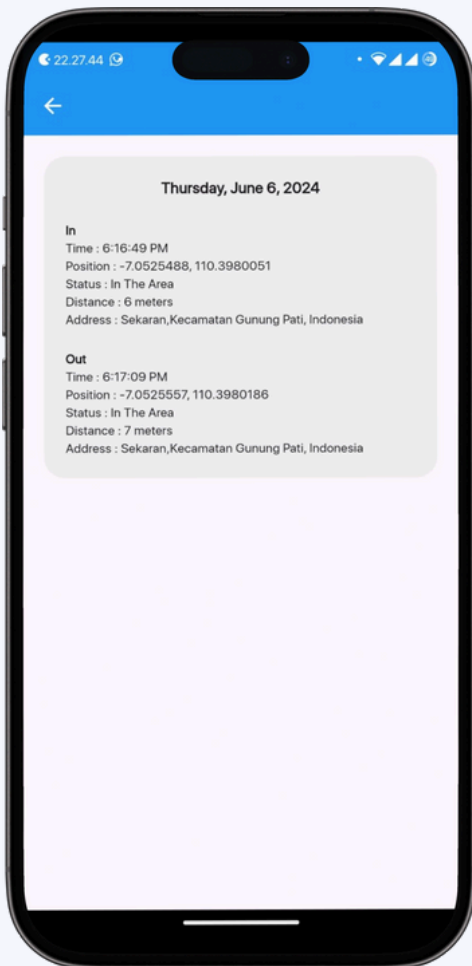
TODAY PRESENCE

Menampilkan status kehadiran pengguna pada hari ini, apakah mereka sudah melakukan presensi masuk atau keluar.




RECAP

Menampilkan ringkasan kehadiran pengguna dalam lima hari terakhir. Terdapat tombol "see more" untuk melihat keseluruhan kehadiran pengguna dan memungkinkan pengaturan tanggal untuk melihat kehadiran pada hari tertentu.




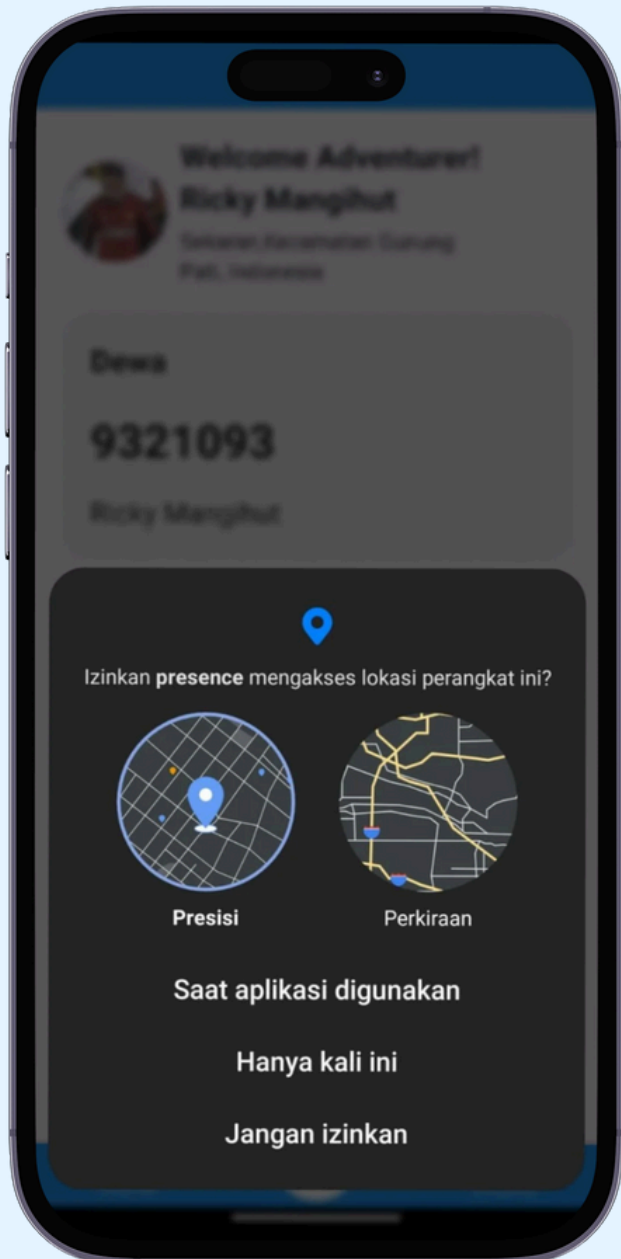
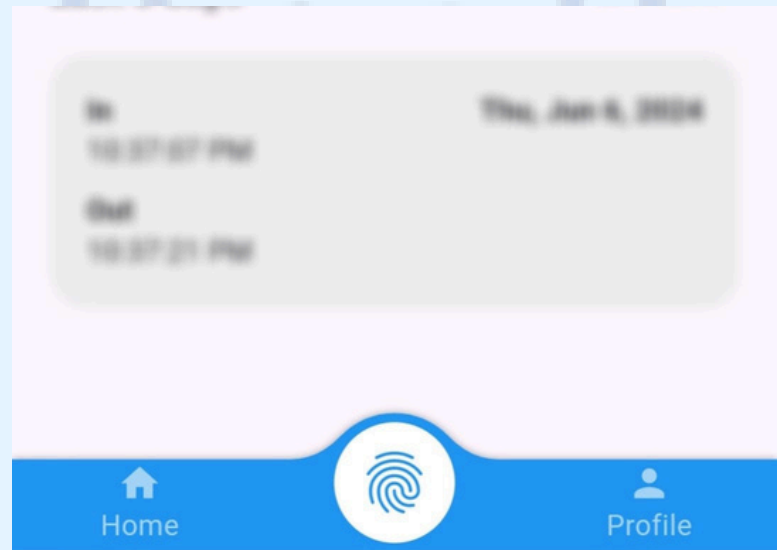
RECAP DETAIL

Menampilkan rincian kehadiran harian pengguna, mencakup tanggal, jam masuk, jam keluar, lokasi presensi, dan jarak dari kantor saat presensi.




Presensi


Untuk melakukan presensi, hanya tinggal menekan tombol sidik jari ditengah, diantara tombol home page dan profile



IZIN LOKASI


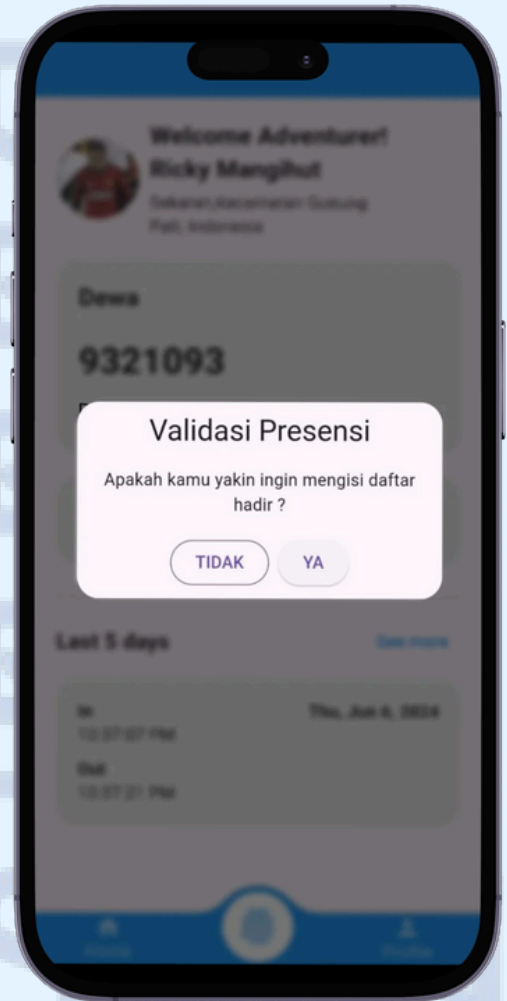
Menampilkan perizinan lokasi untuk mengambil lokasi anda saat ini, silakan pilih "Saat aplikasi digunakan" atau "hanya kali ini" untuk melanjutkan proses absensi





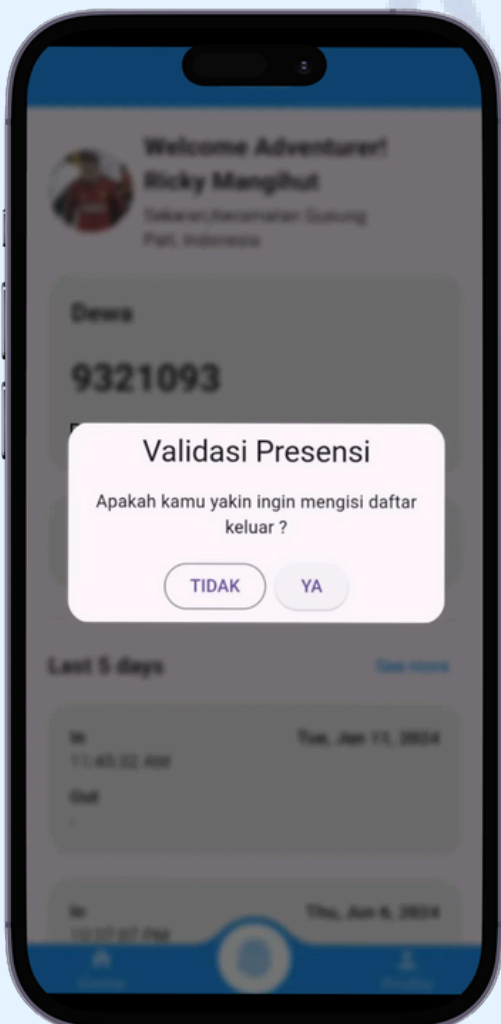

PRESENSI MASUK


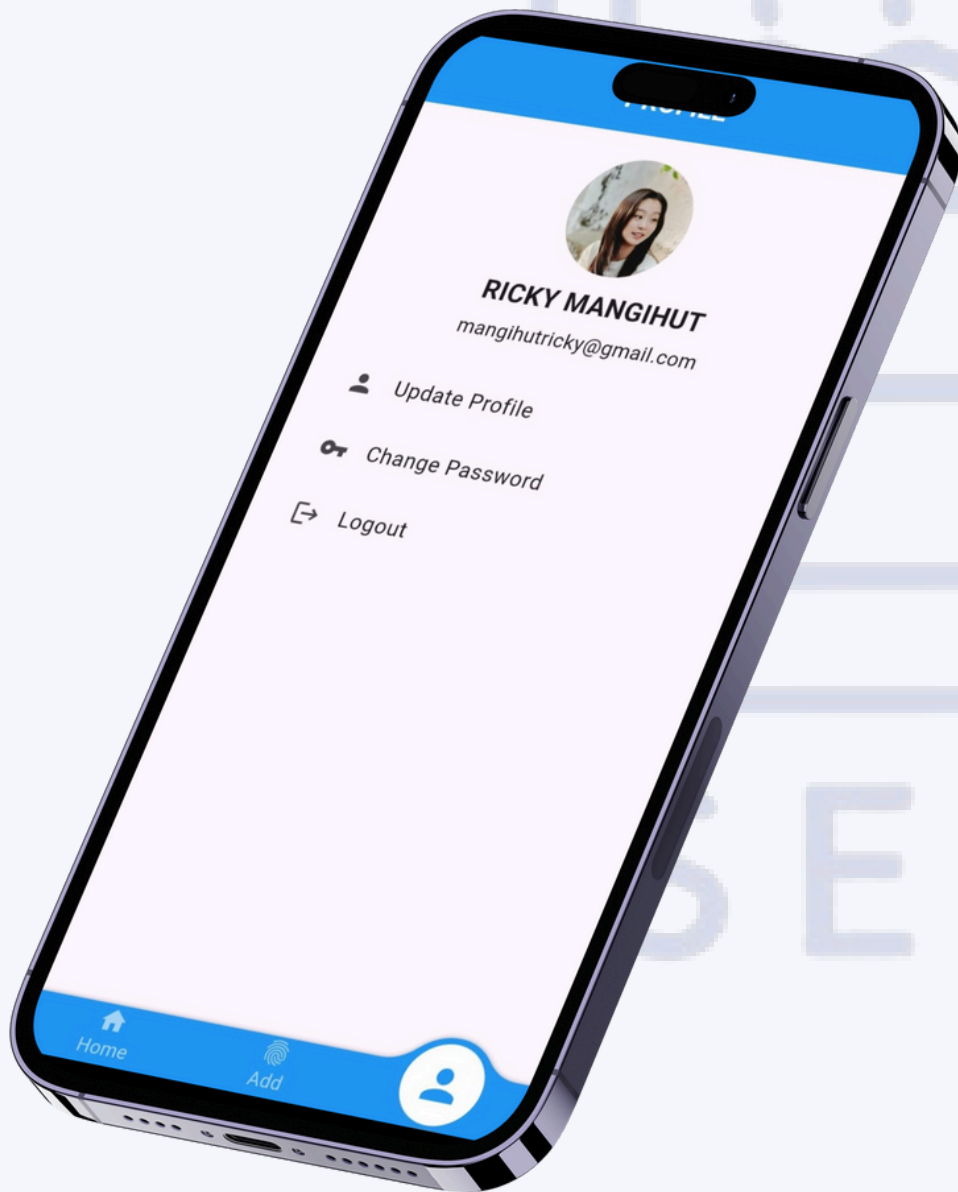
Menampilkan sebuah pilihan "Yes Or No" untuk melakukan sebuah presensi masuk, apabila menekan "yes" maka presensi masuk akan terekam, apabila menekan "no" maka presensi masuk tidak akan terekam



PRESENSI KELUAR


Menampilkan sebuah pilihan "Yes Or No" untuk melakukan sebuah presensi keluar, apabila menekan "yes" maka presensi keluar akan terekam, apabila menekan "no" maka presensi keluar tidak akan terekam

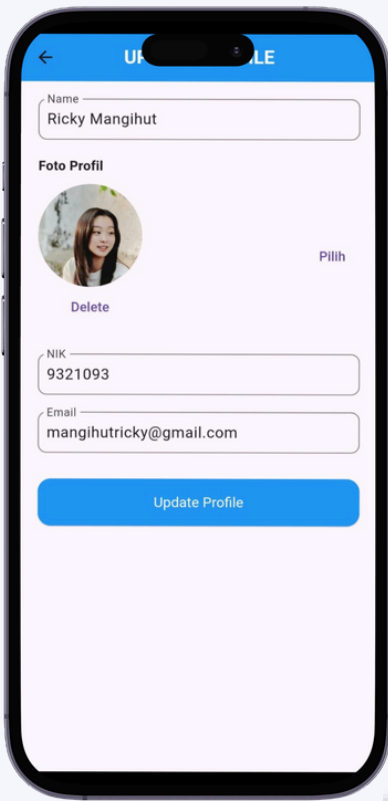




PROFILE

Menampilkan antarmuka pengguna untuk mengatur seluruh fungsionalitas dari profile yaitu Update Profile, ganti password, dan logout dari akun.






”



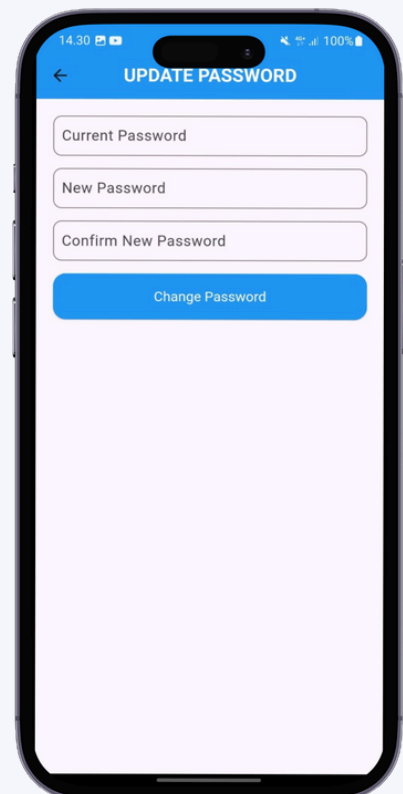
UPDATE PROFILE

Pengguna dapat mengganti Nama, foto profil, dan Email yang tertaut dengan akun kerjo lee, yang nantinya akan dikonfigurasi lagi ke database aplikasi kerjo lee.




UPDATE PASSWORD

Pengguna dapat mengganti password yang lama menjadi password yang baru dengan cara memasukkan password yang saat ini sedang digunakan, lalu memasukkan password baru yang nantinya akan digunakan, lalu mengkonfigurasi password yang baru.



“



ABSENSI

Kerjo Lee

TERIMA KASIH

