



Анализ продаж в Германии на 2018 год



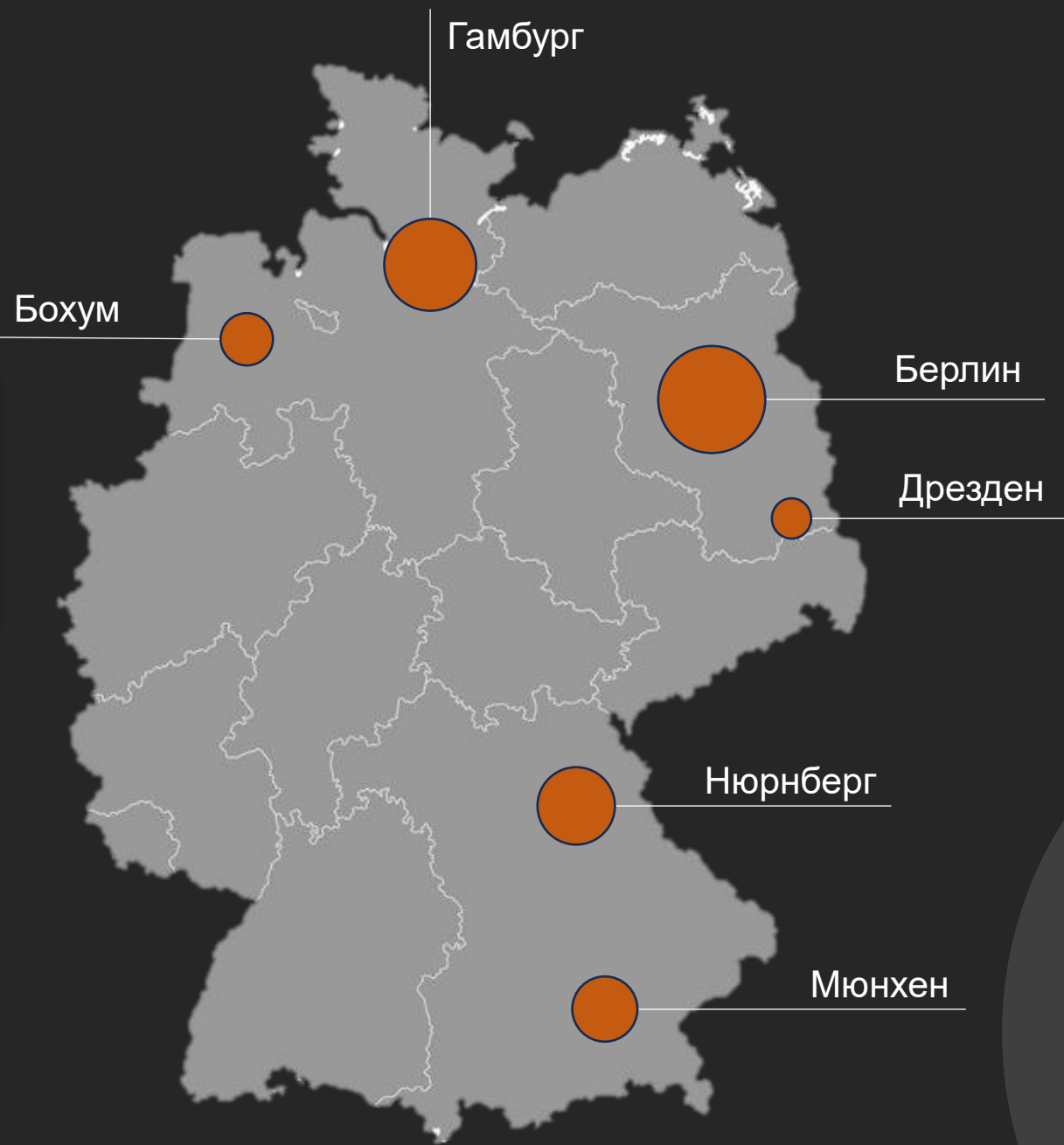
Самые прибыльные города

Закономерность
Чем больше города, тем больше прибыль

Худшие продажи
Дрезден

Прибыль: 1 €
Продажи: 2 шт.

Рекомендации
Нужно провести маркетинговую кампанию в городе и изучить конкурентов (цены, маркетинг, качество)




Берлин
Прибыль: 5651 €
Продажи: 93 шт.

Гамбург
Прибыль: 2663 €
Продажи: 29 шт.

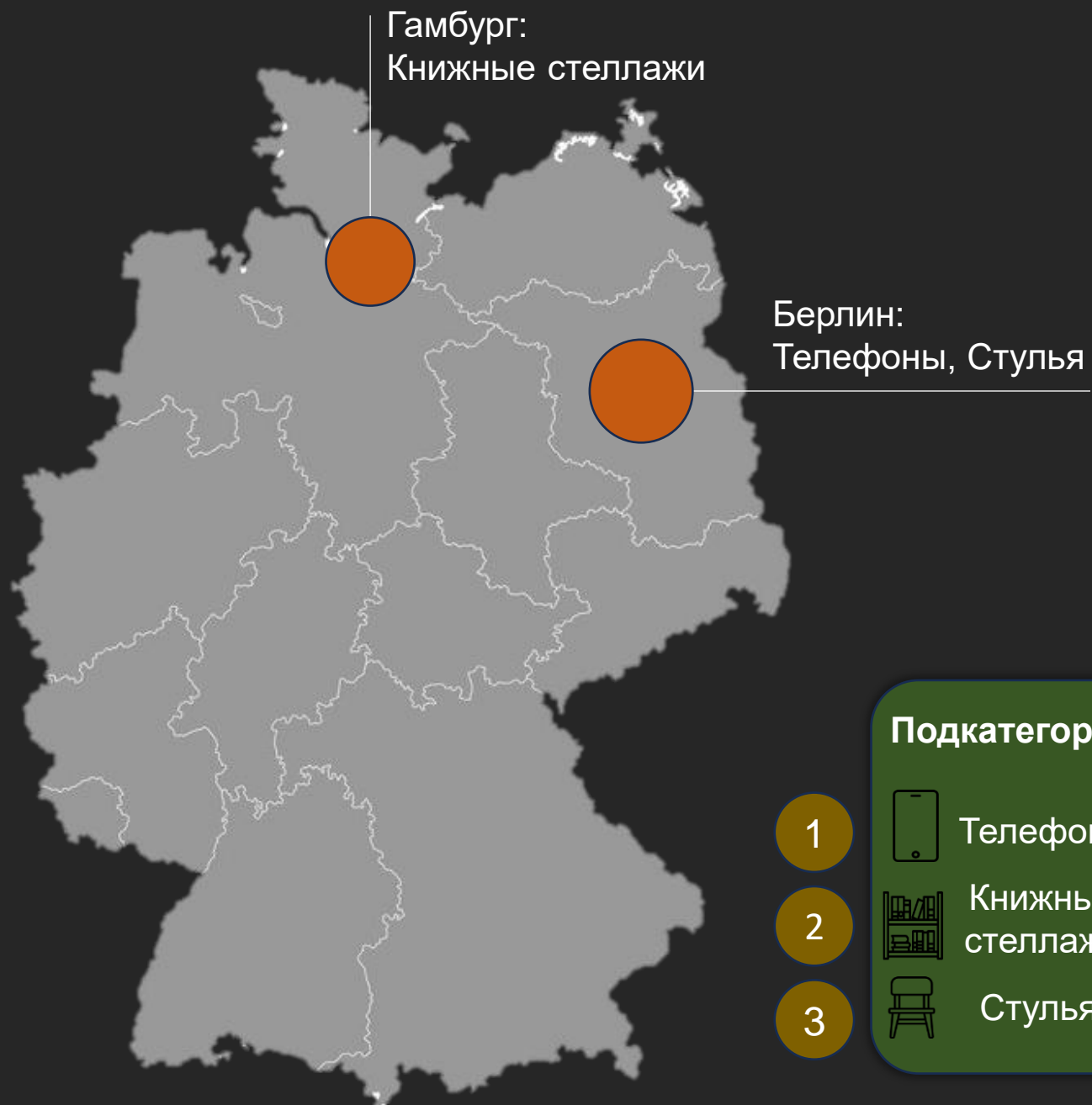
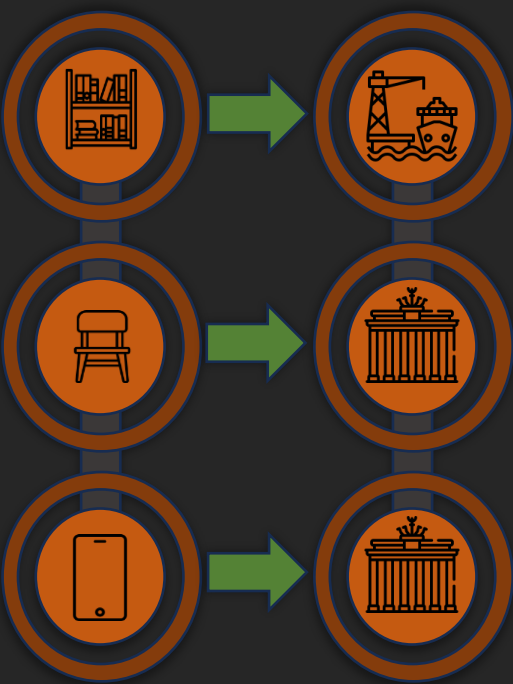
Нюрнберг
Прибыль: 2433 €
Продажи: 6 шт.



Мюнхен
Прибыль: 1818 €
Продажи: 45 шт.

Бохум
Прибыль: 1732 €
Продажи: 19 шт.



Самые прибыльные подкатегории



	Подкатегории	Город	Выручка
1	 Телефоны	Берлин	2450 €
2	 Книжные стеллажи	Гамбург	2213 €
3	 Стулья	Берлин	1850 €

Самые популярные города по каждому виду доставки



1. Economy: Берлин
Количество заказов: 15



2. Economy Plus: Берлин
Количество заказов: 6



3. Immediate: Бохум
Количество заказов: 1



4. Priority: Мюнхен
Количество заказов: 3



Самый прибыльный месяц

1

Август

Самый прибыльный месяц.
Прибыль: 7303 €

2

Нюрнберг

Самый прибыльный
город в Августе.
Прибыль города: 2406 €

3

Столы

Самая прибыльная категория
товаров в Нюрнберге за Август.
Прибыль: 2406 €

Анализ категорий товаров и групп клиентов



Мебель

Прибыль: 16840 €



Технологии

Прибыль: 7830 €



Офисные принадлежности

Прибыль: 7315 €

Сегмент

Прибыль

Частные
потребители


20505 €

Корпорация

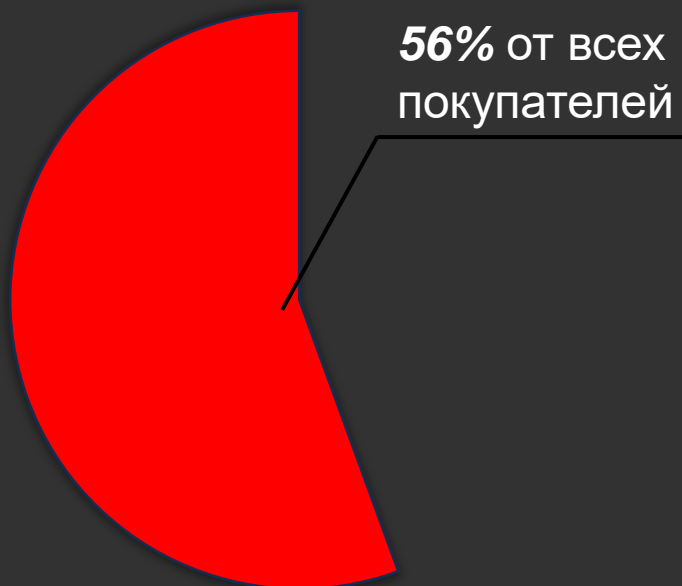
7230 €

Домашний офис

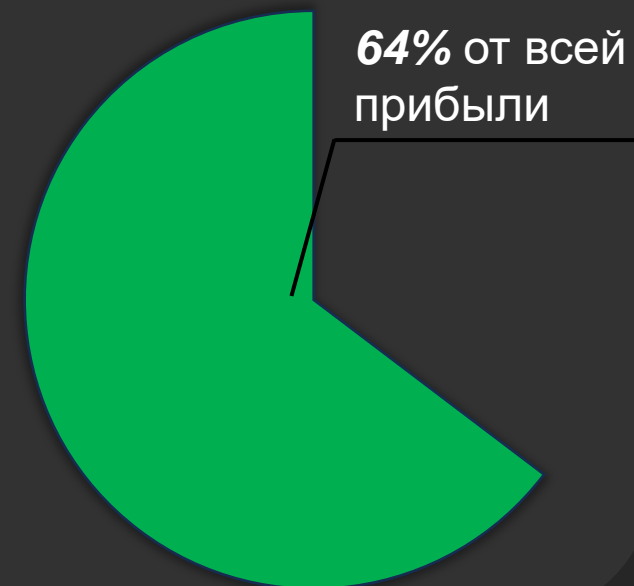
4250 €



Доля **частных потребителей**
среди всех групп



Вклад **частных потребителей** в прибыль



Спасибо за внимание