

LAPORAN TUGAS UTS PEMROGRAMAN WEB

Disusun Oleh :

Dimas Anjasmara 1641803




**SEKOLAH TINGGI MANAJEMEN INFORMATIKA DAN KOMPUTER
“AMIKBANDUNG”**

STMIK “AMIKBANDUNG”

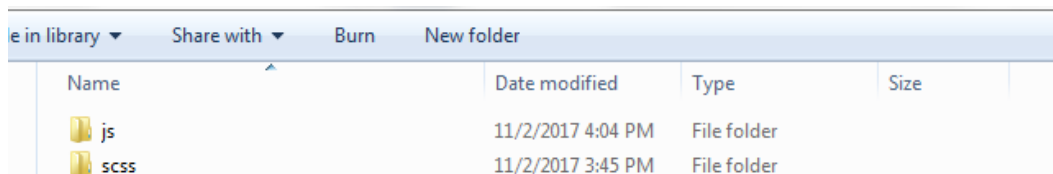
Jl. Jakarta No. 28 Bandung 40272

2017

1. download framework bootstrap di <http://getbootstrap.com/>
2. lalu klik "Download" disebelah kanan atas halaman



3. Setelah selesai ekstrak arsip tersebut, kemudian salin dua buah file kedalam direktori halaman web yang akan anda buat



4. Masukkan baris-baris kode berikut ke dalam *tag* HEAD di dokumen HTML yang akan dipasang bootstrap.

```
<link rel="stylesheet" href="css/bootstrap.min.css" />
```

5. Masukkan baris-baris kode berikut ke dalam *tag* BODY di dokumen HTML, tepat sebelum *tag* BODY ditutup.

```
<script src="js/jquery-3.2.1.min.js"></script>
<script src="js/popper.js"></script>
<script src="js/bootstrap.min.js"></script>
```

6. Tampilan Sebelum menggunakan Bootstrap dan Css



Mulai

- [Data Pribadi](#)
- [Photografi](#)
- [Buku Tamu](#)

Dimas Anjasmara


dimas.anjasmara@gmail.com

Selamat Datang

Saya seorang pria yang bekerja disalah satu perusahaan tableware diindonesia, saat ini saya berusia 23 tahun dan sedang melanjutkan pendidikan di salah satu sekolah tinggi di Bandung yaitu STMIK AMIK Bandung



7. Tampilan Setelah menggunakan Bootstrap dan Mengatur Css
Dan jangan lupa kita harus mengedite Body Background, Edit Container, Add Icon, Edit Header.



DIMAS ANJASMARA

DIMAS.ANJASMARA@GMAIL.COM

Selamat Datang

Saya seorang pria yang bekerja disalah satu perusahaan tableware diindonesia, saat ini saya berusia 23 tahun dan sedar sekolah tinggi di Bandung yaitu STMIK AMIK Bandung



Dimas Anjasmara Fotografi



Perkebunan Karet Sancang Garut Selatan

Foto ini diambil ketika perjalanan dari Santolo menuju Tasikmalaya melalui jalur lintas selatan, di jalur ini kita akan disuguhkan dengan pemandangan kebun karet disepanjang jalan pameungpeuk garut hingga menuju perbatasan kabupaten Tasikmalaya.

[Lihat Gambar](#)

Pantai Puncak Guha Garut Selatan

Foto ini diambil ketika berkunjung ke salah satu tebing pantai yang ada di Jawa Barat, pantai ini berjarak hanya beberapa kilometer dari pantai Ranca Buaya. Pemandangan disini sangat bagus apalagi bagi seseorang yang menyukai hobi Fotografi karena banyak spot-spot yang dijadikan objek untuk memotret.

BUKU TAMU

Silahkan Isi Buku Tamu

Nama
Alamat
Email
Kota
Pesan Anda
Simpan

- Setelah Seperti ini baru kita memanfaatkan Github Pages supaya website kita bisa di akses oleh orang lain, caranya yaitu :
 - buat Repository github.io

contohnya (dimasanjasmara.github.io)

- Kemudian Add Semua file lalu commit
- Kemudian `git remote add origin`
- Kemudian push u- origin master

9. Setelah berhasil push semua file maka halaman website sudah bisa kita akses menggunakan *github.io*