

All Course

- responsive
- menu pada header dibuat dropdown dan desain tampilan tetap seperti pada figma
- pada dropdown sub menu all sd smp sma ukuran font dibuat sama

Component pop up

- Pop up quit course button berwarna merah custom dan hover button disesuaikan

Contact About

- Dibawah map ditambahkan sosial media dan hover sesuai design
-

Course

Grade All

- filter kategori up down ditambahkan transisi dropdown
- ukuran fix setiap gambar atau foto dengan class rounded circle
- responsive : item tutor BSS ketika responsive kalau bisa dibuat 4 item sesuai design.
- Responsive : gambar banner tidak sesuai design
- ukuran fix tinggi setiap gambar cover course
-

Gradeallmitra

- Responsive : gambar banner tidak sesuai design

Gradealltutor

- Responsive : gambar banner tidak sesuai design
- ukuran fix setiap gambar atau foto dengan class rounded circle
-

gradecategory

- Responsive : gambar banner tidak sesuai design
- ukuran fix tinggi setiap gambar cover course

gradedetailmitra

- ditambahkan hover icon sosial media sesuai dengan design
- responsive : letak icon sosial media sesuai dengan design

gradeprofiletutor

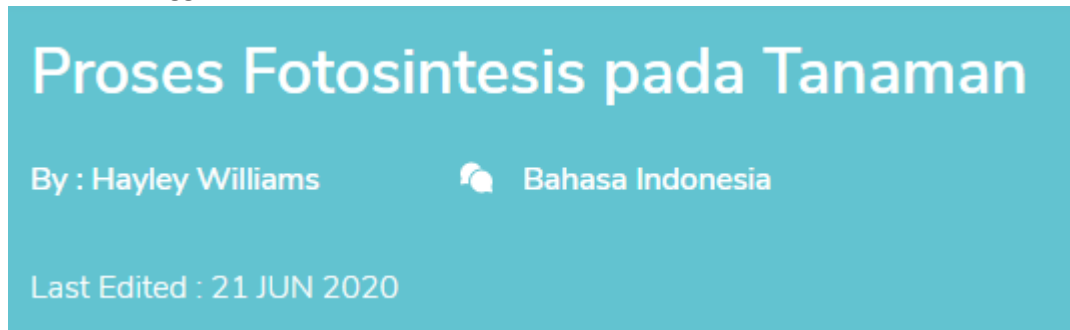
- ditambahkan hover icon sosial media sesuai dengan design
- responsive : letak icon sosial media sesuai dengan design
- responsive : card profile disesuaikan design

Dashboard

- chart disesuaikan dengan design, dengan 2 opsi pilihan pada desainnya.
- Library chart sekalian dicarikan dan diterapkan dengan data dummy
- Responsive : gambar banner tidak sesuai design

DetailCourse

- Ukuran fix tinggi banner disesuaikan

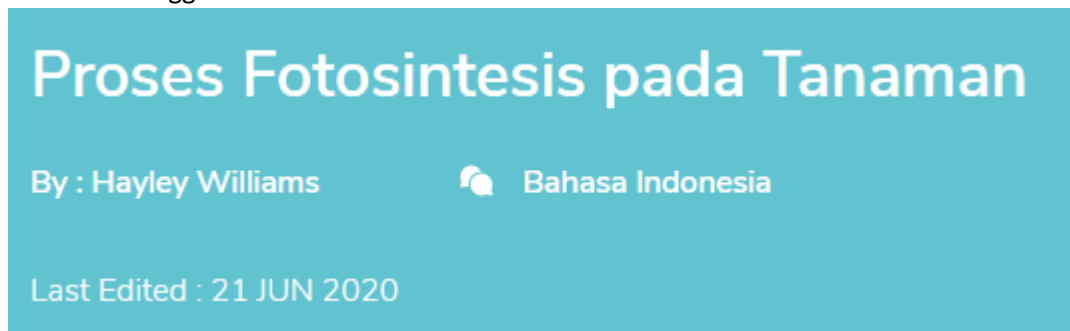


-
- Proporsi kolom ketika menerima data dinamis string Panjang atau pendek kurang sesuai
- Responsive : pada kotak **content Description** urutan topic jadi 1 baris, tapi untuk judul topic bisa 2 baris atau lebih.

Discussion

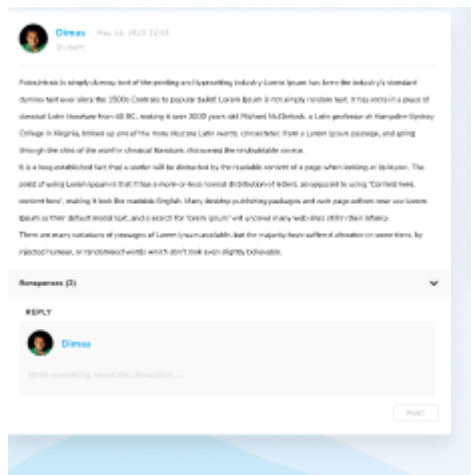
list

- Card daftar diskusi disesuaikan dengan design.
- Ukuran fix tinggi banner disesuaikan

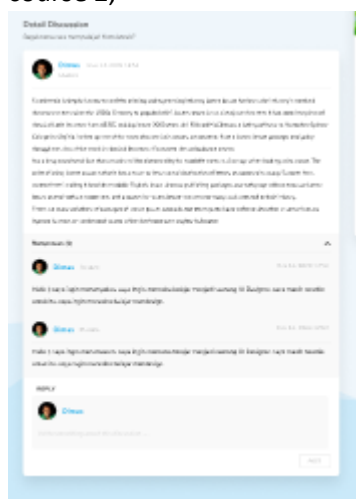


-
- Proporsi kolom ketika menerima data dinamis string Panjang atau pendek kurang sesuai
- Hover button "post" untuk diskusi disesuaikan dengan design.
- Pada section komen disesuaikan dengan desain.

Detail



-
- Tampilan pertama menampilkan form tambahan komentar sesuai dengan desain detail course 2,



-
- ketika di klik 'responses' baru menampilkan daftar list respon sesuai dengan desain pertama

Error Page

- button terlalu besar, di sesuaikan desain

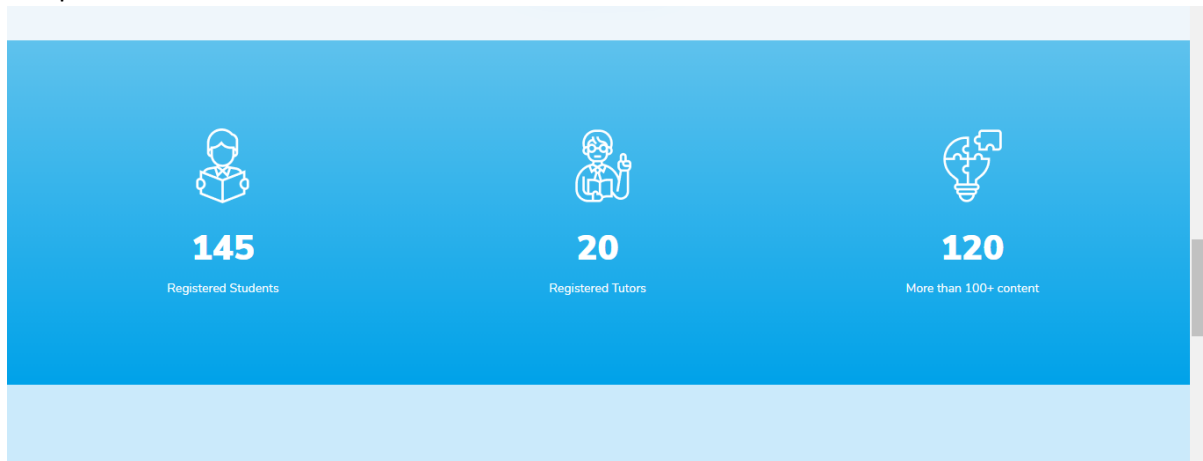
Forgot Password

- button terlalu besar, di sesuaikan desain
-

Landing Page

- margin antar konten terlalu dekat (who we are).
- margin kanan kiri disamakan dengan tulisan (Get Access to Unlimited Educational Resources)
- meet our tutor margin antar tutor dibuat seperti pada figma.
- responsive masih belum sesuai

- responsive :

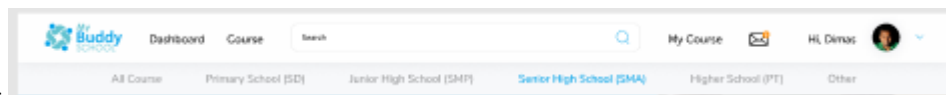


Pada section ini responsivnya belum sesuai, masih terlalu besar termasuk besar font nya.

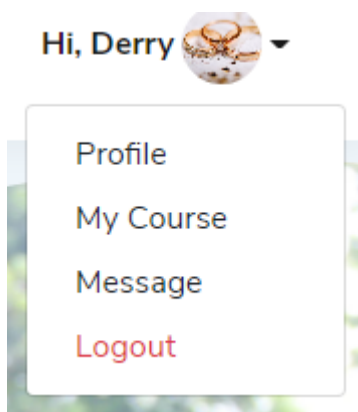
Before

- ukuran rectangle pada header kurang besar
- button sign in dan sign up ukuran font terlalu besar, font menggunakan roboto.

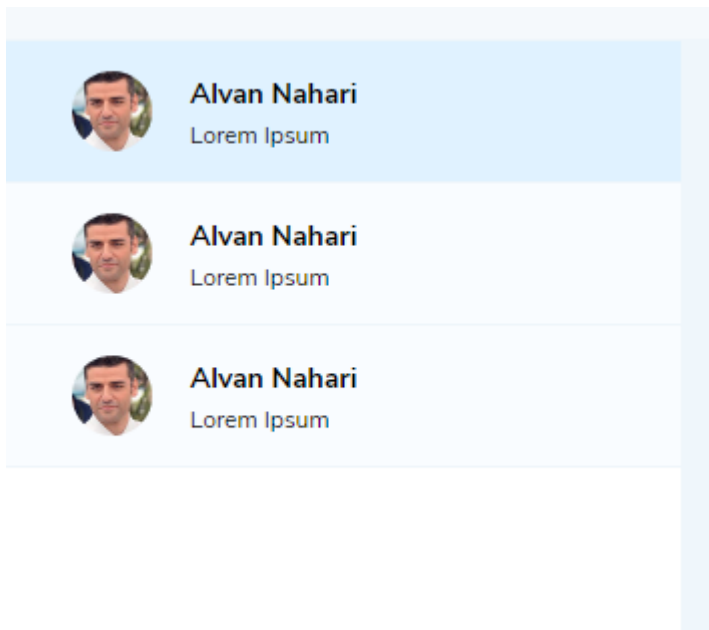
After



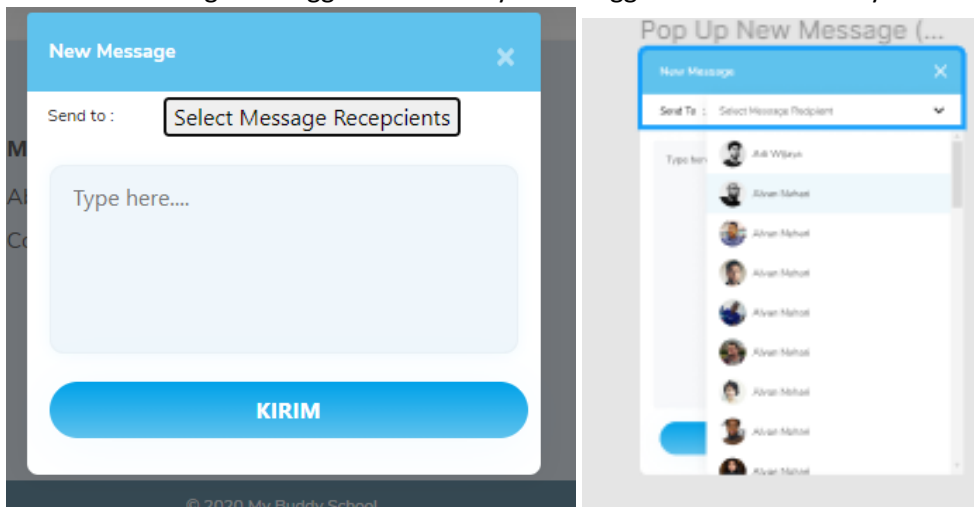
- proporsi kolom pada nama profile saat berisikan text Panjang atau pendek disesuaikan.
- Dropdown course disesuaikan dengan desain, jadi ketika menu course di klik akan muncul dropdown tingkatan sekolah seperti diatas dan di tambahkan transisinya.
- tambahkan transisi pada dropdown profile



Message

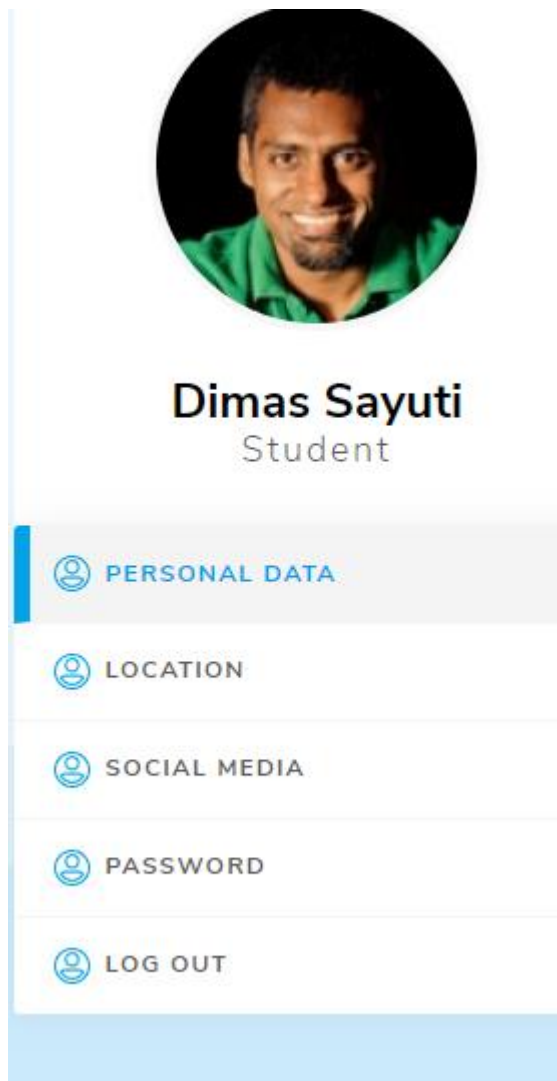


-
- Bentuk html dengan menggunakan tab layout menggunakan data dummy



-
- Pop up new message disesuaikan dengan desain. Dengan data dummy dropdown pada input form send to seperti gambar disampingnya.

Profile



-
- Icon pada sub menu disesuaikan dengan desain.

Quiz

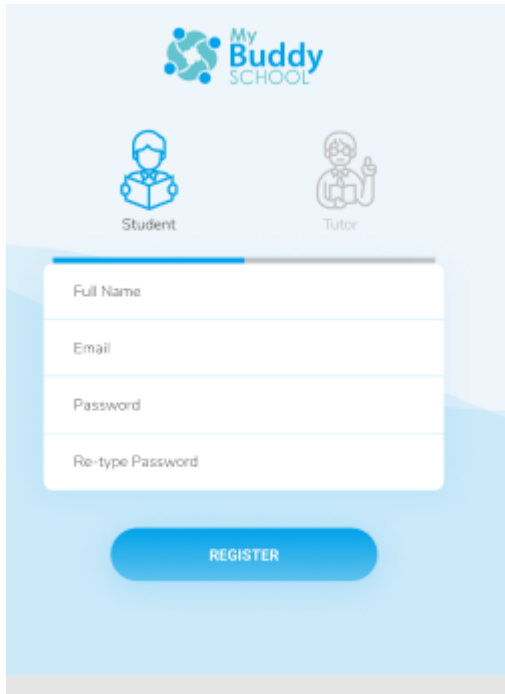
Board dan boarding image

- Button Next dan previous soal diberikan contoh soal slide dengan data dummy dan transisinya.

List

- Responsive : margin daftar quiz disesuaikan desain

Register



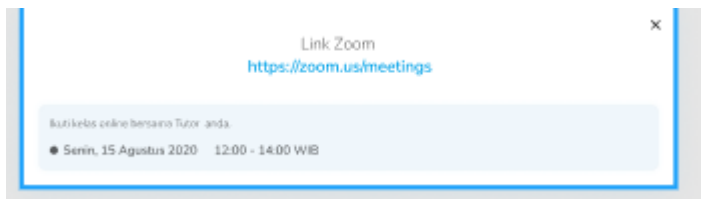
The image shows a registration form for 'My Buddy School'. At the top, there is a logo with three blue circles and the text 'My Buddy SCHOOL'. Below the logo are two icons: a student reading a book labeled 'Student' and a tutor pointing at a book labeled 'Tutor'. The form itself is a white box with four input fields: 'Full Name', 'Email', 'Password', and 'Re-type Password'. Below these fields is a blue button with the text 'REGISTER'.

-
- Dibuat seperti pada desain, diusahakan oilihan student dan tutor termasuk input form registrasi dengan value yang sesuai.

Search

- Fitur filter disesuaikan dengan desain menggunakan dropdown

Zoom



-
- Tampilan pop up zoom disesuaikan dengan desain.