

Nama : M.Dimas Sakti Maulana

NIM : 20.01.013.037

Matkul: AI

Assalamualaikum Warahmatullahi Wabarakatuh.....

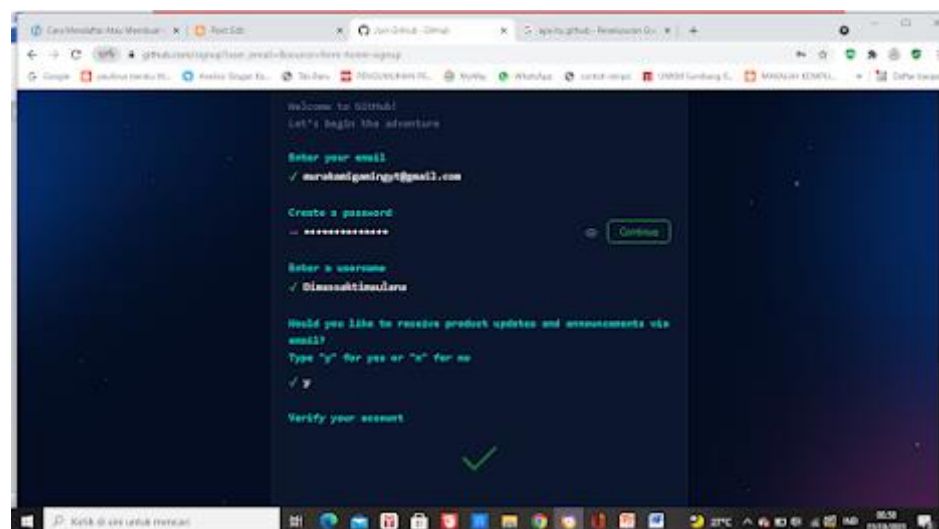
Nama saya M.Dimas Sakti Maulana dari prodi Teknik Informatika dengan NIM 20.01.013.037...Pada blog ini saya akan membagikan sebuah tutorial untuk memenuhi tugas dari mata kuliah Artificial Intelligence atau Kecerdasan Buatan.Tutorial tersebut yaitu cara membuat akun Github.Bagi yang belum tau apa itu Github,Github adalah.Github adalah layanan host web bersama untuk proyek pengembangan perangkat lunak yang menggunakan sistem kendali versi Git dan layanan hosting internet dan banyak digunakan di kode komputer.Github di dirikan tahun 2008 dengan pendiri diantaranya Tom Preston-Werner,Scott Chacon,Chris Wanstrath,dan P.J Hyett dan Organisasi induknya yaitu Microsoft.

Baiklah,saya akan memulai cara membuat akun github dan perhatikan langkah-langkahnya agar tak ada kesalahan saat membuat akun Github...

1. Pertama-tama kita akan menelusuri situs website resmi Github.com lalu klik "Sign Up For GitHub" untuk ke pembuatan akun...

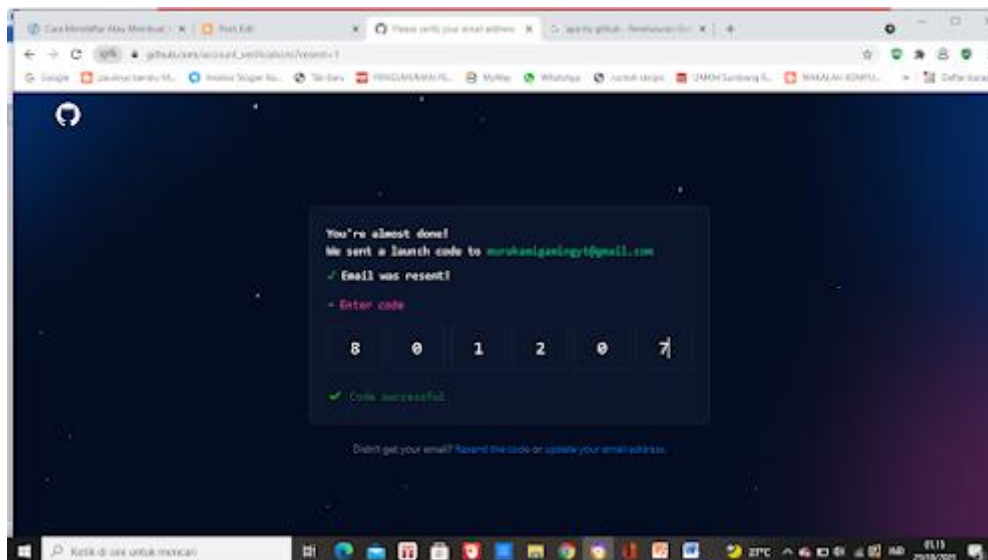


2. kalian akan diarahkan untuk membuat akun baru di GitHub. Setelah itu, jika kalian sudah mengisi Email, Password, dan Username, kalian akan di diarahkan untuk menjawab "y" untuk Ya dan "n" untuk tidak karena jika menjawab ya, maka kita akan tau apa yang terbaru di GitHub dan notifikasinya akan masuk di Email kita. Setelah itu kita akan di arahkan untuk mengisi sebuah teka teki untuk memverifikasi untuk langkah selanjutnya...

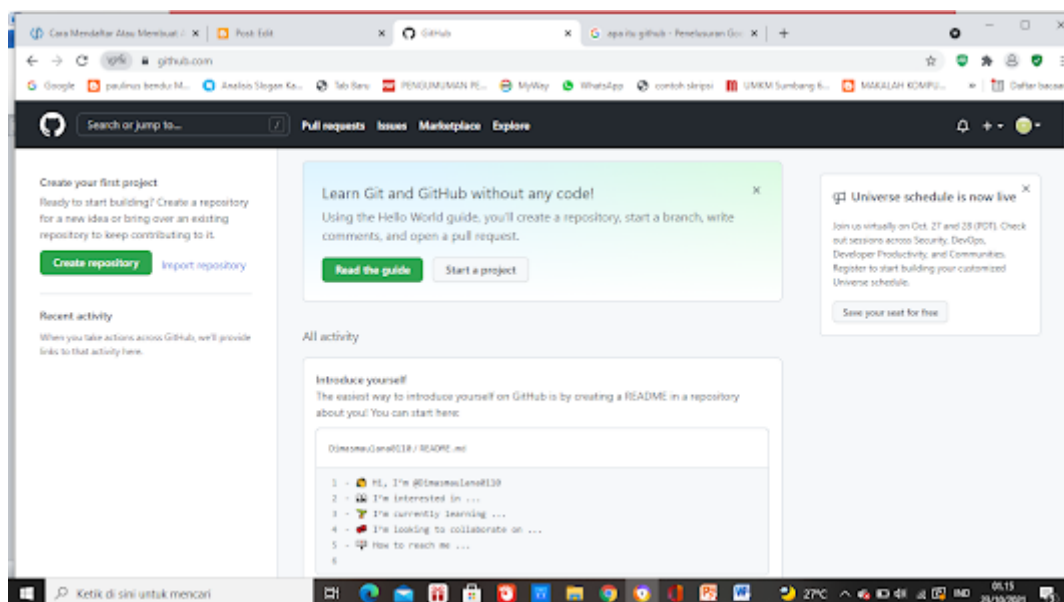


3. Jika sudah dilewati,selanjutnya kita akan diminta untuk mengisi sebuah kode verifikasi Email dan akan masuk di notifikasi Email,dan apabila sudah masuk di Email,kita akan dikirimkan sebuah kode verifikasi 6 digit sesuai dengan yang diminta.Jika sudah diisi,kita akan ke langkah selanjtnya...





4. jika kode sudah diisi, anda akan diarahkan untuk menunggu agar anda bisa mengakses akun GitHub anda. Jika sudah, maka akun GitHub anda sudah sukses dibuat dan jika akun sudah bisa dibuat, maka anda sudah bisa membuat proyek di GitHub dan anda bisa menggunakan GitHub...



Jika anda sudah bisa membuat akun GitHub, anda bisa membuat sebuah proyek sendiri di akun GitHub baru anda. Jika anda mengikuti langkah-langkah tersebut dengan

teliti,InsyaAllah anda bisa membuatnya dan pastikan tidak terburu-buru,karena bisa saja anda bisa gagal membuat akun di GitHub...

Baiklah,Sekian Blog kali ini,bila ada kesalahan pada penulisan dan bahasa,mohon di maafkan...

Wassalamualaikum Warahmatullahi Wabarakatuh....