

《2020年 永續城市》

台灣首次六都永續城市大調查



永續城市調查說明

《今周刊》與第三方獨立民調機構〈時勢調查〉共同合作，分指標數據、問卷調查及政策評分三面向評分。指標數據選擇以聯合國十七項永續發展目標為基礎（數據指標），加上〈時勢調查〉進行民意問卷，與綠色和平基金會擔任專家顧問，評比六都政策的積極度與透明度，最後綜合評比出「最佳永續發展城市」獎。

數據指標統計說明

本調查結合數據指標、民意調查結果與專家評論，評比總分計算方式為 $50\% \times \text{數據指標} + 40\% \times \text{民意調查} + 10\% \times \text{專家建議評分}$ 。數據指標以官方公開數據為依據。

民調統計說明

本調查結合數據指標、民意調查結果與專家評論，評比總分計算方式為 $50\% \times \text{數據指標} + 40\% \times \text{民意調查} + 10\% \times \text{專家建議評分}$ 。民意調查則委託時勢公司，依2020年政府最新人口統計，進行性別、年齡配置樣本，並以網路問卷之形式，六都各訪350份（信賴水準95%，抽樣誤差 $\pm 5.24\%$ ），共2,100份有效回答。此外，問卷調查時間為8月7日～8月28日，正值高雄市長罷免補選，新任市長陳其邁於8月24日上任。

數據指標統計說明

社會力

人口增加率
一般生育率
老年人口比率(65歲以上)
每萬老人長期照顧、安養機構數
志工人數占15歲以上人口比率
歲出政事別結構比-社會福利支出(%)
每萬人口執業醫事人員
每萬人口病床數
15歲以上民間人口之教育程度結構-大專及以上
歲出政事別結構比-教育科學文化支出(%)
平均每園幼生數-幼兒園
女性公教人員占公教人員比率
婦女中途之家、庇護中心收容人次占全縣(市)女性人口比率
平均每萬名0-未滿18歲人口中兒童及少年保護案件受虐者人數(人 / 萬人)
刑案發生率
刑案破獲率
暴力犯罪發生率
暴力犯罪破獲率

經濟力

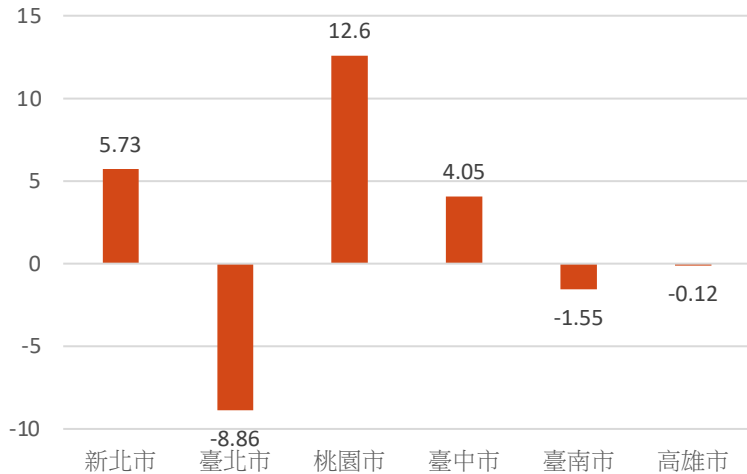
低收入戶人口數占總人口比率
人均負債 (萬)
2018-2019失業率成長率
公司登記新設家數成長率
就業者從業身分結構-雇主
歲出政事別結構比-經濟發展支出
自籌財源比率
補助及協助收入依存度(%)
房價所得比
家庭收支-自有住宅比率
每戶可支配所得中位數
平均每人每年可支配所得

環境力

一般廢棄物妥善處理率
歲出政事別結構比-社區發展及環境保護支出
人均垃圾量(公斤)
一般廢棄物回收率
公共污水下水道普及率
污水處理率
AQI(PSI)>100之日數比率
總售電量成長率
工業用電成長率
住宅戶用電成長率
再生能源覆蓋率
電動汽機車占比成長率
每十萬人消防人數
每千戶消防栓數
消防設備安檢合格率
房屋稅籍住宅類數量依屋齡區分 30年以上老房占比
平均每人森林面積
每萬人公園、綠地、兒童遊樂場、體育場所及廣場面積數

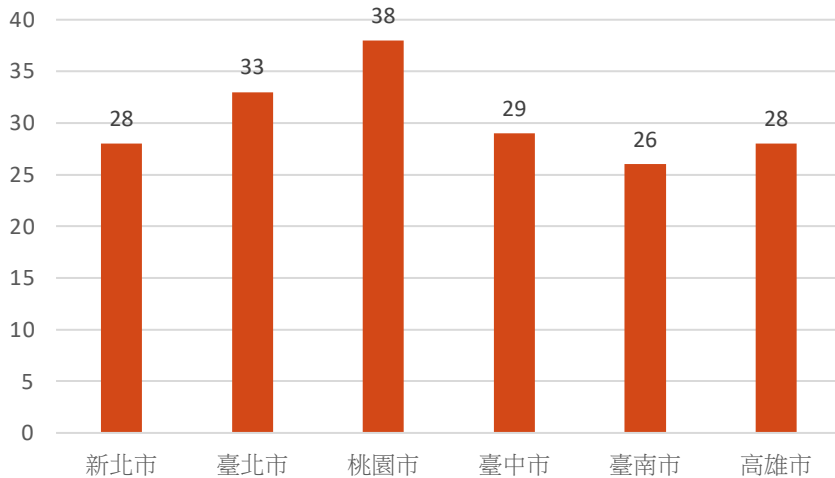
數據指標統計（社會力）

人口增加率（單位：%）



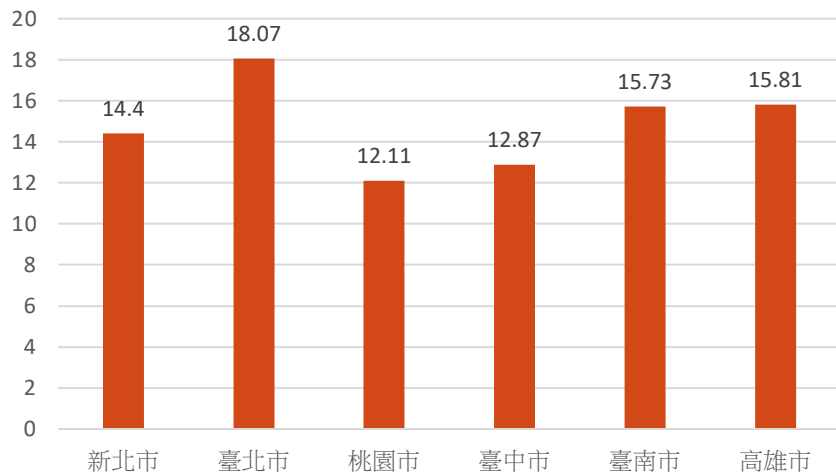
一般生育率

一般生育率：（出生數/5至44歲婦女數）* 1,000

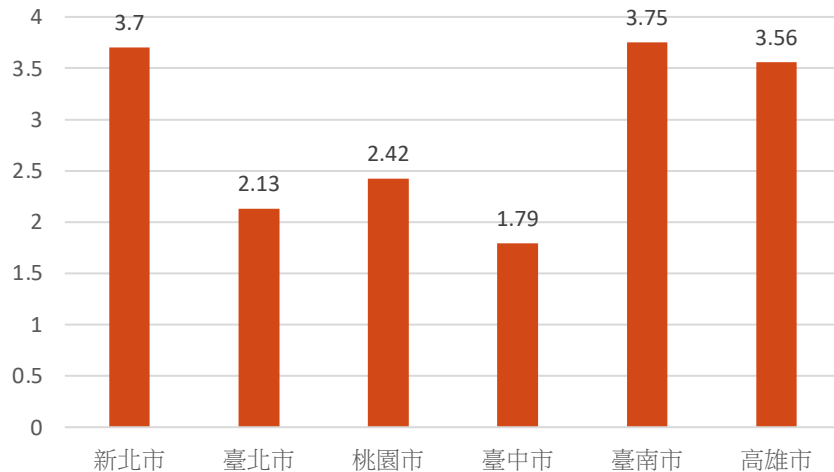


數據指標統計（社會力）

老年人口比率（65歲以上）（單位：%）

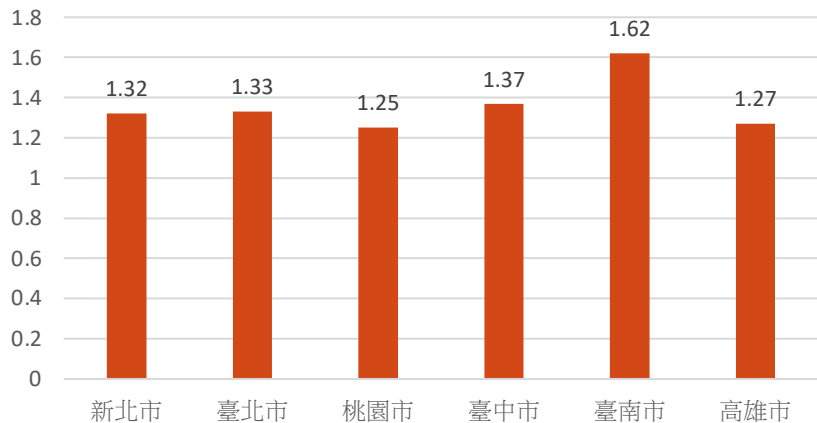


每萬老人長期照顧、安養機構數

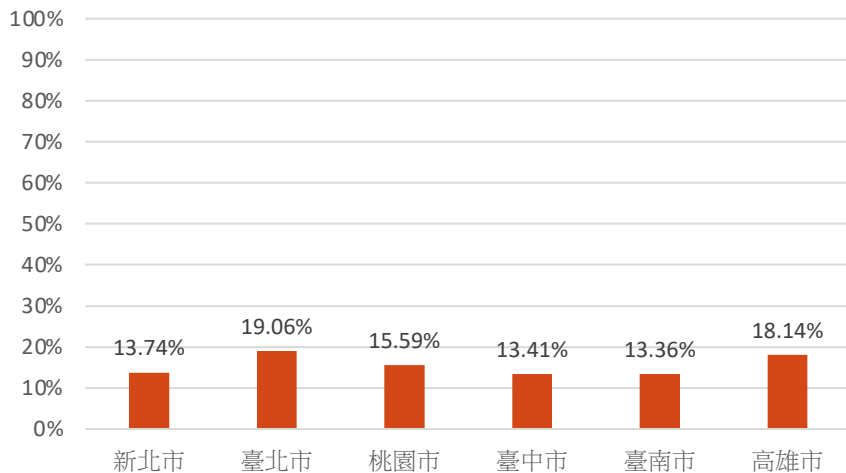


數據指標統計（社會力）

志工人數占15歲以上人口比率（單位：
%）

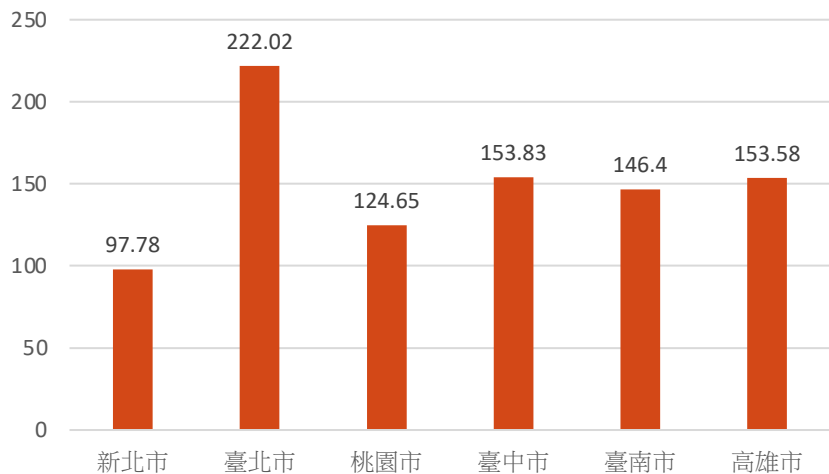


歲出政事別結構比-社會福利支出

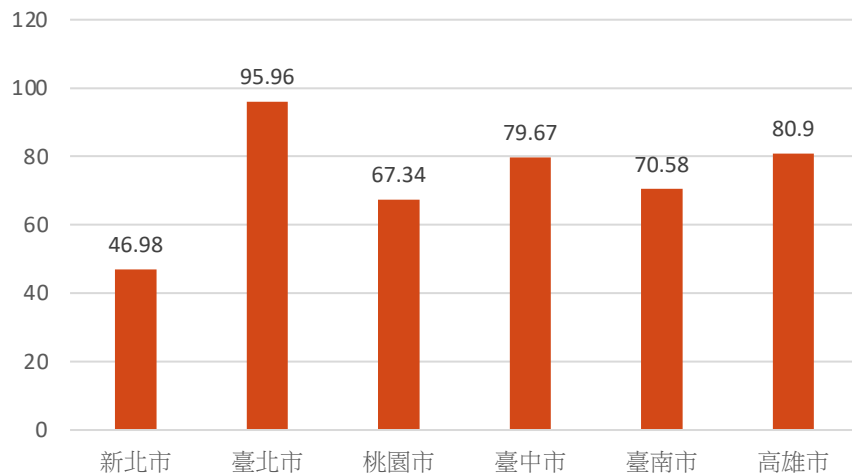


數據指標統計（社會力）

每萬人口執業醫事人員數

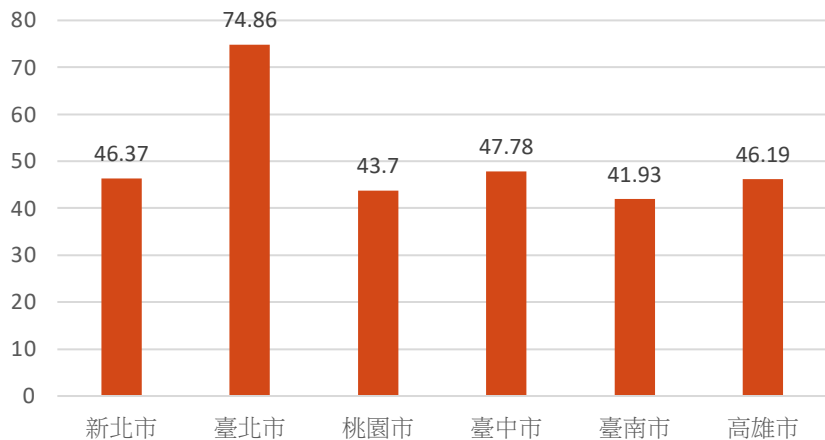


每萬人口病床數

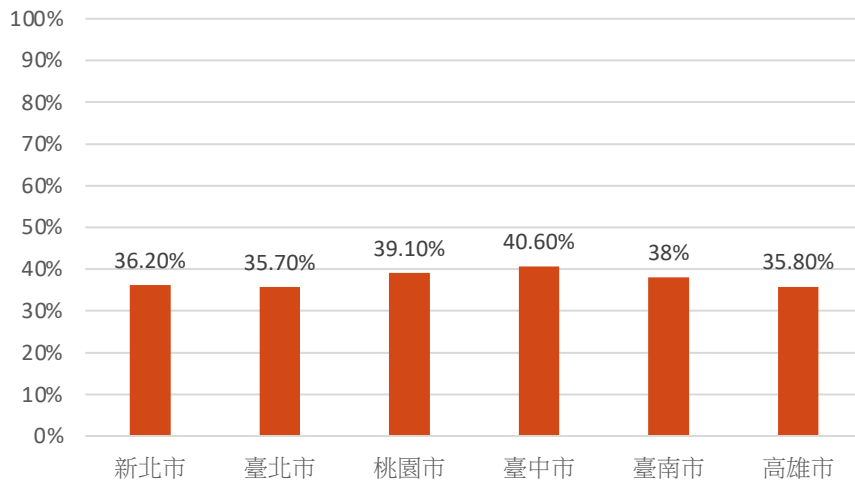


數據指標統計（社會力）

15歲以上民間人口之教育程度結構-大專及以上
（單位：%）

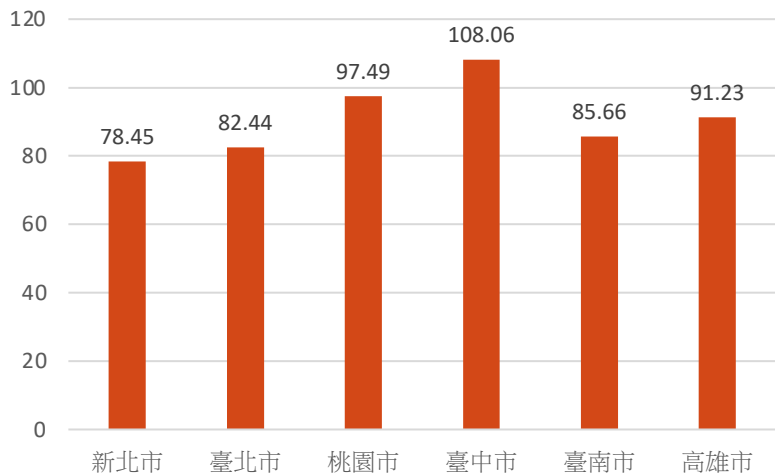


歲出政事別結構比-教育科學文化支出(單位：%)

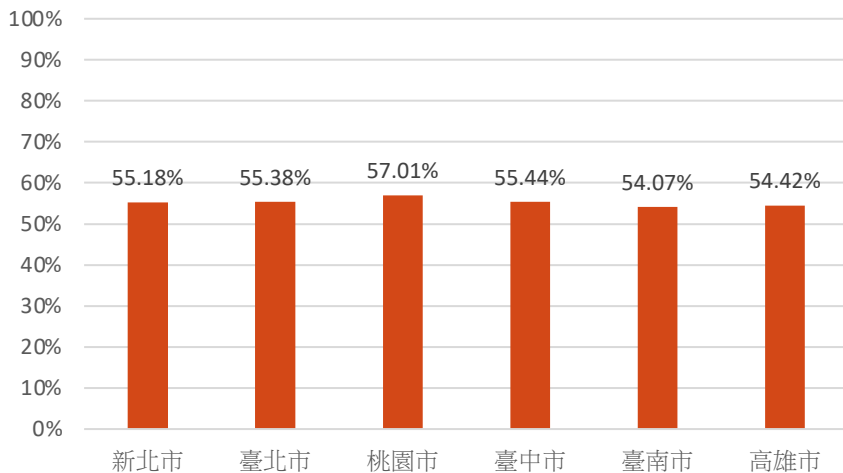


數據指標統計（社會力）

平均每園幼生數-幼兒園

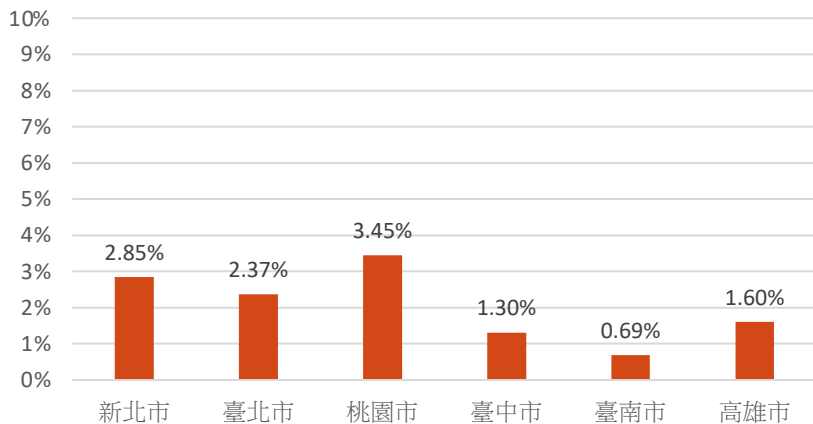


女性公教人員占公教人員比率

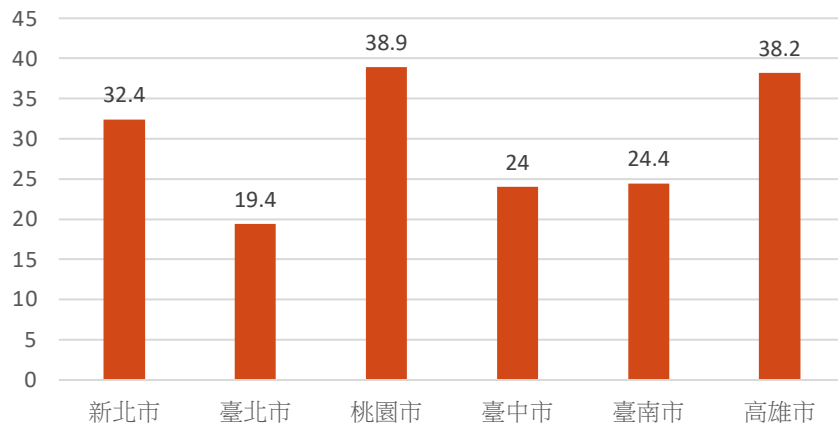


數據指標統計（社會力）

婦女中途之家、庇護中心收容人次占全
縣(市)女性人口比率



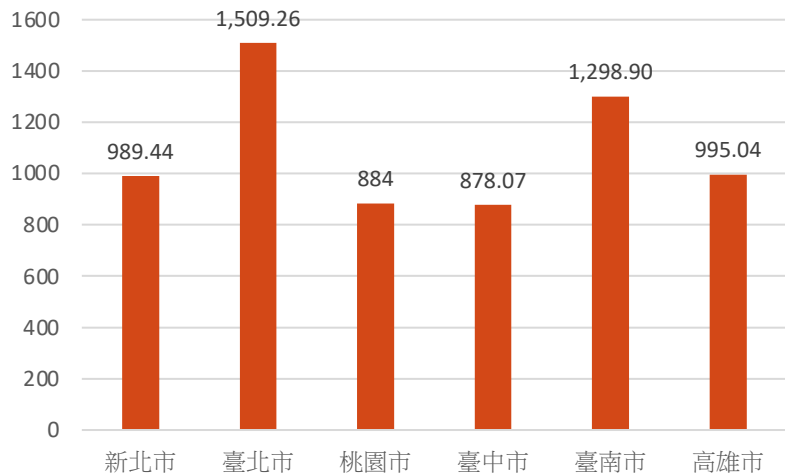
平均每萬名 0 至未滿 18 歲人口中兒童及少
年保護案件受虐者人數



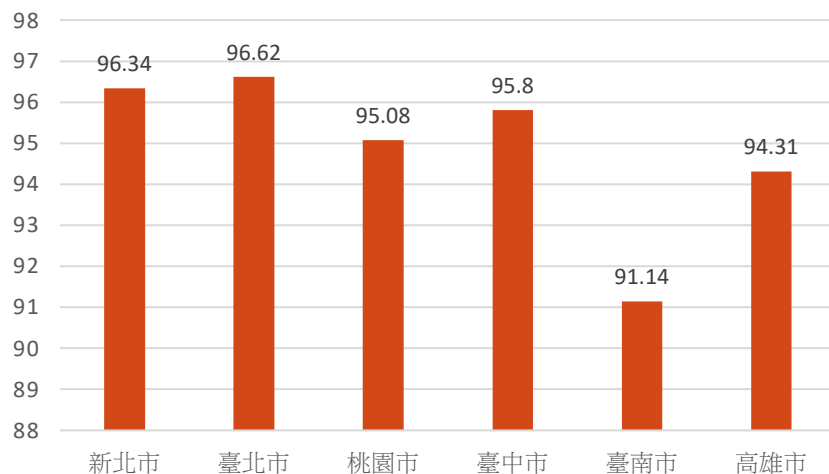
數據指標統計（社會力）

刑案發生率

刑案發生率：每10萬人
口刑事案件發生件數



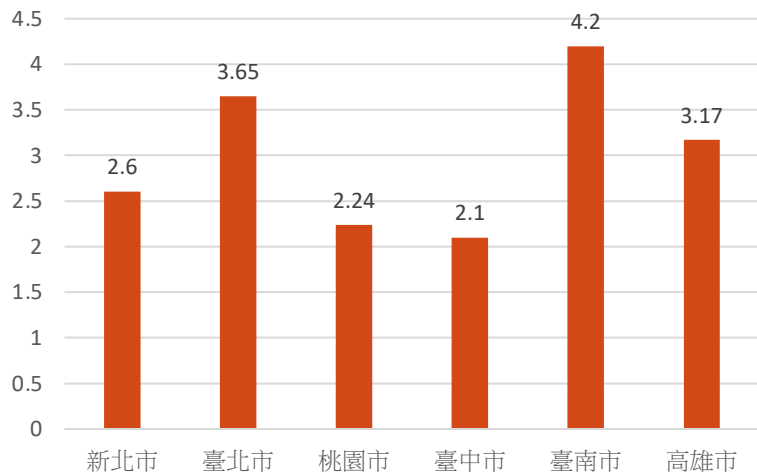
刑案破獲率 (%)



數據指標統計（社會力）

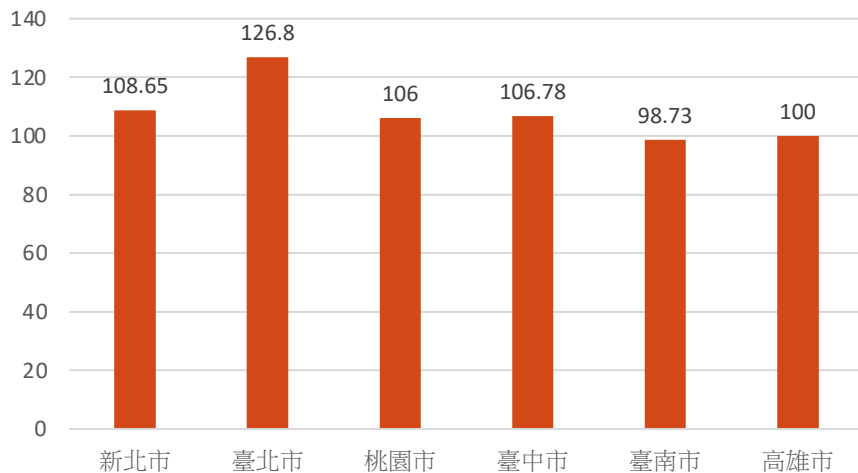
暴力犯罪發生率：每10萬人口
暴力犯罪案件發生件數

暴力犯罪發生率



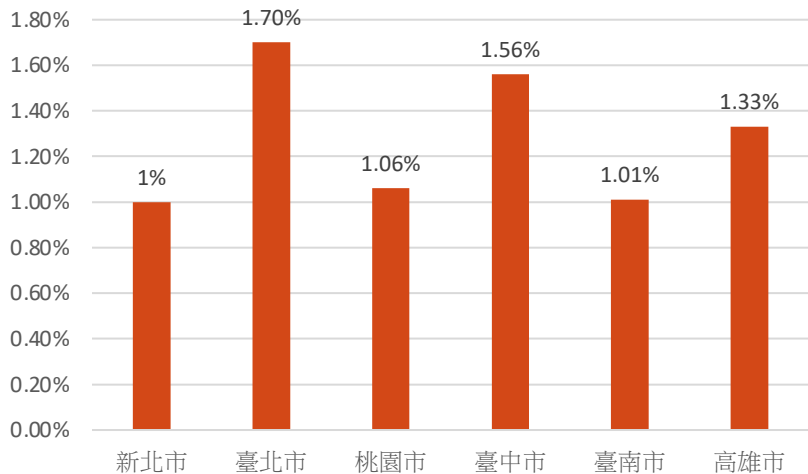
暴力犯罪破獲率（單位：%）

破獲率有時超過100，乃
因破他轄及破積案之關係

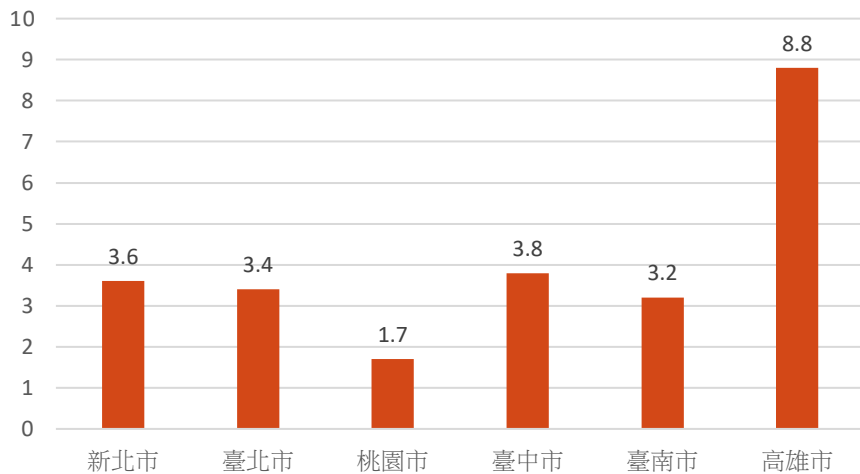


數據指標統計（經濟力）

低收入戶人口數占總人口比率

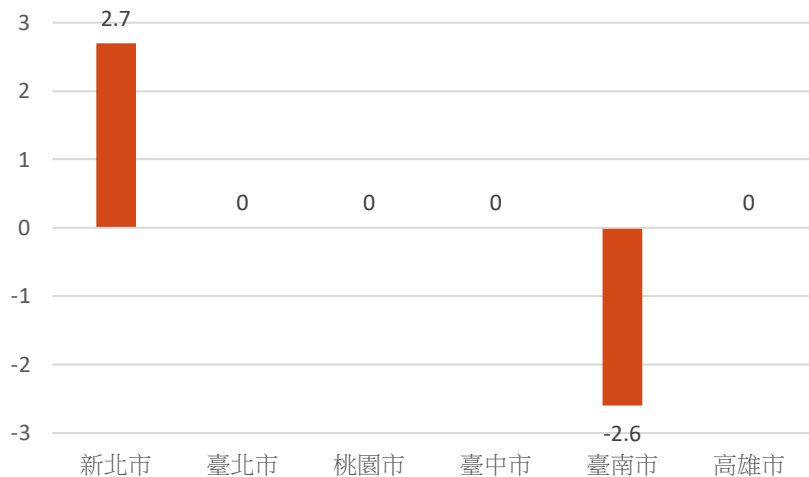


人均負債（萬元）

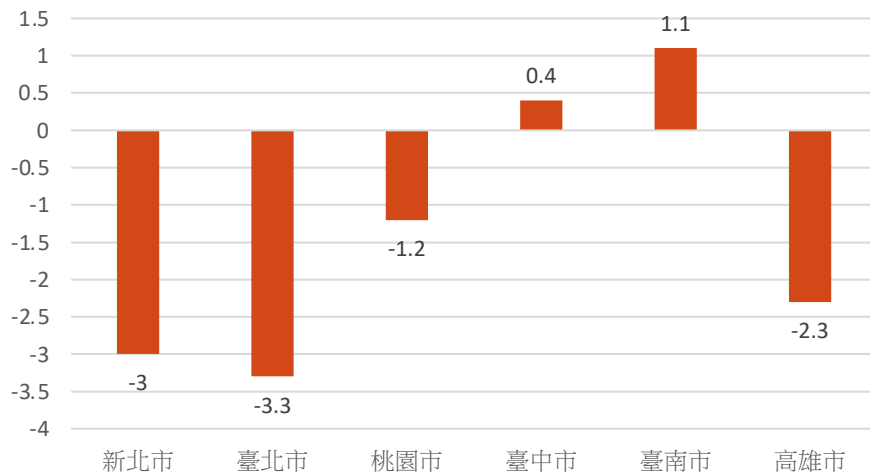


數據指標統計（經濟力）

2018-2019失業率成長率（單位：%）

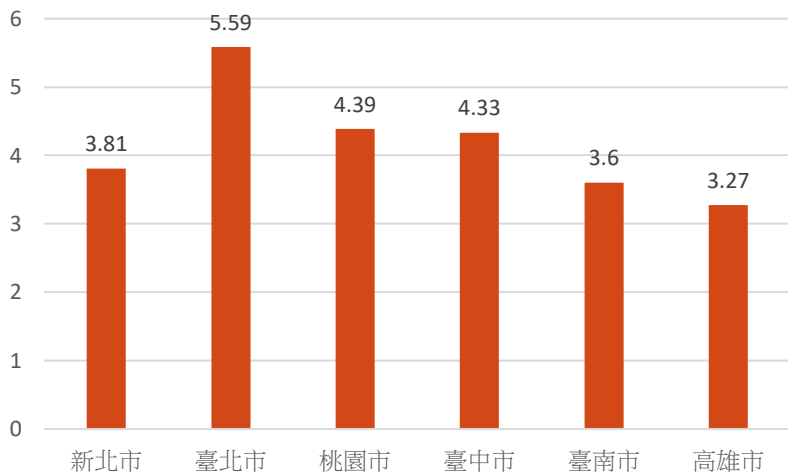


公司登記新設家數成長率（單位：%）

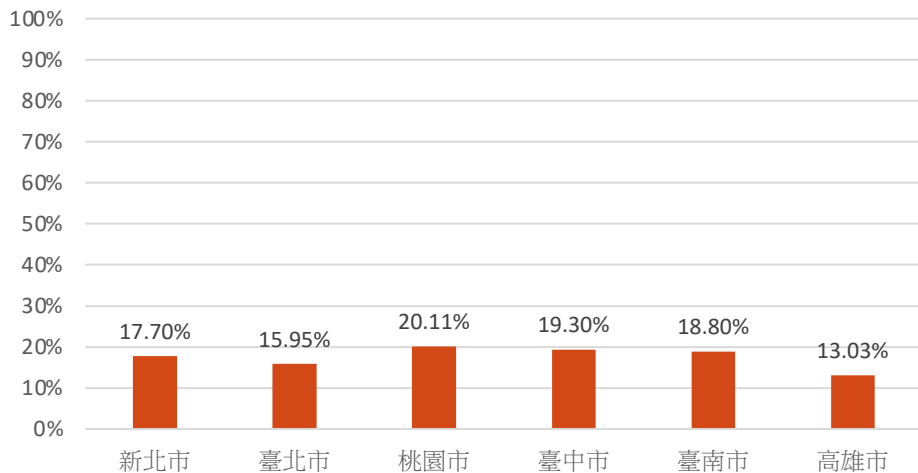


數據指標統計（經濟力）

就業者從業身分結構-雇主（單位：%）

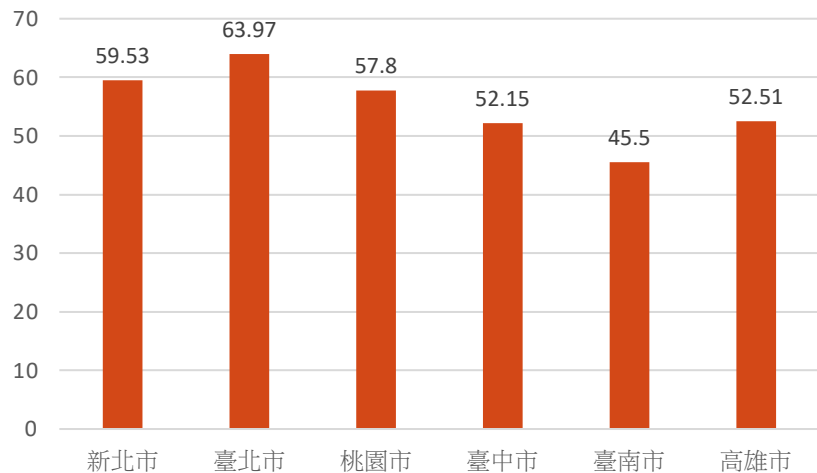


歲出政事別結構比-經濟發展支出

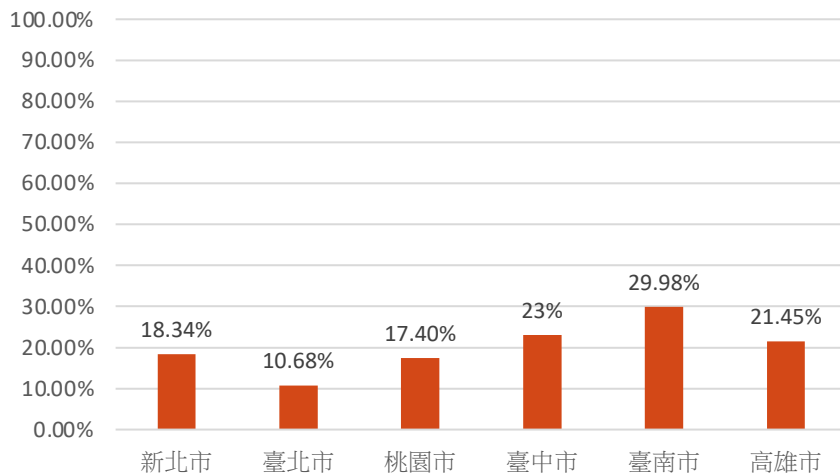


數據指標統計（經濟力）

自籌財源比率（單位：%）



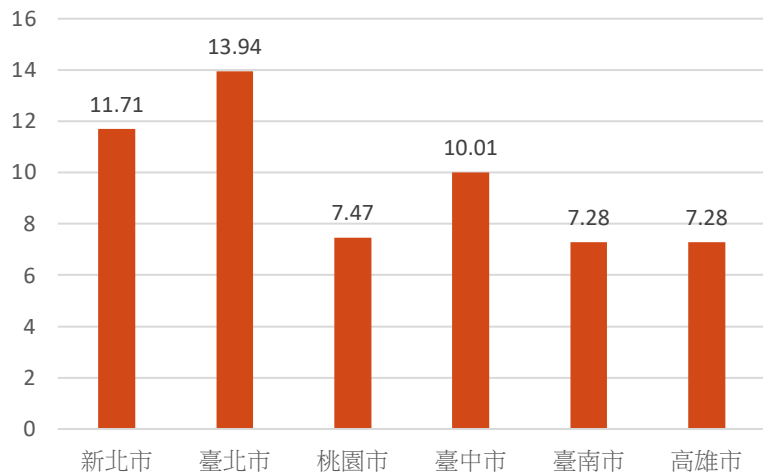
補助及協助收入依存度



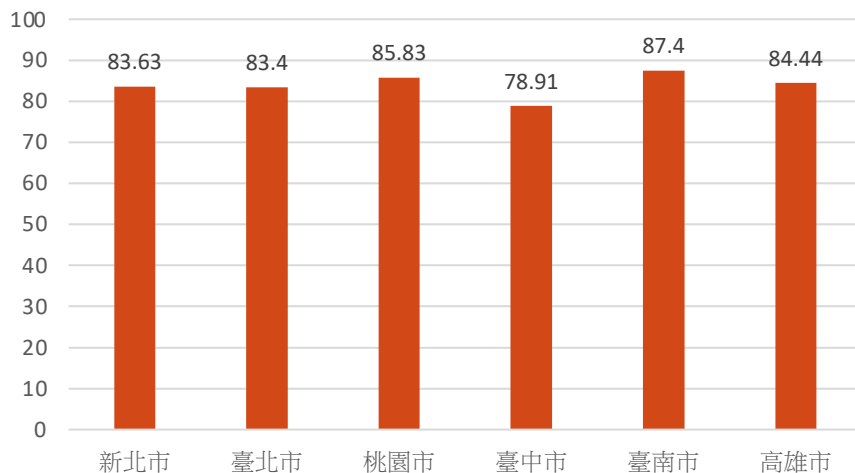
數據指標統計（經濟力）

房價所得比=中位數住宅價格/中位數家戶可支配所得

房價所得比

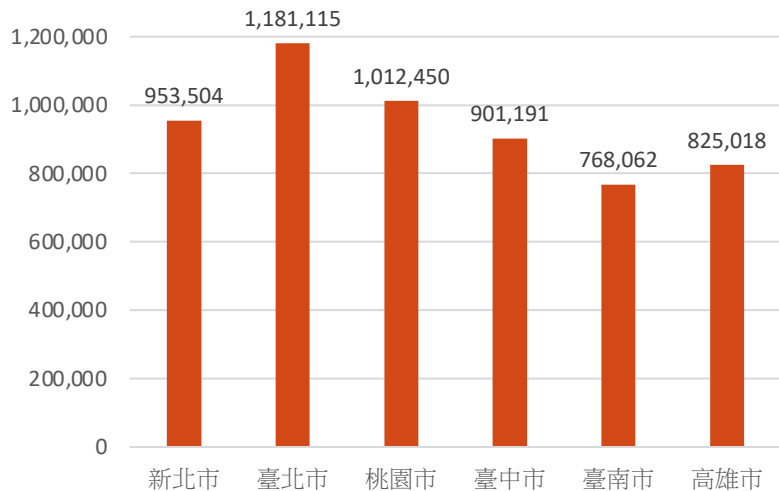


家庭收支-自有住宅比率（單位：%）

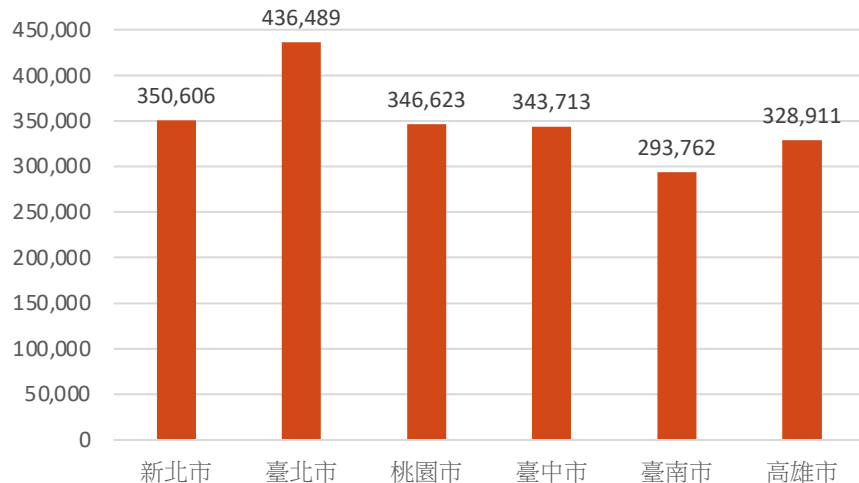


數據指標統計（經濟力）

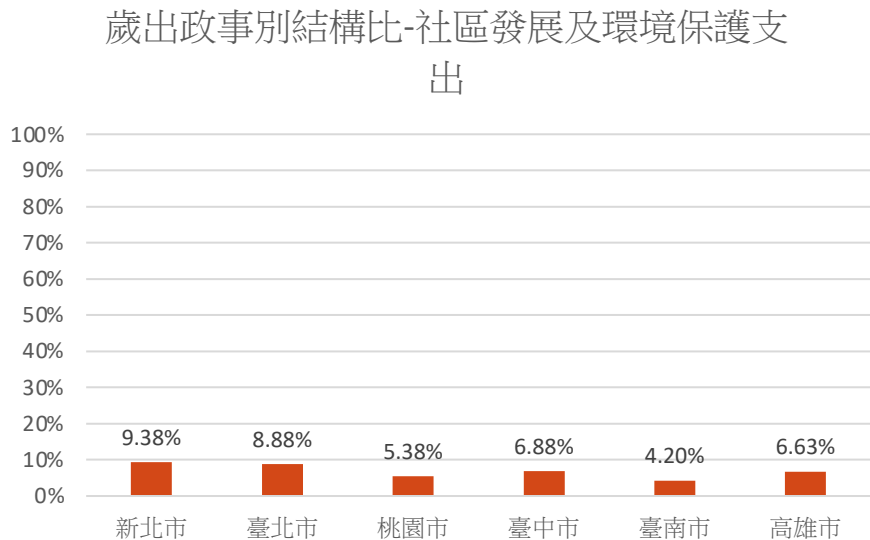
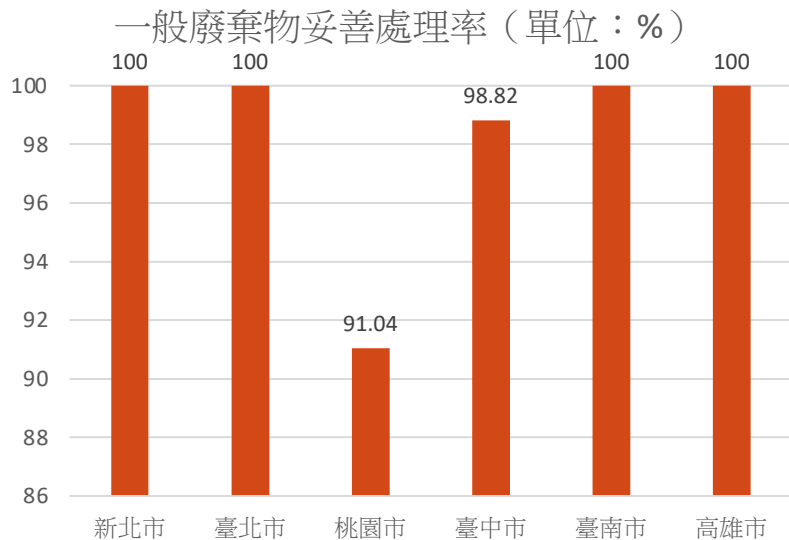
平均每戶每年可支配所得中位數



平均每人每年可支配所得

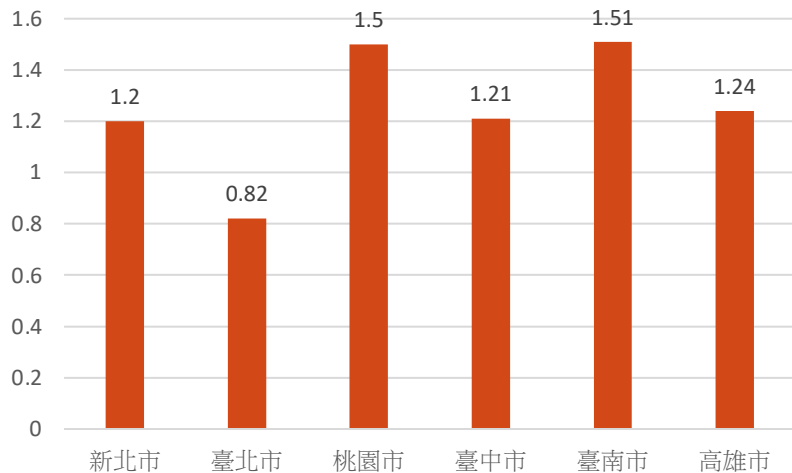


數據指標統計（環境力）

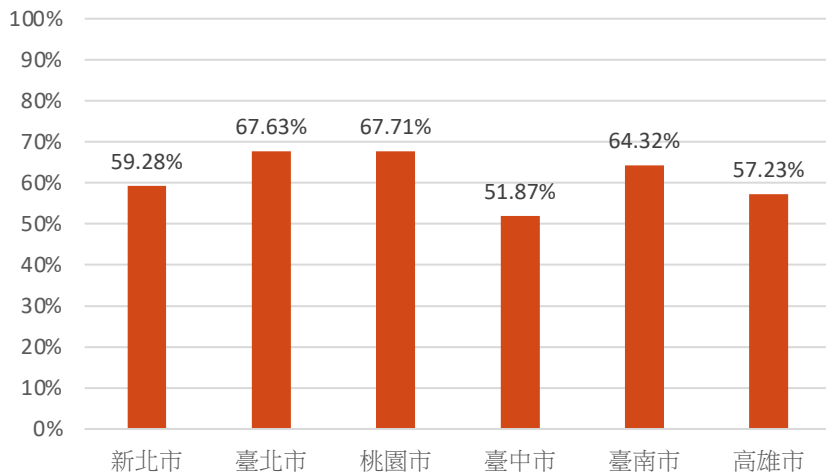


數據指標統計（環境力）

人均垃圾量(公斤)

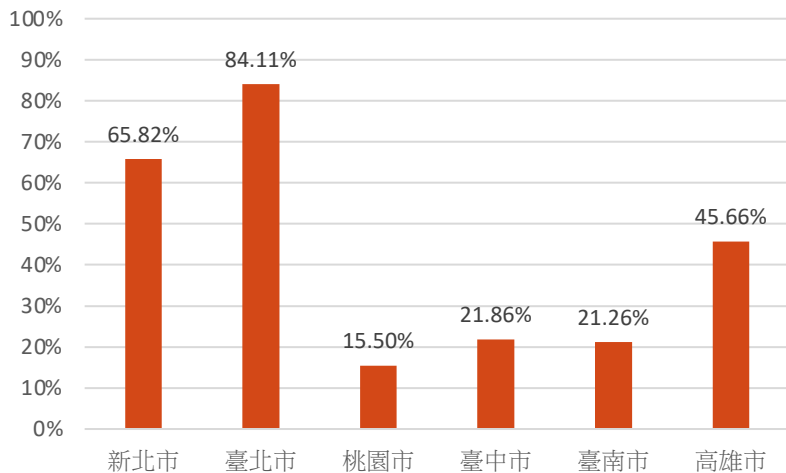


一般廢棄物回收率

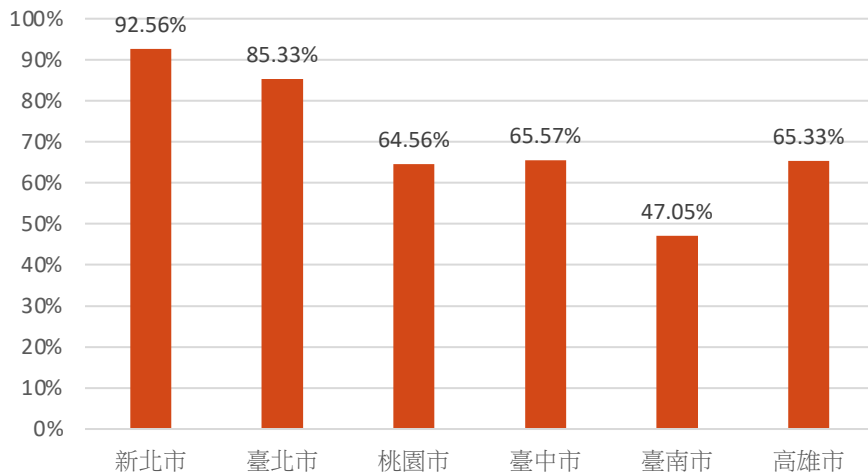


數據指標統計（環境力）

公共污水下水道普及率

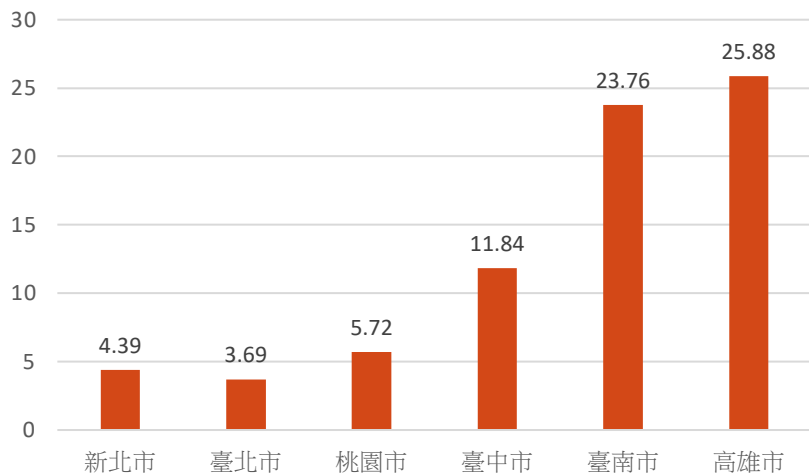


污水處理率

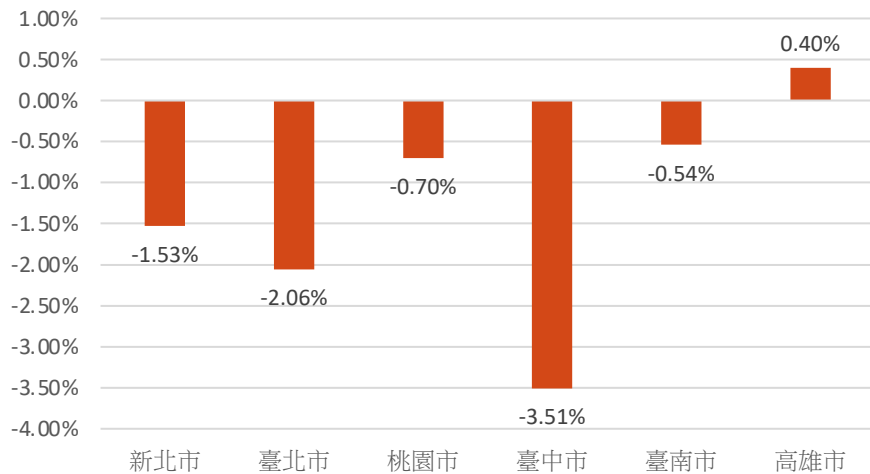


數據指標統計（環境力）

AQI(PSI)>100之日數比率（單位：%）

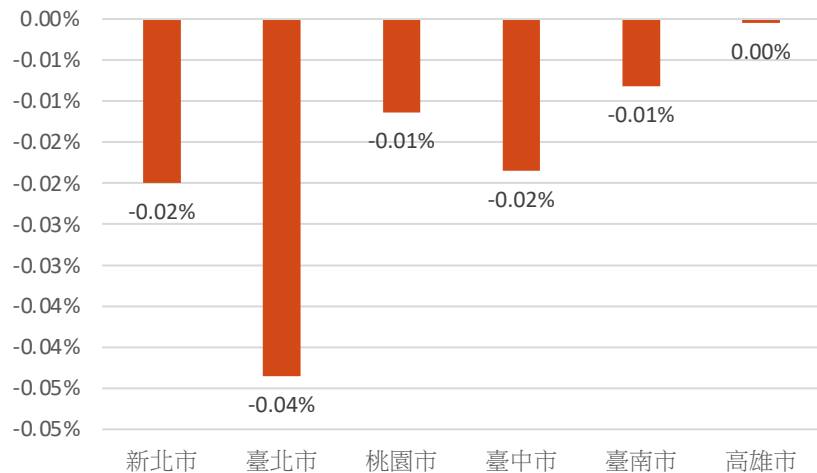


總售電量成長率

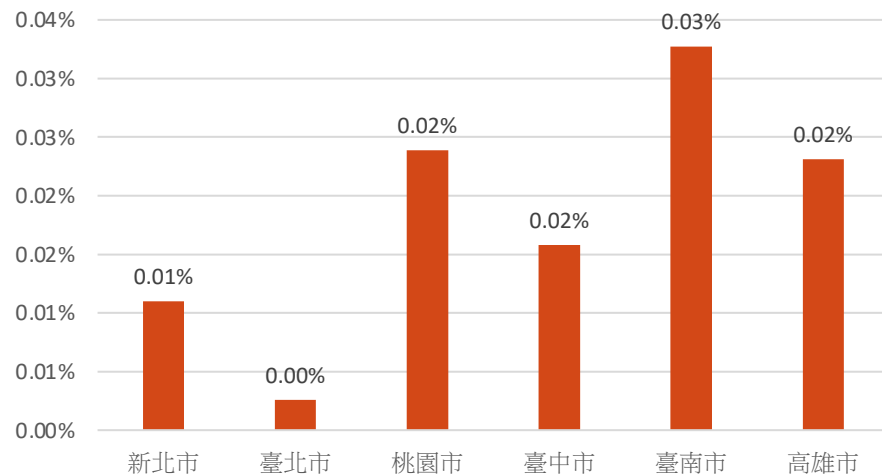


硬指標統計數據（環境力）

住宅戶用電成長率

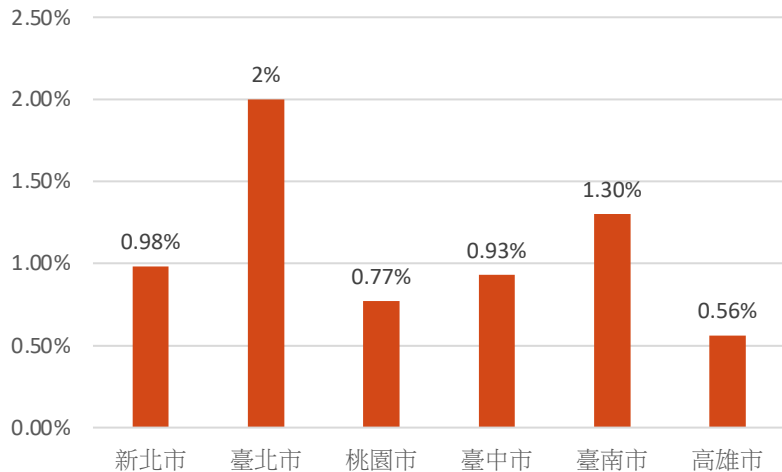


再生能源覆蓋率

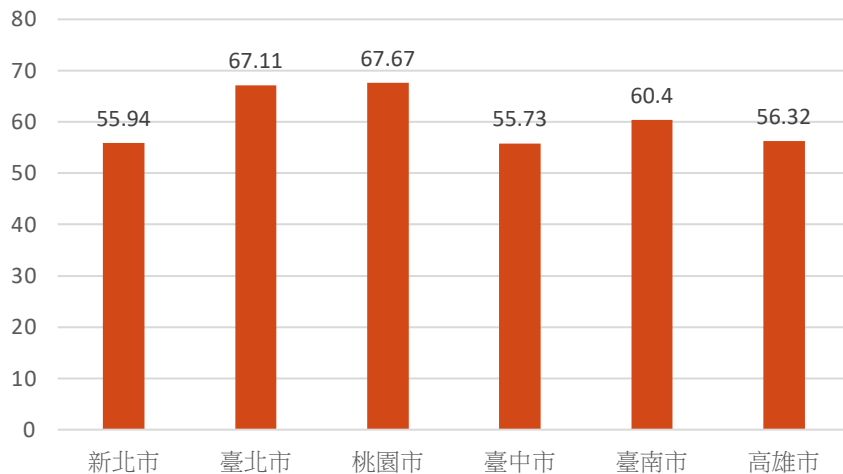


數據指標統計（環境力）

電動汽機車占比成長率

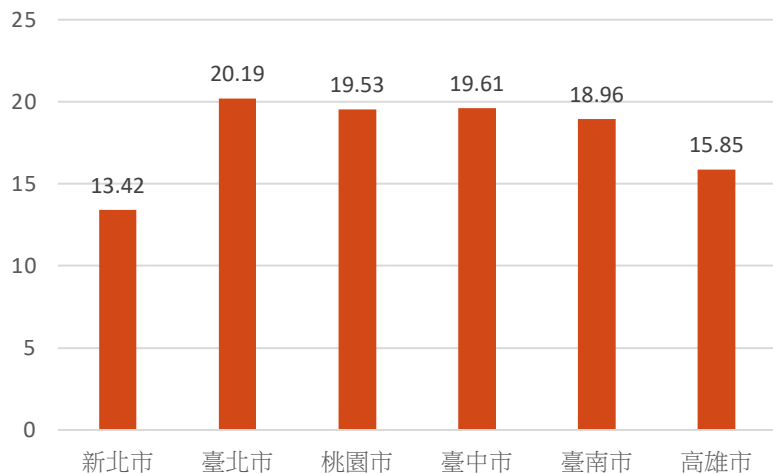


每十萬人消防人數

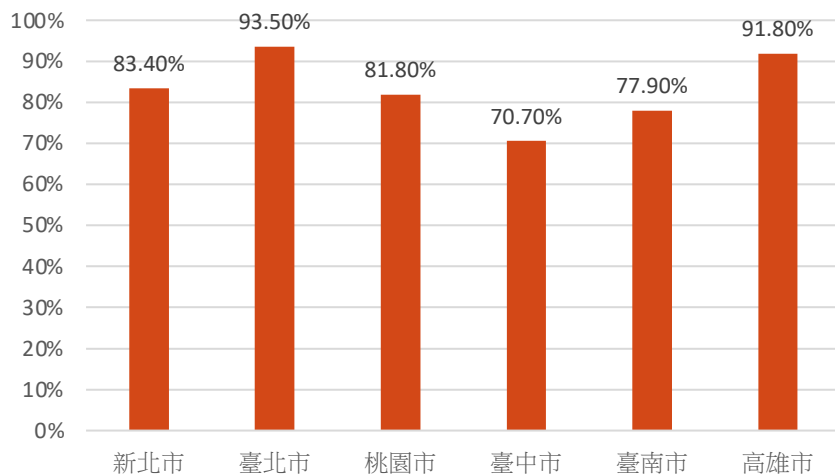


數據指標統計（環境力）

每千戶消防栓數

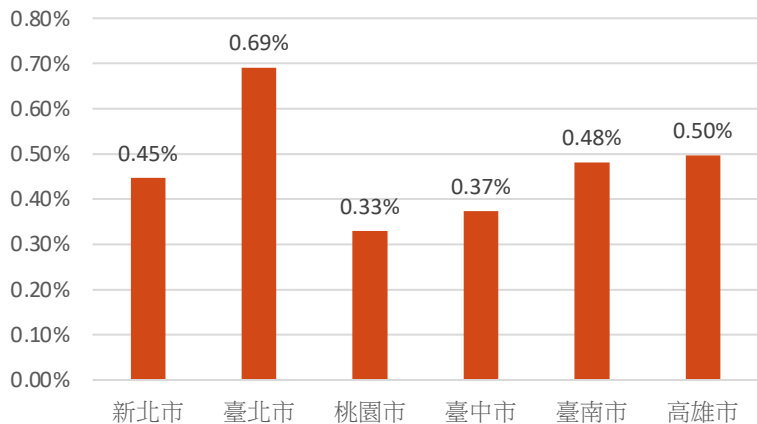


消防設備安檢合格率

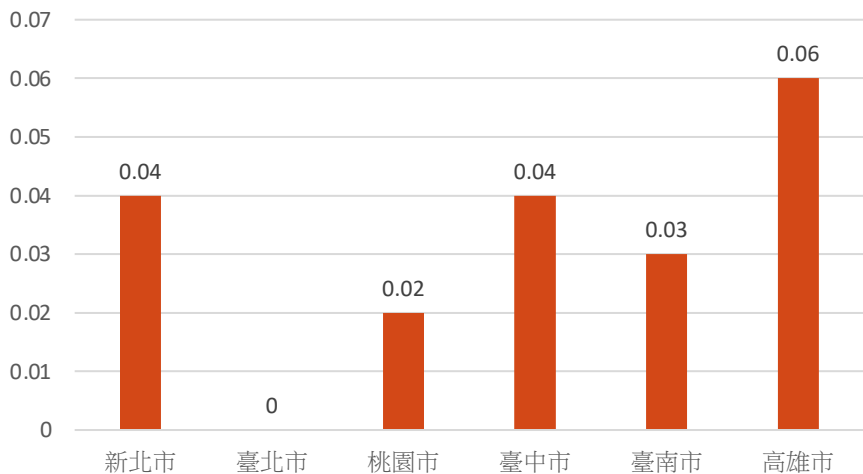


數據指標統計（環境力）

房屋稅籍住宅類數量依屋齡區分 30年
以上老房占比

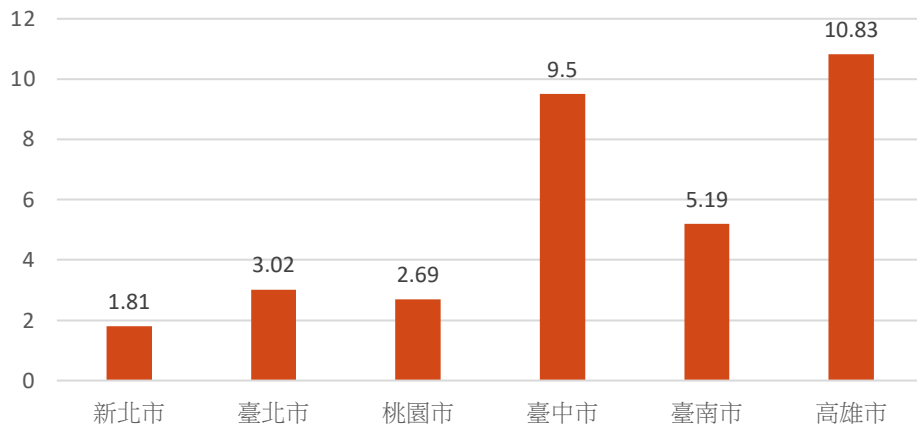


平均每人森林面積（公頃）



數據指標統計（環境力）

每萬人公園、綠地、兒童遊樂場、體育場所及
廣場面積數（公頃）

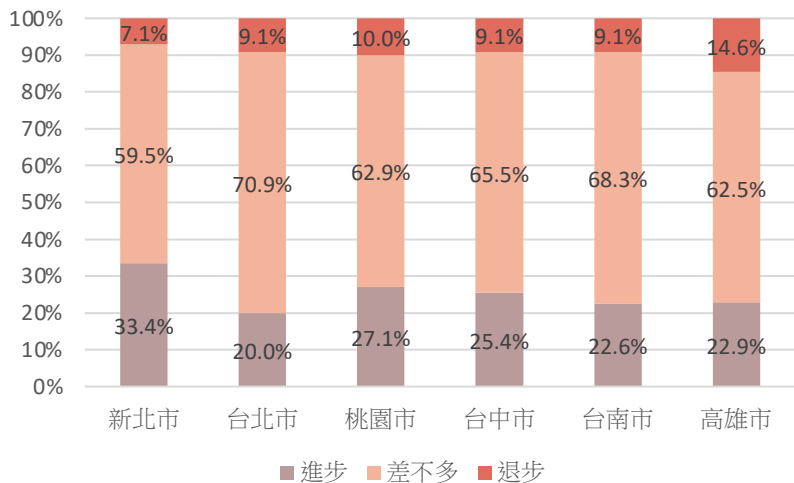


民調統計提問項目

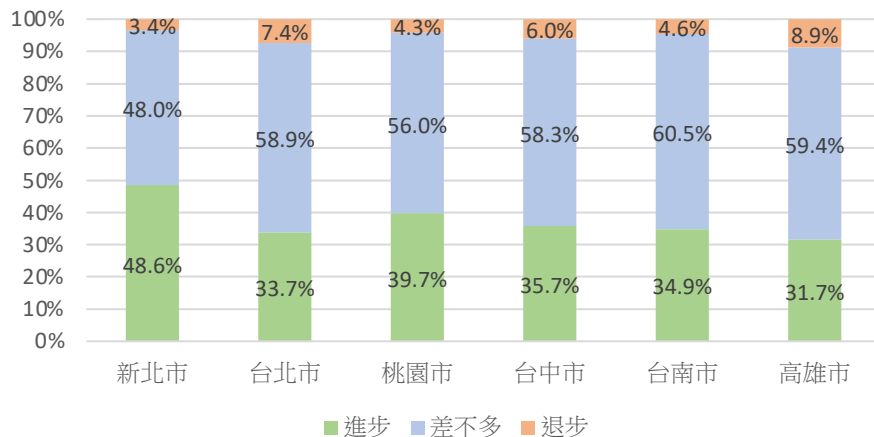
社會力	請問您個人目前在社區或公益活動的參與情況是？
	在治安維護措施的整體表現
	在促進市民健康及醫療服務
	在教育設施如公托、中小學的設置及品質表現
	在提高市民生育意願及相關補助上的表現
	在推動社會福利的整體表現
經濟力	目前有沒有足夠的工作機會提供選擇
	整體商業市場的景氣活絡程度
	請問您目前的家庭收入是否足夠支應您目前居住城市生活物價所需
環境力	在促進地方經濟發展建設的整體表現
	個人目前是否經常留意節能？
	在推動節能減碳的整體表現
	在推動再生能源(如:風力、太陽能發電)的整體表現
	目前有沒有提供足夠的休閒活動空間給市民
	在推動環境永續的整體表現
其他	如果未來居住地政府想要投入更多的資源來推動「環境永續」或是調漲電費，請問您每年願意多支付多少金額？
	市長的施政方向，在未來整體發展上，您認為會愈來愈...？
	對於居住城市的社會、經濟、環境哪一項施政「最滿意」
	對於居住城市的社會、經濟、環境哪一項施政「前二滿意」
	最想移居到台灣哪一個城市

民調統計

六都民眾對政府治安維護措施表現之態度



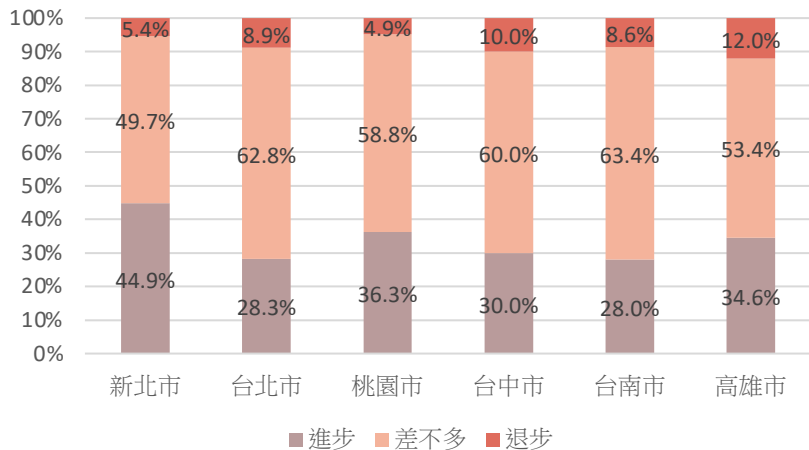
六都民眾對政府促進市民健康及醫療服務表現之態度



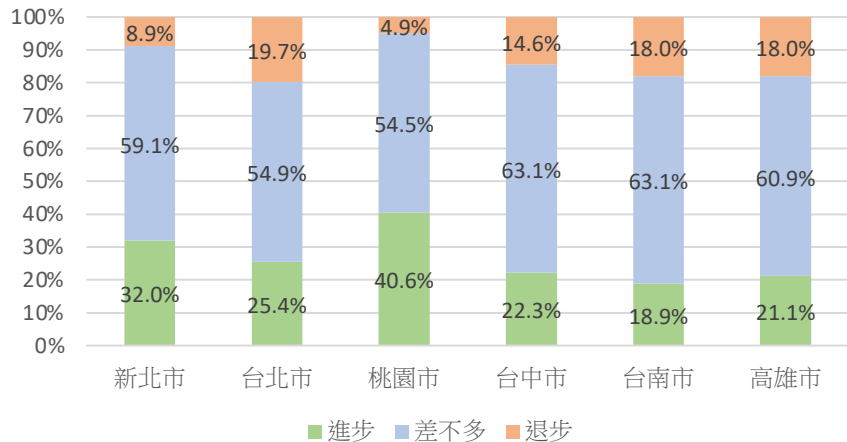
問卷調查時間為8月7日~8月28日，正值高雄市長罷免補選，新任市長陳其邁於8月24日上任。

民調統計

六都民眾對政府在教育設施如公托、中小學的設置及品質表現之態度



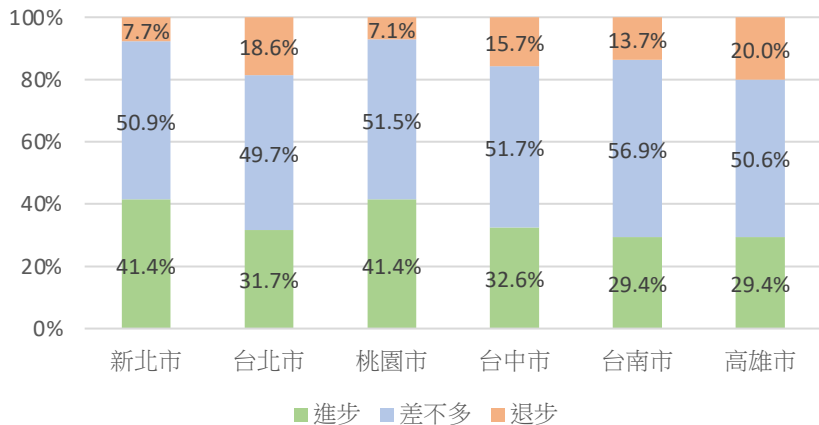
六都民眾對政府在提高市民生育意願及相關補助上的表現之態度



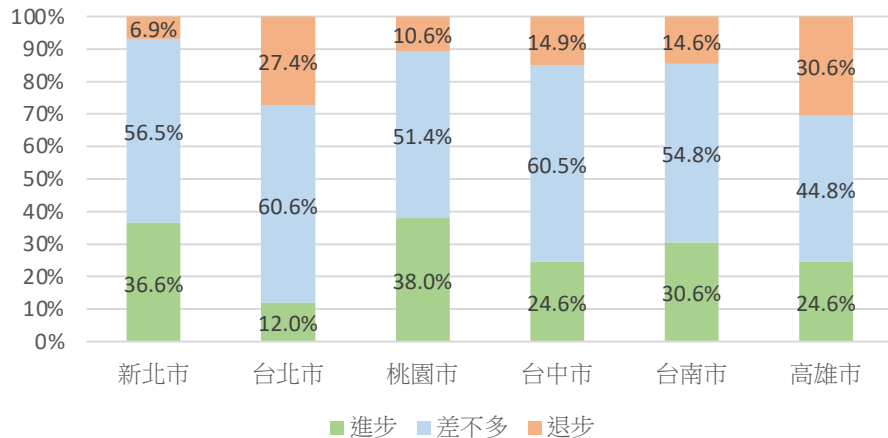
問卷調查時間為8月7日~8月28日，正值高雄市長罷免補選，新任市長陳其邁於8月24日上任。

民調統計

六都民眾對政府在推動社會福利的整體表現之態度



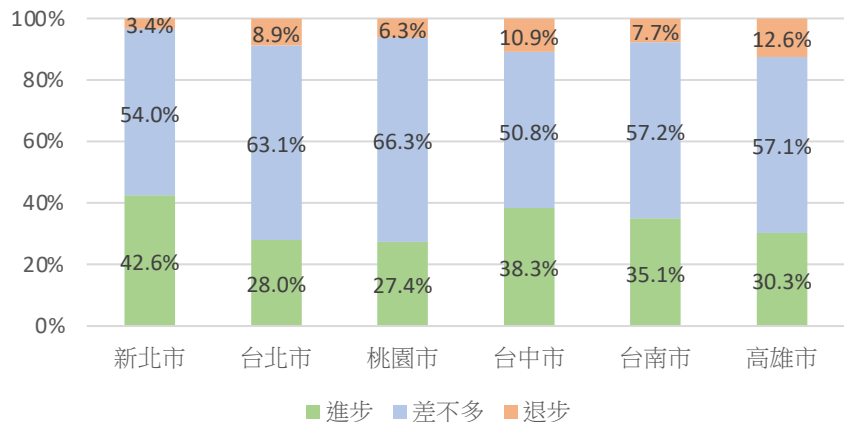
六都民眾對政府在促進地方經濟發展建設的整體表現之態度



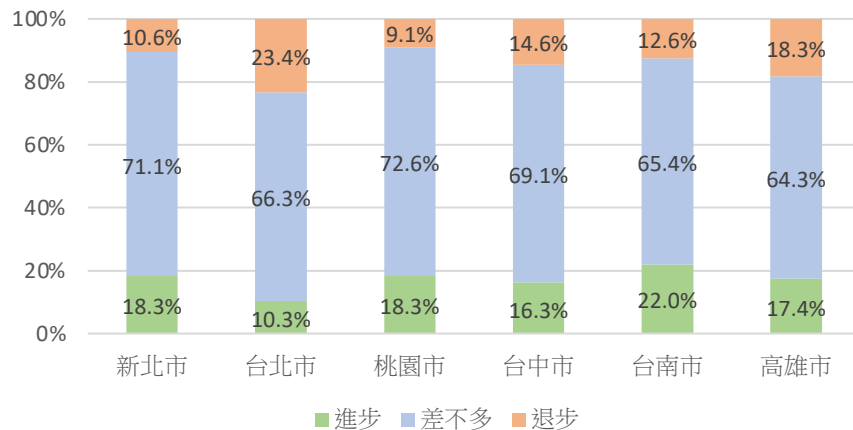
問卷調查時間為8月7日～8月28日，正值高雄市長罷免補選，新任市長陳其邁於8月24日上任。

民調統計

六都民眾對政府在推動節能減碳的整體表現之態度



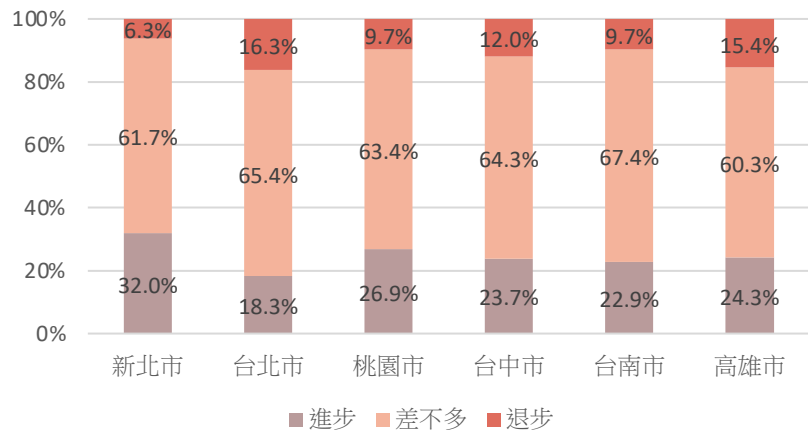
六都民眾對政府在推動自再生能源的整體表現之態度



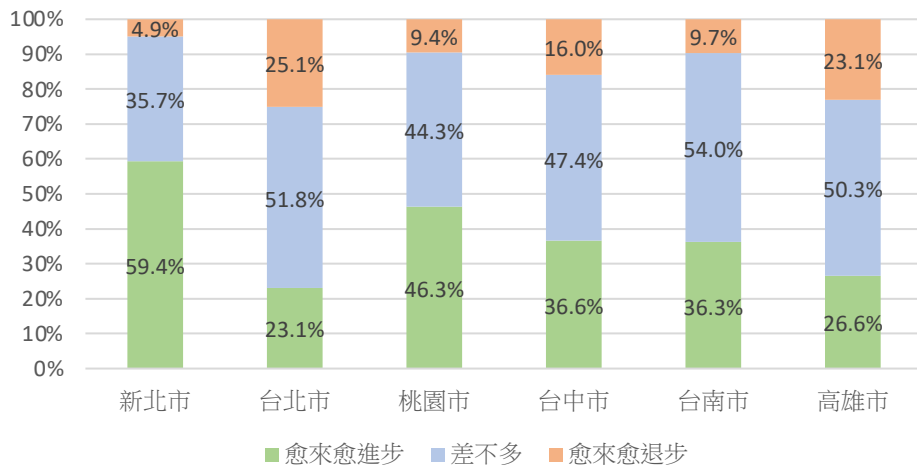
問卷調查時間為8月7日~8月28日，正值高雄市長罷免補選，新任市長陳其邁於8月24日上任。

民調統計

六都民眾對政府在推動環境永續的整體表現之態度



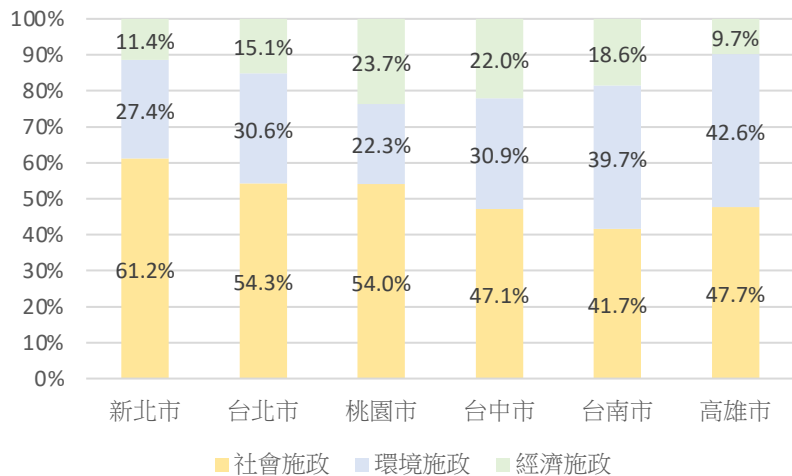
六都民眾對市長未來施政方向表現之態度



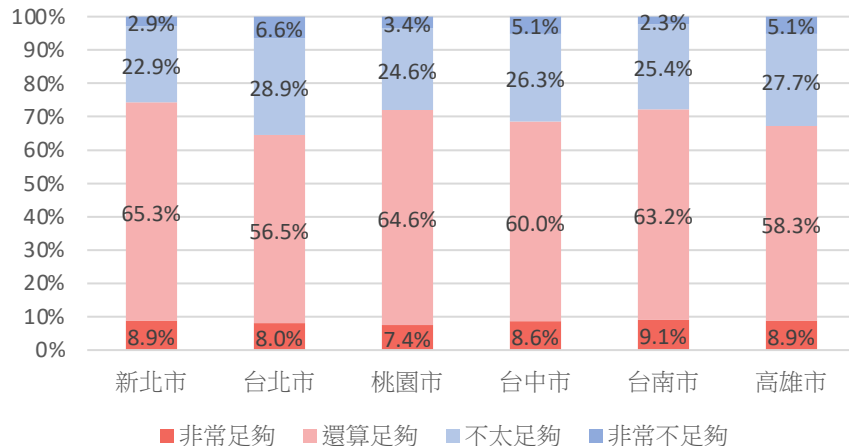
問卷調查時間為8月7日~8月28日，正值高雄市長罷免補選，新任市長陳其邁於8月24日上任。

民調統計

六都民眾對政府施政最滿意之領域統計



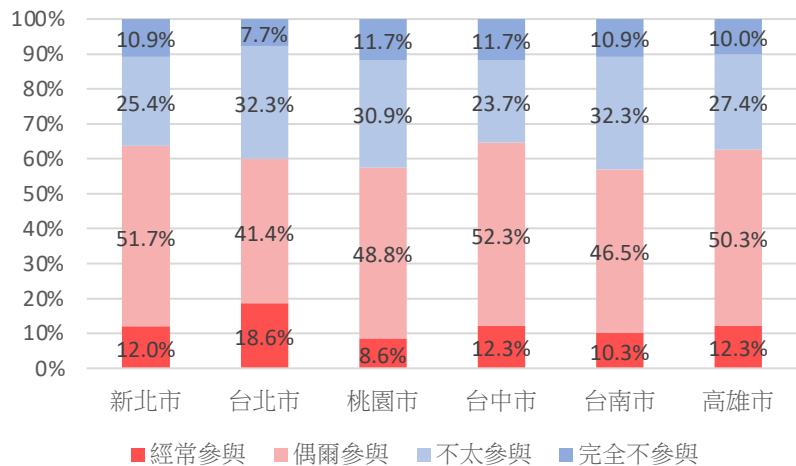
六都民眾對家庭收入是否足夠支付目前居住城市物價所需之態度



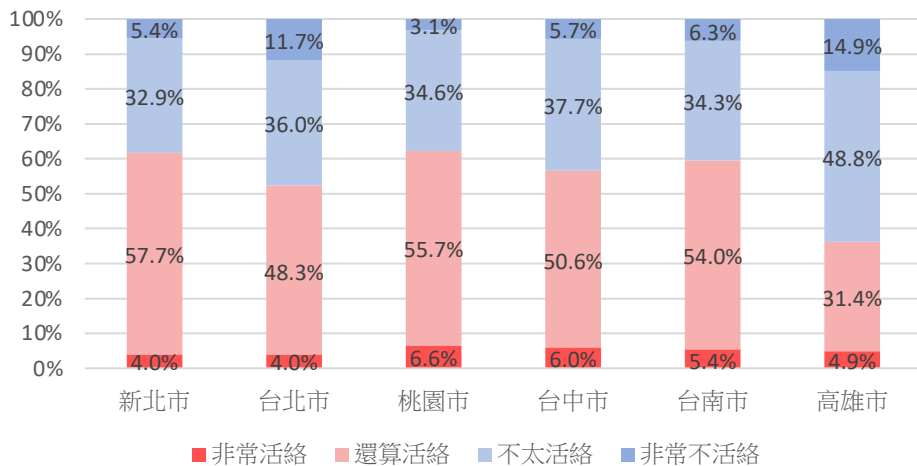
問卷調查時間為8月7日~8月28日，正值高雄市長罷免補選，新任市長陳其邁於8月24日上任。

民調統計

六都民眾參與社區或公益活動的狀況



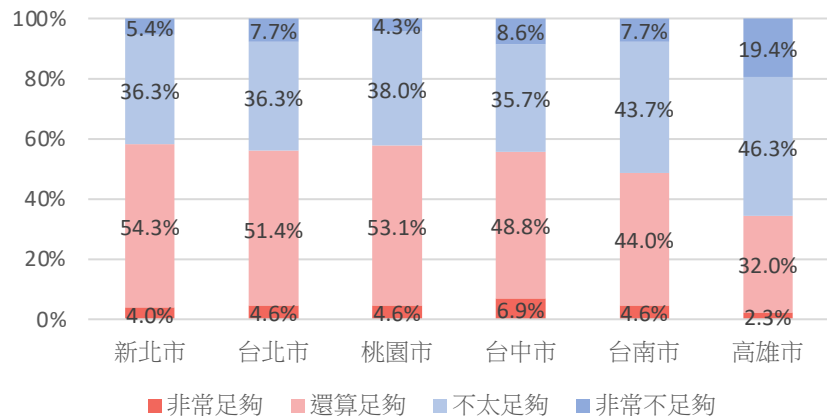
六都民眾對商業市場景氣活絡程度之態度



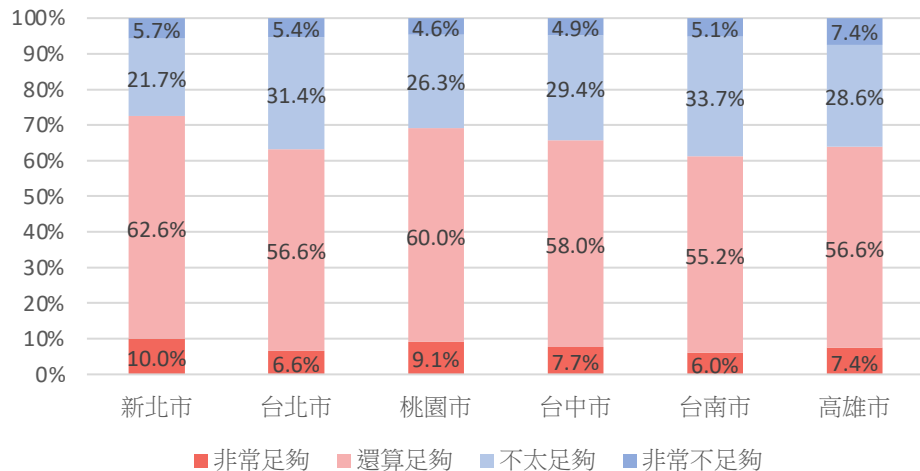
問卷調查時間為8月7日~8月28日，正值高雄市長罷免補選，新任市長陳其邁於8月24日上任。

民調統計

六都民眾對政府是否提供足夠工作機會之
態度



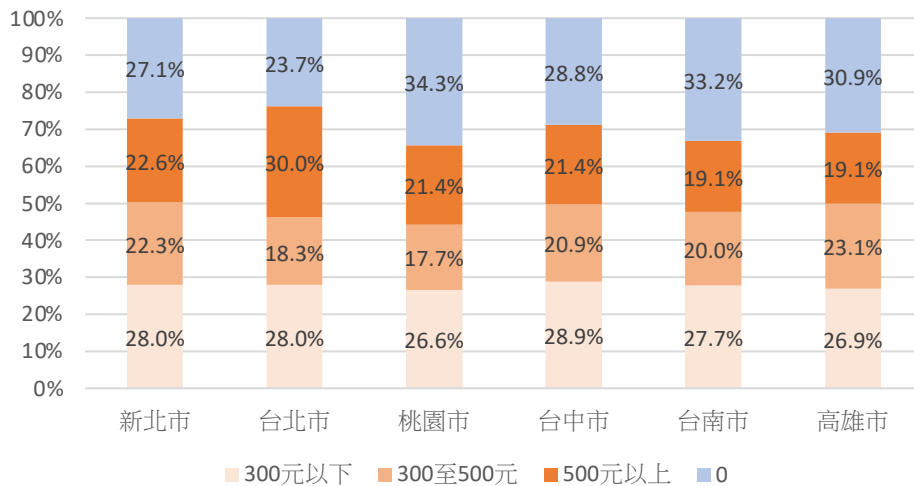
六都民眾對政府市府提供足夠休閒活動空間之態度



問卷調查時間為8月7日～8月28日，正值高雄市長罷免補選，新任市長陳其邁於8月24日上任。

民調統計

政府欲投入更多資源來推動永續發展，六都民眾每年願意支付的金額



問卷調查時間為8月7日～8月28日，正值高雄市長罷免補選，新任市長陳其邁於8月24日上任。