







Sleuteluitgiftepagina

Sleutels Uitgeven

1. **Ga naar de Sleuteluitgiftepagina** of gebruik de linkknop in de mail:
<https://reserveringsapp-opmeer.onrender.com/Sleuteluitgifte> Inlog: **beheer2024**
2. **Bekijk het tegeloverzicht:**
Elke sleutel wordt weergegeven met een kleurcode:
 -  **Wachten**
 -  **Goedgekeurd**
 -  **Uitgegeven**
 -  **Ingeleverd**
3. **Selecteer een goedgekeurde reservering** en klik op ' **Sleutel uitgifteformulier genereren**'.
4. **Download het formulier** en overhandig het aan de klant.
5. **Klik op** ' **Bevestig uitgifte**' om de status bij te werken naar 'Uitgegeven'.

Sleutels Retourmelden

1. **Op de Sleuteluitgiftepagina**, scroll naar het gedeelte ' **Sleutels retourmelden**'.
2. **Selecteer de betreffende reservering.**
3. **Klik op** ' **Markeer als ingeleverd**' om de status bij te werken naar 'Ingeleverd'.

Opmerking: Zorg ervoor dat je altijd de juiste reservering selecteert voordat je acties onderneemt, om fouten te voorkomen.

Voor verdere ondersteuning of vragen, neem contact op met de beheerder van de reserveringsapp.