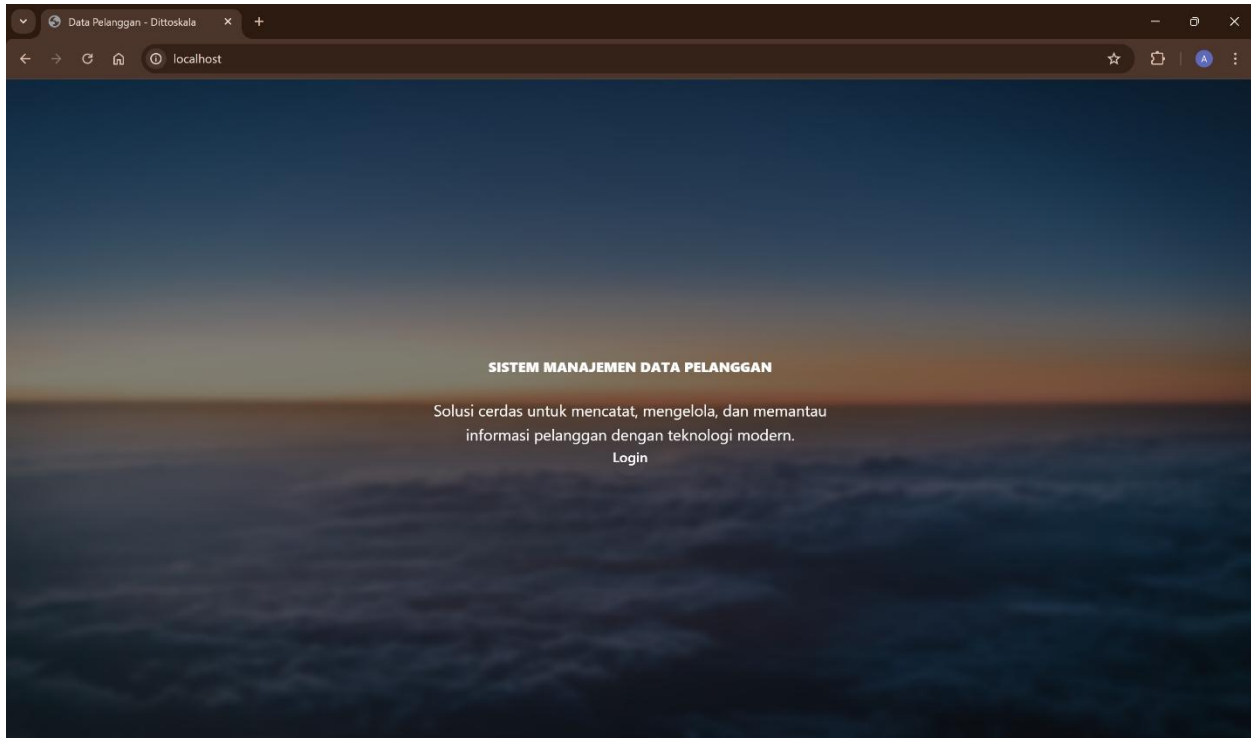
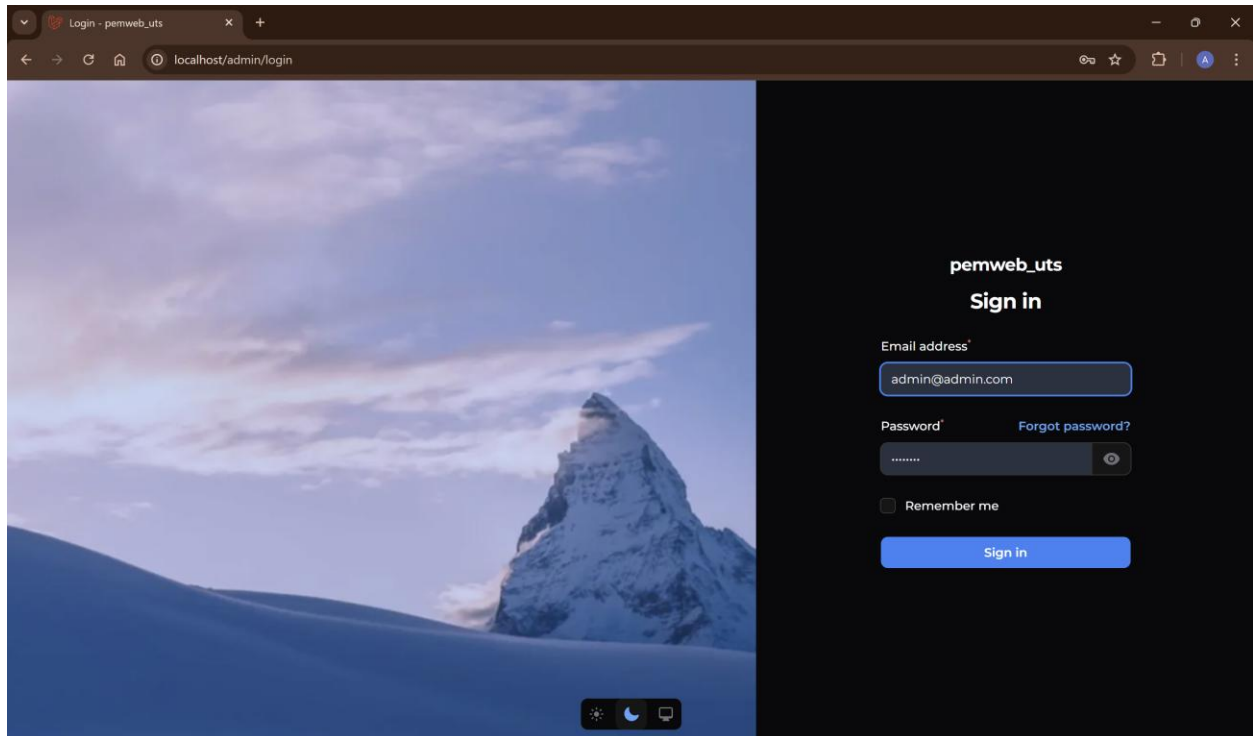


DOKUMENTASI

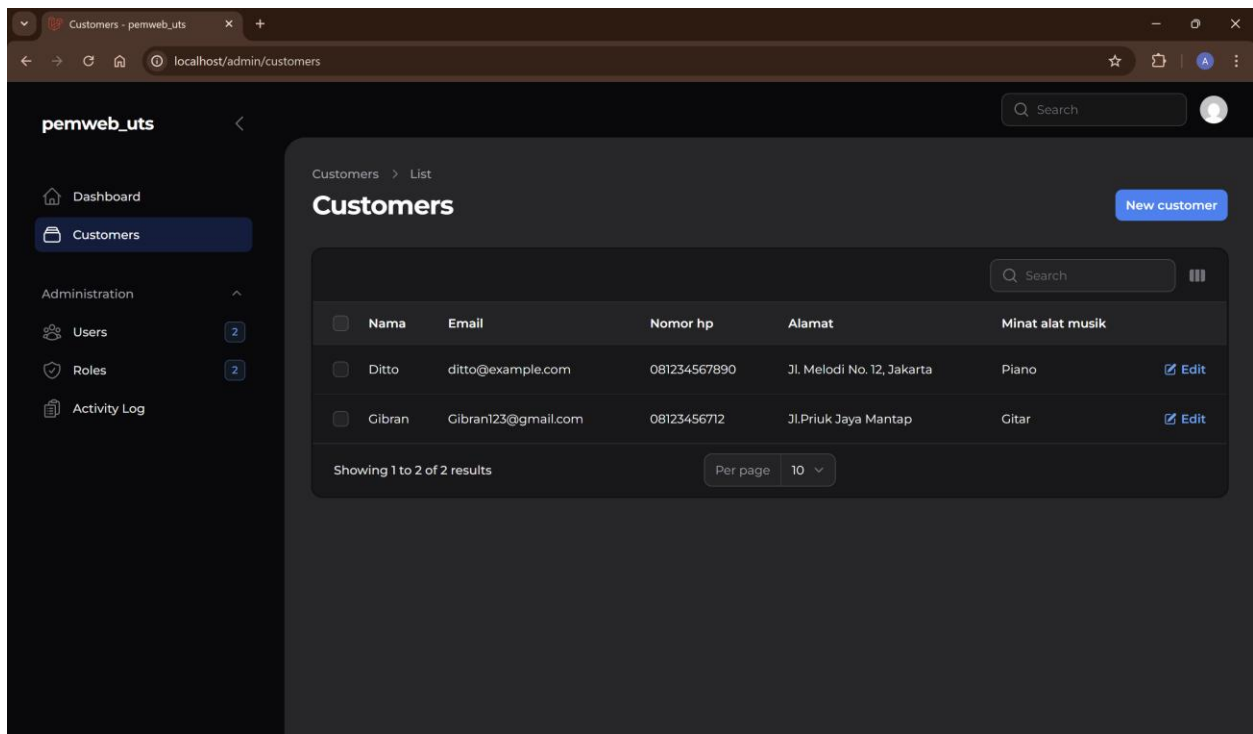


Penjelasan : Halaman ini adalah landing page aplikasi web berbasis lokal untuk sistem manajemen data pelanggan. Menyediakan akses ke fitur pencatatan, pengelolaan, dan pemantauan data pelanggan. Tautan “Login” mengarahkan ke halaman autentikasi pengguna.

Halaman blade



Penjelasan : Gambar ini menunjukkan halaman login filament aplikasi web pemweb_uts yang berjalan secara lokal di URL localhost/admin/login. Halaman ini menyediakan form autentikasi dengan input email dan password, serta opsi "Remember me" dan "Forgot password?". Tampilan modern dengan tema gelap di sisi kanan dan gambar latar pegunungan di sisi kiri memberikan kesan profesional dan responsif. (Saya login sebagai admin)



Penjelasan : Gambar ini menampilkan halaman manajemen data pelanggan dari aplikasi web pemweb_uts pada endpoint localhost/admin/customers. Antarmuka ini menyajikan tabel data pelanggan dengan kolom: Nama, Email, Nomor HP, Alamat, dan Minat alat musik. Tersedia fitur pencarian, tombol Edit, serta opsi untuk menambahkan pelanggan baru melalui tombol "New customer". Menu samping kiri menyediakan akses ke dashboard, daftar pengguna, peran, dan log aktivitas. Tampilan modern ini mendukung fungsi CRUD (Create, Read, Update, Delete) dasar untuk data pelanggan.

Create Customer - pemweb_uts

localhost/admin/customers/create

pemweb_uts

Customers > Create

Create Customer

Nama* Daus Email* daus345@gmail.com

Nomor hp* 081234567891

Alamat Jl.Kotabumi Jaya Jaya Jaya

Minat alat musik suling

Cancel Create & create another Create

Penjelasan : ini adalah fitur untuk create customer tapi hanya bisa pada role admin

Edit Customer - pemweb_uts

localhost/admin/customers/3/edit

pemweb_uts

Customers > Edit

Edit Customer

Delete

Nama* Daus Email* daus345@gmail.com

Nomor hp* 081234567891

Alamat Jl.Kotabumi Jaya Jaya Jaya

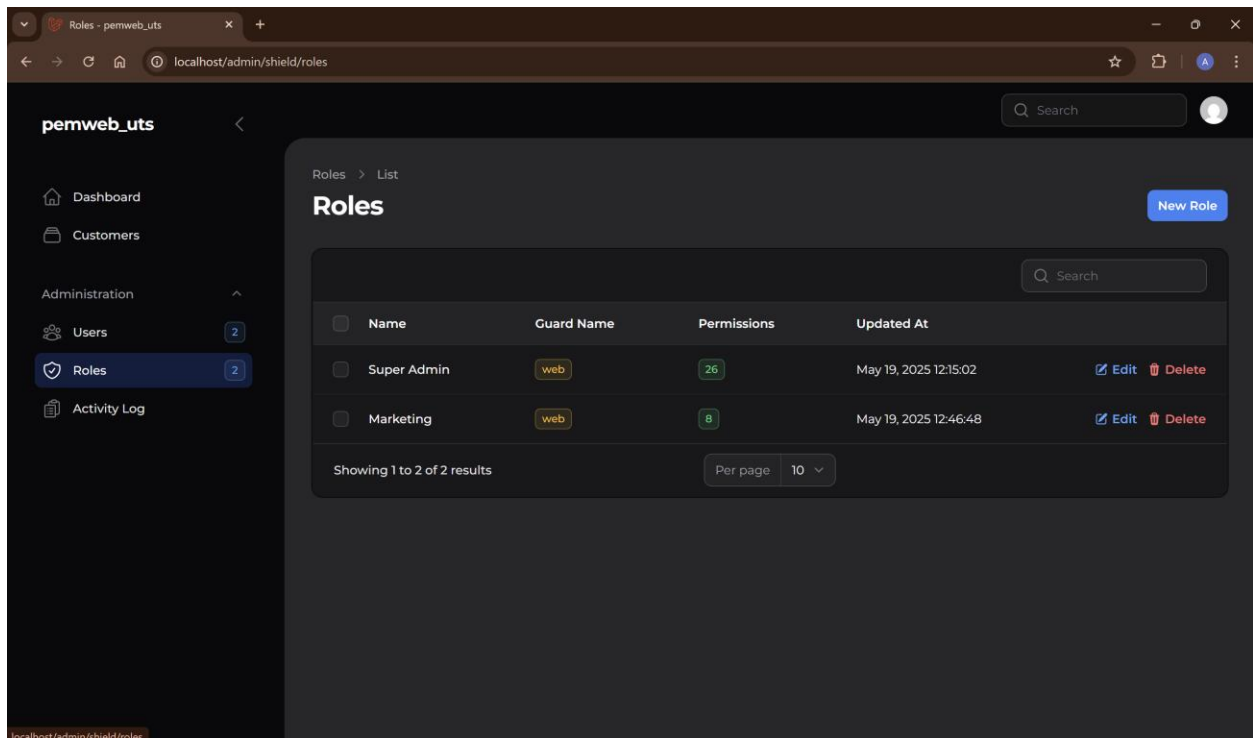
Minat alat musik suling

Cancel Save changes

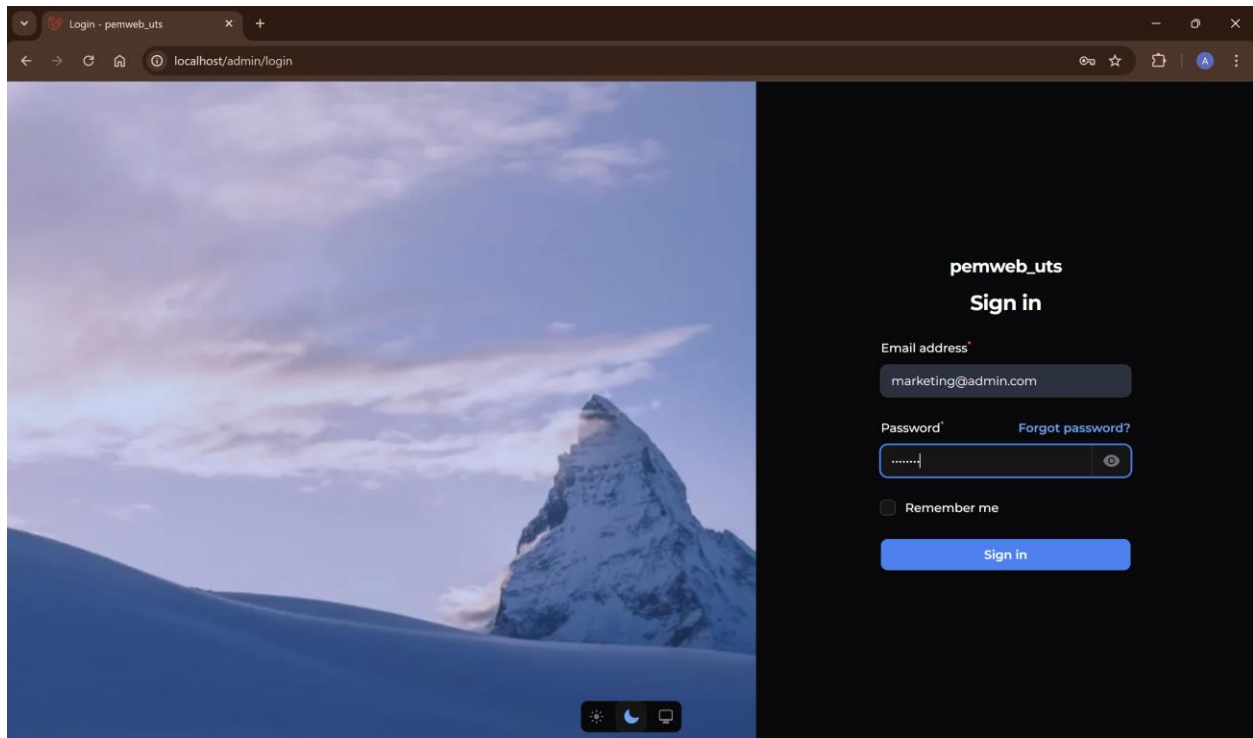
Penjelasan : ini adalah fitur delete customer tapi hanya bisa pada role admin . (klik tombol delete berwarna merah)

The screenshot shows a web application interface for editing a customer. The browser address bar indicates the URL is `localhost/admin/customers/3/edit`. The application has a dark theme. On the left, there is a sidebar with navigation links: 'Dashboard', 'Customers' (highlighted), 'Administration', 'Users' (with a '2' badge), 'Roles' (with a '2' badge), and 'Activity Log'. The main content area is titled 'Edit Customer' and contains several input fields: 'Nama*' with the value 'ipn', 'Email*' with 'ipn345@gmail.com', 'Nomor hp*' with '081234567891', 'Alamat' with 'Jl.Rajeg Jaya', and 'Minat alat musik' with 'suling'. A red 'Delete' button is positioned in the top right corner of the form area. At the bottom right, there are 'Cancel' and 'Save changes' buttons.

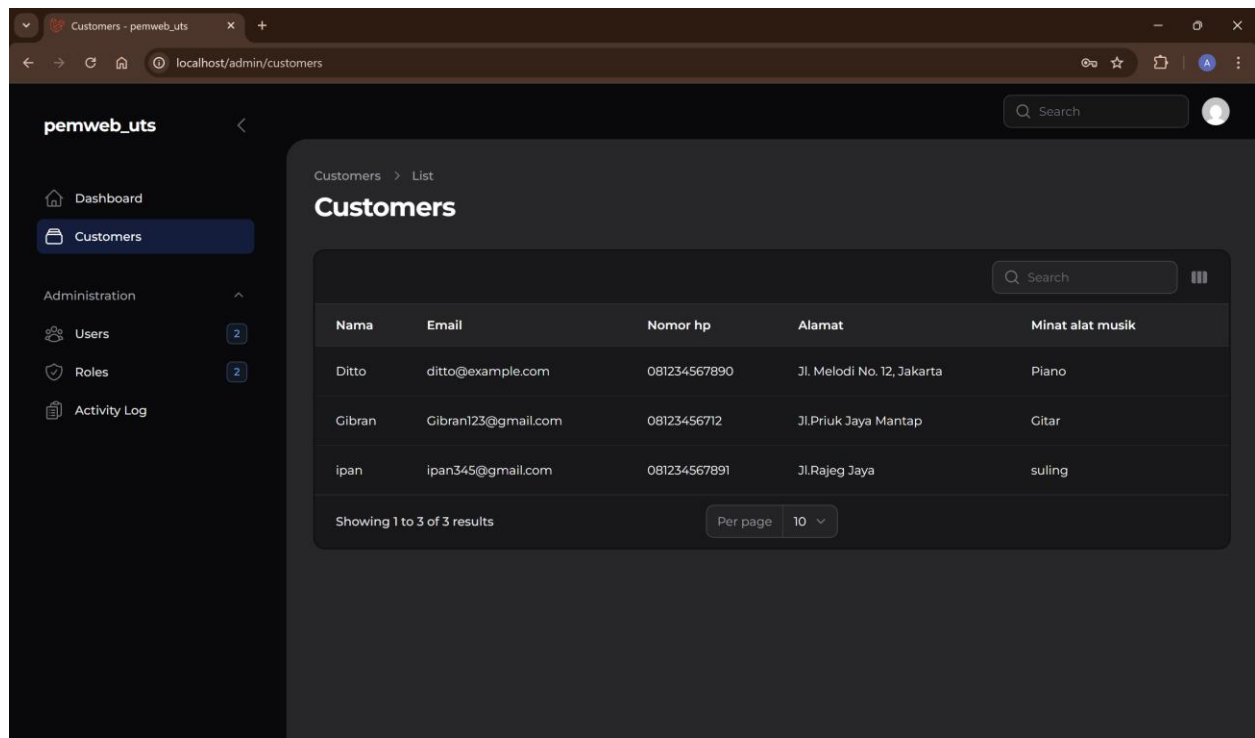
Penjelasan : ini adalah fitur update customer tapi hanya bisa pada role admin . (klik save changes untuk update)



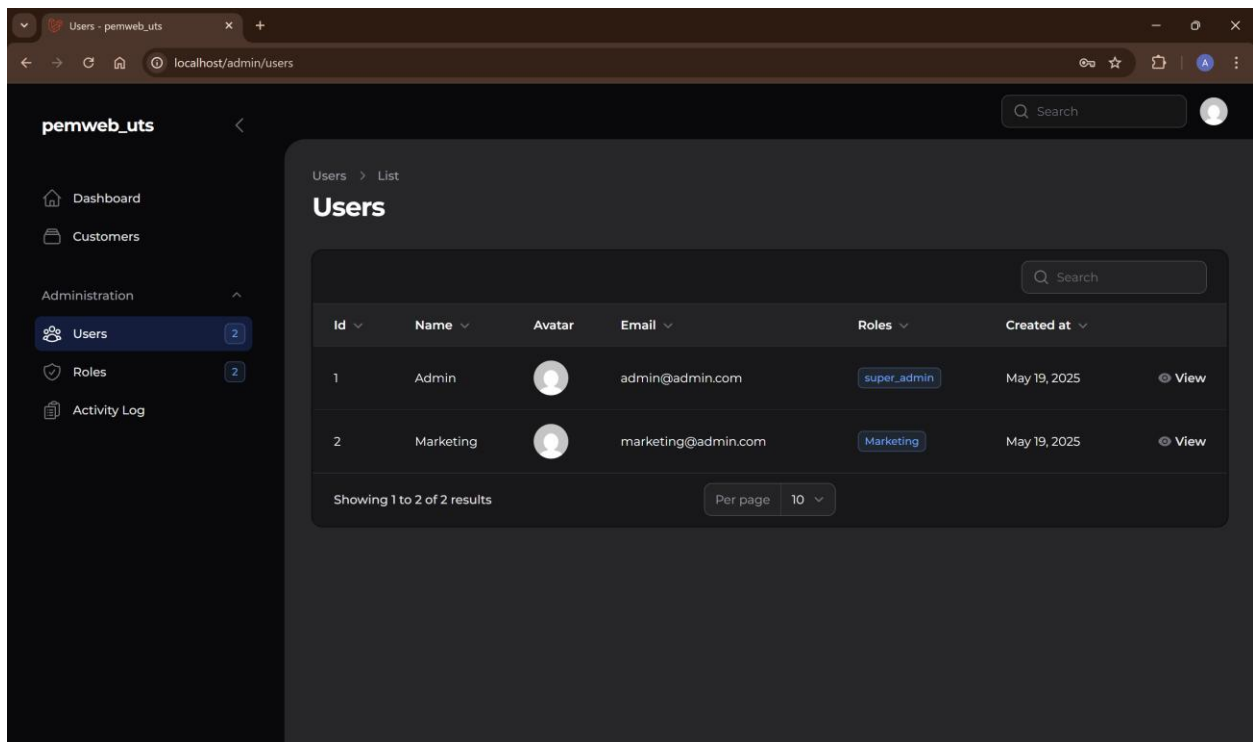
Penjelasan : Berikut adalah role yang saya buat di aplikasi saya,yaitu Super Admin dan Marketing. Saya tidak membuat role nya dari kodingan,melainkan langsung dari localhost.



Penjelasan : Gambar ini menunjukkan halaman login filament aplikasi web pemweb_uts yang berjalan secara lokal di URL localhost/admin/login. Halaman ini menyediakan form autentikasi dengan input email dan password, serta opsi "Remember me" dan "Forgot password?". Tampilan modern dengan tema gelap di sisi kanan dan gambar latar pegunungan di sisi kiri memberikan kesan profesional dan responsif. (Saya login sebagai marketing)



Penjelasan : Gambar ini menampilkan halaman manajemen data pelanggan dari aplikasi web pemweb_uts pada endpoint `localhost/admin/customers`. Antarmuka ini menyajikan tabel data pelanggan. perizinan Marketing terbatas, jadi hanya bisa melihat data (read).



Penjelasan :Berikut adalah user berdasarkan role yang sudah saya buat