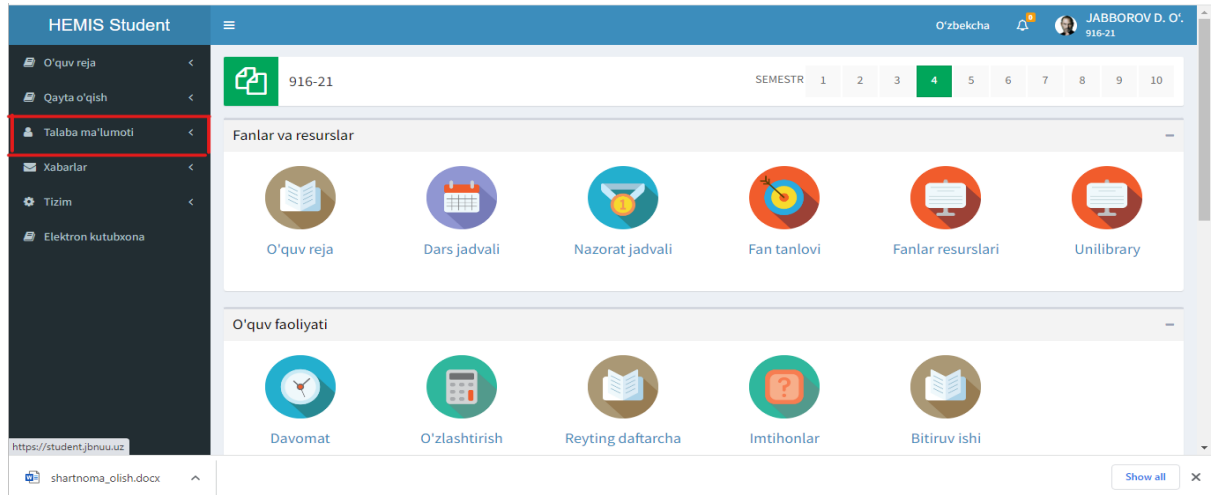
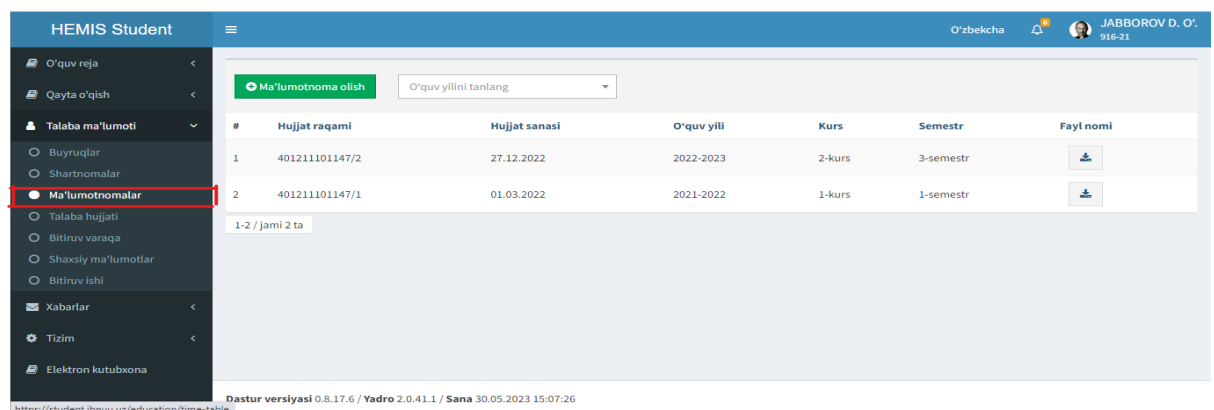


O'qish joyidan ma'lumotnoma olish

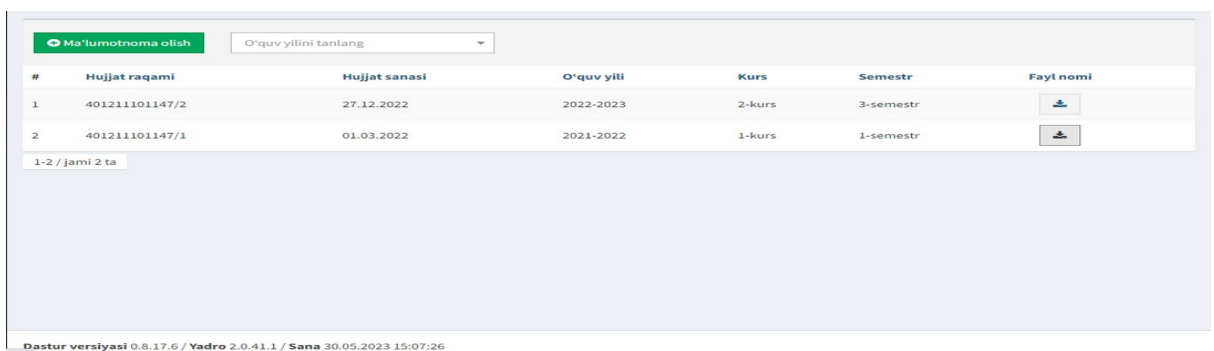
1) Hemis tizimiga kiramiz va u yerdan **talaba ma'lumoti** kategoriyasi tanlaymiz



2) Bu bo'limdan **Ma'lumotlar** degan kategoriyani ochib olamiz.



3) Bu bo'limni ochsak bir qancha fayllar turganini kuramiz bu fayllarni yuklab olamiz.



4) Bunda:

- 1) Ma'lumotnoma QR-COD bilan pdf formatda elektron shaklda taqdim etiladi
- 2) Talaba faylni yuklab oladi va uni suralgan joyga taqdim etadi
- 3) Xar bir ma'lumotnoma shakllantirish vaqtida tizim tomonidan avtomatik raqamlanadi va shakllantirilgan sanasi qo'yiladi.

Eslatma:

- 1) Faqat o'qimoqda statusidagi talabalar ushbu funksiyadan foydalanishlari mumkin
- 2) Talaba faqat bir semestr uchun bir marta ma'lumotnoma olishi mumkin

E'tiboringiz uchun rahmat :)