


	<h1>Présenter avec PowerPoint</h1>	Réalisé le 17-09-2025
		Modifié le 17-09-2025 19:21
		Nombre de pages 5
		Nombre de mots 555

# Présenter avec PowerPoint

<b>1. PREREQUIS</b>	<b>2</b>
1.1. HARDWARE	2
1.2. SOFTWARE	2
1.3. CONFIGURATION DES OPTIONS GLOBALES DE POWERPOINT	2
<b>2. PRESENTATION DE L'APPLICATION POWERPOINT</b>	<b>2</b>
2.1. INTRODUCTION A L'INTERFACE DE POWERPOINT	2
2.2. GUIDE COMPLET DES ONGLETS DE POWERPOINT	2
2.3. GUIDE PRATIQUE POUR L'UTILISATION DES DIAPOSITIVES DANS POWERPOINT	2
<b>3. CONCEVOIR UNE PRESENTATION</b>	<b>3</b>
3.1. CREER UNE PRESENTATION POWERPOINT PROFESSIONNELLE	3
3.2. COMMENT INSERER ET MANIPULER DES IMAGES DANS POWERPOINT	3
3.3. PERSONNALISER LE FOND DE DIAPOSITIVE SUR POWERPOINT	3
3.3.1. <i>Changer de couleur</i>	3
3.3.2. <i>Utilisation de la pipette</i>	3
3.4. COMMENT INSERER ET FORMATER DES ICONES DANS POWERPOINT	4
3.5. COMMENT INSERER ET FORMATER UNE ZONE DE TEXTE DANS POWERPOINT	4
3.6. COMMENT AJUSTER LA TAILLE DE L'IMAGE A LA DIAPOSITIVE DANS POWERPOINT	4
3.7. GUIDE COMPLET POUR INSERER ET CONFIGURER DES DIAPOSITIVES DANS POWERPOINT	4
3.8. COMMENT INSERER ET FORMATER DU TEXTE SUR UNE DIAPOSITIVE	4
3.9. GUIDE SUR L'INSERTION ET LE FORMATAGE D'IMAGES ET DE FLECHES	4
3.10. UTILISER L'OUTIL D'AGENCEMENT D'IMAGES DANS POWERPOINT 2019	4
3.11. CREATION DE DIAPOSITIVES POWERPOINT	4
3.12. CREATION DE DIAPOSITIVES AVEC IMAGES ET TEXTE EN RELIEF	4
3.13. INSERER ET MANIPULER UN MODELE 3D ANIME DANS POWERPOINT	4
3.14. INSERTION ET MANIPULATION D'UN MODELE 3D NON ANIME DANS POWERPOINT	4
3.15. PERSONNALISATION AVANCEE DES DIAPOSITIVES DANS POWERPOINT	4
3.16. COMMENT INSERER DU TEXTE ET DES ICONES DANS POWERPOINT	4
<b>4. APPLIQUER DES TRANSITIONS</b>	<b>4</b>
4.1. COMMENT ANIMER VOS DIAPOSITIVES DANS POWERPOINT	4
4.2. GUIDE SUR LES TRANSITIONS DE DIAPOSITIVE DANS POWERPOINT	4
4.3. COMMENT PROGRAMMER LES TRANSITIONS ENTRE LES DIAPOSITIVE	4
<b>5. APPLIQUER DES ANIMATIONS</b>	<b>5</b>
<b>6. ENREGISTRER LE FICHIER</b>	<b>5</b>
<b>7. FORMATER ET ORGANISER LES IMAGES</b>	<b>5</b>
<b>8. INSERER ET ANIMER UN GRAPHIQUE</b>	<b>5</b>
<b>9. LINKS</b>	<b>5</b>
9.1. LINK GITHUB	5

 Domaine Informatique Sous domaine Bureautique	<h1>Présenter avec PowerPoint</h1>	Réalisé le 17-09-2025
		Modifié le 17-09-2025 19:21
		Nombre de pages 5
		Nombre de mots 555

## 1. Prérequis

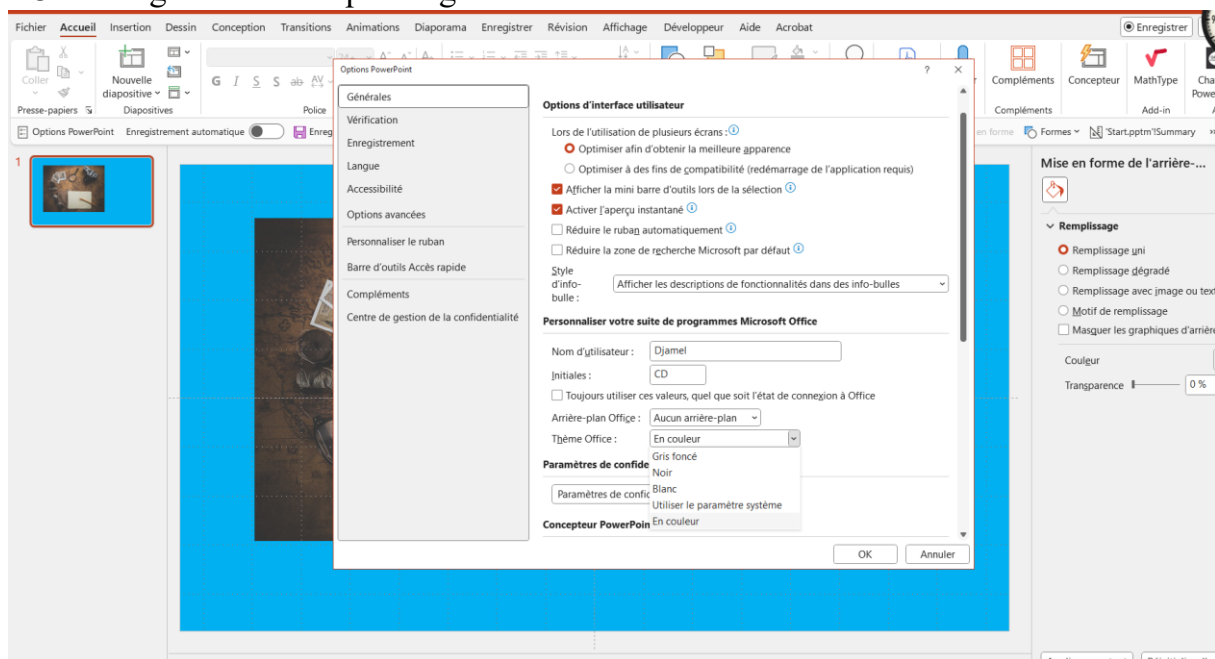
Conditions ex ante.

Conditions requises.

### 1.1. Hardware

### 1.2. Software

### 1.3. Configuration des options globales de PowerPoint




## 2. Présentation de l'application PowerPoint

### 2.1. Introduction à l'Interface de PowerPoint

### 2.2. Guide Complet des Onglets de PowerPoint

### 2.3. Guide Pratique pour l'Utilisation des Diapositives dans PowerPoint

 <i>Domaine</i> Informatique <i>Sous domaine</i> Bureautique	<h1>Présenter avec PowerPoint</h1>	Réalisé le 17-09-2025
		Modifié le 17-09-2025 19:21
		Nombre de pages 5
		Nombre de mots 555

### 3. Concevoir une présentation


#### 3.1. Créer une Présentation PowerPoint Professionnelle

#### 3.2. Comment Insérer et Manipuler des Images dans PowerPoint

#### 3.3. Personnaliser le Fond de Diapositive sur PowerPoint

##### 3.3.1. Changer de couleur

##### 3.3.2. Utilisation de la pipette



 <i>Domaine</i> Informatique <i>Sous domaine</i> Bureautique	<h1>Présenter avec PowerPoint</h1>	Réalisé le 17-09-2025
		Modifié le 17-09-2025 19:21
		Nombre de pages 5
		Nombre de mots 555

3.4. Comment insérer et formater des icônes dans PowerPoint

3.5. Comment insérer et formater une zone de texte dans PowerPoint

3.6. Comment ajuster la taille de l'image à la diapositive dans PowerPoint

3.7. Guide Complet pour Insérer et Configurer des Diapositives dans PowerPoint

3.8. Comment Insérer et Formater du Texte sur une Diapositive

3.9. Guide sur l'Insertion et le Formatage d'Images et de Flèches

3.10. Utiliser l'outil d'agencement d'images dans PowerPoint 2019

3.11. Création de Diapositives PowerPoint

3.12. Création de Diapositives avec Images et Texte en Relief

3.13. Insérer et Manipuler un Modèle 3D Animé dans PowerPoint

3.14. Insertion et Manipulation d'un Modèle 3D Non Animé dans PowerPoint

3.15. Personnalisation Avancée des Diapositives dans PowerPoint

3.16. Comment Insérer du Texte et des Icônes dans PowerPoint

## 4. Appliquer des transitions

4.1. Comment Animer Vos Diapositives dans PowerPoint

4.2. Guide sur les Transitions de Diapositive dans PowerPoint

4.3. Comment Programmer les Transitions entre les Diapositive

 <i>Domaine</i> Informatique <i>Sous domaine</i> Bureautique	<h1>Présenter avec PowerPoint</h1>	Réalisé le 17-09-2025
		Modifié le 17-09-2025 19:21
		Nombre de pages 5
		Nombre de mots 555

5. Appliquer des animations

6. Enregistrer le fichier

7. Formater et organiser les images

8. Insérer et animer un graphique

## 9. Links

### 9.1. Link GitHub

GitHub

**<https://www.xxx>**