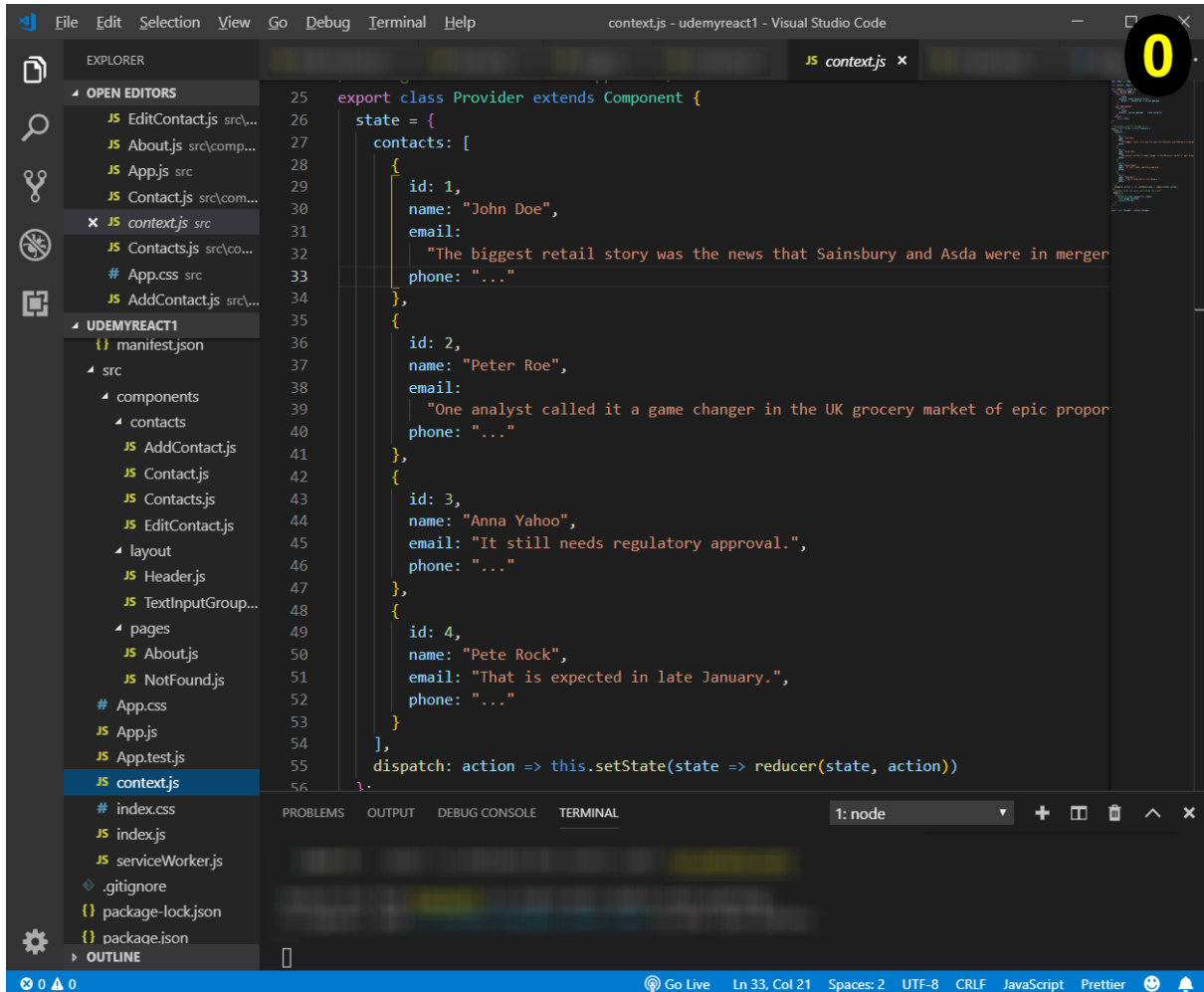
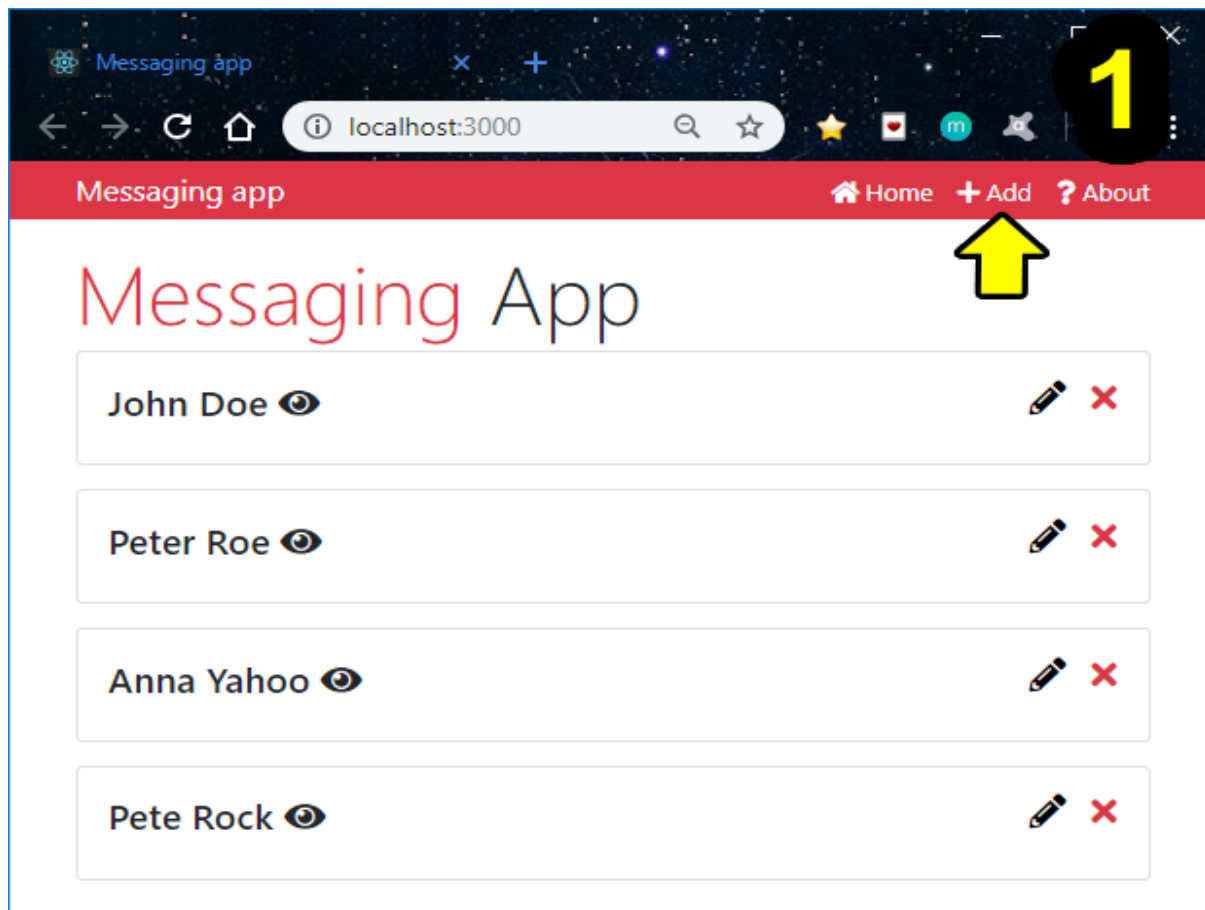


Data mám v proměnné v contex.js



```
25 export class Provider extends Component {
26   state = {
27     contacts: [
28       {
29         id: 1,
30         name: "John Doe",
31         email:
32           "The biggest retail story was the news that Sainsbury and Asda were in merger",
33         phone: "...",
34       },
35       {
36         id: 2,
37         name: "Peter Roe",
38         email:
39           "One analyst called it a game changer in the UK grocery market of epic propor",
40         phone: "...",
41       },
42       {
43         id: 3,
44         name: "Anna Yahoo",
45         email: "It still needs regulatory approval.",
46         phone: "...",
47       },
48       {
49         id: 4,
50         name: "Pete Rock",
51         email: "That is expected in late January.",
52         phone: "...",
53       }
54     ],
55     dispatch: action => this.setState(state => reducer(state, action))
56   }
}
```

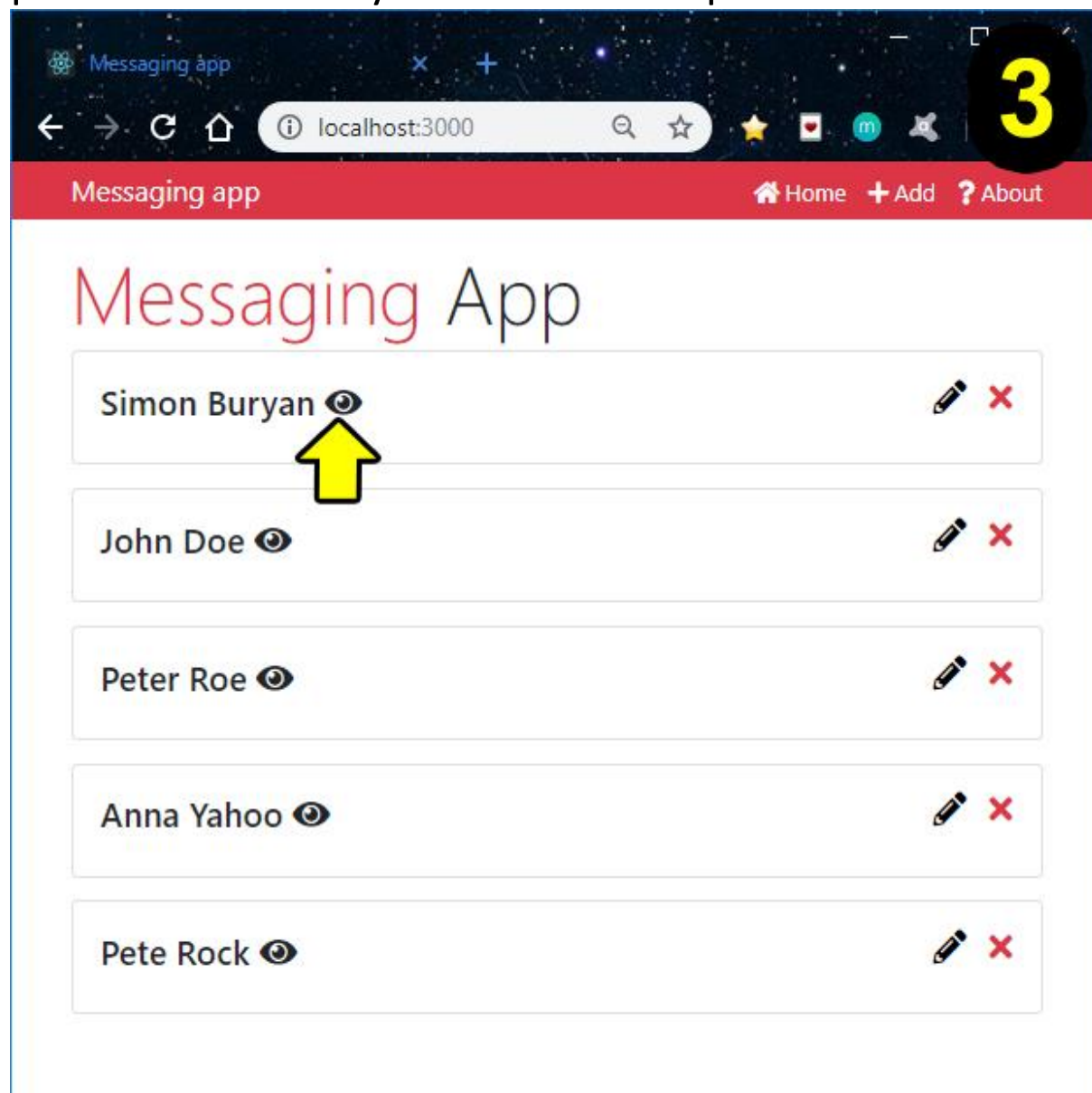
po otevření aplikace chci vložit novou message



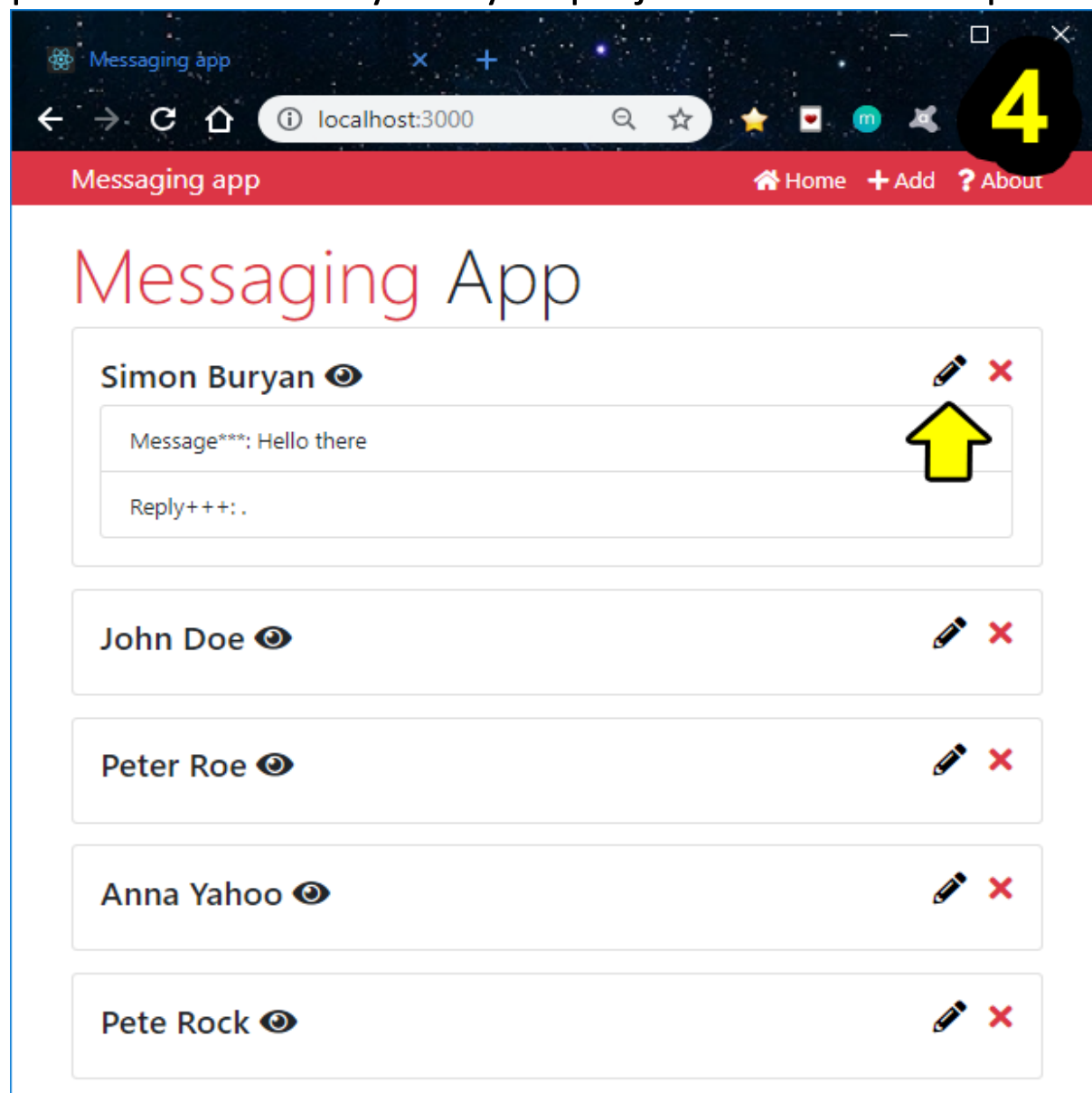
nyní je třeba vyplnit jméno a message – pole repply není třeba vyplnit v tuto chvíli v této verzi

A screenshot of the 'Add a new message' form in the Messaging app. The browser's address bar shows 'localhost:3000/contact...'. The form has a red header with 'Messaging app' and 'Home + Add ? About'. The form fields are: 'Name' (containing 'Simon Buryan'), 'Message' (containing 'Hello there'), and 'Reply' (containing a red 'X' icon). Below the 'Reply' field is a red error message 'Reply is required'. At the bottom is a grey button labeled 'Add Message---'. A yellow arrow points to the 'Add Message---' button.

po zmáčknutí ikony oka se zobrazí zpráva



po zmáčknutí ikony tušky se přejde do okna na odpověď



zde v tomto okně by měly být předem vyplněny hodnoty z daného postu „Simon Buryan“ a „ Hello there “

Reply to a message

Name

Enter... **tady by mělo být vyplněno jméno předem**

Message

///Enter message **tady by mělo být vyplněno jméno předem**

Reply

Enter a reepley

Add Message---

mělo by jít zde napsat ideálně jen „Reply“ a ta by se měla uložit do proměnné contacts ze souboru contex.js . Data z proměnné contacts jsou pak plně dostupné na první straně lze zde prohlížet všechny posty.

Samozřejmě po refreshi webové stránky, se vše vrátí do původního stavu.