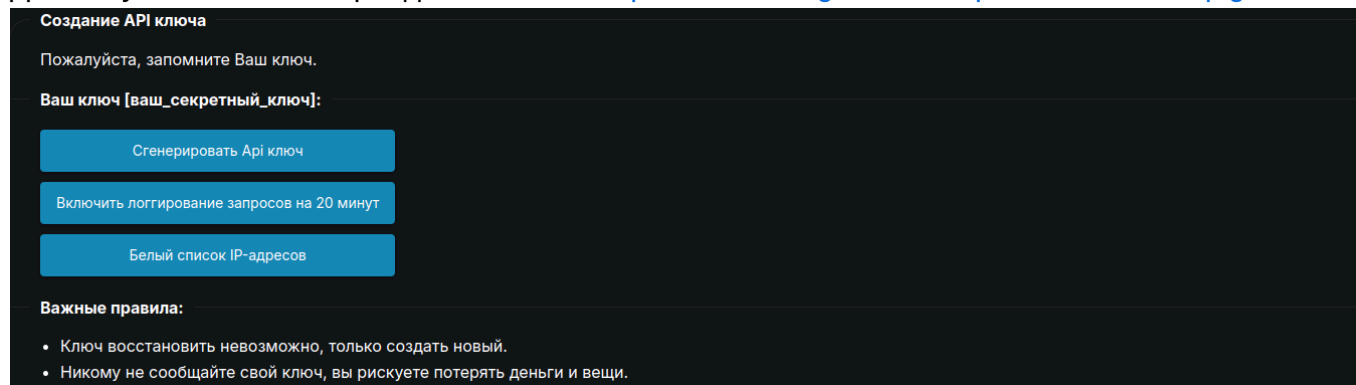


# Info

## Информация об использовании:

Для получения ключа перейдите на сайт: <https://market.csgo.com/ru/api/content/start#apigen>



Создание API ключа

Пожалуйста, запомните Ваш ключ.

Ваш ключ [ваш\_секретный\_ключ]:

Сгенерировать API ключ

Включить логгирование запросов на 20 минут

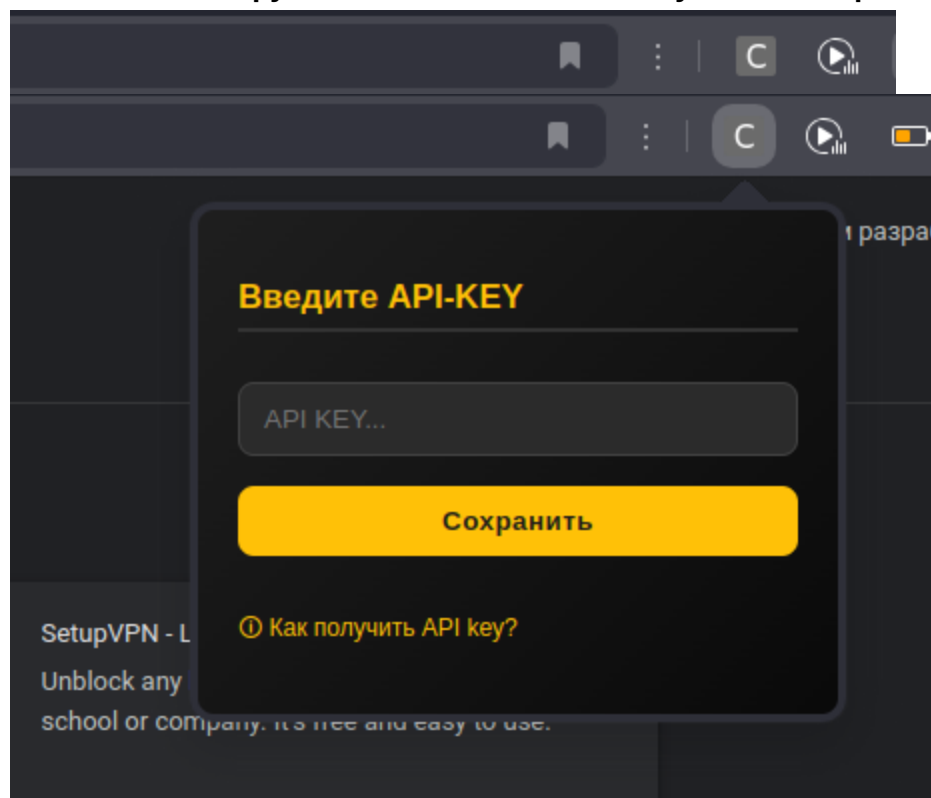
Белый список IP-адресов

Важные правила:

- Ключ восстановить невозможно, только создать новый.
- Никому не сообщайте свой ключ, вы рискуете потерять деньги и вещи.

вам нужна кнопка сгенерировать ключ

После чего копируете ключ и вставляете в нужное поле расширения(см ниже)



Введите API-KEY

API KEY...

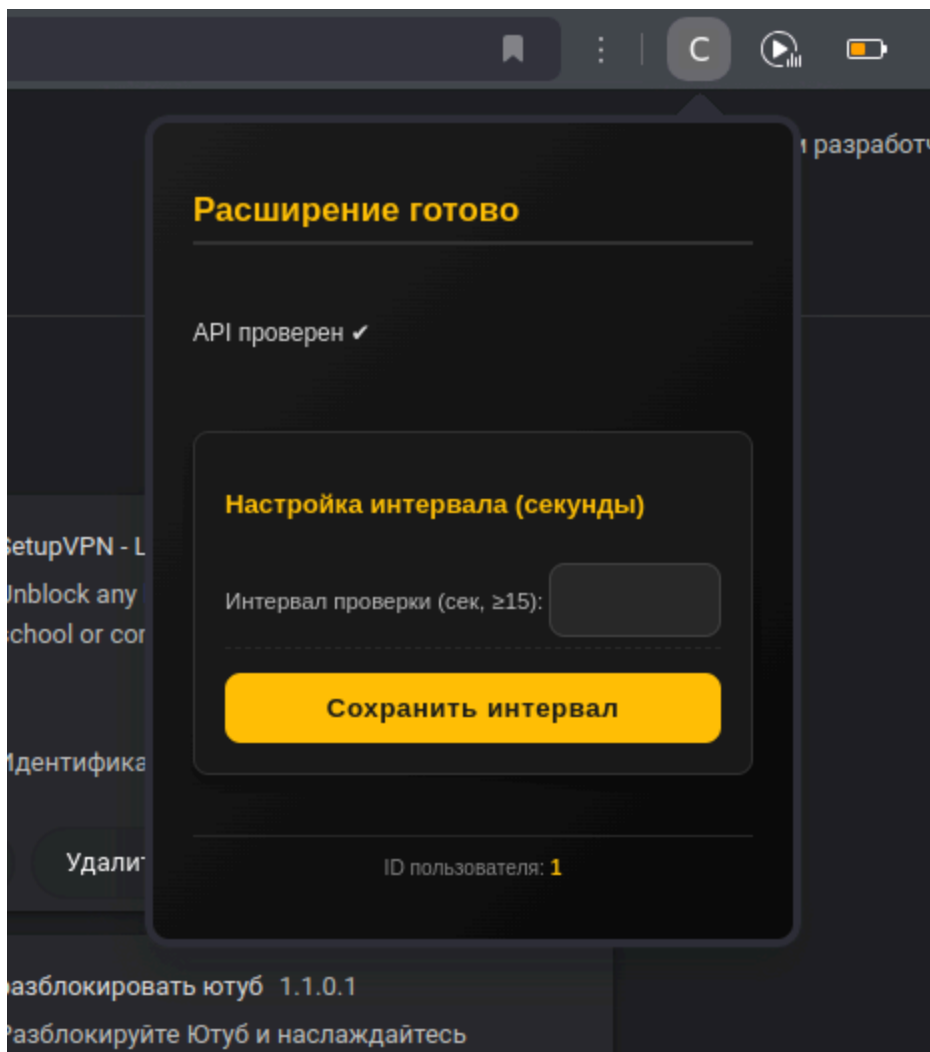
Сохранить

① Как получить API key?

SetupVPN - L

Unblock any school or company. it's free and easy to use.

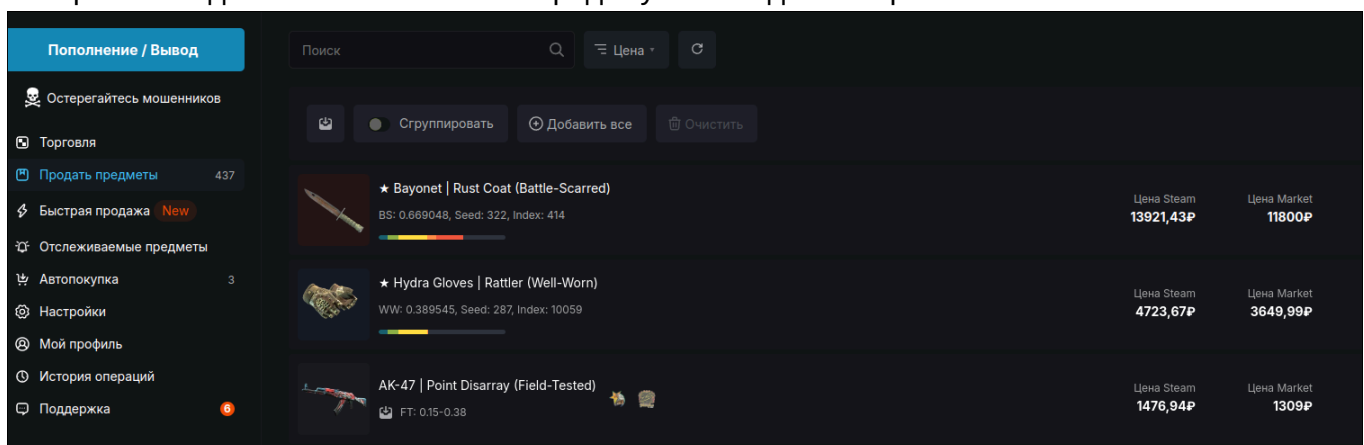
После этого у вас будет рабочая панель приложения



Здесь вы можете поставить интервал проверки цен скинов(рекомендуем ставить >15 сек, в противном случае можете словить блокировку API ключа, что остановит работу расширения)

## Функционал расширения

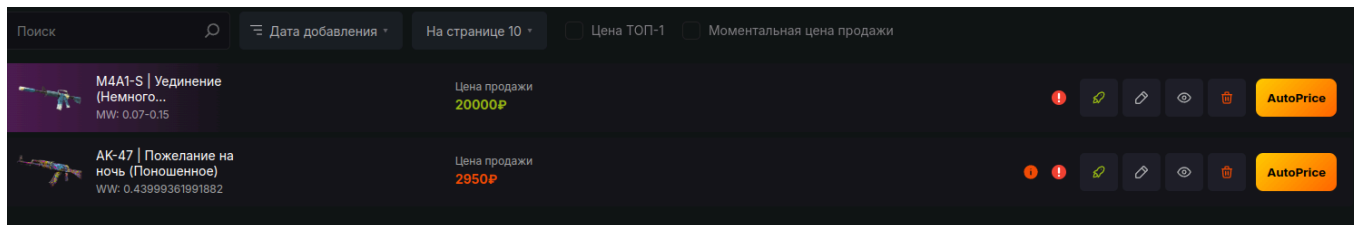
Теперь вам надо выставить скины на продажу во вкладке ксмаркета



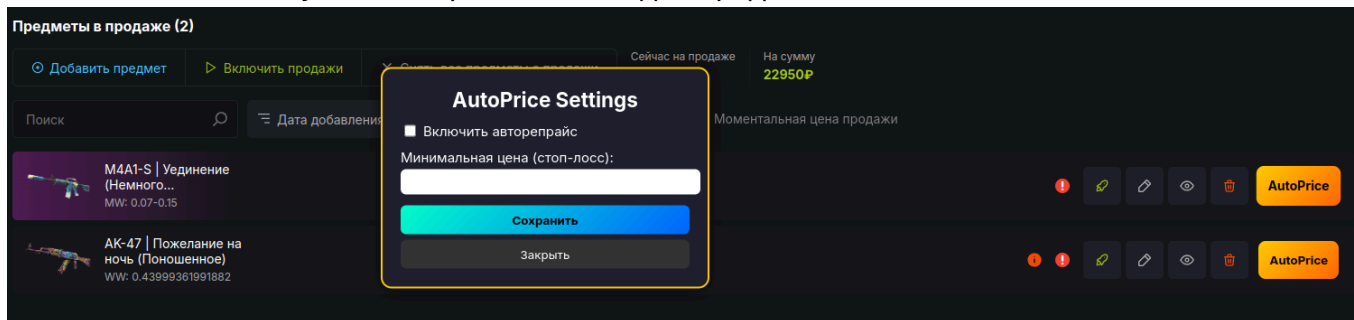
После перечисленных выше действий перейдите по вкладке "Торговля"



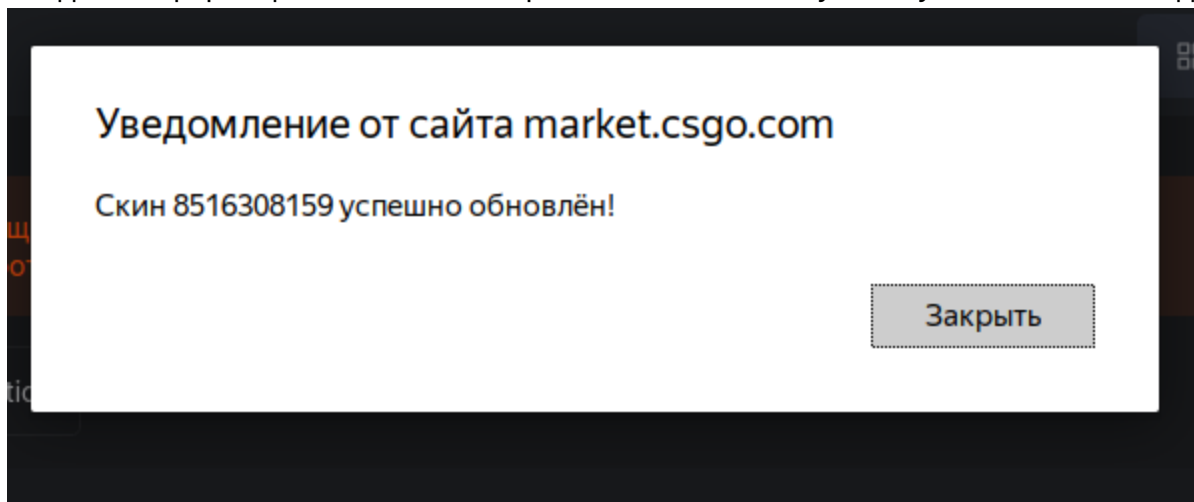
Здесь, рядом с выставленными скинами появиться кнопка "AutoTrade"



Нажав на нее вы получите настройки скинов для продажи



Введите информацию и нажмите сохранить, если все получится успешно вам выведется алерт!



**ВАЖНО** текущие настройки при нажатии на кнопку **не** отображаются