

DASHBOARD

Анализ пользовательского взаимодействия с карточками статей Яндекс Дзен

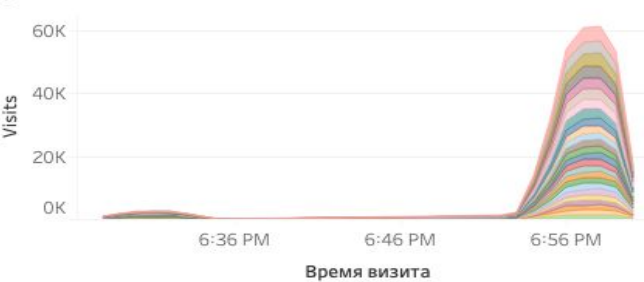
О чем этот dashboard

1. Как много карточек генерируют источники с разными темами в абсолютном и процентном соотношении
2. Сколько взаимодействий пользователей с карточками происходит в системе с разбивкой по темам карточек
3. Как соотносятся темы карточек и темы источников

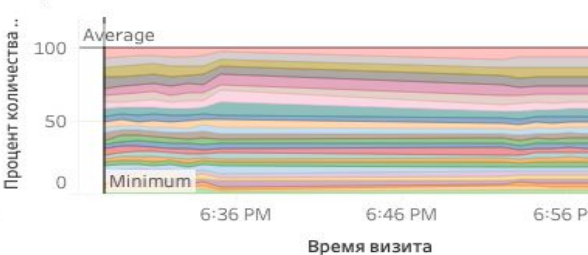
Все графики и таблицы можно отсортировать:

- 1. По времени
- 2. По темам карточек
- 3. По возрасту пользователей

Количество визитов по темам карточек по убыванию



Процент количества визитов по темам карточек



Количество визитов по темам источника



Соотношение количества тем карточек к темам источников

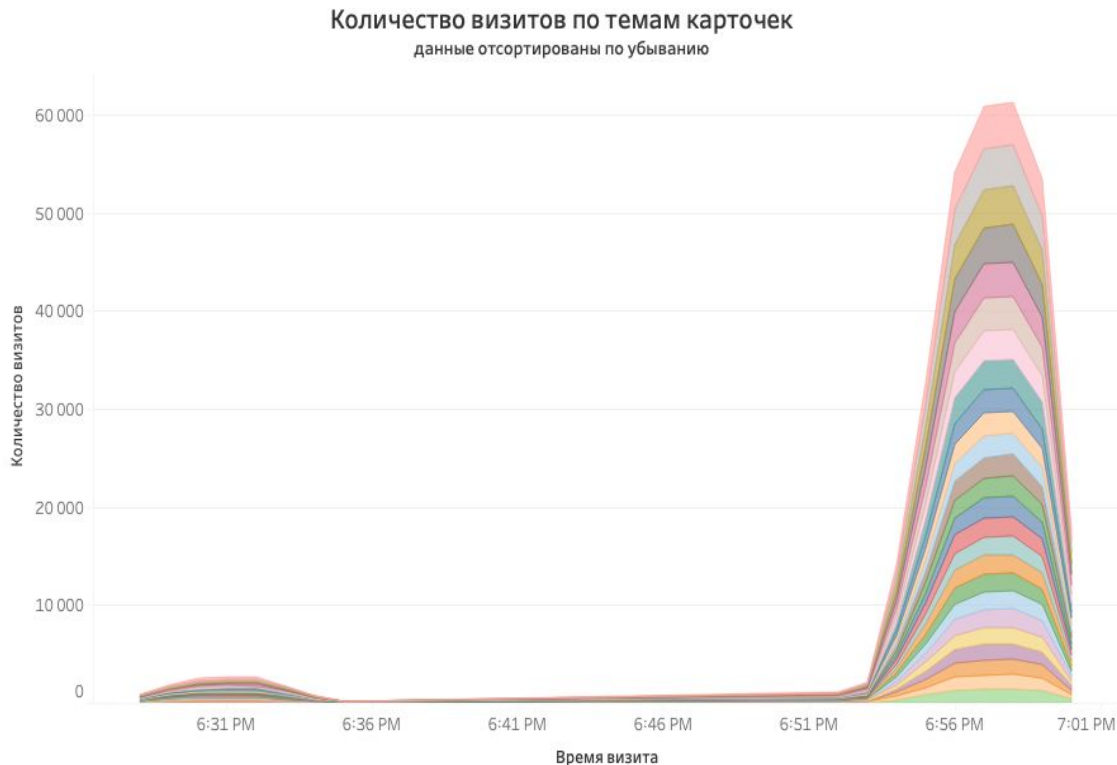
Тема кар..	Тема источников																	
	Семейн..	Россия	Полезны..	Путешес..	Знамени..	Кино	Дети	История	Семья	Здоровье	Одежда	Авто	Искусст..	Сад и да..	Политика	Еда	Сделай с..	Психоло..
Наука	1 711	1 782	1 865	1 823	1 554	3 279	930	1 102	809	629	393	1 606	510	227	244	91	358	291
Отношения	1 030	2 278	2 716	1 269	2 040	672	242	679	194	1 173	1 428	478	374	944	830	573	517	197
Интересные ф..	1 323	2 567	2 023	1 448	720	1 033	327	1 273	611	2 090	837	1 254	697	825	340	391	341	449
Общество	2 727	3 471	1 313	891	829	578	1 007	1 116	1 416	1 181	355	379	218	76	1 209	160	162	919
Подборки	1 386	877	2 795	1 491	1 353	1 403	319	597	424	396	1 612	551	257	522	43	871	364	396
Россия	1 962	2 847	730	1 079	1 579	919	493	1 104	608	282	276	1 885	355	85	232	23	114	38
Полезные сов..	1 781	403	1 413	2 088	271	143	707	437	811	1 346	891	749	83	253	51	223	679	438

ОТВЕТИМ НА ОСНОВНЫЕ ВОПРОСЫ:

Сколько взаимодействий пользователей с карточками происходит в системе с разбивкой по темам карточек?

Около 60к на пике. Наука делает больше всего событий: 4,3к. Также в топе: отношения, общество, интересные факты, Россия.

Другие темы делят события в пределах 1.5-2.5к событий на тему.



Как много карточек генерируют источники с разными темами?

Больше всего у отношений, России, знаменитостей полезных советов и кино. Остальные тематики не набирают больше 5%



Как соотносятся темы карточек и темы источников?

Лидеры соотношений Наука,отношения,интересные факты и общество.У всех есть большое соотношение с Россией,семейными отношениями, полезными советами и путешествиями. При это наука больше всего соотнеслась к кино, а отношения меньше всего.

Соотношение количества тем карточек к темам источников

Тема источников

Тема кар..	Семейн..	Россия	Полезны..	Путешес..	Знамени..	Кино	Дети	История	Семья	Здоровье	Одежда	Авто	Искусст..	Сад и да..	Политика	Еда	Сделай с..
Наука	1711	1782	1865	1823	1554	3279	930	1102	809	629	393	1606	510	227	244	91	358
Отношения	1030	2278	2716	1269	2040	672	242	679	194	1173	1428	478	374	944	830	573	517
Интересные ф..	1323	2567	2023	1448	720	1033	327	1273	611	2090	837	1254	697	825	340	391	341
Общество	2727	3471	1313	891	829	578	1007	1116	1416	1181	355	379	218	76	1209	160	162
Подборки	1386	877	2795	1491	1353	1403	319	597	424	396	1612	551	257	522	43	871	364
Россия	1962	2847	730	1079	1579	919	493	1104	608	282	276	1885	355	85	232	23	114
Полезные сов..	1781	403	1413	2088	271	143	707	437	811	1346	891	749	83	253	51	223	679

Общий вывод:

1. Около 60к взаимодействий пользователей с карточками на пике. Наука делает больше всего событий.
2. Больше всего карточек которые генерируют источники у тем отношения, Россия, знакомости, полезные советы и кино.
3. Лидеры соотношений тем карточек наука, отношения, интересные факты и общество.
4. Частота обновления данных: один раз в сутки, в полночь по UTC

Данные для дашборда были получены от администраторов бд Яндекс Дзен.

Доступ к дашборду по

ссылке: https://public.tableau.com/app/profile/dmitrii6633/viz/dashdzen_16507046336500/Dashboard