

Додаток - Календар подій.


Новий користувач додатку

1. Заходить на сторінку додатку та бачить сторінку, яка складається з:
 - Кнопка відкриття форми.
 - Фільтр за датою. За замовчанням вибрано поточний місяць.
 - Сітка календаря вибраного у фільтрі місяця. Складається із днів (ячеек).
Ячейка включає:
 - Номер дня місяця (1, 2, 3)
 - День тижня
 - Список подій

Mo	3	Tu	4
	title 1		
Mo	10	Tu	11

Ячейка яка відповідає поточному дню - візуально виділена.

Референс сторінки

+		< January 2021 > 											
28	Mo	29	Tu	30	We	31	Th	1	Fr	2	Sa	3	Su
4	Mo	5	Tu	6	We	7	Th	8	Fr	9	Sa	10	Su
11	Mo	12	Tu	13	We	14	Th	15	Fr	16	Sa	17	Su
18	Mo	19	Tu	20	We	21	Th	22	Fr	23	Sa	24	Su
25	Mo	26	Tu	27	We	28	Th	29	Fr	30	Sa	31	Su

2. Фільтр за датою

- кнопки "<" и ">" змінюють місяць циклічно
- кнопка календаря відкриває date picker с можливість вибрати рік та місяць

< January 2021 >



3. Створення події

- клік по кнопці створення подій
- відкриється незаповнена форма. Форма складається з 3 полів:
 - Title (required)
 - Description
 - Date (required)
 - Time

Add new idea item

×

Title *

Title goes here

Description

Date

16.01.2021

Begin time

--:--

SAVE

- Кнопка "Save" зберігає та закриває форму

4. Редагування/видалення подій

- Клік події відкриває заповнену форму в режимі редагування. На формі є created at/ updated at
- кнопка “save” оновлює подію та закриває форму


Edit idea item

Created at: 23.12.2020 12:12

×


Title *

Hangover cure



Description

description to edit





Date

23.12.2020

Begin time

--:--





SAVE

Вимоги:

1. Не використовуйте готові календарі.
2. Додаток зберігає стан фільтрів після перезавантаження сторінки
3. Додаток використовує `localStorage` як сховище даних. Передбачити заміну реалізації зберігання, наприклад на REST API
4. Додаток може візуально відрізнитися від прикладених референсів