

Анализ активности пользователей Яндекс.Дзен

Описание исследования

Задача– анализ
взаимодействия пользователей
с карточками Яндекс.Дзен

Предмет исследования – кол-
во событий по темам карточек и
источников

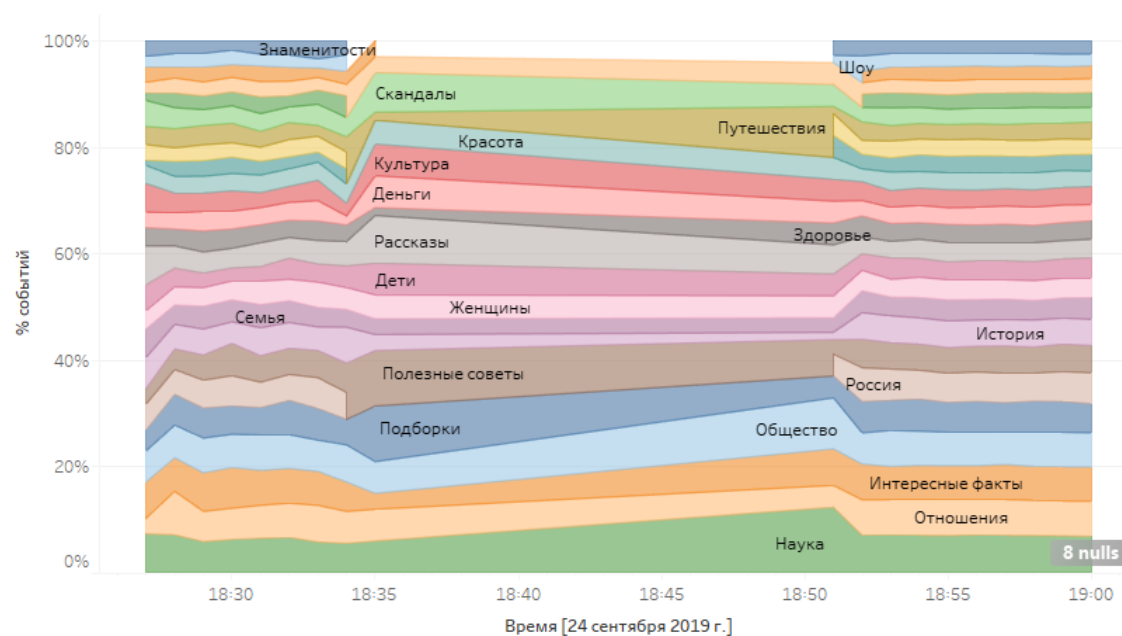
Исходные данные – сырые
данные о событиях за
24.09.2019



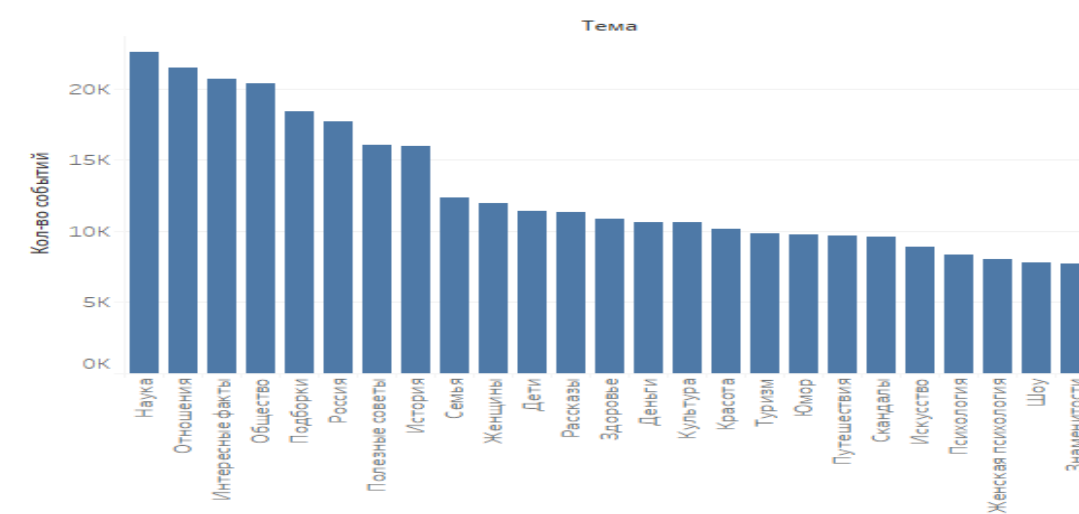
ТОП 3 тем по кол-ву событий:

- Наука
- Отношения
- Интересные факты

События по темам карточек %



События по темам



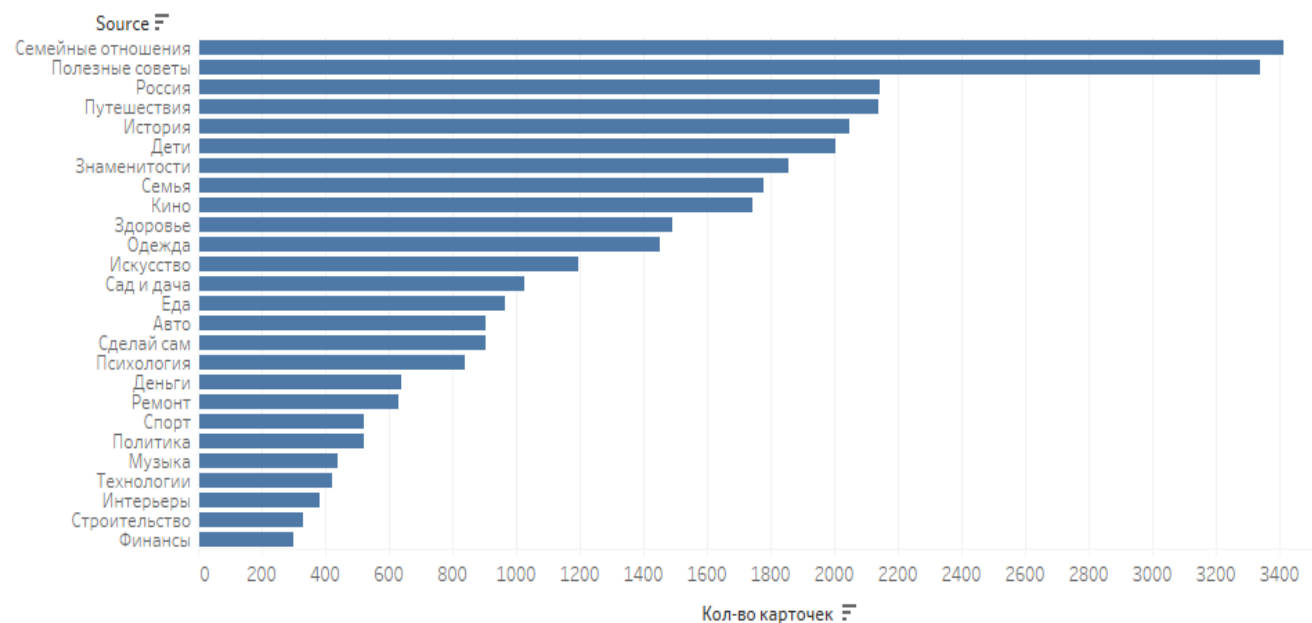
ТОП 3 источников по
кол-ву карточек и
кол-ву событий:

-Семейные
отношения
-Полезные советы
-Россия

События по источникам %



Карточки по источникам



1) Темы относятся ко многим источникам

2) У источников могут быть доминирующие темы по кол-ву событий

Темы источников - темы карточек

Тема	Источник													
	Авто	Деньги	Дети	Еда	Здоровье	Знамени..	Интерье..	Искусст..	История	Кино	Музыка	Одежда	Полезны..	Политика I
Наука	1 670	204	969	98	651	1 604	190	533	1 138	3 417	425	406	1 941	252
Отношения	497	291	252	590	1 219	2 124	901	387	710	703	146	1 475	2 817	863
Интересны..	1 306	149	344	410	2 181	754	55	724	1 321	1 073	333	869	2 105	358
Общество	391	366	1 042	166	1 225	856	68	226	1 160	599	81	365	1 380	1 260
Подборки	574	224	333	899	412	1 402	131	266	618	1 464	197	1 667	2 899	44
Россия	1 974	237	517	26	294	1 645	140	371	1 155	960	335	286	756	235
Полезные с..	778	959	729	233	1 413	285	448	86	453	146	131	917	1 464	51
История	542	117	1 091	61	802	961	30	726	655	1 137	169	325	889	721
Семья	53	481	376	1 286	292	714	330	296	279	511	41	565	1 358	82
Женщины	159	127	894	368	1 068	1 002	184	496	578	353	45	571	1 035	80
Дети	202	237	650	708	358	1 507	97	248	466	486	9	336	1 609	137
Рассказы	80	471	298	31	260	639	49	303	584	379	38	30	378	67