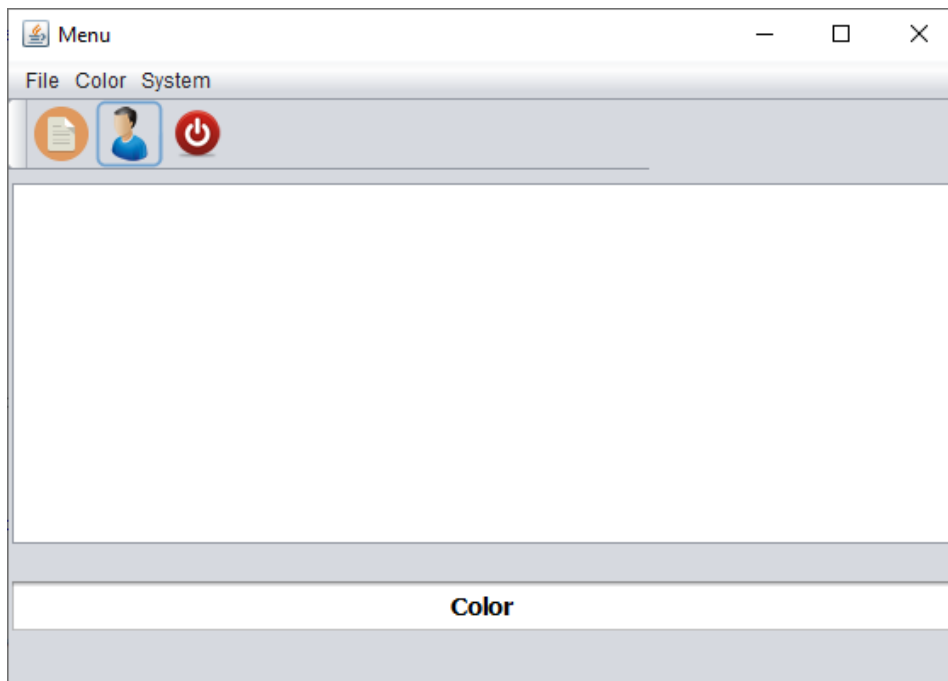
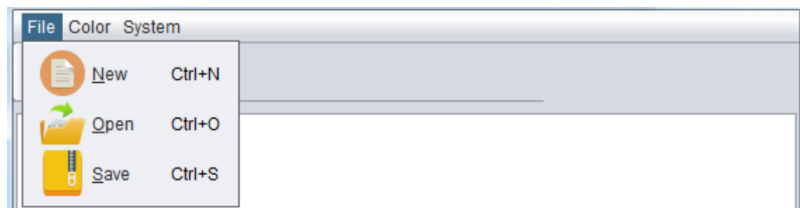


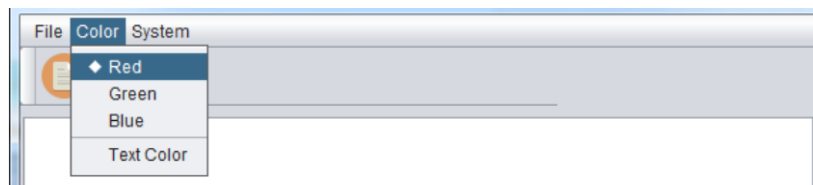
Thiết kế ứng dụng như hình và thực hiện các chức năng theo yêu cầu sau



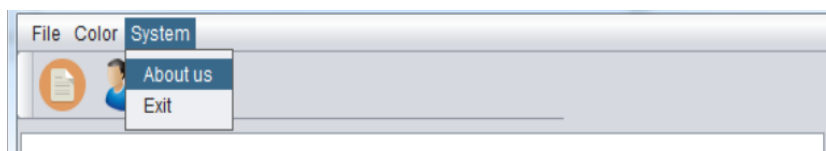
File menu



Color menu

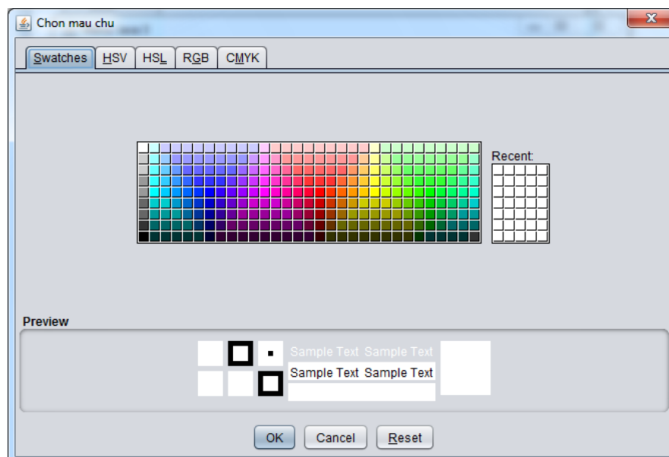


System menu

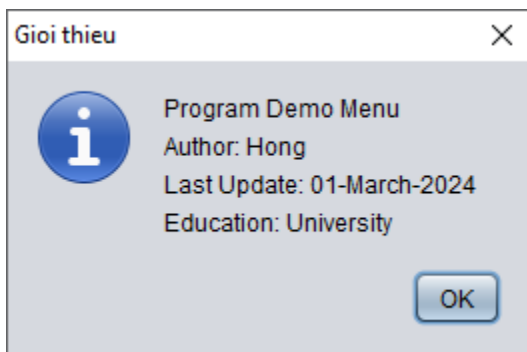


## *Xử lý sự kiện*

1. Khi người dùng chọn New menu, xóa dữ liệu text hiện tại cho người dùng nhập text mới
2. Khi người dùng chọn Open menu, hiển thị hộp thoại cho phép người dùng chọn một tập tin và đọc nội dung tập tin đó hiển thị ra màn hình
3. Khi người dùng chọn Save menu, hiển thị hộp thoại cho phép người dùng lưu các nội dung hiện tại vào file.
4. Khi người dùng chọn “Color menu”, ứng dụng sẽ thiết lập màu nền tương ứng cho textbox “Color”.
5. Khi người dùng chọn “Text menu”, ứng dụng sẽ hiển thị hộp thoại cho người dùng chọn màu, lấy giá trị màu đã chọn set cho text “Color”.

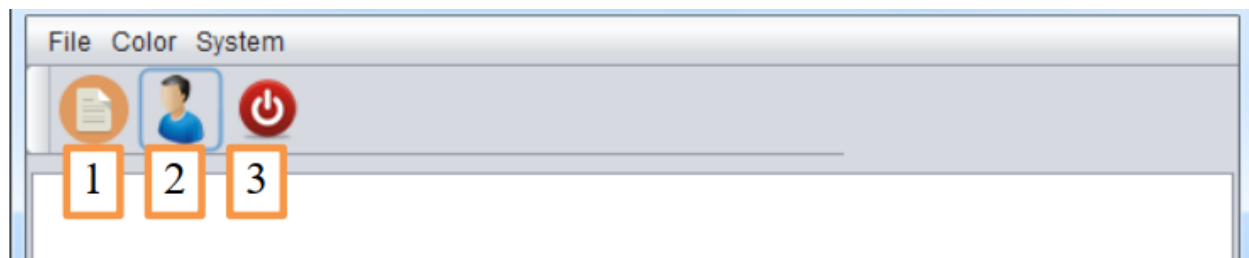


6. Khi người dùng chọn **About** menu, ứng dụng hiển thị thông tin giới thiệu.



7. Khi người dùng chọn **Exit** menu, ứng dụng sẽ bị đóng

## *Xử lý tool bar*



- 1 - Tương tự New menu
- 2 - Tương tự About menu
- 3 - Tương tự Exit menu