



Univerza v Ljubljani
Fakulteta *za računalništvo*
in informatiko

TaskPanda

Strokovno poročilo za predmet elektronsko in mobilno poslovanje

<https://github.com/Roz1c/TaskPanda>



TaskPanda

Avtorji:
Andraž Polajžer
Domen Žukovec
Rok Rožič

Ljubljana, januar 2021

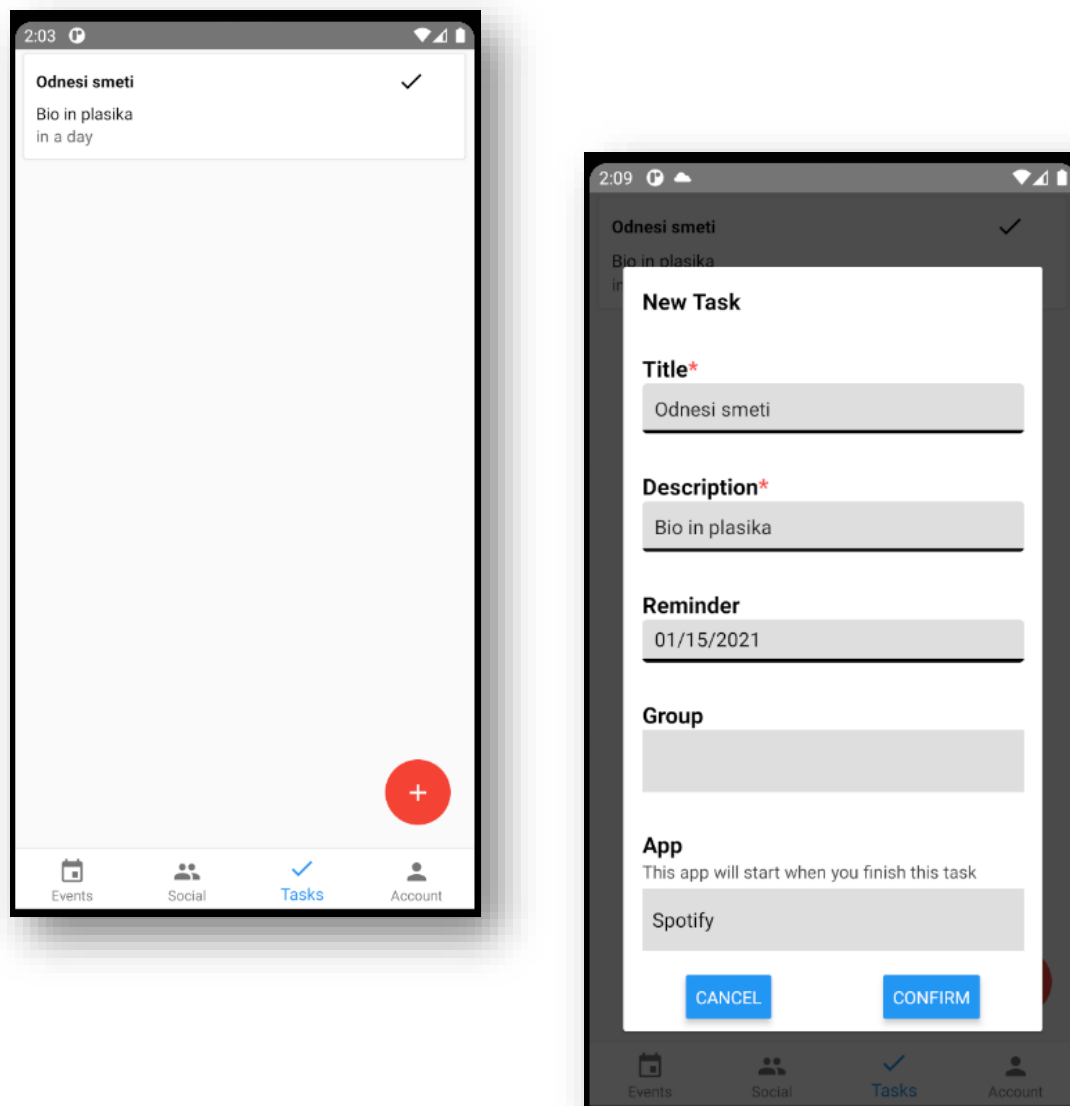
TaskPanda

TaskPanda je zastonjska aplikacija, ki pomaga pri vsako dnevu z zapiski, dogodki in skupinami s pomočjo katerih se spomniš na prihodnje dejavnosti in opravke, ki jih želiš opraviti.

Uporaba

Tasks (opravila)

Opravila, ki jih ne želiš pozabiti si lahko zapišeš v Tasks modulu.

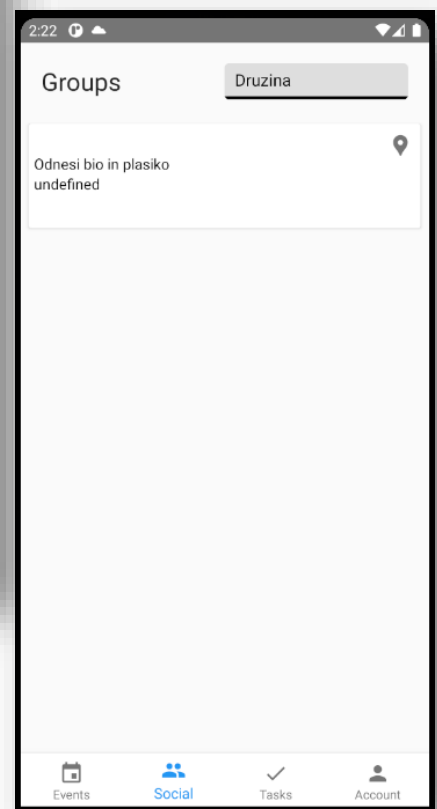
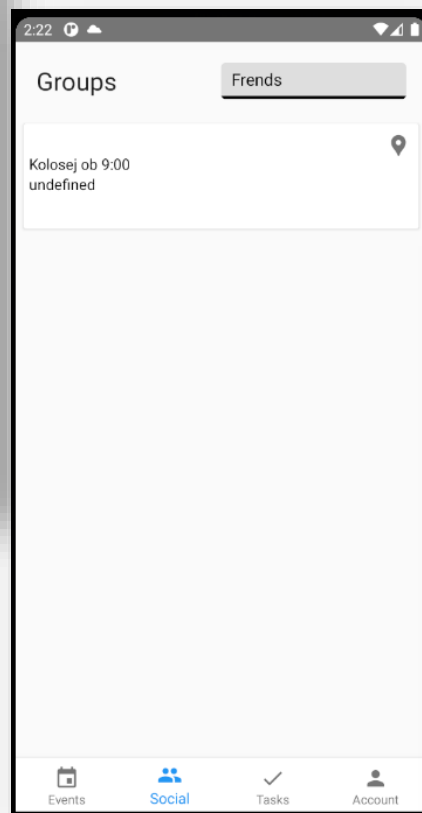
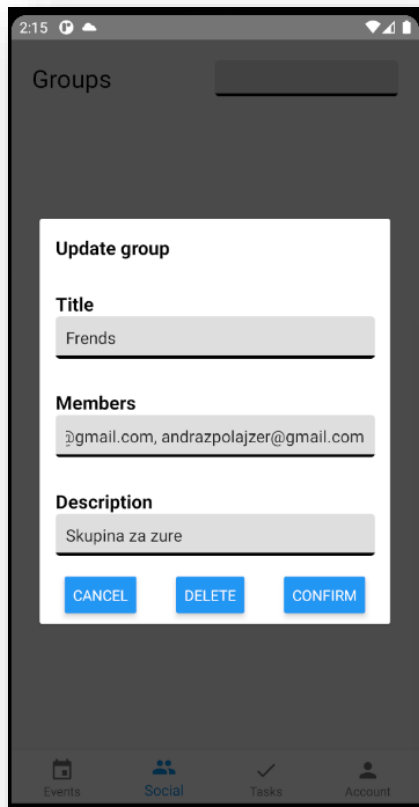


To lahko narediš s klikom na rdeči gumb(+) in vnosom naslova in opisa, po želji pa si lahko nastaviš tudi opomnik, če si prijavljen lahko dodaš skupino in po želji katero aplikacijo naj ti odpre, ko opraviš oz. opravljaš opravilo. Opravilo lahko kadarkoli popraviš, tako da nanj klikneš in spremeniš podatke. Ko ga opraviš, lahko opravilo zbrišeš z klikom kljukice (na skrajni desni strani zgoraj), če je bila zbrana aplikacija se ob kliku na kljukico le ta zažene.

Če si uporabnik nastavi opomnik (reminder), dobi obvestilo (notification), ki ga na opravilo spomni ob pravem času.

Social (skupine)

Člani družine, sošolci, prijatelji se lahko povežejo, tako da se pridružijo skupini in si tako delijo opravila, ki jih morajo narediti in dogodke na katerih se bodo oz. se jih lahko udeležijo. Skupine lahko prosto dodajaš in spreminjaš po želji.

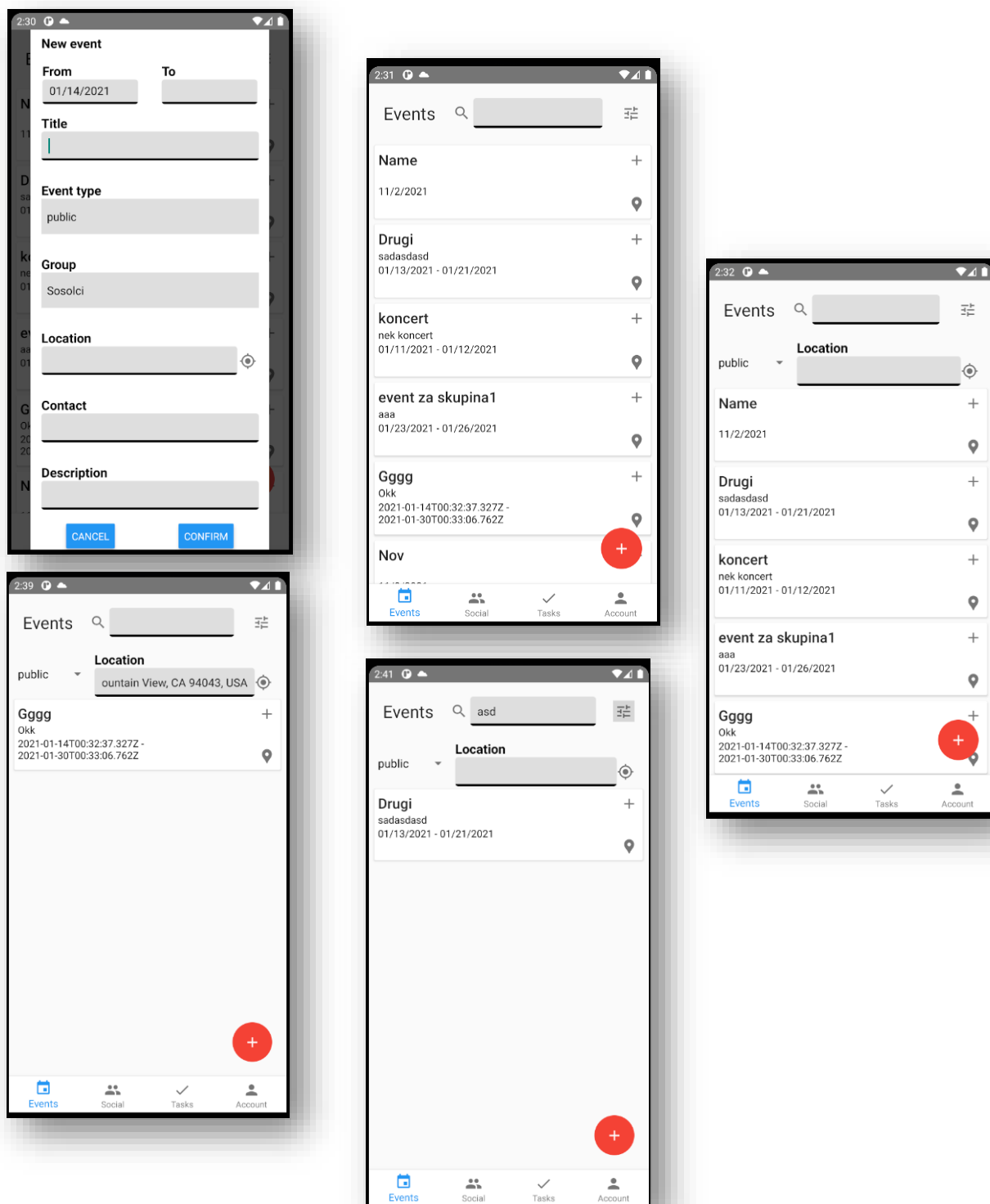


Dodaš jih z klikom plusa. Vsaka grupa ima naslov, člane in opis. Člane skupine lahko dodajamo tako, da vpišemo njihove e-mail naslove, s katerimi so prijavljeni na TaskPanda.

Za urejanje skupine klikneš svinčnik oz. kuli na levi strani naslova skupine. V urejevalniku imaš tudi možnost, da le to grupo tudi zbríšeš.

Events (dogodki)

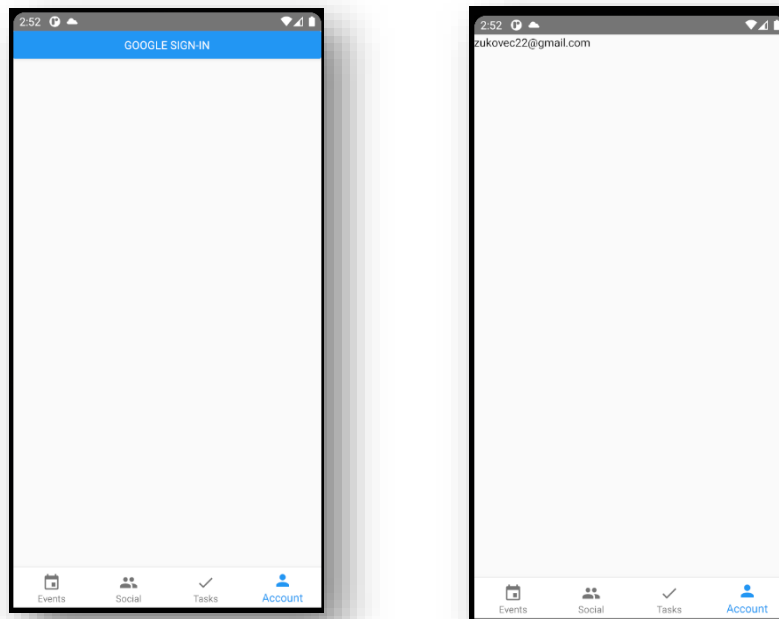
Kakršne koli dogodke lahko shraniš v modulu Events.



Dogodek dodaš s klikom na rdeč gumb (+) in vneseš podatke. Dogodkom lahko vneseš trajanje (od – do), ime oz. naslov, tip (public ali private), grupo, lokacijo, kontakt in opis. Če dogodku dodaš lokacijo, lahko s klikom na kompas, s pomočjo Google Maps preveriš kje točno se bo dogodek izvajal.

Account (račun)

V modulu Account se lahko uporabnik prijavi. Ko pa je enkrat prijavljen si lahko tu ogleda mail s katerim je prijavljen in s katerim ga lahko prijatelji dodajajo v skupine (groups).

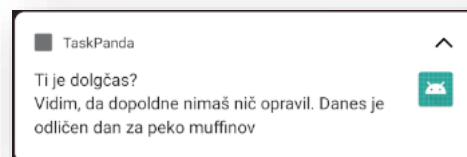


Nonifications (obvestila)

Če ima uporabnik opravilo, na katerem ima nastavljen opomnik, dobi ob času opomnika obvestilo, ki ga popelje v TaskPando.



Če pa uporabnik nima opravil, dobi predloge za aktivnosti glede na čas in vreme na njegovi lokaciji.



Obvestila uporabnik prejema tudi če je aplikacija zaprta.

