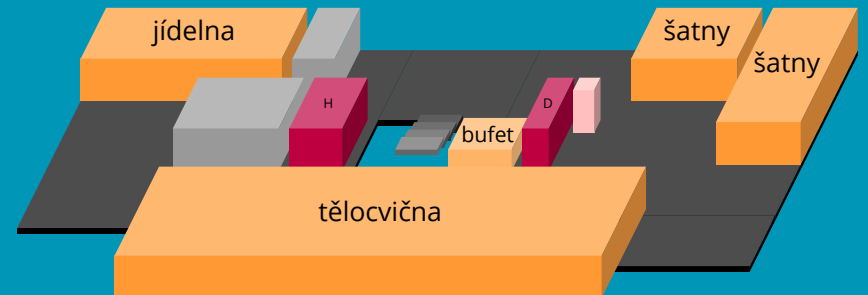
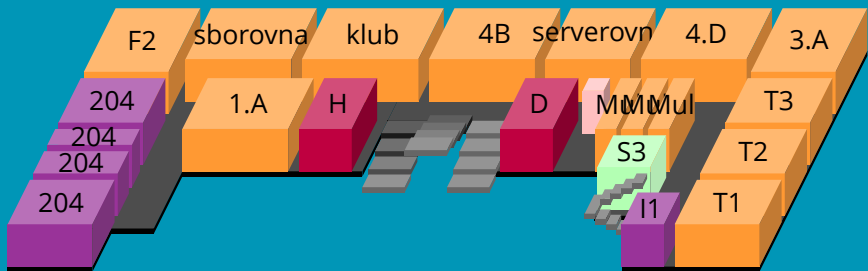
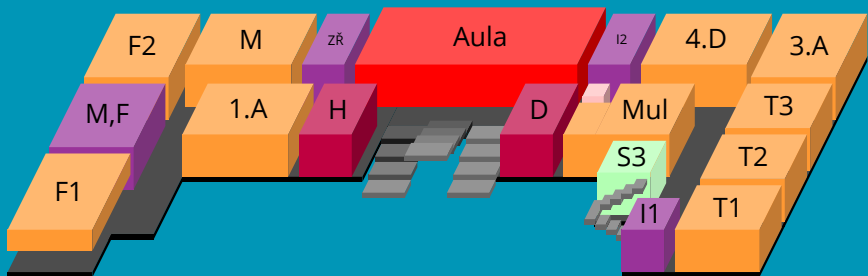
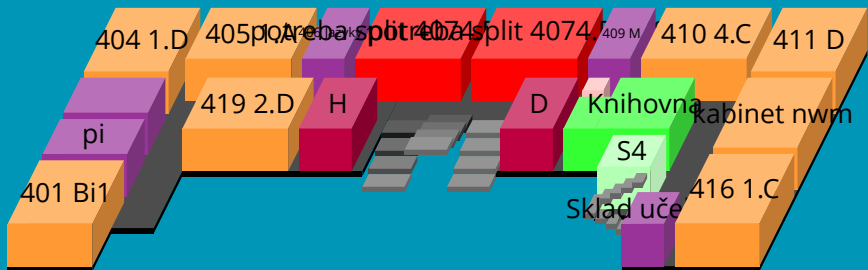
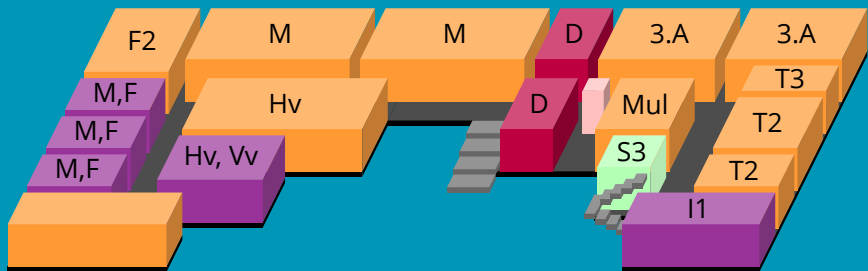


# Průvodce prváka

Jaroška

2024/2025



Sem patří seznam kabinetů.

## DĚLENÍ TŘÍD

- **X.A – matematicky zaměřená třída**, většina studentů už jde z tzv. nižšího gymnázia na Příční ulici (prima až kvarta), na vyšším se k nim následně připojí pár dalších studentů
- **X.B – všeobecná třída**, taky přicházejí z nižšího gymnázia
- **X.C – všeobecná třída**, druhý cizí jazyk je volitelný: vítězí většinou němčina, ale k dispozici je i španělština, francouzština a ruština
- **X.D – všeobecná třída**, druhý cizí jazyk může být pouze němčina

## IT

- na začátku školního roku dostane každý student svoje přihlašovací údaje k **elektronické třídnici EduPage**
- také existuje trochu jiné ID, díky kterému se budeš moci **přihlašovat v informatice** k počítačům na školní síti a taky na **školní wifinu**

S připojováním osobních notebooků na školní wifi to bývalo v minulosti trochu složitější. Naštěstí v minulém školním roce naše zastaralá síť prošla značnými úpravami, takže už by to teď neměl být problém. Stačí se přihlásit na síť **JAROSKA\_S** se stejným jménem a heslem, jako se přihlašuješ v informatice. Pokud si heslo na počítač změníš, změní se ti i heslo na wifi! V případě, že něco nebude fungovat, zajdi za panem profesorem Blahou (jehož kabinet si můžeš najít na plánu školy) a popros ho o pomoc.

- škola nám laskavě poskytuje **studentský server Penguin** ([penguin.jaroska.cz](http://penguin.jaroska.cz)), slouží primárně pro projekty studentů; pokud plánuješ třeba uspořádat školní akci, potřebuješ server pro svoji ZMP a nebo jen sháníš úložiště/pískoviště pro svoje vyžití, **nechceš platit hosting a nevádí ti trochu starší způsob přístupu k souborům**, obrať se na profesory informatiky, kteří tě pak mohou nasměrovat na **odpovědné správce serveru**; zpravidla to bývá **někdo ze studentstva**

## ŠKOLNÍ MAILY

- Každý profesor má založený **svůj školní mail ve tvaru *prijmeni@jaroska.cz*** (až na výjimky, jako třeba pan profesor Řehák: [czehi@jaroska.cz](mailto:czehi@jaroska.cz)), na kterém ho můžeš kontaktovat. S tímhle mailem se většinou nespleteš, ale pro sichr je vždycky lepší se přímo dotýchnout profesora **zeptat, jestli náhodou nemá mail na jiné doméně**, kterou používá častěji – díky tomu můžeš dostat rychlejší odpověď.
- Taky ti sem dáme pár důležitých mailů, které by se ti mohly hodit:
  - ředitel: [necas@jaroska.cz](mailto:necas@jaroska.cz)
  - statutární zástupce (ten „hlavní“): [akob@jaroska.cz](mailto:akob@jaroska.cz)
  - zástupkyně (třeba na záležitosti s ISICem): [sitarova@jaroska.cz](mailto:sitarova@jaroska.cz)
  - hospodářka (té napiš při problémech se systémem obědů): [turcanu@jaroska.cz](mailto:turcanu@jaroska.cz)

# VOLITELNÉ PŘEDMĚTY

V rámci možností (a našich osnov) jdeme s dobou – **pro 3. a 4. ročník si tedy můžeš** (respektive musíš) **vybrat volitelné předměty**. Výčet níže ber s rezervou (může se cokoli změnit, některé předměty mohou přibýt nebo ubýt). V případě nízkého zájmu se rovněž **některé předměty nemusejí otevřít**, ale v posledních letech se snažíme dělat vše pro to, aby byl každý spokojen.

**1. a 2. volitelný předmět** (matematická třída bere jeden, všeobecné berou dva; vybírá se na konci druháku na dva roky)

- 3. cizí jazyk (N, Fr, Š, Ru)
- Cambridge Exam Preparation
- Cvičení z biologie a chemie
- Cvičení z matematiky a fyziky
- Dějiny umění
- Deskriptivní geometrie
- Ekonomika
- Informatika a programování
- Konverzace ve 2. cizím jazyce
- Latina
- Molekulární biologie

**3. a 4. volitelný předmět** (matematická třída bere jeden, všeobecné berou dva; vybírá se na konci třetáku pro maturitní ročník)

- Biologie 2
- Business English
- Dějepis 2
- Finanční gramotnost
- Fyzika 2 (4.B, C nebo D)
- Chemie 2
- Informatika a programování 2
- Konverzace ve 2. cizím jazyce (pokud nezvolena dříve)
- Matematika 2 (4.B, C nebo D)
- Moderní dějiny
- Zeměpis 2

**Maturitní semináře** (bereš dva, vybíráš se na maturitní ročník)

- S. z biologie
- S. z českého jazyka a literatury
- S. z dějepisu
- S. z deskriptivní geometrie (při dřívějším zvolení běžné Deskriptivy)
- S. z ekonomiky (při dřívějším zvolení předmětu Ekonomika)
- S. z fyziky
- S. z chemie
- S. z informatiky
- S. z matematiky (pro 4.B, C a D)
- S. z matematických aplikací (4.A)
- S. ze společenských věd
- S. ze zeměpisu

**Sport** (bereš jeden, vybírá se na konci třetáku pro maturitní ročník)

- Fotbal
- Plavání
- Posilování
- Squash
- Tanec
- Volejbal

**Poznámka.** Některé předměty jsou označeny pro třídy X.A apod. Osnovy matematické a všeobecné třídy se trochu liší, a proto jim musí být uzpůsoben i repertoár volitelných předmětů. Výčet nemusí být kompletní: neustále se snažíme vymýšlet nové smysluplné předměty – hlavně do čtvrtáku. A některé ze seznamu se vůbec nemusejí otevřít.

## ŠKOLNÍ KANCELÁŘ

Na vyřizování formalit tu máme **školní kancelář**. Najdeš ji ve druhém patře, jako navigaci můžeš použít schéma školy na začátku. Využiješ ji hlavně na:

- **potvrzení o studiu** – na šalinkartu nebo úlevy na daních
- **čip do jídelny** – o tom ti víc řekneme v odstavci Jídelna (str. 9)
- **čip k výtahu** – pokud si přivodíš úraz v naší (krásné!) tělocvičně
- **ztráty a nálezy** – buď tady, nebo na vrátnici
- **hlášení úrazů** – abychom ti mohli třeba vyjednat odškodné

## JEŽDĚNÍ VÝTAHEM

Schody tu jsou pro každého, výtah ne úplně. Nějaký dobrák profesor tě občas sveze, i když jsi mohoucí, ale je jich menšina (jak by to tady pak vypadalo), a **proto se povolení na použití výtahu rozdávají až na základě nějakého relevantního zranění**.

Podání žádosti probíhá tak, že **poprosíš svého třídního učitele o podepsaný formulář**, s tím budeš muset **skočit do kanceláře** (což se ti se zlomenou nohou možná bude dělat blbě), kde ti sdělí **tajný kód, který pak budeš muset říct profesorovi Blahovi a na tvůj obědový čip ti nahraje kód na výtah** – budeš tak mít už dva důvody ho neztratit.

Výtah samotný se pak používá tak, že se **prvně pípneš čipem na bílou krabičku vlevo od výtahových dveří a až pak si zmáčkneš tlačítko přivolání**.

Ve zkratce: nemohoucí a profesori jezdí výtahem, ostatní nejezdí (a nebo jezdí jen velmi opatrně). Přejeme pěknou jízdu!

**Poznámka.** Ne že bys nejen nesměl jezdit zdravý výtahem, ono to taky dost dobře nejde. Bez oprávnění na čipu tě výtah prostě nebude poslouchat a nepřijede ti. Když už je mysteriózně otevřen na patře prázdný, nikdo ti asi nebude fyzicky bránit do něj naskočit a odjet – ale pokud tě při tom načapá profesor, který to nemá rád, dostaneš bídu. Takže bacha.

## A CO ISIC?

Být studentem je dřina, když ti to průvodčí nevěří. Za drobnou úplatu ti tu však samozřejmě **vystavíme studentský průkaz ISIC**. Stačí vyplnit žádost (kterou najdeš na **jaroska.cz** v příslušné sekci a nebo v kanceláři na stole), **předat ji paní zástupkyni Šitařové** a na její mail (**sitarova@jaroska.cz**) poslat reprezentativní **fotku** o rozlišení minimálně 300 x 360 px. Nechceme fotky naskenované z dokladů (ačkoli normální headshots jsou v pohodě), divně oříznuté, rozmazané nebo jinak nekvalitní.

## ŠKOLNÍ VÝLETY

Ačkoli nám do toho Covid v posledních letech házel vidle, jezdíme i na výlety. V každém ročníku tě čeká jeden – tady je jejich přehled.

- **Prvák a druhák: třídní výlet**, který si volí třída, lze protáhnout i do víkendu
- **Třeták:** každý rok jsou připraveny **čtyři sportovní kurzy**, ze kterých si každý student zvolí jeden: **vodácký kurz, vysokohorská turistika, zájezd do Chorvatska, windsurfing**
- **Čtvrták:** třídní literárně-historická exkurze do Prahy

Zijeme ve světě, kde se ďábel přestal skrývat. A svět dělá, že ho nevidí.



aa

Zijeme ve světě, kde se ďábel přestal skrývat. A svět dělá, že ho nevidí.



aa

Zijeme ve světě, kde se ďábel přestal skrývat. A svět dělá, že ho nevidí.



aa

## MIMOŠKOLNÍ AKTIVITY

- **Česká středoškolská unie (ČSU)** zastupuje a hájí zájmy českých středoškoláků, podporuje všeobecné vzdělávání, metodickou pestrost a inovace ve výuce, zasazuje se o zlepšování vzdělávací soustavy jako celku
- **Soutěž a podnikej** je organizace nabízející životní příležitost rozvinout svůj nápad v reálný podnikatelský záměr
- **Yoda mentorship** rozvíjí nadané a aktivní středoškoláky prostřednictvím individuálního mentoringu
- **Bakala foundation** podporuje studium talentovaných studentů na prestižních zahraničních univerzitách
- **Školní sbor** zkouší každé úterý po konci vyučování a pravidelně hraje na slavnostech školy či jiných významných událostech, přihlásit se do něj může kdokoli, kdo umí zpívat (ono by se na to stejně přišlo)
- **Hudebna jako zkušebna** – Ať už si chceš založit fungl novou kapelu nebo si jen zahrát, můžeš se domluvit s profesorkou Ambrozovou, která tobě a tvou partě ráda půjčí klíče od hudebny, kde je plno nástrojů, a budete tak moct povyučování zkoušet!

# FORMÁLNÍ ZÁLEŽITOSTI

## JÍDELNA

V přízemí máme samozřejmě **jídelnu**. V ní je každý školní den na výběr ze tří obědů, zpravidla dvou teplých jídel a jednoho salátu v krabičce. Ceny se pohybují v rozmezí **42 až 52 korun** (ovšem záleží na věku), v ceně je i polévka a pití.

- **objednávat lze dvěma způsoby**: nejlepší je, když půjdeš na *jidelna.jaroska.cz* a objednáš si tam, máme ale i fyzickou „narážечku“ před jídelnou, kde se naskenuješ čipem a můžeš objednávat
- **nejzažší termín** pro objednání oběda je **do 10 hodin** předchozího pracovního dne (takže oběd na pondělí si musíš objednat už v pátek ráno)

## BURZA

Stejný termín jako přihlášení obědů má i **odhlášení obědů**. Pokud onemocníš, **můžeš odhlásit oběd taky nejpozději do 10 hodin** předchozího pracovního dne. Pokud to nestihneš, můžeš ho pořád hodit do burzy. Pokud si oběd zapomenš objednat, můžeš zkusit štěstí tady. Jestli si někdo tebou odhlášený oběd koupí, zaplatí peníze místo tebe. Pokud ne, zaplatíš je ty.

**Pozor!** Na naší škole platí následující úsporné opatření. Stát normálně dotuje velkou část obědů. Pokud si ho ale koupíš a následně nevyzvedneš, zaplatíš plnou cenu!

## OBĚDVÁNÍ

Jídelnu máme denně otevřenou **od 11.20 do 14.00**. V téhle době o vytyčené přestávce (ačkoli pokud půjdeš o volné hodiny, nikomu asi vadit nebudeš) si můžeš vyzvednout svůj oběd. Pro bezkonfliktní předání doporučujeme být **přezutý** (na to jsou kuchařky fakt háklivé) a batoh a bundu si nechej v nových držácích před jídelnou. **Vstoupíš dveřmi na konci chodby**, vezmeš si tácek, příbor, můžeš připravit cestou i pití s polívkou. U výdeje se pípneš čipem a po vydání obědu už je čas zmizet ke stolu.

## ZAPOMENUTÝ ČIP

To se taky stává. Nic se neděje, stačí v průběhu dopoledne **dojít za paní sekretářkou**. Ta ověří tvoji volbu oběda v systému, vypíše ti **příslušný lísteček a tím se prokážeš** v jídelně.

**Náš tip.** V případě úplně nejhoršího scénáře, kdy si zapomeneš objednat jídlo a v burze nic není, můžeš zkusit dojít čtvrt hodiny před druhou a hodit na kuchařky psí oči, třeba ti něco dají. A i když se nevyvede s hlavním chodem, většinou ti dovolí vzít si polívku (ale od nás to nemáš!).



## ABSENCE

Nebudeme to okecávat. Tady je flowchart, který je lepší než tisíc slov.  
sem patří flowchart

## ZNÁMKOVÁNÍ

Každý učitel má vymyšlené své způsoby známkování. **Většina se drží u staré dobré škály 1-5**, někteří ale dávají body a jiní zase procenta. Kvůli českým zákonům se ale **ve výsledku vše převede na klasické známky** (a proto nejenže budeš u těchto „alternativních“ systémů poučen, kolik procent je jaká známka, ale **všichni učitelé** v září mají **povinnost poslat na EduPage pravidla klasifikace**).

## EDUPAGE (většinou jen EP)

**Naše elektronická třídnice.** Zavedli jsme ji na začátku roku 2020, takže **prošla doslova zkouškou ohněm** – a úspěšně (i když to je diskutabilní). Občas na EP nadáváme, ale to snad ani nejde jinak.

Faktem je, že tam najdeš **úplně všechno** – rozvrhy, suplování, úkoly, hlasování, známky, absence, prezentace, ... A to všechno na kvadrát.

A taky si tam můžeš psát s učiteli.

## INDIVIDUÁLNÍ STUDIJNÍ PLÁN (též INDIVIDUÁL či ISP)

Když se třeba začneš angažovat v divadle, jiném umění, či sportu, pochopitelně to neznamená, že tě vyhodíme. Na stránkách školy najdeš **tři lejstra**, která musíš pro získání individuálního studijního plánu vyplnit a předat třídnímu učiteli. Ten to předá řediteli, který posoudí oprávněnost nároku. ISP nemusí dávat podmínky pro úplně všechny předměty. Bohatě stačí, když se s **jednotlivými kantory domluvíš** na tom, jak se bude klasifikovat. Ustálená praxe pro studenty na ISP je taková, že si **jednou za čtvrtletí docházejí napsat opakovací testy** z jednotlivých předmětů.

## OMLUVENÍ Z TĚLOCVIKU

To by jen tak nešlo. Nejdřív ti **doktor musí vydat nějaké lejstro** či potvrzení o tom, že do toho tělocviku prostě nemůžeš chodit, pak ho předáš nám a... jsi omluven. Bude tam ještě trocha papírování, ale snažíme se vycházet vstříc (nebudeme, proboha, nikoho nutit cvičit se sádrou). V prváku také podstupujeme **test plavecké zdatnosti**, kterému se nevyhneš bez uvolnění. Pokud na něj v prváku nepřiđeš, půjdeš ve druháku. Tak důslední jsme. (Pokud nepřiđeš v druháku, přiđeš ve třetáku. Pokud nepřiđeš ve třetáku a zvolíš si vodácký kurz, budeš zkoušky provádět na místě před všemi svými spolužáky.)

## A CO JINAK?

Průvodce prváka tady bohužel není od toho, aby poskytl vyčerpávající výčet takovýchhle situací. Pokud nebudeš něco vědět, **prostě zajdi za třídním**. Vždycky všechno vyřeší. Ne nadarmo jim říkáme matky / otcové třídní.

Jestli je na Jarošce něco extrémně pozitivní, je to fakt, že tě **nechá dělat věci navíc** (a často tě v nich dokonce podporuje). Rozhodli jsme se tedy zkompilovat **seznam soutěží a jiných aktivit**, které ti zdejší studium umožňují.

## STŘEDOŠKOLSKÁ ODBORNÁ ČINNOST (SOČ)

SOČ, řečená Sočka, představuje možnost zkusit už na střední škole **dělat opravdovou vědu**. Cílem Sočky je provést vlastní výzkum a získané poznatky **prezentovat před náročnou komisí**. Výběr okruhů bývá dostatečně široký, najdeš témata jak technicky, tak humanitně zaměřená. Navíc ji můžeš použít jako závěrečnou práci, kterou musí všichni napsat ve třetím ročníku.

## PŘEDMĚTOVÉ OLYMPIÁDY

Matematika, fyzika, biologie, chemie, zeměpis, dějepis, český jazyk, ekologie. To je základní paleta předmětových olympiád, ve kterých u nás můžeš zkusit štěstí. V olympiádách najdeš typicky k řešení úlohy složitější, než jsou ty běžně řešené v hodinách. Pro úspěch v nich je potřeba mít komplexní znalosti v daném oboru. Přehled těchto olympiád a dalších soutěží je k mání na [chces-soutezit.cz](http://chces-soutezit.cz).

## T-EXKURZE

Dvakrát do roka si vybraná vysokoškolská pracoviště pozvou středoškoláky do svých laboratoří, kde si mohou vyzkoušet, jak se dělá reálná věda. Přihlášení je jednoduché: stačí vyplnit pár otázek na dané téma a připojit motivační dopis (a občas ani to ne). Stojí to za zvážení!

Níže pak už najdeš jen výčet dalších soutěží dle kategorií (který určitě není vyčerpávající). Jejich hlavní cenou je obvykle dobrý pocit nebo možnost účasti na **dedikovaném soustředění**, kde se můžeš setkat s obdobně divnými lidmi jako jsi ty sám. Jednotlivé soutěže se liší jak obtížností, tak časovou náročností. Každý si tak může najít svoji optimální, do které se mu bude chtít investovat energie.

### Matematika:

- BrKoS
- MaSo
- KoMár
- Matematický náboj
- Mathrace
- Prase

### Chemie:

- VíBuCh
- Chemiklání
- Ksicht

### Biologie:

- Biozvěst
- IBIS

### Informatika:

- FIKS
- MOROUS
- Ksicht
- IKS

### Fyzika:

- Fykos
- Fyziklání
- Fyzikální náboj
- TSAF, DSEF, VAG

### Šifrovačky:

- Tmou, Dnem
- BrLoH
- Intersob, Interlos
- LamoLamy

# ZA HRANICEMI ŠKOLY

Ano, víme, na Jarošce je fajn! Ale kam si po ní jít vyčistit s kamarády hlavu nebo kde najít inspirativní prostředí na projekt? Na to máme **skvělé kavárny v okolí**. A že jich je! Připravili jsme si tady výčet těch nejlepších (a na další dvojstránce máme jejich podrobnou mapku, abyste trefili i potmě).

## MILADY KAFFEE

Po–Pá: 8–19 hod • So, Ne: 9–19 hod

- **2 minuty** pěšky
- značka kávy: **Coffee Collective** (z Dánska), **The Space Coffee** (z Brna)
- všechno jídlo je **vegetariánské**
- v létě mají **zahrádku** a každý rok je tu **blešák** (viz FB)
- obsluha doporučuje **caprese sendvič** s domácím psem



Zijeme ve světě, kde se d'ábel přestal skrývat. A svět dělá, že ho nevidí.



## PELÍŠEK – kočičí kavárna

Po–Pá: 10–21 hod • So, Ne: 13–19 hod

- **3 minuty** pěšky
- značka kávy: různá se, hlavně „**mini pražírny**“
- **super na práci a učení** (pokud sneseš kočky)
- **je veganský**, najdeš tam veganské toasty i dezerty
- kteroukoli tamější kočičku si **můžeš adoptovat**
- obsluha doporučuje **espresso s višňovým tonicem** a **naked dory**

## COFFE TRAIL

Po–Pá: 8–20 hod • So, Ne: 9–16 hod

- **7 minut** pěšky
- značka kávy: **Fifty Beans** (brněnská pražírna)
- mají velký výběr **snídaní** a denně jiné **polévky**
- chleba odebírají z **Chleba Brno** a jsou všeobecně bio
- obsluha doporučuje **banana bread**



Zijeme ve světě, kde se d'ábel přestal skrývat. A svět dělá, že ho nevidí.



## KAFE FRIEDRICH

Po–Pá: 8–20 hod • So, Ne: 10–18 hod

- **10 minut** pěšky
- značka kávy: výběrová **La Cabra** (z Dánska)
- vše je **veganské** a **lokální**, včetně jejich skvělých brunchů
- KafeFriedrich najdeš na Gastromapě Lukáše Hejlíka
- obsluha doporučuje **skořicové šneky**

## MYMIKA

Po-Pá: 8-19 hod • So, Ne: 9-18 hod

- **8 minut** pěšky
- značka kávy: **Coffee Source** (česká pražírna) a další
- bohatý výběr **snídaní a svačin** (od hummusu po quesadillu)
- jejich specialitou jsou **raw dezerty**; a za zkoušku stojí i **smothie** „zelený zasyťovač“
- i Mymiku najdeš na Gstromapě Lukáše Hejlíka
- obsluha doporučuje **překapávané kafčo z filtru V60**



## KAVÁRNA POLE

Po-Pá: 8-22 hod • So, Ne: 9-22 hod

- z nám. 28. října jeď jednu zastávku šalinou na Dětskou nemocnici, pak je to za rohem
- značka kávy: **Vescovi** (italská rodinná značka) a **Mamacoffee** (z Prahy)
- mají od všeho něco: solidní výběr **snídaní, panini** i sladkých **domácích dezertů**
- obsluha doporučuje **olivový bagel**, naše redakce zase **zapečený toust s vejci**



## ANODA+

Po-Čt: 8-23 hod • Pá: 8-2 hod • So: 8-1 hod • Ne: 8-22 hod

- **3 minuty** pěšky (hned za Pelíškem)
- značka kávy: **Rusty Nails Coffee Roasters** a další
- jídla tolik nemají, ale jejich sendvič stojí za to
- zletilí studenti si mohou dát výborné pivo **Kočovní Kozi**
- v Anodě se párkrát do měsíce hraje **živé techno**
- na pití doporučuje obsluha **espresso tonic** a **kakao**



Ještě nemáš vybráno? V okolí je ještě **Park Lane**, kde budeš mít klid a prostor na práci a učení, v mezičase skoč na pizzu do **La Speranzy**, kde mívají i bezlepkové, a nebo si jdi udělat piknik do **Lužánek**, nejstaršího veřejného parku v Česku.

sem taky sem patří mapa lul

# Jaroška

## Průvodce prváka. 2024/2025

Vydáno Školním parlamentem Gymnázia Brno, tř. Kpt. Jaroše 14 v září 2024 nákladem 150 výtisků.

Redakce: Dominik Doležel, Jan Romanovský

Foto: xx

Sazba a grafická úprava: Dominik Doležel

Spolupráce: nikdo

Účelová publikace – výtisk je neprodejný.

Žádná část tohoto textu nebyla vygenerována AI.

Vysázeno v  $\text{\LaTeX}$ .