

Dominion Kartentrenner

Inhaltsverzeichnis

Inhaltsverzeichnis	1
1 Anleitung und Grundausrüstung	2
2 Edition I - Das Basisspiel (Hans Im Glück 2008)	4
3 Special Edition - Das Basisspiel (Rio Grande Games 2013)	9
4 Anleitung und Grundausrüstung	14
5 Second Edition - Das Basisspiel (Rio Grande Games 2017)	16
6 Edition II - Die Intrige (Hans im Glück 2009)	21
7 Erweiterung - Die Intrige (Rio Grande Games 2014)	26
8 Ergänzung - Das Basisspiel (Rio Grande Games 2017)	31
9 Ergänzung - Die Intrige (Rio Grande Games 2017)	33
10 Erweiterung I - Seaside (Hans Im Glück 2009)	35
11 Erweiterung I - Seaside (Rio Grande Games 2014)	40
12 Erweiterung II - Die Alchemisten (Hans Im Glück 2010)	45
13 Erweiterung II - Die Alchemisten (Rio Grande Games 2015)	48
14 Erweiterung III - Blütezeit (Hans Im Glück 2010)	51
15 Erweiterung III - Blütezeit (Rio Grande Games 2016)	56
16 Erweiterung IV - Reiche Ernte (Hans Im Glück 2011)	61
17 Erweiterung IV - Reiche Ernte (Rio Grande Games 2014)	64
18 Erweiterung V - Hinterland (Hans Im Glück 2011)	67
19 Erweiterung VI - Dark Ages (Hans Im Glück 2012)	72
20 Erweiterung VI - Dark Ages (Rio Grande Games 2019)	81
21 Erweiterung VII - Die Gilden (Rio Grande Games 2013)	90
22 Erweiterung VIII - Abenteuer (Rio Grande Games 2015)	93
23 Erweiterung IX - Empires (Rio Grande Games 2016)	101
24 Erweiterung X - Nocturne (Rio Grande Games 2018)	110
25 Erweiterung XI - Renaissance (Rio Grande Games 2019)	120
26 Promokarte	121
27 Template - Template	123

1 Anleitung und Grundausrüstung

ANLEITUNG (1)

Spielablauf: Dominion wird zugeweise gespielt. Der Spieler an der Reihe hat am Beginn seines Zuges normalerweise 5 Karten auf der Hand. Er führt nun seinen Zug aus, der aus den 3 folgenden Phasen besteht, die immer in dieser Reihenfolge gespielt werden müssen.

1. Phase: Aktion - Der Spieler **darf** Aktionskarten ausspielen.

2. Phase: Kauf - Der Spieler **darf** Karten kaufen.

3. Phase: Aufräumen - Der Spieler **muss** alle ausgespielten **und** alle Handkarten offen auf seinen Ablagestapel legen und **sofort** 5 Karten für den nächsten Zug nachziehen.

Die 1. und die 2. Phase darf, die 3. Phase muss gespielt werden. Wenn der Spieler seinen Zug beendet hat, ist der nächste Spieler an der Reihe. Das Spiel verläuft in dieser Weise bis Spielende.

Eigener Ablagestapel: Darf weder durchgezählt noch durchgesehen werden.

Eigener Nachziehstapel: Darf durchgezählt, nicht aber durchgesehen werden.

Stapel der anderen Spieler: Dürfen weder durchgezählt noch durchgesehen werden.

Stapel im Vorrat: Dürfen jederzeit durchgezählt und durchgesehen werden.

Müllstapel: Darf jederzeit durchgezählt und durchgesehen werden.

ANLEITUNG (2)

Punktekarten aus Erweiterungen werden in Anzahl der „anderen Punktekarten“ ausgelegt. Zur Spielende-Bedingung zählen alle Karten im Vorrat, also auch Fuch-, Geld- und Punktekarten, nicht jedoch z. B. der Müllstapel.

Platin und Kolonie (Dominion – Blitzzeit): Die im Spiel befindlichen Königreich-Platzhalterkarten werden gemischt. Ist die erste gezogene Königreichskarte eine Karte aus der Dark Ages-Erweiterung, so startet jeder Spieler mit 7 Kupfer, 1 Hütte, 1 Totenstadt und 1 Verfallenes Anwesen, andernfalls erhält jeder Spieler 7 Kupfer und 3 Anwesen.

Unterschlupf-Karten (Dominion – Dark Ages): Die im Spiel befindlichen Königreich-Platzhalterkarten werden gemischt. Ist die erste gezogene Königreichskarte eine Karte aus der Dark Ages-Erweiterung, so startet jeder Spieler mit 7 Kupfer, 1 Hütte, 1 Totenstadt und 1 Verfallenes Anwesen, andernfalls erhält jeder Spieler 7 Kupfer und 3 Anwesen.

2 Spieler: 8x Provinzen, 8 andere Punktekarten, 10 Flüche, Geld: 46 K, 40 S, 30 G
 3 Spieler: 12x Provinzen, 12 andere Punktekarten, 20 Flüche, Geld: 39 K, 40 S, 30 G
 4 Spieler: 12x Provinzen, 12 andere Punktekarten, 30 Flüche, Geld: 32 K, 40 S, 30 G
 5 Spieler: 15x Provinzen, 12 andere Punktekarten, 40 Flüche, Geld: 85 K, 80 S, 60 G
 6 Spieler: 18x Provinzen, 12 andere Punktekarten, 50 Flüche, Geld: 78 K, 80 S, 60 G
 Spielende: Provinzstapel, Kolonienstapel (Dominion – Blitzzeit) **oder** 3 Stapel (1 - 4 Spieler) bzw. 4 Stapel (5 - 6 Spieler) aus dem Vorrat leer

PLATZHALTER

0 KUPFER

3 SILBER

6 GOLD



2 Edition I - Das Basisspiel (Hans Im Glück 2008)

<div data-bbox="76 271 331 342"> </div> <div data-bbox="368 271 496 342"> EDITION I DAS BASISSPIEL </div> <div data-bbox="153 389 427 1023"> <p>Angriffskarten sind mit der Aufschrift „Angriff“ (normalerweise „Aktion - Angriff“) gekennzeichnet. Spielt ein anderer Spieler eine Angriffskarte aus, kannst du die Karte Burgraben vorzeigen, falls du sie auf der Hand hast. Du nimmst den Burgraben zurück auf deine Hand, bevor der Angriff abgewickelt wird. Du bist vom Angriff nicht betroffen: Du musst dir keine Fluchkarte von der Hexe nehmen, musst beim Spion keine Karten aufdecken usw. Es ist so, als wärest du nicht im Spiel. Dein Burgraben hat keine Auswirkungen auf die übrigen Mitspieler, diese sind wie üblich vom Angriff betroffen. Für den „Angriffsspieler“ selbst gilt: Auch wenn einer oder mehrere Spieler einen Burgraben vorzeigen, kann er die übrigen Anweisungen der Angriffskarte durchführen. Spielt er z. B. eine Hexe aus, so zieht er trotzdem 2 Karten nach.</p> <p>Spielst du den Burgraben in deinem Zug aus, musst du 2 Karten nachziehen.</p> </div>	<div data-bbox="582 271 837 342"> </div> <div data-bbox="874 271 1002 342"> EDITION I DAS BASISSPIEL </div> <div data-bbox="745 389 853 1014"> <p>Du kannst den ausgespielten Keller selbst nicht ablegen, da du die Karte nicht mehr auf der Hand hältst, wenn du die Anweisung ausführst. Du sagst zuerst an, wieviele Handkarten du ablegst, legst diese Karten auf deinen Ablagestapel und ziehst dann die gleiche Anzahl Karten vom Nachziehstapel. Geht der Nachziehstapel zu Ende, werden die gerade abgelegten Karten wieder eingemischt.</p> </div>	<div data-bbox="1088 271 1343 342"> </div> <div data-bbox="1380 271 1508 342"> EDITION I DAS BASISSPIEL </div> <div data-bbox="1249 389 1361 963"> <p>Spielst du mehrere Dörfer aus, zählst du laut mit, wie viele Aktionskarten du insgesamt noch ausspielen darfst, z. B.: Ich spiele das Dorf und darf noch 2 Aktionskarten ausspielen. Ich spiele einen Markt und darf noch insgesamt 2 Aktionskarten ausspielen. Ich spiele ein Dorf und darf noch insgesamt 3 Aktionskarten ausspielen ...</p> </div>
<div data-bbox="76 1171 331 1243"> </div> <div data-bbox="368 1171 496 1243"> EDITION I DAS BASISSPIEL </div> <div data-bbox="256 1290 322 1854"> <p>Du nimmst dir eine Karte aus dem Vorrat und legst diese sofort auf deinen Ablagestapel. Du kannst keine Geldkarten oder virtuelles Geld von anderen Aktionskarten verwenden, um den Betrag zu erhöhen.</p> </div>	<div data-bbox="582 1171 837 1243"> </div> <div data-bbox="874 1171 1002 1243"> EDITION I DAS BASISSPIEL </div> <div data-bbox="774 1290 818 1908"> <p>In der Kaufphase darfst du +2 Geld zu deinen ausgelegten Geldkarten hinzuzählen und du darfst eine weitere Karte kaufen.</p> </div>	<div data-bbox="1088 1171 1343 1243"> </div> <div data-bbox="1380 1171 1508 1243"> EDITION I DAS BASISSPIEL </div> <div data-bbox="1292 1290 1318 1736"> <p>Du musst 3 Karten von deinem Nachziehstapel nachziehen.</p> </div>

4 UMBAU

EDITION I
DAS BASISSPIEL

Du kannst den ausgespielten Umbau selbst nicht entsorgen, da du die Karte nicht mehr auf der Hand hältst, wenn du die Anweisung ausföhrst. Hast du einen weiteren Umbau auf der Hand, kannst du diesen entsorgen. Hast du keine Karte auf der Hand, die du entsorgen kannst, nimmst du dir auch keine neue Karte. Die Karte, die du nimmst, kann bis zu 2 Geld mehr kosten als die entsorgte Karte. Du kannst keine Geldkarten oder virtuelles Geld von anderen Aktionskarten verwenden, um den Betrag zu erhöhen. Du kannst auch eine Karte entsorgen und dir eine identische Karte aus dem Vorrat nehmen.

4 MILIZ

EDITION I
DAS BASISSPIEL

Deine Mitspieler müssen Handkarten ablegen, bis sie nur noch 3 Karten auf der Hand haben. Spieler, die bereits 3 oder weniger Karten auf der Hand haben, wenn die Miliz ausgespielt wird, müssen keine Karten ablegen.

5 MARKT

EDITION I
DAS BASISSPIEL

Du musst zuerst eine Karte nachziehen. Dann kannst du eine weitere Aktionskarte ausspielen. In der Kaufphase hast du einen weiteren Kauf und +1 Geld zur Verfügung.

5 MINE

EDITION I
DAS BASISSPIEL

Normalerweise entsorgst du eine Kupferkarte und nimmst dir dafür eine Silberkarte aus dem Vorrat auf die Hand oder du entsorgst eine Silberkarte und nimmst dir dafür eine Goldkarte auf die Hand. Du kannst jedoch auch eine identische oder eine kleinere Geldkarte nehmen. Die aufgenommene Karte kannst du noch in diesem Zug einsetzen. Hast du keine Geldkarte, die du entsorgen kannst, erhältst du nichts. Du darfst mit der Mine (neben Kupfer, Silber und Gold) auch Königreich-Geldkarten (z. B. Füllhorn) entsorgen und nehmen. **Achtung:** Du darfst das Diadem (Dominion – Reiche Ernte) nicht nehmen, da dies eine Preiskarte ist und nicht zum Vorrat gehört.

6 ABENTEURER

EDITION I
DAS BASISSPIEL

Die aufgedeckten Karten legst du zunächst offen vor dir aus. Sollte dein Nachziehspiel beim Aufdecken zu Ende gehen, mischst du deinen Ablagestapel. Die bereits aufgedeckten Karten mischst du jedoch nicht mit ein, da diese Karten erst am Ende der Aktion auf den Ablagestapel gelegt werden. Hast du keine Karten mehr zum Aufdecken und noch immer nur eine Geldkarte, bekommst du nur diese eine.

5 BIBLIOTHEK

EDITION I
DAS BASISSPIEL

Du kannst Aktionskarten zur Seite legen, musst dies jedoch nicht. Hast du bereits 7 oder mehr Karten auf der Hand, wenn du die Bibliothek ausspielst, ziehst du keine Karten nach. Solltest du den Ablagestapel mischen müssen, mischst du die zur Seite gelegten Karten jedoch nicht mit ein. Diese Karten legst du erst auf den Ablagestapel, sobald du 7 Karten auf der Hand hast. Sollten die Karten nicht austreichen, ziehst du nur so viele Karten nach wie möglich.

4 BÜROKRAT

EDITION I
DAS BASISSPIEL

Ist dein Nachziehstapel aufgebraucht, wenn du diese Karte ausspielst, legst du die Silbervorteilskarte verdeckt ab. Dein eigener Nachziehstapel besteht dann nur aus dieser Karte. Das Gleiche gilt für die übrigen Spieler, die eine Karte auf ihren eigenen Nachziehstapel legen müssen.

4 DIEB

EDITION I
DAS BASISSPIEL

Die beiden aufgedeckten Karten legen deine Mitspieler zunächst o en vor sich aus. Hat ein Spieler nur noch eine Karte im eigenen Nachziehstapel, deckt er diese auf, mischt seinen Ablagestapel (ohne die gerade aufgedeckte Karte) und deckt dann die zweite Karte auf. Hat ein Spieler keine Karten mehr im eigenen Nachziehstapel, mischt er sofort und deckt dann 2 Karten auf. Hat ein Spieler nach dem Mischen immer noch nicht genug Karten, deckt er nur so viele auf wie möglich. Jeder Spieler entsorgt höchstens eine Geldkarte, nach deiner Wahl. Dann nimmst du beliebig viele der gerade (nicht in früheren Zügen) entsorgten Karten und legst sie auf deinen Ablagestapel. Die übrigen aufgedeckten Karten legen die Spieler auf ihren Ablagestapel.

4 FESTMAHL

EDITION I
DAS BASISSPIEL

Du nimmst dir 1 Karte, die bis zu 5 Geld kostet, aus dem Vorrat und legst diese sofort auf deinen Ablagestapel. Du kannst keine Geldkarten oder virtuelles Geld von anderen Aktionskarten verwenden, um den Betrag zu erhöhen. Spielst du das Festmahl nach dem Thronsaal, erhältst du 2 Karten, obwohl du das Festmahl nur einmal entsorgen kannst.

4 GÄRTEN

EDITION I
DAS BASISSPIEL

Diese Königreichskarte ist eine Punktekarte, keine Aktionskarte. Sie hat bis zum Ende des Spiels keine Funktion. Bei der Wertung zählt sie 1 Punkt pro volle 10 Karten im gesamten Kartensatz des Spielers. Du zählst alle deine Karten bei Spielende (auch die Gärten), teilst die Anzahl durch 10 und rundest ab. Für 39 Karten erhältst du beispielsweise 3 Punkte.

4 GELDVERLEIHER

EDITION I
DAS BASISSPIEL

Hast du kein Kupfer auf der Hand, das du entsorgen könntest, so erhältst du auch kein virtuelles Geld für die Kaufphase.

5 HEXE

EDITION I
DAS BASISSPIEL

Sind nicht mehr genügend Fluchkarten im Vorrat, wenn du die Hexe ausspielst, werden die restlichen Fluchkarten, beginnend beim Spieler links von dir, in Spielreihenfolge verteilt. Du ziehst immer 2 Karten nach, auch wenn keine Fluchkarten mehr im allgemeinen Vorrat sind. Die Fluchkarten legen die Spieler sofort auf ihren Ablagestapel.

5 JAHRMARKT

EDITION I
DAS BASISSPIEL

Spielst du mehrere Jahrmärkte aus, zählst du laut mit, wie viele Aktionskarten du noch ausspielen darfst.

3 KANZLER

EDITION I
DAS BASISSPIEL

Wenn du deinen Nachziehstapel auf den Ablagestapel legst, musst du das tun, bevor du weitere Aktionskarten ausspielst oder die Aktionsphase beendest. Du darfst deinen Nachziehstapel nicht durchsehen, bevor du ihn ablegst.
Anmerkung: Durch das direkte Ablegen wird die Karte Tunnel (Dominion – Hinterland) nicht ausgelöst.

2 KAPELLE

EDITION I
DAS BASISSPIEL

Du kannst die ausgespielte Kapelle selbst nicht entsorgen, da du die Karte nicht mehr auf der Hand hältst, wenn du die Anweisung ausföhrst. Hast du eine weitere Kapelle auf der Hand, kannst du diese entsorgen.

5 LABORATORIUM

EDITION I
DAS BASISSPIEL

Du musst zuerst 2 Karten nachziehen und kannst dann eine weitere Aktionskarte ausspielen.

5 RATSVERSAMMLUNG

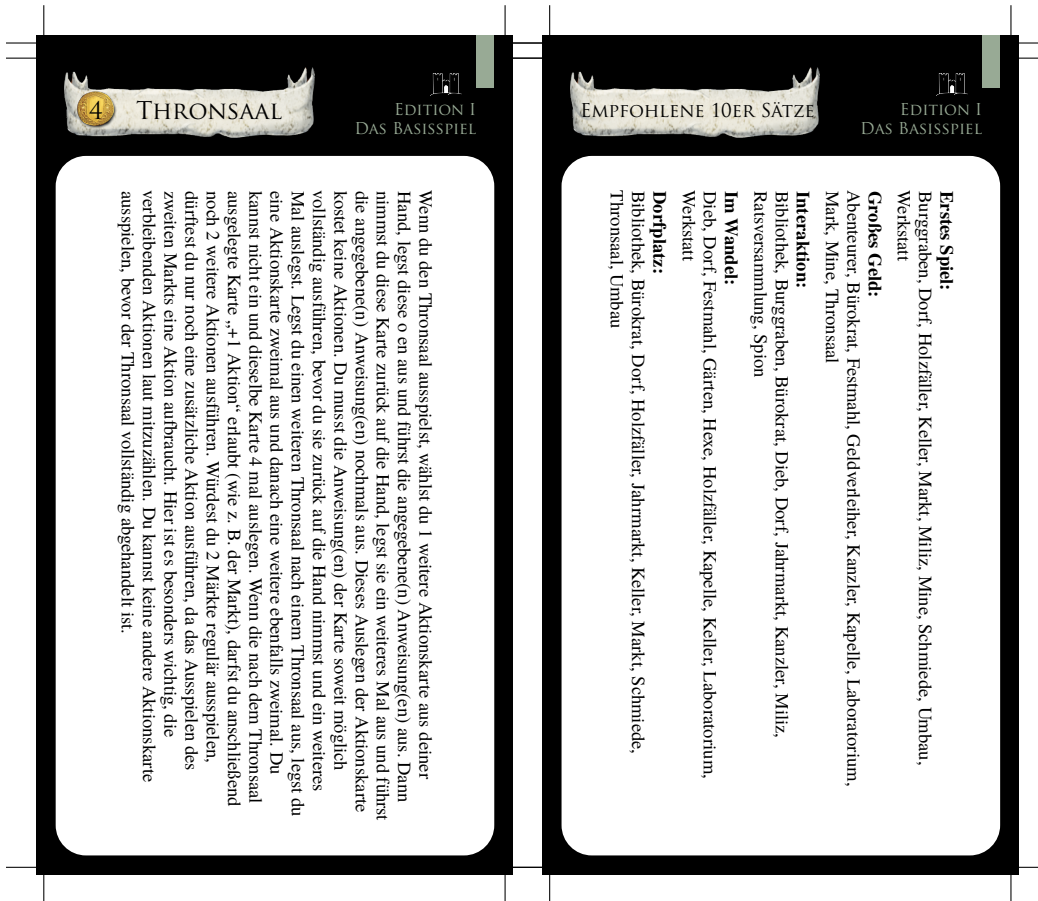
EDITION I
DAS BASISSPIEL

Die Mitspieler müssen eine Karte nachziehen, auch wenn sie nicht wollen.

4 SPION

EDITION I
DAS BASISSPIEL

Du musst zuerst 1 Karte nachziehen. Erst danach decken alle Spieler (auch du selbst) die oberste Karte von ihrem Nachziehstapel auf. Du entscheidest dann bei jedem Spieler (auch bei dir selbst), ob er die aufgedeckte Karte auf seinen Ablagestapel oder zurück auf seinen Nachziehstapel legt.
 Hat ein Spieler keine Karte mehr im Nachziehstapel, so mischt er seinen Ablagestapel und deckt dann die oberste Karte auf. Spieler, die dann immer noch keine Karten haben, decken keine Karte auf. Wenn den Spielern die Reihenfolge wichtig ist, deckst du zuerst eine Karte auf, danach folgen die Mitspieler in Spielreihenfolge.



3 Special Edition - Das Basisspiel (Rio Grande Games 2013)

2

BURGGRABEN

SPECIAL EDITION
DAS BASISSPIEL

Spielt ein anderer Spieler eine Angriffskarte (mit der Aufschrift **AKTION** – **ANGRIFF**), kannst du die Karte **BURGGRABEN** vorzeigen, falls du sie in diesem Moment auf der Hand hast. In diesem Fall bist du von den Auswirkungen des Angriffs nicht betroffen, d.h. du musst bei der **HEXE** keine Fluchkarte nehmen usw. Haben mehrere Spieler einen **BURGGRABEN** auf der Hand, dürfen diese auch einzeln und vorgezeigt werden. Danach nehmen die Spieler ihre Karte zurück auf die Hand. Der Spieler, der den Angriff gespielt hat, darf unabhängig davon, ob ein oder mehrere **BURGGRABEN** gespielt werden, die weiteren Anweisungen seiner Aktionskarte ausführen. Der **BURGGRABEN** darf auch in der eigenen Aktionsphase gespielt werden – dann ziehst du 2 Karten nach.

2

KELLER

SPECIAL EDITION
DAS BASISSPIEL

Der ausgespielte **KELLER** selbst darf nicht abgelegt werden, da er sich nicht mehr in deiner Hand befindet. Sage an, wie viele Karten du ablegst und lege diese auf deinen Ablagestapel. Danach ziehst du die gleiche Anzahl Karten vom Nachziehstapel. Sollte während dieses Vorgangs der Nachziehstapel aufgebraucht werden, wird dein Ablagestapel zusammen mit den soeben abgelegten Karten gemischt und als neuer Nachziehstapel bereitgelegt.

3

DORF

SPECIAL EDITION
DAS BASISSPIEL

Spielst du mehrere **DÖRFER** hintereinander, zählst du am besten laut mit, wie viele Aktionen du noch ausspielen darfst, damit du den Überblick behältst.

3

WERKSTATT

SPECIAL EDITION
DAS BASISSPIEL

Nimm dir eine Karte aus dem Vorrat und lege diese sofort auf deinen Ablagestapel. Du kannst weder Geldkarten noch zusätzlich über Aktionskarten erhaltenes Geld oder Münzen (bei Erweiterungen mit Münzen) einsetzen, um den angegebenen Betrag auf der Karte zu erhöhen.

3

HOLZFÄLLER

SPECIAL EDITION
DAS BASISSPIEL

In der Kaufphase darfst du 1 zusätzliche Karte kaufen, also insgesamt 2 Käufe tätigen. Für deine Käufe stehen dir in diesem Zug insgesamt 2 Geld zusätzlich zur Verfügung.

4

SCHMIEDE

SPECIAL EDITION
DAS BASISSPIEL

Du musst 3 Karten von deinem Nachziehstapel ziehen und auf die Hand nehmen.

4 UMBAU

SPECIAL EDITION
DAS BASISSPIEL

Der ausgespielte **UMBAU** selbst darf nicht entsorgt werden, da er sich nicht mehr in deiner Hand befindet. Weitere **UMBAU**-Karten in deiner Hand dürfen entsorgt werden. Wenn du keine Karte zum Entsorgen auf der Hand hast, darfst du dir auch keine neue Karte nehmen. Die neue Karte, die du dir nimmst, darf maximal bis zu 2 Geldkarten, Münzen oder zusätzliches Geld von anderen Aktionskarten erhöht werden. Die neue Karte kann die gleiche Karte sein wie die, die du entsorgst hast. Lege die neue Karte auf deinen Ablagestapel.

4 MILIZ

SPECIAL EDITION
DAS BASISSPIEL

Deine Mitspieler müssen Karten aus ihrer Hand ablegen, bis sie nur noch 3 Karten auf der Hand haben. Spieler, die zum Zeitpunkt des Angriffs bereits 3 oder weniger Karten auf der Hand haben, müssen keine weiteren Karten ablegen.

5 MARKT

SPECIAL EDITION
DAS BASISSPIEL

Du musst eine Karte vom Nachziehstapel auf die Hand nehmen. Du **darfst** in der Aktionsphase eine weitere Aktionskarte ausspielen. Du **darfst** in der Kaufphase einen zusätzlichen Kauf tätigen und hast dafür ein zusätzliches Geld zur Verfügung.

5 MINE

SPECIAL EDITION
DAS BASISSPIEL

Errata: Der Kartentext ist falsch, es sollte: „Du **darfst** eine beliebige Geldkarte aus der Hand entsorgen. Nimm eine Geldkarte vom Vorrat auf die Hand, die bis zu 3 mehr kostet.“ heißen.
Normalerweise entsorgst du ein Kupfer und nimmst dir dafür ein Silber oder du entsorgst ein Silber und nimmst dir ein Gold. Du kannst dir aber auch eine gleichwertige oder billigere Karte nehmen. Die neue Karte nimmst du sofort auf die Hand und darfst sie noch während deines Zuges einsetzen. Wer keine Geldkarte zum Entsorgen hat, erhält keine neue Karte.

6 ABENTEUERER

SPECIAL EDITION
DAS BASISSPIEL

Sollte dein Nachziehstapel während des Aufdeckens aufgebraucht werden, mische deinen Ablagestapel. Die bereits aufgedeckten Karten werden nicht mit gemischt, sondern bleiben zunächst offen liegen. Solltest du auch mit Hilfe des neuen Nachziehstapels nicht genügend Geldkarten aufdecken, bekommst du nur diejenigen Geldkarten, die du aufgedeckt hast.

5 BIBLIOTHEK

SPECIAL EDITION
DAS BASISSPIEL

Aktionskarten darfst du zur Seite legen, sobald du sie ziehst, musst dies aber nicht tun. Hast du bereits 7 oder mehr Karten auf der Hand, wenn du die **BIBLIOTHEK** ausspielst, ziehst du keine Karten nach. Wenn dein Nachziehstapel während des Ziehens aufgebraucht ist, mischst du den Ablagestapel, mischst aber die zur Seite gelegten Aktionskarten nicht mit ein. Diese werden erst auf den Ablagestapel gelegt, sobald du 7 Karten auf der Hand hast. Sollten die Karten nicht reichen, ziehst du nur so viele Karten wie möglich.

4 BÜROKRAT

SPECIAL EDITION
DAS BASISSPIEL

Ist dein Nachziehstapel aufgebraucht, wenn du diese Karte spielst, legst du die Silberkarte verdeckt ab. Sie bildet dann deinen Nachziehstapel. Das Gleiche gilt für alle Mitspieler, die eine Punktkarte verdeckt auf den eigenen Nachziehstapel legen müssen.

4 DIEB

SPECIAL EDITION
DAS BASISSPIEL

Jeder Mitspieler legt die beiden aufgedeckten Karten zunächst offen vor sich ab. Wer nur noch 1 Karte im Nachziehstapel hat, legt diese vor sich ab und mischt erst dann seinen Ablagestapel. Hat ein Spieler nach dem Mischen noch immer nicht genug Karten, deckt er nur so viele auf wie möglich. Hat ein Spieler 2 Geldkarten offen liegen, wählst du eine davon aus, die der Spieler entsorgen muss. Die andere Karte legt er auf seinen Ablagestapel. Hat ein Spieler 1 Geldkarte offen liegen, muss er diese entsorgen. Hat ein Spieler keine Geldkarte aufgedeckt, muss er keine Karte entsorgen. Von den auf diese Weise entsorgten Karten darfst du eine beliebige Anzahl nehmen.

4 FESTMAHL

SPECIAL EDITION
DAS BASISSPIEL

Du nimmst dir eine beliebige Karte aus dem Vorrat, die höchstens 5 kostet und legst sie sofort auf deinen Ablagestapel. Du darfst den Betrag weder durch weitere Geldkarten, Münzen oder zusätzliches Geld von anderen Aktionskarten erhöhen. Spielst du das **FESTMAHL**, direkt nach dem **THEONSAAL**, erhältst du 2 Karten, obwohl du das **FESTMAHL** nur einmal entsorgen kannst.

4 GÄRTEN

SPECIAL EDITION
DAS BASISSPIEL

Diese Karte ist die einzige Punktkarte unter den Königreichskarten. Sie hat bis zum Ende des Spiels keine Funktion. Bei der Wertung des Spiels erhält der Spieler, der diese Karte in seinem Kartensatz (Nachziehstapel, Handkarten und Ablagestapel) hat, für jeweils 10 Karten einen Siegpunkt. Es wird immer abgerundet, d.h. 39 Karten ergeben 3 Siegpunkte, ebenso wie 31 Karten 3 Siegpunkte ergeben. Wer mehrere **GÄRTEN** besitzt, erhält jeden **GÄRTEN** die entsprechende Anzahl an Siegpunkten.

4 GELDVERLEIHER

SPECIAL EDITION
DAS BASISSPIEL

Errata: Der Kartentext ist falsch, es sollte „Du darfst ein Kupfer aus der Hand entsorgen. Wenn du das tust: + 3.“ heißen.
 Wenn du kein Kupfer zum Entsorgen auf der Hand hast, erhältst du kein zusätzliches Geld für die Kaufphase.

5 HEXE

SPECIAL EDITION
DAS BASISSPIEL

Wenn du die **HEXE** spielst und nicht mehr genügend Fluchkarten vorrätig sind, werden diese im Uhrzeigersinn (beginnend mit deinem linken Nachbarn) verteilt. Die Mitspieler legen die Fluchkarten sofort auf ihren Ablagestapel. Du ziehst immer 2 Karten von deinem Nachziehstapel, auch wenn keine Fluchkarten mehr im Vorrat sind.

5 JAHRMARKT

SPECIAL EDITION
DAS BASISSPIEL

Spielt du mehrere **JAHRMÄRKTE** hintereinander, zählst du am besten laut mit, wie viele Aktionen du noch ausspielen darfst, damit du den Überblick behältst.

3 KANZLER

SPECIAL EDITION
DAS BASISSPIEL

Legst du deinen Nachziehstapel auf deinen Ablagestapel, musst du dies tun, bevor du eine weitere Aktion ausspieltst oder zur Kaufphase übergehst. Du darfst deinen Nachziehstapel nicht einsehen, bevor du ihn ablegst.

2 KAPELLE

SPECIAL EDITION
DAS BASISSPIEL

Die ausgespielte **KAPELLE** selbst darf nicht entsorgt werden, da sie sich nicht mehr auf der Hand befindet. Weitere **KAPELLEN** auf der Hand dürfen entsorgt werden.

5 LABORATORIUM

SPECIAL EDITION
DAS BASISSPIEL

Du **musst** zuerst zwei Karten vom Nachziehstapel auf die Hand nehmen. Dann darfst du eine weitere Aktionskarte ausspielen.

5 RATSVERSAMMLUNG

SPECIAL EDITION
DAS BASISSPIEL

Jeder Mitspieler **musst** eine Karte von seinem Nachziehstapel auf die Hand nehmen.

4 SPION

SPECIAL EDITION
DAS BASISSPIEL

Zuerst musst du eine Karte vom Nachziehstapel auf die Hand nehmen. Dann **musst** jeder Spieler (auch du) die oberste Karte seines Nachziehstapels aufdecken. Du entscheidest für jeden Spieler, ob die aufgedeckte Karte auf den Nachziehstapel zurück- oder auf den Ablagestapel abgelegt werden soll. Spieler, deren Nachziehstapel aufgebraucht ist, mischen ihren Ablagestapel und legen ihn als neuen Nachziehstapel bereit. Nur wer weder einen Nachzieh- noch einen Ablagestapel hat, braucht keine Karte aufzudecken. Ist den Mitspielern die Reihenfolge des Aufdeckens wichtig, deckst du zuerst auf – die anderen Spieler folgen im Uhrzeigersinn.

4 THRONSAAL

SPECIAL EDITION
DAS BASISSPIEL

Errata: Der Kartentext ist falsch, es sollte „Du darfst eine beliebige Aktionskarte aus der Hand zweimal ausspielen.“ heißen.

Wähle eine Aktionskarte aus deiner Hand und spiele sie zweimal aus, d. h. du legst die Aktionskarte aus, führst die Anweisungen der Karte komplett aus, nimmst die Karte zurück auf die Hand, legst sie noch einmal aus und führst die Anweisungen erneut aus. Für das doppelte Ausspielen dieser Aktionskarte muss der Spieler keine zusätzlichen Aktionen (+1 Aktion) zur Verfügung haben – sie ist sozusagen „kostenlos“. Legst du zwei THRONSAAL-Karten aus, darfst du zuerst eine Aktion doppelt ausführen und dann eine andere Aktion ebenfalls doppelt ausführen. Du darfst aber nicht ein und dieselbe Aktion viermal ausführen.

Erhöhe die doppelt ausgespielte Karte +1 Aktion (z.B. der MARKT), hast du nach der vollständigen Ausführung des THRONSAALS zwei weitere Aktionen zur Verfügung. Hältst du zwei MARKT-Karten regulär hintereinander ausgespielt, bleibe dir nur noch eine zusätzliche Aktion zur Verfügung, da das Ausspielen der zweiten Marktkarte schon die zusätzliche Aktion der ersten Karte aufgebraucht hätte. Beim THRONSAAL ist es besonders wichtig, laut die verbleibende Anzahl an Aktionen mitzuzählen. Du darfst keine weitere Aktion ausspielen, bevor der THRONSAAL komplett abgearbeitet ist.

3 SCHWARZMARKT

SPECIAL EDITION
DAS BASISSPIEL

Habt ihr den SCHWARZMARKT als eine der 10 Königreichkarten-Sätze ausgewählt, müsst ihr vor Spielbeginn zusätzlich einen verdeckten SCHWARZMARKT-Stapel bilden.

Der SCHWARZMARKT-Stapel ... darf nur aus Königreichkarten bestehen, die nicht im Spiel sind, sich also nicht im Vorrat befinden. Er muss mindestens 15 Karten umfassen.

Ihr teilt euch darauf, welche Königreichkarten ihr im SCHWARZMARKT-Stapel haben wollt. Das können auch mehr als 15 Karten sein, ja sogar alle (nicht verwendeten) Königreichkarten dürfen im SCHWARZMARKT-Stapel vorkommen.

Dann kommt von jeder ausgewählten Königreichkarte eine Karte in den SCHWARZMARKT-Stapel. Alle Spieler dürfen sich noch mal die Karten im Stapel anschauen. Danach wird der SCHWARZMARKT-Stapel gemischt und als verdeckter Stapel neben dem Vorrat bereitgelegt. Dieser Stapel gehört nicht zum Vorrat.

Der SCHWARZMARKT-Kauf Er findet in der Aktionsphase statt, d.h. schon vor der eigentlichen Kaufphase. Zunächst deckt der Spieler die obersten drei Karten des SCHWARZMARKT-Stapels auf. Dann darf er beliebig viele Geldkarten ausspielen und eine der drei aufgedeckten Karten kaufen, wenn das Geld (ausgespielte Geldkarten und Geldwerte auf Aktionskarten) dazu reicht. Er darf auch darauf verzichten, eine der aufgedeckten Karten zu kaufen. Nicht gekaufte Karten werden in beliebiger Reihenfolge zurück unter den SCHWARZMARKT-Stapel gelegt. Die ausgespielten Geldkarten bleiben zunächst offen liegen. Nicht verwendetes Geld, Geldwerte und Münzen darf der Spieler noch in der Kaufphase seines Zuges nutzen.

EMPFOHLENE 10ER SÄTZE

SPECIAL EDITION
DAS BASISSPIEL

Erstes Spiel:
Burgaben, Dorf, Holzfäller, Keller, Markt, Miliz, Mine, Schmiede, Umbau, Werkstatt

Großes Geld:
Abenteurer, Bürokrat, Festmahl, Geldverleiher, Kanzler, Kapelle, Laboratorium, Markt, Mine, Thronsaal

Interaktion:
Bibliothek, Burgaben, Bürokrat, Dieb, Dorf, Jahrmarkt, Kanzler, Miliz, Ratsversammlung, Spion

Im Wandel:
Dieb, Dorf, Festmahl, Gärten, Hexe, Holzfäller, Kapelle, Keller, Laboratorium, Werkstatt

Dorfbau:
Bibliothek, Bürokrat, Dorf, Holzfäller, Jahrmarkt, Keller, Markt, Schmiede, Thronsaal, Umbau

4 Anleitung und Grundausrüstung

ANLEITUNG (1)

Spielablauf: Dominion wird zugeweise gespielt. Der Spieler an der Reihe hat am Beginn seines Zuges normalerweise 5 Karten auf der Hand. Er führt nun seinen Zug aus, der aus den 3 folgenden Phasen besteht, die immer in dieser Reihenfolge gespielt werden müssen.

- 1. Phase: Aktion** - Der Spieler darf Aktionskarten ausspielen.
- 2. Phase: Kauf** - Der Spieler darf Karten kaufen.
- 3. Phase: Aufräumen** - Der Spieler muss alle ausgespielten und alle Handkarten offen auf seinen Ablagestapel legen und **sofort** 5 Karten für den nächsten Zug nachziehen.

Die 1. und die 2. Phase darf, die 3. Phase muss gespielt werden. Wenn der Spieler seinen Zug beendet hat, ist der nächste Spieler an der Reihe. Das Spiel verläuft in dieser Weise bis Spielende.

Eigener Ablagestapel: Darf weder durchgezählt noch durchgesehen werden.
Eigener Nachziehstapel: Darf durchgezählt, nicht aber durchgesehen werden.
Stapel der anderen Spieler: Dürfen weder durchgezählt noch durchgesehen werden.
Stapel im Vorrat: Dürfen jederzeit durchgezählt und durchgesehen werden.
Müllstapel: Darf jederzeit durchgezählt und durchgesehen werden.

ANLEITUNG (2)


Punktekarten aus Erweiterungen werden in Anzahl der „anderen Punktekarten“ ausgelegt. Zur Spielende-Bedingung zählen alle Karten im Vorrat, also auch Fuch-, Geld- und Punktekarten, nicht jedoch z. B. der Müllstapel.

Platin und Kolonie (Dominion – Blitzzeit): Die im Spiel befindlichen Königreich-Platzhalterkarten werden gemischt. Ist die erste gezogene Königreichskarte eine Karte aus der Blitzzeit-Erweiterung, so wird mit Platin und Kolonie gespielt, ansonsten ohne.


Unterschlupf-Karten (Dominion – Dark Ages): Die im Spiel befindlichen Königreich-Platzhalterkarten werden gemischt. Ist die erste gezogene Königreichskarte eine Karte aus der Dark Ages-Erweiterung, so startet jeder Spieler mit 7 Kupfer, 1 Hütte, 1 Totenstadt und 1 Verfallenes Anwesen, andernfalls erhält jeder Spieler 7 Kupfer und 3 Anwesen.

2 Spieler: 8x Provinzen, 8 andere Punktekarten, 10 Flüche, Geld: 46 K, 40 S, 30 G
 3 Spieler: 12x Provinzen, 12 andere Punktekarten, 20 Flüche, Geld: 39 K, 40 S, 30 G
 4 Spieler: 12x Provinzen, 12 andere Punktekarten, 30 Flüche, Geld: 32 K, 40 S, 30 G
 5 Spieler: 15x Provinzen, 12 andere Punktekarten, 40 Flüche, Geld: 85 K, 80 S, 60 G
 6 Spieler: 18x Provinzen, 12 andere Punktekarten, 50 Flüche, Geld: 78 K, 80 S, 60 G
 Spielende: Provinzstapel, Kolonienstapel (Dominion – Blitzzeit) oder
 3 Stapel (1 - 4 Spieler) bzw. 4 Stapel (5 - 6 Spieler) aus dem Vorrat leer

PLATZHALTER




0 KUPFER



3 SILBER



6 GOLD



2 ANWESEN

5 HERZOGTUM

8 PROVINZ

0 FLUCH

5 Second Edition - Das Basisspiel (Rio Grande Games 2017)

2 BURGGRABEN

SECOND EDITION
DAS BASISSPIEL

Spielt ein anderer Spieler eine Angriffskarte (mit der Aufschrift **AKTION – ANGRIFF**), darfst du den **BURGGRABEN** aus deiner Hand vorzeigen, **bevor** der Spieler die Anweisung(en) der Angriffskarte ausführt. In diesem Fall bist **du** davon nicht betroffen, d.h. du musst bei der **HEXE** keine Fluchkarte nehmen usw. Haben mehrere Spieler einen **BURGGRABEN** auf der Hand, dürfen diese auch eingesetzt und vorgezeigt werden. Danach nehmen die Spieler ihre Karte zurück auf die Hand. Der Spieler, der den Angriff gespielt hat, muss unabhängig davon, ob ein oder mehrere **BURGGRABEN** gezeigt wurden, die weiteren Anweisungen seiner Aktionskarte ausführen.

Der **BURGGRABEN** darf auch in der eigenen Aktionsphase gespielt werden – dann ziehst du 2 Karten nach.

2 KAPELLE

SECOND EDITION
DAS BASISSPIEL

Die ausgespielte **KAPELLE** selbst darf nicht entsorgt werden, da sie sich nicht mehr auf der Hand befindet. Weitere **KAPELLEN** auf der Hand dürfen entsorgt werden.

2 KELLER

SECOND EDITION
DAS BASISSPIEL

Der ausgespielte **KELLER** selbst darf nicht abgelegt werden, da er sich nicht mehr in deiner Hand befindet. Sage an, wie viele Karten du ablegst und lege diese auf deinen Ablagestapel. Danach ziehst du die gleiche Anzahl Karten vom Nachziehstapel. Sollte während dieses Vorgangs der Nachziehstapel aufgebraucht werden, wird dein Ablagestapel zusammen mit den soeben abgelegten Karten gemischt und als neuer Nachziehstapel bereitgelegt.

3 DORF

SECOND EDITION
DAS BASISSPIEL

Spielst du mehrere **DÖRFER** hintereinander, zählst du am besten laut mit, wie viele Aktionen du noch ausspielen darfst, damit du den Überblick behältst.

3 HÄNDLERIN

SECOND EDITION
DAS BASISSPIEL

Du ziehst 1 Karte und erhältst +1 Aktion. Wenn du in diesem Zug vor dem Ausspielen dieser **HÄNDLERIN** noch kein Silber ausgespielt hast, erhältst du für das erste danach ausgespielte Silber +1. Für jedes weitere ausgespielte Silber erhältst du keinen zusätzlichen Bonus. Hast du mehrere **HÄNDLERINNEN** ausgespielt, erhältst du pro **HÄNDLERIN** +1.

3 VASALL

SECOND EDITION
DAS BASISSPIEL

Ist die aufgedeckte Karte eine Aktionskarte (auch ggf. kombinierte), **darfst** du sie sofort ausspielen. Wenn du sie ausspielst, legst du sie in deinen Spielbereich und führst sofort die Anweisungen darauf aus. Dafür benötigst du keine zusätzliche Aktion. Das Ausspielen der Aktionskarte verbraucht auch keine freie oder zusätzliche Aktion, die du durch das Ausspielen anderer Karten bereits gesammelt hast.

3 VORBOTIN

SECOND EDITION
DAS BASISSPIEL

Du ziehst 1 Karte und erhältst +1 Aktion. Schau dir deinen Ablagestapel an. Du darfst eine Karte daraus auswählen und oben auf deinen Nachziehstapel legen. Die restlichen Karten (oder alle) legst du in beliebiger Reihenfolge zurück auf den Ablagestapel. Ist dein Ablagestapel leer, passiert nichts.

3 WERKSTATT

SECOND EDITION
DAS BASISSPIEL

Nimm dir eine Karte aus dem Vorrat und lege diese sofort auf deinen Ablagestapel. Du kannst weder Geldkarten noch zusätzlich über Aktionskarten erhaltenes Geld oder Münzen (bei Erweiterungen mit Münzen) einsetzen, um den angegebenen Betrag auf der Karte zu erhöhen.

4 BÜROKRAT

SECOND EDITION
DAS BASISSPIEL

Ist dein Nachziehstapel aufgebraucht, wenn du diese Karte spielst, legst du die Silberkarte verdeckt ab. Sie bildet dann deinen Nachziehstapel. Das Gleiche gilt für alle Mitspieler, die eine Punktkarte verdeckt auf den eigenen Nachziehstapel legen müssen.

4 GÄRTEN

SECOND EDITION
DAS BASISSPIEL

Diese Karte ist die einzige Punktkarte unter den Königreichskarten. Sie hat bis zum Ende des Spiels keine Funktion. Bei der Wertung des Spiels erhält der Spieler, der diese Karte in seinem Kartensatz (Nachziehstapel, Handkarten und Ablagestapel) hat, für jeweils 10 Karten einen Siegpunkt. Es wird immer abgerundet, d. h. 39 Karten ergeben 3 Siegpunkte, ebenso wie 31 Karten 3 Siegpunkte ergeben. Wer mehrere GÄRTEN besitzt, erhält für jeden GÄRTEN die entsprechende Anzahl an Siegpunkten.

4 GELDVERLEIHER

SECOND EDITION
DAS BASISSPIEL

Errata: Der Kartentext ist falsch, es sollte „Du darfst ein Kupfer aus der Hand entsorgen. Wenn du das tust: +3“ heißen.
 Wer kein Kupfer auf der Hand hat oder keines entsorgen will, erhält kein zusätzliches Geld für die Kaufphase.

4 MILIZ

SECOND EDITION
DAS BASISSPIEL

Deine Mitspieler müssen Karten aus ihrer Hand ablegen, bis sie nur noch 3 Karten auf der Hand haben. Spieler, die zum Zeitpunkt des Angriffs bereits 3 oder weniger Karten auf der Hand haben, müssen keine weiteren Karten ablegen.

4 SCHMIEDE

SECOND EDITION
DAS BASISSPIEL

Du musst 3 Karten vom Nachziehstapel ziehen und auf die Hand nehmen.

4 THRONSAAL

SECOND EDITION
DAS BASISSPIEL

Errata: Der Kartentext ist falsch, es sollte „Du darfst eine beliebige Aktionskarte aus der Hand zweimal ausspielen.“ heißen.

Siehe den **THRONSAAL** aus, spiele die ausgewählte Aktionskarte aus, führe die Anweisungen vollständig aus und führe sie dann noch einmal vollständig aus (**nimm sie dazwischen NICHT wieder auf die Hand**). Die Aktionskarte muss beim zweiten Mal nicht mehr im Spiel sein (z.B. weil sie sich selbst entsorgt hat); du führst ihre Abweisungen dann trotzdem so vollständig wie möglich aus. Für das doppelte Ausspielen dieser Aktionskarte muss der Spieler keine zusätzlichen Aktionen (+1 Aktion) zur Verfügung haben – sie ist sozusagen „kostenlos“. Legst du zwei **THRONSAAL**-Karten aus, darfst du zuerst eine Aktion doppelt ausführen und dann eine andere Aktion ebenfalls doppelt ausführen. Du darfst aber nicht ein und dieselbe Aktion viermal ausführen.

Entnimm die doppelt ausgespielte Karte +1 Aktion (z.B. der **MARKT**), hast du nach der vollständigen Ausführung des **THRONSAALS** zwei weitere Aktionen zur Verfügung. Hättest du zwei **MARKT**-Karten regulär hintereinander ausgespielt, bliebe dir nur noch eine zusätzliche Aktion zur Verfügung, da das Ausspielen der zweiten Marktkarte schon die zusätzliche Aktion der ersten Karte aufgebraucht hätte. Beim **THRONSAAL** ist es besonders wichtig, laut die verbleibende Anzahl an Aktionen mitzuzählen. Du darfst keine weitere Aktion ausspielen, bevor der **THRONSAAL** komplett abgearbeitet ist.

4 UMBAU

SECOND EDITION
DAS BASISSPIEL

Der ausgespielte **UMBAU** selbst darf nicht entsorgt werden, da er sich nicht mehr in deiner Hand befindet. Weitere **UMBAU**-Karten in deiner Hand dürfen entsorgt werden. Wenn du keine Karte zum Entsorgen auf der Hand hast, darfst du dir auch keine neue Karte nehmen. Die neue Karte darf maximal bis zu 2 mehr als die entsorgte Karte kosten. Der Betrag darf weder durch weitere Geldkarten, Münzen oder zusätzliches Geld von anderen Aktionskarten erhöht werden. Die neue Karte kann die gleiche Karte sein wie die, die du entsorgt hast. Lege die neue Karte auf deinen Ablagestapel.

4 WILDDIEBIN

SECOND EDITION
DAS BASISSPIEL

Du ziehst 1 Karte, erhältst +1 Aktion und +1. Dann schaust du, wie viele Vorratsstapel (Fluch-, Geld-, Punkte- und Aktionskarten) bereits leer sind. Ist kein Stapel leer, musst du keine Handkarten ablegen. Ist ein Stapel leer, legst du 1 Handkarte ab usw. Wenn du nicht so viele Karten auf der Hand hast, wie Vorratsstapel leer sind, legst du so viele Karten ab, wie du kannst.

5 BANDITIN

SECOND EDITION
DAS BASISSPIEL

Zuerst nimmst du ein Gold vom Vorrat und legst es auf deinen Ablagestapel. Dann deckt jeder Mitspieler – beginnend bei deinem linken Mitspieler – die obersten zwei Karten seines Nachziehstapels auf. Deckt ein Spieler zwei Geldkarten (auch ggf. kombinierte) außer Kupfer auf, muss er eine davon entsorgen. Dabei darf er selbst entscheiden, welche Geldkarte er entsorgt. Die andere Geldkarte wird – genauso wie alle anderen Karten – abgelegt. Deckt ein Spieler eine Geldkarte außer Kupfer sowie eine andere Karte (z.B. ein Kupfer oder eine beliebige Aktionskarte) auf, wird diese Geldkarte entsorgt. Die andere aufgedeckte Karte wird abgelegt.

5 BIBLIOTHEK

SECOND EDITION
DAS BASISSPIEL

Aktionskarten darfst du zur Seite legen, sobald du sie ziehst, musst dies aber nicht tun. Hast du bereits 7 oder mehr Karten auf der Hand, wenn du die **BIBLIOTHEK** ausspielst, ziehst du keine Karten nach. Wenn dein Nachziehstapel während des Ziehens aufgebraucht ist, mischst du den Ablagestapel, mischst aber die zur Seite gelegten Aktionskarten nicht mit ein. Diese werden erst auf den Ablagestapel gelegt, sobald du das Ziehen beendet hast. Sollten die Karten nicht reichen, ziehst du nur so viele Karten wie möglich.

5 HEXE

SECOND EDITION
DAS BASISSPIEL

Wenn du die **HEXE** spielst und nicht mehr genügend Fluchkarten vorrätig sind, werden diese im Uhrzeigersinn (beginnend mit deinem linken Nachbarn) verteilt. Die Mitspieler legen die Fluchkarten sofort auf ihren Abgestapel. Du ziehst immer 2 Karten von deinem Nachziehistapel, auch wenn keine Fluchkarten mehr im Vorrat sind.

5 JAHRMARKT

SECOND EDITION
DAS BASISSPIEL

Spielst du mehrere **JAHRMARKTE** hintereinander, zählst du am besten laut mit, wie viele Aktionen du noch ausspielen darfst, damit du den Überblick behältst.

5 LABORATORIUM

SECOND EDITION
DAS BASISSPIEL

Du **musst** zuerst zwei Karten vom Nachziehistapel auf die Hand nehmen. Dann darfst du eine weitere Aktionskarte ausspielen.

5 MARKT

SECOND EDITION
DAS BASISSPIEL

Du **musst** eine Karte vom Nachziehistapel auf die Hand nehmen. Du **darfst** in der Aktionsphase eine weitere Aktionskarte ausspielen. Du **darfst** in der Kaufphase einen zusätzlichen Kauf tätigen und hast dafür ein zusätzliches Geld zur Verfügung.

5 MINE

SECOND EDITION
DAS BASISSPIEL

Errata: Der Kartentext ist falsch, es sollte „Du **darfst** eine beliebige Geldkarte aus der Hand entsorgen. Nimm eine Geldkarte vom Vorrat auf die Hand, die bis zu 5 mehr kostet.“ heißen.

Normalerweise entsorgst du ein Kupfer und nimmst dir dafür ein Silber oder du entsorgst ein Silber und nimmst dir ein Gold. Du kannst dir aber auch eine gleichwertige oder billigere Karte nehmen. Die neue Karte nimmst du sofort auf die Hand und darfst sie noch während deines Zuges einsetzen. Wer keine Geldkarte zum Entsorgen hat oder keine entsorgen will, darf keine Geldkarte nehmen.

5 RATSVERSAMMLUNG

SECOND EDITION
DAS BASISSPIEL

Jeder Mitspieler **musst** eine Karte von seinem Nachziehistapel auf die Hand nehmen.

5 TORWÄCHTERIN

SECOND EDITION
DAS BASISSPIEL

Du ziehst 1 Karte und erhältst +1 Aktion. Dann siehst du dir die obersten 2 Karten deines Nachziehstapels an. Du kannst beide Karten entsorgen, beide Karten ablegen oder sie in beliebiger Reihenfolge zurück auf den Nachziehstapel legen. Du kannst aber auch eine entsorgen und eine ablegen, oder eine entsorgen und die andere zurück auf den Nachziehstapel legen, oder eine ablegen und die andere zurück legen.

6 TÖPFEREI

SECOND EDITION
DAS BASISSPIEL







Nimm eine Karte vom Vorrat, die zu diesem Zeitpunkt maximal 5 kostet. Du darfst kein zusätzliches 5 einsetzen, um dir eine teurere Karte zu nehmen. Außer 5 darf die Karte keine zusätzlichen Kosten enthalten.
 Du darfst dir zum Beispiel keine Karte mit 5 (aus Alchemie) oder 5 (aus Empires) in den Kosten nehmen. Die genommene Karte nimmst du direkt auf die Hand. Anschließend legst du eine beliebige Handkarte (das kann die gerade genommene oder eine andere sein) oben auf deinen Nachziehstapel.

EMPFOHLENE 10ER SÄTZE

SECOND EDITION
DAS BASISSPIEL

Erstes Spiel:
 Burggraben, Dorf, Händlerin, Keller, Markt, Miliz, Mine, Schmiede, Umbau, Werkstatt
Verzerrte Größen:
 Bandit, Bürokrat, Gärtner, Hexe, Jahrmarkt, Kapelle, Thronsaal, Töpferei, Torwächterin, Werkstatt
Schleichweg:
 Bürokrat, Dorf, Geldverleiher, Laboratorium, Jahrmarkt, Ratsversammlung, Töpferei, Torwächterin, Vasall, Vorbotin
Kunststück:
 Bibliothek, Gärten, Jahrmarkt, Keller, Miliz, Ratsversammlung, Schmiede, Thronsaal, Vorbotin, Wilddiebin
Verbesserungen:
 Burggraben, Geldverleiher, Händlerin, Hexe, Keller, Markt, Mine, Töpferei, Umbau, Wilddiebin
Silber & Gold:
 Bandit, Bürokrat, Geldverleiher, Händlerin, Kapelle, Laboratorium, Mine, Thronsaal, Vasall, Vorbotin

6 Edition II - Die Intrige (Hans im Glück 2009)

<div data-bbox="76 271 331 338">  </div> <div data-bbox="387 304 493 338"> EDITION II DIE INTRIGE </div> <div data-bbox="256 389 323 1021"> <p>Du ziehst 3 Karten und nimmst diese auf die Hand bevor du eine Karte auf den Nachziehstapel legst. Die Karte, die du auf den Nachziehstapel legst, muss keine der 3 gerade gezogenen Karten sein.</p> </div>	<div data-bbox="582 271 837 338">  </div> <div data-bbox="895 304 1000 338"> EDITION II DIE INTRIGE </div> <div data-bbox="657 389 936 1021"> <p>Wenn du die Geheimkammer in deinem Zug ausspielt, legst du zuerst eine beliebige Anzahl Handkarten ab. Du erhältst dann +1 virtuelles Geld für jede abgelegte Karte. Du darfst auch 0 Karten ablegen. Die andere Anweisung auf der Karte tritt nur in Kraft, wenn du sie als Reaktion auf einen Angriff aus deiner Hand aufdeckst. Wenn du das machst, ziehst du zuerst 2 Karten nach und legst dann 2 Karten aus deiner Hand auf den Nachziehstapel. Du kannst 2 beliebige deiner Handkarten auf den Nachziehstapel legen, nicht notwendigerweise die gerade gezogenen. Du kannst auch die Geheimkammer selbst auf den Nachziehstapel legen. Du kannst die Geheimkammer immer aufdecken, wenn ein anderer Spieler einen Angriff ausspielt, auch wenn dich der Angriff nicht betrifft. Du kannst auch mehrere Reaktionskarten bei einem Angriff aufdecken. Du kannst z.B. zuerst die Geheimkammer aufdecken und abwickeln und danach den Angriff mit dem Burghof abwehren. Die Geheimkammer selbst wehrt einen Angriff nicht ab.</p> </div>	<div data-bbox="1088 271 1343 338">  </div> <div data-bbox="1401 304 1506 338"> EDITION II DIE INTRIGE </div> <div data-bbox="1262 389 1350 1021"> <p>Wähle 2 verschiedene Anweisungen. Du darfst nicht eine Anweisung zweimal wählen. Du musst zuerst beide Anweisungen auswählen und sie dann erst (in jeder möglichen Reihenfolge) ausführen. Du kannst nicht eine Karte nachziehen und dann erst die zweite Anweisung wählen.</p> </div>
<div data-bbox="76 1171 331 1238">  </div> <div data-bbox="387 1205 493 1238"> EDITION II DIE INTRIGE </div> <div data-bbox="234 1290 341 1904"> <p>Du erhältst 2 zusätzliche Aktionen. Dann mussst du deine Kartenhand vorzeigen. Wenn du keine Aktionskarten auf der Hand hast (auch kombinierte Aktions-/Punktekarten sind Aktionskarten), musst du 2 Karten nachziehen. Sollte die erste der gezogenen Karten eine Aktionskarte sein, ziehst du trotzdem eine zweite Karte.</p> </div>	<div data-bbox="582 1171 837 1238">  </div> <div data-bbox="895 1205 1000 1238"> EDITION II DIE INTRIGE </div> <div data-bbox="753 1290 841 1924"> <p>Diese Karte ist /emphrazgleich eine Aktions- und eine Punktekarte. Wenn du sie ausspielt, ziehst du sofort eine Karte nach und darfst dann eine weitere Aktionskarte ausspielen. Bei Spielende ist die Karte 1 Punkt wert, wie ein Anwesen. Im Spiel zu 3. und zu 4. werden 12 Karten verwendet, im Spiel zu 2. werden 8 Karten verwendet.</p> </div>	<div data-bbox="1088 1171 1343 1238">  </div> <div data-bbox="1401 1205 1506 1238"> EDITION II DIE INTRIGE </div> <div data-bbox="1228 1290 1380 1924"> <p>Du ziehst zuerst 2 Karten. Dann wählen alle Spieler gleichzeitig eine Karte aus ihrer Hand und legen diese verdeckt zwischen sich und den Spieler zu ihrer Linken. Erst dann nehmen alle Spieler die Karten, die sie vom Spieler rechts bekommen haben auf. Die Spieler wählen also zuerst, welche Karte sie weiter geben, bevor sie sehen, welche Karte sie bekommen. Am Ende darfst nur du eine Karte aus deiner Hand einsorgen. Die Maskerade ist kein Angriff. Die übrigen Spieler dürfen also keine Reaktionskarten aus ihrer Hand vorzeigen um sich zu schützen.</p> </div>

<div> <div>3</div> <div>TRICKSER</div> <div>EDITION II DIE INTRIGE</div> </div> <div> <p>Jeder Mitspieler, beginnend mit dem Spieler links vom Angreifer, muss die oberste Karte von seinem Nachziehstapel aufdecken. Er muss diese Karte entsorgen und du wählst eine Karte aus dem Vorrat, die das gleiche kostet. Diese Karte nimmt sich der Spieler und legt sie bei sich ab. Ist im Vorrat keine Karte, mit den gleichen Kosten, erhält der Spieler nichts, muss jedoch die Karte trotzdem entsorgen. Entsorgt er z. B. ein Kupfer, kannst du einen Fluch auswählen, den er nehmen muss. Du kannst auch die selbe Karte wählen, die er entsorgt hat. Die gewählte Karte muss im Vorrat zur Verfügung stehen. Du kannst also keine Karte aus einem leeren Stapel oder vom Müll wählen. Sind keine Karten mehr im Vorrat, die genau so viel kosten, wie die entsorgte Karte, erhält der Spieler nichts. Deckt ein Spieler den Burggraben aus seiner Hand auf, muss er keine Karte vom Nachziehstapel aufdecken und entsorgen und erhält auch keine Karte.</p> </div>	<div> <div>3</div> <div>VERWALTER</div> <div>EDITION II DIE INTRIGE</div> </div> <div> <p>Wenn du dich entscheidest, 2 Karten zu entsorgen und 2 oder mehr Karten auf der Hand hast, musst du genau 2 Karten entsorgen. Wenn du dich entscheidest, 2 Karten zu entsorgen, aber aber nur 1 Karte auf der Hand hast, musst du diese Karte entsorgen. Du kannst die verschiedenen Anweisungen nicht mischen, du musst wählen: entweder +2 Karten oder +2 Geld oder 2 Karten entsorgen.</p> </div>	<div> <div>3</div> <div>WUNSCHBRUNNEN</div> <div>EDITION II DIE INTRIGE</div> </div> <div> <p>Du ziehst zuerst eine Karte nach. Dann benehmst du eine Karte (z. B. „Kupfer“, nicht „Geld“) und deckst die oberste Karte von deinem Nachziehstapel auf. Wenn es sich um die benannte Karte handelt, nimmst du sie auf die Hand. Wenn nicht, legst du sie zurück auf den Nachziehstapel.</p> </div>
<div> <div>4</div> <div>BARON</div> <div>EDITION II DIE INTRIGE</div> </div> <div> <p>Du musst kein Anwesen ablegen, auch wenn du eines auf der Hand hast. Wenn du jedoch keines ablegst, musst du dir ein Anwesen nehmen, so lange noch welche im Vorrat sind. Du kannst nicht nur den +1 Kauf nutzen und die übrigen Anweisungen ignorieren.</p> </div>	<div> <div>4</div> <div>BERGWERK</div> <div>EDITION II DIE INTRIGE</div> </div> <div> <p>Du ziehst immer eine Karte nach und erhältst 2 zusätzliche Aktionen. Dann musst du entscheiden, ob du das Bergwerk entsorgst, bevor du weitere Aktionen ausspieltst oder in die anderen Phasen übergehst. Wenn du das Bergwerk auf einen Thronsaal spielst, kannst du die Karte nur einmal entsorgen (d. h., du erhältst insgesamt +2 Karten, +4 Aktionen aber nur +2 Geld).</p> </div>	<div> <div>4</div> <div>BRÜCKE</div> <div>EDITION II DIE INTRIGE</div> </div> <div> <p>Die Kosten sind für alle Belege um 1 Geld reduziert. Wenn du z. B. ein Bergwerk ausspielt, danach eine Brücke, dann eine Eisenhütte, könnest du dir für die Eisenhütte ein Herzogtum nehmen (kostet durch die Brücke nur noch 4 Geld). Die Karten der Spieler (Handkarten, Nachziehstapel und Ablagesapel) sind auch betroffen. Der Effekt ist kumulativ. Wenn du die Brücke auf einen Thronsaal spielst, sind die Kosten der Karten für diesen Zug um 2 Geld reduziert. Die Kosten sinken niemals unter 0 Geld. Wenn du eine Brücke und dann einen Aufbau ausspielt, kannst du ein Kupfer entsorgen (das immer noch 0 Geld kostet) und dir einen Handlanger dafür nehmen (kostet durch die Brücke nur noch 1 Geld).</p> </div>

4 EISENHÜTTE

EDITION II
DIE INTRIGE

Du nimmst dir eine Karte vom Vorrat und legst sie auf deinen Ablagestapel. Je nach Kartentyp der genommenen Karte erhältst du einen Bonus. Nimmst du eine Karte mit kombiniertem Kartentyp, z. B. Große Halle erhältst du +1 Aktion (weil die Große Halle eine Aktionskarte ist) und +1 Karte (weil die Große Halle auch eine Punktekarte ist).

4 KUPFERSCHMIED

EDITION II
DIE INTRIGE

Diese Karte verändert, wieviel Geld ein Kupfer einbringt. Der Effekt ins kumulativ, wenn du den Kupferschmied auf einen Thronsaal spielst, bringt jedes Kupfer 3 Geld.

4 SPÄHER

EDITION II
DIE INTRIGE

Wenn der Nachziehstapel leer ist und du deinen Nachziehstapel mischt, werden die bereits aufgedeckten Karten nicht mit eingemischt. Du musst alle Punktekarten auf die Hand nehmen. Kombinierte Aktions-/Punktekarten sind auch Punktekarten. Fluchkarten sind keine Punktekarten. Du musst die Reihenfolge, in der du die Karten auf den Nachziehstapel legst nicht zeigen.

4 VERSCHWÖRER

EDITION II
DIE INTRIGE

Du überprüfst die Bedingung ob du +1 Karte und +1 Aktion erhältst wenn du den Verschwörer ausgespielt hast. Wenn die Bedingung später im Zug erfüllt wird, überprüfst du die Bedingung nicht rückwirkend. Wird eine Karte auf den Thronsaal gespielt, zählt der Thronsaal selbst als gespielte Aktionskarte und die darauf gespielte Aktionskarte zusätzlich zweimal als gespielte Aktionskarte. Wenn du z. B. den Verschwörer auf den Thronsaal spielst, ist der Thronsaal die erste Aktionskarte, der zuerst ausgespielte Verschwörer ist die zweite Aktionskarte (du erhältst also keine +1 Karte und keine +1 Aktion). Wenn du den Verschwörer zum zweiten mal ausspielt, hast du 3 Aktionskarten ausgespielt und erhältst +1 Karte und +1 Aktion.

5 ANBAU

EDITION II
DIE INTRIGE

Du ziehst zuerst eine Karte. Danach **musst** du eine Karte aus deiner Hand entsorgen und dann eine Karte nehmen, die genau 1 Geld mehr kostet als die entsorgte Karte. Ist keine solche Karte im Vorrat, erhältst du keine Karte, **musst** jedoch trotzdem eine entsorgen. Wenn du keine Karte zum Entsorgen hast, entsorgst du keine und nimmst dir keine Karte.

5 HANDELSPOSTEN

EDITION II
DIE INTRIGE

Wenn du 2 oder mehr Karten auf der Hand hast, **musst** du 2 Karten entsorgen und dir dafür ein Silber nehmen. Du nimmst das Silber direkt auf die Hand und kannst es auch in der Kaufphase verwenden. Wenn kein Silber mehr im Vorrat ist, erhältst du kein Silber, **musst** jedoch trotzdem 2 Karten entsorgen. Wenn du nur 1 Karte auf der Hand hast, **musst** du diese entsorgen, erhältst jedoch kein Silber. Wenn du keine Karte mehr auf der Hand hast, kannst du nichts entsorgen und erhältst auch kein Silber.



EDITION II
DIE INTRIGE

Diese Karte hat bis zum Ende des Spiels keine Funktion. Bei Spielende ist der Herzog 1 Punkt pro Herzogium in Handkarten, Nachziehstapel und Ablagestapel wert. Im Spiel zu 3. und zu 4. werden 12 Karten verwendet, im Spiel zu 2. werden 8 Karten verwendet.



EDITION II
DIE INTRIGE

Jeder Mitspieler, beginnend mit dem Spieler links vom Angreifer, muss sich eine der beiden Anweisungen wählen und diese dann ausführen. Ein Spieler kann wählen, 2 Karten abzulegen, auch wenn er weniger als 2 Karten auf der Hand hat. Hat er nur eine Karte auf der Hand legt er diese ab. Hat er keine Karte mehr auf der Hand, muss er auch keine ablegen. Ein Spieler kann wählen einen Fluch zu nehmen, auch wenn keine Fluchkarten mehr im Vorrat sind. In diesem Fall nimmt er keinen Fluch. Fluchkarten nehmen die Spieler direkt auf die Hand.



EDITION II
DIE INTRIGE

Zunächst entscheidest du dich für eine der beiden Anweisungen. Entweder erhältst du +2 virtuelles Geld **oder** du wählst die zweite Anweisung für den Angriff. In diesem Fall sind nur Spieler mit 5 oder mehr Karten auf der Hand betroffen. Wehrt ein Spieler den Angriff mit einem Burggraben ab, darf er weder Karten nachziehen, noch muss er Karten ablegen. Ein Spieler kann auf den Angriff mit der Geheimkammer reagieren, auch wenn er weniger als 5 Karten auf der Hand hat. Anschließend hast du +1 Aktion, unabhängig davon, welche der beiden Anweisungen du gewählt hast.



EDITION II
DIE INTRIGE

Jeder Mitspieler, beginnend mit dem Spieler links vom Angreifer, muss solange Karten von seinem Nachziehstapel aufdecken, bis er eine Karte aufdeckt, die 3 Geld oder mehr kostet. Wenn der Nachziehstapel leer ist, mischt er die bereits aufgedeckten Karten nicht mit ein. Wenn er eine Karte aufdeckt, die 3 Geld oder mehr kostet, muss er diese entsorgen und darf sich dann eine Karte aus dem Vorrat nehmen, die 2 Geld weniger kostet oder billiger ist. Die übrigen aufgedeckten Karten legt er ab. Findet er keine Karte, die 3 Geld oder mehr kostet, legt er seine aufgedeckten Karten ab und nichts weiter passiert.



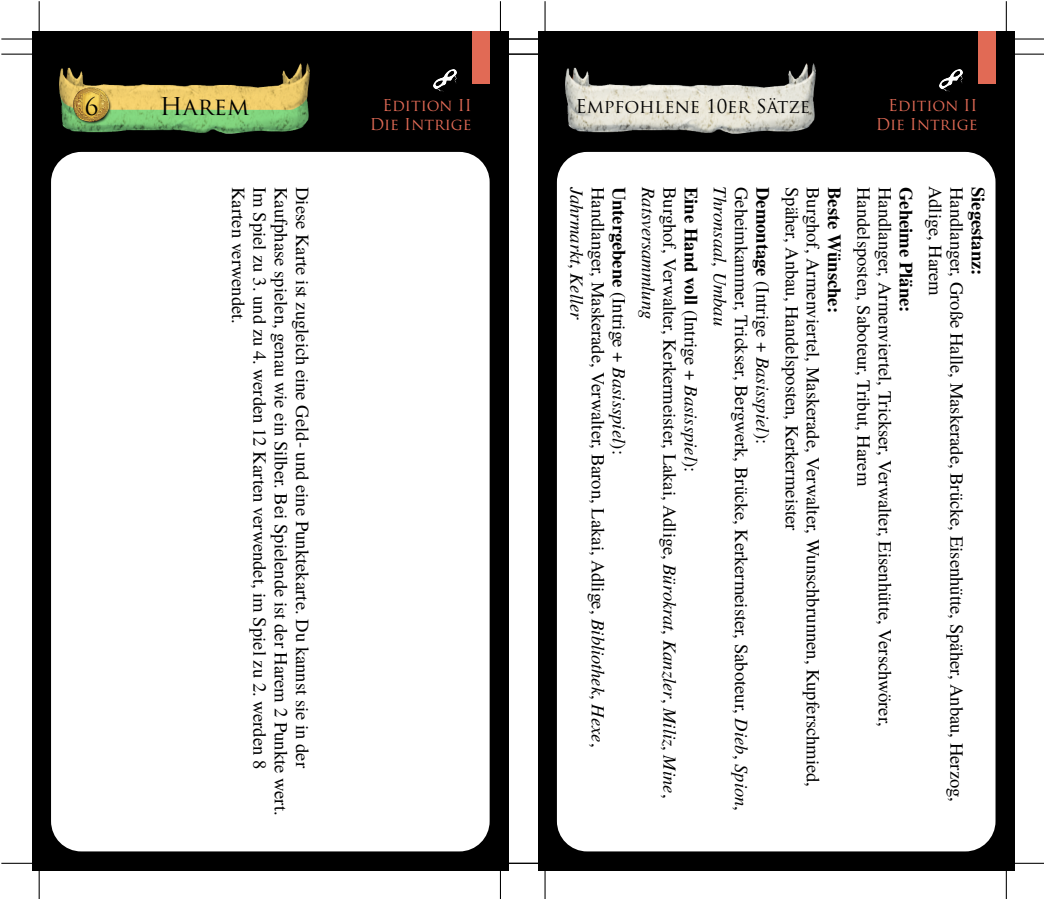
EDITION II
DIE INTRIGE

Wenn sein Nachziehstapel leer ist, mischt der Spieler links von dir die bereits aufgedeckte Karte nicht mit ein. Dann legt er die Karten ab. Hat er weniger als 2 Karten in Nachzieh- und Ablagestapel, deckt er nur so viele auf, wie er hat. Du erhältst Boni für die Kartentypen und nur für unterschiedliche Karten. Wenn der Spieler z.B. ein Kupfer und einen Harem aufdeckt, bekommst du +4 Geld und +2 Karten. Wenn er 2 Silber aufdeckt bekommst du +2 Geld.









EDITION II
DIE INTRIGE

Diese Karte ist **zugleich** eine Aktions- und eine Punktekarte. Wenn du sie ausspielst, kannst du wählen, 3 Karten nachzuziehen **oder** 2 zusätzliche Aktionen zu erhalten. Die beiden Anweisungen können jedoch nicht geteilt und gemischt werden. Bei Spielende sind die Adligen 2 Punkte wert. Im Spiel zu 3. und zu 4. werden 12 Karten verwendet, im Spiel zu 2. werden 8 Karten verwendet.



7 Erweiterung - Die Intrige (Rio Grande Games 2014)

<div data-bbox="76 271 331 342">  </div> <div data-bbox="371 304 493 342"> ERWEITERUNG DIE INTRIGE </div> <div data-bbox="255 389 323 1012"> <p>Du ziehst 3 Karten von deinem Nachziehstapel und nimmst sie auf die Hand. Dann wählst du eine beliebige Karte aus deiner Hand und legst sie verdeckt auf den Nachziehstapel.</p> </div>	<div data-bbox="582 271 837 342">  </div> <div data-bbox="877 304 999 342"> ERWEITERUNG DIE INTRIGE </div> <div data-bbox="647 389 941 1028"> <p>Wenn du diese Karte in deiner eigenen Aktionsphase ausspielst, legst du eine beliebige Anzahl Karten (auch 0 Karten) aus deiner Hand ab. Danach erhältst du +1 pro abgelegte Karte.</p> <p>Spielt ein anderer Spieler eine Angriffskarte aus, darfst du diese Karte vorzeigen, wenn du sie in diesem Moment auf der Hand hast, auch wenn dich der Angriff nicht betrifft. Wenn du das tust, ziehst du zuerst 2 Karten nach und legst dann 2 beliebige Karten aus deiner Hand verdeckt zurück auf den Nachziehstapel. Du darfst auch die GEHEIMKAMMER selbst auf den Nachziehstapel legen, da sich die Karte auch nach dem Vorzeigen auf deiner Hand befindet. Du darfst pro Angriff so viele Reaktionskarten vorzeigen, wie du möchtest. So kannst du zum Beispiel zuerst die GEHEIMKAMMER abwickeln und danach einen BURGGRABEN vorzeigen, um den Angriff abzuwehren. Die GEHEIMKAMMER selbst wehrt einen Angriff nicht ab.</p> </div>	<div data-bbox="1088 271 1343 342">  </div> <div data-bbox="1383 304 1505 342"> ERWEITERUNG DIE INTRIGE </div> <div data-bbox="1233 389 1367 1023"> <p>Du darfst von den vier Anweisungen der Karte genau 2 auswählen und diese für deinen Zug nutzen. Du musst zwei verschiedene Anweisungen wählen und darfst nicht z. B. zwei Karten ziehen oder 2 zusätzliche Käufe tätigen. Du musst dich sofort entscheiden, welche zwei Anweisungen du nutzen möchtest. Du darfst nicht eine Karte nachziehen und dich erst dann entscheiden, welche zweite Anweisung du ausführen möchtest.</p> </div>
<div data-bbox="76 1171 331 1243">  </div> <div data-bbox="371 1205 493 1243"> ERWEITERUNG DIE INTRIGE </div> <div data-bbox="244 1290 331 1926"> <p>Du darfst in deiner Aktionsphase zwei zusätzliche Aktionen ausführen. Zeige deine Kartenhand vor. Wenn du keine Aktionskarte (oder Aktions-/Punktekarte) zur der Hand hast, ziehst du zwei Karten nach. Sollten sich darunter Aktionskarten befinden, darfst du diese auch gleich nutzen.</p> </div>	<div data-bbox="582 1171 837 1243">  </div> <div data-bbox="877 1205 999 1243"> ERWEITERUNG DIE INTRIGE </div> <div data-bbox="753 1290 839 1901"> <p>Diese Karte ist eine kombinierte Aktions- und Punktekarte. Sie kann in der Aktionsphase eingesetzt werden und bringt zusätzlich bei Spielende 1 Siegpunkt. Wenn du diese Karte ausspielst, ziehst du eine Karte und darfst eine zusätzliche Aktion ausspielen.</p> </div>	<div data-bbox="1088 1171 1343 1243">  </div> <div data-bbox="1383 1205 1505 1243"> ERWEITERUNG DIE INTRIGE </div> <div data-bbox="1233 1290 1367 1917"> <p>Ziehe zwei Karten. Anschließend wählen alle Spieler (einschließlich dir selbst) eine beliebige Karte aus ihrer Hand und legen sie verdeckt neben ihrem linken Nachbarn ab. Wenn alle Karten verteilt sind, nimmt jeder Spieler die erhaltene Karte auf die Hand. Da die MASKERADE keine Angriffskarte ist, dürfen die anderen Spieler keine Reaktionskarten vorzeigen. Danach darfst du eine Karte aus deiner Hand entsorgen.</p> </div>

3 TRICKSER

ERWEITERUNG
DIE INTRIGE

Alle Mitspieler müssen die oberste Karte ihres Nachziehstapels aufdecken und diese entsorgen. Du wählst für jeden Mitspieler jeweils eine Karte aus dem Vorrat, die genauso viel kostet, wie die entsorgte Karte und gibst sie dem Mitspieler. Dieser legt die neue Karte auf seinen Ablagestapel. Befindet sich keine Karte mit den gleichen Kosten im Vorrat, muss der Mitspieler seine Karte trotzdem entsorgen, erhält dafür aber keine neue Karte. Du darfst dem Mitspieler auch eine gleiche Karte wie die, die er entsorgt hat, zurückgeben.

3 VERWALTER

ERWEITERUNG
DIE INTRIGE

Du wählst von den drei Anweisungen der Karte **genau 1** aus und führst diese dann komplett aus. Wenn du dich entscheidest, zwei Karten zu entsorgen, du aber nur eine Karte auf der Hand hast, musst du diese entsorgen.

3 WUNSCHBRUNNEN

ERWEITERUNG
DIE INTRIGE

Zuerst ziehst du eine Karte. Du darfst in der Aktionsphase eine zusätzliche Aktion ausführen. Nimm eine Karte (z.B. **KUPFER**) und decke die oberste Karte deines Nachziehstapels auf. Handelt es sich dabei um die von dir genannte Karte, nimmst du sie auf die Hand. Ansonsten legst du sie zurück auf den Nachziehstapel.

4 BARON

ERWEITERUNG
DIE INTRIGE

Du **darfst** ein Anwesen (sofern du gerade eins auf der Hand hast) ablegen und erhältst dafür **+4** für die Kaufphase. Wenn du das nicht tun kannst (weil du kein Anwesen auf der Hand hast) oder willst, musst du dir ein Anwesen nehmen, solange noch welche im Vorrat sind.

4 BERGWERK

ERWEITERUNG
DIE INTRIGE

Du ziehst zuerst eine Karte nach und **darfst** dann diese Karte entsorgen, bevor du ggf. weitere Aktionen ausspielt. Du erhältst dafür **+2**. Wenn du das **BERGWERK** auf einen **THRONSAL** spielst, erhältst du den Bonus für das Entsorgen nur einmal, da du die Karte nur einmal entsorgen kannst. Die anderen Anweisungen (+1 Karte sowie +2 Aktionen) werden durch den **THRONSAL** dagegen verdoppelt.

4 BRÜCKE

ERWEITERUNG
DIE INTRIGE

Die Kosten aller Karten (auch Handkarten, Karten aus den Nachzieh- und Ablagestapeln) werden in diesem Spielzug für alle Belange um **1** reduziert (nicht aber unter **0**). Dieser Effekt ist kumulativ, d. h. die Kosten pro Karte können durch das Ausspielen bestimmter Karten (z. B. den **THRONSAL**) auch um **2** oder mehr reduziert werden.

4 EISENHÜTTE

ERWEITERUNG
DIE INTRIGE

Du nimmst dir eine beliebige Karte vom Vorrat, die maximal 4 kostet. Durch das Ausspielen bestimmter Aktionskarten (z. B. die **BRÜCKE**) können die Kosten der Karten reduziert werden.
 Je nachdem, ob du dich für eine Aktions-, Geld- oder Punktekarte entschieden hast, erhältst du einen anderen Bonus. Solltest du dich für eine kombinierte Karte entscheiden, erhältst du die Boni beider Kartentypen.

4 KUPFERSCHMIED

ERWEITERUNG
DIE INTRIGE

Mit dieser Karte erhöhst du den Wert aller in diesem Zug gespielten **KUPFER** um +1. Der Effekt ist kumulativ, d. h. durch das Ausspielen anderer Aktionskarten (z. B. den **THRONSAAL** oder einen weiteren **KUPFERSCHMIED**) kann der Wert weiter erhöht werden.

4 SPÄHER

ERWEITERUNG
DIE INTRIGE

Sollten für das Aufdecken der vier Karten nicht genügend Karten im Nachziehstapel sein, ziehst du zunächst die restlichen Karten und mischst dann deinen Ablagestapel neu, ohne die bereits aufgedeckten Karten mit einzumischen. Sollten auch dann nicht genügend Karten zur Verfügung stehen, ziehst du nur so viele Karten wie möglich. Du musst alle Punktekarten auf die Hand nehmen, die restlichen Karten legst du in beliebiger Reihenfolge auf den Nachziehstapel. Diese musst du deinen Mitspielern nicht zeigen. Kombinierte Aktions-/Punktekarten sind auch Punktekarten.

4 VERSCHWÖRER

ERWEITERUNG
DIE INTRIGE

Wenn du zu dem Zeitpunkt an dem du den **VERSCHWÖRER** spielst, bereits mindestens 3 Aktionskarten (inklusive diesem **VERSCHWÖRER**) ausgespielt hast, erhältst du den Bonus. Wenn du erst im weiteren Verlauf deiner Aktionsphase diese Bedingung erfüllst, erhältst du den Bonus nicht. Aktionskarten, die z. B. durch den **THRONSAAL** doppelt ausgespielt werden dürfen, gelten als 2 ausgespielte Karten.

5 ANBAU

ERWEITERUNG
DIE INTRIGE

Nachdem du dir eine Karte genommen und eine zusätzliche Aktion erhalten hast, musst du eine Karte aus deiner Hand entsorgen sofern du noch Handkarten hast. Du nimmst dir dafür eine Karte vom Vorrat, die **genau** 1 mehr kostet als die entsorgte Karte. Wenn keine solche Karte vorhanden ist, musst du zwar eine Karte entsorgen, erhältst aber keine Karte vom Vorrat.

5 HANDELSPOSTEN

ERWEITERUNG
DIE INTRIGE

Wenn du nur eine Karte auf der Hand hast, musst du sie entsorgen, erhältst dafür aber kein Silber. Wenn du zwei oder mehr Karten auf der Hand hast, musst du genau zwei Karten entsorgen und nimmst dir dafür ein Silber direkt auf die Hand. Sollte kein Silber mehr im Vorrat sein, musst du die Karten trotzdem entsorgen, erhältst aber kein Silber.

HERZOG

ERWEITERUNG
DIE INTRIGE

Diese Karte ist die einzige reine Punktekarte unter den Königreichskarten. Sie hat bis zum Ende des Spiels keine Funktion. Bei Spielende erhält der Spieler, der diese Karte in seinem Kartensatz (Nachziehstapel, Handkarten und Ablagestapel) hat, für jedes **HERZOGTUM** im Kartensatz 1 Siegpunkt. Wer mehrere **HERZÖGE** besitzt, erhält für jeden **HERZOG** die entsprechende Anzahl Siegpunkte.

KERKERMEISTER

ERWEITERUNG
DIE INTRIGE

Jeder Mitspieler (beginnend bei deinem linken Nachbarn) muss entweder zwei Karten ablegen oder einen **FLUCH** vom Stapel nehmen. Ein Spieler kann sich entscheiden, die Karten abzulegen, auch wenn er nur eine oder gar keine Karte auf der Hand hat. Er legt dann nur so viele Karten ab, wie er kann. Er kann sich auch entscheiden, einen **FLUCH** zu nehmen, wenn es keine **FLÜCHE** mehr im Vorrat gibt.

LAKAI

ERWEITERUNG
DIE INTRIGE

Du entscheidest dich für eine der beiden Optionen: Entweder erhältst du +2 in diesem Zug oder du legst alle deine Handkarten ab und ziehst vier neue Karten nach. Wenn du die zweite Option wählst, müssen außerdem alle Mitspieler, die fünf oder mehr Karten auf der Hand haben (alle anderen sind nicht betroffen), diese ablegen und ebenfalls vier Karten nachziehen. Jeder Spieler (auch wenn er von dem Angriff nicht betroffen ist) kann eine oder mehrere Reaktionskarten vorzeigen, wenn du den **LAKAIEN** spielst.

SABOTEUR

ERWEITERUNG
DIE INTRIGE

Jeder Mitspieler (beginnend bei deinem linken Nachbarn) muss solange Karten von seinem Nachziehstapel aufdecken, bis er eine Karte aufdeckt, die mindestens 3 kostet (**Achtung:** Die Kosten einer Karte können durch die **BRÜCKE** verringert werden). Er muss diese Karte sofort entsorgen und darf sich dafür eine Karte aus dem Vorrat nehmen, die mindestens 2 weniger kostet. Die restlichen aufgedeckten Karten werden abgelegt. Sollte im gesamten restlichen Nachziehstapel keine Karte mit passendem Wert vorhanden sein, wird der Ablagestapel ohne die bereits aufgedeckten Karten gemischt und zum neuen Nachziehstapel. Sollte dann immer noch keine passende Karte zu finden sein, legt der Spieler alle Karten ab und nichts passiert.

TRIBUT

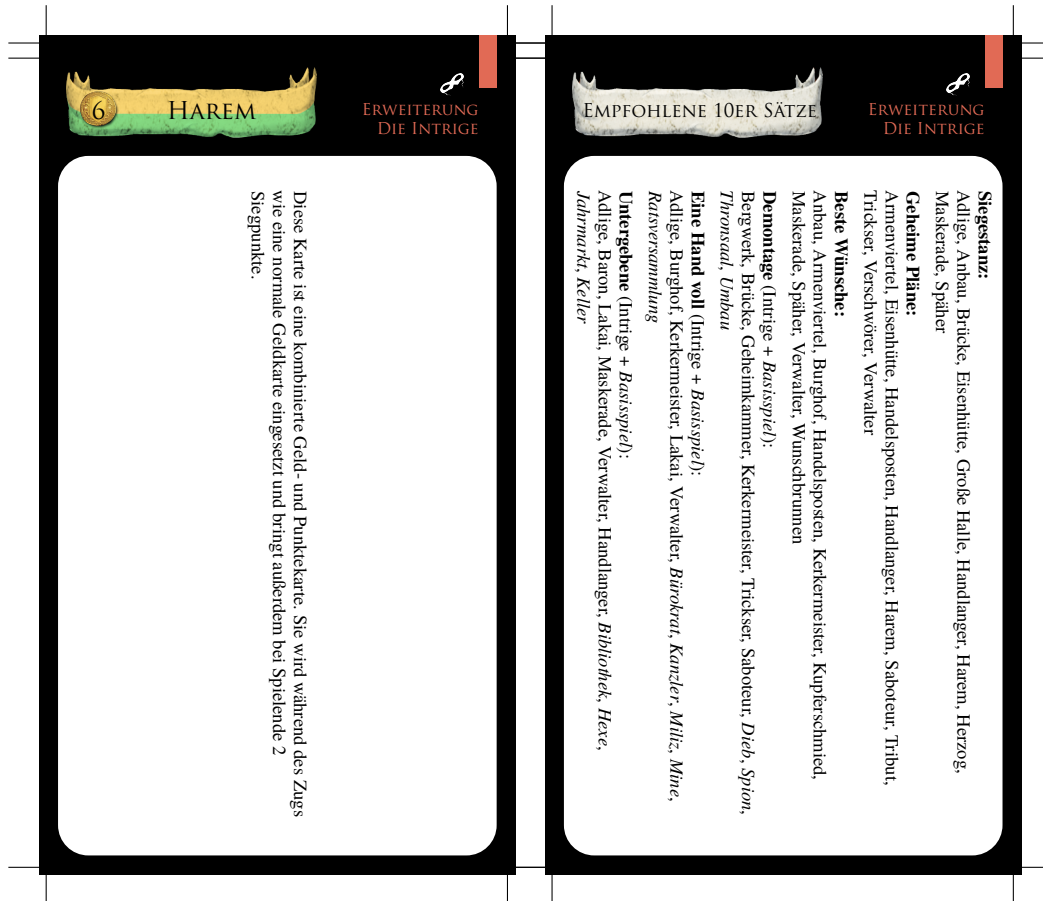
ERWEITERUNG
DIE INTRIGE

Dein linker Mitspieler muss die obersten beiden Karten seines Nachziehstapels aufdecken und ablegen. Da der **TRIBUT** keine Angriffskarte ist, kann sich der Mitspieler nicht gegen diese Anweisung wehren. Der Spieler, der ein **TRIBUT** ausgespielt hat, erhält für die erste Karte den genannten Bonus. Für die zweite Karte erhält der Spieler nur dann ein weiteres Mal den Bonus, wenn nicht die gleiche Karte wie zuvor aufgedeckt wurde. Kombinierte Karten bringen dem Spieler auch doppelte Boni.


ADELIGE

ERWEITERUNG
DIE INTRIGE

Diese Karte ist eine kombinierte Aktions- und Punktekarte. Sie kann in der Aktionsphase eingesetzt werden und bringt außerdem bei Spielende 2 Siegpunkte. Wenn du diese Karte ausspielst, musst du dich entscheiden, ob du entweder 3 Karten ziehst oder 2 weitere Aktionen ausspielen willst. Du darfst die Anweisungen aber nicht mischen oder aufteilen. Wenn du die Karte das nächste Mal auf der Hand hast und ausspielst, darfst du natürlich eine andere Wahl treffen.



8 Ergänzung - Das Basisspiel (Rio Grande Games 2017)

<div data-bbox="76 271 331 338">  HÄNDLERIN </div> <div data-bbox="368 271 491 338">  ERGÄNZUNG DAS BASISSPIEL </div> <div data-bbox="236 389 344 1003"> <p>Du ziehst 1 Karte und erhältst +1 Aktion. Wenn du in diesem Zug vor dem Ausspielen dieser HÄNDLERIN noch kein Silber ausgespielt hast, erhältst du für das erste danach ausgespielte Silber +1. Für jedes weitere ausgespielte Silber erhältst du keinen zusätzlichen Bonus. Hast du mehrere HÄNDLERINNEN ausgespielt, erhältst du pro HÄNDLERIN +1.</p> </div>	<div data-bbox="582 271 837 338">  VASALL </div> <div data-bbox="874 271 997 338">  ERGÄNZUNG DAS BASISSPIEL </div> <div data-bbox="730 389 863 1003"> <p>Ist die aufgedeckte Karte eine Aktionskarte (auch ggf. kombinierte), darfst du sie sofort ausspielen. Wenn du sie ausspielt, legst du sie in deinen Spielbereich und fñhrt sofort die Anweisungen darauf aus. Dafür benötigst du keine zusätzliche Aktion. Das Ausspielen der Aktionskarte verbraucht auch keine freie oder zusätzliche Aktion, die du durch das Ausspielen anderer Karten bereits gesammelt hast.</p> </div>	<div data-bbox="1088 271 1343 338">  VORBOTIN </div> <div data-bbox="1380 271 1503 338">  ERGÄNZUNG DAS BASISSPIEL </div> <div data-bbox="1264 389 1353 1010"> <p>Du ziehst 1 Karte und erhältst +1 Aktion. Schau dir deinen Ablagesapel an. Du darfst eine Karte daraus auswählen und oben auf deinen Nachziehapel legen. Die restlichen Karten (oder alle) legst du in beliebiger Reihenfolge zurück auf den Ablagesapel. Ist dein Ablagesapel leer, passiert nichts.</p> </div>
<div data-bbox="76 1171 331 1238">  WILDDIEBIN </div> <div data-bbox="368 1171 491 1238">  ERGÄNZUNG DAS BASISSPIEL </div> <div data-bbox="236 1290 344 1904"> <p>Du ziehst 1 Karte, erhältst +1 Aktion und +1. Dann schaust du, wie viele Vorratsapel (Fluch-, Geld-, Punkte- und Aktionskarten) bereits leer sind. Ist kein Stapel leer, musst du keine Handkarten ablegen. Ist ein Stapel leer, legst du 1 Handkarte ab usw. Wenn du nicht so viele Karten auf der Hand hast, wie Vorratsapel leer sind, legst du so viele Karten ab, wie du kannst.</p> </div>	<div data-bbox="582 1171 837 1238">  BANDITIN </div> <div data-bbox="874 1171 997 1238">  ERGÄNZUNG DAS BASISSPIEL </div> <div data-bbox="715 1290 884 1921"> <p>Zuerst nimmst du ein Gold vom Vorrat und legst es auf deinen Ablagesapel. Dann deckt jeder Mitspieler – beginnend bei deinem linken Mitspieler – die obersten zwei Karten seines Nachziehstapels auf. Deckt ein Spieler zwei Geldkarten (auch ggf. kombinierte) außer Kupfer auf, muss er eine davon entsorgen. Dabei darf er selbst entscheiden, welche Geldkarte er entsorgt. Die andere Geldkarte wird – genauso wie alle anderen Karten – abgelegt. Deckt ein Spieler eine Geldkarte außer Kupfer sowie eine andere Karte (z. B. ein Kupfer oder eine beliebige Aktionskarte) auf, wird diese Geldkarte entsorgt. Die andere aufgedeckte Karte wird abgelegt.</p> </div>	<div data-bbox="1088 1171 1343 1238">  TORWÄCHTERIN </div> <div data-bbox="1380 1171 1503 1238">  ERGÄNZUNG DAS BASISSPIEL </div> <div data-bbox="1248 1290 1362 1917"> <p>Du ziehst 1 Karte und erhältst +1 Aktion. Dann siehst du dir die obersten 2 Karten deines Nachziehstapels an. Du kannst beide Karten entsorgen, beide Karten ablegen oder sie in beliebiger Reihenfolge zurück auf den Nachziehstapel legen. Du kannst aber auch eine entsorgen und eine ablegen, oder eine entsorgen und die andere zurück auf den Nachziehstapel legen, oder eine ablegen und die andere zurücklegen.</p> </div>

6 TÖPFEREI

ERGÄNZUNG
DAS BASISSPIEL

Nimm eine Karte vom Vorrat, die zu diesem Zeitpunkt maximal 6 kostet. Du darfst kein zusätzliches 6 einsetzen, um dir eine teurere Karte zu nehmen. Außer 6 darf die Karte keine zusätzlichen Kosten enthalten.

Du darfst dir zum Beispiel keine Karte mit 6 (aus Alchemie) oder 6 (aus Empires) in den Kosten nehmen. Die genommene Karte nimmst du direkt auf die Hand. Anschließend legst du eine beliebige Handkarte (das kann die gerade genommene oder eine andere sein) oben auf deinen Nachziehstapel.

EMPFOHLENE 10ER SÄTZE

ERGÄNZUNG
DAS BASISSPIEL

Erstes Spiel:
 Burggraben, Dorf, Händlerin, Keller, Markt, Miliz, Mine, Schmiede, Umbau, Werkstatt

Verzerrte Größen:
 Banditin, Bürokrat, Gärten, Hexe, Jahrmarkt, Kapelle, Thronsaal, Töpferei, Torwächterin, Werkstatt

Schleichweg:
 Bürokrat, Dorf, Geldverleiher, Laboratorium, Jahrmarkt, Ratsversammlung, Töpferei, Torwächterin, Vasall, Vorbotin

Kunststück:
 Bibliothek, Gärten, Jahrmarkt, Keller, Miliz, Ratsversammlung, Schmiede, Thronsaal, Vorbotin, Wildddiebin

Verbesserungen:
 Burggraben, Geldverleiher, Händlerin, Hexe, Keller, Markt, Mine, Töpferei, Umbau, Wildddiebin

Silber & Gold:
 Banditin, Bürokrat, Geldverleiher, Händlerin, Kapelle, Laboratorium, Mine, Thronsaal, Vasall, Vorbotin

EMPFOHLENE 10ER SÄTZE

ERGÄNZUNG
DAS BASISSPIEL

Basispiel & Die Intrige:

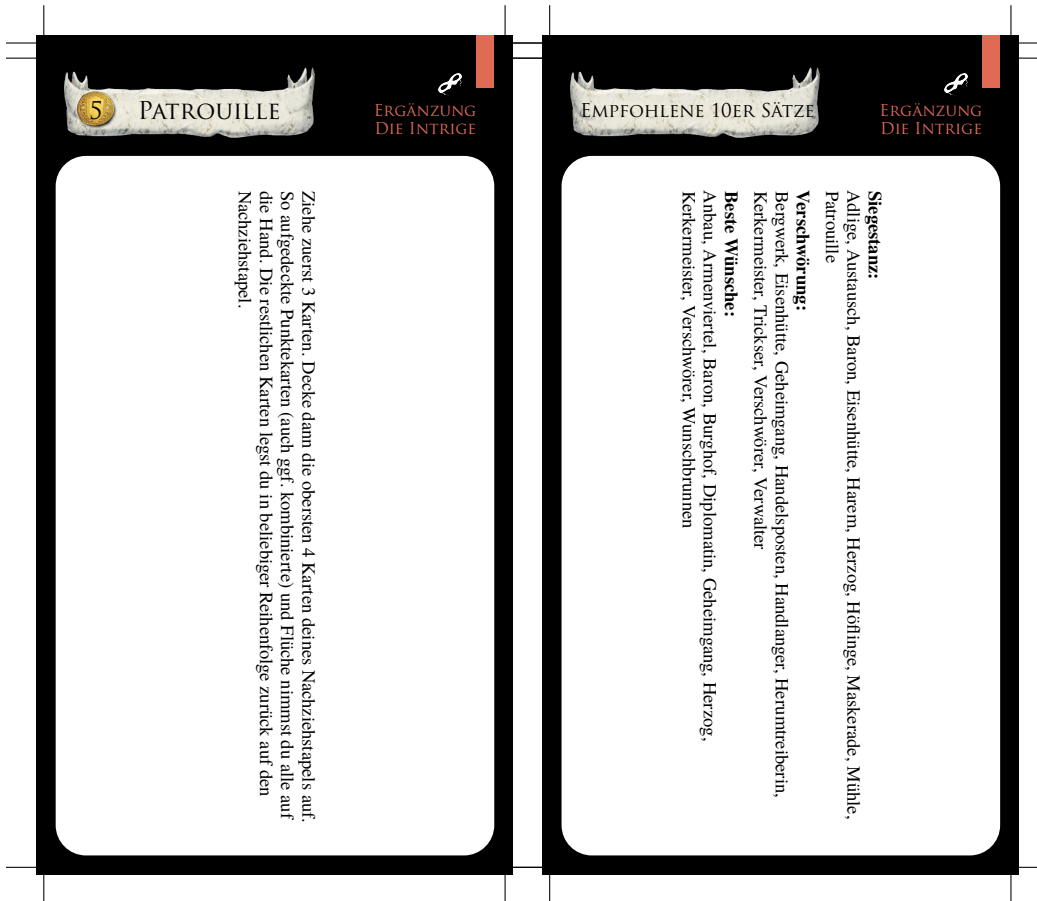
Unterebene:
 Bibliothek, Jahrmarkt, Keller, Torwächterin, Vasall, Adlige, Diplomatin, Handlanger, Höflinge, Lakai

Das große Ganze:
 Markt, Miliz, Ratsversammlung, Töpferei, Werkstatt, Armenviertel, Bergwerk, Brücke, Mühle, Patrouille













Deonstruktion:
 Banditin, Dorf, Mine, Thronsaal, Umbau, Austausch, Diplomatin, Harem, Herumtreiberin, Trickser

9 Ergänzung - Die Intrige (Rio Grande Games 2017)

<div data-bbox="76 271 331 338"> </div> <div data-bbox="384 304 491 338"> ERGÄNZUNG DIE INTRIGE </div> <div data-bbox="234 387 344 1021"> <p>Die Karte, die du entsorgst oder vom Müllstapel nimmst, muss den Typ AKTION beinhalten, d. h. sie kann auch eine kombinierte Aktionskarte (z. B. MÜHLE) sein. Genommene Karten werden auf den Ablagestapel gelegt – es sei denn, auf der Karte steht etwas anderes. Wird eine Karte entsorgt, die einen speziellen Effekt beim Entsorgen hat, tritt dieser ein.</p> </div>	<div data-bbox="582 271 837 338"> </div> <div data-bbox="890 304 997 338"> ERGÄNZUNG DIE INTRIGE </div> <div data-bbox="646 387 948 1021"> <p>Diese Karte ist eine Aktions- und Reaktionskarte. Wird sie als Aktion in der Aktionsphase ausgespielt, nimmst du 2 Karten. Hast du dann 5 oder weniger Karten auf der Hand, erhältst du außerdem +2 Aktionen. Spielst ein Mitspieler eine Angriffskarte aus und du hast zu diesem Zeitpunkt 5 oder mehr Karten auf der Hand, darfst du diese Karte – bevor der ausgespielte Angriff ausgeführt wird – aus der Hand aufdecken. Wenn du das tust, nimmst du diese DIPLOMATIN wieder auf die Hand, ziehst 2 Karten und legst dann 3 Karten (auch möglich inklusive dieser DIPLOMATIN) ab. Hast du dann immer noch 5 oder mehr Karten sowie eine DIPLOMATIN auf der Hand, darfst du die DIPLOMATIN noch einmal aufdecken – und dies so oft wiederholen wie du möchtest und die Bedingung der 5 oder mehr Karten auf der Hand erfüllt ist. Erst dann wird der Angriff ausgeführt. Hast du mehrere Reaktionskarten auf der Hand, mit denen du auf das Ausspielen einer Angriffskarte reagieren kannst, darfst du diese nacheinander in beliebiger Reihenfolge aufdecken.</p> </div>	<div data-bbox="1088 271 1343 338"> </div> <div data-bbox="1396 304 1503 338"> ERGÄNZUNG DIE INTRIGE </div> <div data-bbox="1236 387 1372 1021"> <p>Du ziehst 2 Karten und erhältst +1 Aktion. Dann nimmst du eine beliebige Karte aus deiner Hand (auch ggf. eine, die du gerade gezogen hast) und legst sie an eine beliebige Stelle in deinen Nachziehstapel. Du darfst sie oben drauf, unten drunter oder irgendwo in die Mitte legen. Du darfst dabei die Karten deines Nachziehstapels zählen, aber nicht ansehen. Befinden sich keine Karten in deinem Nachziehstapel, wird die zurückgelegte Karte zur einzigen Karte in deinem Nachziehstapel.</p> </div>
<div data-bbox="76 1171 331 1238"> </div> <div data-bbox="384 1205 491 1238"> ERGÄNZUNG DIE INTRIGE </div> <div data-bbox="212 1288 362 1924"> <p>Diese Karte ist eine kombinierte Aktions- und Punktekarte. Als Punktekarte bringst sie beim Zählen der Punkte 1. Spielst du die MÜHLE als Aktionskarte aus, ziehst du 1 Karte und erhältst +1 Aktion. Du darfst 2 Karten aus deiner Hand ablegen. Wenn du das tust, erhältst du +2. Tust du das nicht (weil du zum Beispiel nicht genügend Karten auf der Hand hast), erhältst du nichts. Nur, wenn du nicht mehr als eine Karte auf der Hand hast, darfst du genau eine Karte ablegen, erhältst dafür aber kein GELD.</p> </div>	<div data-bbox="582 1171 837 1238"> </div> <div data-bbox="890 1205 997 1238"> ERGÄNZUNG DIE INTRIGE </div> <div data-bbox="689 1288 904 1924"> <p>Entsorge zuerst eine Karte aus deiner Hand. Dann nimmst du dir eine Karte vom Vorrat, die maximal 2 mehr kostet als die entsorgte Karte. Eine Karte kostet nur dann maximal 2 mehr, wenn die restlichen Kosten (z. B. TRANK aus Empires oder SCHULDEN aus Alchemie) gleich oder niedriger sind. Wenn die genommene Karte eine Aktions- und/oder Geldkarte ist, legst du die Karte oben auf deinen Nachziehstapel. Ansonsten legst du die Karte auf den Ablagestapel. Ist die genommene Karte eine Punktekarte, nimmst du sie jeder Mitspieler – beginnend bei deinem linken Mitspieler – einen Fluch. Ist die genommene Karte eine Punktekarte sowie eine Aktions- oder Geldkarte (z. B. MÜHLE), legst du die Karte oben auf deinen Nachziehstapel und jeder Mitspieler muss sich einen Fluch nehmen.</p> </div>	<div data-bbox="1088 1171 1343 1238"> </div> <div data-bbox="1396 1205 1503 1238"> ERGÄNZUNG DIE INTRIGE </div> <div data-bbox="1204 1288 1402 1924"> <p>Decke eine Karte aus deiner Hand auf. Zähle dann die Typen, denen diese Karte angehört – also AKTION, GELD, REAKTION, ANGRIFF, PUNKTE, FLUCH etc. Pro Typ, dem die Karte angehört, entscheidest du dich für eine der vier angegebenen Optionen. Dabei darfst du keine der Optionen doppelt auswählen. Wenn du zum Beispiel eine PATROUILLE (AKTION) aufdeckst, darfst du eine Option auswählen, deckst du einen KARAWANENWÄCHTER aus Abenteuer (AKTION – DAUER – REAKTION) auf, darfst du 3 unterschiedliche Optionen wählen. Entscheidest du dich für das Gold, legst du dieses auf den Ablagestapel. Kannst du keine Handkarte aufdecken, erhältst du nichts.</p> </div>



10 Erweiterung I - Seaside (Hans Im Glück 2009)

<div data-bbox="76 271 331 342">  EINGEBORENENDORF </div> <div data-bbox="360 271 494 342">  ERWEITERUNG I SEASIDE </div> <div data-bbox="169 387 405 1014"> <p>So bald du dein erstes Eingeborenendorf nimmst oder kaufst, nimmst du auch ein Tableau Eingeborenendorf zu dir. Wenn du das Eingeborenendorf ausspielt, musst du eine der beiden folgenden Möglichkeiten wählen: Entweder du siehst die oberste Karte von deinem Nachziehstapel an und legst sie dann verdeckt zur Seite auf das Tableau Eingeborenendorf. Oder du nimmst alle zur Seite gelegten Karten vom Tableau Eingeborenendorf auf die Hand. Du kannst jede der beiden Möglichkeiten wählen, auch wenn du sie nicht ausführen kannst. Du darfst die zur Seite gelegten Karten jederzeit ansehen. Das ausgespielte Eingeborenendorf selbst legst du nicht zur Seite, sondern legst es in der Aufräumpfphase ab. Bei Spielende nimmst du alle Karten, die noch auf dem Tableau Eingeborenendorf liegen, zu deinen übrigen Karten.</p> </div>	<div data-bbox="582 271 837 342">  EMBARGO </div> <div data-bbox="866 271 1000 342">  ERWEITERUNG I SEASIDE </div> <div data-bbox="691 387 903 1014"> <p>Du kannst jeden Stapel des Vorrats wählen. Wenn mehrere Embargo-Marker auf einem Stapel liegen, musst du dir für jeden Marker eine Fluchkarte nehmen, wenn du eine Karte von diesem Stapel kaufst. Du nimmst dir nur Flüche, wenn du dir eine Karte von diesem Stapel kaufst. Wenn du dir auf eine andere Weise eine Karte von diesem Stapel nimmst (z. B. durch die Schmuggler), nimmst du dir keinen Fluch. Wenn du das Embargo auf einen Thronsaal spielst, legst du 2 Embargo-Marker. Die beiden Embargo-Marker darfst du auch zu unterschiedlichen Stapeln legen. Sollten keine Embargo-Marker mehr vorhanden sein, benutze bitte einen adäquaten Ersatz. Wenn keine Fluchkarten mehr im Vorrat sind, haben die Embargo-Marker keinen Effekt.</p> </div>	<div data-bbox="1088 271 1343 342">  HAFEN </div> <div data-bbox="1372 271 1506 342">  ERWEITERUNG I SEASIDE </div> <div data-bbox="1228 387 1382 1014"> <p>Du ziehst zuerst eine Karte nach, dann wählst du eine Karte aus deiner Hand und legst diese verdeckt zur Seite auf den ausgespielten Hafen. Du musst deinen Mitspielern die zur Seite gelegte Karte nicht zeigen. Du musst eine Karte aus deiner Hand zur Seite legen, wenn du den Hafen ausspielt. Der Hafen und die zur Seite gelegte Karte bleiben bis zum Beginn deines nächsten Zuges liegen. Bei Beginn deines nächsten Zuges nimmst du die zur Seite gelegte Karte auf die Hand. Den Hafen legst du in der Aufräumpfphase dieses nächsten Zuges ab.</p> </div>
<div data-bbox="76 1171 331 1243">  LEUCHTTURM </div> <div data-bbox="360 1171 494 1243">  ERWEITERUNG I SEASIDE </div> <div data-bbox="201 1288 376 1915"> <p>Du erhältst +1 Aktion und +1 Geld in diesem Zug. Bei Beginn deines nächsten Zuges erhältst du nochmals +1 Geld. Solange der Leuchtturm o en vor dir ausliegt, bist du von Angriffskarten deiner Mitspieler nicht betroffen, selbst wenn du das möchtest. Du kannst trotz ausliegendem Leuchtturm auch mit der Geheimkammer oder anderen Reaktionskarten auf Angriffe reagieren, um deren Vorteil zu erhalten. Angriffskarten, die du selbst ausspielt, werden durch den Leuchtturm nicht abgewehrt. Der Leuchtturm bleibt bis zur Aufräumpfphase deines nächsten Zuges im Spiel.</p> </div>	<div data-bbox="582 1171 837 1243">  PERLENTAUCHER </div> <div data-bbox="866 1171 1000 1243">  ERWEITERUNG I SEASIDE </div> <div data-bbox="762 1288 829 1892"> <p>Zu ziehst zuerst eine Karte nach, bevor du dir die unterste Karte deines Nachziehstapels ansiehst. Nimm die unterste Karte so vom Stapel, dass du nicht auch die nächste Karte sehen kannst.</p> </div>	<div data-bbox="1088 1171 1343 1243">  AUSGUCK </div> <div data-bbox="1372 1171 1506 1243">  ERWEITERUNG I SEASIDE </div> <div data-bbox="1249 1288 1361 1926"> <p>Sieh dir alle 3 Karten an, bevor du entscheidest, welche Karte du entsorgst, welche du ablegst und welche du zurück auf den Nachziehstapel legst. Wenn du weniger als 3 Karten im Nachziehstapel hast (auch nach dem eventuell nötigen Mischen deines Ablagesstapels), führst du die Anweisungen in der Reihenfolge auf der Karte aus, d. h. zuerst entsorgst du eine Karte, dann legst du eine Karte ab.</p> </div>

3 BOTSCHAFTER

ERWEITERUNG I
SEASIDE

Du wählst 1 Karte aus deiner Hand, zeigst sie deinen Mitspielern und nimmst sie auf die Hand zurück. Dann darfst du bis zu 2 dieser Karten aus deiner Hand zurück in den Vorrat legen. Du darfst jedoch auch entscheiden, keine Karte zurück in den Vorrat zu legen. Danach muss sich jeder Mitspieler, beginnend mit dem Spieler zu deiner Linken, eine solche Karte aus dem Vorrat nehmen. Wenn der Stapel leer ist, werden keine Karten mehr genommen. Wenn du nach dem Ausspielen des Botschafters keine Karte mehr auf der Hand hast, legst du nichts zurück in den Vorrat und die Mitspieler nehmen auch keine Karten. Wenn zu irgendeinem Zeitpunkt während des Zuges entweder der dritte Stapel oder der Provinzstapel leer wird, endet das Spiel nach diesem Zug, auch wenn der Stapel später wieder aufgefüllt wird. Der Botschafter darf keine Unterschlupf-Karten (Dominion – Dark Ages) zurücklegen.

3 FISCHERDORF

ERWEITERUNG I
SEASIDE

Du erhältst +2 Aktionen und +1 Geld in diesem Zug. Bei Beginn deines nächsten Zuges erhältst du nochmals +1 Aktion und +1 Geld. Das Fischerdorf bleibt bis zur Auftaumphase deines nächsten Zuges im Spiel.

3 LAGERHAUS

ERWEITERUNG I
SEASIDE

Wenn du (auch nach dem eventuell nötigen Mischen deines Abgestapelts) nicht mehr genügend Karten nachziehen kannst, zielst du so viele Karten wie möglich. Du musst dann 3 Karten ablegen, auch wenn du weniger Karten nachgezogen hast. Wenn du weniger als 3 Karten auf der Hand hast, legst du alle Handkarten ab.

3 SCHMUGGLER

ERWEITERUNG I
SEASIDE

Es ist egal, auf welche Weise der Spieler rechts von dir die Karte genommen oder gekauft hat (z. B. ebenfalls durch die Schmuggler). Wenn der Spieler rechts von dir mehrere Karten genommen bzw. gekauft hat, darfst du wählen, welche Karte du dir nimmst. Gibt es keine entsprechende Karte mehr im Vorrat, erhältst du nichts. Die Schmuggler sind kein Angriff, sie können nicht durch den Leuchtturm oder den Burggraben gestoppt werden. Diese Karte bezieht sich nie auf deinen eigenen vorherigen Zug. Wenn der Spieler rechts von dir im vorherigen Zug keine Karte genommen oder gekauft hat, die 6 Geld oder weniger gekostet hat, haben die Schmuggler keine Wirkung.

4 BEUTELSCHNEIDER

ERWEITERUNG I
SEASIDE

Deine Mitspieler müssen 1 Kupferkarte aus ihrer Hand ablegen. Hat ein Mitspieler kein Kupfer auf der Hand, muss er seine Kartenhand vorzeigen.

4 INSEL

ERWEITERUNG I
SEASIDE

Die Insel ist zugleich eine Aktions- und eine Punktekarte. Sobald du deine erste Insel nimmst oder kaufst, nimmst du auch ein Tableau Insel zu dir. Wenn du die Karte Insel ausspielst, legst du die ausgespielte Insel und eine weitere Karte aus deiner Hand o en zur Seite auf das Tableau Insel, wo sie bis zum Spielende verbleiben. Wenn du keine weitere Karte auf der Hand hast, nachdem du die Insel ausgespielt hast, legst du nur die Insel zur Seite. Wenn du die Insel auf einen Thronsaal ausspielst, legst du zunächst die Insel und eine weitere Karte zur Seite, dann legst du noch eine Karte aus deiner Hand zur Seite auf das Tableau Insel. Du und auch deine Mitspieler dürfen die zur Seite gelegten Karten auf dem Tableau Insel jederzeit ansehen. Bei Spielende nimmst du alle Karten, die auf dem Tableau Insel liegen, zu deinen Karten. Bei Spielende ist die Insel 2 Punkte wert. Im Spiel mit 3 oder 4 Spielern werden 12 Inseln verwendet, im Spiel mit 2 Spielern nur 8.

4 KARAWANE

ERWEITERUNG I
SEASIDE

Zieh eine Karte bei Beginn deines nächsten Zuges. Die Karawane bleibt bis zur Aufräumphase dieses nächsten Zuges im Spiel.

4 MÜLLVERWERTER

ERWEITERUNG I
SEASIDE

Du musst eine Karte entsorgen, wenn du noch eine auf der Hand hast. Wenn du keine Karte auf der Hand hast, erhältst du nur den +1 Kauf, jedoch kein virtuelles Geld.

4 NAVIGATOR

ERWEITERUNG I
SEASIDE

Du legst entweder alle 5 Karten ab oder keine davon. Wenn du die Karten nicht ablegst, darfst du sie in beliebiger Reihenfolge zurück auf deinen Nachziehstapel legen. Wenn du (auch nach dem eventuell nötigen Mischen deines Ablagestapels) nicht mehr genügend Karten ansehen kannst, siehst du so viele Karten wie möglich an und entscheidest dann, ob du sie ablegst oder zurück auf deinen Nachziehstapel legst.

4 PIRATENSCHIFF

ERWEITERUNG I
SEASIDE

Sobald du dein erstes Piratenschiff nimmst oder kaufst, nimmst du auch ein Tableau Piratenschiff zu dir. Wenn du das Piratenschiff ausspielt, entscheidest du dich zunächst für eine der beiden Anweisungen. Entweder wählst du die Möglichkeit, Geldkarten deiner Mitspieler zu entsorgen oder +X Geld. Wählst du die erste Möglichkeit, muss jeder Mitspieler höchstens eine Geldkarte entsorgen. Hat ein Mitspieler mehrere Geldkarten aufgedeckt, wählst du aus, welche davon er entsorgen muss. Hat mindestens ein Mitspieler eine Geldkarte entsorgt, erhältst du einen Geld-Marker, den du auf dein Tableau Piratenschiff legst. Du erhältst höchstens einen Geld-Marker, auch wenn mehrere Mitspieler Geldkarten entsorgen mussten. Wählst du die zweite Möglichkeit, erhältst du +1 Geld für jeden Geld-Marker auf deinem Tableau Piratenschiff. Die Geld-Marker bleiben bis zum Spielende auf dem Tableau. Wenn du das Piratenschiff z. B. 3mal (erfolgreich) verwendet hast, um Geldkarten deiner Mitspieler zu entsorgen, hast du 3 Geld-Marker auf deinem Tableau Piratenschiff. Damit kannst du jedesmal, wenn du das Piratenschiff ausspieltst +3 Geld erhalten. Das Piratenschiff ist eine Angriffskarte, deine Mitspieler können also z. B. mit der Geheinkammer reagieren, auch wenn du +X Geld wählst.

4 SCHATZKARTE

ERWEITERUNG I
SEASIDE

Du kannst diese Karte ausspielen, auch wenn du keine weitere Schatzkarte auf der Hand hast. In diesem Fall entsorgst du die ausgespielte Schatzkarte, erhältst jedoch nichts dafür. Du musst wirklich 2 Schatzkarten entsorgen, um dir die 4 Gold zu nehmen. Wenn du z. B. eine Schatzkarte auf einen Thronsaal ausspieltst und noch 2 weitere Schatzkarten auf der Hand hast, entsorgst du zuerst die ausgespielte Schatzkarte und eine weitere Schatzkarte aus deiner Hand. Beim zweiten Ausspielen entsorgst du die andere Schatzkarte aus deiner Hand, erhältst jedoch nichts, da du nur eine Schatzkarte entsorgt hast. Die ausgespielte Schatzkarte hast du bereits beim ersten Ausspielen entsorgt. Wenn weniger als 4 Gold im Vorrat sind, nimmst du dir die übrigen Gold. Die Karten legst du verdeckt auf deinen Nachziehstapel.

4 SEEHEXE

ERWEITERUNG I
SEASIDE

Ein Spieler, dessen Nachziehstapel leer ist, mischt zuerst seinen Ablagestapel und legt dann die oberste Karte von seinem neuen Nachziehstapel ab. Danach müssen alle Mitspieler, beginnend bei dem Spieler links vom Angreifer, einen Fluch aus dem Vorrat nehmen und diesen verdeckt auf ihren Nachziehstapel legen. Gib es nicht mehr genügend Fluchkarten im Vorrat, werden die übrigen in Spielerreihenfolge verteilt.

5 AUSSENPOSTEN

ERWEITERUNG I
SEASIDE

Der Extrazug ist wie ein normaler Zug, mit dem Unterschied, dass du diesen Zug nur mit 3 Karten ausführt. Du ziehst also in der Aufräumphase des Zuges, in dem du den Aussenposten ausspielt, nur 3, statt den üblichen 5 Karten. Lass den Aussenposten offen vor dir liegen, bis zum Ende des Extrazuges. Wenn du den Aussenposten zusammen mit einer „zu Beginn deines nächsten Zuges“-Karte ausspielt, wie z. B. das Handelsschiff, ist der Extrazug vom Handelsschiff dieser nächste Zug, in dem du +2 Geld bekommst. Wenn du den Aussenposten mehr als einmal ausspielt, bekommst du trotzdem nur einen Extrazug. Wenn du während des Extrazuges einen Aussenposten ausspielt, bekommst du keinen weiteren Extrazug. Am Ende deines Extrazuges ziehst du wieder 5 Karten nach.

5 BAZAR

ERWEITERUNG I
SEASIDE

Du ziehst eine Karte nach, darfst 2 weitere Aktionen ausführen und erhältst für die Kaufphase +1 Geld.

5 ENTDECKER

ERWEITERUNG I
SEASIDE

Wenn du eine Provinz aus deiner Hand aufdeckst, nimmst du eine Goldkarte direkt auf die Hand. Wenn du keine Provinz auf der Hand hast oder die Provinz nicht aufdecken möchtest, nimmst du dir ein Silber direkt auf die Hand.

5 GEISTERSCHIFF

ERWEITERUNG I
SEASIDE

Deine Mitspieler entscheiden, welche Karten sie aus ihrer Hand zurück auf den Nachziehstapel legen und in welcher Reihenfolge sie die Karten zurücklegen. Spieler, die nur 3 oder weniger Karten auf der Hand halten, sind nicht betroffen.

5 HANDELSCHIFF

ERWEITERUNG I
SEASIDE

Du erhältst +2 Geld für die Kaufphase in diesem Zug und nochmals +2 Geld für die Kaufphase in deinem nächsten Zug. Das Handelsschiff bleibt bis zur Aufräumphase dieses nächsten Zuges im Spiel.

5 SCHATZKAMMER

ERWEITERUNG I
SEASIDE

Wenn du eine oder mehrere Karten kaufst und mindestens eine davon eine Punktearte ist, darfst du die Schatzkammer nicht zurück auf den Nachziehstapel legen. Hast du mehrere Schatzkammern ausgespielt und in diesem Zug keine Punktearte gekauft, darfst du in der Aufräumphase beliebig viele deiner ausgespielten Schatzkammern zurück auf deinen Nachziehstapel legen. Wenn du vergisst, die Schatzkammer auf deinen Nachziehstapel zu legen, hast du dich dafür entschieden, die Karte abzulegen. Du darfst die Schatzkammer nicht nachträglich aus dem Ablagestapel herausziehen, um sie noch zurück auf den Nachziehstapel zu legen. Wenn du eine Punktearte nimmst, sie aber nicht gekauft hast (z. B. durch die Schmuggler), darfst du die Schatzkammer zurück auf deinen Nachziehstapel legen.

5

TAKTIKER

ERWEITERUNG I
SEASIDE

Du ziehst die 5 Karten erst bei Beginn deines nächsten Zuges. Du ziehst die Karten nicht in der Aufräumphase des Zuges, in dem du den Taktiker ausgespielt hast. Der Taktiker bleibt bis zur Aufräumphase deines nächsten Zuges o en vor dir ausliegen. Wenn du den Taktiker nach einem Thronsaal ausspielt, erhältst du den Bonus nur einmal, da du auch beim 2. Mal mindestens eine Karte ablegen müsstest. Du kannst jedoch nach dem 1. Ausspielen keine Karten mehr auf der Hand haben.

5

WERFT

ERWEITERUNG I
SEASIDE

Du ziehst zuerst 2 Karten nach und erhältst einen weiteren Kauf für diesen Zug. Bei Beginn deines nächsten Zuges ziehst du 2 weitere Karten und erhältst nochmals einen zusätzlichen Kauf. Du ziehst die beiden Karten nicht, bevor dein nächster Zug begonnen hat. Die Werft bleibt bis zur Aufräumphase deines nächsten Zuges im Spiel.

EMPFOHLENE 10ER SÄTZE

ERWEITERUNG I
SEASIDE

Blütezeit
Auf hoher See:
 Embarco, Hafen, Ausguck, Schmuggler, Insel, Karawane, Piratenschiff, Bazar, Entdecker, Werft
Gehime Pläne:
 Leuchtturm, Perlenraucher, Botschafter, Fischerdorf, Lagerhaus, Beutelschneider, Außenposten, Schatzkarte, Taktiker, Werft
Schiffswracks:
 Eingeborendorf, Perlenraucher, Lagerhaus, Schmuggler, Müllverwerter, Navigator, Seehexe, Geisterschiff, Handelsschiff, Schatzkammer

EMPFOHLENE 10ER SÄTZE

ERWEITERUNG I
SEASIDE

Blütezeit und Basisspiel:
Griff nach den Sternen:
 Keller, Ausguck, Dorf, Beutelschneider, Seehexe, Spion, Geisterschiff, Ratsversammlung, Schatzkarte, Abenteurer
Wiederholungen:
 Perlenraucher, Kanzler, Werkstatt, Karawane, Miltz, Piratenschiff, Außenposten, Entdecker, Jahrmarkt, Schatzkammer
Geben und Nehmen:
 Hafen, Botschafter, Fischerdorf, Schmuggler, Geldverleiher, Insel, Müllverwerter, Bibliothek, Hexe, Markt

11 Erweiterung I - Seaside (Rio Grande Games 2014)

<div> <div>2</div> <div>EINGEBORENENDORF</div> <div>ERWEITERUNG I SEASIDE</div> </div> <p>Wenn du dein erstes EINGEBORENENDORF nimmst oder kaufst, erhältst du ein Eingeborenen-Tableau und legst es vor dir ab.</p> <p>Immer wenn du ein EINGEBORENENDORF ausspielst, wählst du genau eine der beiden Anweisungen und führst sie wenn möglich aus. Du darfst eine Anweisung auch wählen, wenn du sie nicht ausführen kannst. Karten, die du auf das Tableau legst, werden immer verdeckt abgelegt. Du darfst dir jederzeit die Karten auf deinem Tableau ansehen.</p> <p>Die ausgespielte Aktionskarte EINGEBORENENDORF legst du in der Aufräumphase ab. Alle Karten auf dem Tableau gehören auch zum Kartensatz eines Spielers. Alle Karten auf den Tableaus werden bei Spielende mit berücksichtigt.</p>	<div> <div>2</div> <div>EMBARGO</div> <div>ERWEITERUNG I SEASIDE</div> </div> <p>Wenn du das EMBARGO in deiner Aktionsphase ausspielst, musst du es entsorgen und einen Embargomarker auf einen beliebigen Vorratstapel (Königreichskarten und Geldkarten sind erlaubt) legen. Um die +2 in der Kaufphase nicht zu „vergessen“, empfehlen wir, das entsorgte EMBARGO zunächst separat neben den Müllstapel zu legen und erst in der Aufräumphase endgültig zu entsorgen.</p> <p>Wenn du das EMBARGO auf einen THRONSAAL folgend ausspielst, legst du 2 Embargomarker. Du kannst sie auf denselben oder unterschiedliche Stapel legen. Wenn keine Embargomarker mehr vorhanden sind, benutze einen geeigneten Ersatz (z.B. echte Geldmünzen). Auf jeden Vorratstapel dürfen beliebig viele Embargomarker gelegt werden.</p> <p>Spieler, die Karten von einem Vorratstapel mit einem oder mehreren Embargomarkern kaufen, müssen pro Marker eine Fluchkarte nehmen. Wer Karten von einem Stapel mit Embargomarkern auf eine andere Weise nimmt (z. B. durch den SCHMUGGLER), nimmt keine Fluchkarte. Wenn keine Fluchkarten mehr vorrätig sind, haben die Marker keinen Effekt.</p>	<div> <div>2</div> <div>HAFEN</div> <div>ERWEITERUNG I SEASIDE</div> </div> <p>Der HAFEN ist eine Dauerkarte. Lege eine Handkarte verdeckt auf den HAFEN. Diese und der HAFEN werden in der Aufräumphase nicht abgelegt. Nimm zu Beginn deines nächsten Zuges die zur Seite gelegte Karte auf die Hand. Lege den HAFEN in der Aufräumphase ab.</p>
<div> <div>2</div> <div>LEUCHTTURM</div> <div>ERWEITERUNG I SEASIDE</div> </div> <p>Der LEUCHTTURM ist eine Dauerkarte. Solange der LEUCHTTURM offen vor dir liegt (im Spielbereich oder darüber), bist du grundsätzlich nicht betroffen, wenn Mitspieler Angriffskarten ausspielen (sogar wenn du das möchtest). Selber ausgespielte Angriffskarten werden vom LEUCHTTURM nicht abgewehrt. Auf Angriffe von Mitspielern darfst du weiterhin zusätzlich Reaktionskarten ausspielen. Lege den LEUCHTTURM in der Aufräumphase des nächsten Zuges ab.</p>	<div> <div>2</div> <div>PERLENTAUCHER</div> <div>ERWEITERUNG I SEASIDE</div> </div> <p>Zieh die unterste Karte des Nachziehstapels so hervor, dass du die benachbarte Karte nicht sehen kannst. Schau sie dir an und lege sie dann verdeckt oben auf den Nachziehstapel oder zurück unter den Nachziehstapel.</p>	<div> <div>3</div> <div>AUSGUCK</div> <div>ERWEITERUNG I SEASIDE</div> </div> <p>Stieh dir erst alle 3 Karten an, bevor du die Anweisungen ausführst. Solltest du weniger als 3 Karten im Nachziehstapel haben, auch nachdem du ggf. den Ablagestapel gemischt hast, führst du die Anweisungen der Reihentöge nach aus. Anweisungen, für die es keine Karten mehr im Stapel gibt, entfallen.</p>

3 BOTSCHAFTER

ERWEITERUNG I
SEASIDE

Wähle eine beliebige Handkarte und zeige sie deinen Mitspielern. Du darfst dann bis zu 2 dieser Karten von deiner Hand zurück in den Vorrat legen. Jeder Mitspieler nimmt sich anschließend eine solche Karte aus dem Vorrat (reihum im Uhrzeigersinn, beginnend beim linken Mitspieler). Der ausgespielte Botschafter kann nicht in den Vorrat zurückgelegt werden.

3 FISCHERDORF

ERWEITERUNG I
SEASIDE

Das **FISCHERDORF** ist eine Dauerkarte. Du **darfst** 2 weitere Aktionen ausführen und erhältst für die Kaufphase +1.
 In deinem nächsten Zug **darfst** du eine weitere Aktion ausführen und erhältst für die Kaufphase +1.

3 LAGERHAUS

ERWEITERUNG I
SEASIDE

Ziehe 3 Karten und spiele dann eine Aktionskarte. Danach legst du 3 Handkarten ab. Wenn du weniger als 3 Karten auf der Hand hast, legst du alle Handkarten ab.

3 SCHMUGGLER

ERWEITERUNG I
SEASIDE

Hat der rechts von dir sitzende Mitspieler in seinem letzten Zug eine Karte mit Kosten von 6 oder weniger genommen, gekauft oder auf andere Art erhalten, nimmst du dir eine gleiche Karte vom Vorrat. Hat der Spieler mehrere Karten genommen, darfst du wählen, welche du nimmst. Da der **SCHMUGGLER** keine Angriffskarte ist, dürfen keine Reaktionskarten ausgespielt werden.

4 BEUTELSCHNEIDER

ERWEITERUNG I
SEASIDE

Alle Mitspieler müssen eine Kupferkarte aus der Hand ablegen. Da der Beutelschneider eine Angriffskarte ist, dürfen die Mitspieler mit einer Reaktionskarte auf diesen Angriff reagieren.

4 INSEL

ERWEITERUNG I
SEASIDE

Die **INSEL** ist eine kombinierte Aktions- und Punktekarte. Sie kann in der Aktionsphase eingesetzt werden und bringt zusätzlich bei Spielende 2 Punkte. Wenn du deine erste **INSEL** nimmst oder kaufst, erhältst du ein Insel-Tableau und legst es vor dir ab.
 Immer wenn du eine **INSEL** ausspielst, legst du die ausgespielte **INSEL** und eine beliebige Handkarte offen auf dein Insel-Tableau. Dort verbleiben sie bis zum Spielende. Wenn du mindestens eine Karte auf der Hand hast, musst du eine Handkarte auf dein Insel-Tableau legen. Wenn du keine Karte auf der Hand hast, nachdem du die **INSEL** ausgespielt hast, legst du nur die **INSEL** auf das Tableau. Bei Spielende nimmst du alle Karten vom Insel-Tableau zu deinen Karten.

4 KARAWANE

ERWEITERUNG I
SEASIDE

Die **KARAWANE** ist eine Dauerkarte. Sie wird in der Aufräumphase nicht abgelegt. Ziehe zu Beginn des nächsten Zuges eine Karte und lege die **KARAWANE** in der Aufräumphase dieses Zuges ab.

4 MÜLLVERWERTER

ERWEITERUNG I
SEASIDE

Du musst eine Karte entsorgen, sofern du eine auf der Hand hast. Entsprechend der Kosten der entsorgten Karte erhältst du für die Kaufphase +X. Wenn du keine Karte entsorgen kannst, erhältst du kein zusätzliches Geld.

4 NAVIGATOR

ERWEITERUNG I
SEASIDE

Schau dir die obersten 5 Karten deines Nachziehstapels an. Sind nicht genügend Karten im Stapel, mischst du deinen Ablagestapel und legst ihn verdeckt unter deinen Nachziehstapel. Sind es nun immer noch weniger als 5 Karten, schaust du dir alle an und legst sie dann entweder ab oder in einer beliebigen Reihenfolge zurück auf den Nachziehstapel.

4 PIRATENSCHIFF

ERWEITERUNG I
SEASIDE

Wenn du dein erstes **PIRATENSCHIFF** nimmst oder kaufst, erhältst du ein Piratenschiff-Tableau und legst es vor dir ab.
 Immer wenn du ein **PIRATENSCHIFF** ausspielst, wählst du **eine** der beiden Anweisungen:
 Entweder die **erste Anweisung**: Alle Mitspieler decken die beiden obersten Karten ihres Nachziehstapels auf. Dann entsorgen sie jeweils eine Geldkarte nach deiner Wahl. Hat ein Mitspieler keine Geldkarte aufgedeckt, entsorgt er keine Karte. Die restlichen aufgedeckten Karten werden abgelegt. Wird mindestens eine Karte entsorgt, erhältst du einen **Geldmarker** und legst ihn auf dein Tableau; oder die **zweite Anweisung**: Du erhältst pro **Geldmarker** auf deinem Piratenschiff-Tableau in der Kaufphase +1.
 Nach der Nutzung in der Kaufphase verbleiben die Geldmarker auf dem Tableau und können beim erneuten Ausspielen eines **PIRATENSCHIFFES** wieder eingesetzt werden. Mitspieler können auf das Ausspielen eines **PIRATENSCHIFFES** mit Reaktionskarten reagieren, auch wenn du die zweite Anweisung wählst, die deine Mitspieler nicht direkt betrifft.

4 SCHATZKARTE

ERWEITERUNG I
SEASIDE

Nur wenn du zusätzlich zu der ausgespielten **SCHATZKARTE** noch eine weitere auf der Hand hast und beide entsorgst, erhältst du 4 Gold. Sollten weniger als 4 Gold im Vorrat sein, nimmst du dir so viele Goldkarten wie vorhanden sind. Lege alle auf diese Weise erhaltenen Goldkarten verdeckt auf den Nachziehstapel. Solltest du nur eine **SCHATZKARTE** auf der Hand haben und diese ausspielen, musst du diese Karte entsorgen, erhältst aber nichts dafür.

4 SEEHEXE

ERWEITERUNG I
SEASIDE

Sollte der Nachziehstapel eines Mitspielers leer sein, mischt er seinen Ablagestapel und legt die oberste Karte des neuen Nachziehstapels ab. Hat ein Spieler keine Karten mehr in seinem Nachziehstapel, kann er zwar keine Karte ablegen, nimmt sich aber trotzdem eine Fluchkarte. Beginnend mit dem Mitspieler links von dem Spieler, der die **SEEHEXE** ausgespielt hat, nimmt sich jeder Mitspieler einen **FLUCH** vom Vorrat. Sollten nicht mehr genügend Fluchkarten für alle Spieler vorhanden sein, werden die restlichen in o. g. Reihenfolge verteilt.

5 AUSSENPOSTEN

ERWEITERUNG I
SEASIDE

Der **AUSSENPOSTEN** ist eine Dauerkarte, die bis zum Ende des nächsten Zuges (Extrazug) im Spiel bleibt und erst in der Aufräumphase des nächsten Zuges (Extrazug) abgelegt wird. Der **AUSSENPOSTEN** kommt erst in der Aufräumphase des Zuges, in dem er ausgespielt wird, zum Einsatz. Du ziehst in diesem Fall nur 3 statt 5 Karten nach und fñhst den Extrazug **sofort** aus.

Wenn du den **AUSSENPOSTEN** zusammen mit weiteren Dauerkarten ausgespielt hast, kommen die „Zu Beginn deines nächsten Zuges“-Anweisungen der Dauerkarten in deinem Extrazug zum Einsatz. Spielst du in deinem Extrazug einen weiteren **AUSSENPOSTEN**, erhältst du keinen weiteren Extrazug. Am Ende deines Extrazuges legst du den **AUSSENPOSTEN** ab und ziehst 5 Karten nach.

5 BAZAR

ERWEITERUNG I
SEASIDE

Du **musst** eine Karte nachziehen, **darfst** 2 weitere Aktionen ausführen und erhältst für die Kaufphase **+2**.

5 ENTDECKER

ERWEITERUNG I
SEASIDE

Wenn du eine Provinz aus der Hand aufdeckst, erhältst du ein Gold. Wenn du das nicht tun kannst (weil du keine Provinz auf der Hand hast) oder willst (weil du deine Provinz nicht zeigen möchtest), erhältst du ein Silber. Nimm das Gold oder Silber auf die Hand.

5 GEISTERSCHIFF

ERWEITERUNG I
SEASIDE

Deine Mitspieler müssen Karten aus ihrer Hand verdeckt auf den Nachziehstapel legen, bis sie nur noch 3 Karten auf der Hand haben. Welche Karten sie auf den Nachziehstapel legen, entscheiden die Mitspieler selbst. Spieler, die zum Zeitpunkt des Angriffs bereits 3 oder weniger Karten auf der Hand haben, müssen keine Karten auf den Nachziehstapel legen.

5 HANDELSCHIFF

ERWEITERUNG I
SEASIDE

Das **HANDELSCHIFF** ist eine Dauerkarte. Du erhältst für deine Kaufphase **+2**. Zu Beginn deines nächsten Zuges erhältst du **+2** für die Kaufphase. Lege das **HANDELSCHIFF** in der Aufräumphase dieses Zuges ab.

5 SCHATZKAMMER

ERWEITERUNG I
SEASIDE

Wenn du eine **SCHATZKAMMER** spielst und in diesem Zug **keine** Punktekarte gekauft hast, **darfst** du die ausgespielte **SCHATZKAMMER** in der Aufräumphase zurück auf den Nachziehstapel legen.

Wenn du mehrere **SCHATZKAMMERN** ausgespielt hast, darfst du auch diese **SCHATZKAMMERN** auf den Nachziehstapel zurücklegen. Wenn du eine Punktekarte auf andere Art nimmst bzw. erhältst (d. h. **nicht** kaufst), darfst du **SCHATZKAMMERN** zurück auf den Nachziehstapel legen.

Wenn du deine ausgespielte **SCHATZKAMMER** gern zurücklegen möchtest, das aber in der Aufräumphase vergisst und die Karte bereits auf den Ablagestapel gelegt hast, darfst du dies nachträglich **nicht** rückgängig machen.

5

TAKTIKER

ERWEITERUNG I
SEASIDE

Der **TAKTIKER** ist eine Dauerkarte. Sobald du diese Karte ausspielst, legst du alle Handkarten ab. Nur wenn du auf diese Weise mindestens eine Handkarte abgelegt hast, ziehst du zu Beginn deines nächsten Zuges 5 Karten. Außerdem erhältst du dann im nächsten Zug eine zusätzliche Aktion und einen zusätzlichen Kauf.

Grundsätzlich gilt: Nur wenn du mindestens eine Handkarte ablegen kannst, erhältst du den Bonus im nächsten Zug.

Wenn du den **TAKTIKER** auf einen **THRONSAL** spielst, erhältst du den Bonus im nächsten Zug nur einmal, da du beim zweiten Ausspielen des **TAKTIKERS** keine Handkarte mehr auf der Hand hast und damit die Bedingung nicht erfüllst.

5

WERFT

ERWEITERUNG I
SEASIDE

Die **WERFT** ist eine Dauerkarte. Du **musst** sofort 2 Karten nachziehen und **darfst** einen weiteren Kauf tätigen.

Zu Beginn deines nächsten Zuges (nicht vorher) **musst** du wieder 2 Karten ziehen und **darfst** einen weiteren Kauf tätigen.

EMPFOLHENE 10ER SÄTZE

ERWEITERUNG I
SEASIDE

Auf hoher See:
 Ausguck, Bazar, Embargo, Entdecker, Hafen, Insel, Karawane, Piratenschiff, Schmuggler, Werft

Vergabene Schätze:
 Außeposten, Beuteilschneider, Botschafter, Fischerdorf, Lagerhaus, Leuchtturm, Perleutaucher, Schatzkarte, Taktiker, Werft

Schiffswracks:
 Eingeborenen, Geisterschiff, Handelsschiff, Lagerhaus, Leuchtturm, Perleutaucher, Schatzkammer, Schmuggler, Seehexe

Griff nach den Sternen (Seaside + Basisspiel):
 Ausguck, Beuteilschneider, Geisterschiff, Schatzkarte, Seehexe, *Abenteurer, Dorf, Keller, Ratsversammlung, Spion*

Wiederholungen (Seaside + Basisspiel):
 Außeposten, Entdecker, Karawane, Perleutaucher, Piratenschiff, Schatzkammer, *Jahrmarkt, Kanzler, Miltz, Werkstatt*

Geben und Nehmen (Seaside + Basisspiel):
 Botschafter, Fischerdorf, Hafen, Insel, Müllwerwerer, Schmuggler, *Bibliothek, Geldverleiher, Here, Markt*

12 Erweiterung II - Die Alchemisten (Hans Im Glück 2010)

WEINBERG

ERWEITERUNG II
DIE ALCHEMISTEN

Diese Königreichkarte ist eine Punktekarte, keine Aktionskarte. Sie hat bis zum Ende des Spiels keine Funktion. Bei der Wertung zählt sie 1 Punkt pro volle 3 Aktionskarten im gesamten Kartensatz (Nachziehstapel, Ablagestapel und Handkarten) des Spielers. Du zählst alle deine Aktionskarten bei Spielende, teilst die Anzahl durch 3 und rundest ab. Kombinierte Aktionskarten sind auch Aktionskarten. Für 11 Aktionskarten erhältst du beispielsweise für jeden deiner Weinberge 3 Punkte. Im Spiel zu 3. und 4. werden 12 Karten verwendet, im Spiel zu 2. werden 8 Karten verwendet.

VERWANDLUNG

ERWEITERUNG II
DIE ALCHEMISTEN

Hast du keine Karte mehr auf der Hand, die du entsorgen könntest, erhältst du nichts. Wenn du einen Fluch entsorgst erhältst du nichts. Der Fluch ist keine Punkte-, keine Aktions- und keine Geldkarte. Entsorgst du eine Karte mit kombiniertem Kartentyp, erhältst du den Bonus für beide Kartentypen. Für die Adelligen (Dominion – Die Intrige) nimmst du dir z. B. ein Herzogtum und ein Gold. Die Karten nimmst du dir vom Vorrat. Ist keine entsprechende Karte mehr im Vorrat, erhältst du nichts.

2 KRÄUTERKUNDIGER

ERWEITERUNG II
DIE ALCHEMISTEN

Wenn du diese Karte ausspielt erhältst du +1 Geld für die Kaufphase und du darfst eine weitere Karte kaufen. Wenn du den Kräuterkundigen ablegst (normalerweise in der Aufbaumphase), darfst du eine Geldkarte, die vor dir ausliegt, zurück auf deinen Nachziehstapel legen, statt sie abzulegen. Wenn dein Nachziehstapel leer ist, legst du nur die Geldkarte als neuen Nachziehstapel bereit. Du entscheidest, in welcher Reihenfolge du die vor dir ausliegenden Karten ablegst. Hast du z. B. einen Kräuterkundigen, einen Alchemisten und einen Trank auslegen, darfst du zuerst den Alchemisten zurück auf deinen Nachziehstapel legen, dann den Kräuterkundigen ablegen und dafür den Trank zurück auf deinen Nachziehstapel legen. Wenn du mehrere Kräuterkundige im Spiel hast, darfst du für jeden davon eine Geldkarte zurück auf deinen Nachziehstapel legen.

2 APOTHEKER

ERWEITERUNG II
DIE ALCHEMISTEN

Wenn du diese Karte ausspielt musst du sofort eine Karte nachziehen. Dann deckst du die obersten 4 Karten von deinem Nachziehstapel auf. Sollte dein Nachziehstapel beim Aufdecken zu Ende gehen, mischt du deinen Ablagestapel. Hast du nach dem Mischen immernoch weniger als 4 Karten zum Aufdecken, deckst du nur so viele Karten auf wie möglich. Danach musst du alle aufgedeckten Kupfer- und Trankkarten auf die Hand nehmen. Die übrigen aufgedeckten Karten legst du in beliebiger Reihenfolge zurück auf deinen Nachziehstapel. Wenn dein Nachziehstapel nach dem aufdecken der Karten leer ist, werden die zurück gelegten Karten dein neuer Nachziehstapel.

2 UNIVERSITÄT

ERWEITERUNG II
DIE ALCHEMISTEN

Du darfst die eine Aktionskarte, die bis zu 5 Geld kostet, vom Vorrat nehmen. Du musst jedoch keine Karte nehmen. Kombinierte Aktionskarten sind auch Aktionskarten. Du darfst keine Karte mit Trank in den Kosten nehmen.

2 VISION

ERWEITERUNG II
DIE ALCHEMISTEN

Zuerst decken alle Spieler die oberste Karte ihres Nachziehstapels auf. Du entscheidest dann Spieler für Spieler extra (auch bei dir selbst), ob er die aufgedeckte Karte auf seinen Ablagestapel oder zurück auf seinen Nachziehstapel legt. Danach deckst du solange Karten von deinem Nachziehstapel auf, bis du eine Karte aufgedeckt hast, die keine Aktionskarte ist. Nun nimmst du alle gerade aufgedeckten Karten auf die Hand (auch die Nicht-Aktionskarte). Ist bereits die erste Karte, die du dabei aufgedeckt hast, keine Aktionskarte, so nimmst du nur diese eine Karte auf die Hand. Wenn du nach dem Mischen deines Ablagestapels alle Karten aufgedeckt hast und nur Aktionskarten o en liegen, so nimmst du alle aufgedeckten Karten auf die Hand. Kombinierte Aktionskarten sind auch Aktionskarten. Die durch die erste Anweisung aufgedeckten Karten aller Spieler werden hierbei nicht mehr beachtet. Du kannst auch keine dieser Karten auf die Hand nehmen.

3 ALCHEMIST

ERWEITERUNG II
DIE ALCHEMISTEN

Wenn du diese Karte ausspielst, musst du sofort 2 Karten nachziehen und darfst dann eine weitere Aktionskarte ausspielen. Wenn mindestens ein Trank im Spiel ist, darfst du in der Auftrümpfphase alle vor dir ausliegenden Alchemisten zurück auf deinen Nachziehstapel legen, statt sie abzuheben. Hast du mehrere Alchemisten im Spiel, darfst du für jeden einzeln entscheiden, ob du ihn normal ablegst oder zurück auf deinen Nachziehstapel legst. Ist dein Nachziehstapel leer, legst du den Alchemisten alleine als Nachziehstapel bereit. Du legst den oder die Alchemisten ab oder zurück auf deinen Nachziehstapel, bevor du die Karten am Ende deines Zuges nachziehst. Du darfst in der Kaufphase einen Trank ausspielen, auch wenn du keine Karte damit kaufst.

3 STEIN DER WEISEN

ERWEITERUNG II
DIE ALCHEMISTEN

Diese Karte ist eine Geldkarte und eine Königreichkarte. Sie ist nur im Spiel, wenn sie als eine der 10 ausliegenden Königreichkarten für dieses Spiel ausgewählt wurde. Der Stein der Weisen darf, wie andere Geldkarten, in der Kaufphase ausgespielt werden. Wenn du den Stein der Weisen ausspielst, zählst du zunächst die momentane Anzahl der Karten in deinem Nachziehstapel und in deinem Ablagestapel. Dann zählst du die Anzahl beider Stapel zusammen, teilst die Summe durch 5 und rundest ab. Das Ergebnis gibt den Wert der Karte für diese Kaufphase an. Der Wert gilt für diese gesamte Kaufphase, auch wenn sich die Anzahl der Karten noch verändert. Spielst ein Spieler mehrere dieser Karten, so hat jede den ermittelten Wert. Wird die Karte in einem späteren Zug erneut ausgespielt, wird auch der Wert neu ermittelt. Du darfst beim Durchzählen deines Nachziehstapels weder die Karten ansehen, noch deren Reihenfolge verändern. Beim Durchzählen deines Ablagestapels darfst du die Karten ansehen und deren Reihenfolge verändern. Du zählst nur die Karten der beiden Stapel, ausgespielte, beiseite gelegte und Handkarten zählst du nicht mit. Du darfst keine Geldkarten mehr ausspielen, nachdem du eine Karte gekauft hast. Du darfst also weder den Stein der Weisen noch andere Geldkarten ausspielen, wenn du in dieser Kaufphase bereits eine Karte gekauft hast.

3 VERTRAUTER

ERWEITERUNG II
DIE ALCHEMISTEN

Sind nicht mehr genügend Fluchkarten im Vorrat, wenn du den Vertrauten ausspielst, werden die restlichen Fluchkarten, beginnend beim Spieler links von dir, in Spielerreihenfolge verteilt. Du ziehst immer eine Karte nach und darfst eine weitere Aktionskarte ausspielen, auch wenn keine Fluchkarten mehr im allgemeinen Vorrat sind. Die Fluchkarten legen die Spieler sofort auf ihren Ablagestapel.

4 GOLEM

ERWEITERUNG II
DIE ALCHEMISTEN

Du deckst solange Karten von deinem Nachziehstapel auf, bis 2 Aktionskarten offen liegen, die keine Golemkarten sind. Dann legst du alle aufgedeckten Golemkarten und alle Karten, die keine Aktionskarten sind, ab. Wenn du auch nach dem Mischen deines Ablagestapels keine oder nur 1 Aktionskarte (außer dem Golem) aufdecken kannst, so führst du die Anweisung mit weniger als 2 Karten aus. Hast du auf diese Weise 1 oder 2 Aktionskarten aufgedeckt, musst du diese in beliebiger Reihenfolge ausspielen. Du darfst auf diese Weise aufgedeckte Aktionskarten nicht auf die Hand nehmen. Alle Anweisungen, die sich auf deine Handkarten beziehen, haben keinen Effekt auf die beiden aufgedeckten Karten. Ist z. B. eine der aufgedeckten Karten ein Thronsaal, so kannst du die andere der beiden Karten nicht für diesen Thronsaal ausführen.

5 LEHRLING

ERWEITERUNG II
DIE ALCHEMISTEN

Wenn du eine Karte auf deiner Hand hast, musst du eine Karte entsorgen. Wenn du eine Karte, die 0 Geld kostet (z. B. Kupfer oder Fluch) entsorgst oder wenn du keine Karte mehr auf der Hand hast, ziehst du keine Karte nach. Ansonsten ziehst du für eine Karte, die x Geld kostet, x Karten nach. Zusätzlich dazu ziehst du 2 Karten nach, wenn die entsorgte Karte kostet. Wenn du z. B. die Karte Golem (4 Geld, Trank) entsorgst, ziehst du 6 Karten nach.

6 BESESSENHEIT

ERWEITERUNG II
DIE ALCHEMISTEN

(Teil 1)
Der Spieler links von dir ist der aktive Spieler bei dem Extra-Zug durch die Besessenheit. Kartenanweisungen, die sich auf den aktiven Spieler beziehen, betreffen also den Spieler links von dir und seinen Kartensatz. In den Kartenanweisungen wird der aktive Spieler meist mit „du“ angesprochen. Du darfst alle Karten sehen, die der Spieler links von dir in seinem Extra-Zug zieht. Das betrifft auch die Karten, die er in der Auftrümpfphase für seinen nächsten Zug nachzieht. Du darfst auch alle Karten ansehen, die er ansehen darf, z. B. zur Seite gelegte Karten auf dem Eingeborenenort (Dominion – Seaside). Und du darfst alle Kartensätze durchzählen, die er durchzählen darf. Du füllst alle Entscheidungen für den Spieler links von dir, welche Karten er ausspielt und in welcher Reihenfolge, alle Entscheidungen, die durch Kartenanweisungen erlaubt werden und welche Karten er kauft. Alle Karten, die der Spieler links von dir in seinem Extra-Zug nimmt oder kauft, legst du auf deinen Ablagestapel. Dies gilt auch, wenn er die Karte aufgrund einer bestimmten Anweisung auf die Hand oder nehmen oder anderswo ablegen müsste. Du erhältst nur Karten, die er nimmt oder kauft, keine Marker, z. B. Piratenschiff (Dominion – Seaside). Wenn der Spieler links von dir in seinem Extra-Zug Karten entsorgt, werden diese zunächst zur Seite gelegt und am Ende des Zuges (nach der Auftrümpfphase) auf seinen Ablagestapel gelegt. Für die Kartenanweisung, die das Entsorgen der Karte fordert, gilt diese als entsorgt, z. B. könnest du das Bergwerk (Dominion – Die Intrige) entsorgen und + erhalten. Das Bergwerk wird dabei nicht auf den Müllstapel gelegt, der Spieler verliert die Karte also nicht. Karten anderer Spieler, die während dieses Zuges entsorgt werden (z. B. durch Angriffskarten, wie Trickser oder Saboteur, Dominion – Die Intrige), werden dauerhaft entsorgt. Karten, die weitergegeben werden (z. B. durch die Maskerade, Dominion – Die Intrige), erhält der Spieler am Ende des Zuges nicht zurück.

6 BESESSENHEIT

ERWEITERUNG II
DIE ALCHEMISTEN

(Teil 2)

Karten, die in den Vorrat zurückgelegt werden (z. B. Botschafter, Dominion – Seaside), erhält der Spieler auch nicht zurück. Spielt der Spieler links von dir (auf deinen Wunsch hin) eine Angriffs-Karte, so bist du, wie alle übrigen Spieler, normal betroffen. Du kannst, wie üblich, mit Reaktionskarten aus deiner eigenen Hand auf den Angriff reagieren. Du kannst keine Reaktionskarten des Spielers links von dir verwenden um auf den Angriff zu reagieren.

Besessenheit bewirkt einen Extra-Zug, wie z. B. der Außenposten (Dominion – Seaside). Dieser Extra-Zug findet erst nach deinem Zug statt. Du hast also alle Karten abgelegt und die Handkarten für deinen nächsten Zug nachgezogen. Der Außenposten verhindert nur einen weiteren Extra-Zug durch einen weiteren Außenposten. Du kannst weitere Extrazüge durch andere Karten, wie z. B. die Besessenheit erhalten. Wenn du in deinem Zug den Außenposten (Dominion – Seaside) und die Besessenheit spielst, fährst du zuerst den Extra-Zug für den Außenposten aus, danach den Extra-Zug für die Besessenheit. Wenn der Spieler links von dir (auf deinen Wunsch hin) einen Außenposten spielt, erhält er dadurch einen Extra-Zug. In diesem Extra-Zug füllt er selbst seine Entscheidungen und erhält auch Karten, die er nimmt oder kauft selbst. Wenn der Spieler links von dir (auf deinen Wunsch hin) eine weitere Besessenheit ausspielt, so wird ein weiterer Extra-Zug gespielt, in dem der Spieler links von dir (nicht du) die Entscheidungen für den Spieler links von ihm füllt. Extra-Züge (z. B. durch Besessenheit oder Außenposten) werden für die Siegbedingung nicht beachtet. Im Gegensatz zum Außenposten ist die Besessenheit keine Dauer-Karte und wird in der Aufräumphase abgelegt. Die Wirkung der Karte Besessenheit ist kumulativ, spielst du z. B. die Karte in deinem Zug zweimal, so werden auch 2 Extra-Züge durchgeführt. Wichtig: Der Extrazug durch die Besessenheit ist nicht dein Extrazug, sondern der Extrazug des Spielers links von dir. Nach dem Extrazug (oder dem Extrazügen) führt der Spieler seinen normalen Zug aus.

4 TRANK

ERWEITERUNG II
DIE ALCHEMISTEN

EMPFOHLENE 10ER SÄTZE

ERWEITERUNG II
DIE ALCHEMISTEN

Verbotene Künste (Alchemisten + Basisspiel):
Besessenheit, Lehning, Universität, Vertrauter, Dieb, Gärten, Keller, Laboratorium, Rausversammlung, Thronsaal

Quacksalber: (Alchemisten + Basisspiel):
Alchemist, Apotheker, Golem, Kräuterkundiger, Verwandlung, Jahrmärkte, Kanzler, Keller, Miltz, Schmiede








Chemiestunde: (Alchemisten + Basisspiel):
Alchemist, Golem, Stein der Weisen, Universität, Burggraben, Bürokrat, Here, Holzgärten, Markt, Umbau

Diener: (Alchemisten + Die Intrige):
Besessenheit, Golem, Verwandlung, Vision, Weinberg, Große Halle, Handlanger, Lakai, Verschwörer, Verwelter

Gehime Forschungen: (Alchemisten + Die Intrige):
Kräuterkundiger, Stein der Weisen, Universität, Vertrauter, Adlige, Armenviertel, Brücke, Kerkermeister, Lakai, Maskerade

Tripple, Tränke, Trottel: (Alchemisten + Die Intrige):
Apotheker, Golem, Lehning, Vision, Adlige, Baron, Eisenhüte, Handelsposten, Kupferschmelz, Wunschbrunnen

13 Erweiterung II - Die Alchemisten (Rio Grande Games 2015)

<div data-bbox="76 271 331 342">  WEINBERG </div> <div data-bbox="341 304 493 342"> ERWEITERUNG II DIE ALCHEMISTEN </div> <div data-bbox="225 389 355 1023"> <p>Diese Karte ist eine Punktekarte und hat bis zum Ende des Spiels keine Funktion. Bei Spielende erhält der Spieler, der diese Karte in seinem Kartensatz (Nachziehstapel, Ablagestapel und Handkarten) hat, für jeweils 3 Aktionskarten (auch kombinierte Aktionskarten) 1 Siegpunkt. Es wird immer abgerundet, d.h. wer z.B. 12, 13 oder 14 Aktionskarten besitzt, erhält 4 Siegpunkte. Wer mehrere WEINBERGE besitzt, erhält für jeden WEINBERG die entsprechende Anzahl Siegpunkte.</p> </div>	<div data-bbox="582 271 837 342">  VERWANDLUNG </div> <div data-bbox="847 304 999 342"> ERWEITERUNG II DIE ALCHEMISTEN </div> <div data-bbox="732 389 863 1010"> <p>Wenn du diese Karte ausspielst und noch mindestens eine Karte auf der Hand hast, musst du eine Handkarte entsorgen. Wenn du keine Karte oder einen FLUCH entsorgst, erhältst du nichts. Entsorgst du eine Aktions-, Punkte- oder Geldkarte, erhältst du den jeweiligen Bonus. Entsorgst du eine kombinierte Karte, erhältst du den Bonus beider Kartentypen. Sollte keine entsprechende Karte mehr im Vorrat sein, erhältst du nichts.</p> </div>	<div data-bbox="1088 271 1343 342">  2 KRÄUTERKUNDIGER </div> <div data-bbox="1353 304 1505 342"> ERWEITERUNG II DIE ALCHEMISTEN </div> <div data-bbox="1235 389 1366 1019"> <p>Wenn du den KRÄUTERKUNDIGEN in der Aufrümpphase ablegst, darfst du eine Geldkarte, die vor dir ausliegt, oben auf den Nachziehstapel legen. Ist der Nachziehstapel leer, legst du die Geldkarte auf den leeren Platz: sie ist dann die einzige Karte im Nachziehstapel. Wenn du mehrere KRÄUTERKUNDIGE im Spiel hast und ablegst, darfst du für jeden eine ausliegende Geldkarte auf den Nachziehstapel legen.</p> </div>
<div data-bbox="76 1171 331 1243">  2 APOTHEKER </div> <div data-bbox="341 1200 493 1238"> ERWEITERUNG II DIE ALCHEMISTEN </div> <div data-bbox="225 1288 355 1921"> <p>Sollte der Nachziehstapel während des Aufdeckens aufgebraucht werden, mischst du deinen Ablagestapel und legst ihn als neuen Nachziehstapel bereit. Hast du dann trotzdem nicht genug Karten im Nachziehstapel, um 4 Karten aufzudecken, deckst du nur so viele Karten auf, wie möglich. Alle aufgedeckten KUPFER und TRÄNKE nimmst du auf die Hand und legst die anderen aufgedeckten Karten zurück auf den Nachziehstapel.</p> </div>	<div data-bbox="582 1171 837 1243">  2 UNIVERSITÄT </div> <div data-bbox="847 1200 999 1238"> ERWEITERUNG II DIE ALCHEMISTEN </div> <div data-bbox="772 1288 823 1883"> <p>Du darfst eine Aktionskarte vom Vorrat nehmen, die bis zu 5 kostet. Du darfst allerdings keine Karte nehmen, deren Kosten einen  beinhalten.</p> </div>	<div data-bbox="1088 1171 1343 1243">  2 VISION </div> <div data-bbox="1353 1200 1505 1238"> ERWEITERUNG II DIE ALCHEMISTEN </div> <div data-bbox="1185 1288 1418 1924"> <p>Alle Spieler, auch du selbst, decken die obere Karte ihres Nachziehstapels auf. Für jeden Spieler entscheidest du separat, ob er die Karte ablegt oder zurück auf seinen Nachziehstapel legt.</p> <p>Danach deckst du so lange Karten von deinem Nachziehstapel auf, bis du eine Karte, die keine Aktionskarte ist, aufgedeckt hast (kombinierte Aktionskarten sind auch Aktionskarten). Nimm alle gerade aufgedeckten Karten auf die Hand. Hast du nur Aktionskarten aufgedeckt und dein Nachziehstapel ist aufgebraucht, mischst du deinen Ablagestapel und ziehst weiter, bis du eine Karte aufdeckst, die keine Aktionskarte ist. Findest du auch in diesem Stapel nur Aktionskarten, nimmst du alle Karten auf die Hand.</p> </div>

3 ALCHEMIST

ERWEITERUNG II
DIE ALCHEMISTEN

Wenn du zusätzlich zu dieser Karte einen **TRANK** im Spiel hast, darfst du diese Karte in der Aufräumpfphase zurück auf den Nachziehstapel legen, statt sie abzulegen. Wenn du mindestens 1 **TRANK** im Spiel hast, darfst du beliebig viele ausgespielte **ALCHEMISTEN** zurück auf den Nachziehstapel legen.

3 STEIN DER WEISEN

ERWEITERUNG II
DIE ALCHEMISTEN

Diese Karte ist eine Geldkarte mit einem variablen Wert und gehört nicht zu den Basiskarten (wie **KUPFER** oder **TRANK**), sondern zu den Königreichskarten. Ausgespielt wird sie aber – wie andere Geldkarten auch – in der Kaufphase.

Wichtig: Geldkarten dürfen in der Kaufphase nur ausgespielt werden, bevor du die erste Karte kaufst (neue Regeln, S. 4).

Zähle die Karten, die du in diesem Moment im Nachzieh- und Ablagestapel hast (Summe). Pro volle 5 Karten erhöht sich der Geldwert des **STEIN DER WEISEN** für die Kaufphase in diesem Zug um 1. Spielst du mehrere **STEIN DER WEISEN** aus, hat jede Karte den entsprechenden Geldwert. Du darfst beim Durchzählen der Karten deines Nachzieh- und Ablagestapels diese weder anschauen, noch ihre Reihenfolge verändern.

3 VERTRAUTER

ERWEITERUNG II
DIE ALCHEMISTEN

Jeder Mitspieler, beginnend bei deinem linken Nachbarn, muss einen **FLUCH** vom Vorrat nehmen und ihn ablegen. Wird der Vorrat an **FLÜCHEN** dabei aufgebraucht, erhalten die Spieler, für die kein **FLUCH** mehr vorhanden ist, nichts.

4 GOLEM

ERWEITERUNG II
DIE ALCHEMISTEN

Decke solange Karten von deinem Nachziehstapel auf, bis du 2 Aktionskarten aufgedeckt hast, die keine **GOLEMS** sind. Alle aufgedeckten **GOLEMS** und Karten, die keine Aktionskarten sind, legst du ab. Hast du, auch nach dem Mischen des Ablagestapels, nur 1 oder gar keine Aktionskarte aufgedeckt, spielst du entsprechend weniger Aktionskarten aus. Du musst die aufgedeckten Aktionskarten ausspielen, darfst allerdings die Reihenfolge selbst bestimmen. Du darfst die Aktionskarten nicht auf die Hand nehmen. Anweisungen, die sich auf Handkarten beziehen, haben keine Auswirkungen auf die aufgedeckten Aktionskarten. Ist eine der aufgedeckten Karten z.B. ein **THRONSAAL**, darfst du eine Karte aus der Hand auswählen und diese zwei Mal ausspielen, du darfst aber nicht die anderen aufgedeckten Karten dafür auswählen, da sie sich nicht auf deiner Hand befinden.

5 LEHRLING

ERWEITERUNG II
DIE ALCHEMISTEN

Entsorge eine Handkarte. Wenn du mindestens eine Handkarte hast, musst du eine Karte entsorgen. Pro **8**, das die entsorgte Karte kostet, ziehst du eine Karte nach. Wenn die entsorgte Karte außerdem **1** kostet, ziehst du weitere 2 Karten nach.

6 BESESSENHEIT

ERWEITERUNG II
DIE ALCHEMISTEN

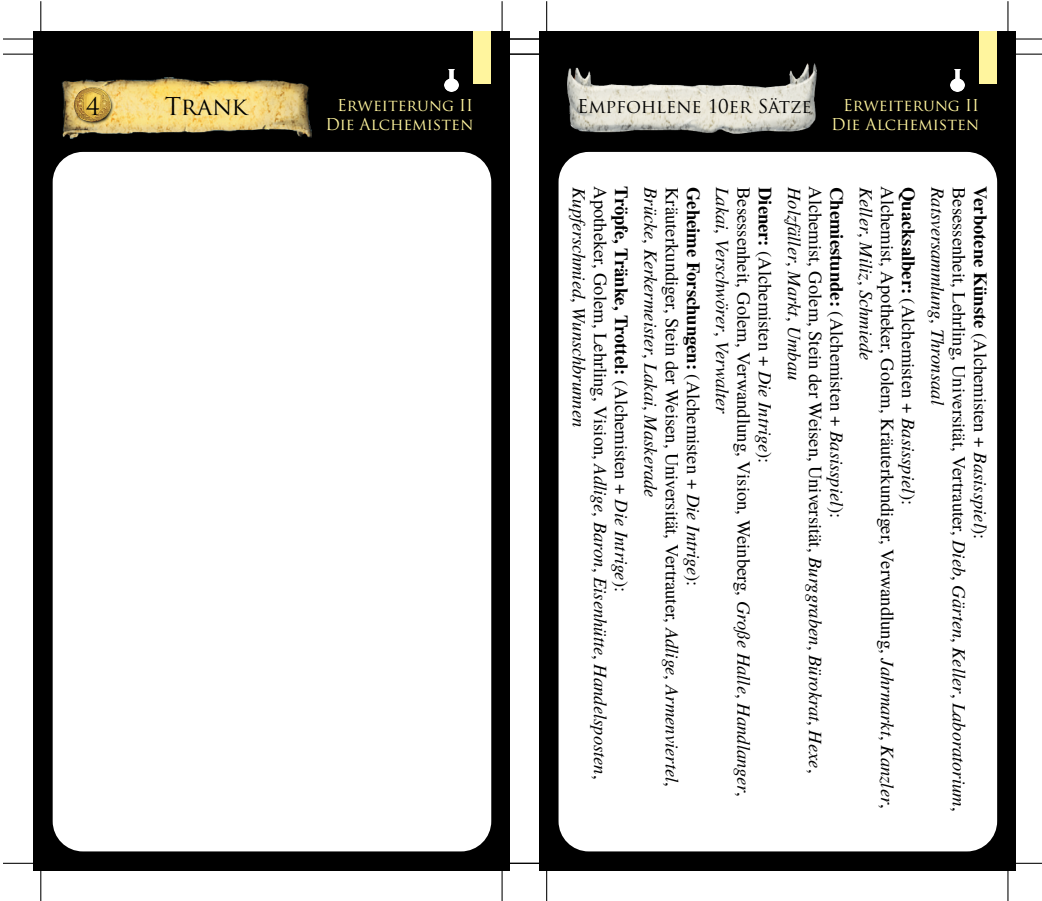
Zuerst spielst du deinen aktuellen Zug regulär zu Ende, bevor dein linker Nachbar einen Extra-Zug ausführen muss. Da die **BESSESSENHEIT** keine Angriffskarte ist, kann sich der Mitspieler nicht gegen den Extra-Zug „wehren“.

Zu Beginn des Extra-Zuges zeigt dein linker Nachbar dir seine Handkarten. Du entscheidest in diesem Zug alles für den Mitspieler – welche Aktionskarten und Geldkarten er spielt und welche Karten er kauft, nimmt, entsorgt etc. Du darfst alle Karten sehen, die auch der Mitspieler sieht – d.h. Handkarten, nachgezogene und angesehene Karten sowie die Karten, die der Mitspieler in der Aufräumpfphase des Extra-Zuges nachzieht.

Alle Karten, die er nehmen, kaufen oder auf andere Art erhalten würde, erhältst du und legst sie auf deinen Ablagestapel. Das betrifft auch Karten, die er auf die Hand nehmen oder anderweitig ablegen müsste. Alle Münzen (z.B. aus **Die Gilden**) und Geldmünzen (z.B. aus **Seaside**), die der Spieler im **BESSESSENHEITS** Zug erhält, bekommst du nicht.

Alle Karten, die der Spieler entsorgen müsste, werden separat neben den Müllstapel gelegt. Für weitere Anweisungen, die sich auf entsorgte Karten beziehen, gilt die Karte während des Extra-Zuges als entsorgt. Am Ende des Extra-Zuges legt der Mitspieler diese auf seinen eigenen Ablagestapel.

Alle Karten, die der Mitspieler während des Extra-Zuges in den Vorrat zurücklegen muss, werden stattdessen in den Vorrat zurückgelegt.



14 Erweiterung III - Blütezeit (Hans Im Glück 2010)

<div> <div>5</div> <div>ABENTEUER</div> <div>ERWEITERUNG III BLÜTEZEIT</div> </div> <div> <p>Errata: Die Reihenfolge der beiden letzten Anweisungen sollte lauten: „Lege die übrigen aufgedeckten Karten ab. Lege diese Geldkarte aus.“</p> <p>Diese Geldkarte hat den Wert 1, wie ein Kupfer. Wenn du diese Karte auslegst, deckst du solange Karten von deinem Nachziehstapel auf, bis du eine Geldkarte aufgedeckt hast. Die auf diese Weise aufgedeckte Geldkarte legst du sofort aus. Die übrigen gerade aufgedeckten Karten legst du auf deinen Ablagestapel. Wenn du auch nach dem Mischen keine Geldkarte aufdecken kannst, legst du alle aufgedeckten Karten ab. Enthält die gerade ausgelegte Geldkarte zusätzliche Anweisungen, so füllst du diese Anweisungen nun aus. Wenn du z. B. durch das Abenteuer ein weiteres Abenteuer aufdeckst, deckst du erneut Karten auf, bis du eine weitere Geldkarte „findest“. Denke daran, dass du die Geldkarten aus deiner Hand in beliebiger Reihenfolge auslegen kannst. Hast du z. B. das Abenteuer und den Lohn auf der Hand, darfst du wählen, welche der Karten du zuerst auslegst.</p> </div>	<div> <div>4</div> <div>ARBEITERDORF</div> <div>ERWEITERUNG III BLÜTEZEIT</div> </div> <div> <p>Du ziehst zuerst eine Karte nach, dann darfst du 2 weitere Aktionskarten auslegen und in der Kaufphase eine weitere Karte kaufen.</p> </div>	<div> <div>7</div> <div>AUSBAU</div> <div>ERWEITERUNG III BLÜTEZEIT</div> </div> <div> <p>Du kannst den ausgelegten Ausbau selbst nicht entsorgen, da du die Karte nicht mehr auf der Hand hast, wenn du die Anweisung ausführst. Hast du einen weiteren Ausbau auf der Hand, kannst du diesen jedoch entsorgen. Hast du keine Karte auf der Hand, die du entsorgen könntest, darfst du dir auch keine neue Karte nehmen. Die neue Karte darfst du bis zu 5 mehr kosten, als die entsorgte Karte. Du darfst keine Geldkarten oder virtuelles Geld verwenden, um den Betrag zu erhöhen. Du darfst auch eine Karte nehmen, die weniger kostet oder eine der entsorgten identische Karte nehmen. Die Karte, die du nimmst, legst du auf deinen Ablagestapel.</p> </div>
<div> <div>7</div> <div>BANK</div> <div>ERWEITERUNG III BLÜTEZEIT</div> </div> <div> <p>Diese Geldkarte hat einen variablen Wert. Die Bank hat einen Wert von 1 für jede Geldkarte, die zu diesem Zeitpunkt im Spiel ist. Die Bank selbst wird dabei mitgezählt. Hierfür ist es wichtig, dass du Geldkarten in beliebiger Reihenfolge auslegen kannst. Wenn du die Bank alleine auslegen hast, hat sie einen Wert von 1. Wenn du 2 Banken hintereinander auslegst, hat die erste einen Wert von 1, die zweite Bank einen Wert von 2. Der Wert jeder Bank wird sofort nach dem Auslegen bestimmt und ändert sich nicht mehr z. B. durch das Auslegen weiterer Geldkarten.</p> </div>	<div> <div>4</div> <div>BISCHOF</div> <div>ERWEITERUNG III BLÜTEZEIT</div> </div> <div> <p>Für diese Karte werden die Punkte-Marker benötigt (siehe neue Regeln). Zuerst erhältst du +1 und 1 Punkte-Marker auf dein Tableau. Dann musst du eine Karte entsorgen, wenn du noch eine Karte auf der Hand hast. Du darfst dir eine Anzahl Punkte-Marker nehmen, die der Hälfte der Geld-Kosten der entsorgten Karte entspricht. Es werden dabei nur die Geld-Kosten beachtet. Trank-Kosten werden ignoriert. Wenn du z. B. den Golem (4) (Dominion – Die Alchemisten) entsorgst, nimmst du dir 2 zusätzliche Punkte-Marker und legst diese auf dein Tableau. Danach dürfen deine Mitspieler reihum jeweils eine Karte entsorgen. Sie erhalten jedoch keine Punkte-Marker.</p> </div>	<div> <div>4</div> <div>DENKMAL</div> <div>ERWEITERUNG III BLÜTEZEIT</div> </div> <div> <p>Für diese Karte werden die Punkte-Marker benötigt (siehe neue Regeln).</p> </div>

5 GESINDEL ERWEITERUNG III BLÜTEZEIT

Du ziehst zunächst 3 Karten nach. Dann muss, beginnend mit dem Spieler links von dir, jeder Mitspieler 3 Karten von seinem Nachziehstapel aufdecken. Wenn er (auch nach dem eventuell nötigen Mischen seines Ablagespels) nur weniger als 3 Karten aufdecken kann, deckt er nur so viele auf, wie möglich. Dann legt er alle auf diese Weise aufgedeckten Aktions- und Geldkarten auf seinen Ablagesapel. Karten mit kombinierten Kartentypen (z. B. Harem, Dominion – Die Intrige) sind davon auch betroffen. Die übrigen der gerade aufgedeckten Karten legt er in beliebiger Reihenfolge zurück auf seinen Nachziehstapel.

5 GEWÖLBE ERWEITERUNG III BLÜTEZEIT

Zuerst ziehst du 2 Karten nach. Dann legst du „eine beliebige Anzahl“ Handkarten ab. Du kannst auch 0 Karten ablegen. Du kannst auch Karten ablegen, die du gerade nachgezogen hast. Beginnend mit dem Spieler links von dir, entscheidet sich dann jeder Mitspieler, ob er Handkarten ablegen möchte oder nicht. Wenn er sich dafür entscheidet, Karten abzulegen, muss er genau 2 Karten ablegen und zieht dann eine Karte nach. Der Spieler kann sich auch für das Ablegen entscheiden, wenn er nur 1 Karte auf der Hand hat. In diesem Fall legt er diese ab, zieht dann allerdings keine Karte nach. Der Spieler darf sich nicht dafür entscheiden, nur 1 Karte abzulegen, wenn er 2 oder mehr Karten auf der Hand hat.

6 GROSSER MARKT ERWEITERUNG III BLÜTEZEIT

Du musst nicht alle Geldkarten aus deiner Hand auslegen. Kupfer, die du auf der Hand hast, verbieten nicht, den Großen Markt zu kaufen. Kupfer, die in diesem Zug im Spiel waren, es nun aber nicht mehr sind, verbieten dir auch nicht, den Großen Markt zu kaufen. Hast du z. B. 2 Kupfer und 11 Kupfer auslegen und kaufst zuerst den Münzer, so entscheidest du nach diesem Kauf alle Geldkarten im Spiel! **Nun hast du keine Kupfer mehr im Spiel und kannst den Großen Markt kaufen** (siehe auch: Münzer). Wenn du den Großen Markt auf eine andere Art nimmst, z. B. durch den Ausbau, so verhindern Kupfer, die im Spiel sind, dies auch nicht. Andere Geldkarten als Kupfer verbieten dir nicht, den Großen Markt zu kaufen, selbst wenn diese auch 1 wert sind, wie z. B. Lohn.

6 HALSABSCHNEIDER ERWEITERUNG III BLÜTEZEIT













Für diese Karte werden die Punkte-Marker benötigt (siehe neue Regeln). Zunächst erhältst du +1 Kauf und +2. Dann müssen deine Mitspieler reihum ihre Handkarten auf 3 reduzieren. Für jede Karte, die du in dieser Runde kaufst, nimmst du dir einen Punkte-Marker und legst diesen auf dein Tableau. Hast du mehrere Handlanger im Spiel, erhältst du für jeden Handlanger einen Punkte-Marker pro gekaufter Karte. Hast du jedoch den Handlanger auf den Königshof gespielt, erhältst du dafür nur einen Punkte-Marker, weil die Karte nur einmal im Spiel ist.

3 HANDELSROUTE ERWEITERUNG III BLÜTEZEIT

Du erhältst einen zusätzlichen Kauf in deiner Kaufphase und +1 für jeden Geld-Marker, der auf dem Tableau Handelsroute liegt, wenn du die Karte auslegst. Dann musst du eine Karte aus deiner Hand entsorgen (wenn du noch eine Karte auf der Hand hast).
Spielvorbereitung: Wenn die Handelsroute im Spiel verwendet wird (entweder als eine der 10 Königreichskarten oder im Schwarzmarktsstapel), wird bei der Spielvorbereitung das Tableau Handelsroute bereit gelegt. Zusätzlich wird auf jeden Punktekartensstapel im gesamten Vorrat ein Geld-Marker gelegt. Punktekarten sind: die Basiskarten: Anwesen, Herzogtum, Provinz und Kolonie; die Königreichskarten: z. B. Gärten (Dominion – Basisspiel) und Herzog (Dominion – Die Intrige); kombinierte Karten: z. B. Harem und Adelige (Dominion – Die Intrige). Punktekarten, die nicht im Vorrat sind, werden nicht beachtet, z. B. aus dem Schwarzmarktsstapel (Promokarte Schwarzmarkt). Auf den Ruhestapel (Dominion – Dark Ages) wird kein Marker gelegt; auch wenn die obere Karte eine Punktekarte ist.
Tableau Handelsroute: Wird im Spielverlauf jeweils die erste Karte eines Punktekartensstapels genommen oder gekauft, legt der Spieler den Geld-Marker von diesem Stapel auf das Tableau Handelsroute. Legt ein Spieler die Handelsroute aus, so erhält er +1 virtuelles Geld für jeden Geld-Marker, der zu diesem Zeitpunkt auf dem Tableau liegt. Dabei ist egal, welcher Spieler den Geld-Marker auf das Tableau gelegt hat. Es wird nur beim Kaufen oder Nehmen der ersten Karte jedes Punktekartensstapels ein Geld-Marker auf das Tableau Handelsroute gelegt, also nur wenn der Geld-Marker, der bei Spielanfang auf den Stapel gelegt wurde, noch dort liegt. Die Geld-Marker bleiben für den Rest des Spiels auf dem Tableau. Geld-Marker werden nicht vom Tableau entfernt und während des Spiels werden keine neuen Geld-Marker auf die Punktekartensstapel gelegt. Z. B. wenn ein Punktekartensstapel im Vorrat wieder durch den Botschafter (Dominion – Seaside) aufgefüllt wird.

8* HAUSIERER ERWEITERUNG III BLÜTEZEIT

Normalerweise kostet diese Karte 8. In der Kaufphase kostet der Hausierer pro Aktionskarte, die du selbst im Spiel hast, 2 weniger. Das betrifft auch Hausierer auf der Hand oder in den Stapeln aller Spieler. Die Kosten sinken niemals unter 0. Wenn du z. B. das Arbeiterdorf auf den Königshof spielst, hast du 2 Aktionskarten im Spiel, obwohl du das Arbeiterdorf dreimal ausgespielt hast. Wenn du den Hausierer ausserhalb der üblichen Kaufphase (z. B. durch den Schwarzmarkt) kaufst oder nimmst, kostet der Hausierer 8.

<div data-bbox="79 246 327 302">  6 HORT </div> <div data-bbox="343 235 494 302">  ERWEITERUNG III BLÜTEZEIT </div> <div data-bbox="178 351 397 983"> <p>Diese Geldkarte hat einen Wert von 2, wie ein Silber. Wenn diese Karte im Spiel ist, und du eine Punktekarte kaufst, nimmst du dir zusätzlich ein Gold und legst es auf deinen Ablagestapel. Wenn kein Gold mehr im Vorrat ist, nimmst du nichts. Wenn du mehrere Karten HORT im Spiel hast, erhältst du mehrere Gold für den Kauf einer Punktekarte. Wenn du z. B. +1 Kauf hast und 2 Karten HORT auslegst, könntest du 2 Anwesen kaufen und dazu 4 Gold bekommen. Auch kombinierte Karten, wie z. B. Adlige und Harem (Dominion – Die Intrige) sind Punktekarten. Du nimmst dir ein Gold, auch wenn du z. B. den Wachstum vorzeigst und die gekaufte Punktekarte sofort entsorgst. Du nimmst dir nur ein Gold, wenn du eine Punktekarte tatsächlich kaufst, wenn du sie auf eine andere Weise nimmst, bekommst du kein Gold.</p> </div>	<div data-bbox="582 246 829 302">  5 KÖNIGLICHES SIEGEL </div> <div data-bbox="845 235 997 302">  ERWEITERUNG III BLÜTEZEIT </div> <div data-bbox="707 351 884 983"> <p>Diese Geldkarte hat den Wert 2, wie ein Silber. Wenn du mehrere Karten nimmst oder kaufst, kannst du für jede Karte getrennt entscheiden, ob du sie auf den Ablagestapel oder auf den Nachziehsstapel legst. Ist dein Nachziehsstapel leer und du entscheidest dich, eine Karte auf den Nachziehsstapel zu legen, so wird dies die einzige Karte deines Nachziehsstapels. Karten, die du durch die Bessensheit (Dominion – Die Alchemisten) im Zug eines anderen Spielers erhältst, darfst du nicht auf den Nachziehsstapel legen, da das Königliche Siegel nur für den besseren Spieler gilt.</p> </div>	<div data-bbox="1085 246 1332 302">  7 KÖNIGSHOF </div> <div data-bbox="1348 235 1500 302">  ERWEITERUNG III BLÜTEZEIT </div> <div data-bbox="1145 351 1471 983"> <p>Errata: Der Text auf der Karte sollte heißen: „Du darfst eine Aktionskarte aus deiner Hand wählen. Spiele diese Aktionskarte dreimal aus.“ Diese Karte funktioniert ähnlich wie der Thronsaal (Dominion – Basisspiel), mit dem Unterschied, dass du die gewählte Karte 3mal spielst. Du wählst also eine Aktionskarte aus deiner Hand, legst sie aus, führst sie komplett aus, nimmst sie zurück auf die Hand, legst sie erneut aus, führst die Anweisungen nochmals aus, nimmst sie wieder zurück auf die Hand und legst sie dann ein drittes Mal aus. Dieses dreimalige Auslegen verbraucht keine Aktionen. (Das Auslegen des Königshofs verbraucht eine Aktion.) Du darfst keine anderen Aktionskarten auslegen, bis du die gewählte Karte 3mal ausgelegt und ausgeführt hast, ausser die Anweisung auf der gewählten Karte erlaubt es explizit, wie es z. B. der Königshof selbst tut. Wenn du eine Karte wählst, die +1 Aktion gibt, hast du am Ende +3 Aktionen. Legst du einen Königshof auf einen anderen Königshof aus, so wählst du nacheinander 3 Karten aus und legst jede gewählte Karte 3mal aus. Du legst also nicht eine Karte 9mal aus.</p> </div>
<div data-bbox="79 1142 327 1198">  7 KUNSTSCHMIEDE </div> <div data-bbox="343 1131 494 1198">  ERWEITERUNG III BLÜTEZEIT </div> <div data-bbox="189 1252 386 1888"> <p>Du darfst eine beliebige Anzahl Karten aus deiner Hand entsorgen. Das bedeutet, du darfst auch 0 Karten entsorgen. Dafür musst du dir eine Karte nehmen, die 0 Geld kostet. Dies Anweisung unterscheidet sich von Karten wie z. B. Ausbau, weil hier die Summe der Kosten aller entsorgten Karten betrachtet wird, nicht die Anzahl oder der Wert der einzelnen Karten. Ist im Vorrat keine Karte, die exakt soviel kostet, wie die entsorgten Karten, darfst du dir keine Karte nehmen. Es werden dabei nur die Geld-Kosten beachtet. Trank-Kosten (Dominion – Die Alchemisten) werden ignoriert. Du zählst weder Trank zur Summe, noch darfst du eine Karte mit Trank-Kosten nehmen.</p> </div>	<div data-bbox="582 1142 829 1198">  5 LEIHHAUS </div> <div data-bbox="845 1131 997 1198">  ERWEITERUNG III BLÜTEZEIT </div> <div data-bbox="730 1252 863 1888"> <p>Diese Karte erlaubt dir, deinen Ablagestapel durchzusehen (was normalerweise nicht erlaubt ist). Du darfst deinen Ablagestapel nur durchsehen, wenn du das Leihhaus gerade ausgelegt hast. Du musst deinen Mitspielern nicht die gesamten Karten deines Ablagestapels zeigen, nur die Kupfer, die du auf die Hand nimmst. Nachdem du die Kupfer auf die Hand genommen hast, legst du die übrigen Karten in beliebiger Reihenfolge auf den Ablagestapel zurück.</p> </div>	<div data-bbox="1085 1142 1332 1198">  3 LOHN </div> <div data-bbox="1348 1131 1500 1198">  ERWEITERUNG III BLÜTEZEIT </div> <div data-bbox="1192 1252 1420 1888"> <p>(Wir haben bei der Übersetzung von „Loan“ aus dem englischen Original bewusst „Lohn“ gewählt, da uns dieser Name als passender erscheint, als eine sprachlich korrekte Übersetzung.) Diese Geldkarte hat einen Wert von 1, wie Kupfer. Wenn du sie auslegst, deckst du solange Karten von deinem Nachziehsstapel auf, bis du eine Geldkarte aufgedeckt hast. Dann entscheidest du dich, ob du die aufgedeckte Geldkarte entsorgst oder ablegst. Danach legst du alle übrigen aufgedeckten Karten ab. Wenn du (auch nach dem Mischen deines Ablagestapels) keine Karten mehr aufdecken kannst, legst du alle aufgedeckten Karten ab. Beachte, dass du deine Geldkarten in beliebiger Reihenfolge auslegen kannst und nicht alle Geldkarten aus deiner Hand auslegen musst.</p> </div>

5 MÜNZER ERWEITERUNG III BLÜTEZEIT

Wenn du diese Karte kaufst, entsorgst du alle Geldkarten, die zu diesem Zeitpunkt im Spiel sind und nur diese (nicht aus deiner Hand oder sonst woher). Bedenke, dass du nicht alle Geldkarten auslegen musst. Wenn du in dieser Runde mehrere Karten kaufst, entsorgst du die Geldkarten im Spiel, direkt nachdem du den Münzer gekauft hast. Geldkarten, die du in dieser Runde ausgelegt hast, haben aber bereits Geld „produziert“, auch wenn du sie entsorgst. Du kannst also für den gesamten Wert der ausgelegten Geldkarten neue Karten kaufen. Du kannst allerdings keine weiteren Geldkarten mehr auslegen, sobald du eine Karte gekauft hast. Wenn du den Münzer auslegst, darfst du eine Geldkarte aus deiner Hand aufdecken. Dann nimmst du dir sofort eine identische Karte aus dem Vorrat und legst diese auf deinen Ablagestapel. Die aufgedeckte Geldkarte nimmst du zurück auf die Hand. Die aufgedeckte Geldkarte kann auch eine kombinierte Karte sein, z. B. Harem (Dominion – Die Intrige). Wenn du den Münzer kaufst und den Wachturm aus deiner Hand aufdeckst, darfst du den Münzer sofort auf deinen Nachziehstapel legen. Die ausgelegten Geldkarten müssen jedoch entsorgt werden. Wenn du den Münzer kaufst, während das Königliche Siegel im Spiel ist, wird das Königliche Siegel entsorgt, bevor du den Münzer zurück auf deinen Nachziehstapel legen darfst.

5 QUACKSALBER ERWEITERUNG III BLÜTEZEIT

Beginnend mit dem Spieler links von dir muss jeder Mitspieler entscheiden, ob er einen Fluch aus seiner Hand ablegt oder sich ein Kupfer und einen Fluch vom Vorrat nimmt und auf seinen Ablagestapel legt. Er darf sich auch für die zweite Möglichkeit entscheiden, wenn einer oder beide Stapel leer sind. In diesem Fall nimmt er sich nur eine der noch vorhandenen Karten oder, wenn beide Stapel leer sind, keine Karte. Deckt ein Spieler einen Burggraben (Dominion – Basispiel) aus seiner Hand auf, darf er weder eine Karte nehmen noch eine Karte ablegen. Er kann nicht nur einen Teil des Angriffs abwehren. Entschieden sich ein Spieler für die zweite Möglichkeit und deckt einen Wachturm aus seiner Hand auf, darf er sofort eine oder beide Karten entsorgen.

5 SCHMUGGELWARE ERWEITERUNG III BLÜTEZEIT

Diese Geldkarte hat einen Wert von 5, wie ein Gold. Wenn du sie ausspiest, erhältst du zunächst +1 Kauf. Dann benennt der Spieler links von dir eine Karte, die du in dieser Runde nicht kaufen darfst. Er kann auch eine Karte benennen, die nicht im Vorrat ist, aber z. B. im Schwarzmarkt-Stapel. Wenn du mehrere Karten Schmuggelware auslegst, benennt der Spieler links von dir jedesmal eine Karte. Du darfst in diesem Zug keine der benannten Karten kaufen. Hierfür ist es wichtig, dass du Geldkarten in beliebiger Reihenfolge auslegen kannst. Du kannst also z. B. zuerst eine Schmuggelware auslegen, dann benennt der Spieler eine Karte, danach kannst du weitere Geldkarten auslegen. Die Anzahl der Karten, die ein Spieler noch auf der Hand hält, ist für die übrigen Spieler sichtbar. Du darfst die benannte Karte nicht kaufen, du darfst sie aber nehmen, wenn dir dies eine Anweisung einer anderen Karte erlaubt, z. B. Hort. Beachte, dass du in dieser Runde keine weiteren Geldkarten mehr auslegen darfst, sobald du eine Karte gekauft hast.

5 STADT ERWEITERUNG III BLÜTEZEIT

Ferrat: Auf der Karte Stadt hat sich ein Trippfehler eingeschlichen. Statt „1 + Kauf“ sollte es heißen „+1 Kauf“.

Du ziehst zuerst eine Karte nach und erhältst +2 Aktionen. Wenn mindestens ein Stapel im Vorrat leer ist, ziehst du eine weitere Karte nach. Wenn genau 1 Stapel im Vorrat leer ist, erhältst du nur +1 Karte. Oder wenn 2 oder mehr Stapel im Vorrat leer sind, erhältst du +1 Karte, +1 und +1 Kauf. Es gibt keine weiteren Boni, wenn 3 oder mehr Stapel im Vorrat leer sind. Die jeweiligen Bedingungen müssen beim Ausspielen der Karte erfüllt sein.

Der Effekt der Karte wird nicht rückwirkend verändert, wenn ein Stapel im Vorrat später leer wird (z. B. durch den Ausbau) oder auch wieder aufgefüllt wird (z. B. durch den Bootscharter, Dominion-Seaside).

Der Müllstapel ist nicht Teil des Vorrats und wird somit nicht beachtet. Sind beim Ausspielen der Karte also z. B. 2 Stapel leer, so erhältst du insgesamt +2 Karten, +2 Aktionen, +1 und +1 Kauf.

4 STEINBRUCH ERWEITERUNG III BLÜTEZEIT

Diese Geldkarte hat der Wert 1 Geld, wie ein Kupfer. Wenn diese Karte im Spiel ist, kosten Aktionskarten 2 Geld weniger. Dieser Effekt ist kumulativ. Wenn du z. B. in der Kaufphase 2 Steinbrüche ausspiest, kosten Aktionskarten um 4 Geld weniger. Der Effekt kann auch durch andere Karten ergänzt werden. Spielt du z. B. in der Aktionsphase ein Arbeiterdorf und in der Kaufphase 2 Steinbrüche, kostet der Hausierer nur noch 2 Geld. Handkarten, Karten im Nachziehstapel und im Ablagestapel sind auch durch diesen Effekt betroffen. Kombinierte Karten, wie z. B. Adelige (Dominion – Die Intrige) sind auch Aktionskarten.

4 TALISMAN ERWEITERUNG III BLÜTEZEIT

Diese Geldkarte hat den Wert 1 Geld, wie ein Kupfer. Wenn diese Karte im Spiel ist und du eine Karte kaufst, die 4 Geld oder weniger kostet und keine Punktekarte ist, nimmst du dir zusätzlich eine weitere identische Karte. Du nimmst diese Karte vom Vorrat und legst sie auf deinen Ablagestapel. Gibt es keine weitere Karte mit diesem Namen im Vorrat, nimmst du dir nichts. Hast du mehrere Talismane im Spiel, nimmst du dir für jeden Talisman eine zusätzliche Karte. Wenn du mehrere Karten kaufst, auf diese Bedingungen zuteilen (4 Geld oder weniger, keine Punktekarte), nimmst du dir von jeder eine weitere Karte. Wenn du z. B. 2 Talismane, 4 Kupfer und 2 Kaufe hast und dir ein Silber und eine Handelsroute kaufst, nimmst du dir zusätzlich 2 weitere Silber und 2 weitere Handelsrouten. Der Talisman wirkt nur für Karten, die du kaufst. Nimmst du dir eine Karte auf eine andere Weise, z. B. durch den Ausbau, erhältst du keine weitere. Kombinierte Karten, wie z. B. die Große Halle (Dominion – Die Intrige) sind auch Punktekarten. Bei den Kosten von 4 Geld oder weniger werden die aktuell geltenden Kosten betrachtet. Das sind nicht unbedingt die aufgedruckten Kosten. Wenn du z. B. in deiner Aktionsphase 2 Aktionskarten ausgelegt hast, kostet der Hausierer nur noch 4 Geld und du darfst dir somit einen weiteren Hausierer nehmen.

<div> <div>3</div> <div>WACHTUM</div> <div>ERWEITERUNG III BLÜTEZEIT</div> </div> <div> <p>Wenn du diese Karte in deinem Zug auslegst, ziehst du solange Karten von deinem Nachziehstapel, bis du 6 Karten auf der Hand hast. Hast du nach dem Ausspielen des Wachturns bereits 6 oder mehr Karten auf der Hand, ziehst du keine Karte nach. Immer wenn du eine Karte nimmst oder kaufst, egal ob in deinem eigenen Zug oder im Zug eines Mitspielers, darfst du den Wachturn aus deiner Hand aufdecken und dann entscheiden, ob du die neue Karte entsorgst oder oben auf deinen Nachziehstapel legst. Du darfst den Wachturn jedesmal, wenn du eine Karte nimmst oder kaufst aus deiner Hand aufdecken. Wie üblich bei Reaktionskarten, deckst du den Wachturn nur auf und nimmst ihn dann zurück auf deine Hand. Spielt ein Mitspieler z. B. den Quacksalber, kannst du den Wachturn nur bei einer oder bei beiden Karten (Kupfer und Fuch) aufdecken und für jede Karte getrennt entscheiden. Du kannst mit dem Wachturn auch nacheinander auf mehrere Angriffe unterschiedlicher Mitspieler reagieren und ihn dann in deinem eigenen Zug nochmals einsetzen. Auch wenn du dich dafür entscheidest eine Karte, die du gerade genommen hast oder nehmen musstest, zu entsorgen, musst du diese Karte zuerst nehmen. Die Karte ist also nicht mehr im Vorrat, und andere Karten, die auf genommene Karten Bezug nehmen, wie z. B. die Schmuggler (Dominion – Seaside), können auch darauf angewandt werden. Wenn während des Extrazuges durch die Beessenheit (Dominion – Die Alchemisten) Karten genommen oder gekauft werden, kannst du den Wachturn nicht aus deiner Hand aufdecken, da der bessere Spieler die Karte nimmt. Du kannst den Wachturn auch aus deiner Hand aufdecken, wenn du eine Karte nimmst, die du nicht wie üblich auf deinen Abgestapel legst, wie z. B. die Mine (Dominion – Basisspiel).</p> </div>	<div> <div>9</div> <div>PLATIN</div> <div>ERWEITERUNG III BLÜTEZEIT</div> </div> <div></div>	<div> <div>11</div> <div>KOLONIEN</div> <div>ERWEITERUNG III BLÜTEZEIT</div> </div> <div></div>
<div> <div>EMPFOHLENE 10ER SÄTZE</div> <div>ERWEITERUNG III BLÜTEZEIT</div> </div> <div> <p>Blütezeit und Basisspiel: Haueneise Geld: Abenteuer, Bank, Großer Markt, Königliches Siegel, Münzer, Abenteuer, Geldverleiher, Laboratorium, Mine, Spion Die Armee des Königs: Ausbau, Gesindel, Gewölbe, Handlanger, Königshof, Bürokrat, Burggraben, Dorf, Kaiserversammlung, Spion Ein gutes Leben: Denkmal, Hof, Leihhaus, Quacksalber, Schmuggelware, Bürokrat, Dorf, Gärten, Kanzler, Keller</p> </div>	<div> <div>EMPFOHLENE 10ER SÄTZE</div> <div>ERWEITERUNG III BLÜTEZEIT</div> </div> <div> <p>Blütezeit und Die Intrige: Prade zum Sieg: Bischof, Denkmal, Halsabschneider, Hausierer, Leihhaus, Aufbau, Armenviertel, Baron, Handlanger, Haren All along the watchtower: Gewölbe, Handelsroute, Hof, Talisman, Wachturn, Bergwerk, Brücke, Große Halle, Handlanger, Kerkermeister Glücksritter: Ausbau, Bank, Gewölbe, Königshof, Kunstschmiede, Brücke, Kupferschmied, Tribut, Trickser, Wunschbrumen</p> </div>	<div> <div>EMPFOHLENE 10ER SÄTZE</div> <div>ERWEITERUNG III BLÜTEZEIT</div> </div> <div> <p>Blütezeit: Anfänger: Abenteuer, Arbeiterdorf, Aufbau, Bank, Denkmal, Gesindel, Halsabschneider, Königliches Siegel, Leihhaus, Wachturn Fremdliche Interaktion: Arbeiterdorf, Bischof, Gewölbe, Handelsroute, Hausierer, Hof, Königliches Siegel, Kunstschmiede, Schmuggelware, Stadt Große Aktionen: Aufbau, Gesindel, Gewölbe, Großer Markt, Königshof, Lohn, Münzer, Stadt, Steinbruch, Talisman</p> </div>

15 Erweiterung III - Blütezeit (Rio Grande Games 2016)

<div> <div>3</div> <div>HANDELSROUTE</div> <div>ERWEITERUNG III BLÜTEZEIT</div> </div> <p>Du erhältst +1 Kauf und +1 pro Geldmarker, der sich zum Zeitpunkt des Ausspiels auf dem Handelsrouten-Tableau befindet. Du musst eine Handkarte entsorgen, wenn du mindestens 1 Karte auf der Hand hast.</p> <p>In allen Spielen mit der HANDELSROUTE (auch als Teil des SCHWARZMARKTES) wird zu Beginn des Spiels das Handelsrouten-Tableau neben dem Vorrat bereit gelegt. Außerdem wird auf jeden Punkte-Vorratsstapel (ANWESSEN, HERZOGTUM, PROVINZ, ggf. KOLONIE, sowie alle kombinierten oder reinen Punktekarten unter den Königreichskarten (z.B. GÄRTEN aus Basisspiel oder INSEL aus Seaside)) ein Geldmarker gelegt. Sobald die erste Karte eines Stapels genommen wird (egal auf welchem Spieler und egal auf welche Weise), legt ihr den entsprechenden Geldmarker auf das Handelsrouten-Tableau. Es wird kein neuer Marker auf den Vorratsstapel gelegt. Auch wird unter keinen Umständen ein Marker vom Handelsrouten-Tableau entfernt.</p>	<div> <div>3</div> <div>LOHN</div> <div>ERWEITERUNG III BLÜTEZEIT</div> </div> <p>Diese Karte ist eine Geldkarte mit zusätzlichen Anweisungen. Sie hat den Wert 1.</p> <p>Decke solange Karten von deinem Nachziehstapel auf, bis du die erste Geld- oder kombinierte Geldkarte aufdeckst. Entsorge die aufgedeckte Geldkarte oder lege sie ab. Alle anderen aufgedeckten Karten legst du ab.</p>	<div> <div>3</div> <div>WACHTURM</div> <div>ERWEITERUNG III BLÜTEZEIT</div> </div> <p>Diese Karte ist eine kombinierte Aktions- und Reaktionskarte. Sie kann in der Aktionsphase ausgespielt werden (Anweisung über der Trennlinie) oder als Reaktion auf die unter der Trennlinie angegebene Situation.</p> <p>Spielt du den WACHTURM in deiner Aktionsphase aus, ziehst du solange Karten nach, bis du 6 Karten auf der Hand hast. Hast du bereits 6 oder mehr Handkarten, ziehst du keine Karten nach.</p> <p>Wenn du den WACHTURM auf der Hand hast und du eine Karte nimmst (in deinem eigenen Zug oder während des Zuges eines Mitspielers), darfst du ihn als Reaktion aufdecken und die genommene Karte entweder entsorgen oder auf deinen Nachziehstapel legen. Anschließend nimmst du den WACHTURM wieder auf die Hand. Nimmst du anschließend eine oder mehrere weitere Karten (durch die gleiche oder eine andere Anweisung bzw. durch einen Kauf), kannst du den WACHTURM erneut aufdecken – solange du ihn auf der Hand hast. Hast du den WACHTURM in deiner nächsten Aktionsphase noch immer auf der Hand, darfst du ihn ausspielen.</p> <p>Wenn ein Mitspieler gegen dich die BESSESSENHEIT (aus Alchemie) gespielt hat und du den Extrazug ausführt, darfst du den WACHTURM nicht aufdecken, da der Mitspieler die Karten nimmt und nicht du.</p>
<div> <div>4</div> <div>ARBEITERDORF</div> <div>ERWEITERUNG III BLÜTEZEIT</div> </div> <p>Du musst eine Karte ziehen, darfst 2 weitere Aktionen ausführen und in der Kaufphase einen zusätzlichen Kauf durchführen.</p>	<div> <div>4</div> <div>BISCHOF</div> <div>ERWEITERUNG III BLÜTEZEIT</div> </div> <p>Du erhältst +1 und legst einen V-Marker auf dein Spieler-Tableau. Dann musst du eine Handkarte entsorgen, wenn du mindestens 1 Karte auf der Hand hast. Lege halb so viele V-Marker auf dein Spieler-Tableau, wie die entsorgte Karte gekostet hat. Ungerade Kosten werden abgerundet. Die V-Kosten (z.B. aus Alchemie) spielen keine Rolle. So erhältst du je 2 V-Marker für ein entsorgtes ARBEITERDORF (Kosten: 4), ebenso wie für ein GESINDEL (Kosten: 5) oder einen GOLEM (Kosten: 4 und 6).</p> <p>Jeder Mitspieler darf eine Handkarte entsorgen, erhält dafür aber keine Siegpunktmaker.</p>	<div> <div>4</div> <div>DENKMAL</div> <div>ERWEITERUNG III BLÜTEZEIT</div> </div> <p>Du erhältst +2 und legst einen V-Marker aus dem Vorrat auf dein Spieler-Tableau.</p>

<div> <div>4</div> <div>STEINBRUCH</div> <div>ERWEITERUNG III BLÜTEZEIT</div> </div> <div> <p>Diese Karte ist eine Geldkarte mit zusätzlichen Anweisungen. Sie hat den Wert 1.</p> <p>Solange diese Karte im Spiel ist, kosten alle Aktionskarten (auch kombinierte) 2 weniger. Dies betrifft alle Aktionskarten, d.h. auch Handkarten. Karten in den Ablage- und Nachziehstapel etc. Der Effekt ist kumulativ, d.h. mit einem zweiten STEINBRUCH oder anderen Aktionskarten, die die Kosten von Karten reduzieren, können die Kosten weiter gesenkt werden.</p> </div>	<div> <div>4</div> <div>TALISMAN</div> <div>ERWEITERUNG III BLÜTEZEIT</div> </div> <div> <p>Diese Karte ist eine Geldkarte mit zusätzlichen Anweisungen. Sie hat den Wert 1.</p> <p>Solange diese Karte im Spiel ist und du eine Nicht-Punktekarte kaufst (nicht wenn du sie auf andere Weise nimmst), die zu diesem Zeitpunkt maximal 4 kostet, nimmst du dir eine weitere gleiche Karte vom Vorrat. Ist keine gleiche Karte im Vorrat, nimmst du dir keine weitere Karte. Kaufst du in einem Zug mehrere Karten, die maximal 4 kosten, wendest du den Effekt des TALISMANS auf alle diese Karten an.</p> </div>	<div> <div>5</div> <div>ABENTEUER</div> <div>ERWEITERUNG III BLÜTEZEIT</div> </div> <div> <p>Diese Karte ist eine Geldkarte mit zusätzlichen Anweisungen. Sie hat den Wert 1.</p> <p>Sobald du diese Karte ausspiest (normalerweise in der Kaufphase), deckst du solange Karten vom Nachziehstapel auf, bis du die erste Geldkarte (auch kombinierte) aufdeckst. Ist der Nachziehstapel aufgebraucht, ohne eine Geldkarte zu finden, mischst du deinen Ablagestapel. Findest du auch dort keine Geldkarte, legst du alle aufgedeckten Karten ab. Spiele die erste aufgedeckte Geldkarte sofort aus und führe ggf. zusätzliche Anweisungen auf dieser Karte aus. Lege alle anderen aufgedeckten Karten ab.</p> </div>
<div> <div>5</div> <div>GESINDEL</div> <div>ERWEITERUNG III BLÜTEZEIT</div> </div> <div> <p>Ziehe drei Karten nach. Anschließend muss jeder Mitspieler (beginnend bei deinem linken Nachbarn) die obersten drei Karten seines Nachziehstapels aufdecken und alle aufgedeckten Geldkarten sowie Aktionskarten (auch kombinierte) ablegen. Alle anderen aufgedeckten Karten legst du in beliebiger Reihenfolge zurück auf den Nachziehstapel.</p> </div>	<div> <div>5</div> <div>GEWÖLBE</div> <div>ERWEITERUNG III BLÜTEZEIT</div> </div> <div> <p>Ziehe 2 Karten nach. Lege anschließend beliebig viele Handkarten (auch 0) ab. Du darfst auch Karten ablegen, die du gerade erst nachgezogen hast. Für jede abgelegte Karte erhältst du +1.</p> <p>Jeder Mitspieler darf 2 Handkarten ablegen und eine Karte nachziehen. Falls ein Mitspieler nur 1 Handkarte hat, darf er diese zwar ablegen, jedoch keine Karte nachziehen.</p> </div>	<div> <div>6</div> <div>HORT</div> <div>ERWEITERUNG III BLÜTEZEIT</div> </div> <div> <p>Diese Karte ist eine Geldkarte mit zusätzlichen Anweisungen. Sie hat den Wert 2.</p> <p>Solange diese Karte im Spiel ist und du eine Punktekarte (auch kombinierte) kaufst, nimmst du ein GOLD vom Vorrat. Wenn kein GOLD mehr im Vorrat ist, erhältst du nichts. Nimmst du eine Punktekarte auf andere Weise (d.h. nicht durch einen Kauf), nimmst du dir kein GOLD. Hast du zwei HORTE im Spiel, nimmst du dir pro gekaufter Punktekarte zwei GOLD usw. Kaufst du in einem Spielzug zwei oder mehr Punktekarten, nimmst du dir für jede Punktekarte entsprechend viele GOLD vom Vorrat. Du erhältst auch GOLD, wenn du die gekaufte Punktekarte im gleichen Spielzug wieder entsorgst.</p> </div>

5 KÖNIGLICHES SIEGEL

ERWEITERUNG III
BLÜTEZEIT

Diese Karte ist eine Geldkarte mit zusätzlichen Anweisungen. Sie hat den Wert **2**. Solange diese Karte im Spiel ist, entscheidest du für jede Karte, die du kaufst oder auf andere Weise nimmst, ob du sie ablegen oder oben auf deinen Nachziehstapel legen möchtest.

5 LEIHHAUS

ERWEITERUNG III
BLÜTEZEIT

Sieh dir deinen kompletten Ablagestapel an und nimm beliebig viele **KUPFER** auf die Hand. Zeige diese vorher deinen Mitspielern. Die restlichen Karten legst du in beliebiger Reihenfolge wieder auf den Ablagestapel.

5 MÜNZER

ERWEITERUNG III
BLÜTEZEIT

Du darfst eine Geldkarte aus deiner Hand aufdecken. Wenn du das tust, nimm dir eine Karte mit gleichem Namen vom Vorrat. Ist keine entsprechende Karte im Vorrat vorhanden, erhältst du nichts. Nimm die aufgedeckte Geldkarte zurück auf die Hand. Wenn du den **MÜNZER** kaufst, musst du alle Geldkarten, die du im Spiel hast, sofort entsorgen. Sofern du nach dem Kauf des **MÜNZERS** noch **1** und einen weiteren Kauf übrig hast, darfst du die Geldwerte der entsorgten Karten in diesem Zug noch verwenden. Wenn du den **MÜNZER** kaufst und eine Geldkarte im Spiel ist, deren zusätzliche Anweisung in Kraft tritt, sobald du eine Karte kaufst (z.B. **KÖNIGLICHES SIEGEL**), wird diese Geldkarte entsorgt, bevor deren Effekt eintreten kann. Beachte, dass du alle Geldkarten, die du in deiner Kaufphase verwenden möchtest, vor deinem ersten Kauf ausspielen musst. Du kannst nicht **1 GOLD** und **1 SILBER** ausspielen, den **MÜNZER** kaufen, diese Geldkarten entsorgen und dann weiteres Geld auslegen. Sobald eine Karte gekauft wurde, dürfen keinen weiteren Geldkarten mehr ausgespielt werden.

5 QUACKSALBER

ERWEITERUNG III
BLÜTEZEIT

Du erhältst **+2**. Jeder Mitspieler (beginnend bei deinem linken Nachbarn) legt entweder einen **FLUCH** aus seiner Hand ab oder er nimmt einen **FLUCH** und ein **KUPFER** vom Vorrat und legt diese ab. Dies dürfen die Spieler auch wählen, wenn der **KUPFER** oder **FLUCH**-Stapel leer sind. Nimmst ein Spieler den **FLUCH** und das **KUPFER** und hat einen **WACHTUM** auf der Hand, darf er diesen nach jeder genommenen Karte aufdecken (oder wahlweise nur nach einer) und z.B. den **FLUCH** entsorgen und das **KUPFER** auf den Nachziehstapel legen (oder ebenfalls entsorgen).

5 SCHMUGGELWARE

ERWEITERUNG III
BLÜTEZEIT

Diese Karte ist eine Geldkarte mit zusätzlichen Anweisungen. Sie hat den Wert **3**. Du erhältst **+1 Kauf**. Dein linker Mitspieler nennt den Namen einer beliebigen Karte (z.B. „Provinz“). Diese muss nicht Teil des Vorrats sein. Du darfst diese Karte in diesem Zug nicht kaufen. Wenn du die Karte auf andere Weise nehmen kannst, darfst du das tun. Spielst du mehrere **SCHMUGGELWAREN** aus, nennt dein linker Mitspieler entsprechend viele Karten.

5 STADT

ERWEITERUNG III
BLÜTEZEIT

Du erhältst **+1 Karte** sowie **+2 Aktionen**. Wenn noch kein Vorratsstapel leer ist, passiert nichts weiter. Wenn genau **1 Vorratsstapel** leer ist, erhältst du nochmal **+1 Karte**. Wenn **2** oder mehr Vorratsstapel leer sind, erhältst du stattdessen **+1 Karte, +1** und **+1 Kauf**.

6 GROSSER MARKT

ERWEITERUNG III
BLÜTEZEIT

Du erhältst + 1 Karte, + 1 Aktion, + 1 Kauf sowie +2.
 Wenn du diese Karte kaufen möchtest, darfst du zu diesem Zeitpunkt kein **KUPFER** im Spiel haben. Wenn du zu einem früheren Zeitpunkt in deinem Zug **KUPFER** im Spiel hattest, dieses aber entsorgt hast, darfst du den **GROSSEN MARKT** kaufen. Kannst du den **GROSSEN MARKT** auf andere Art nehmen, darfst du das jederzeit tun, auch wenn du **KUPFER** im Spiel hast.

7 AUSBAU

ERWEITERUNG III
BLÜTEZEIT

Entsorge eine beliebige Handkarte und nimm eine Karte vom Vorrat, die bis zu 3 mehr kostet als die entsorgte Karte. Du darfst den Betrag nicht mit zusätzlichem 2 erhöhen. Hast du keine Karte auf der Hand, die du entsorgen kannst, darfst du dir keine Karte vom Vorrat nehmen. Den ausgespielten **AUSBAU** selbst darfst du nicht entsorgen, da er sich nicht mehr auf deiner Hand befindet.

6 HALSABSCHNEIDER

ERWEITERUNG III
BLÜTEZEIT

Du erhältst + 1 Kauf sowie +2. Alle Mitspieler müssen Handkarten ablegen, bis sie nur noch 3 Karten auf der Hand haben. Hat ein Mitspieler bereits 3 oder weniger Karten auf der Hand, muss er keine Karten ablegen.
 Solange diese Karte im Spiel ist, legst du immer, wenn du eine Karte kaufst (nicht wenn du sie auf andere Weise nimmst), einen 3-Marker auf dein Spieler-Tableau. Hast du zwei **HALSABSCHNEIDER** im Spiel, legst du zwei 3-Marker pro gekaufter Karte auf dein Tableau usw.

7 BANK

ERWEITERUNG III
BLÜTEZEIT

Diese Karte ist eine Geldkarte mit einem variablen Wert. Pro Geldkarte (inklusive dieser / auch kombinierte Geldkarten), die du im Spiel hast, ist sie 1 wert. Spielst du die **BANK** als erste Geldkarte in deinem Zug aus, ist sie genau 1 wert. Spielst du dagegen zuerst ein **GOLD**, ein **SILBER** und zwei **KUPFER** und dann die **BANK**, ist die **BANK** 5 wert. Spielst du im Anschluss noch eine **BANK** aus, bleibt die erste **BANK** 5 wert, die zweite 6.

7 KÖNIGSHOF

ERWEITERUNG III
BLÜTEZEIT

Diese Karte ist ähnlich dem **THRONSAAL** aus dem Basisspiel – mit dem Unterschied, dass du die Aktionskarte, die du aus deiner Hand wählst, dreimal (statt zweimal) ausspielst. Lege die gewählte Aktionskarte aus, führe die Anweisungen darauf komplett aus, nimm sie zurück auf die Hand, spiele sie erneut aus, führe die Anweisungen darauf komplett aus, nimm sie zurück auf die Hand und spiele sie ein drittes Mal aus und führe die Anweisungen darauf komplett aus. Für das dreimalige Ausspielen der Aktionskarte benötigst du keine Aktionen. Du darfst zwischen dem dreimaligen Ausspielen der Aktionskarte keine andere Aktion ausspielen, außer die Aktionskarte selbst, gibt dazu die Anweisung.

7 KUNSTSCHMIEDE

ERWEITERUNG III
BLÜTEZEIT

Egal ob du keine Karte entsorgst 1 insgesamt) oder z.B. drei Karten, die jeweils 2 kosten 6 insgesamt) – du **musst** eine Karte vom Vorrat nehmen, die genau so viel kostet wie die entsorgten Karten zusammen gekostet haben, außer es ist keine entsprechende Karte im Vorrat vorhanden. Entsorgst du keine Karten und ist beispielsweise der **KUPFER**-Stapel leer, musst du dir u.U. (wenn keine anderen Karten mit 2-Kosten vorhanden sind) einen **FLUCH** vom Vorrat nehmen, der ebenfalls 1 kostet. 3-Kosten für Karten aus Alchemie haben für die **KUNSTSCHMIEDE** keine Auswirkung. Es darf auch keine Karte, die 3-Kosten enthält, genommen werden.

<div> <div>8*</div> <div>HAUSIERER</div> <div>ERWEITERUNG III BLÜTEZEIT</div> </div> <div> <p>Wenn du diese Karte in deiner Kaufphase kaufst, kostet sie für jede Aktionskarte, die du im Spiel hast, 2 weniger, niemals allerdings weniger als 0. Kaufst du eine Karte außerhalb der Kaufphase (z.B. durch den SCHWARZMARKT), kostet der HAUSIERER 8, egal ob du weitere Aktionskarten im Spiel hast oder nicht. Aktionskarten, die durch den THRONSAAL (aus Basisspiel) oder den KÖNIGSHOF mehrfach ausgespielt wurden, sind trotzdem jeweils nur einmal im Spiel und reduzieren die Kosten eines HAUSIERERS um 2.</p> </div>	<div> <div>9</div> <div>PLATIN</div> <div>ERWEITERUNG III BLÜTEZEIT</div> </div> <div> <p>Diese Karte ist eine Basiskarte und keine Königreichkarte. Spielt ihr ausschließlich mit Königreichkarten aus Blütezeit, wird diese Karte zusätzlich zu den Basis-Geldkarten KUPFER, SILBER und GOLD in der Spielvorbereitung in den Vorrat gelegt. Bei Spielen mit Königreichkarten aus verschiedenen Editionen oder Erweiterungen entscheidet vor Spielbeginn, ob ihr PLATIN in den Vorrat legen wollt oder nicht (vgl. SPIELVORBEREITUNG, S. 4).</p> </div>	<div> <div>11</div> <div>KOLONIEN</div> <div>ERWEITERUNG III BLÜTEZEIT</div> </div> <div> <p>Diese Karte ist eine Basiskarte und keine Königreichkarte. Spielt ihr ausschließlich mit Königreichkarten aus Blütezeit, wird diese Karte zusätzlich zu den Basis-Punktekarten ANWESEN, HERZOGTUM und PROVINZ in der Spielvorbereitung in den Vorrat gelegt. Bei Spielen mit Königreichkarten aus verschiedenen Editionen oder Erweiterungen entscheidet vor Spielbeginn, ob ihr die KOLONIE in den Vorrat legen wollt oder nicht. Achtet darauf, dass in diesem Fall das Spiel auch endet, wenn der Vorratssapel KOLONIE leer ist (vgl. SPIELVORBEREITUNG, S. 4 sowie ALTERNATIVES SPIELLENDE, S. 6).</p> </div>
---	--	--

<div> <div>EMPFOHLENE 10ER SÄTZE</div> <div>ERWEITERUNG III BLÜTEZEIT</div> </div> <div> <p>Anfänger: Abenteuerer, Arbeiterdorf, Ausbau, Bank, Denkmal, Gesindel, Halsabschneider, Königliches Siegel, Leihhaus, Wachturm</p> <p>Freundliche Interaktion: Arbeiterdorf, Bischof, Gewölbe, Handelsroute, Hausierer, Hort, Königliches Siegel, Kunstschmiede, Schmuggelware, Stadt</p> <p>Große Aktionen: Ausbau, Gesindel, Gewölbe, Großer Markt, Königshof, Lohn, Münzer, Stadt, Steinbruch, Talisman</p> <p>Hautemweise Geld (Blütezeit + Basisspiel): Abenteuerer, Bank, Großer Markt, Königliches Siegel, Münzer, Abenteuerer, Geldverleiher, Laboratorium, Mine, Spion</p> <p>Die Armee des Königs (Blütezeit + Basisspiel): Ausbau, Gesindel, Gewölbe, Händler, Königshof, Bürokrati, Burggraben, Dorf, Ratsversammlung, Spion</p> <p>Ein gutes Leben: (Blütezeit + Basisspiel): Denkmal, Hort, Leihhaus, Quacksalber, Schmuggelware, Bürokrati, Dorf, Gärten, Kanaler, Keller</p> </div>	<div> <div>EMPFOHLENE 10ER SÄTZE</div> <div>ERWEITERUNG III BLÜTEZEIT</div> </div> <div> <p>Pride zum Sieg (Blütezeit + Die Intrige): Bischof, Denkmal, Halsabschneider, Hausierer, Leihhaus, Ausbau, Armenviertel, Baron, Händler, Harem</p> <p>All along the watchtower (Blütezeit + Die Intrige): Gewölbe, Handelsroute, Hort, Talisman, Wachturm, Bergwerk, Brücke, Große Halle, Händler, Kerkermeister</p> <p>Glücksritter (Blütezeit + Die Intrige): Ausbau, Bank, Gewölbe, Königshof, Kunstschmiede, Brücke, Kupferschmied, Tribut, Trickser, Wunschbrunnen</p> </div>
--	---

16 Erweiterung IV - Reiche Ernte (Hans Im Glück 2011)

<div data-bbox="76 271 331 342"> <div>4</div> <div>BAUERNDORF</div> </div> <div data-bbox="347 304 493 342"> <div>ERWEITERUNG IV</div> <div>REICHE ERNTE</div> </div> <div data-bbox="177 387 395 1021"> <p>Du erhältst zunächst +2 Aktionen. Dann deckst du solange Karten von deinem Nachziehstapel auf, bis entweder eine Geldkarte oder eine Aktionskarte offen liegt. Nimm diese Geld- oder Aktionskarte auf die Hand. Lege die übrigen aufgedeckten Karten auf deinen Ablagestapel. Du darfst nicht wählen, ob du eine Geldkarte oder eine Aktionskarte auf die Hand nehmen möchtest. Du musst die erste aufgedeckte Geld- oder Aktionskarte auf die Hand nehmen. Kombinierte Kartentypen sind gleichzeitig alle angegebenen Kartentypen. Du darfst die aufgenommene Karte auch in diesem Zug (nach den üblichen Regeln) ausspielen. Wenn du auch nach dem Mischen deines Ablagestapels keine Geld- oder Aktionskarte aufdecken kannst, nimmst du keine Karte auf die Hand.</p> </div>	<div data-bbox="582 271 837 342"> <div>5</div> <div>ERNTE</div> </div> <div data-bbox="853 304 999 342"> <div>ERWEITERUNG IV</div> <div>REICHE ERNTE</div> </div> <div data-bbox="742 387 852 1012"> <p>Decke die obersten 4 Karten von deinem Nachziehstapel auf. Du erhältst +1 für jede aufgedeckte Karte mit unterschiedlichem Namen. Deckst du z. B. 2 Kupfer, 1 Silber und 1 Anwesen auf, erhältst du +3. Kannst du (auch nach dem Mischen des Ablagestapels) nur weniger als 4 Karten aufdecken, deckst du nur so viele auf, wie möglich.</p> </div>	<div data-bbox="1088 271 1343 342"> <div>6</div> <div>FESTPLATZ</div> </div> <div data-bbox="1359 304 1505 342"> <div>ERWEITERUNG IV</div> <div>REICHE ERNTE</div> </div> <div data-bbox="1189 387 1418 1014"> <p>Diese Königreichkarte ist eine Punktekarte, keine Aktionskarte. Sie hat bis zum Ende des Spiels keine Funktion. Bei der Wertung zählt sie 2 Siegpunkte für je volle 5 Karten mit unterschiedlichem Namen im gesamten Kartensatz (Nachziehstapel, Ablagestapel und Handkarten) des Spielers. Bei Spielende suchst du aus deinem gesamten Kartensatz je eine Karte jedes Namens heraus. Diese Karten zählst du und teilst die Anzahl durch 5. Das Ergebnis (abgerundet) multipliziert mit 2 ergibt die Punkte. Hast du 0-4 Karten mit unterschiedlichem Namen erhältst du keine Punkte, für 5-9 Karten 2 Punkte, für 10-14 Karten 4 Punkte usw. Im Spiel mit 2 Spielern werden 8 Karten Festplatz verwendet, bei 3 oder mehr Spielern 12 Karten.</p> </div>
<div data-bbox="76 1173 331 1245"> <div>5</div> <div>FÜLLHORN</div> </div> <div data-bbox="347 1202 493 1240"> <div>ERWEITERUNG IV</div> <div>REICHE ERNTE</div> </div> <div data-bbox="167 1288 405 1917"> <p>Du spielst diese Karte, wie jede andere Geldkarte, in der Kaufphase aus. Das Füllhorn hat den Wert 0. Es bringt also kein Geld für den Kauf. Du darfst dir jedoch sofort, wenn du die Karte ausspielst, eine Karte aus dem Vorrat nehmen. Diese Karte darf bis zu 1 pro Karte mit unterschiedlichem Namen, die du im Spiel hast, kosten. Karten, die du im Spiel hast sind: in diesem Zug ausgespielte Aktions- und Geldkarten (das Füllhorn selbst eingeschlossen) und bei dir ausliegende Dauerkarten (Dominion – Seaside). Nicht im Spiel sind Karten, die du nach dem ausspielen entsorgst hast (z. B. Festmahl, Dominion – Basisspiel). Nimmst du dir mit dem Füllhorn eine Punktekarte (auch eine kombinierte), entsorgst du das Füllhorn. Du entsorgst das Füllhorn nicht, wenn du dir eine Punktekarte auf eine andere Art nimmst oder kaufst.</p> </div>	<div data-bbox="582 1173 837 1245"> <div>5</div> <div>HARLEKIN</div> </div> <div data-bbox="853 1202 999 1240"> <div>ERWEITERUNG IV</div> <div>REICHE ERNTE</div> </div> <div data-bbox="705 1288 882 1924"> <p>Du erhältst zunächst +2. Dann musst, beginnend mit dem Spieler links von dir, reihum jeder Mitspieler die oberste Karte von seinem Nachziehstapel abgeben. Ist es eine Punktekarte (auch eine kombinierte), so muss er sich einen Fluch nehmen. Ist kein Fluch mehr im Vorrat, nimmt der Spieler keinen. Ist es keine Punktekarte, kannst du wählen: Entweder der Spieler muss sich eine Karte mit gleichem Namen aus dem Vorrat nehmen und auf seinen Ablagestapel legen oder du nimmst dir eine Karte mit gleichem Namen und legst sie auf deinen Ablagestapel. Ist keine Karte mit diesem Namen mehr im Vorrat nimmt keiner von beiden eine solche Karte.</p> </div>	<div data-bbox="1088 1173 1343 1245"> <div>4</div> <div>JUNGE HEXE</div> </div> <div data-bbox="1359 1202 1505 1240"> <div>ERWEITERUNG IV</div> <div>REICHE ERNTE</div> </div> <div data-bbox="1126 1288 1498 1924"> <p>Spielvorereitung: Wird die Junge Hexe im Spiel verwendet, so wird zusätzlich ein Bannstapel benötigt. (Dies gilt auch, wenn sich die Junge Hexe im Schwarzmarktsstapel befindet – Promokarte: Schwarzmarkt.) Für den Bannstapel wählen die Spieler eine nicht verwendete Königreichkarte, die 2 oder 3 kostet, aus einer beliebigen Edition oder Erweiterung aus. Der komplette Stapel dieser Karte wird als zusätzlicher Stapel in den Vorrat gelegt. Die Platzhalterkarte Junge Hexe wird quer unter den Stapel geschoben, um diesen Stapel als Bannstapel zu kennzeichnen. In diesem Spiel werden also 11 unterschiedliche Königreichskarten verwendet. Zusätzlich zur üblichen (aufgedruckten) Funktion sind alle diese Karten Bannkarten. Der Bannstapel wird behandelt wie die anderen Königreichskarten. Er ist Teil des Vorrats, die Karten können wie üblich gekauft oder genommen werden und der Stapel wird für die Spielbedingung berücksichtigt. Wenn du die Junge Hexe ausspielst, ziehst du zuerst 2 Karten nach, dann musst du 2 Karten aus deiner Hand ablegen. Beginnend mit dem Spieler links von dir darf nun reihum jeder Mitspieler eine Bannkarte aus seiner Hand aufdecken. Wenn er das nicht macht, muss er sich einen Fluch vom Vorrat nehmen. Ist kein Fluch mehr im Vorrat, muss der Spieler keinen nehmen. Die Spieler dürfen wie üblich auch Reaktionskarten (z. B. Pferdehandeln) aus ihrer Hand aufdecken. Dies tun die Spieler, bevor sie eine Bannkarte aufdecken. Die Anweisungen auf der Reaktionskarte werden also ausgeführt, bevor der Angriff durch die Bannkarte abgewehrt wird. Ist die Bannkarte eine Reaktionskarte, kann sie zuerst aufgedeckt werden um die übliche Reaktion auszuführen und dann (wenn der Spieler sie dann noch auf der Hand hat) nochmals in ihrer Funktion als Bannkarte.</p> </div>

3 MENAGERIE

ERWEITERUNG IV
REICHE ERNTE

Zuerst erhältst du +1 Aktion. Dann deckst du deine Handkarten auf. Hast du nur Karten mit unterschiedlichen Namen auf der Hand, ziehst du 3 Karten nach. Hast du wenigstens eine Karte mit gleichem Namen auf der Hand (eine Karte doppelt), ziehst du 1 Karte nach. Hast du z. B. nur ein Kupfer und ein Silber auf der Hand, hast du nur Karten mit unterschiedlichen Namen (obwohl beide Geldkarten sind). Du darfst also 3 Karten nachziehen.

4 NACHBAU

ERWEITERUNG IV
REICHE ERNTE

Zuerst entsorgst du eine Karte aus deiner Hand und nimmst dir dafür eine Karte, die genau 1 mehr kostet. Dann entsorgst du eine andere Karte aus deiner Hand und nimmst dir wieder eine Karte, die genau 1 mehr kostet. Du nimmst die Karten vom Vorrat und legst sie auf deinen Ablagestapel. Ist im Vorrat keine Karte, die genau 1 Geld mehr kostet als die entsorgte, nimmst du dir keine Karte.

4 PFERDEHÄNDLER

ERWEITERUNG IV
REICHE ERNTE

Wenn du diese Karte in deinem Zug ausspielst, erhältst du zuerst +1 Kauf und +3. Dann musst du 2 Karten aus deiner Hand ablegen. Hast du weniger als 2 Karten auf der Hand, legst du nur so viele wie möglich ab.
 Spiel ein Mitspieler eine Angriffskarte, darfst du diese Karte aus deiner Hand vorzeigen und dann zur Seite legen. Dann wird der Angriff normal ausgeführt. Du kannst jeden Pferdehändler nur gegen einen Angriff verwenden, da du ihn danach nicht mehr auf der Hand hast. Du darfst mehrere Pferdehändler gegen den selben Angriff zur Seite legen. Zu Beginn deines nächsten Zuges nimmst du alle zur Seite gelegten Pferdehändler wieder auf die Hand und ziehst zusätzlich für jeden dieser Pferdehändler 1 Karte nach.

5 TREIBJAGD

ERWEITERUNG IV
REICHE ERNTE

Zuerst ziehst du eine Karte nach und erhältst +1 Aktion. Dann deckst du deine gesamten Handkarten auf und legst diese offen aus. Danach deckst du solange Karten von deinem Nachziehstapel auf, bis du eine Karte aufdeckst, die du nicht auf der (momentan offen ausgelegten) Hand hast. Nimm diese gerade aufgedeckte Karte und deine offen ausgelegten Handkarten zurück auf die Hand. Lege die übrigen aufgedeckten Karten auf deinen Ablagestapel. Kannst du (auch nach dem Mischen deines Ablagestapels) keine Karte aufdecken, von der du nicht bereits eine auf der Hand hast, legst du die aufgedeckten Karten ab und nimmst nur deine Handkarten zurück auf die Hand.

4 TURNIER

ERWEITERUNG IV
REICHE ERNTE

Spielvorbereitung: Wird das Turnier für das Spiel verwendet, so wird zusätzlich der Preisstapel benötigt. (Dies gilt auch, wenn sich das Turnier im Schwarzmarktsapel befindet - Promokarte: Schwarzmarkt). Für den Preisstapel werden die 3 einmaligen Preiskarten benötigt. Alle Preiskarten werden als ein Stapel offen bereit gelegt. Der Preisstapel besteht nur aus diesen 3 Karten und ist nicht Teil des Vorrats.
Erstaus: Der Kartentext ist falsch, es sollte „Jeder Spieler darf eine Provinz aus seiner Hand aufdecken. Wenn du das machst, lege die Provinz ab und nimm dir eine frei wählbare Preiskarte vom Preisstapel (oder ein Herzogtum vom Vorrat und lege die neue Karte auf deinen Nachziehstapel. Du kannst dich auch für einen der beiden Stapel entscheiden, wenn dieser leer ist, ist der Stapel für den du dich entscheidest leer, nimmst du dir keine Karte. Wenn keiner deiner Mitspieler eine Provinz aufgedeckt hat, erhältst du +1 Karte und +3. Es gibt also 4 mögliche Ergebnisse:“
 • Du legst keine Provinz ab und keiner deiner Mitspieler deckt eine Provinz auf. Du erhältst +1 Karte, +1 Aktion und +3.
 • Du legst eine Provinz ab und mindestens einer deiner Mitspieler deckt eine Provinz auf. Du erhältst +1 Aktion, ein Herzogtum und erhältst +1 Karte, +1 Aktion und +3.
 • Du legst eine Provinz ab und mindestens einer deiner Mitspieler deckt eine Provinz auf. Du nimmst dir eine Preiskarte oder ein Herzogtum und erhältst +1 Aktion.
 Du darfst den Preisstapel jederzeit durchsehen.

3 WAHRSAGERIN

ERWEITERUNG IV
REICHE ERNTE

Du erhältst zunächst +2. Dann muss, beginnend mit dem Spieler links von dir, reihum jeder Mitspieler solange Karten von seinem Nachziehstapel aufdecken, bis entweder eine Punktekarte oder ein Fluch offen liegt. Er legt diese Punkte- oder Fluchkarte verdeckt auf seinen Nachziehstapel. Der Spieler darf nicht wählen, ob er eine Punktekarte oder einen Fluch auf den Nachziehstapel legt, er muss die erste aufgedeckte Punkte- oder Fluchkarte zurücklegen. Die übrigen aufgedeckten Karten legt er auf seinen Ablagestapel. Wenn der Spieler auch nach dem Mischen seines Ablagestapels keine Punkte- oder Fluchkarte aufdecken kann, legt er alle aufgedeckten Karten ab. Karten mit kombinierten Kartentypen sind gleichzeitig alle angegebenen Kartentypen.

2

WEILER

ERWEITERUNG IV
REICHE ERNTE

Zuerst ziehst du immer eine Karte nach und erhältst +1 Aktion. Nun darfst du eine Karte aus deiner Hand ablegen um entweder zusätzlich +1 Aktion oder +1 Kauf zu erhalten. Oder du legst 2 Karten aus deiner Hand ab und erhältst zusätzlich +1 Aktion und +1 Kauf. Du kannst jedoch nicht +2 Aktionen oder +2 Käufe zusätzlich erhalten. Du kannst auch darauf verzichten, Karten abzulegen und erhältst dann nichts weiter.

0*

PREISKARTEN

ERWEITERUNG IV
REICHE ERNTE

Diadem: Diese Geldkarte hat den Wert 2, wie ein Silber. Wenn du sie in deiner Kaufphase auslegst, erhältst du zusätzlich +1 virtuelles Geld für jede unverbrauchte Aktion. Hast du z. B. in deiner Aktionsphase keine Aktionskarte ausgespielt, so erhältst du für deine freie Aktion +1 Geld. Hast du in deiner Aktionsphase das Bauerndorf ausgespielt, so ist dadurch deine freie Aktion verbraucht. Das Bauerndorf gibt dir jedoch +2 Aktionen. Spielst du keine weitere Aktionskarte mehr aus, bringt dir das Diadem in der Kaufphase +2 Geld.

Ein Sack voll Gold: Zuerst erhältst du +1 Aktion. Dann nimmst du dir ein Gold aus dem Vorrat und legst es sofort auf deinen Nachziehstapel. Falls der Nachziehstapel leer ist, legst du dieses Gold an die Stelle deines Nachziehstapels. Ist kein Gold mehr im Vorrat, nimmst du keines.

Gefolge: Du ziehst zunächst 2 Karten von deinem Nachziehstapel. Dann nimmst du ein Anwesen vom Vorrat und legst es auf deinen Ablegestapel. Ist kein Anwesen mehr im Vorrat, nimmst du dir keines. Nun muss sich, beginnend mit dem Spieler links von dir, reihum jeder Mitspieler einen Fluch vom Vorrat nehmen und auf seinen Ablegestapel legen und danach zusätzlich solange Karten aus seiner Hand ablegen, bis er nur noch 3 Karten auf der Hand hält. Hat ein Mitspieler 3 oder weniger Karten auf der Hand, muss er keine Karten ablegen (er muss sich jedoch trotzdem einen Fluch nehmen). Ist kein Fluch mehr im Vorrat, nimmt der Spieler sich keinen.

0*

PREISKARTEN

ERWEITERUNG IV
REICHE ERNTE

Prinzessin: Zuerst erhältst du +1 Kauf. Wenn diese Karte im Spiel ist, kosten alle Karten um 2 Geld weniger; niemals jedoch weniger als 0 Geld. Dies betrifft alle Karten im Vorrat, in den Nachzieh- und den Ablegestapel aller Spieler und auch die Handkarten der Spieler. Wenn du mit dem Neubau ein Kupfer (kostet weiterhin 0 Geld) aus deiner Hand entsorgst, kannst du dir dafür z. B. ein Silber nehmen, das nur noch 1 Geld kostet. Spielst du die Prinzessin auf einen Thronsaal, sind die Karten trotzdem nur um 2 Geld billiger, da die Prinzessin nur einmal im Spiel ist.

Errat: Der Kartentext des Streitross ist falsch; es sollte „[...] und lege sofort deinen kompletten Nachziehstapel auf deinen Ablegestapel.“ statt „[...] und lege sofort deinen kompletten Nachziehstapel ab.“ heißen. Durch das direkte Ablegen wird die Karte Tunnel (Dominion – Hinterland) nicht ausgelöst.

Streitross: Zuerst wählst du 2 unterschiedliche der 4 Anweisungen auf der Karte. Dann fühlst du die beiden gewählten Anweisungen in der Reihenfolge auf der Karte aus. Wenn du z. B. +2 Karten und die 4 Silber wählst, ziehst du die 2 Karten nach, bevor du die 4 Silber nimmst und deinen Nachziehstapel auf den Ablegestapel legst. Sind im Vorrat weniger als 4 Silber nimmst du dir nur die übrigen Silber im Vorrat. Du darfst deinen Nachziehstapel nicht durchsehen, bevor du ihn auf den Ablegestapel legst.

EMPFOHLENE 10ER SÄTZE

ERWEITERUNG IV
REICHE ERNTE

Reiche Ernte und Basisspiel:

Kopfgeld:

Ernte, Füllhorn, Menagerie, Treibjagd, Turnier (+ Preiskarten) / Geldverleiher, Jahrmarkt, Keller, Mfliz, Schmiede

Böses Omen:

Füllhorn, Harlekin, Neubau, Wahrsagerin, Weiler / Abenteuerer, Bürokrat, Laboratorium, Spion, Thronsaal

Wanderzirkus:

Bauerndorf, Festsplatz, Harlekin, Junge Hexe (+ Kanzler als Bannstapel), Pferdeshändler / Festmahl, Laboratorium, Markt, Umbau, Werkstatt

EMPFOHLENE 10ER SÄTZE

ERWEITERUNG IV
REICHE ERNTE

Reiche Ernte und Die Intrige

Wer zuletzt lacht:

Bauerndorf, Ernte, Harlekin, Pferdeshändler, Treibjagd / Adlige, Handlanger, Lakai, Trickser, Verwalter

Würze des Lebens:

Festsplatz, Füllhorn, Junge Hexe (+ Wunschbrunnen als Bannstapel), Neubau, Turnier (+ Preiskarten) / Bergwerk, Burghof, Große Halle, Kupferschmied, Tribut

Kleine Siege:

Neubau, Treibjagd, Turnier (+ Preiskarten), Wahrsagerin, Weiler / Große Halle, Handlanger, Harlem, Herzog, Verschwörer

17 Erweiterung IV - Reiche Ernte (Rio Grande Games 2014)

<div> <div>2</div> <div>WEILER</div> <div>ERWEITERUNG IV REICHE ERNTE</div> </div> <div> <p>Du darfst 1 oder 2 Karten ablegen. Wenn du 1 Karte ablegst, erhältst du + 1 Aktion. Wenn du 2 Karten ablegst, erhältst du + 1 Aktion und + 1 Kauf. Wenn du keine Karte ablegst, erhältst du nichts.</p> </div>	<div> <div>3</div> <div>MENAGERIE</div> <div>ERWEITERUNG IV REICHE ERNTE</div> </div> <div> <p>Zeige deine Handkarten vor. Hast du nur Karten mit unterschiedlichen Namen (z. B. eine MENAGERIE, ein SILBER und ein KUPFER), ziehst du 3 Karten. Hast du mindestens eine Karte doppelt auf der Hand (z. B. 2 KUPFER), ziehst du eine Karte.</p> </div>	<div> <div>3</div> <div>WAHRSAGERIN</div> <div>ERWEITERUNG IV REICHE ERNTE</div> </div> <div> <p>Jeder Mitspieler, beginnend bei deinem linken Nachbarn, deckt solange Karten von seinem Nachziehstapel auf, bis er entweder eine Punkte- oder eine Fluchkarte aufgedeckt hat. Diese Karte muss er oben auf seinen Nachziehstapel legen. Ist der Nachziehstapel aufgebraucht, ohne dass eine entsprechende Karte aufgedeckt wurde, muss der Ablagesstapel gemischt und weitere Karten aufgedeckt werden. Wird trotzdem keine Punkte- oder Fluchkarte aufgedeckt, legt der Spieler keine Karte auf den Nachziehstapel. Alle anderen aufgedeckten Karten werden abgelegt.</p> </div>
<div> <div>4</div> <div>BAUERNDORF</div> <div>ERWEITERUNG IV REICHE ERNTE</div> </div> <div> <p>Decke solange Karten von deinem Nachziehstapel auf, bis du entweder eine Geldkarte oder eine Aktionskarte aufgedeckt hast. Nimm diese Karte auf die Hand und lege die anderen aufgedeckten Karten ab. Hast du in deinem Nachziehstapel (auch nach dem Mischen des Ablagesstapels) keine Geld- oder Aktionskarte (oder entsprechende kombinierte Karte), nimmst du keine Karte auf die Hand.</p> </div>	<div> <div>4</div> <div>JUNGE HEXE</div> <div>ERWEITERUNG IV REICHE ERNTE</div> </div> <div> <p>Wenn die JUNGE HEXE als Königreichkarte für das Spiel ausgewählt wurde, benötigt ihr als 11. Stapel im Vorrat einen Bannstapel (Spielvorbereitung, S. 3). Wenn du die JUNGE HEXE ausspielt, ziehst du zuerst 2 Karten und legst dann 2 Handkarten ab. Jeder Mitspieler, der keine Bannkarte von seiner Hand aufdeckt, muss sich, beginnend bei deinem linken Nachbarn, einen FLUCH vom Vorrat nehmen. Wird der Vorrat an FLÜCHEN dabei aufgebraucht, müssen die Spieler, für die kein FLUCH mehr vorhanden ist, keinen FLUCH nehmen. Die Spieler dürfen auch Reaktionskarten ausspielen, bevor sie eine Bannkarte ausspielen. Sind die Bannkarten gleichzeitig Reaktionskarten, dürfen sie zuerst als Reaktionskarten und dann als Bannkarten aufgedeckt werden.</p> </div>	<div> <div>4</div> <div>NACHBAU</div> <div>ERWEITERUNG IV REICHE ERNTE</div> </div> <div> <p>Entsorge eine Handkarte. Nimm dafür eine Karte vom Vorrat, die genau 1 mehr kostet als die entsorgte Karte. Lege die neue Karte ab. Entsorge dann eine weitere Handkarte und nimm eine Karte, die genau 1 mehr kostet. Lege auch diese Karte ab. Ist im Vorrat keine Karte, die genau 1 mehr kostet, musst du die Handkarte trotzdem entsorgen, erhältst dafür aber nichts. Du kannst keine Karte vom Vorrat nehmen und diese gleich wieder entsorgen, da du sie ablegen musst.</p> </div>

4 PFERDEHÄNDLER

ERWEITERUNG IV
REICHE ERNTE

Wenn du diese Karte ausspielst, erhältst du +1 Kauf und +3. Dann legst du 2 Handkarten ab. Wenn du weniger als 2 Handkarten hast, legst du so viele Karten ab wie möglich.

Wenn ein Mitspieler eine Angriffskarte ausspielt, darfst du diese Karte aus deiner Hand aufdecken. Dann legst du den **PFERDEHÄNDLER** zur Seite und der Angriff wird ausgeführt. Zu Beginn deines nächsten Zuges ziehst du eine Karte nach und nimmst den (oder die) zur Seite gelegten **PFERDEHÄNDLER** wieder auf die Hand.

4 TURNIER

ERWEITERUNG IV
REICHE ERNTE

Wenn du eine **PROVINZ** aus deiner Hand ablegst, nimmst du dir entweder ein **HERZOGTUM** vom Vorrat oder eine beliebige Karte vom Preisstapel. Ist der Stapel, für den du dich entscheidest, leer, nimmst du keine Karte. Lege die Karte, die du nimmst, oben auf deinen Nachziehstapel.

Dann dürfen alle Mitspieler eine **PROVINZ** aus ihrer Hand aufdecken. Wenn keiner eine **PROVINZ** aufdeckt, erhältst du +1 Karte und -1.

5 ERNTE

ERWEITERUNG IV
REICHE ERNTE

Decke die obersten 4 Karten von deinem Nachziehstapel auf. Für jede aufgedeckte Karte mit unterschiedlichem Namen, erhältst du +1. Kannst du (auch nach dem Mischen des Ablagestapels) weniger als 4 Karten aufdecken, deckst du nur so viele Karten auf, wie möglich.

5 FÜLLHORN

ERWEITERUNG IV
REICHE ERNTE

Diese Karte ist eine Geldkarte mit dem Basiswert 0. Wenn du das **FÜLLHORN** ausspielst, zählst du zunächst, wie viele Karten mit **unterschiedlichen Namen** im Spiel sind. Im Spiel sind: Geld- und Aktionskarten, die du in diesem Zug ausgespielt hast sowie evtl. bei dir ausliegende Dauerkarten (aus **Seaside**). Nicht im Spiel dagegen sind Karten, die du in diesem Zug entsorgt hast. Nimm dir eine Karte aus dem Vorrat, die maximal soviel kostet, wie du Karten mit unterschiedlichen Namen im Spiel hast.

Nimmst du eine Punktekarte, entsorgst du das **FÜLLHORN**. Nimmst oder erhältst du eine Punktekarte auf andere Weise, entsorgst du das **FÜLLHORN** nicht.

5 HARLEKIN

ERWEITERUNG IV
REICHE ERNTE

Jeder Mitspieler, beginnend mit deinem linken Nachbarn, deckt die oberste Karte seines Nachziehstapels auf und legt sie ab.

Ist es eine Punktekarte (auch eine kombinierte), muss sich der Spieler einen **FLUCH** nehmen. Wird der Vorrat an **FLÜCHEN** dabei aufgebraucht, erhalten die Spieler, für die kein **FLUCH** mehr vorhanden ist, keinen **FLUCH**.

Ist es keine Punktekarte, darfst du wählen: Entweder muss sich der Spieler eine Karte mit gleichem Namen (sofern vorhanden) aus dem Vorrat nehmen und ablegen oder du nimmst eine Karte mit gleichem Namen (sofern vorhanden) aus dem Vorrat und legst sie ab.

5 TREIBJAGD

ERWEITERUNG IV
REICHE ERNTE

Decke alle deine Handkarten auf. Decke dann so lange Karten vom Nachziehstapel auf, bis du die erste Karte aufdeckst, die einen Namen hat, der nicht bei deinen Handkarten dabei ist. Nimm diese Karte und die aufgedeckten Handkarten auf die Hand und lege die anderen aufgedeckten Karten ab. Kannst du (auch nach dem Mischen des Ablagestapels) eine solche Karte nicht aufdecken, nimmst du nur deine aufgedeckten Handkarten wieder auf die Hand.

6 FESTPLATZ

ERWEITERUNG IV
REICHE ERNTE

Diese Karte ist eine Punktekarte und hat bis zum Ende des Spiels keine Funktion. Bei der Wertung des Spiels erhältst du pro 5 Karten mit unterschiedlichen Namen in deinem Kartensatz (Handkarten, Nachzieh- und Ablagesapel) 2 Siegpunkte. Ein Kartensatz mit bis zu 4 unterschiedlichen Kartennamen bringt dir zum Beispiel keine Punkte, Kartensätze mit 10 bis 14 unterschiedlichen Namen dagegen 4 **P**.

0* PREISKARTEN

ERWEITERUNG IV
REICHE ERNTE

Diadem: Das **DIADEM** ist eine Geldkarte. Für jede in deinem Zug nicht verbrauchte Aktion erhältst du **1** für die Kaufphase. Hast du zum Beispiel in der Aktionsphase gar keine Aktionskarte ausgespielt, erhältst du **+1** für deine freie Aktion. Hast du zum Beispiel nur das **BAUERNDORF** ausgespielt, erhältst du **+2** für die beiden Aktionen des **BAUERNDORFS**, da du deine freie Aktion verbraucht hast.

Ein Sack voll Gold: Ist der Nachziehstapel leer, wenn du dir ein **GOLD** nimmst, legst du das **GOLD** auf die leere Stelle. Es ist dann die einzige Karte in deinem Nachziehstapel.

Gefolge: Ist kein **ANWESEN** mehr im Vorrat, erhältst du keins. Beginnend mit deinem linken Nachbarn nimmst sich jeder Mitspieler einen **FLUCH**. Mitspieler, die mehr als 3 Karten auf der Hand haben, legen außerdem Karten ab, bis sie nur noch 3 Karten auf der Hand haben. Ist für einen Spieler kein **FLUCH** mehr im Vorrat, erhält der Spieler keinen Handkarten muss er dennoch ablegen, wenn er mehr als 3 Karten hat.

Prinzessin: Die Anweisung, dass jede Karte **2** weniger kostet, wenn die **PRINZESSIN** im Spiel ist, betrifft die Karten auf der Hand und in den Ablage- und Nachziehstapeln aller Spieler sowie alle Karten im Vorrat. Wird die **PRINZESSIN** auf einen **THRONSAAL** folgend ausgespielt, kosten alle Karten trotzdem nur **2** weniger, da die **PRINZESSIN** nur einmal im Spiel ist.

Streitross: Diese Karte beinhaltet 4 Anweisungen, von denen du 2 unterschiedliche wählst. Dann führst du die Anweisungen der Reihenfolge auf der Karte nach aus. Du darfst auch einen Anweisung wählen, die du nicht (oder nur teilweise) erfüllen kannst, z. B. wenn nur noch 3 **SILBER** im Vorrat sind. Du darfst deinen Nachziehstapel nicht durchsehen, bevor du ihn ablegst.

EMPFOHLENE 10ER SÄTZE

ERWEITERUNG IV
REICHE ERNTE

Kopfgeld (Reiche Ernte + *Basisspiel*):
Ernte, Füllhorn, Menagerie, Treibjagd, Turnier (+ Preiskarten), Geldverleiher, Jahrmarkt, Keller, Miltz, Schmiede

Böses Onen (Reiche Ernte + *Basisspiel*):
Füllhorn, Harlekin, Nachbau, Wahnsagerin, Weiler, Abenteurer, Blirkrut, Laboratorium, Spion, Thronsaal

Wanderzirkus (Reiche Ernte + *Basisspiel*):
Bauernhof, Fesplatz, Harlekin, Junge Hexe (+ Kanzler als Bannstapel), Pferdehändler, Festmahl, Laboratorium, Markt, Umbau, Werkstatt

Wer zuletzt lacht (Reiche Ernte + *Die Intrige*):
Bauernhof, Ernte, Harlekin, Pferdehändler, Treibjagd, Aallge, Handlanger, Lakai, Trickser, Verwandler

Würze des Lebens (Reiche Ernte + *Die Intrige*):
Fesplatz, Füllhorn, Junge Hexe (+ Wunschtrumen als Bannstapel), Nachbau, Turnier (+ Preiskarten), Bergwerk, Burghof, Große Halle, Kupferschmied, Tribut

Kleine Siege (Reiche Ernte + *Die Intrige*):
Nachbau, Treibjagd, Turnier (+ Preiskarten), Wahnsagerin, Weiler, Große Halle, Handlanger, Harren, Herzog, Verschwörer

18 Erweiterung V - Hinterland (Hans Im Glück 2011)

3

5

4

5

Cut along the black edge. For your desired size choose the upper or lower line.

5 FERNSTRASSE

ERWEITERUNG V
HINTERLAND

Wenn du diese Karte ausspielt, ziehst du zuerst eine Karte nach und erhältst +1 Aktion. Solange diese Karte im Spiel ist, kosten alle Karten **1** weniger (niemals jedoch weniger als **0**). Das gilt für alle Karten im Vorrat, auf den Händen der Spieler und in deren Kartenspielen. Spielt du z. B. die Fernstraße, danach den Aufbau und entsorgst ein Kupfer aus deiner Hand, so kannst du dir z. B. ein Anwesen nehmen. Das Anwesen kostet nur noch 1 Geld, während das Kupfer immer noch 0 Geld kostet. Diese Anweisung gilt nur, solange die Fernstraße im Spiel ist. Spielt du die Fernstraße z. B. auf einen Thronsaal, spielst du die Karte zwar zweimal aus, die Karte ist jedoch nur einmal im Spiel. In diesem Fall kosten also alle Karten immer noch nur **1** weniger. Hast du 2 Fernstraßen im Spiel, so kosten alle Karten **2** weniger (immer noch bis zu einem Minimum von **0**).

6 FRUCHTBARES LAND

ERWEITERUNG V
HINTERLAND

Diese Königreichkarte ist eine Punktekarte, keine Aktionskarte. Sie hat bis zum Ende des Spiels keine Funktion. Bei der Wertung zählt sie 2 Siegpunkte. Wenn du das Fruchtbare Land kaufst (nicht, wenn du die Karte auf eine andere Art nimmst), musst du eine Karte aus deiner Hand entsorgen und dir eine Karte nehmen, die genau **2** mehr kostet als die entsorgte Karte. Wenn im Vorrat keine Karte ist, die genau **2** mehr kostet als die entsorgte Karte, oder du keine Karte entsorgen kannst, nimmst du dir keine Karte (außer dem gerade gekauften Fruchtbaren Land). Im Spiel zu 3. und 4. werden 12 Karten Fruchtbares Land verwendet, im Spiel zu 2. werden 8 Karten Fruchtbares Land verwendet.

5 GASTHAUS

ERWEITERUNG V
HINTERLAND

Wenn du diese Karte ausspielt, ziehst du zuerst 2 Karten nach und erhältst +2 Aktionen. Dann legst du 2 Karten aus deiner Hand ab. Du kannst auch Karten ablegen, die du gerade nachgezogen hast.
 Wenn du diese Karte nimmst oder kaufst, darfst du dir sofort deinen Nachziehstapel durchsehen (was üblicherweise nicht erlaubt ist) und beliebig viele Aktionskarten daraus in deinen Nachziehstapel einmischen. Du darfst auch das gerade genommene Gasthaus selbst einmischen, da es, wenn die Anweisung ausgeführt wird, bereits auf dem Ablagestapel liegt. Kombinierte Aktionskarten sind auch Aktionskarten. Du musst die Aktionskarten, die du in deinen Nachziehstapel einmischst, deinen Mitspielern vorzeigen.

4 GEWÜRZHÄNDLER

ERWEITERUNG V
HINTERLAND

Du darfst eine Karte aus deiner Hand entsorgen. Wenn du das machst, wählst du eine der beiden angegebenen Kombinationen. **Entweder** ziehst du 2 Karten nach und erhältst +1 Aktion oder du erhältst **+2** und +1 Kauf. Wenn du keine Karte aus deiner Hand entsorgen kannst oder willst, darfst du auch keine der angegebenen Anweisungen ausführen.

6 GRENZDORF

ERWEITERUNG V
HINTERLAND

Wenn du das Grenzdorf ausspielt ziehst du 1 Karte von deinem Nachziehstapel und erhältst +2 Aktionen.
 Wenn du das Grenzdorf nimmst oder kaufst, musst du dir zusätzlich eine weitere Karte nehmen, die weniger kostet als das Grenzdorf. Üblicherweise nimmst du dir eine Karte, die bis zu **5** kostet. Sollte das Grenzdorf jedoch weniger als **6** gekostet haben, z. B. weil die Karte Fernstraße im Spiel ist, darfst du dir nur eine Karte nehmen, die weniger kostet als das Grenzdorf momentan. Du nimmst dir die zusätzliche Karte nur, wenn du das Grenzdorf nimmst oder kaufst, nicht jedesmal, wenn du es ausspielt.

2 HERZOGIN

ERWEITERUNG V
HINTERLAND

Wenn du die Herzogin ausspielt, erhältst du zunächst **+2**. Dann siehst dich, beginnend mit dem Spieler links von dir, reihum, jeder Spieler (auch du selbst) die oberste Karte von seinem Nachziehstapel an und entscheidet selbst, ob er sie ablegt oder zurück auf seinen Nachziehstapel legt. Kann ein Spieler, auch nach dem Mischen seines Ablagestapels, keine Karte ansehen, so sieht er keine Karte an.
 Wenn die Herzogin als eine der 10 Königreichkarten verwendet wird, darf sich jeder Spieler, immer wenn er ein Herzogium nimmt oder kauft, zusätzlich eine Karte Herzogin nehmen.

5 KARTOGRAPH

ERWEITERUNG V
HINTERLAND

Du ziehst zunächst 1 Karte von deinem Nachziehstapel und erhältst +1 Aktion. Dann siehst du dir die obersten 4 Karten von deinem Nachziehstapel an. (Wenn du auch nach dem Mischen deines Ablagestapels nur weniger als 4 Karten ansehen kannst, siehst du nur so viele Karten an wie möglich.) Lege beliebig viele (also 0-4) dieser Karten ab. Lege die übrigen dieser angesesehen Karten in beliebiger Reihenfolge zurück auf deinen Nachziehstapel. Du musst die Karten, die du zurück legst, deinen Mitspielern nicht zeigen.

2 KATZENGOLD

ERWEITERUNG V
HINTERLAND

Diese Karte ist gleichzeitig eine Geld- und eine Reaktionskarte. Katzensgold kann, wie jede andere Geldkarte, in der Kaufphase ausgespielt werden. Wenn du in diesem Zug zum ersten Mal ein Katzensgold ausspielt, ist es 1 wert, wie ein Kupfer. Jedes weitere Katzensgold, das du in diesem Zug ausspielt, ist 4 wert. Spielt du z. B. 3 Karten Katzensgold in deiner Kaufphase aus, so hast du 9 (1 + 4 + 4) für deinen Kauf bzw. deine Käufe zur Verfügung. Katzensgold ist auch eine Reaktionskarte. Immer wenn ein anderer Spieler eine Provinz nimmt oder kauft, darfst du Katzensgold aus deiner Hand entsorgen. Wenn du das machst, nimmst du dir ein Gold und legst es sofort auf deinen Nachziehstapel. Ist kein Gold mehr im Vorrat, erhältst du kein Gold, du kannst das Katzensgold jedoch trotzdem entsorgen.

3 KOMPLOTT

ERWEITERUNG V
HINTERLAND

Errata: Der Kartentext ist falsch, es sollte „Zu Beginn deiner Aufräumphase darfst du eine Aktionskarte wählen, die du im Spiel hast. Wenn du die gewählte Karte in diesem Zug ablegst, lege sie auf deinen Nachziehstapel.“ statt „Zu Beginn deiner Aufräumphase darfst du eine deiner ausgespielten Aktionskarten wählen. Wenn du die gewählte Karte in dieser Aufräumphase ablegen würdest, darfst du sie stattdessen auf deinen Nachziehstapel legen.“ heißen.
 Wenn du diese Karte ausspielt, ziehst du zuerst 1 Karte nach und erhältst +1 Aktion. Zu Beginn deiner Aufräumphase darfst du eine Aktionskarte wählen, die du im Spiel hast. Du kannst das auch gerade ausgespielte Komplot selbst wählen. Statt die gewählte Aktionskarte in dieser Aufräumphase auf deinen Ablagestapel zu legen, darfst du sie auf deinen Nachziehstapel legen. Das machst du, bevor du Karten für die nächste Runde nachziehst. Wenn du die gewählte Aktionskarte nicht in dieser Aufräumphase ablegst (z. B. eine Dauerkarte aus Dominion – Seaside), kannst du sie auch nicht auf deinen Nachziehstapel legen.
Anmerkung: Das „Ablegen“ wird dennoch ausgelöst, bevor die Karte auf den Nachziehstapel gelegt wird.

4 LEBENSKÜNSTLER

ERWEITERUNG V
HINTERLAND

Diese Karte hat 4 verschiedene Anweisungen, die du nacheinander ausführen musst (nur die letzte ist optional). Zuerst nimmst du dir ein Silber vom Vorrat und legst es auf deinen Ablagestapel. Ist kein Silber mehr im Vorrat, nimmst du dir kein Silber. Danach siehst du dir die oberste Karte deines Nachziehstapels an und entscheidest, ob du sie zurück auf deinen Nachziehstapel legst oder ablegst. Wenn dein Nachziehstapel und dein Ablagestapel leer sind, siehst du dir keine Karte an. Dann ziehst du solange Karten nach, bis du 5 Karten auf der Hand hast. Hast du bereits 5 oder mehr Karten auf der Hand, ziehst du keine Karten nach. Kannst du, auch nach dem Mischen deines Ablagestapels, nicht genügend Karten nachziehen, so ziehst du nur so viele Karten nach wie möglich. Zuletzt darfst du eine Karte aus deiner Hand entsorgen, die keine Geldkarte ist. Kombinierte Geldkarten sind auch Geldkarten.

5 MANDARIN

ERWEITERUNG V
HINTERLAND

Wenn du diese Karte ausspielt erhältst du zuerst +6. Dann musst du eine Karte aus deiner Hand auf deinen Nachziehstapel legen. Wenn du keine Karte mehr auf der Hand hast, legst du keine Karte auf deinen Nachziehstapel.
 Wenn du diese Karte nimmst oder kaufst, musst du alle Geldkarten, die du im Spiel hast, in beliebiger Reihenfolge zurück auf deinen Nachziehstapel legen. Du musst deinen Mitspielern nicht zeigen, in welcher Reihenfolge du die Karten zurück legst. Du musst alle Geldkarten, die du im Spiel hast, zurück legen. Geldkarten auf deiner Hand sind nicht im Spiel. Du legst sie also nicht auf den Nachziehstapel. Du hast jedoch alle Münzen, der ausgespielten Geldkarten in dieser Kaufphase zur Verfügung. Hast du z. B. +1 Kauf und 4 Gold ausgespielt und hast trotzdem noch 7 für den zweiten Kauf zur Verfügung. Du legst deine ausgespielten Geldkarten auch auf den Nachziehstapel zurück, wenn du den Mandarin nimmst, wobei du üblicherweise nur in der Kaufphase Geldkarten im Spiel hast.

5 MARKGRAF

ERWEITERUNG V
HINTERLAND

Zuerst ziehst du 3 Karten nach und erhältst +1 Kauf. Dann muss, beginnend mit dem Spieler links von dir, reihum jeder Mitspieler eine Karte nachziehen und dann solange Karten aus seiner Hand ablegen, bis er nur noch 3 Karten auf der Hand hat. Hat ein Spieler, auch nachdem er eine Karte nachgezogen hat, nur 3 oder weniger Karten auf der Hand, so legt er keine Karte ab.

4 NOMADENCAMP

ERWEITERUNG V
HINTERLAND

Wenn du diese Karte ausspielt, erhältst du +1 Kauf und +2. Wenn du das Nomadencamp nimmst, musst du es sofort auf deinen Nachziehstapel legen, statt wie üblich auf den Ablagestapel.

3 OASE

ERWEITERUNG V
HINTERLAND

Du ziehst zuerst 1 Karte nach und erhältst +1 Aktion und +1. Dann legst du eine Karte aus deiner Hand ab. Du darfst auch die gerade nachgezogene Karte ablegen. Wenn du keine Karte nachziehen kannst, weil dein Nachzieh- und Ablagestapel leer sind, musst du trotzdem eine Karte aus deiner Hand ablegen.

3 ORAKEL

ERWEITERUNG V
HINTERLAND

Reihum, beginnend mit dem Spieler links von dir, muss jeder Spieler (auch du selbst) die obersten beiden Karten von seinem Nachziehstapel aufdecken. Du entscheidest, ob er beide Karten ablegen oder zurück auf seinen Nachziehstapel legen muss. Der Spieler entscheidet selbst, in welcher Reihenfolge er die Karten auf seinen Nachziehstapel legt. Dann erst ziehst du 2 Karten nach. Hast du also deine eigenen Karten zurück auf deinen Nachziehstapel gelegt, so ziehst du diese Karten nach.

5 SCHATZTRUHE

ERWEITERUNG V
HINTERLAND

Diese Geldkarte ist 5 wert, wie ein Gold.
 Wenn du die Schatztruhe nimmst oder kaufst, musst du dir zusätzlich 2 Kupfer nehmen. Sind nur weniger als 2 Kupfer im Vorrat, so nimmst du dir nur so viele wie möglich. Du nimmst dir die 2 Kupfer nur, wenn du die Schatztruhe nimmst oder kaufst, nicht jedesmal, wenn du sie ausspielt.

4 SEIDENSTRASSE

ERWEITERUNG V
HINTERLAND

Diese Königreichkarte ist eine Punktekarte, keine Aktionskarte. Sie hat bis zum Ende des Spiels keine Funktion. Bei der Wertung zählt sie 1 Siegpunkt für je volle 4 Punktekarten in deinem gesamten Kartensatz (Nachziehstapel, Ablagestapel und Handkarten). Bei Spielende suchst du aus deinem gesamten Kartensatz alle Punktekarten heraus und zählst sie. (Die Seidenstrasse selbst ist auch eine Punktekarte und zählt zur Gesamtzahl der Punktekarten.) Die Ergebnis durch 4 geteilt und abgerundet ergibt die Punkte.
 Im Spiel zu 3. und 4. werden 12 Karten Seidenstrasse verwendet, im Spiel zu 2. werden 8 Karten Seidenstrasse verwendet.

5 STALLUNGEN

ERWEITERUNG V
HINTERLAND

Du darfst eine Karte aus deiner Hand ablegen. Wenn du das machst, ziehst du 3 Karten nach und erhältst +1 Aktion. Wenn du keine Karte aus deiner Hand ablegen kannst oder willst, darfst du auch keine der angegebenen Anweisungen ausführen.

3 TUNNEL

ERWEITERUNG V
HINTERLAND

Diese Karte ist gleichzeitig eine Punktekarte und eine Reaktionskarte. Bei der Wertung zählt sie 2 Siegpunkte.

Die Reaktion kann eingesetzt werden, wenn du den Tunnel außerhalb einer Aufräumpfasse ablegen musst. Du darfst dann den Tunnel aufdecken bevor du ihn ablegst und nimmst dir ein Gold. Du darfst den Tunnel nicht „freiwillig“ ablegen, eine Kartennutzung muss dich dazu zwingen. Dies kann in deinem eigenen Zug (z. B. durch die Oase) geschehen, oder im Zug eines Mitspielers (z. B. durch den Markgrafen). Die Reaktion setzt auch ein, wenn du den Tunnel nicht wie üblich aus deiner Hand ablegst, sondern von deinem Nachziehstapel oder von aufgedeckten Karten ablegst (z. B. durch das Orakel). Wenn der Tunnel normalerweise nicht aufgedeckt würde (z. B. durch den Kartographen), musst du ihn aufdecken, um dir ein Gold zu nehmen. Du musst den Tunnel nicht aufdecken (und dementsprechend auch kein Gold nehmen), wenn du ihn ablegst. Die Reaktion wird nicht ausgelöst, wenn du die Karte auf deinen Ablagestapel legst, ohne sie aufzudecken. Du kannst die Karte nicht aufdecken, wenn du sie gerade genommen oder gekauft hast. Du kannst den Tunnel auch nicht aufdecken, wenn du z. B. durch den Kanzler (Dominion – Basisspiel) deinen Nachziehstapel ablegst oder wenn durch die Besessenheit (Dominion – Die Alchemisten) entsorgte Karten auf deinen Ablagestapel gelegt werden. Die Reaktion setzt auch nicht ein, wenn du den Tunnel regulär in der Aufräumpfasse ablegst. Es muss eine Anweisung geben, die dich zwingt, eine Karte abzuliegen.

Das Gold nimmst du dir aus dem Vorrat. Ist dort kein Gold mehr, nimmst du dir keines.

2 WEGKREUZUNG

ERWEITERUNG V
HINTERLAND

Decke deine gesamte Kartenhand auf. Dann ziehe so viele Karten nach, wie du Punktekarten auf deiner Hand hast. Kombinierte Punktekarten sind auch Punktekarten. Hast du keine Punktekarten auf der Hand, ziehst du auch keine Karten nach. Wenn du in diesem Zug zum ersten Mal eine Wegkreuzung ausspielt, erhältst du +3 Aktionen. Für alle Wegkreuzungen, die du danach in diesem Zug ausspielt, erhältst du nur noch +1 Aktion. Spielt du die Karte z. B. durch den Thronsaal (Dominion – Basisspiel) zweimal aus (und hast in diesem Zug noch keine Wegkreuzung ausgespielt), so erhältst du beim ersten Mal +3 Aktionen, beim zweiten Ausspielen nochmals +1 Aktion, also insgesamt +4 Aktionen.

EMPFOHLENE 10ER SÄTZE

ERWEITERUNG V
HINTERLAND

Hinterland:
Aufbau, Feilscher, Gewürzhändler, Lebenskünstler, Markgraf, Nomadencamp, Oase, Schatztruhe, Stallungen, Wegkreuzung

Lauter Wettbewerb:
Aufbau, Blutzoll, Edler Räuber, Führender Händler, Fruchtbares Land, Grenzdorf, Herzogin, Kartograph, Seidenstraße, Stallungen

Gegenheiten:
Führender Händler, Feilscher, Fernstraße, Gewürzhändler, Grenzdorf, Herzogin, Katzengold, Komplot, Nomadencamp, Schatztruhe

Eröffnungen:
Botschaft, Gasthaus, Kartograph, Lebenskünstler, Mandarin, Nomadencamp, Oase, Orakel, Tunnel, Wegkreuzung

EMPFOHLENE 10ER SÄTZE

ERWEITERUNG V
HINTERLAND

Hinterland und Basisspiel:
Straßenräuber:
Bibliothek, Geldverleiher, Keller, Thronsaal, Werkstatt / Edler Räuber, Fernstraße, Gasthaus, Markgraf, Oase

Abenteuerfahrt:
Abenteuer, Jahrmarkt, Kanzler, Laboratorium, Umbau / Fruchtbares Land, Gewürzhändler, Katzengold, Orakel, Wegkreuzung

Hinterland und die Intrige:
Geld aus Nichts:
Armenviertel, Große Halle, Handlanger, Kerkermeister, Kupferschmied / Kartograph, Lebenskünstler, Schatztruhe, Seidenstraße, Tunnel

Am Hof des Herrzogs:
Aufbau, Harem, Herzog, Maskerade, Verschwörer / Edler Räuber, Feilscher, Gasthaus, Herzogin, Komplot

EMPFOHLENE 10ER SÄTZE

ERWEITERUNG V
HINTERLAND

Hinterland und Sesside:
Reisende:
Ausguck, Beutelschneider, Handelsschiff, Insel, Lagerhaus / Fruchtbares Land, Kartograph, Seidenstraße, Stallungen, Wegkreuzung

Diplomatie:
Bazur, Botschafter, Einbargo, Karawane, Schmuggler / Blutzoll, Botschaft, Edler Räuber, Führender Händler, Fruchtbares Land

Hinterland und die Alchemisten:
Träume sind Schäume:
Apotheker, Kräuterkundiger, Lehning, Stein der Wei-sen, Verwandlung / Blutzoll, Herzogin, Katzengold, Komplot, Lebenskünstler

Weinviertel:
Golem, Lehning, Universität, Verräter, Weinberg / Feilscher, Fernstraße, Fruchtbares Land, Nomadencamp, Wegkreuzung

EMPFOHLENE 10ER SÄTZE

ERWEITERUNG V
HINTERLAND

Hinterland und Blütezeit:
Karrierleiter:
Aufbau, Bischof, Hort, Münzer, Wachstum / Blutzoll, Edler Räuber, Führender Händler, Feilscher, Fruchtbares Land

Schatzfund:
Abenteuer, Bank, Denkmal, Handelsroute, Königliches Siegel / Aufbau, Blutzoll, Katzengold, Mandarin, Schatztruhe

Hinterland und Reiche Ernte:
Schnahlans:
Füllhorn, Hartekin, Pferdeshändler, Turnier, Weiter / Edler Räuber, Führender Händler, Katzengold, Mandarin, Tunnel

Wanderzirkus:
Baumendorf, Festplatz, Hartekin, Menagerie, Treibjagd / Botschaft, Grenzdorf, Katzengold, Nomadencamp, Oase

19 Erweiterung VI - Dark Ages (Hans Im Glück 2012)

<div> <div>6</div> <div>ALTAR</div> <div>ERWEITERUNG VI DARK AGES</div> </div> <div> <p>Du musst eine Karte aus deiner Hand entsorgen, falls möglich. Dann nimmst du dir eine Karte, die bis zu 6 kostet, aus dem Vorrat (auch wenn du keine Karte entsorgen kommest). Die neue Karte legst du auf deinen Ablagestapel.</p> </div>	<div> <div>1</div> <div>ARMENHAUS</div> <div>ERWEITERUNG VI DARK AGES</div> </div> <div> <p>Wenn du diese Karte ausspielst, erhältst du zunächst +4 für die folgende Kaufphase. Dann musst du alle deine Handkarten aufdecken. Für jede Geldkarte auf deiner Hand reduzieren sich die +4 um 1 (niemals jedoch unter 0). Kombinierte Geldkarten sind auch Geldkarten. Hast du z. B. 2 Kupfer auf der Hand, so bleiben dir noch +2.</p> </div>	<div> <div>5</div> <div>BANDITENLAGER</div> <div>ERWEITERUNG VI DARK AGES</div> </div> <div> <p>Du ziehst zuerst eine Karte nach, dann nimmst du dir eine Beute-Karte vom Beute-Stapel neben dem Vorrat und legst die Karte auf deinen Ablagestapel. Ist der Beute-Stapel leer, nimmst du dir keine Beute-Karte. Danach darfst du bis zu 2 weitere Aktionen ausführen.</p> </div>
<div> <div>4</div> <div>BARDE</div> <div>ERWEITERUNG VI DARK AGES</div> </div> <div> <p>Du ziehst zuerst eine Karte nach. Dann deckst du die obersten 3 Karten von deinem Nachziehlstapel auf. Kannst du (auch nach dem Mischen des Ablagestapels) keine 3 Karten aufdecken, deckst du nur so viele Karten auf, wie möglich. Lege alle aufgedeckten Aktionskarten in beliebiger Reihenfolge zurück auf deinen Nachziehlstapel und lege die übrigen aufgedeckten Karten ab. Kombinierte Aktionskarten sind auch Aktionskarten. Hast du keine Aktionskarten aufgedeckt, legst du auch keine Karten zurück auf deinen Nachziehlstapel. Danach darfst du bis zu 2 weitere Aktionen ausführen.</p> </div>	<div> <div>2</div> <div>BETTLER</div> <div>ERWEITERUNG VI DARK AGES</div> </div> <div> <p>Wenn du den Bettler in deiner Aktionsphase ausspielst, nimmst du dir 3 Kupfer aus dem Vorrat direkt auf deine Hand. Sind nicht mehr genügend Kupfer im Vorrat, nimmst du dir so viele, wie möglich. Wenn ein Mitspieler eine Angriffskarte ausspielt, darfst du den Bettler aus deiner Hand ablegen. (Achtung: Der Bettler wird nicht wie üblich nur vorgezeigt und kommt dann zurück auf die Hand, sondern er wird angelegt.) Wenn du das machst, nimmst du dir 2 Silber aus dem Vorrat. Eines davon legst du auf deinen Nachziehlstapel, das andere legst du auf deinen Ablagestapel. Ist nur noch ein Silber im Vorrat so nimmst du nur dieses und legst es auf deinen Nachziehlstapel. Ist kein Silber mehr im Vorrat, nimmst du dir keines.</p> </div>	<div> <div>0*</div> <div>BEUTE</div> <div>ERWEITERUNG VI DARK AGES</div> </div> <div> <p>Wird im Spiel mindestens eine der Königreichskarten Banditenlager, Marodeur oder Raubzug verwendet, so wird auch der Beute-Stapel benötigt. Der Beute-Stapel ist niemals im Vorrat und wird diesen bereit gelegt. Die Karten vom Beute-Stapel können nur durch die Anweisungen auf den 3 oben genannten Karten genommen werden. Auf andere Weise können keine Karten vom Beute-Stapel gekaut oder genommen werden. Der Botschafter (Dominion – Seaside) darf keine Karten auf den Beute-Stapel zurück legen. Der Beute-Stapel wird für die Spielende-Bedingung nicht beachtet.</p> <p>Die Beute ist eine Geldkarte mit Wert 0, wie Gold. Wenn du die Beute ausspielst, musst du sie sofort zurück auf den Beute-Stapel legen. Du musst Geldkarten, die du auf der Hand hast, nicht ausspielen.</p> </div>

4 EISENHÄNDLER

ERWEITERUNG VI
DARK AGES

Errata: Die Reihenfolge der Anweisungen ist falsch, es sollte „[...] Decke die oberste Karte von deinem Nachziehstapel auf. Du darfst sie ablegen. Unabhängig davon: Ist es eine...“ heißen.

Du ziehst zuerst eine Karte nach, dann deckst du die oberste Karte von deinem Nachziehstapel auf. Dann entscheidest du dich, ob du die aufgedeckte Karte zurück auf den Nachziehstapel oder auf deinen Ablagestapel legst. Du erhältst einen Bonus entsprechend dem Kartentyp der aufgedeckten Karte. Ist die aufgedeckte Karte eine Karte mit kombinierten Kartentypen, erhältst du für jeden Kartentyp den angegebenen Bonus. Deckst du z. B. den Harem (Dominion – Die Intrige) auf, erhältst du +1 und +1 Karte. Danach darfst du eine weitere Aktion ausführen.

3 EREMIT

ERWEITERUNG VI
DARK AGES

Wenn du den Eremiten ausspielt, siehst du dir zunächst deinen Ablagestapel durch. Dann darfst du eine Karte, die keine Geldkarte ist, aus dem Ablagestapel oder aus deiner Hand entsorgen. Du musst keine Karte entsorgen und du darfst keine Geldkarte entsorgen. Kombinierte Geldkarten, wie z. B. der Harem (Dominion – Die Intrige) sind Geldkarten. Egal ob du eine Karte entsorgst hast oder nicht, musst du dir eine Karte nehmen, die bis zu 3 kostet. Du nimmst diese Karte aus dem Vorrat und legst sie auf deinen Ablagestapel. Du musst eine Karte nehmen, wenn möglich. Du darfst nicht darauf verzichten.

Wenn du den Eremiten aus dem Spiel ablegst (normalerweise in der Aufräumphase am Ende der Runde, in der du die Karte ausgespielt hast) und du in diesem Zug keine Karte gekauft hast, entsorge den Eremiten und nimm dir einen Verrückten. Du nimmst den Verrückten vom Stapel neben dem Vorrat und legst ihn auf deinen Ablagestapel. Karten, die du auf andere Weise genommen hast, als sie zu kaufen, haben keinen Einfluss darauf, ob du den Eremiten entsorgst. Ist der Verrückten-Stapel leer, so nimmst du dir keinen. Wird der Eremit in der Aufräumphase nicht regulär abgelegt, sondern z. B. durch das Komplott (Dominion – Hinterland) zurück auf den Nachziehstapel gelegt, entsorgst du den Eremiten nicht und nimmst dir auch keinen Verrückten.

5 FALSCHGELD

ERWEITERUNG VI
DARK AGES

Diese Geldkarte hat den Wert 1. Du legst das Falschgeld wie üblich in der Kaufphase aus. Du erhältst +1 Kauf, dann darfst du eine Geldkarte aus deiner Hand wählen und diese zweimal ausspielen. Du erhältst also zweimal den Wert der gewählten Geldkarte (zusätzlich zu den 1 Geld vom Falschgeld selbst) und fünfst auch zusätzliche Anweisungen auf der Karte zweimal aus. Danach musst du die gewählte Karte entsorgen. Wenn du das Falschgeld nutzt, um die Beute zweimal auszuspielen, erhältst du also 6 (zusätzlich zu den 1 vom Falschgeld selbst) und legst die Beute zurück auf den Beute-Stapel. Du kannst die Beute nicht entsorgen, da sie durch die Anweisung bereits anderweitig entfernt wurde. Kombinierte Geldkarten sind auch Geldkarten und können mit Falschgeld gewählt werden.

4 FESTUNG

ERWEITERUNG VI
DARK AGES

Wenn du diese Karte ausspielt, ziehst du zunächst eine Karte nach. Dann darfst du bis zu 2 weitere Aktionen ausführen.

Wenn du die Festung entsorgst, nimmst du die Karte zurück auf die Hand. Es spielt dabei keine Rolle, ob du die Festung in deinem eigenen Zug oder im Zug eines Mitspielers entsorgst. Die Festung gilt als entsorgt, obwohl du sie sofort zurück auf die Hand nimmst. Spielt du z. B. den Leichenkarren aus und entscheidest dich dafür, die Festung zu entsorgen, gilt die Bedingung als erfüllt und du musst den Leichenkarren nicht entsorgen.

3 GASSENJUNGE

ERWEITERUNG VI
DARK AGES

Wenn du den Gassenjungen ausspielt, ziehst du zunächst eine Karte nach, dann musst jeder deiner Mitspieler seine Kartenhand auf 4 reduzieren. Mitspieler, die bereits 4 oder weniger Karten auf der Hand haben, legen keine Karten ab.

Wenn der Gassenjunge im Spiel ist und du eine weitere Angriffskarte ausspielt, darfst du (bevor du die neue Karte ausfährst) den Gassenjungen entsorgen und dir einen Soldner nehmen. Du nimmst den Soldner vom Stapel neben dem Vorrat und legst ihn auf deinen Ablagestapel. Ist der Soldner-Stapel leer, so nimmst du dir keinen. Wenn du den selben Gassenjungen zweimal ausspielt, z. B. durch die Prozession, darfst du ihn nicht entsorgen um dir einen Soldner zu nehmen. Wenn du zwei einzelne Gassenjungen spielt, darfst du den ersten entsorgen und dir einen Soldner nehmen.

5 GRABRÄUBER

ERWEITERUNG VI
DARK AGES

Du musst eine der beiden Optionen wählen und diese ausführen, soweit möglich. Du darfst auch eine Option wählen, die du nicht ausführen kannst. Du darfst den Müll-Stapel jederzeit durchsehen. Wenn du dir eine Karte vom Müll-Stapel nimmst, zeigst du diese deinen Mitspielern und legst sie dann sofort auf deinen Nachziehstapel. Wenn keine Karte im Müll-Stapel ist, die 3 - 6 kostet, nimmst du dir keine Karte. Du darfst keine Karten mit Trank in den Kosten (Dominion – Die Achemisten) nehmen.

Wenn du dich dafür entscheidest, eine Aktionskarte zu entsorgen, nimmst du dir eine Karte aus dem Vorrat und legst sie auf deinen Ablagestapel.

5 GRAF

ERWEITERUNG VI
DARK AGES

Diese Karte gibt dir 2 voneinander unabhängige Wahlmöglichkeiten. Du entscheidest dich zuerst, ob du 2 Handkarten ablegst oder eine Handkarte auf deinen Nachziehstapel legst oder dir ein Kupfer vom Vorrat nimmst und auf deinen Ablagestapel legst. Danach entscheidest du dich, ob du +3 möchtest oder alle deine verbliebenen Handkarten entsorgst oder dir ein Herzogtum vom Vorrat nimmst und auf deinen Ablagestapel legst. Du musst beide Wahlmöglichkeiten in dieser Reihenfolge ausführen. Du kannst z. B. zuerst 2 Handkarten ablegen und dir danach ein Herzogtum nehmen. Du darfst auch eine Option wählen, die du nicht ausführen kannst. Wenn du mehrere Karten entsorgst, die eine „Wenn du diese Karte entsorgst ...“-Anweisung haben, entsorgst du zuerst die Karten und füllst die „Wenn du diese Karte entsorgst ...“-Anweisungen dann in beliebiger Reihenfolge aus.

6 JAGDGRÜNDE

ERWEITERUNG VI
DARK AGES

Wenn du diese Karte ausspielt, ziehst du 4 Karten nach. Wenn du die Jagdgründe entsorgst, musst du wählen und entweder 1 Herzogtum oder 3 Anwesen vom Vorrat nehmen und auf deinen Ablagestapel legen. Du darfst auch eine Option wählen, die du nicht oder nur teilweise ausführen kannst, z. B. weil nur noch 2 Anwesen im Vorrat sind.

5 KATAKOMBen

ERWEITERUNG VI
DARK AGES

Wenn du diese Karte ausspielt, stiehst du dir zuerst die obersten 3 Karten von deinem Nachziehstapel an. Dann musst du dich entscheiden, ob du entweder alle 3 Karten auf die Hand nimmst oder alle 3 Karten auf deinen Ablagestapel legst. Wenn du die 3 Karten ablegst (und nur dann), ziehst du die nächsten 3 Karten von deinem Nachziehstapel. Wenn du die Katakomben entsorgst, nimmst du dir eine Karte, die weniger kostet als die Katakomben selbst, vom Vorrat und legst sie auf deinen Ablagestapel. Dabei ist egal, ob du die Katakomben in deinem eigenen Zug oder im Zug eines Mitspielers entsorgst.

2 KNAPPE

ERWEITERUNG VI
DARK AGES

Wenn du diese Karte ausspielt erhältst du zuerst +1. Dann wählst du eine der 3 Optionen: +2 Aktionen, +2 Kauf oder du nimmst dir ein Silber vom Vorrat und legst es auf deinen Ablagestapel. Wenn du den Knappen entsorgst, nimmst du dir eine beliebige Angriffskarte aus dem Vorrat und legst sie auf deinen Ablagestapel. Du darfst nur sichtbare Karten aus dem Vorrat nehmen, also z. B. nur den offen liegenden Ritter.

5 KULTIST

ERWEITERUNG VI
DARK AGES

Wenn du diese Karte ausspielt, ziehst du zuerst 2 Karten nach. Dann muss sich, beginnend mit dem Spieler zu deiner Linken, reihum jeder Mitspieler die oberste Ruinen-Karte vom Ruinen-Stapel nehmen. Ist oder wird der Ruinen-Stapel während des Nehmens leer, können keine weiteren Ruinen mehr genommen werden. Danach darfst du einen weiteren Kultisten aus deiner Hand ausspielen. Das Ausspielen des ursprünglichen Kultisten kostet wie üblich eine Aktion. Das Ausspielen weiterer Kultisten durch die Kartenanweisung benötigt und verbraucht keine Aktion(en). Wenn du einen Kultisten entsorgst, ziehst du 3 Karten nach. Dabei ist egal, ob du den Kultisten in deinem eigenen Zug oder im Zug eines Mitspielers entsorgst. Wenn du den Kultisten entsorgst, während du Karten aufdeckst, wie z. B. bei einem Ritter-Angriff, handelst du zuerst diese Aktion ab und legst die übrigen aufgedeckten Karten ab. Du ziehst also nicht die aufgedeckten Karten nach, sondern die nachfolgenden.

3 LAGERRAUM

ERWEITERUNG VI
DARK AGES

Wenn du diese Karte ausspielt, darfst du zuerst eine beliebige Anzahl Karten (auch 0) aus deiner Hand auf den Ablagestapel legen und ebensoviele Karten nachziehen. Unabhängig davon, ob und wie viele Karten du abgelegt hast, darfst du nochmals beliebig viele deiner verbliebenen Handkarten (auch 0) ablegen und erhältst für jede dabei abgelegten Karte +1. Weiterhin erhältst du +1 Kauf für die folgende Kaufphase.

2 LANDSTREICHER

ERWEITERUNG VI
DARK AGES

Wenn du diese Karte ausspielt, ziehst du zuerst eine Karte nach. Danach deckst du die oberste Karte von deinem Nachziehstapel auf. Ist es ein Fluch, eine Ruinen-Karte, eine Unterschupf-Karte oder eine Punktekarte, nimm diese Karte auf die Hand. Dies gilt jeweils auch für kombinierte Kartentypen, die mindestens einen der genannten Typen enthalten. Ansonsten lege die Karte zurück auf den Nachziehstapel.

4 LEHEN

ERWEITERUNG VI
DARK AGES

Diese Königreichkarte ist eine Punktekarte, keine Aktionskarte. Sie hat bis zum Ende des Spiels keine Funktion. Bei der Wertung zählt sie 1 Siegpunkt für je volle 3 Silber in deinem gesamten Kartensatz (Nachziehstapel, Ablagestapel und Handkarten). Bei Spielende suchst du aus deinem gesamten Kartensatz alle Silber heraus und zählst sie. Das Ergebnis durch 3 geteilt und abgerundet ergibt die Punkte. Im Spiel zu 3. und 4. werden 12 Karten Lehen verwendet, im Spiel zu 2. werden 8 Karten Lehen verwendet. Wenn du das Lehen entsorgst (egal ob in deinem eigenen Zug oder im Zug eines Mitspielers), nimmst du dir 3 Silber vom Vorrat und legst diese auf deinen Ablagestapel. Sind nicht mehr genug Silber im Vorrat, nimmst du dir nur so viele wie möglich.

4 LEICHENKARREN

ERWEITERUNG VI
DARK AGES

Wenn du den Leichenkarren ausspielt, musst du dich entscheiden, entweder genau eine Aktionskarte aus deiner Hand zu entsorgen oder diesen ausgespielten Leichenkarren zu entsorgen. Kombinierte Aktionskarten sind auch Aktionskarten. Wenn du den Leichenkarren nimmst (durch Kauf oder durch eine andere Aktion), nimmst du dir zusätzlich die beiden obersten Ruinen-Karten vom Ruinen-Stapel und legst diese auf deinen Ablagestapel. Sind weniger als 2 Ruinen-Karten übrig, nimmst du die restlichen. Der Spieler, der den Leichenkarren nimmst, nimmt auch die Ruinen-Karten. Spiel ein Spieler die Bessensheit (Dominion – Die Alchemisten) aus und lässt sein „Opfer“ einen Leichenkarren kaufen, so nimmt der Spieler, der die Bessensheit gespielt hat, am Ende den Leichenkarren und damit auch die beiden Ruinen. Verwendet ein Spieler den Führenden Händler (Dominion – Hinterland) und nimmst ein Silber anstatt dem Leichenkarren, so nimmt er sich keine Ruinen. Spielst du einen Botschafter (Dominion – Seaside) um Leichenkarren an deine Mitspieler zu verteilen, so nimmst sich jeder Spieler, der einen Leichenkarren nimmst, auch 2 Ruinen (wenn möglich). Wird ein Leichenkarren durch die Maskerade (Dominion – Die Intrige) weitergegeben, nimmst sich der Spieler keine Ruinen, da dies nicht als „nehmen“ gilt. Weiterhin erhältst du +5 für die folgende Kaufphase.

4 LUMPENSAMMLER

ERWEITERUNG VI
DARK AGES

Errata: Der Kartentext ist falsch, es sollte „[...] Du darfst sofort deinen kompletten Nachziehstapel auf den Ablagestapel legen.“ statt „[...] Du darfst sofort deinen kompletten Nachziehstapel ablegen.“ heißen.
 Du darfst deinen kompletten Nachziehstapel auf den Ablagestapel ablegen, musst dies jedoch nicht. Du musst jedoch eine Karte aus deinem Ablagestapel wählen und auf deinen Nachziehstapel legen, ausser der Ablagestapel ist leer. Ist dein Nachziehstapel leer, z. B. weil du ihn gerade komplett abgelegt hast, legst du die Karte an die Stelle des Nachziehstapels. Weiterhin erhältst du +2 für die folgende Kaufphase.
Anmerkung: Durch das direkte Ablegen wird die Karte Tunnel (Dominion – Hinterland) nicht ausgelöst.

3 MARKTPLATZ

ERWEITERUNG VI
DARK AGES

Wenn du diese Karte ausspielt ziehst du eine Karte nach. Dann darfst du eine weitere Aktion ausführen und erhältst +1 Kauf für die folgende Kaufphase.
 Wenn du eine Karte entsorgst, darfst du den Marktplatz aus deiner Hand auf deinen Ablagestapel legen. Wenn du das machst, nimmst du 1 Gold vom Vorrat und legst es auf deinen Ablagestapel. Ist kein Gold mehr im Vorrat, nimmst du dir keines. Du darfst mehrere Karten Marktplatz aus deiner Hand ablegen, auch wenn du nur eine Karte entsorgst.

4 MARODEUR

ERWEITERUNG VI
DARK AGES

Wenn du diese Karte spielt, nimmst du dir zuerst eine Karte vom Beute-Stapel und legst sie auf deinen Ablagestapel. Ist der Beute-Stapel aufgebraucht, nimmst du dir keine Beute. Dann muss sich, beginnend mit dem Spieler zu deiner Linken, reihum jeder Mitspieler die oberste Karte vom Ruinen-Stapel nehmen. Ist oder wird der Ruinen-Stapel während desnehmens leer, können keine weiteren Ruinen mehr genommen werden.

5 MEDIUM ERWEITERUNG VI
DARK AGES

Wenn du diese Karte spielst, benennst du eine Karte (z. B. „Kupfer“, nicht „Geld“) und deckst die oberste Karte von deinem Nachziehstapel auf. Wenn es sich um die benannte Karte handelt, nimmst du sie auf die Hand. Wenn nicht, legst du sie zurück auf den Nachziehstapel. Die benannte Karte muss eindeutig erkennbar sein. Sir Desiry ist z. B. nicht identisch mit Sir Martin. Du darfst auch eine Karte benennen, die nicht im Spiel ist.

Danach darfst du eine weitere Aktion ausführen und erhältst +2 für die folgende Kaufphase.

3 MUNDRAUB ERWEITERUNG VI
DARK AGES

Wenn du diese Karte ausspiest, erhältst du +1 Aktion und +1 Kauf für die folgende Kaufphase. Dann musst du eine beliebige Karte aus deiner Hand entsorgen. Wenn du keine Handkarten hast, musst du nichts entsorgen. Danach siehst du dir den Müll-Stapel durch und zählst wie viele Geldkarten mit unterschiedlichen Namen sich darin befinden. Für jede davon erhältst du +1 für die folgende Kaufphase. Befinden sich im Müll-Stapel z. B. 4 Kupfer, 1 Falschgeld und 6 Anwesen, so erhältst du +2. Kombinierte Geldkarten (z. B. Harem, Dominion – Die Intrige) sind auch Geldkarten.

5 NEUBAU ERWEITERUNG VI
DARK AGES

Du benennst zuerst eine beliebige Karte. Es muss keine Punktekarte sein. Du darfst sogar eine Karte benennen, die in diesem Spiel nicht verwendet wird. Dann deckst du solange Karten von deinem Nachziehstapel auf, bis eine Punktekarte offen liegt, die nicht die zuvor benannte Karte ist. (Das Benennen einer Karte dient dazu, diese Karte zu schützen.) Wenn du auch nach dem Mischen des Ablagestapels keine solche Karte aufdecken kannst, passiert nichts weiter. Wenn du eine Punktekarte aufdeckst, die nicht die zuvor benannte Karte ist, entsorgst du diese Karte und nimmst dir eine Punktekarte, die bis zu 5 mehr kostet, als die entsorgte Karte aus dem Vorrat und legst diese auf deinen Ablagestapel.

4 PROZESSION ERWEITERUNG VI
DARK AGES

Errata: Auf der Karte steht, dass man sich eine Karte nehmen muss, die genau 1 mehr kostet. Richtig wäre: ...nimm dir eine Aktionskarte, die genau 1 mehr kostet.

Du darfst eine Aktionskarte, die du noch auf der Hand hast, zweimal ausspielen. Du spielst die Karte zuerst aus und führst die Anweisungen komplett aus. Dann nimmst du die Karte zurück auf die Hand, spielst sie ein zweites Mal aus und führst die Anweisungen nochmal komplett aus. Das zweifache Ausspielen der Aktionskarte kostet keine weiteren Aktionen. Das ursprüngliche Ausspielen der Prozession kostet wie üblich eine Aktion. Nachdem du die Karte zum zweiten Mal ausgeführt hast, musst du sie entsorgen und dir dafür eine Aktionskarte, die genau 2 mehr kostet als die entsorgte Karte, aus dem Vorrat nehmen (wenn möglich) und auf deinen Ablagestapel legen. Du musst dies auch machen, wenn du im Verlauf der Aktion den „Anschluss verloren“ hast (siehe: Neue Regeln). Du darfst andere Karten erst ausspielen, wenn die Prozession vollständig abgehandelt ist. Spielst du z. B. eine Festung auf eine Prozession, so führst du die zusätzlichen insgesamt 4 Aktionen erst aus, nachdem du die Festung entsorgst und dir eine neue Karte vom Vorrat genommen hast. Wenn du eine Prozession auf eine andere Prozession spielst, spielst du 2 weitere Aktionskarten aus deiner Hand je 2mal aus, entsorgst diese beiden Aktionskarten und nimmst dir 2 Karten vom Vorrat. Dann entsorgst du die zweite Prozession und nimmst dir auch dafür eine Karte vom Vorrat. Wenn du eine Dauer-Karte auf eine Prozession spielst, bleibt die Prozession bis zum nächsten Zug liegen, dann führst du den Effekt der Dauerkarte zweimal aus (obwohl die Dauerkarte bereits entsorgt ist).

4 RATTEN ERWEITERUNG VI
DARK AGES

Wenn du diese Karte ausspiest, ziehst du zuerst eine Karte nach. Dann nimmst du dir eine weitere Karte Ratten aus dem Vorrat und legst diese auf deinen Ablagestapel. Sind keine Ratten mehr im Vorrat, nimmst du dir keine. Danach musst du eine Karte aus deiner Hand entsorgen, jedoch keine Ratten. Hast du nur Ratten oder keine Karten auf der Hand, entsorgst du keine Karte. Hast du nur Ratten auf der Hand, musst du deine Kartenhand den anderen Spielern vorzeigen.

Wenn du die Ratten entsorgst, ziehst du sofort eine Karte nach. Dabei ist egal, ob du die Ratten in deinem eigenen Zug oder im Zug eines Mitspielers entsorgst.

5 RAUBZUG ERWEITERUNG VI
DARK AGES

Du entsorgst diese Karte direkt nachdem du sie ausgespielt hast. Dann muss jeder Mitspieler, beginnend mit dem Spieler zu deiner Linken, seine komplette Kartenhand aufdecken. Du wählst bei jedem Mitspieler eine seiner Handkarten, die dieser ablegen muss. Danach nimmst du dir 2 Karten vom Beute-Stapel neben dem Vorrat und legst diese auf deinen Ablagestapel. Sind nicht mehr genügend Karten im Beute-Stapel, nimmst du nur so viele wie möglich.

5 RITTER

ERWEITERUNG VI
DARK AGES

Im Ritter-Stapel befinden sich bei Spielbeginn 10 Karten mit jeweils individuellen Namen. Alle Ritter haben die selbe Basisfähigkeit, zusätzlich jedoch noch eine individuelle Anweisung. Wenn die Ritter als Königreichskarte für ein Spiel gewählt werden, werden die Karten mit dem Typ „Ritter“ gemischt, als verdeckter Stapel in den Vorrat gelegt und die obere Karte davon aufgedeckt. Siehe hierzu auch unter Spielvorbereitung „gemischte Stapel“. Auf den Ritter-Stapel wird kein Marker für die Handelsroute (Dominion – Blütezeit) gelegt, auch wenn die obere Karte eine Punktekarte ist. Bis auf diese Ausnahmen wird der Ritter-Stapel behandelt, wie jeder andere der 10 Kartentypen. Er ist Teil des Vorrats und wird bei der Spielbedingung beachtet. Die Anweisungen auf den Ritterkarten werden wie üblich von oben nach unten ausgeführt. Sir Michael z. B. lässt die Mitspieler Karten abgeben, bevor seine Basisfähigkeit ausgeführt wird. Die Basisfähigkeit, die alle Ritter gemeinsam haben, wird wie folgt ausgeführt: Beginnend mit dem Spieler links von dir, muss jeder Mitspieler die obersten beiden Karten von seinem Nachziehstapel aufdecken. Hat der Mitspieler keine Karte aufgedeckt, die 3 - 6 Geld kostet, muss er keine Karte entsorgen. Er legt beide aufgedeckten Karten ab. Kosten genau eine der beiden aufgedeckten Karten 3 - 6 Geld, so muss er diese Karte entsorgen, die andere Karte legt er ab. Kosten beide aufgedeckten Karten 3 - 6 Geld, so darf der Mitspieler entscheiden, welche der beiden Karten er entsorgen muss. Die andere aufgedeckte Karte legt er ab. Entsorgen ein Mitspieler auf diese Weise eine andere Ritter-Karte, so muss auch du den Ritter entsorgen, der den Angriff ausgelöst hat. Die Mitspieler dürfen keine Karten mit Trank in den Kosten (Dominion – Die Alchemisten) entsorgen. Sollen die Ritter im Schwarzmarktstapel verwendet werden, so wird einer der 10 Ritter zufällig gezogen und in den Schwarzmarktstapel eingelegt.

Die individuellen Fähigkeiten der einzelnen Ritter sind selbst erklärend. Darum hier nur kurze Anmerkungen zu einzelnen Rittern. **Sir Martin:** Es ist beschönigt, dass Sir Martin nur 1 kostet. Sir Martin ist der einzige Ritter, den ein Spieler zu Beginn des Wettennehmens nehmen kann (außerlich nur, wenn er oben liegt). **Sir Walter:** Das Geld nimmt er aus dem Vorrat und legt es auf deinen Ablagestapel. Es ist egal, ob du Sir Walter in deinen eigenen Zug oder im Zug eines Mitspielers entsorgst. **Dame Valérie:** Die Karte darf (optional) auf den Ritter-Stapel gelegt werden. Die Basisfähigkeit weist nach (optional), ob aus dem Vorrat nehmen und sie dann auf deinen Ablagestapel legen. **Dame Anne:** Du musst keine Karten entsorgen. **Dame Josephine:** Du musst keine Karten entsorgen. Der Ritter-Stapel ist jedoch dadurch kein Punktestapel. Wird die Handelsroute (Dominion – Blütezeit) verwendet, wird kein Marker auf den Ritter-Stapel gelegt.

0 RUINEN

ERWEITERUNG VI
DARK AGES

Der Ruinen-Stapel besteht aus bis zu 5 unterschiedlichen Karten. Siehe hierzu auch unter Spielvorbereitung „gemischte Stapel“ und „Ruinen“. Der Ruinen-Stapel ist Teil des Vorrats. Die offenliegende Karte (und nur diese) kann bzw. muss durch eine entsprechende Kartenanweisung genommen oder auch gekauft werden.

Wenn du die überlebenden ausspielt, siehst du dir die obersten beiden Karten von deinem Nachziehstapel an und entscheidest dich dann, ob du beide Karten auf deinen Ablagestapel legst oder ob du beide Karten in beliebiger Reihenfolge zurück auf deinen Nachziehstapel legst. Du darfst nicht eine Karte ablegen und die andere zurück auf den Nachziehstapel legen.

Die übrigen 4 Ruinen-Karten sind selbsterklärend.

5 SCHROTTHÄNDLER

ERWEITERUNG VI
DARK AGES

Wenn du diese Karte ausspielt, ziehst du zuerst eine Karte nach. Dann musst du eine Karte entsorgen, wenn du mindestens eine Karte auf der Hand hast. Danach darfst du eine weitere Aktion ausführen und erhältst +1 für die folgende Kaufphase.

5 SCHURKE

ERWEITERUNG VI
DARK AGES

Wenn im Müll-Stapel mindestens eine Karte ist, die 3 - 6 kostet, musst du eine davon nehmen und auf deinen Ablagestapel legen. Du darfst nicht darauf verzichten. Du darfst den Müllstapel durchsuchen, bevor du den Schurken ausspielt. Du zeigst die Karte, die du nimmst deinen Mitspielern. Du darfst keine Karten mit Trank in den Kosten (Dominion – Die Alchemisten) nehmen.

Wenn keine Karte im Müll-Stapel ist, die 3 - 6 kostet, nimmst du dir keine Karte. Stattdessen muss jeder Mitspieler, beginnend mit dem Spieler links von dir, die obersten beiden Karten von seinem Nachziehstapel aufdecken und eine Karte davon entsorgen, die 3 - 6 kostet. Hat der Mitspieler keine Karte aufgedeckt, die 3 - 6 Geld kostet, muss er keine Karte entsorgen. Er legt beide aufgedeckten Karten ab. Kosten genau eine der beiden aufgedeckten Karten 3 - 6, so muss er diese Karte entsorgen, die andere Karte legt er ab. Kosten beide aufgedeckten Karten 3 - 6, so darf der Mitspieler entscheiden, welche der beiden Karten er entsorgen muss. Die andere aufgedeckte Karte legt er ab.

0* SÖLDNER

ERWEITERUNG VI
DARK AGES

Wird der Gassenjunge im Spiel verwendet, so wird auch der Söldner-Stapel benötigt. Der Söldner-Stapel wird **neben** dem Vorrat bereit gelegt. Die Karten vom Söldner-Stapel können nur durch die Anweisung auf dem Gassenjunge genommen werden. Auf andere Weise können keine Karten vom Söldner-Stapel gekauft oder genommen werden. Der Botschafter (Dominion – Seaside) darf keine Karten auf den Söldner-Stapel zurück legen. Der Söldner-Stapel wird für die Spielbedingung nicht beachtet.

Wenn du den Söldner ausspielt, darfst du 2 Karten aus deiner Hand entsorgen. Wenn du das machst, musst du zuerst 2 Karten nachziehen und erhältst +1 für die folgende Kaufphase. Dann müssen alle deine Mitspieler, beginnend mit dem Spieler links von dir, solange Handkarten ablegen, bis sie nur noch höchstens 3 Karten auf der Hand haben. Mitspieler, die bereits 3 oder weniger Karten auf der Hand haben, legen keine Karten mehr ab. Spieler, die mit dem Bettler auf diesen Angriff reagieren wollen, müssen diesen ablegen, bevor du dich entscheidest 2 Karten zu entsorgen oder nicht. Wenn du dich dafür entscheidest, 2 Karten zu entsorgen, jedoch nur noch 1 Karte auf der Hand hast, entsorgst du nur diese 1 Karte. Da die nachfolgenden Anweisungen jedoch an das Entsorgen von 2 Karten gebunden ist, ziehst du keine Karten nach und erhältst auch kein virtuelles Geld. Wenn die Karten, die du entsorgst, Entsorgungs-Anweisungen haben, entsorgst du zuerst beide und führt die Anweisungen dann in beliebiger Reihenfolge aus.

1 UNTERSCHLUPF

ERWEITERUNG VI
DARK AGES

Unterschlupfkarten haben keinen Stapel (weder im Vorrat noch außerhalb des Vorrats), sie können niemals gekauft werden.

Hüte: Diese Karte ist ein Unterschlupf, siehe „Besondere Karten“ und eine Reaktionskarte. Die Hüte ist niemals im Vorrat. Wenn du eine Punktekarte kaufst und die Hüte auf der Hand hast, darfst du die Hüte entsorgen. Dies gilt auch, wenn du eine kombinierte Punktekarte kaufst. Du erhältst keine weiteren Vorteile durch das Entsorgen der Hüte. Du wirst nur eine Karte los.

Totenstadt: Diese Karte ist ein Unterschlupf, siehe „Besondere Karten“ und eine Aktionskarte. Die Totenstadt ist niemals im Vorrat. Wenn du diese Karte ausspielt, erhältst du +2 Aktionen.

Verfallene Anwesen: Diese Karte ist ein Unterschlupf, siehe „Besondere Karten“ und eine Punktekarte mit dem Wert 0 Siegpunkte. Das Verfallene Anwesen ist niemals im Vorrat. Wenn du diese Karte entsorgst, ziehst du sofort eine Karte nach, auch wenn du gerade eine andere Aktionskarte ausführt. Wenn du das Verfallene Anwesen z. B. durch den Altar entsorgst, ziehst du zuerst eine Karte nach und nimmst dir danach eine Karte vom Vorrat. Du darfst das Verfallene Anwesen nicht „freiwillig“ entsorgen, sondern benötigst wie üblich eine andere Karte mit der Anweisung, die dir erlaubt, eine Karte zu entsorgen.

VERRÜCKTER

**ERWEITERUNG VI
DARK AGES**

Wird der Eremit im Spiel verwendet, so wird auch der Vertickten-Stapel benötigt. Der Vertickten-Stapel wird **neben** dem Vorrat bereit gelegt. Die Karten vom Vertickten-Stapel können nur durch die Anweisung auf dem Eremiten genommen werden. Auf andere Weise können keine Karten vom Vertickten-Stapel gekauft oder genommen werden. Der Botschafter (Dominion – Seaside) darf keine Karten auf den Vertickten-Stapel zurück legen. Der Vertickten-Stapel wird für die Spielende-Bedingung **nicht** beachtet.

Diese Karte ist nicht Teil des Vorrats. Sie kann nur durch die Anweisung auf dem Eremiten genommen werden. Auf eine andere Art kann der Vertickte nicht genommen oder gekauft werden. Wenn du den Vertickten ausspiest, erhältst du +2 Aktionen. Dann legst du den Vertickten normalerweise auf den Vertickten-Stapel zurück und ziehst pro Karte, die du noch auf der Hand hast, eine Karte nach (du verdoppelst also die Anzahl deiner Handkarten). Es kann jedoch vorkommen, dass du den Vertickten nicht zurück legen kannst, weil du den „Anschluss verloren“ hast (siehe Neue Regeln). z. B. weil du den Vertickten auf eine Prozession oder einen Thronsaal (Dominion – Basispiel) ausgespielt hast.

VOGELFREIE

**ERWEITERUNG VI
DARK AGES**

Wenn du diese Karte ausspiest, wählst du eine Karte aus dem Vorrat, die weniger kostet, als die Vogelfreien selbst (als normalerweise bis zu 4 Gold). Dann beachtest du die vor dir liegende Karte Vogelfrei genau so, als wäre es die gewählte Karte. Normalerweise müsstest du einfach nur die Anweisungen auf der gewählten Karte aus. Wählst du z. B. die Festung, so ziehst du eine Karte nach und fährst damit bis zu 2 weitere Aktionen aus. Die Vogelfreien nehmen auch die Kosten, den Namen und den oder die Kartentypen der gewählten Karte an.

Wenn du mit den Vogelfreien eine Karte wählst, die sich selbst entsorgt, so entsorgst du die Vogelfreien. Wenn die Karte nicht mehr vor dir liegt, wird sie wieder zu der Karte Vogelfrei selbst. Wenn du die Vogelfreien als Dauer-Karte (Dominion – Seaside) verwendest, bleibt die Karte bis zu deinem nächsten Zug im Spiel. Wenn du die Vogelfreien als Thronsaal-Karte (Dominion – Basispiel, Königshof (Dominion – Blühen) oder Prozession verwendest, um eine Dauer-Karte normalerweise auszuspielen, bleiben die Vogelfreien ebenso im Spiel. Wenn du die Vogelfreien mehrmals ausspiest (z. B. durch den Thronsaal), wählst du nur beim ersten Ausspielen eine Karte. Die Vogelfreien bleiben diese Karte auch beim nachfolgenden Ausspielen. Nur zu z. B. die Prozession, um die Vogelfreien zweimal auszuspielen und kopierst die Festung, so ziehst du insgesamt 2 Karten nach und erhältst +4 Aktionen. Danach entsorgst du die ausliegende Karte. Festung, so ziehst du sofort wieder auf die Hand zurück, da es noch immer eine Festung ist. Zurück auf deiner Hand ist die Karte aus dem Spiel und wird wieder zu den Vogelfreien. Nun nimmst du dir noch eine Karte aus dem Vorrat, die genau 1 Gold mehr kostet, als die entsorgte Karte. Die Karte, die du entsorgt hast, ist inzwischen wieder die Karte Vogelfrei 5 Gold. Du nimmst dir also eine Karte die 6 Gold kostet. Wenn du die Vogelfreien als eine Karte nutzt, die etwas in der Aufräumphase macht (z. B. der Eremit), so führt du diese Anweisung aus. Wenn du das Füllhorn (Dominion – Reiche Erde) ausspiest, werden die Vogelfreien als die Karte, die sie kopieren angehen. Wenn du z. B. mit einer Karte Vogelfrei die Festung wählst und mit einer weiteren Karte Vogelfrei den Lumpensammler nimmst du dir eine Karte, die bis zu 3 Gold kostet. Du darfst mit den Vogelfreien nur eine Karte wählen, die sich in Vorrat liegt. Du darfst keine Karte wählen, deren Stapel leer ist. Du darfst keine Karte wählen, die nicht im Vorrat ist, wie z. B. den Südherr. In gemischten Stapeln, wie z. B. Ratten oder Ritter, darfst du nur die oben liegende wählen.

WAFFENKAMMER

**ERWEITERUNG VI
DARK AGES**

Wenn du diese Karte ausspiest, nimmst du dir eine Karte, die bis zu 4 kostet vom Vorrat. Du legst diese sofort verdeckt auf deinen Nachziehstapel, anstatt auf den Ablagestapel wie üblich.

WEISER

**ERWEITERUNG VI
DARK AGES**

Wenn du diese Karte ausspiest, erhältst du immer +1 Aktion, dann deckst du solange Karten von deinem Nachziehstapel auf, bis du eine Karte aufdeckst, die mindestens 3 kostet und nimmst diese Karte auf die Hand. Lege die übrigen durch diese Aktion aufgedeckten Karten ab. Wenn du auch nach dem Mischen deines Ablagestapels keine Karte, die mindestens 3 kostet, aufdecken kannst, legst du alle aufgedeckten Karten ab und nimmst keine Karte auf die Hand. Deckst du z. B. ein Kupfer, dann einen Fluch und dann eine Provinz auf, nimmst du die Provinz auf die Hand und legst Kupfer und Fluch ab.

EMPFOHLENE 10ER SÄTZE

**ERWEITERUNG VI
DARK AGES**

Dark Ages:
Leichenzug:
 Festung, Jaggründe, Katakomben, Kultist, Marktplatz, Mundraub, Prozession, Ritter, Vogelfrei, Waffenkammer

Spiel mit dem Teufel
 Banditenlager, Grabräuber, Lagerraum, Landstreicher, Lumpensammler, Medium, Ratten, Raubzug, Schrothändler, Weiser

Dark Ages und Basispiel:
Auf und Ab:
 Armenhaus, Barde, Eremit, Jaggründe, Medium / Geldverleiher, Hexe, Keller, Thronsaal, Werkstatt

Ritterspiele:
 Altar, Knappe, Lumpensammler, Ratten, Ritter / Bibliothek, Gärten, Jahrmarkt, Laboratorium, Umbau

EMPFOHLENE 10ER SÄTZE

**ERWEITERUNG VI
DARK AGES**

Dark Ages und Die Intrige:
Prophetie:
 Eisenhändler, Landstreicher, Medium, Neubau, Waffenkammer / Adelige, Baron, Große Halle, Verschwörer, Wunschbrunnen

Invasion:
 Bettler, Gassenjunge, Knappe, Marodeur, Schurke / Anbau, Bergwerksdorf, Harem, Kerkermeister, Trickser

Dark Ages und Seaside:
Nasses Grab:
 Eremit, Gassenjunge, Grabräuber, Graf, Lumpensammler / Eingeborendorf, Mühlverwerter, Piratenschiff, Schatzkarte, Schatzkammer

Einfaches Volk:
 Armenhaus, Gassenjunge, Landstreicher, Lehen, Leichenkarren / Fischerdorf, Haten, Insel, Ausguck, Lagerhaus

EMPFOHLENE 10ER SÄTZE

ERWEITERUNG VI DARK AGES

Dark Ages und die Alchemisten:

Seuchenherd:

Barde, Kuitist, Lehen, Marktplatz, Ratten, Wäfenkammer / Lehnung, Vision, Verwandlung, Weinberg

Klingelied:

Beutler, Eisenhändler, Fälschgeld, Karakomben, Mundraub, Raubzug / Apotheker, Golem, Kräuterkundiger, Unversitt

Dark Ages und Blütezeit:

Des einen Müll ...:

Fälschgeld, Grabräuber, Marktplatz, Mundraub, Schurke / Abenteuer, Denkmal, Großer Markt, Stadt, Talisman

Ihre unter Dieben:

Banditenlager, Knappe, Neubau, Prozession, Schurke / Kunstschmiede, Hort, Hausierer, Steinbruch, Wachstum

EMPFOHLENE 10ER SÄTZE

ERWEITERUNG VI DARK AGES

Dark Ages und Reiche Ernte:

Dunkler Karneval:

Eremit, Festung, Kuitist, Ritter, Schrothändler, Vogelfreie / Festsplatz, Füllhorn, Menagerie, Weiler

Auf den Sieger:

Banditenlager, Barde, Fälschgeld, Leichenkarren, Marodeur, Raubzug / Ernte, Treibjagd, Neubau, Turnier

Dark Ages und Hinterland:

Fern von Zuhause:

Barde, Beutler, Graf, Lehen, Marodeur / Botschaft, Feilscher, Aufbau, Kartograph, Katzengold

Expeditionen:

Alter, Armenhaus, Eisenhändler, Karakomben, Lagerraum / Fruchtbares Land, Fernstraße, Gewürzhändler, Tunnel, Wegkreuzung

NEUE REGELN (1/5)

ERWEITERUNG VI DARK AGES

„ausspielen“: Ein Spieler, der eine Karte ausgespielt, legt diese offen vor sich aus und führt dann die Anweisungen von oben nach unten aus. Auch wenn die Karte nicht vor dem Spieler liegen bleibt (sondern z. B. wie die Beute oder der Vertriebe sofort auf den jeweiligen Stapel zurück gelegt werden), werden die Anweisungen soweit möglich vollständig ausgeführt.

„im Spiel“ („angespielt“): Aktions- und Geldkarten, die ein Spieler offen vor sich ausgelegt hat, sind „im Spiel“ bis sie aufgeräumt werden (üblicherweise in der Aufräumphase abgelegt werden). Beiseite gelegte und entsorgte Karten, sowie Karten, welche die Spieler auf der Hand haben und Karten im Vorrat und in den Nachzieh- und Abhangesapeln der Spieler sind nicht „im Spiel“. Das Aufdecken einer Reaktionskarte bringt diese nicht „ins Spiel“.

Kaufphase: In der Kaufphase muss der Spieler seine Geldkarten einzeln auslegen. Er darf dabei jedoch die Reihenfolge selbst bestimmen. Legt ein Spieler eine Geldkarte mit zusätzlichen Anweisungen aus, führt er diese Anweisungen nach Möglichkeit aus, bevor er eine weitere Geldkarte auslegt. Der Spieler muss alle Geldkarten, die er in dieser Runde auslegen möchte auslegen, bevor er eine Karte kauft (auch wenn er mehrere Käufe zur Verfügung hat). Der Spieler darf in dieser Kaufphase keine Geldkarten mehr auslegen, nachdem er eine Karte gekauft hat. **Geldwert:** Geldkarten „produzieren“ ihren Wert im Moment, in dem sie ausgelegt werden. Werden Geldkarten noch während der Kaufphase verändert oder abgelegt (z. B. Beute), bleibt der „produzierte“ Geldwert für diese Kaufphase trotzdem erhalten.

NEUE REGELN (2/5)

ERWEITERUNG VI DARK AGES

Geldkarten mit zusätzlichen Anweisungen: Dark Ages beinhaltet 2 Geldkarten mit zusätzlichen Anweisungen, Fälschgeld und Beute. Es handelt sich dabei nicht um Basiskarten, die in jedem Spiel verwendet werden (wie z. B. Gold). Diese Geldkarten können wie üblich in der Kaufphase ausgelegt werden. Sobald ein Spieler eine Geldkarte mit Anweisungen auslegt, führt er die Anweisung auf der Karte aus. Diese Geldkarten sind, wie jede andere Geldkarte, von Anweisungen betroffen, die sich auf Geldkarten beziehen, z. B. Dieb (Dominion-Basisspiel).

Wenn mehrere Anweisungen gleichzeitig ausgeführt werden können: du entscheidest, in welcher Reihenfolge du diese Anweisungen ausführst. Entsorgst du z. B. eine Karte Ratten und legst den Marktplatz aus deiner Hand ab, so entscheidest du, ob du zuerst die Anweisung der Ratten oder die Anweisung auf dem Marktplatz ausführst. Wenn mehrere Spieler von einer Anweisung betroffen sind (meistens durch Angriffskarten), so wird die Anweisung normalerweise in Spielereihenfolge ausgeführt.

Mehrfache Reaktionen: Jeder Spieler darf auf ein einziges Ereignis (meist ein Angriff) auch mit mehreren Reaktionskarten reagieren, wenn er diese auf der Hand hat. Wie üblich muss jedoch zuerst eine Karte vollständig ausgeführt werden, bevor der Spieler eine weitere Reaktionskarte aus seiner Hand aufdeckt bzw. ablegt. Ein Spieler darf z. B. als Reaktion auf einen Angriff die Geheimkammer (Dominion – Die Intrige) aufdecken. Nachdem er die Geheimkammer vollständig ausgeführt hat, darf er auch noch den Beutler aus seiner Hand ablegen (auch wenn er diesen gerade durch die Geheimkammer nachgezogen hat) und auch diesen ausführen.

NEUE REGELN (3/5)

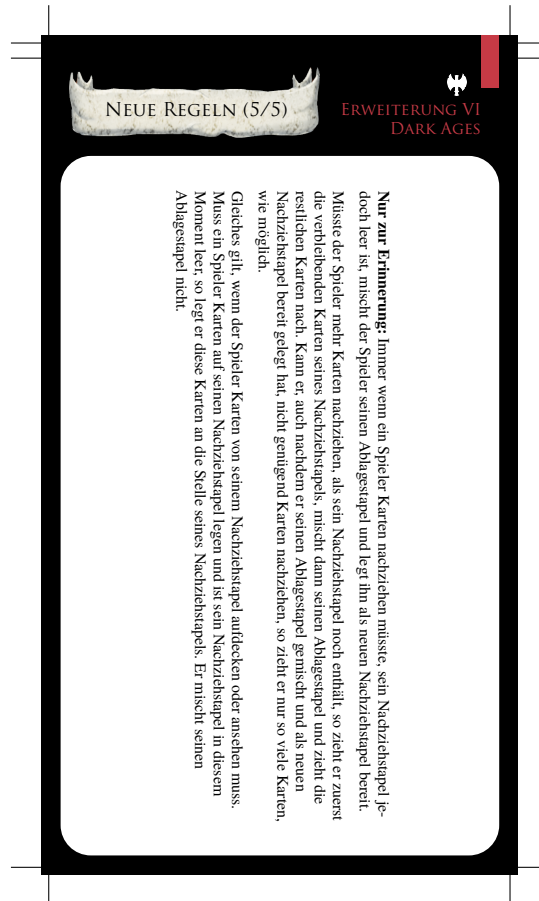
ERWEITERUNG VI DARK AGES

Anschluss verloren: In einigen Fällen ist es möglich, dass eine Kartenanweisung verlangt, eine Karte zu bewegen (z. B. abzulegen), die Karte jedoch bereits durch eine andere Anweisung anderweitig bewegt (z. B. entsorgt) wurde. Das hat zur Folge, dass die Karte nicht bewegt werden kann. Du führst die Anweisungen auf der Karte trotzdem aus (soweit möglich). Wenn du z. B. auf eine Prozession einen Vertrieben spielst, legst du den Vertrieben zurück auf den Vertrieben-Stapel. Du erhältst +2 Aktionen und ziehst Karten nach. Nun muss du den Vertrieben zum zweiten Mal ausspielen. Die Karte liegt jedoch bereits wieder auf dem Vertrieben-Stapel. Du erhältst trotzdem nochmals die +2 Aktionen, kannst die Karte jedoch nicht mehr zurück auf den Stapel legen (sie liegt bereits dort). Du ziehst also keine Karten nach, weil diese Anweisung nur aktiv wird, wenn du die Karte auf den Vertrieben-Stapel zurück legst. Danach misstest du den Vertrieben entsorgen, da dieser bereits auf seinen Stapel zurück gelegt ist, kannst du ihn nicht auf den Müllstapel legen. Du nimmst dir jedoch trotzdem eine Karte die genau 1 Geld kostet, wenn möglich.

NEUE REGELN (4/5)

ERWEITERUNG VI DARK AGES

„Wenn du diese Karte entsorgst...“: Immer, wenn du eine deiner Karten entsorgst, die eine solche Anweisung haben, führst du diese Anweisung aus. Es ist egal, ob du die Karte in deinem Zug oder im Zug eines Mitspielers (z. B. durch eine Angriffskarte) entsorgst. Jeder Spieler entsorgt immer nur seine eigenen Karten. Im Falle eines Angriffs entsorgst also nicht der Spieler, der die Angriffskarte ausgespielt hat, die Karten seiner Mitspieler, sondern immer nur der durch den Angriff betroffene Spieler. Der Spieler, der seine Karte entsorgt, führt dann auch die Anweisung aus, direkt nachdem er die Karte auf den Müll-Stapel gelegt hat. Dies kann dazu führen, dass der Spieler die Anweisung ausführt, bevor eine andere Aktionskarte vollständig ausgeführt wurde. Spiel ein Spieler z. B. einen Grabräuber und nutzt diesen, um einen Kuitisten zu entsorgen, so zieht er zuerst 3 Karten für den Kuitisten nach und nimmt danach eine Karte durch den Grabräuber. In einigen Fällen werden Karten aus dem Stapel des Spielers entfernt, ohne entsorgt zu werden, z. B. durch den Botschäfer (Dominion – Seaside) oder die Maskerade (Dominion – Die Intrige). Wenn durch eine Anweisung mehrere Karten gleichzeitig entsorgt werden, so entsorgst du zunächst die Karten und führst dann die Entsorgungs-Anweisungen in beliebiger Reihenfolge aus.



20 Erweiterung VI - Dark Ages (Rio Grande Games 2019)

<div> <div>1</div> <div>ARMENHAUS</div> <div>ERWEITERUNG VI DARK AGES</div> </div> <div> <p>Be findet sich unter den aufgedeckten Handkarten keine Geldkarte, bleibt es bei +0. Hast du 1 Geldkarte auf der Hand, reduziert sich dies auf +3 usw. Hast du weitere Geldwerte im Spiel (z.B. durch andere Königreichskarten) kannst du, wenn du mehr als 4 Geldkarten auf deiner Hand hast, auch mehr als 4 verlieren, gehst dabei aber nie insgesamt unter 0.</p> </div>	<div> <div>2</div> <div>BETTLER</div> <div>ERWEITERUNG VI DARK AGES</div> </div> <div> <p>Wenn du diese Karte ausspielst, nimm drei KUPFER vom Vorrat direkt auf die Hand. Sind nicht genügend KUPFER vorhanden, nimm so viele, wie du kannst.</p> <p>Wenn ein Mitspieler eine Angriffskarte ausspielt und du diese Karte zu diesem Zeitpunkt auf der Hand hast, darfst du sie ablegen. Wenn du das tust, nimmst du dir 2 SILBER. Lege eines davon ab und das andere auf deinen Nachziehstapel. Kannst du nur 1 SILBER nehmen, weil nicht genügend SILBER im Vorrat sind, lege dieses auf deinen Nachziehstapel.</p> </div>	<div> <div>2</div> <div>KNAPPE</div> <div>ERWEITERUNG VI DARK AGES</div> </div> <div> <p>Du erhältst auf jeden Fall +1. Dann wähle, ob du +2 Aktionen oder +2 Käufe oder ein SILBER vom Vorrat erhalten möchtest.</p> <p>Wenn du diese Karte entsorgst, nimm eine Angriffskarte vom Vorrat. Ist keine solche Karte vorhanden, erhältst du nichts. Diese Karte selbst gibt dir nicht das Recht, sich selbst zu entsorgen. Du kannst sie nur entsorgen, wenn eine andere Karte dies anweist.</p> </div>
<div> <div>2</div> <div>LANDSTREICHER</div> <div>ERWEITERUNG VI DARK AGES</div> </div> <div> <p>Ist die aufgedeckte Karte ein FLUCH, eine RUINE, ein UNTERSCHLUPF oder eine Punktekarte, nimm sie auf deine Hand. Ansonsten lege sie zurück auf deinen Nachziehstapel.</p> </div>	<div> <div>3</div> <div>EREMIT</div> <div>ERWEITERUNG VI DARK AGES</div> </div> <div> <p>Wenn du diese Karte ausspielst, darfst du eine Karte entsorgen, die nicht den Typ GELD enthält – diese darf entweder aus deinem Ablagestapel oder aus deiner Hand stammen. Egal ob du eine Karte entsorgst hast oder nicht, nimm eine Karte vom Vorrat, die bis zu 3 kostet. Karten mit 4 (aus Empires) bzw. 5 (aus Alchemisten) in den Kosten sowie Karten, die nicht zum Vorrat gehören (z.B. VERRÜCKTER), dürfen nicht genommen werden.</p> <p>Wenn du diese Karte im Spiel hast und dann ablegst und du in deinem Zug bis zu diesen Zeitpunkt keine Karte gekauft hast (du darfst aber Karten auf andere Art und Weise genommen haben), entsorge diesen EREMITEN und nimm einen VERRÜCKTEN von seinem Stapel. Wird der EREMIT nicht abgelegt, z.B. weil er mit der PROZESSION zweimal gespielt und dadurch schon aus dem Spiel entsorgt wurde, nimmst du dir keinen VERRÜCKTEN.</p> <p>Spielvorbereitung: Legt den VERRÜCKTEN-Stapel neben den Vorrat bereit.</p> </div>	<div> <div>3</div> <div>GASSENJUNGE</div> <div>ERWEITERUNG VI DARK AGES</div> </div> <div> <p>Mitspieler, die bereits 4 oder weniger Karten auf ihrer Hand haben, müssen keine Karten ablegen. Wenn du einen GASSENJUNGEN im Spiel hast und du eine Angriffskarte ausspielst (auch einen anderen GASSENJUNGEN), darfst du, bevor du diese Angriffskarte ausführst, diesen GASSENJUNGEN entsorgen. Wenn du das tust, nimm dir einen SÜDLNER vom SÜDLNER-Stapel. Spielst du einen GASSENJUNGEN mit einer PROZESSION, kannst du den GASSENJUNGEN nicht entsorgen, um einen SÜDLNER zu nehmen, sondern du musst ihn auf Grund der Anweisung der PROZESSION entsorgen, um eine Karte zu nehmen, die genau 1 mehr als der entsorgte GASSENJUNGE kostet.</p> </div>

3 LAGERRAUM

ERWEITERUNG VI
DARK AGES

Wenn du zum ersten Mal Handkarten ablegst, ziehe pro abgelegter Karte eine Karte nach. Lege dann wieder beliebig viele deiner Handkarten ab (darunter können auch Karten sein, die du gerade gezogen hast; du kannst auch gar keine Karten ablegen) und erhalte +1 pro nun abgelegter Karte.

3 MARKTPLATZ

ERWEITERUNG VI
DARK AGES

Wenn eine deiner Karten entsorgt wird (egal ob in deinem Zug oder dem Zug eines Mitspielers, egal ob du die Karte entsorgen willst oder nicht) und du zu diesem Zeitpunkt einen **MARKTPLATZ** auf deiner Hand hast, darfst du diesen ablegen. Wenn du das tust, nimm ein **GOLD** vom Vorrat. Hast du mehrere **MARKTPLATZ** auf deiner Hand, wenn du eine Karte entsorgst, darfst du beliebig viele **MARKTPLATZ** ablegen und entsprechend viele **GOLD** nehmen.

3 MUNDRAUB

ERWEITERUNG VI
DARK AGES

Wenn du mindestens eine Karte auf deiner Hand hast, musst du eine deiner Handkarten entsorgen. Auch wenn du das nicht tun kannst, schaust du den Müllstapel durch. Pro Geldkarte mit unterschiedlichem Namen, die sich im Müll befindet, erhältst du +1. Befinden sich dort z.B. 3 **KUPFER**, 1 **SILBER** und 2 **FALSCHGELD**, erhältst du +3.

3 WEISER

ERWEITERUNG VI
DARK AGES

Wenn du (auch nach dem Mischen deines Ablagesstapels) keine Karte findest, die 3 oder mehr kostet, nimm keine Karte auf deine Hand. Lege alle aufgedeckten Karten ab.

4 BARDE

ERWEITERUNG VI
DARK AGES

Hast du nicht genügend Karten in deinem Nachziehstapel, um 3 Karten aufzudecken, mische deinen Ablagesstapel, lege die gemischten Karten unter deinen Nachziehstapel und decke dann 3 Karten auf. Deckst du dabei keine Aktionskarten auf, legst du alle Karten ab und keine Karten zurück auf deinen Nachziehstapel.

4 EISENHÄNDLER

ERWEITERUNG VI
DARK AGES

Je nach Kartentyp (**AKTION** – **GELD** – **PUNKTE** ...) der aufgedeckten Karte erhältst du einen Bonus. Für Karten mit mehreren Kartentypen erhältst du jeden der entsprechenden Boni. Du darfst wählen, ob du die aufgedeckte Karte zurück auf deinen Nachziehstapel legst oder ablegst.

4 FESTUNG

ERWEITERUNG VI
DARK AGES

Wenn du diese Karte entsorgst (egal ob du das musst oder willst), entsorge sie in den Müll und nimm sie dann zurück auf deine Hand. Eine so zurückgenommene **FESTUNG** gilt im regeltechnischen Sinn nicht als „genommene Karte“.

4 LEHEN

ERWEITERUNG VI
DARK AGES

Als Punktekarte ist das **LEHEN** pro 3 **SILBER** im eigenen Kartensatz 1 **W** wert (abgerundet). Hast du zum Beispiel 11 **SILBER** im Kartensatz, ist jedes **LEHEN** 3 **W** wert.
 Wenn du das **LEHEN** entsorgst, nimm 3 **SILBER** vom Vorrat. Diese Karte selbst gibt dir nicht das Recht, sich selbst zu entsorgen. Du kannst sie nur entsorgen, wenn eine andere Karte dies anweist, erhältst dafür aber zu Spielende keine Siegpunkte mit Hilfe dieses **LEHENS**.
 Spielvorbereitung: Legt entsprechend der Spieleranzahl folgende Anzahl **LEHEN** in den Vorrat: bei 2 Spielern: 8 Karten und bei 3+ Spielern: 12 Karten.

4 LEICHENKARREN

ERWEITERUNG VI
DARK AGES

Wenn du diese Karte ausspielst, erhältst du +5 und musst entweder eine beliebige Aktionskarte aus deiner Hand oder diesen **LEICHENKARREN** entsorgen. Hast du keine Aktionskarte(n) auf deiner Hand, musst du den **LEICHENKARREN** entsorgen.
 Wenn du diese Karte nimmst (egal ob du sie kaufst oder auf andere Art und Weise nimmst, ggf.: während des Zuges eines Mitspielers), musst du die beiden obersten **RÜTEN** vom **RÜTEN**-Stapel nehmen; zeige sie deinen Mitspielern. Du nimmst die zwei **RÜTEN** aber nur, wenn du wirklich einen **LEICHENKARREN** nimmst – nimmst du stattdessen z.B. mit Hilfe des **FAHRENDEN HÄNDLERS** (aus **Hinterland**) ein **SILBER**, nimmst du die **RÜTEN** nicht.

4 LUMPENSAMMLER

ERWEITERUNG VI
DARK AGES

Deinen kompletten Nachziehstapel auf den Ablagestapel zu legen ist optional. Die so auf den Ablagestapel gelegten Karten gelten nicht als „abgelegt“. Wenn du so z.B. einen **TUNNEL** (aus **Hinterland**) auf den Ablagestapel legst, kommt dessen Reaktion auf das Ablegen des **TUNNELS** außerhalb der Aufräumpphase nicht zum Tragen. Egal ob du deinen Nachziehstapel auf den Ablagestapel gelegt hast oder nicht, musst du deinen Ablagestapel durchsehen und irgendeine Karte daraus auf deinen Nachziehstapel legen (außer du hast keine Karten in deinem Ablagestapel).

4 MARODEUR





ERWEITERUNG VI
DARK AGES

Nimm zuerst eine **BEUTE** vom **BEUTE**-Stapel – dieser ist nicht Teil des Vorrats. Ist der **BEUTE**-Stapel leer, erhältst du keine. Dann nimmst jeder Mitspieler – beginnend bei deinem linken Nachbarn – die oberste **RÜNE** vom **RÜTEN**-Stapel. Wird dieser dabei leer, erhalten die verbleibenden Mitspieler keine **RÜNE**.

4 RATTEN

ERWEITERUNG VI
DARK AGES

Du musst eine deiner Handkarten, außer **RATTEN**, entsorgen, wenn du eine auf der Hand hast. Decke deine Handkarten auf, wenn dies nicht der Fall ist.
 Wenn du eine **RATTEN** entsorgst (egal ob in deinem Zug oder im Zug eines Mitspielers), ziehe eine Karte nach. Diese Karte selbst gibt dir nicht das Recht, sich selbst zu entsorgen.
 Du kannst sie nur entsorgen, wenn das durch einen anderen Effekt im Spiel (z.B. die Anweisung auf einer anderen Karte) ausgelöst wird. Anders als die meisten anderen Königreichskarten ist **RATTEN** 20x im Spiel enthalten.
 Spielvorbereitung: Legt immer alle 20 **RATTEN** im Vorrat bereit.

<div> <div>4</div> <div>PROZESSION</div> <div>ERWEITERUNG VI DARK AGES</div> </div> <div> <p>Eine Aktionskarte aus deiner Hand ausspielen ist optional. Wenn du es tust, spiele sie aus, führe ihre Anweisungen aus, spiele sie ein zweites Mal aus (ohne sie zwischendurch auf die Hand zurückzunehmen) und entsorge die Aktionskarte dann. Du musst dann eine Aktionskarte vom Vorrat nehmen, die genau 1 mehr kostet als die entsorgte Karte (außer es gibt keine Karte, die genau 1 mehr kostet). Sobald du mit dem Ausspielen der auf die PROZESSION folgenden Aktionskarte begonnen hast, darfst du keine anderen Karten dazwischen spielen (außer die ausgespielte Aktionskarte selbst weist dies an). Passt etwas beim Entsorgen der Karte, wird dies ausgeführt, bevor du eine Karte nimmst.</p> <p>Spiebst du zum Beispiel mit einer PROZESSION eine zweite PROZESSION aus, darfst du diese zweite PROZESSION dank der ersten doppelt ausspielen und dadurch insgesamt 2 Aktionskarten aus deiner Hand doppelt ausspielen. Du musst sowohl die zwei Aktionskarten aus deiner Hand als auch die zweite PROZESSION nach dem Abhandeln entsorgen und dir jeweils eine Aktionskarte nehmen, die genau 1 mehr kostet.</p> <p>Spiebst du mit einer PROZESSION eine Dauerkarte (z.B. aus <i>Senside</i>, <i>Abenteuer</i> oder <i>Empires</i>), musst du die Dauerkarte entsorgen. In der Auftrümpfphase dieses Zuges legst du die PROZESSION ab. Der Effekt der Dauerkarte wirkt trotzdem so lange, wie die Dauerkarte sonst im Spiel geblieben wäre.</p> </div>	<div> <div>4</div> <div>WAFFENKAMMER</div> <div>ERWEITERUNG VI DARK AGES</div> </div> <div> <p>Karten mit  (aus <i>Empires</i>) bzw.  (aus <i>Alchemisten</i>) in den Kosten sowie Karten, die nicht zum Vorrat gehören (z.B. <i>VERRÜCKTER</i>), dürfen nicht genommen werden. Lege die genommene Karte auf deinen Nachziehstapel.</p> </div>	<div> <div>5</div> <div>BANDITENLAGER</div> <div>ERWEITERUNG VI DARK AGES</div> </div> <div> <p>Ziehe eine Karte von deinem Nachziehstapel, bevor du eine BEUTE vom BEUTE-Stapel – dieser ist nicht Teil des Vorrats – nimmst. Ist keine BEUTE mehr auf dem Stapel, erhältst du keine.</p> </div>
<div> <div>5</div> <div>FALSCHGELD</div> <div>ERWEITERUNG VI DARK AGES</div> </div> <div> <p>Diese Karte ist eine Geldkarte mit zusätzlichen Anweisungen. Sie ist 1 wert und du erhältst +1 Kauf. Wenn du ein FALSCHGELD ausspielst und du eine oder mehrere Geldkarten auf der Hand hast (das darf auch ein weiteres FALSCHGELD sein), darfst du eine davon ausspielen, das entsprechende Geld erhalten (und ggf. zusätzliche Anweisungen jener Geldkarte befolgen) und sie dann sofort noch ein weiteres Mal ausspielen, das Geld ein zweites Mal erhalten (und auch die ggf. zusätzliche Anweisung ein zweites Mal befolgen). Wenn du das tust, musst du die doppelt ausgespielte Geldkarte nach der 2. Ausführung entsorgen.</p> </div>	<div> <div>5</div> <div>GRABRÄUBER</div> <div>ERWEITERUNG VI DARK AGES</div> </div> <div> <p>Du kannst den Müllstapel durchschauen, bevor du dich für eine der beiden Optionen entscheidest. Du kannst dich auch für eine Option entscheiden, die du nicht oder nur teilweise erfüllen kannst. Nimmst du eine Karte vom Müll, die 3 bis 6 kostet, zeige sie deinen Mitspielern und lege sie auf deinen Nachziehstapel. Karten mit  (aus <i>Empires</i>) bzw.  (aus <i>Alchemisten</i>) dürfen nicht genommen werden.</p> <p>Entscheidest du dich, eine Aktionskarte aus deiner Hand zu entsorgen, muss die genommene Karte vom Vorrat (nicht von einem Nicht-Vorratsstapel) stammen. Lege die genommene Karte auf deinen Ablagestapel.</p> </div>	<div> <div>5</div> <div>GRAF</div> <div>ERWEITERUNG VI DARK AGES</div> </div> <div> <p>Diese Karte gibt dir zwei aufeinanderfolgende Wahlmöglichkeiten mit jeweils 3 Optionen: Zuerst entscheidest du dich, entweder 2 Handkarten abzulegen oder eine Handkarte auf den Nachziehstapel zu legen oder ein KUPFER vom Vorrat zu nehmen. Wenn du das getan hast, wählst du, entweder +3 zu nehmen, alle Handkarten zu entsorgen oder dir ein HERZOGTUM vom Vorrat zu nehmen. Du kannst eine Option auch wählen, wenn du sie gar nicht erfüllen kannst.</p> </div>

5 KATAKOMBEN

ERWEITERUNG VI
DARK AGES

Wenn du diese Karte ausspiest, stiehst du dir die obersten drei Karten deines Nachziehstapels an, zeigst sie deinen Mitspielern aber nicht. Nimm entweder alle drei auf deine Hand oder lege alle drei Karten ab. Du ziehst nur 3 Karten, wenn du die 3 Karten ablegst. Musst du deinen Ablagestapel mischen, um die drei Karten nachzuziehen, lege erst die Karten ab und mische sie zusammen mit dem restlichen Ablagestapel.

Wenn du diese Karte entsorgst, nimmst du eine Karte, die weniger kostet als diese **KATAKOMBEN**, auch wenn diese Karte im Zug eines anderen Spielers oder durch die Karte eines anderen Spielers entsorgt wird. Diese Karte selbst gibt dir nicht das Recht, sich selbst zu entsorgen. Du kannst sie nur entsorgen, wenn das durch einen anderen Effekt im Spiel (z.B. die Anweisung auf einer anderen Karte) ausgelöst wird.

5 KULTIST

ERWEITERUNG VI
DARK AGES

Beginnend bei deinem linken Mitspieler, nimmt jeder Mitspieler die oberste RUINE vom RUINEN-Stapel und legt sie ab. Wird der Stapel dabei leer, erhalten die nachfolgenden Mitspieler keine RUINE mehr. Danach darfst du einen weiteren **KULTISTEN** aus deiner Hand ausspielen.

Wenn du diese Karte entsorgst, ziehst du drei Karten von deinem Nachziehstapel nach. Diese Karte selbst gibt dir nicht das Recht, sich selbst zu entsorgen. Du kannst sie nur entsorgen, wenn das durch einen anderen Effekt im Spiel (z.B. die Anweisung auf einer anderen Karte) ausgelöst wird.

5 MEDIUM

ERWEITERUNG VI
DARK AGES

Nenne den Namen einer Karte – z.B. **GOLD** oder **GRABGRÄBER**, nicht Aktionskarte oder Geld – dies sind Kartentypen, keine Namen. Karten von gemischten Stapeln, wie z.B. den RITTER-Stapel, müssen konkret genannt werden, z.B. **DAME NATALIE**, nicht einfach RITTER. Es ist kein **MUSS** eine Karte zu nennen, die in diesem Spiel verwendet wird. Decke die oberste Karte deines Nachziehstapels auf. Ist es die genannte Karte, nimm sie auf deine Hand. Ansonsten lege sie zurück.

5 NEUBAU

ERWEITERUNG VI
DARK AGES

Du kannst jede Karte nennen, die du willst, egal ob es sich um eine Punktekarte oder nicht handelt, egal ob sie in diesem Spiel verwendet wird oder nicht. Hast du eine Nicht-Punktekarte genannt, deckst du so lange Karten auf, bis du die erste Punktekarte (auch ggf. eine kombinierte) aufdeckst. Hast du eine Punktekarte genannt, deckst du so lange Karten auf, bis du die erste Punktekarte aufdeckst, die du nicht genannt hast. Diese musst du entsorgen und dir eine Punktekarte aus dem Vorrat nehmen, die bis zu 5 mehr kostet. Das kann auch die gleiche wie die entsorgte Punktekarte oder eine billigere sein.

5 RAUBZUG

ERWEITERUNG VI
DARK AGES

Entsorge zuerst diese Karte, dann decken deine Mitspieler mit 5 oder mehr Handkarten ihre Karten auf, von denen du jeweils bestimmst, welche sie ablegen müssen. Schließlich nimmst du dir 2 **BEUTEN** vom **BEUTE**-Stapel. Sind nicht mehr genügend vorhanden, nimm so viele, wie du kannst.

5 RITTER

ERWEITERUNG VI
DARK AGES

Dieser Kartentapel ist ein gemischter Stapel. Jede Karte hat einen eigenen Namen und ist im Stapel genau 1x vorhanden. Mischst du in der Spielvorbereitung alle RITTER, legst du den RITTER-Stapel verdeckt in den Vorrat und deckt nur die oberste Karte auf. Immer die oberste Karte des RITTER-Stapels kann genommen werden.

Jede Karte enthält eine gleiche Anweisung, die einen Angriff darstellt. Jeder Mitspieler muss die obersten 2 Karten seines Nachziehstapels aufdecken. Kostet mindestens eine davon 3 bis 6, muss er diese entsorgen. Karten mit 7 (aus **Empires**) bzw. 8 (aus **Achemisten**) in den Kosten kosten nie 3 bis 6. Wenn beide 3 bis 6 kosten, darf er wählen, welche er entsorgt. Entsorge mindestens ein Spieler auf diese Weise einen RITTER, muss du den von dir ausgespielten RITTER entsorgen.

Darüber hinaus enthält jeder RITTER eine zusätzliche Anweisung, die auf jeden RITTER unterschiedlich ist – hierbei gelten folgende zusätzliche Hinweise:

- DAME JOSEPHINE** ist auch eine Punktekarte – macht aber, auch wenn sie zu Beginn des Spiels oben auf dem Stapel liegt, nicht den gesamten Stapel zum Punktestapel. So kann die **HANDELSROUTE** (aus **Blüthen**) keinen Marker auf den RITTER-Stapel legen.
- DAME ANNA**: Du darfst 0, 1 oder 2 deiner Handkarten entsorgen.
- DAME NATALIE**: Die genannte Karte muss aus dem Vorrat stammen.
- SIR VANDER**: Es ist egal, ob du diesen RITTER auf Grund der Anweisung auf **SIR VANDER** oder auf Grund einer Anweisung einer anderen Karte entsorgst (auch außerhalb deines Zuges) – nimm ein **GOLD** vom Vorrat.
- SIR MICHAEL**: Die Mitspieler müssen zuerst Karten ablegen, bis sie nur noch 3 Handkarten haben und dann Karten aufdecken und ggf. entsorgen.

5 SCHROTTHÄNDLER

ERWEITERUNG VI
DARK AGES

Wenn du mindestens eine Karte auf deiner Hand hast, musst du eine Handkarte entsorgen.

5 SCHURKE

ERWEITERUNG VI
DARK AGES

Du darfst dir jederzeit (auch bevor du diese Karte ausspielst) den Müllstapel ansehen. Wenn du den **SCHURKEN** ausspielst und sich mindestens 1 Karte mit Kosten von 3 bis 6 im Müll befindet, musst du diese nehmen. Zeige sie deinen Mitspielern und lege sie auf deinen Ablagestapel. Nur wenn dies nicht der Fall ist, muss jeder Mitspieler die obersten 2 Karten seines Nachziehstapels aufdecken und eine Karte mit Kosten von 3 bis 6 entsorgen (nach seiner Wahl). Karten mit (aus **Empires**) bzw. (aus **Alchemisten**) in den Kosten kosten nie 3 bis 6.

5 VOGELFREIE

ERWEITERUNG VI
DARK AGES

Wähle eine offenliegende Aktionskarte aus dem Vorrat, die weniger kostet als diese Karte (**VOGELFREIE**) und behandle diese Karte (**VOGELFREIE**) so, als wäre sie die gewählte Aktionskarte. Normalerweise bedeutet dies, dass du die Anweisungen der Aktionskarte ausführst. Darüber hinaus nimmt **VOGELFREIE** den Namen, die Kosten und die Kartentypen der gewählten Aktionskarte an – bis sie aus dem Spiel geht.

Karten von einem leeren Vorratsstapel, Karten von Nicht-Vorratsstapeln und verdeckte liegende Karten eines Vorratsstapels (z.B. noch nicht aufgedeckte RITTER) dürfen von **VOGELFREIE** nicht initiiert werden.

Initiiert **VOGELFREIE** eine Karte, die sich selbst irgendwo hinbewegt (z.B. abgelegt oder entsorgt wird), bewegt sich stattdessen **VOGELFREIE** dorthin. Wird **VOGELFREIE** als Dauerkarte gespielt, bleibt sie solange im Spiel, wie es auch die Dauerkarte selbst tun würde.

Solange **VOGELFREIE** im Spiel ist, ist sie für alle Belange die initiierte Aktionskarte, nicht **VOGELFREIE**. Zählt eine andere Karte zum Beispiel die Anzahl von Exemplaren einer bestimmten Karte und initiiert **VOGELFREIE** jene Karte, zählt **VOGELFREIE** als jene Karte.

6 ALTAR

ERWEITERUNG VI
DARK AGES

Wenn du keine Karte entsorgen kannst, nimmst du trotzdem eine Karte vom Vorrat, die bis zu 5 kostet. Karten mit (aus **Empires**) bzw. (aus **Alchemisten**) in den Kosten sowie Karten, die nicht zum Vorrat gehören (z.B. **VERRÜCKTER**), dürfen nicht genommen werden.

6 JAGDGRÜNDE

ERWEITERUNG VI
DARK AGES

Wenn du diese Karte entsorgst und dich entscheidest, drei **ANWESEN** zu nehmen, und es sind nicht genügend im Vorrat, nimm so viele, wie du kannst. Diese Karte selbst gibt dir nicht das Recht, sich selbst zu entsorgen. Du kannst sie nur entsorgen, wenn das durch einen anderen Effekt im Spiel (z.B. die Anweisung auf einer anderen Karte) ausgelöst wird.

0* BEUTE

ERWEITERUNG VI
DARK AGES

Diese Karte gehört nicht zum Vorrat – sie kann nur auf Grund der Anweisung auf den Königreichskarten **BANDITENLAGER**, **MARODÉUR** und/oder **RAUBZUG** genommen werden. Wenn du diese Karte ausspielst, lege sie auf Ihren Stapel zurück. Allgemeiner Hinweis: Anweisungen, eine Karte zu nehmen, ohne explizite Angabe woher, beziehen sich nicht auf **BEUTE**, **SOLDNER** und/oder **VERRÜCKTER**, sondern nur auf Karten aus dem Vorrat.

SÖLDNER

ERWEITERUNG VI
DARK AGES

Diese Karte gehört nicht zum Vorrat – sie kann nur auf Grund der Anweisung auf der Königreichkarte **GASSENJUNGE** genommen werden.

2 deiner Handkarten zu entsorgen ist optional. Wenn du mindestens 2 Handkarten hast und dich dafür entscheidest, musst du 2 Karten entsorgen. Du kannst dich nicht entscheiden, nur 1 Karte zu entsorgen. Hast du nur 1 Handkarte, kannst du diese entsorgen. Aber nur wenn du genau 2 Handkarten entsorgst, erhältst du +2 Karten und +2 und die Mitspieler müssen ihre Handkarten reduzieren. Spieler, die bereits 3 oder weniger Handkarten haben, müssen keine Karten ablegen.

Mitspieler, die auf das Ausspielen dieser Angriffskarte mit einer Reaktionskarte reagieren wollen, müssen dies tun, bevor du dich entscheidest, Handkarten zu entsorgen oder nicht. Entsorgst du Karten, die eine „Wenn du diese Karte entsorgst“-Anweisung enthalten, entsorge erst beide Karten und entscheide dich dann, in welcher Reihenfolge du die Anweisungen ausführst.

Allgemeiner Hinweis: Anweisungen, eine Karte zu nehmen, ohne explizite Angabe woher, beziehen sich nicht auf **BEUTE**, **SÖLDNER** und/oder **VERRÜCKTER**, sondern nur auf Karten aus dem Vorrat.

VERRÜCKTER

ERWEITERUNG VI
DARK AGES

Diese Karte gehört nicht zum Vorrat – sie kann nur auf Grund der Anweisung auf der Königreichkarte **EREMIT** genommen werden.

Wenn du diese Karte ausspielst, lege sie auf ihren Stapel zurück, wenn du das kannst (dies ist nicht optional). Nur wenn du das tust, erhältst du für jede deiner Handkarten +1 Karte.

Allgemeiner Hinweis: Anweisungen, eine Karte zu nehmen, ohne explizite Angabe woher, beziehen sich nicht auf **BEUTE**, **SÖLDNER** und/oder **VERRÜCKTER**, sondern nur auf Karten aus dem Vorrat.

UNTERSCHLUPF

ERWEITERUNG VI
DARK AGES

Es gibt drei verschiedene **UNTERSCHLUPF**-Karten, die jeweils 6x im Spiel enthalten sind. Sie haben keinen Stapel (weder im Vorrat, noch außerhalb des Vorrats) und können niemals gekauft werden.

Hütte: Diese Karte ist eine Reaktionskarte und darf von der Hand eingesetzt werden, wenn du eine beliebige Punktekarte kaufst. Du darfst die **HÜTTE** dann entsorgen, erhältst aber nichts dafür, du bist sie nur los.

Totenstadt: Wenn du diese Karte ausspielst, erhältst du +2 Aktionen.

Verfallenes Anwesen: Diese Karte ist eine Punktekarte – ist aber 0 wert. Wenn du diese Karte entsorgst, ziehe 1 Karte nach. Diese Karte selbst gibt dir nicht das Recht, sich selbst zu entsorgen. Du kannst sie nur entsorgen, wenn das durch einen anderen Effekt im Spiel (z.B. die Anweisung auf einer anderen Karte) ausgelöst wird.

RUINEN

ERWEITERUNG VI
DARK AGES

Jede der 5 **RUINEN** ist jeweils 10x im Spiel enthalten. Der **RUINEN**-Stapel ist Teil des Vorrats, gehört aber nicht zu den 10 Königreichkarten des Spiels. Der **RUINEN**-Stapel ist ein gemischter Stapel. **RUINEN** sind auch Aktionskarten und werden entsprechend als solche behandelt.

EMPFOHLENE 10ER SÄTZE

ERWEITERUNG VI
DARK AGES

Dark Ages:

Leichenzug:
Festung, Jagdgründe, Katakomben, Kultist, Marktplatz, Mundraub, ProzeSSION, Ritter, Vogelfreie, Waffenkammer

Spiel mit dem Teufel
Banditenlager, Grabräuber, Lagerraum, Landstreicher, Lumpensammler, Medium, Ratten, Raubzug, Schrotthändler, Weiser

Dark Ages und Basispiel:

Auf und Ab:
Armehaus, Barde, Eremit, Jagdgründe, Medium, Geldverleiher, Hexe, Keller, Thronsaal, Werkstatt

Dark Ages und Empires:

Grab des Rattenkönigs:
Festung, Lagerraum, Leichenkarten, Ratten, Raubzug, Aufstieg (Ereignis), Grabmal (Landmarke) - Legionär, Opfer, Schösser, Sudorientel, Wagenrennen

SPIELVORBEREITUNG (1/2)

ERWEITERUNG VI
DARK AGES

Sortiert die Karten und steckt sie entsprechend der Reihenfolge auf der **Sortierhilfe** in den Schachtelensatz.

Zum Spielen benötigt ihr das **DOMINION Basispiel** oder das **Basiskarten-Set** (empfehlenswert mit mindestens einer weiteren Erweiterung). Legt alle Basiskarten sowie die **FLÜCHE** und die Müllkarte (bzw. das Müll-Tableau aus dem **Basispiel 2. Edition**) wie gewohnt als Teil des Vorrats in die Tischmitte.

Verwendet ihr im Spiel die Königreichkarte **LEHEN**, legt ihr entsprechend der Spielanzahl die folgende Anzahl **LEHEN** in den Vorrat: bei 2 Spielern: 8 Karten und bei 3+ Spielern: 12 Karten.

Verwendet ihr im Spiel ausschließlich Königreichkarten aus **Dark Ages**, erhält jeder Spieler stat 3 **ANWESEN**, je 1 **HÜTTE**, 1 **TOTENSTADT** sowie 1 **VERFALLENES ANWESEN**. Wird mit mindestens 1 Königreichkarte aus **Dark Ages** gespielt, einigt euch vor Spielbeginn, ob ihr mit den **UNTERSCHLUPF**-Karten oder den **ANWESEN** starten wollt.

Verwendet ihr im Spiel die Königreichkarte **RIITTER**, mischt ihr die Karten mit dem Typ **RIITTER**, legt den Stapel verdeckt in den Vorrat und deckt die oberste Karte auf.

SPIELVORBEREITUNG (2/2)

ERWEITERUNG VI DARK AGES

Verwendet ihr im Spiel mindestens eine der Königreichkarten mit dem Typ **PLÜNDERN** (**KULTIST**, **LEICHENKARREN** und/oder **MARODEUR**), mischt ihr alle 50 **RUNEN** (braun) und legt folgende Anzahl als verdeckten Stapel in den Vorrat - die oberste Karte wird aufgedeckt.

- bei 2 Spielern: 10 Karten
- bei 3 Spielern: 20 Karten
- bei 4 Spielern: 30 Karten
- bei 5 Spielern: 40 Karten
- bei 6 Spielern: 50 Karten

Verwendet ihr im Spiel mindestens eine der Königreichkarten **BANDITENLAGER**, **MARODEUR** oder **RAUBZUG**, legt ihr alle **BEUTE**-Karten als Stapel neben dem Vorrat bereit (der **BEUTE**-Stapel gehört **NICHT** zum Vorrat).

Verwendet ihr im Spiel die Königreichkarte **EREMIT**, legt ihr alle **VERRÜCKTEN**-Karten als Stapel neben dem Vorrat bereit (der **VERRÜCKTEN**-Stapel gehört **NICHT** zum Vorrat).

Verwendet ihr im Spiel die Königreichkarte **GASSENUNGE**, legt ihr alle **SOLDNER**-Karten als Stapel neben dem Vorrat bereit (der **SOLDNER**-Stapel gehört **NICHT** zum Vorrat).

NEUE REGELN (1/7)

ERWEITERUNG VI DARK AGES

Es gelten die Basisregeln mit folgenden Änderungen bzw. Ergänzungen:

UNTERSCHLUPF: In **Dark Ages** gibt es drei verschiedene **UNTERSCHLUPF**-Karten, die jeweils 6x im Spiel enthalten sind. Beim Spiel ausschließlich mit Karten aus **Dark Ages** im Spiel mit Karten aus **Dark Ages** und einer weiteren Edition oder Erweiterung können diese eingesetzt werden.

In der Spielvorbereitung erhält jeder Spieler 1 **HÜTTE**, 1 **TOTENSTADT** sowie 1 **VERALLESENS ANWESSEN** anstelle der üblichen 3 **ANWESSEN**. Die restlichen **UNTERSCHLUPF**-Karten werden in die Schachtel zurückgelegt. In den Vorrat werden wie üblich die **ANWESSEN** gelegt.

UNTERSCHLUPF-Karten haben keinen Stapel (weder im Vorrat, noch außerhalb des Vorrats) und können niemals gekauft oder genommen werden. Der **ROTSCHAFTER** (aus **Seaside**) darf keinen **UNTERSCHLUPF** zurücklegen.

NEUE REGELN (2/7)

ERWEITERUNG VI DARK AGES

RUNEN: Wird mindestens eine der Königreichkarten mit dem Kartentyp **PLÜNDERN** (**KULTIST**, **LEICHENKARREN** und/oder **MARODEUR**) im Spiel verwendet, werden zusätzlich die braunen **RUNEN**-Karten benötigt. Jede der 5 **RUNEN** ist jeweils 10x im Spiel enthalten. Alle Karten werden in einem Stapel zusammen gemischt - er enthält also 5 unterschiedliche Karten in zufälliger Reihenfolge.

Legt folgende Anzahl **RUNEN** verdeckt in den Vorrat:

- bei 2 Spielern: 10 Karten
- bei 3 Spielern: 20 Karten
- bei 4 Spielern: 30 Karten
- bei 5 Spielern: 40 Karten
- bei 6 Spielern: 50 Karten

Der **RUNEN**-Stapel ist Teil des Vorrats, gehört aber nicht zu den 10 Königreichkarten des Spiels. Wird er im Laufe des Spiels aufgebraucht, zählt er als leerer Stapel für das Eintreten der Spielende-Bedingung.

Die oberste Karte wird aufgedeckt. Die restlichen **RUNEN** werden in die Schachtel zurückgelegt. Der **RUNEN**-Stapel ist ein **gemischter Stapel**. Karten daraus können nach den entsprechenden Regeln gekauft und genommen werden. Sie sind auch Aktionskarten und werden entsprechend als solche behandelt.

NEUE REGELN (3/7)

ERWEITERUNG VI DARK AGES

RITTER: In **Dark Ages** gibt es 5 **DAMEN** und 5 **SIRs**, die jeweils nur 1x im Spiel enthalten sind und alle dem Kartentyp **RITTER** angehören. Werden die **RITTER** im Spiel verwendet, werden alle 10 Karten gemischt und der Stapel verdeckt in den Vorrat gelegt. Der **RITTER**-Stapel ist Teil des Vorrats und gehört zu den 10 Königreichkarten des Spiels. Bis auf die Ausnahme, dass auf diesen Stapel kein Marker für die **HANDELSROUTE** (aus **Blüezeit**) gelegt wird, auch wenn eine Punktekarte (**DAME JOSEPHINE**) oben liegt, gelten alle Regelungen für Königreichkarten. Die oberste Karte wird aufgedeckt. Der **RITTER**-Stapel ist ein **gemischter Stapel**.

NEUE REGELN (4/7)

ERWEITERUNG VI DARK AGES

Gemischte Stapel: **RITTER** und **RUNEN** sind Kartenzapfen, die aus unterschiedlichen Karten bestehen, gemischt und verdeckt in den Vorrat gelegt werden. Die oberste Karte wird aufgedeckt. Es liegt immer nur die oberste Karte offen. Erst wenn die oberste Karte vom Stapel genommen wird, wird die nächste Karte aufgedeckt. Gemischte Stapel dürfen nicht durchgesehen werden. Wird eine Karte auf einen gemischten Stapel zurückgelegt (z.B. durch den **ROTSCHAFTER** aus **Seaside**), wird die zuvor offen liegende Karte wieder umgedreht.

Die einzelnen Karten gelten als Karten mit unterschiedlichen Namen, auch wenn sie vom gleichen Stapel stammen. Deckt ein Spieler zum Beispiel durch den **TRIBUT** (aus **Intertige 1. Edition**) zwei unterschiedliche **RUNEN** auf, erhält er +4 Aktionen.

Muss ein Spieler auf Grund einer Anweisung eine Karte nennen, muss er eine konkrete Karte nennen, er darf zum Beispiel nicht **RUNE** nennen, sondern **ZERSTÖRTES DOOF** oder **ÜBERLEBENDE**.

Anweisungen (oder Marker, z.B. Einbürgermarker aus **Seaside**), die einen Stapel betreffen, betreffen alle Karten in einem **gemischten Stapel**.

Anweisungen, die konkrete Karten betreffen, dürfen nur ausgeführt werden, wenn dies regulär möglich ist. So darf ein Spieler, der mit Hilfe des **TALISMANS** einen **ZERSTÖRTEN MARKT** kauft, nur einen weiteren vom Stapel nehmen, wenn ein weiterer **ZERSTÖRTER MARKT** dort oberhalb liegt.

NEUE REGELN (5/7)

ERWEITERUNG VI DARK AGES

Andere Karten: Die Karten **BEUTE**, **VERRÜCKTER** und **SOLDNER** sind jeweils mit einem kleinen * versehen und haben zwar Funktionen wie klassische Aktions- oder Geldkarten, gehören aber **NICHT** zum Vorrat und werden nur im Spiel verwendet, wenn dies durch die Verwendung bestimmter Königreichkarten notwendig wird.

BEUTE: Dieser Stapel wird nur verwendet, wenn mindestens eine der folgenden Karten im Spiel verwendet wird: **BANDITENLAGER**, **MARODEUR**, **RAUBZUG**.

VERRÜCKTER: Dieser Stapel wird nur verwendet, wenn der **EREMIT** im Spiel verwendet wird.

SOLDNER: Dieser Stapel wird nur verwendet, wenn der **GASSENUNGE** im Spiel verwendet wird.

Der (oder die) jeweilige(n) Stapel wird/werden neben dem Vorrat bereit gelegt. Die Karten aus den Stapeln dürfen nur durch Anweisungen auf den entsprechenden Königreichkarten genommen werden. Auf andere Art und Weise dürfen diese Karten nicht von ihren Stapeln genommen werden. Insbesondere können sie nicht gekauft werden. Die Stapel werden für das Eintreten der Spielende-Bedingungen nicht beachtet.

Der **ROTSCHAFTER** (aus **Seaside**) darf keine der Karten auf den entsprechenden Stapel zurücklegen.

NEUE REGELN (6/7)

ERWEITERUNG VI
DARK AGES

Den Anschluss verlieren: In seltenen Fällen kann es vorkommen, dass sich eine Karte, die bewegt (z.B. entsorgt) werden soll, nicht dort befindet, wo sie ein Effekt erwartet. Dies kann geschehen, wenn die Karte bereits vorher von einem anderen Effekt bewegt oder (auf dem Ablagestapel) verdeckt wurde. In diesem Fall kann der Effekt, der den Anschluss an die Karte verloren hat, die Karte nicht bewegen. Alle sonstigen Anweisungen auf der Karte des Effekts werden aber trotzdem ausgeführt.

Beispiel:
 Wenn mit einer **PROZESSION** ein **VERRÜCKTER** gespielt wird, bekommt der Spieler zuerst +2 Aktionen, legt den **VERRÜCKTEN** auf den **VERRÜCKTEN**-Stapel zurück und zieht so viele Karten, wie er Handkarten hat. Anschließend werden die Anweisungen auf dem **VERRÜCKTEN** erneut ausgeführt. Der Spieler bekommt also erneut +2 Aktionen, kann dann aber den **VERRÜCKTEN** nicht erneut zurücklegen, weil er sich nicht im Spiel befindet. Weil auf dem **VERRÜCKTEN** steht: „Wenn du das tust:“, zieht der Spieler also auch nicht nochmal Karten. Anschließend möchte die **PROZESSION** den **VERRÜCKTEN** aus dem Spiel entsorgen, aber das klappt nicht, weil er nicht mehr dort ist. Ganz am Schluss bekommt der Spieler eine Aktionskarte, die 1 mehr kostet als der **VERRÜCKTE**, falls es eine solche im Vorrat gibt.

NEUE REGELN (7/7)

ERWEITERUNG VI
DARK AGES

Nicht-Vorratstapel: BEUTE, VERRÜCKTER und SÖLDNER haben zwar eigene Stapel, gehören aber nicht zum Vorrat und dürfen nur genommen werden, wenn eine Anweisung auf einer Königreichkarte dies anweist. Darfst du laut Anweisung „eine Karte nehmen“, darfst du keine der o.g. Karten nehmen, da diese Anweisung sich immer auf eine Karte vom Vorrat bezieht und sich **BEUTE, VERRÜCKTER und SÖLDNER** nicht im Vorrat befinden.

Die **UNTERSCHLÜPFTE HÜTTE, TOTENSTADT und VERRALLTES ANWESEN** gehören ebenfalls nicht zum Vorrat, haben aber keinen eigenen Stapel außerhalb des Vorrats.

Geldkarten mit zusätzlichen Anweisungen: Die Karten **FALSCHGELD** und **BEUTE** sind Geldkarten und werden in der entsprechenden Spielphase eingesetzt. Beim Ausspielen muss darauf geachtet werden, dass die zusätzlichen Anweisungen direkt beim Ausspielen der entsprechenden Geldkarte ausgeführt werden. Deshalb ist es wichtig, dass Geldkarten hintereinander ausgespielt werden.

Mehrere Dinge passieren zur gleichen Zeit: Passieren einem Spieler gleichzeitig mehrere Dinge, darf er selbst entscheiden, in welcher Reihenfolge sie eintreten.

NEUE ANWEISUNGEN (1/2)

ERWEITERUNG VI
DARK AGES

„Wenn du diese Karte entsorgst...“: Viele Karten in **Dark Ages** enthalten die Anweisung etwas zu tun, wenn diese Karte entsorgt wird. Die entsprechende Anweisung wird sofort ausgeführt, wenn die Karte entsorgt wird – das kann im Zug eines anderen Mitspielers sein oder auch zwischen den Anweisungen auf einer Aktionskarte. Entsorgst du gleichzeitig mehrere Karten mit „Wenn du diese Karte entsorgst...“, darfst du die Reihenfolge selbst bestimmen, in der du die entsprechenden Anweisungen ausführst. Die Karte mit „Wenn du diese Karte entsorgst...“ gibt dir nicht selbst das Recht die Karte zu entsorgen – du benötigst eine Karte mit einer entsprechenden Anweisung, um die Karte zu entsorgen.

„Im Spiel“: Karten, die ein Spieler offen in seinem Spielbereich vor sich liegen hat, befinden sich im Spiel, bis sie abgelegt werden. Nicht im Spiel befinden sich zur Seite gelegte und entsorgte Karten, sowie Handkarten, Karten im Vorrat und in den Zieh- und Ablagestapeln. Auch Reaktionskarten, die als Reaktion aufgedeckt werden, befinden sich nicht im Spiel.

„Ansehen“: Der Spieler nimmt die angegebene(n) Karte(n), sieht sie sich an und legt sie – sofern nicht anders auf der ausgespielten Karte angewiesen – dorthin zurück, wo er sie her hat. Er darf die Karte(n) keinem Mitspieler zeigen.

NEUE ANWEISUNGEN (1/2)

ERWEITERUNG VI
DARK AGES

„Wähle eins“: Der Spieler muss genau eine der aufgelisteten Anweisungen auswählen und sie – soweit möglich – ausführen. Dabei darf er auch eine Anweisung wählen, die er nicht oder nur teilweise ausführen kann. Die restlichen Anweisungen haben für diesen Zug keine Wirkung. Wird die Karte später im Spiel wieder ausgespielt, darf der Spieler natürlich eine andere Wahl treffen.

Karten mit „unterschiedlichen Namen“: Ist die Rede von Karten mit unterschiedlichen Namen (NICHT Kartentyp), ist immer der Name oben auf den jeweiligen Karten relevant, auch wenn die Karten von demselben Stapel stammen (z.B. bei gemischten Stapeln).

Eine Karte „nennen“: Muss ein Spieler eine Karte nennen, sagt er den Namen einer Karte (nicht eines Kartentyps), das ist wichtig zum Beispiel bei gemischten Stapeln.

„Diese Karte“: Enthält eine Karte eine Anweisung, die sich auf „diese Karte“ bezieht, ist **IMMER** die Karte gemeint, auf der die Anweisung steht, niemals eine andere (jene) Karte, auf die innerhalb der Anweisung Bezug genommen wird.

21 Erweiterung VII - Die Gilden (Rio Grande Games 2013)

<div> <div>2</div> <div>LEUCHTENMACHER</div> <div>ERWEITERUNG VII DIE GILDEN</div> </div> <div> <p>Du darfst in der Aktionsphase eine weitere Aktionskarte ausspielen. Du darfst in der Kaufphase einen zusätzlichen Kauf tätigen. Nimm dir eine Münze.</p> </div>	<div> <div>2+</div> <div>STEINMETZ</div> <div>ERWEITERUNG VII DIE GILDEN</div> </div> <div> <p>Wenn du die Karte STEINMETZ kaufst, darfst du mehr dafür bezahlen. Wenn du das tust, nimmst du dir zwei Aktionskarten, die beide jeweils genau so viel kosten, wie du überzahlt hast. Du kannst dir zweimal die gleiche oder zwei verschiedene Karten nehmen. Wenn du zum Beispiel den STEINMETZ für 6 kaufst, kommst du dir zwei HEROLDE nehmen. Die Aktionskarten stammen aus dem Vorrat und werden auf deinen Ablagestapel gelegt. Sollten keine Karten mit den entsprechenden Kosten im Vorrat sein, bekommst du keine. Wenn du mit einem TRANK (Die Alchemisten überzahlt, bekommst du Karten im Wert des TRANKS. Karten, die mehreren Kartentypen angehören, von denen einer AKTION ist (wie die GROSSE HALLE aus Die Intrige), sind Aktionskarten. Wenn du beschließt, nicht mehr als die normalen Kosten zu zahlen, bekommst du keine Karten. Es ist nicht möglich, dann Aktionskarten zu nehmen, die 6 kosten.</p> <p>Wenn du diese Karte spielst, entsorgst du eine Karte aus deiner Hand und nimmst dir zwei Karten, die jeweils weniger kosten als die Karte, die du entsorgt hast. Wenn du keine Karte zum Entsorgen mehr auf der Hand hast, bekommst du keine Karten. Du kannst dir zweimal die gleiche oder zwei verschiedene Karten aus dem Vorrat nehmen. Diese werden auf deinen Ablagestapel gelegt. Falls es keine preiswerten Karten im Vorrat gibt (woll du beispielsweise ein Kupfer entsorgen), bekommst du keine Karten. Wenn es im Vorrat nur noch eine einzige Karte gibt, die preiswerter ist als die entsorgte Karte, nimmst du dir diese. Du nimmst dir die Karten einzeln nacheinander; das kann bei Karten eine Rolle spielen, die beim Nehmen eine Auswirkung haben (wie das GASTHAUS aus Hinterland).</p> </div>	<div> <div>3+</div> <div>ARZT</div> <div>ERWEITERUNG VII DIE GILDEN</div> </div> <div> <p>Wenn du diese Karte kaufst, darfst du mehr dafür zahlen. Pro 1, das du zusätzlich zahlst (d.h. „überzahlst“), darfst du dir die obere Karte deines Nachziehsapels ansehen und sie entsorgen, ablegen oder auf den Nachziehsapel zurücklegen. Wenn dein Nachziehsapel aufgebraucht ist, mischst du deinen Ablagestapel und mischt ihn zum neuen Nachziehsapel. Wenn dann noch immer nicht genügend Karten im Nachziehsapel sind, siehst du dir keine Karten an. Auch wenn du mehr als 1 überzahlst, wird jede obere Karte vom Nachziehsapel einzeln komplett abgehandelt, bevor du die nächste Karte ziehst.</p> <p>Wenn du diese Karte in der Aktionsphase spielst, nimmst du den Namen einer beliebigen Karte, deckst du obersten drei Karten deines Nachziehsapels auf und entsorgst jede Karte mit dem von dir genannten Namen. Die übrigen Karten legst du in beliebiger Reihenfolge wieder oben auf deinen Nachziehsapel. Du musst keine Karte nehmen, die in diesem Spiel verwendet wird. Wenn dein Nachziehsapel keine drei Karten mehr umfasst, deckst du die darin noch enthaltenen Karten auf, mischst dann deinen Ablagestapel (der die bereits aufgedeckten Karten nicht umfasst) und machst ihn zum neuen Nachziehsapel, von dem du die noch fehlenden Karten aufdeckst. Sind dann noch immer nicht genügend Karten aufgedeckt, beläst du es bei den bereits aufgedeckten Karten.</p> </div>
<div> <div>4</div> <div>BERATER</div> <div>ERWEITERUNG VII DIE GILDEN</div> </div> <div> <p>Wenn dein Nachziehsapel keine drei Karten mehr umfasst, deckst du die darin noch enthaltenen Karten auf, mischst dann deinen Ablagestapel und machst ihn zum neuen Nachziehsapel, von dem du die noch fehlenden Karten aufdeckst. Sind dann noch immer nicht genügend Karten aufgedeckt, beläst du es bei den bereits aufgedeckten Karten. Unabhängig davon, wie viele Karten du aufgedeckt hast, wählt dein linker Nachbar eine davon aus, die du ablegst. Die verbleibenden Karten nimmst du auf die Hand.</p> </div>	<div> <div>4</div> <div>PLATZ</div> <div>ERWEITERUNG VII DIE GILDEN</div> </div> <div> <p>Zuerst ziehst du eine Karte. Du erhältst zwei weitere Aktionen, die du spielen darfst, nachdem du alle Anweisungen dieser Karte (soweit möglich) erfüllt hast. Dann darfst du eine Geldkarte (auch ein MEISTERSTÜCK) ablegen. Du kannst die Karte ablegen, die du eben gezogen hast, falls es sich um eine Geldkarte handelt. Wenn du eine Geldkarte abgelegt hast, nimmst du dir eine Münze. Karten, die mehreren Kartentypen angehören, von denen einer GELD ist (wie der HAREN aus Die Intrige), sind Geldkarten.</p> </div>	<div> <div>4</div> <div>STEUEREINTREIBER</div> <div>ERWEITERUNG VII DIE GILDEN</div> </div> <div> <p>Du darfst eine Geldkarte aus deiner Hand entsorgen. Karten, die mehreren Kartentypen angehören, von denen einer GELD ist (wie der HAREN aus Die Intrige), sind Geldkarten. Wenn du eine Geldkarte entsorgst, muss jeder Mitspieler, der mindestens fünf Karten in der Hand hat, die gleiche Karte aus seiner Hand auf seinen Ablagestapel legen oder seine Handkarten vorzeigen, damit die anderen Spieler sehen, dass er diese Karte nicht auf der Hand hat. Nimm dir für die entsorgte Karte eine Geldkarte, die bis zu 3 mehr kostet als die entsorgte Geldkarte, und lege sie oben auf deinen Nachziehsapel. Wenn dein Nachziehsapel aufgebraucht ist, wird dies die einzige Karte deines Nachziehsapels. Du musst dir keine teure Geldkarte nehmen, sondern darfst dir auch eine gleich teure oder preiswertere Geldkarte nehmen.</p> </div>

4+ HEROLD ERWEITERUNG VII DIE GILDEN

Wenn du diese Karte kaufst, darfst du mehr dafür zahlen. Wenn du das tust, legst du pro **1**, das du überzahlst, eine beliebige Karte deines Abgestapels oben auf deinen Nachziehstapel. Du darfst dir dafür die Karten deines Abgestapels ansehen, was normalerweise nicht möglich ist. Allerdings darfst du nicht zuerst deinen Abgestapel durchsehen, um zu entscheiden, wie viel du überzahlen willst. Sobald du überzahlst hast, musst du die entsprechende Anzahl an Karten in beliebiger Reihenfolge oben auf deinen Nachziehstapel legen, sofern möglich. Wenn du so viel überzahlst, dass du mehr Karten auf deinen Nachziehstapel legen müsstest, als sich in deinem Abgestapel befinden, legst du einfach alle Karten deines Abgestapels in beliebiger Reihenfolge auf deinen Nachziehstapel. Falls du den **HEROLD** kaufst, ohne zu überzahlen, darfst du deinen Abgestapel nicht durchsehen.

Wenn du diese Karte in der Aktionsphase spielst, ziehst du zuerst eine Karte. Du erhältst dann eine weitere Aktion, die du spielen darfst, nachdem du alle Anweisungen dieser Karte (soweit möglich) erfüllt hast. Dann deckst du die oberste Karte deines Nachziehstapels auf. Wenn es sich um eine Aktionskarte handelt, **musst** du sie spielen. Die Karte zu spielen, verbraucht keine Aktion. Karten, die mehreren Kartentypen angehören, von denen einer AKTION ist (z. B. **GROSSE HALLE** aus **Die Intrige**), sind Aktionskarten. Alle anderen Kartentypen werden auf den Nachziehstapel zurückgelegt, ohne sie zu spielen.

Hinweis: Wenn durch den **HEROLD** eine Dauer-Karte (aus **Seaside**) ausgespielt wird, wird der **HEROLD** dennoch am Ende der Runde wie gewohnt abgelegt, da er nicht gebraucht wird, um an etwas zu erinnern.

3+ MEISTERSTÜCK ERWEITERUNG VII DIE GILDEN

Dies ist eine Geldkarte mit dem Wert **1**, wie Kupfer. Wenn du sie kaufst, nimmst du dir ein Silber pro **1**, das du überzahlst. Falls du zum Beispiel **6** für das **MEISTERSTÜCK** zahlst, erhältst du drei Silber. Das **MEISTERSTÜCK** ist eine Geldkarte und wird regeltechnisch auch so behandelt.

5 BÄCKER ERWEITERUNG VII DIE GILDEN

Wenn du diese Karte spielst, ziehst du eine Karte, darfst eine weitere Aktionskarte ausspielen und nimmst dir eine Münze.

Wird ein Spiel mit dieser Karte gespielt, erhält jeder Spieler zu Beginn des Spiels eine Münze. Das gilt auch für Partien mit dem **SCHWARZMARKT**, bei denen der **BÄCKER** sich im **SCHWARZMARKT**-Stapel befindet.

5 KAUFMANNSGILDE ERWEITERUNG VII DIE GILDEN

Wenn diese Karte im Spiel ist (d.h. du hast sie in der Aktionsphase gespielt), darfst du eine weitere Karte kaufen und hast zusätzlich **1** zur Verfügung. Jedes Mal, wenn du eine Karte kaufst, nimmst du dir eine Münze (1 Münze, wenn du eine Karte kaufst; 2 Münzen, wenn du zwei Karten kaufst etc.). Denke daran, dass du Münzen nur einsetzen kannst, bevor du Karten kaufst. Du darfst also diese Münze nicht sofort aufwenden. Diese Anweisung ist kumulativ: Wenn du zwei **KAUFMANNSGILDEN** ausgespielt hast, bringst dir jede Karte, die du kaufst, zwei Münzen ein. Wenn du jedoch eine **KAUFMANNSGILDE** mehrfach spielst, aber nur eine im Spiel hast – wie beim **THRONSAAL**, **DOMINION**® oder **KÖNIGSHOF** (**Blitzzeit**) –, bekommst du beim Kauf einer Karte nur eine Münze.

5 METZGER ERWEITERUNG VII DIE GILDEN

Zuerst nimmst du dir 2 Münzen. Dann darfst du eine Karte aus deiner Hand entsorgen und eine beliebige Anzahl an Münzen einsetzen (auch 0 Münzen). Da du den **METZGER** nicht mehr auf der Hand hast, kannst du diese Karte nicht entsorgen. Allerdings kannst du eine andere **METZGER**-Karte entsorgen. Wenn du eine Karte entsorgt hast, nimmst du dir eine Karte, deren Kosten höchstens der Summe aus den Kosten der entsorgten Karte und der Anzahl der eingesetzten Münzen entsprechen darf. So könnest du beispielsweise ein **ANWESEN** entsorgen und sechs Münzen zahlen, um dir eine **PROVINZ** zu nehmen; oder du könnest einen weiteren **METZGER** entsorgen und null Münzen zahlen, um dir ein **HERZOGTUM** zu nehmen. Die Münzen, die du einsetzt, werden in den Vorrat zurückgelegt und dürfen in der Kaufphase nicht mehr benutzt werden, um andere Karten zu kaufen.

5 HELLSEHERIN ERWEITERUNG VII DIE GILDEN

Das Gold und die Fluchkarten stammen aus dem Vorrat und werden auf den Abgestapel gelegt. Wenn kein Gold mehr vorhanden ist, erhältst du keins. Sind nicht mehr genügend Fluchkarten da, teilst du sie reihum aus, beginnend mit deinem linken Nachbarn. Jeder Spieler, der eine Fluchkarte erhalten hat, muss eine Karte vom Nachziehstapel ziehen. Falls ein Spieler keine Fluchkarte bekommen hat – weil nicht genügend Fluchkarten da waren oder aus einem anderen Grund –, zieht er keine Karte. Nutzt ein Spieler den **WACHTURM** (**Blitzzeit**), um den Fluch zu entsorgen, hat er dennoch eine Fluchkarte erhalten und zieht deshalb eine Karte. Nutzt ein Spieler den **FAHRENDEN HÄNDLER** (**Hinterhand**), um stattdessen ein Silber zu nehmen, hat er keine Fluchkarte erhalten und zieht infolgedessen auch keine Karte.

5 WANDERGESELLE

ERWEITERUNG VII
DIE GILDEN

Zunächst nimmst du eine Karte. Dabei muss es sich nicht um den Namen einer Karte handeln, die in diesem Spiel verwendet wird. Dann deckst du solange Karten vom Nachziehstapel auf, bis du drei Karten aufgedeckt hast, die **nicht** dem von dir genannten Namen entsprechen. Nimm diese Karten auf die Hand und lege die anderen ab. Sollte dabei der Nachziehstapel aufgebraucht werden, bevor du auf drei entsprechende Karten gestoßen bist, mischst du deinen Abziehstapel und nutzt ihn als neuen Nachziehstapel. Wenn du beim weiteren Aufdecken noch immer nicht auf drei Karten mit einem anderen als dem genannten Namen kommst, beendest du das Aufdecken. Nimm die gefundenen Karten anderen Namens auf die Hand und lege den Rest auf deinen Abziehstapel.

EMPFOHLENE 10ER SÄTZE

ERWEITERUNG VII
DIE GILDEN

Kunsthandwerk (Die Gilden + *Basisspiel*):
Steinmetz, Berater, Bäcker, Wandergeselle, Kaufmannsgilde, Laboratorium, Keller, Werkstatt, Jahrmarkt, Geldverleiher
Rechtschaffen und anständig (Die Gilden + *Basisspiel*):
Metzger, Bäcker, Leuchtmacher, Arzt, Wahrsager, Miltz, Dieb, Geldverleiher, Gärten, Dorf
Des Guten zuviel (Die Gilden + *Basisspiel*):
Platz, Meisterstück, Leuchtmacher, Steuereintreiber, Herold, Bibliothek, Umbau, Abenteurer, Markt, Kanzler
Nenne diese Karte (Die Gilden + *Die Intrige*):
Bäcker, Arzt, Platz, Berater, Meisterstück, Burghof, Wunschnummern, Harem, Tribunal, Adelige
Geschäftsricks (Die Gilden + *Die Intrige*):
Steinmetz, Herold, Wahrsager, Wandergeselle, Metzger, Große Halle, Adelige, Verschwörer, Maskerade, Kupferschmied
Entscheidungen (Die Gilden + *Die Intrige*):
Kaufmannsgilde, Leuchtmacher, Meisterstück, Steuereintreiber, Metzger, Brücke, Handlanger, Bergwerk, Anbau, Herzog

NEUE REGELN (1/2)

ERWEITERUNG VII
DIE GILDEN











Die Münzen: Einige Karten in **Die Gilden** erlauben den Spielern, sich Münzen zu nehmen. Münzen werden immer vom Vorrat genommen, nicht von anderen Spielern. Diese Münzen können – anders als die Geldkarten – über den Zug, in dem ein Spieler sie erhält, hinaus aufbewahrt werden. In der Kaufphase eines Spiels kann dieser, **bevor** er Karten kauft, eine beliebige Anzahl an Münzen einsetzen; jede eingesetzte Münze bringt dem Spieler +1. Eingesetzte Münzen werden in den Vorrat zurückgelegt. Die Anzahl der Münzen im Vorrat ist nicht begrenzt. Sollten einmal nicht ausreichend Münzen vorhanden sein, verwenden die Spieler einen beliebigen Ersatz. Zwar handelt es sich um die gleichen Marker/Münzen wie in *Seaside* und *Blitzzeit*, allerdings können die durch Anweisungen auf den Karten aus **Die Gilden** erworbenen Münzen ausschließlich in der Kaufphase ausgegeben werden. Sie dürfen weder zum Kauf einer Karte mithilfe der Karte **SCHWARZMARKT** benutzt werden, noch dürfen sie auf ein Piratenschiff-Tableau (*Seaside*) oder die **HANDELSROUTE** (*Blitzzeit*) gelegt werden.

NEUE REGELN (2/2)

ERWEITERUNG VII
DIE GILDEN

Überzahlen: Für einige Karten in **Die Gilden** darf man mehr zahlen, als sie eigentlich kosten. Bei diesen Karten steht hinter den Kosten ein „+“, z.B. 2. Wenn ein Spieler vor dem Kauf einen **beliebigen zusätzlichen Betrag** für eine solche Karte zahlt, tritt ein auf der jeweiligen Karte genannter Effekt ein, der von der Höhe der Überzahlung abhängt. Überzahlt werden kann mit allen Geldwerten, mit denen Karten gekauft werden: Geldkarten, Münzen und Geldwerte auf Aktionskarten. Die Karten **TRANK** (*Die Alchemisten*) können ebenfalls zum Überzahlen verwendet werden (allerdings ist das nicht immer sinnvoll). Das zum Überzahlen verwendete Geld ist ausgegeben und kann dann nicht mehr eingesetzt werden. Geldkarten werden abgelegt und Münzen kommen zurück in den Vorrat. Spieler können eine Karte ausschließlich beim Kauf überzahlen, nicht wenn sie diese auf eine andere Weise erhalten. Das „+“ ist lediglich eine Erinnerung: Für eine Karte, die hinter den Kosten das Symbol „+“ aufweist, gelten nach wie vor für alle Zwecke die normalen Kosten. Grundsätzlich gibt es keine Wechselwirkungen zwischen Karten, welche die Kartenkosten reduzieren – wie die **BRÜCKE** (*Die Intrige*) oder die **FERNSTRASSE** (*Hinterhand*) – und dem „Überzahle“-Effekt.
Zwei Dinge passieren zur gleichen Zeit: Wenn einem Spieler zwei Dinge gleichzeitig passieren, entscheidet er selbst, in welcher Reihenfolge sie eintreten. Wenn unterschiedlichen Spielern zwei Dinge gleichzeitig passieren, werden diese reihum in Spielreihenfolge abgehandelt, beginnend mit dem Spieler, der gerade an der Reihe ist.

22 Erweiterung VIII - Abenteuer (Rio Grande Games 2015)

<div data-bbox="76 271 331 338">  2 KÖNIGLICHE MÜNZEN </div> <div data-bbox="336 271 496 338">  ERWEITERUNG VIII ABENTEUER </div> <div data-bbox="193 389 384 1021"> <p>Diese Karte ist eine kombinierte Geld- und Reservekarte. Sie hat den Wert 1.</p> <p>Siehe sie in der Kaufphase aus und lege sie anschließend auf das Wirtschaftstapfeld.</p> <p>Sobald du eine Aktionskarte ausspielst und die Anweisungen darauf ausgeführt hast, darfst du die KÖNIGLICHEN MÜNZEN von deinem Wirtschaftstapfeld aufrufen. Lege die Karte in deinen Spielbereich und du erhältst +2 Aktionen, nicht aber +1, da diese Anweisung nur beim Ausspielen der Karte ausgeführt wird. Bis zum Ende der Aufrümpfphase befinden sich die KÖNIGLICHEN MÜNZEN im Spiel und werden dann abgelegt.</p> </div>	<div data-bbox="582 271 837 338">  2 RATTENFÄNGER </div> <div data-bbox="842 271 1002 338">  ERWEITERUNG VIII ABENTEUER </div> <div data-bbox="746 389 850 1010"> <p>Du erhältst +1 Karte und +1 Aktion. Lege diese Karte auf dein Wirtschaftstapfeld.</p> <p>Du darfst diese Karte zu Beginn deines Zuges vom Tapfeld aufrufen. Wenn du das tust, lege die Karte in deinen Spielbereich. Dann musst du eine beliebige Karte aus deiner Hand entsorgen. Lege den RATTENFÄNGER in der Aufrümpfphase ab.</p> </div>	<div data-bbox="1088 271 1343 338">  2 ZERSTÖRUNG </div> <div data-bbox="1348 271 1508 338">  ERWEITERUNG VIII ABENTEUER </div> <div data-bbox="1236 389 1372 1021"> <p>Du erhältst +1 Aktion. Dann musst du entweder diese ZERSTÖRUNG oder eine Handkarte entsorgen. Je nach Höhe der Kosten der entsorgten Karte siehst du dir die entsprechende Anzahl Karten oben von deinem Nachziehstapel an. Nimm eine davon auf die Hand und lege den Rest ab. Liegt der 7-Marker auf dem Nachziehstapel, wird dieser kurz zur Seite gelegt und nach dem Ziehen der Karten wieder oben auf den Stapel zurückgelegt.</p> </div>
<div data-bbox="76 1171 331 1238">  3 AMULETT </div> <div data-bbox="336 1171 496 1238">  ERWEITERUNG VIII ABENTEUER </div> <div data-bbox="245 1290 333 1917"> <p>Diese Karte ist eine Dauerkarte. Wähle sowohl in diesem als auch zu Beginn deines nächsten Zuges jeweils eine der folgenden Optionen: +1 oder entsorge eine Handkarte oder nimm ein SILBER vom Vorrat. Du darfst beim 2. Mal etwas anderes wählen. Lege die Karte in der Aufrümpfphase des nächsten Zuges ab.</p> </div>	<div data-bbox="582 1171 837 1238">  3 AUSTRÜSTUNG </div> <div data-bbox="842 1171 1002 1238">  ERWEITERUNG VIII ABENTEUER </div> <div data-bbox="715 1290 882 1917"> <p>Diese Karte ist eine Dauerkarte. Du erhältst +2 Karten und legst dann bis zu 2 Karten (inkl. eventuell gerade gezogener Karten) verdeckt zur Seite. Entscheide dich dafür, keine Karten zur Seite zu legen, legst du die AUSTRÜSTUNG am Ende des Zuges ab.</p> <p>Legst du 1 oder 2 Karten zur Seite, nimmst du zu Beginn deines nächsten Zuges die zur Seite gelegten Karten auf die Hand. Lege die AUSTRÜSTUNG am Ende dieses Zuges ab.</p> </div>	<div data-bbox="1088 1171 1343 1238">  3 KARAWANENWÄCHTER </div> <div data-bbox="1348 1171 1508 1238">  ERWEITERUNG VIII ABENTEUER </div> <div data-bbox="1193 1290 1420 1917"> <p>Diese Karte ist eine kombinierte Dauer- und Reaktionskarte. Wenn du sie ausspielst, erhältst du +1 Karte und +1 Aktion.</p> <p>Zu Beginn deines nächsten Zuges erhältst du +1. Lege die Karte am Ende dieses Zuges ab.</p> <p>Wenn ein Mitspieler eine Angriffskarte ausspielt, darfst du diese Karte aus deiner Hand ausspielen. Du erhältst +1 Karte und +1 Aktion. Die Anweisung +1 Aktion kann in diesem Fall – da gerade ein anderer Spieler am Zug ist – nicht ausgeführt werden. Zu Beginn deines nächsten Zuges erhältst du +1. Die Karte wird erst in der Aufrümpfphase deines nächsten Zuges abgelegt.</p> </div>

3 KUNDSCHAFTER ERWEITERUNG VIII ABENTEUER

Diese Karte ist eine Reservekarte. Wenn du sie ausspiest erhältst du + 1 Karte und +1 Aktion. Dann legst du die Karte auf dein Wirtschaftstableau.
 Zu Beginn deines Zuges darfst du diese Karte aufrufen. Wenn du das tust, legst du alle Karten, die du auf der Hand hast, ab und ziehst 5 Karten nach. Lege die Karte am Ende der Aufhäuphase ab.

3 VERLIES ERWEITERUNG VIII ABENTEUER

Diese Karte ist eine Dauerkarte. Du erhältst + 2 Karten +1 Aktion und legst 2 Karten ab.
 Zu Beginn deines nächsten Zuges erhältst du + 2 Karten und legst 2 Karten ab. Lege das **VERLIES** am Ende dieses Zuges ab.

4 DUPLIKAT ERWEITERUNG VIII ABENTEUER

Diese Karte ist eine Reservekarte. Wenn du sie ausspiest, legst du sie auf dein Wirtschaftstableau.
 Sobald du (auch außerhalb deines eigenen Zuges) eine Karte nimmst, die bis zu 6 kostet, darfst du diese Karte aufrufen. Wenn du das tust, nimmst du dir eine Karte mit gleichem Namen vom **Vorrat**. Lege diese Karte ab. Wenn keine solche Karte mehr im Vorrat ist, erhältst du nichts. Wenn du eine Karte von einem Stapel nimmst, der nicht zum Vorrat gehört, darfst du dir keine weitere Karte mit gleichem Namen nehmen. Das **DUPLIKAT** wird in der Aufhäuphase des Zuges, in dem es aufgerufen wird (auch außerhalb deines Zuges) abgelegt.

4 ELSTER ERWEITERUNG VIII ABENTEUER

Du erhältst + 1 Karte und +1 Aktion. Decke die oberste Karte deines Nachziehstapels auf. Ist dies ein Geldkarte (auch eine kombinierte oder Königreichskarte), nimm sie auf die Hand. Ist es eine Aktions- oder Punktekarte, nimmst du eine **ELSTER** vom Vorrat. Wenn keine **ELSTER** mehr im Vorrat ist, erhältst du nichts. Lege die aufgedeckte Karte zurück auf den Nachziehstapel. Ist es eine kombinierte Punkte- und Geldkarte, nimmst du die Karte auf die Hand und nimmst eine **ELSTER** vom Vorrat.

4 GEIZHALS ERWEITERUNG VIII ABENTEUER

Du darfst entweder ein **KUPFER** aus deiner Hand auf dein Wirtschaftstableau legen oder du erhältst pro **KUPFER** auf deinem Tableau + 1 **KUPFER** auf deinem Wirtschaftstableau bei denen sich nicht im Spiel, zählen aber bei Spielende zu deinen Karten.

4 HAFENSTADT ERWEITERUNG VIII ABENTEUER

Wenn du diese Karte ausspiest, erhältst du + 1 Karte und +2 Aktionen.
 Wenn du diese Karte kaufst (nicht wenn du sie auf andere Art und Weise erhältst), nimm dir eine **HAFENSTADT** vom Vorrat.

4 KURIER

ERWEITERUNG VIII
ABENTEUER

Wenn du diese Karte ausspiest, erhältst du +1 Kauf sowie +2. Außerdem darfst du deinen Nachziehstapel sofort komplett auf deinen Ablagestapel legen. Karten, die auf diese Weise abgelegt werden, gelten nicht als „abgelegt“.

Wenn du diese Karte kaufst und dies der erste Kauf (inklusive eventuell erworbener Ereignisse) in deinem Zug ist, nimmst du eine Karte vom Vorrat, die bis zu 4 kostet. Jeder Mitspieler nimmt sich – beginnend bei deinem linken Mitspieler – eine Karte mit gleichem Namen vom Vorrat. Karten, die nicht zum Vorrat gehören, dürfen nicht genommen werden.

4 TRANSFORMATION

ERWEITERUNG VIII
ABENTEUER

Diese Karte ist eine Reservekarte. Wenn du sie ausspiest, erhältst du +1 Aktion. Lege sie dann auf dein Wirtschaftstableau.

Zu Beginn deines Zuges darfst du diese Karte aufrufen. Wenn du das tust, entsorgst du eine Handkarte und nimmst eine Karte vom Vorrat, die bis zu 1 mehr kostet als die entsorgte Karte. Nimm die Karte auf die Hand. Du darfst nur Karten aus dem Vorrat nehmen. Lege die **TRANSFORMATION** in der Aufrümpphase ab.

4 WILDHÜTER

ERWEITERUNG VIII
ABENTEUER

Du erhältst +1 Kauf. Drehe deinen **Reise**-Marker um (zu Beginn des Spiels liegt der Marker mit der Vorderseite nach oben). Legt jetzt die Vorderseite oben, ziehst du 5 Karten nach. Liegt die Rückseite oben, passiert nichts. Du darfst in einem Zug mehrere **WILDHÜTER** ausspielen und drehst bei jedem **WILDHÜTER** den Marker um.

5 BRÜCKENTROLL

ERWEITERUNG VIII
ABENTEUER

Diese Karte ist eine Dauerkarte. Alle Mitspieler müssen ihren 1-Marker vor sich ablegen. Sie erhalten beim nächsten Mal, wenn sie in irgendeiner Art und Weise mindestens 1 erhalten würden, 1 weniger. Danach wird der Marker wieder neben den Vorrat gelegt. Du erhältst jetzt und zu Beginn deines nächsten Zuges +1 Kauf.

So lange diese Karte im Spiel ist, kosten alle Karten in deinem Zug 1 weniger, allerdings nie weniger als 0. Dies betrifft nicht nur den Kauf, sondern alle Aktionen, bei denen die Kosten einer Karte eine Rolle spielen. Der **BRÜCKENTROLL** beeinflusst nicht die Kosten von Ereignissen. Die Wirkung des **BRÜCKENTROLLS** ist kumulativ, d.h. wenn du zwei oder mehr **BRÜCKENTROLLS** gleichzeitig im Spiel hast, kannst du die Kosten um 2 oder mehr verringern.

5 FERNE LANDE

ERWEITERUNG VIII
ABENTEUER

Diese Karte ist eine kombinierte Aktions-, Reserve- und Punktekarte. Wenn du sie ausspiest, lege sie auf dein Wirtschaftstableau. Dort bleibt sie bis zum Spielende.

Pro **FERNE LANDE**, die du bei Spielende auf deinem Tableau liegen hast, erhältst du 4. Alle anderen **FERNE LANDE** zählen 0.

5 GEISTERWALD

ERWEITERUNG VIII
ABENTEUER

Diese Karte ist eine Dauerkarte. Bis zu Beginn deines nächsten Zuges muss jeder Mitspieler, der eine Karte kauft, sofort alle restlichen Handkarten in beliebiger Reihenfolge auf den Nachziehstapel legen. Das Erwerben eines Ereignisses ist nicht mit dem Kauf einer Karte gleichzusetzen. Spieler, die mit einer Reaktionskarte reagieren wollen, müssen dies sofort beim Ausspielen des **GEISTERWALDES** tun.

Ziehe zu Beginn deines nächsten Zuges 3 Karten nach. Lege die Karte in der Aufrümpphase des nächsten Zuges ab.

5 GESCHICHTENERZÄHLER ERWEITERUNG VIII ABENTEUER

Du erhältst +1 Aktion sowie +1 Spiel bis zu 3 Geldkarten aus deiner Hand aus und zähle alle, die du bisher in diesem Zug ausgespielt hast. Das beinhaltet alle Geldwerte von ausgespielten Geldkarten sowie alle, z.B. durch ausgespielte Aktionskarten, erhaltene zusätzliche Geldwerte (+1) inkl. dem +1 diese **GESCHICHTENERZÄHLERS**. Du hast danach 0. Für jedes gezahlte 1 erhältst du +1 Karte. 1-Kosten aus **Die Alchemisten** sind davon nicht betroffen.

5 KUNSTHANDWERKER ERWEITERUNG VIII ABENTEUER

Du erhältst +1 Karte, +1 Aktion und +1. Lege beliebig viele Handkarten ab. Du darfst eine Karte vom Vorrat nehmen, die genau so viel kostet, wie du Karten abgelegt hast. Du kannst dich auch entscheiden, keine Karte abzulegen. Dann darfst du eine Karte nehmen, die genau 0 kostet. Lege die genommene Karte verdeckt auf deinen Nachziehstapel.

5 KÖNIGLICHE KUTSCHE ERWEITERUNG VIII ABENTEUER

Diese Karte ist eine Reservekarte. Wenn du sie ausspielt, erhältst du +1 Aktion und legst sie dann auf dein Wirtshausbleau.
 Sobald du eine Aktionskarte ausspielt und die Anweisungen darauf ausgeführt hast, darfst du die **KÖNIGLICHE KUTSCHE** sofort danach aufrufen, falls die Aktionskarte noch im Spiel ist. Wenn du das tust, fñhst du die Aktion sofort noch einmal aus. Du kannst die **KÖNIGLICHE KUTSCHE** nicht aufrufen, wenn die Aktion bereits entsorgt wurde oder auf Reservekarten, die bereits auf das Tableau gelegt wurden. Lege die **KÖNIGLICHE KUTSCHE** in der Aufrñmphase ab. Wird die **KÖNIGLICHE KUTSCHE** auf eine Dauerkarte gespielt, bleibt sie solange im Spiel, bis die Dauerkarte abgelegt wird.

5 RELIKT ERWEITERUNG VIII ABENTEUER

Diese Karte ist eine Geldkarte mit zusätzlichen Anweisungen. Sie hat den Wert 2. Jeder Mitspieler muss seinen 1-Marker auf seinen Nachziehstapel legen. Sobald ein Mitspieler Karten nachziehen muss, zieht er 1 Karte weniger. Dann legt er den Marker neben den Vorrat zurück. Bei Anweisungen, durch die man seine Kartenhand auf X Karten auffñllen darf, wird zunñchst der Marker zurückgelegt und dann die Kartenhand auf X Karten aufgefüllt.
 Das **RELIK** ist eine Angriffskarte. Entsprechend kann darauf mit Reaktionskarten reagiert werden. Reagiert ein Spieler mit dem **KARAWANENWÄCHTER**, führt er zunñchst die Anweisungen aus (inkl. +1 Karte) und legt dann den Marker auf seinen Nachziehstapel.

5 RIESE ERWEITERUNG VIII ABENTEUER

Drehe deinen **Reise**-Marker um (zu Beginn des Spiels liegt der Marker mit der Vorderseite nach oben). Liegt jetzt die Rückseite oben, erhältst du +1. Liegt die Vorderseite oben, erhältst du +5 und alle Mitspieler – beginnend bei deinem linken Mitspieler – müssen die obere Karte ihres Nachziehstapels aufdecken. Aufgedeckte Karten, die 3 bis 6 kosten, müssen entsorgt werden. Karten mit 1-Kosten müssen nicht entsorgt werden, Karten mit 7 (z. B. aus **Die Gñlden**) oder 8 müssen entsorgt werden.
 Ansonsten legt der Spieler die aufgedeckte Karte ab und nimmt sich einen **FLUCH** vom Vorrat. Die Mitspieler können auf das Ausspielen eines **RIESEN** mit einer Reaktionskarte reagieren, auch wenn die Rückseite des **Reise**-Markers oben liegt und der Angriff gar nicht ausgeführt wird.

5 SCHATZ ERWEITERUNG VIII ABENTEUER

Diese Karte ist eine Geldkarte mit zusätzlichen Anweisungen. Sie hat den Wert 2. Nimm ein **GOLD** und ein **KUPFER** (in beliebiger Reihenfolge) vom Vorrat und lege sie ab. Ist ein Stapel leer, erhältst du nur die andere Karte.

5 SUMPFHEXE

ERWEITERUNG VIII
ABENTEUER

Diese Karte ist eine Dauerkarte. Bis zu Beginn deines nächsten Zuges muss jeder Mitspieler für jede Karte, die er kauft, jeweils einen **FLUCH** vom Vorrat nehmen. Das Erwerben eines Ereignisses ist nicht mit dem Kauf einer Karte gleichzusetzen. Spieler, die mit einer Reaktionskarte reagieren wollen, müssen dies sofort beim Ausspielen der **SUMPFHEXE** tun.

Zu Beginn deines nächsten Zuges erhältst du +3. Lege die Karte in der Aufräumpfase des nächsten Zuges ab.

5 VERLORENE STADT

ERWEITERUNG VIII
ABENTEUER

Wenn du diese Karte ausspielst, erhältst du +2 Karten und +2 Aktionen. Wenn du diese Karte nimmst, zieht jeder Mitspieler 1 Karte.

5 WEINHÄNDLER

ERWEITERUNG VIII
ABENTEUER

Diese Karte ist eine Reservekarte. Wenn du sie ausspielst, erhältst du +1 Kauf sowie +4 und legst die Karte dann auf dein Wirtschaftstableau.

Wenn du am Ende deiner Kaufphase mindestens 2 nicht ausgegeben hast, darfst du diese Karte von deinem Wirtschaftstableau ablegen. Hast du mehrere **WEINHÄNDLER** auf deinem Tableau liegen, kannst du alle ablegen. Du brauchst nicht für jeden **WEINHÄNDLER** 2 übrig zu haben.

6 GEFOLGSMANN

ERWEITERUNG VIII
ABENTEUER

Diese Karte ist eine Dauerkarte. Wenn du sie ausspielst, lege sie neben deinen Spielbereich. Sie bleibt bis zum Spielende im Spiel und wird nicht abgelegt.

Für den Rest des Spiels erhältst du zu Beginn deines Zuges +1 Karte. Wenn du einen **GEFOLGSMANN** zweimal ausspielen darfst (z.B. durch den **THRONSAL** aus der Basis), lege beide Karten zur Seite und du erhältst bis zum Spielende zu Beginn jedes Zuges +2 Karten.

EREIGNISSE (1/8)

ERWEITERUNG VIII
ABENTEUER

Ereignisse können nur in der Kaufphase erworben werden. Dies benötigt 1 Kauf sowie genügend (vorher ausgespielte) Geldwerte. Der benötigte Geldwert ist auf jedem Ereignis oben links zu nden. Sobald du ein Ereignis erwirbst, fñhst du die darauf beschriebene Anweisung aus. Du nimmst das Ereignis aber nicht an dich.

Almosen: Dieses Ereignis darf nur 1x pro Zug erworben werden. Falls du keine Geldkarten zu diesem Zeitpunkt im Spiel hast, nimm dir eine Karte vom Vorrat, die bis zu 4 kostet. Eintausch-Karten oder Preiskarten (aus **Reiche Ernte**) mit 3 gehören nicht zum Vorrat und dürfen nicht genommen werden.

Leihgabe: Dieses Ereignis darf nur 1x pro Zug erworben werden. Du erhältst +1 Kauf. Wenn dein -Marker nicht auf deinem Nachziehsapel liegt, lege ihn dorthin und erhalte +1. Das nächste Mal, wenn du Karten nachziehen musst, ziehst du 1 Karte weniger.

Quest: Wähle eine der Optionen, um ein **GOLD** zu nehmen und abzuliegen: Entweder legst du 1 Angriffskarte aus deiner Hand oder 2 **FLÜCHE** oder 6 beliebige Karten ab. Du kannst dich entscheiden, nur 1 **FLUCH** oder weniger als 6 Karten abzuliegen, wenn du nicht genügend entsprechende Karten auf der Hand hast – dann erhältst du kein **GOLD**.

EREIGNISSE (2/8)

ERWEITERUNG VIII
ABENTEUER

Zufucht: Dieses Ereignis darf nur 1x pro Zug erworben werden. Du erhältst +1 Kauf und legst eine beliebige Handkarte verdeckt zur Seite. Nachdem du in der Aufräumpfase Karten nachgezogen hast, nimmst du die zur Seite gelegte Karte wieder auf die Hand.

Spähttrupp: Du erhältst +1 Kauf. Schau dir die obersten 5 Karten deines Nachziehsapels an. Lege 3 davon ab und den Rest in beliebiger Reihenfolge zurück auf den Nachziehsapel. Hast du nach dem Mischen des Ablagesapels weniger als 5 Karten zur Verfügung, legst du zuerst – wenn möglich – 3 Karten ab. Nur den Rest (0, 1 oder 2 Karten) legst du zurück auf den Nachziehsapel.

Der **SPÄHTRUPP** ist nicht betroffen vom -Marker, der eventuell auf deinem Nachziehsapel liegt, da du die Karten nicht nimmst sondern nur ansiehst. In diesem Fall legst du den Marker nach dem Ausführen des **SPÄHTRUPPS** auf den Nachziehsapel zurück.

Wanderzirkus: Du erhältst +2 Käufe. Wenn du in dem Zug, in dem du den **WANDERZIRKUS** erwirbst, eine Karte nimmst, darfst du diese oben auf deinen Nachziehsapel legen. Wenn du dies nicht möchtest, lege die genommene Karte ab. Der **WANDERZIRKUS** funktioniert nicht bei den Eintausch-Karten mit einem 3, da diese nicht genommen sondern eingetauscht werden.

EREIGNISSE (3/8)

ERWEITERUNG VIII
ABENTEUER

Expedition: In der Aufrümpphase des Zuges, in dem du diese Karte erwirbst, ziehst du 2 Karten zusätzlich. Normalerweise ziehst du 5 Karten nach, mit einer **EXPEDITION** 7 Karten, mit zwei **EXPEDITIONEN** 9 Karten usw.

Freudenteuer: Entsorge bis zu 2 Karten, die du gerade im Spiel hast. Du darfst keine Handkarten entsorgen. Entsorgst du eine oder zwei Geldkarten, kannst du trotzdem den durch diese Karten produzierten Geldwert nutzen.

Planung: Lege deinen **Entsorgungs-Marker** auf einen beliebigen Aktions-Vorratsstapel. Solange dieser Marker auf dem Stapel liegt, darfst du, immer wenn du eine Karte von diesem Stapel kaufst, eine beliebige Handkarte entsorgen. Wenn du eine weitere **PLANUNG** erwirbst, legst du den Marker auf einen anderen Aktions-Vorratsstapel.

EREIGNISSE (4/8)

ERWEITERUNG VIII
ABENTEUER

Überfahrt: Lege deinen **Kosten-Marker** auf einen beliebigen Aktions-Vorratsstapel. Solange dieser Marker auf dem Stapel liegt, kosten Karten, die von diesem Stapel stammen, für dich für alle Belange **2** weniger, niemals aber weniger als **0**.

Wenn du eine weitere **ÜBERFAHRT** erwirbst, legst du den Marker auf einen anderen Aktions-Vorratsstapel.

Mission: Dieses Ereignis darf nur 1x pro Zug erworben werden. Du spielst nach diesem Zug einen weiteren Zug, falls der vorangegangene Zug von einem Mitspieler gespielt wurde und nicht von dir (z.B. durch den **AUSSENPOSTEN** aus **Seaside**). In diesem Zug darfst du keine Karten kaufen. Du darfst allerdings Ereignisse erwerben, Karten auf andere Weise nehmen oder **Reisende** eintauchen. Erwirbst du in deinem Extrazug eine weitere **MISSION**, darfst du keinen weiteren Zug ausführen, da der vorherige Zug dein eigener war.

EREIGNISSE (5/8)

ERWEITERUNG VIII
ABENTEUER

Pilgerfahrt: Dieses Ereignis darf nur 1x pro Zug erworben werden. Drehe deinen **Reise-Marker** um (zu Spielbeginn liegt dieser mit der Vorderseite nach oben). Liegt dann die Rückseite oben, passiert nichts. Liegt die Vorderseite oben, wählst du bis zu 3 Karten mit unterschiedlichem Namen, die du gerade im Spiel hast, nimmst von jeder dieser Karten eine weitere Karte vom Vorrat und legst sie ab. Einkauf-Karten oder Preiskarten (aus **Reiche Ernte**) mit **2** gehören nicht zum Vorrat und dürfen nicht genommen werden.

Ball: Nimm deinen **Marker** und lege ihn vor dir ab. Das nächste Mal, wenn du mindestens **1** erhältst, erhältst du stattdessen **1** weniger. Danach legst du den Marker wieder neben den Vorrat.

Nimm 2 Karten vom Vorrat, die jede bis zu **4** kosten. Das können gleiche oder verschiedene Karten sein. Lege beide Karten ab. Einkauf-Karten oder Preiskarten (aus **Reiche Ernte**) gehören nicht zum Vorrat und dürfen nicht genommen werden.

Handel: Entsorge bis zu 2 Handkarten. Du darfst auch 1 oder gar keine Karte entsorgen.

Für jede so entsorgte Karte nimmst du ein **SILBER** vom Vorrat und legst es ab.

EREIGNISSE (6/8)

ERWEITERUNG VIII
ABENTEUER

Seeweg: Nimm eine Aktionskarte vom Vorrat, die bis zu **4** kostet, und lege diese ab. Lege deinen **+1 Kauf-Marker** auf den Vorratsstapel, von dem du die Aktionskarte genommen hast (dieser kann dann auch leer sein). Du musst eine Karte vom Vorrat nehmen, um den Marker auf den entsprechenden Stapel legen zu dürfen. Solange dieser Marker auf dem Stapel liegt, erhältst du +1 Kauf, sobald du eine Karte, die von diesem Stapel stammt, ausspielst. Kostet die Aktionskarte, die du durch den **SEEWEG** nimmst, nur in diesem Zug bis zu **4**, z.B. wenn du vorher einen **BRÜCKENROLL** gespielt hast und dadurch alle Karte in diesem Zug **1** weniger kosten, bleibt der Marker später liegen, auch wenn die entsprechende Karte nach deinem Zug wieder **5** kostet. Auf Stapel, die nicht zum Vorrat gehören, darf der Marker nicht gelegt werden.

Durch den Erwerb eines weiteren **SEEWEGS** oder das Aufrufen eines **LEHRRERS** darfst du den Marker auf einen anderen Aktions-Vorratsstapel legen.

EREIGNISSE (7/8)

ERWEITERUNG VIII
ABENTEUER

Überfall: Für jedes **SILBER**, das du gerade im Spiel hast, wenn du diese Karte erwirbst, nimm ein weiteres **SILBER** vom Vorrat und lege es ab. Außerdem legen alle Mitspieler ihren **Marker** auf ihren Nachziehstapel. Das nächste Mal, wenn sie Karten nachziehen müssen, ziehen sie stattdessen 1 Karte weniger. Auch wenn diese Anweisung wie eine Angriff fungiert, ist der **ÜBERFALL** keine Angriffskarte. Entsprechend können die Mitspieler nicht mit einer Reaktionskarte darauf reagieren.

Training: Lege deinen **+1 Marker** auf einen beliebigen Aktions-Vorratsstapel. Solange dieser Marker auf dem Stapel liegt, erhältst du **+1**, sobald du eine Karte, die von diesem Stapel stammt, ausspielst. Durch den Erwerb eines weiteren **TRAININGS** oder das Aufrufen eines **LEHRRERS** darfst du den Marker auf einen anderen Aktions-Vorratsstapel legen.

Verlorene Kunst: Lege deinen **+1 Aktion-Marker** auf einen beliebigen Aktions-Vorratsstapel. Solange dieser Marker auf dem Stapel liegt, erhältst du +1 Aktion, sobald du eine Karte, die von diesem Stapel stammt, ausspielst.

Durch den Erwerb einer weiteren **VERLORENEN KUNST** oder das Aufrufen eines **LEHRRERS** darfst du den Marker auf einen anderen Aktions-Vorratsstapel legen.

EREIGNISSE (8/8)

ERWEITERUNG VIII
ABENTEUER

Erbschaft: Dieses Ereignis darf nur 1x pro Spiel und Spieler erworben werden. Lege eine beliebige Nicht-Punktkarte vom Vorrat, die eine Aktionskarte ist und bis zu **4** kostet, zur Seite. Lege deinen **Anwesen-Marker** darauf. Ab jetzt fungieren alle deine Anwesen wie die markierte Karte. Du kannst Dauer- oder Reservemarken, Geldkarten, Angriffskarten usw. markieren. Wenn du ein Anwesen auf der Hand hast, darfst du es in der Phase, in der die markierte Karte ausgespielt werden würde, auch ausspielen. Führe alle Anweisungen der markierten Karte aus.

Eigenschaften, Anweisungen und Typ (z.B. **AKTION**, **ANGRIEF** etc.) der markierten Karte werden durch die **ERBSCHAFT** kopiert, nicht aber Name oder Wert bzw. von welchem Stapel die markierte Karte stammt. So kann ein Spieler, der mit Hilfe der **ERBSCHAFT** einen **WILDHÜTER** markiert und gleichzeitig auf diesem Stapel seinen **+1 Aktion-Marker** liegen hat, durch das Ausspielen eines **ANWESENS** zwar die Anweisungen des **WILDHÜTERS** nutzen, er erhält aber nicht zusätzlich +1 Aktion (siehe Beispiele auf S. 19 und 20).

Bei Spielende zählen deine Anwesen weiterhin jeweils **1**.

Wegsuche: Lege deinen **+1 Karte-Marker** auf einen beliebigen Aktions-Vorratsstapel. Solange dieser Marker auf dem Stapel liegt, erhältst du +1 Karte, sobald du eine Karte, die von diesem Stapel stammt, ausspielst.

2 KLEINBAUER

ERWEITERUNG VIII
ABENTEUER

Der **KLEINBAUER** ist eine Königreichkarte und kann wie jede andere Königreichkarte gekauft oder genommen werden. Der **KLEINBAUER** ist außerdem ein **Reisender**, der im Spielverlauf in einen **SOLDATEN** eingetauscht werden kann.

Wenn du den **KLEINBAUER** ausspielst, erhältst du + 1 Kauf sowie +1.

In der Aufräumphase darfst du entscheiden, ob du den **KLEINBAUER** ablegst oder zurück auf den Vorratsstapel legst. Wenn du das tust, erhältst du einen **SOLDATEN** und legst ihn ab. Die angegebenen Kosten werden **nicht** bezahlt.

3 SOLDAT

ERWEITERUNG VIII
ABENTEUER

Einen **SOLDATEN** erhältst du nur, wenn du einen **KLEINBAUER** eintauschst. Der **SOLDAT** ist ein **Reisender**, der im Spielverlauf in einen **FLÜCHTLING** eingetauscht werden kann.

Wenn du den **SOLDATEN** ausspielst, erhältst du +2 sowie für jede andere Angriffskarte (außer diesem **SOLDATEN**), die du zu diesem Zeitpunkt im Spiel hast, +1. Außerdem muss jeder Mitspieler, der 4 oder mehr Karten auf der Hand hat, 1 Karte ablegen.

In der Aufräumphase darfst du entscheiden, ob du den **SOLDATEN** ablegst oder zurück auf den entsprechenden Stapel legst. Wenn du das tust, erhältst du einen **FLÜCHTLING** und legst ihn ab. Die angegebenen Kosten werden **nicht** bezahlt.

4 FLÜCHTLING

ERWEITERUNG VIII
ABENTEUER

Einen **FLÜCHTLING** erhältst du nur, wenn du einen **SOLDATEN** eintauschst. Der **FLÜCHTLING** ist ein **Reisender**, der im Spielverlauf in einen **SCHÜLER** eingetauscht werden kann.

Wenn du den **FLÜCHTLING** ausspielst, erhältst du + 2 Karten sowie + 1 Aktion und du musst eine Handkarte ablegen.

In der Aufräumphase darfst du entscheiden, ob du den **SOLDATEN** ablegst oder zurück auf den entsprechenden Stapel legst. Wenn du das tust, erhältst du einen **SCHÜLER** und legst ihn ab. Die angegebenen Kosten werden **nicht** bezahlt.

5 SCHÜLER

ERWEITERUNG VIII
ABENTEUER

Einen **SCHÜLER** erhältst du nur, wenn du einen **FLÜCHTLING** eintauschst. Der **SCHÜLER** ist ein #, der im Spielverlauf in einen **LEHRER** eingetauscht werden kann.

Wenn du den **SCHÜLER** ausspielst, darfst du eine beliebige Aktionskarte aus deiner Hand zweimal direkt hintereinander ausspielen. Ist die ausgespielte Aktionskarte eine Karte vom Vorrat, nimm dir eine Karte mit gleichem Namen vom Vorrat und lege sie ab. Gehört der Stapel der ausgespielten Karte **nicht** zum Vorrat (z.B. Einkaufskarten oder Preiskarten aus **Reiche Ernte**), darfst du dir keine weitere Karte nehmen.

In der Aufräumphase darfst du entscheiden, ob du den **SCHÜLER** ablegst oder zurück auf den entsprechenden Stapel legst. Wenn du das tust, erhältst du einen **LEHRER** und legst ihn ab. Die angegebenen Kosten werden **nicht** bezahlt.

6 LEHRER

ERWEITERUNG VIII
ABENTEUER

Einen **LEHRER** erhältst du nur, wenn du einen **SCHÜLER** eintauschst. Er kann in keine andere Karte eingetauscht werden.

Wenn du den **LEHRER** ausspielst, lege ihn auf dein Wirtschaftstafelau.

Zu Beginn deines Zuges darfst du den **LEHRER** von deinem Tableau aufrufen und in den Spielbereich legen. Wenn du das tust, legst du entweder den +1 Karte-, +1 Aktion-, +1 Kauf- oder +1 Marker auf einen beliebigen Aktions-Vorratsstapel, auf dem du zu diesem Zeitpunkt keine weiteren eigenen Marker liegen hast. Immer wenn du eine Karte, die von diesem Stapel stammt, spielst, erhältst du zuerst (bevor die Anweisungen der Karte ausgeführt werden) den entsprechenden Bonus des Markers. Lege den **LEHRER** in der Aufräumphase ab.

2 PAGE

ERWEITERUNG VIII
ABENTEUER

Der **PAGE** ist eine Königreichkarte und kann wie jede andere Königreichkarte gekauft oder genommen werden. Der **PAGE** ist außerdem ein **Reisender**, der im Spielverlauf in einen **SCHATZSUCHER** eingetauscht werden kann.

Wenn du den **PAGEN** ausspielst, erhältst du + 1 Karte sowie + 1 Aktion.

In der Aufräumphase darfst du entscheiden, ob du den **PAGEN** ablegst oder zurück auf den Vorratsstapel legst. Wenn du das tust, erhältst du einen **SCHATZSUCHER** und legst ihn ab. Die angegebenen Kosten werden **nicht** bezahlt.

<div> <div>3</div> <div>SCHATZSUCHER</div> <div>ERWEITERUNG VIII ABENTEUER</div> </div> <div> <p>Einen SCHATZSUCHER erhältst du nur, wenn du einen PAGEN eintauschst. Der SCHATZSUCHER ist ein Reisender, der im Spielverlauf in einen KRIEGER eingetauscht werden kann.</p> <p>Wenn du den SCHATZSUCHER ausspielt, erhältst du + 1 Aktion sowie +1. Für jede Karte, die dein rechter Mitspieler in seinem letzten Zug gekauft oder genommen hat, nimmst du ein SILBER vom Vorrat und legst es ab.</p> <p>In der Aufräumphase darfst du entscheiden, ob du den SCHATZSUCHER ablegst oder zurück auf den entsprechenden Stapel legst. Wenn du das tust, erhältst du einen KRIEGER und legst ihn ab. Die angegebenen Kosten werden nicht bezahlt.</p> </div>	<div> <div>4</div> <div>KRIEGER</div> <div>ERWEITERUNG VIII ABENTEUER</div> </div> <div> <p>Einen KRIEGER erhältst du nur, wenn du einen SCHATZSUCHER eintauschst. Der KRIEGER ist ein Reisender, der im Spielverlauf in einen HELDEN eingetauscht werden kann.</p> <p>Wenn du den KRIEGER ausspielt, erhältst du + 2 Karten. Für jeden Reisenden, den du (inkl. dieses KRIEGERs) zu diesem Zeitpunkt im Spiel hast, müssen alle Mitspieler – beginnend bei deinem linken Nachbarn – die oberste Karte ihres Nachziehstapels aufdecken und ablegen. Abgelegte Karten, die genau 3 oder 4 kosten, müssen entsorgt werden. Karten mit 1 Kosten müssen nicht entsorgt werden. Karten mit 2 oder 3 müssen entsorgt werden, wenn sie 3 oder 4 kosten. Alle aufgedeckten Karten, die nicht genau 3 oder 4 kosten, müssen abgelegt werden.</p> <p>In der Aufräumphase darfst du entscheiden, ob du den KRIEGER ablegst oder zurück auf den entsprechenden Stapel legst. Wenn du das tust, erhältst du einen HELDEN und legst ihn ab. Die angegebenen Kosten werden nicht bezahlt.</p> </div>	<div> <div>5</div> <div>HELD</div> <div>ERWEITERUNG VIII ABENTEUER</div> </div> <div> <p>Einen HELDEN erhältst du nur, wenn du einen KRIEGER eintauschst. Der HELD ist ein Reisender, der im Spielverlauf in einen CHAMPION eingetauscht werden kann.</p> <p>Wenn du den HELDEN ausspielt, erhältst du +2 und darfst dir eine beliebige Geldkarte nehmen, die in diesem Spiel verwendet wird. Dazu gehören auch Geldkarten, die zu den Königreichskarten gehören. Lege die Geldkarte ab.</p> <p>In der Aufräumphase darfst du entscheiden, ob du den HELDEN ablegst oder zurück auf den entsprechenden Stapel legst. Wenn du das tust, erhältst du einen CHAMPION und legst ihn ab. Die angegebenen Kosten werden nicht bezahlt.</p> </div>
--	--	--

<div> <div>6</div> <div>CHAMPION</div> <div>ERWEITERUNG VIII ABENTEUER</div> </div> <div> <p>Einen CHAMPION erhältst du nur, wenn du einen HELDEN eintauschst. Er kann in keine andere Karte eingetauscht werden.</p> <p>Wenn du den CHAMPION ausspielt, erhältst du + 1 Aktion. Der CHAMPION ist eine Dauerkarte. Er bleibt bis zum Spielende im Spiel.</p> <p>Immer wenn ein Mitspieler ab jetzt eine Angriffskarte ausspielt, bist du davon nicht betroffen (auch wenn du das möchtest). Für den Rest des Spiels erhältst du jedes Mal, wenn du eine Aktionskarte ausspielt, + 1 Aktion. Die Anweisung über der Trennlinie wird nur beim Ausspielen des CHAMPION ausgeführt.</p> </div>	<div> <div>EMPFOHLENE 10ER SÄTZE</div> <div>ERWEITERUNG VIII ABENTEUER</div> </div> <div> <p>Sanfte Einführung (+ Ereignisse): <u>Spähtrupp</u>, <u>Amulett</u>, <u>Duplikat</u>, <u>Ferne Lande</u>, <u>Gefolgsmann</u>, <u>Hafenstadt</u>, <u>Rattenfänger</u>, <u>Riese</u>, <u>Schatz</u>, <u>Verlies</u>, <u>Wildhüter</u></p> <p>Profi-Einführung (+ Ereignisse): <u>Mission</u>, <u>Planung</u>, <u>Eisler</u>, <u>Geisterwald</u>, <u>Karawanenwächter</u>, <u>Kleinbauer</u> (+ Eintausch-Karten), <u>Königliche Münzen</u>, <u>Sumpfhexe</u>, <u>Verlorene Stadt</u>, <u>Weinhändler</u>, <u>Zerstörung</u>, <u>Transformation</u></p> <p>Auf höchster Ebene (Abenteuer + Ereignisse + <i>Basisspiel</i>): <u>Training</u>, <u>Ausrüstung</u>, <u>Geizhals</u>, <u>Kundschafter</u>, <u>Verlies</u>, <u>Verlorene Stadt</u>, <u>Markt</u>, <u>Miliz</u>, <u>Spion</u>, <u>Tyrannusd</u>, <u>Werkstatt</u></p> <p>Verzerrte Größen (Abenteuer + Ereignisse + <i>Basisspiel</i>): <u>Freudenfeuer</u>, <u>Überfall</u>, <u>Amulett</u>, <u>Duplikat</u>, <u>Kurier</u>, <u>Riese</u>, <u>Schatz</u>, <u>Bürokrut</u>, <u>Dieb</u>, <u>Garten</u>, <u>Geldverleiher</u>, <u>Hexe</u></p> </div>
---	--

23 Erweiterung IX - Empires (Rio Grande Games 2016)

2 FELDLAGER

ERWEITERUNG IX
EMPIRES

Du darfst ein **GOLD** oder ein **DIEBESGUT** aus der Hand aufdecken. Wenn du das nicht kannst oder möchtest, legst du diese Karte zur Seite und legst sie zu Beginn deiner Aufbaumphase zurück in den Vorrat. Sollte dort zu diesem Zeitpunkt bereits ein **DIEBESGUT** offen liegen, muss nun erst wieder das zurückgelegte **FELDLAGER** genommen werden, bevor das **DIEBESGUT** genommen werden darf.

2 PATRIZIER

ERWEITERUNG IX
EMPIRES

Du musst die oberste Karte deines Nachziehstapels aufdecken. Wenn der Stapel aufgebraucht ist, mischst du deinen Ablagestapel und legst ihn als Nachziehstapel bereit. Wenn auch dort keine Karten liegen, erhältst du nichts.
 Nur eine Karte, die mehr als **5** kostet, darfst du auf die Hand nehmen. Ob die Karte außerdem noch Kosten in Form von Schulden **1** aufweist, ist dabei unerheblich (z.B. **REICHTHUM** darf auf die Hand genommen werden, **STADTVIERTEL** nicht).

2 SIEDLER

ERWEITERUNG IX
EMPIRES

Auch wenn du weißt, dass sich kein **KUPFER** in deinem Ablagestapel befindet, darfst du ihn ansehen. Du musst kein **KUPFER** auf die Hand nehmen, wenn du das nicht möchtest.

3 BAUERNMARKT

ERWEITERUNG IX
EMPIRES

Diese Karte beinhaltet den neuen Typ **SAMMLUNG**, d.h. hier kommen die Siegpunktmarker zum Einsatz.
 Wenn diese Karte das erste Mal ausgespielt wird, legt der Spieler einen **1**-Marker auf den **BAUERNMARKT**-Vorratstapel und erhält dann **+1** für den gerade gelegten Marker. Wird die Karte zum zweiten, dritten und vierten Mal ausgespielt, legt der Spieler jeweils einen weiteren Marker auf den Stapel und erhält **+2**, **+3** bzw. **+4** egal welcher Spieler die vorherigen Marker auf den Stapel gelegt hat. Wird die Karte danach erneut ausgespielt, nimmt der Spieler die 4 **1**-Marker (dafür aber kein **0**) und muss den ausgespielten **BAUERNMARKT** entsorgen.
 Danach beginnt der Vorgang wieder von vorn und wird fortgesetzt, falls der Vorratstapel leer ist.

3 GLADIATOR

ERWEITERUNG IX
EMPIRES

Wenn du mindestens 1 Handkarte hast, musst du diese aufdecken. Wenn dein linker Mitspieler keine Karte mit gleichem Namen aufdecken kann oder will (z.B. auch, wenn du keine Handkarte aufdecken konntest, weil du keine hast), erhältst du zusätzlich **+1**. Sind noch Karten auf dem **GLADIATOR**-Vorratstapel vorhanden, musst du eine entsorgen. Deckt der Mitspieler eine Karte mit gleichem Namen auf, erhältst du nur **+2** und darfst keinen **GLADIATOR** entsorgen.

3 KATAPULT

ERWEITERUNG IX
EMPIRES

Wenn du mindestens 1 Handkarte hast, musst du auch eine entsorgen. Kostet die entsorgte Karte **3** oder mehr, nimmt sich jeder Mitspieler (beginnend bei deinem linken Nachbarn) einen **FLUCH**. Karten mit Schulden kosten nur dann **3** oder mehr, wenn sie zusätzlich zu etwaigen Schulden-Kosten mindestens **3** kosten. Ist die entsorgte Karte eine Geldkarte muss jeder Mitspieler - unabhängig von den Kosten der Karte - seine Handkarten auf 3 reduzieren.

3 WAGENRENNEN

ERWEITERUNG IX
EMPIRES

Nimm deine aufgedeckte Karte nach dem Vergleich der Kosten mit der aufgedeckten Karte deines linken Mitspielers auf die Hand. Der Mitspieler legt seine aufgedeckte Karte zurück auf den Nachziehstapel.
 Kosten beide Karten gleich viel oder kostet die Karte des Mitspielers mehr, erhältst du nichts. Kostet deine Karte mehr erhältst du +1 und +1 -Marker. Hast du weder du oder dein linker Mitspieler (auch nach dem eventuellen Mischen des Ablagestapels) keine Karte zum Aufdecken, erhältst du nichts.

3 ZAUBERIN

ERWEITERUNG IX
EMPIRES

Spieler, die mit einer Reaktionskarte wie dem **BURGGRABEN** (aus dem Basisspiel) reagieren möchten, müssen dies tun, sobald die **ZAUBERIN** ausgespielt wurde, auch wenn der Angriff sie erst in ihrem nächsten Zug betrifft.
 Jeder Mitspieler erhält in seinem nächsten Zug für die erste gespielte Aktionskarte + 1 Karte sowie + 1 Aktion, darf aber den eigentlichen Effekt der Karte beim Ausspielen nicht durchführen. Anweisungen, die sich auf einen anderen Zeitpunkt im Spiel beziehen (z.B. die beim Kauf der Karte zum Tragen kommen), werden nicht beeinflusst.
 Um anzuzeigen, dass die erste ausgespielte Aktionskarte von der **ZAUBERIN** beeinflusst wird, empfehlen wir, diese beim Ausspielen quer auszuliegen. Karten, die bereits ausgespielt wurden (z.B. Dauerkarten wie das **ARCHIV**), werden zu Beginn des Zuges normal abgehandelt und nicht von der **ZAUBERIN** beeinflusst. Spielt ein Spieler in seiner Aktionsphase keine Aktionskarte aus, dafür aber in seiner Kaufphase eine **KRONE** (kombinierte Aktions- und Geldkarte), kommt der Effekt der **ZAUBERIN** zum Tragen, da es sich um eine Aktionskarte handelt, auch wenn diese in der Kaufphase ausgespielt wurde. Normalerweise kann der Spieler die + 1 Aktion zu diesem Zeitpunkt nicht nutzen, es sei denn, er kauft zum Beispiel eine **VILLA**.

4 FELSEN

ERWEITERUNG IX
EMPIRES

Wenn du diese Karte in deiner Kaufphase nimmst oder entsorgst, nimm ein **SILBER** und lege es auf deinen Nachziehstapel. Wenn du diese Karte zu einem anderen Zeitpunkt (auch während des Zuges eines anderen Spielers) nimmst oder entsorgst, nimm ein **SILBER** auf die Hand.

4 OPFER

ERWEITERUNG IX
EMPIRES

Wenn die entsorgte Karte eine kombinierte Karte ist, erhältst du die Boni aller entsprechenden Typen dieser Karte. Entsorgst du eine Karte, die keinen der angegebenen Typen entspricht (z.B. einen **FLUCH**), erhältst du nichts.

4 TEMPEL

ERWEITERUNG IX
EMPIRES

Es dürfen nur Karten mit unterschiedlichen Namen entsorgt werden, z.B. ein **KUPFER** und ein **ANWESEN**.
 Auch wenn der **TEMPEL**-Vorrastapel leer ist, legst du einen -Marker auf den leeren Platz. Das kann relevant werden, wenn durch Anweisungen auf anderen Karten ein **TEMPEL** in den Vorrat zurückgelegt wird (z.B. durch den **BOOTSCHAFTER** aus *Seaside*) nehmen darf.
 Wenn du einen **TEMPEL** nimmst, nimmst du auch alle -Marker, die zu diesem Zeitpunkt auf dem Vorrastapel liegen.

4 VILLA

ERWEITERUNG IX
EMPIRES

Wenn du diese Karte in deiner Aktionsphase nimmst (z.B. durch die **INGENIEURIN**), nimm sie sofort auf die Hand und erhalte + 1 Aktion. Dadurch kannst du z.B. die gerade genommene **VILLA** sofort ausspielen. Wenn du diese Karte in deiner Kaufphase nimmst (z.B. indem du sie kaufst), nimm sie auf die Hand und kehre sofort in die Aktionsphase zurück, wo du + 1 Aktion hast. Hast du die Aktionsphase erneut komplett abgeschlossen, kehrt du wieder zur Kaufphase zurück. Hier kannst du weitere Geldkarten ausspielen (und z.B. die **ARENA** kommt wieder zum Tragen). Wenn du diese Karte während des Zuges eines Mitspielers nimmst, nimmst du die Karte auf die Hand und erhältst zwar + 1 Aktion, kannst diese aber nicht nutzen, da es nicht dein Zug ist. Es ist möglich, mehrmals pro Zug (z.B. durch das Nehmen mehrerer **VILLAs**) in die Aktionsphase zurückzukehren. Dies bedeutet aber nicht, dass du an den „Beginn deines Zuges“ zurückkehrst. Anweisungen, die sich darauf beziehen, haben keine Auswirkung.

5 ARCHIV

ERWEITERUNG IX
EMPIRES

Lege die obersten drei Karten deines Nachziehstapels zur Seite und schau sie dir an. Nimm eine der Karten sofort auf die Hand und lege die anderen Karten unter dieses **ARCHIV**. Spielst du zwei **ARCHIV**, lege die Karten für die nächsten Züge unter das jeweils ausgespielte **ARCHIV**. Hast du nicht genügend Karten, um drei Karten zur Seite zu legen, legst du nur so viele wie möglich zur Seite. Das **ARCHIV** wird in dem Spielzug abgelegt, in dem die letzte zur Seite gelegte Karte des jeweiligen **ARCHIVS** auf die Hand genommen wurde.

5 DIEBESGUT

ERWEITERUNG IX
EMPIRES

Nimm dir jedes Mal, wenn du diese Karte spielst, einen -Marker und lege ihn bei dir ab.


5 EMSIGES DORF

ERWEITERUNG IX
EMPIRES

Du darfst deinen Ablagestapel auch dann durchsehen, wenn du weißt, dass du keine **SEDLER** darin hast. Du darfst die Reihenfolge der Karten in deinem Ablagestapel nicht verändern.





5 FORUM

ERWEITERUNG IX
EMPIRES

Wenn du diese Karte kaufst, erhältst du +1 Kauf. Du kannst beispielsweise mit  und nur einem freien Kauf, zuerst diese Karte kaufen und dann mit dem zusätzlichen Kauf noch eine **PROVINZ**.

5 GÄRTNERIN

ERWEITERUNG IX
EMPIRES

Ist diese Karte im Spiel und du nimmst eine Punktekarte – egal in welcher Spielphase – nimmst du dir einen -Marker und legst ihn bei dir ab. Wenn du mehrere Karten nimmst, nimmst du dir für jede genommene Karte einen -Marker. Hast du mehrere **GÄRTNERINNEN** im Spiel, nimmst du dir für jede **GÄRTNERIN** pro genommener Karte einen -Marker. Wenn du z.B. eine **GÄRTNERIN** auf eine **KRONE** spielst, befindet sich die **GÄRTNERIN** trotzdem nur einmal im Spiel und du darfst dir pro genommener Karte nur einen -Marker nehmen.

5 HANDELSPLATZ

ERWEITERUNG IX
EMPIRES

Zu den Aktionskarten, die du zu diesem Zeitpunkt im Spiel hast zählen alle Aktionskarten, die du ausgespielt hast, Dauerkarten, die sich aus vergangenen Zügen im Spiel befinden und Reservekarten (aus **Abenteurer**), die du in diesem Zug bereits aufgerufen hast. Wenn du diese Karte außerhalb deines Zuges nimmst, hast du keine Aktionskarten im Spiel und du darfst dir keine -Marker nehmen.

5 KRONE

ERWEITERUNG IX
EMPIRES

Diese Karte ist eine kombinierte Aktions- und Geldkarte. Wenn du sie in deiner Aktionsphase ausspielst, darfst du eine Aktionskarte von deiner Hand wählen und ausspielen. Du nimmst die gewählte Karte nicht wieder auf die Hand, sondern spielst die Aktion ein zweites Mal. Dafür benötigst du keine weiteren Aktionen. Wählst du eine **KRONE**, musst du diese auch als Aktionskarte ausspielen (und dann darfst du bis zu zwei weitere Aktionskarten jeweils zweimal spielen).
 Spielst du diese Karte in deiner Aktionsphase als Geldkarte aus (z.B. durch den **GESCHICHTENERZÄHLER** aus **Aberleuer**), darfst du trotzdem eine Aktionskarte zweimal ausspielen.
 Spielst du diese Karte in deiner Kaufphase, darfst du eine beliebige Geldkarte von deiner Hand wählen, sie ausspielen und zweimal ausführen. Wählst du eine **KRONE**, spielst du diese aus und dann eine weitere Geldkarte von der Hand zweimal und dann noch eine Geldkarte zweimal.

5 LEGIONÄR

ERWEITERUNG IX
EMPIRES

Mispieler, die auf das Ausspielen dieser Karte mit einer Reaktionskarte reagieren möchten, müssen dies tun, bevor du dich entscheidest, ob du ein **GOLD** aufdeckst oder nicht.
 Mitspieler, die bereits zwei oder weniger Karten auf der Hand haben, müssen keine Karte ablegen, müssen gleichwohl aber eine Karte ziehen.

5 VERMÖGEN

ERWEITERUNG IX
EMPIRES

Diese Karte ist eine Geldkarte mit zusätzlichen Anweisungen. Sie hat den Wert 6. Außerdem erhältst du + 1 Kauf.
 Wenn du diese Karte ablegst (in der Regel in deiner Aufräumphase), nimm 6 vom Vorrat. Dann kannst du sofort beliebig viele 6 (auch mehr als die 6, die du durch das Ablegen dieser Karte erhalten hast) zurückzahlen.
 Wenn du diese Karte nicht ablegst (z.B. wenn du sie stattdessen entsorgst), erhältst du keine 6. Wenn du diese Karte zweimal ausgespielt hast (z.B. durch eine **KRONE**), erhältst du trotzdem nur 6, da du nur eine Karte ablegst.

5 WILDE JAGD

ERWEITERUNG IX
EMPIRES

Wählst du die erste Option, lege einen 5-Marker vom Vorrat auf den **WILDE-JAGD**-Vorratstapel.
 Wählst du die zweite Option und der **ANWESEN**-Vorratstapel ist leer (d.h. du kannst dir kein **ANWESEN** nehmen), darfst du dir die 5-Marker vom **WILDE-JAGD**-Vorratstapel nicht nehmen. Du darfst aber diese Option trotzdem wählen.
 Ist der **WILDE-JAGD**-Vorratstapel leer, funktioniert das Ausspielen dieser Karte trotzdem in der beschriebenen Weise weiter. Nutze die Platzhalterkarte, um den Vorratstapel zu markieren.

5 ZAUBER

ERWEITERUNG IX
EMPIRES

Wenn du diese Karte ausspielst und dich für die zweite Option entscheidest, darfst du (musst aber nicht) sofort, wenn du die **nächste** Karte in deinem Zug kaufst, eine Karte mit anderen Namen nehmen, die **exakt so viel** kostet, wie die gekaufte Karte. Dann erst nimmst du die gekaufte Karte. Das kann wichtig bei Karten sein, die Anweisungen beim Nehmen einer Karte beinhalten.
 Spielst du mehrere **ZAUBER** in einem Zug, darfst du dir für die nächste gekaufte Karte mehrere Karten mit anderen Namen als die gekaufte aber gleichen Kosten nehmen. Die Karten, die du nimmst müssen zwar einen anderen Namen als die Gekaufte haben, dürfen aber untereinander alle den gleichen Namen haben.

4 INGENIEURIN

ERWEITERUNG IX
EMPIRES

Du darfst dir keine Karte nehmen, die mehr als 4 kostet oder mit 6 in den Kosten hat. Nimm die gewählte Karte.
 Dann darfst du diese **INGENIEURIN** entsorgen. Wenn du das tust, nimm eine weitere Karte, die bis zu 4 kostet. Dies kann die gleiche Karte wie die erste sein oder eine andere.

8 KÖNIGLICHERSCHMIED

ERWEITERUNG IX
EMPIRES

Du musst, nachdem du 5 Karten nachgezogen hast, alle deine Handkarten vorzeigen und jedes **KUPFER**, das du zu diesem Zeitpunkt auf der Hand hast, ablegen.

8 LEHNSHERR

ERWEITERUNG IX
EMPIRES

Wähle eine Karte vom Vorrat, die zu diesem Zeitpunkt bis zu 5 kostet, d.h. du darfst keine Karte eines leeren Stapels, eine nicht sichtbare Karte eines gemischten Stapels oder eine Karte eines Nicht-Vorratstapels wählen.

Behandle nun den ausgespielten **LEHNSHERR**, wie die gewählte Karte (und nicht mehr als **LEHNSHERR**) – bis sie nicht mehr im Spiel ist. Das heißt du befolgst alle Anweisungen der anderen Karte. Auch nimmt der **LEHNSHERR** den Namen, die Kosten und den Typ der gewählten Karte an, bis er nicht mehr im Spiel ist. Als Dauerkarte bleibt dieser **LEHNSHERR** ebenso im Spiel, wie er als Reservekarte (aus **Abenteurer**) zur Seite gelegt wird. Spielst du diesen **LEHNSHERR** auf einen **THRONSAAL** (aus dem **Basisspiel**), wählst du beim ersten Ausspielen die Karte, die dieser **LEHNSHERR** nimmt er Typ und Namen der gewählten Karte an – d.h. du genau diese Karte – du darfst keine andere Karte wählen. Erst mit den Ausspielen des **LEHNSHERRN** nimmt er Typ und Namen der gewählten Karte an – d.h. du darfst ihn nicht als **KRONE** in deiner Kaufphase spielen, da er selbst keine Geldkarte ist und nicht in der Kaufphase ausgespielt werden darf.

8 STADTVIERTEL

ERWEITERUNG IX
EMPIRES

Du musst deine Handkarten aufdecken. Für jede Aktionskarte (auch ggf. kombinierte), die du aufdeckst, ziehst du eine Karte nach.

8 8 REICHTUM

ERWEITERUNG IX
EMPIRES

Es werden nur alle 8 verdoppelt, die du vor dem Ausspielen dieser Karte ausgespielt hast und nur, wenn du in diesem Zug noch keinen **REICHTUM** ausgespielt hast. Für jedes weitere Ausspielen eines **REICHTUMS** erhältst du nur +1 Kauf.

SCHLÖSSER (1/2)

ERWEITERUNG IX
EMPIRES

Schloss-Karten: Der Schloss-Stapel ist ein gemischter Vorratstapel. Alle Schlösser werden nach Kosten sortiert auf dem Vorratstapel bereitgelegt (die teuerste zuerst).

Beschiedenes Schloss: Spielst du sie in deiner Kaufphase aus, ist sie 1 wert. Bei Spielende erhältst du pro Karte, die den Typ **SCHLOSS** beinhaltet, einen 1-Marker. Spielende erhältst du pro Karte, die den Typ **SCHLOSS** beinhaltet, einen 1-Marker.

Verfallendes Schloss: Diese Karte ist zu Spielende 1 wert – wie ein **ANWESSEN**. Wenn du diese Karte während des Spiels nimmst, nimm dir einen 1-Marker sowie ein **SILBER** vom Vorrat. Wenn du diese Karte während des Spiels entsorgst, nimm dir einen weiteren 1-Marker sowie ein **SILBER** vom Vorrat.

Kleines Schloss: Spielst du sie in deiner Aktionsphase aus, entsorge dieses **KLEINE SCHLOSS** oder eine andere **SCHLOSS**-Karte aus deiner Hand. Wenn du das tust, nimm dir die **SCHLOSS**-Karte vom Vorratstapel, die zu diesem Zeitpunkt oben liegt. Dies kann eine teurere sein, als die, die du entsorgst. Du musst die Kosten nicht bezahlen. Bei Spielende ist diese Karte 2 wert.

SCHLÖSSER (2/2)

ERWEITERUNG IX
EMPIRES

Spukschloss: Diese Karte ist zu Spielende 2 wert. Wenn du diese Karte während deines Zuges nimmst (kauftst oder auf andere Art und Weise nimmst), nimm dir ein **GOLD** vom Vorrat. Ist kein **GOLD** mehr im Vorrat, erhältst du nichts. Außerdem (egal ob du ein **GOLD** nehmen kannst oder nicht) müssen alle Mitspieler mit 5 oder mehr Handkarten 2 Handkarten auf ihren Nachziehstapel zurücklegen. Da diese Karte keine Angriffskarte ist, dürfen die Mitspieler keine Reaktionskarte spielen.

Reiches Schloss: Spielst du sie in deiner Aktionsphase aus, lege beliebig viele Punktearten (auch ggf. kombinierte) aus deiner Hand ab. Pro abgelegter Karte erhältst du +2. Bei Spielende ist diese Karte 3 wert.

Ausgedehntes Schloss: Wenn du diese Karte kaufst oder auf andere Art und Weise nimmst, nimm ein **HERZOGTUM** oder drei **ANWESSEN**. Bei Spielende ist diese Karte 4 wert.

Prunkschloss: Wenn du diese Karte kaufst oder auf andere Art und Weise nimmst, zeige deine Handkarten vor. Nimm einen 1-Marker vom Vorrat für jede Punktearte (auch ggf. kombinierte), die du zu diesem Zeitpunkt auf der Hand oder im Spiel hast.

Königsschloss: Bei Spielende erhältst du pro Karte, die den Typ **SCHLOSS** beinhaltet (inklusive dieser Karte) 2 wert.

KATAPULT/FELSEN

ERWEITERUNG IX
EMPIRES

Spielvorbereitung: Legt auf diese Karte 5 Felsen und oben darauf 5 Katapulte.
 Es darf immer nur die oberste Karte des Stapels genommen oder gekauft werden.

GLADIATOR/REICHTUM

ERWEITERUNG IX
EMPIRES

Spielvorbereitung: Legt auf diese Karte 5 Reichtum und oben darauf 5 Gladiatoren.
 Es darf immer nur die oberste Karte des Stapels genommen oder gekauft werden.

SIEDLER/EMSIGES DORF

ERWEITERUNG IX
EMPIRES

Spielvorbereitung: Legt auf diese Karte 5 Emrige Dörfer und oben darauf 5 Siedler.
 Es darf immer nur die oberste Karte des Stapels genommen oder gekauft werden.

PATRIZIER/HANDELSPLATZ

ERWEITERUNG IX
EMPIRES

Spielvorbereitung: Legt auf diese Karte 5 Handelsplätze und oben darauf 5 Patrizier.
 Es darf immer nur die oberste Karte des Stapels genommen oder gekauft werden.

FELDLAGER/DIEBESGUT

ERWEITERUNG IX
EMPIRES

Spielvorbereitung: Legt auf diese Karte 5 Diebesgut und oben darauf 5 Feldlager.
 Es darf immer nur die oberste Karte des Stapels genommen oder gekauft werden.

EREIGNISSE (1/4)

ERWEITERUNG IX
EMPIRES

Ereignisse können nur in der Kaufphase erworben werden. Dies benötigt 1 Kauf sowie genügend (vorher ausgespielte) Geldwerte. Erwirbst du ein Ereignis mit Schulden (♠), nimmst du die entsprechende Anzahl (♠)-Marker an dich. Die Kosten (♠) sind auf jedem Ereignis oben links zu finden. Sobald du ein Ereignis erwirbst, fährst du die darauf beschriebene Anweisung aus. Du nimmst das Ereignis aber **nicht** an dich.

Aufstieg: Wenn du keine Aktionskarte entsorgst passiert nichts weiter.

Erforschen: Jeder Erwerb eines **ERFORSCHEN** gibt dir den Kauf zurück, den du für den Erwerb benötigst hast. Mit (♠) und 1 Kauf kannst du zum Beispiel 2 **ERFORSCHEN** erwerben und dann eine Karte kaufen oder ein Ereignis für (♠) erwerben.

EREIGNISSE (2/4)

ERWEITERUNG IX
EMPIRES

Steuer: Auf jeden Vorratsstapel (d.h. alle Königreichkarten, Fluchkarten und Basiskarten, nicht Ereignisse und Landmarken) wird in der Spielvorbereitung 1 -Marker gelegt. Spieler, die eine Karte von einem Stapel kaufen, auf dem -Marker liegen, müssen alle Marker des Stapels nehmen. Nimmt ein Spieler eine Karte auf andere Art und Weise (d.h. er kauft sie nicht), werden eventuelle -Marker auf die nächste Karte des Vorratsstapels gelegt. Wenn du dieses Ereignis erwirbst, legst du 2 -Marker auf einen beliebigen Vorratsstapel – egal ob dort zu diesem Zeitpunkt bereits -Marker liegen oder nicht.

Bankrott: Du kannst dieses Ereignis auch kaufen, wenn der **KUPFER**-Vorratsstapel aufgebraucht ist.

Versätes Land: Wenn die entsorgte Karte eine Anweisung beinhaltet, die eintritt, wenn diese Karte entsorgt wird, musst du diese Anweisung ausführen.

Ritual: Wenn du keinen **FLUCH** nehmen kannst (z.B. weil der Vorratsstapel leer ist), passiert nichts. Es werden nur die -Kosten gezahlt – für -Kosten oder -Kosten (aus **Alchemisten**) erhältst du nichts.

EREIGNISSE (3/4)

ERWEITERUNG IX
EMPIRES

Glücksfall: Wenn weniger als 3 **GOLD** im Vorrat sind, nimm dir die restlichen **GOLD**.

Erhebung: Pro **SILBER**, das du in diesem Zug genommen hast (inklusive der 2 **SILBER** durch diese Karte), nimm dir einen -Marker vom Vorrat. Dies ist kumulativ. Erwirbst du z.B. eine **ERBERUNG** und erhältst dafür 2 -Marker (für die beiden **SILBER** durch diese Karte) und dann noch eine **ERBERUNG**, für die du 2 **SILBER** nehmen kannst, erhältst du für die zweite **ERBERUNG** schon 4 -Marker. Sind nicht genügend **SILBER** im Vorrat, nimmst du dir so viele wie möglich. Dann erhältst du aber auch entsprechend weniger -Marker.

Beherrschen: Ist der **PROVINZ**-Vorratsstapel leer oder du kannst aus einem anderen Grund keine **PROVINZ** nehmen, hat dieses Ereignis keine Auswirkung.

Hochzeit: Den -Marker nimmst du in jedem Fall – auch wenn der **GOLD**-Vorratsstapel leer ist.

EREIGNISSE (4/4)

ERWEITERUNG IX
EMPIRES

Siegeszug: Wenn du ein **ANWESSEN** nimmst, nimmst du für jede Karte, die du in diesem Zug bereits genommen hast (inklusive dem **ANWESSEN**, jedoch nicht für Ereignisse), einen -Marker. Wenn du kein **ANWESSEN** nehmen kannst (z.B. weil der Vorratsstapel leer ist), passiert nichts.

Schlacht: Du kannst dieses Ereignis auch erwerben wenn der **HERZOGTUM**-Vorratsstapel leer ist. Die bis zu ausgewählten 5 Karten verbleiben in deinem Ablagestapel. Die restlichen Karten mischst du in deinen Nachziehstapel.

Spende: Befinden sich unter den entsorgten Karten welche, die Anweisungen beinhalten, die beim Entsorgen ausgeführt werden, musst du diese ausführen, bevor du die restlichen Karten mischst. Die **SPENDE** wird erst nach dem Zug, in dem sie erworben wird, ausgeführt (d.h. zwischen zwei Zügen). Damit hat zum Beispiel die **BESSENHEIT** (aus **Alchemisten**) auf diese Anweisung keine Auswirkung.

LANDMARKEN (1/8)

ERWEITERUNG IX
EMPIRES

Einige Landmarken enthalten Anweisungen für die Spielvorbereitung (unterhalb der Trennlinie). Spielt ihr mit einer dieser Karten, beachtet dies in der Spielvorbereitung. Darfst du dir auf Grund einer Anweisung -Marker von einer Landmarkenkarte oder einem Vorratsstapel nehmen und dort sind zu diesem Zeitpunkt keine -Marker vorhanden, erhältst du nichts. Sind die zu Spielbeginn platzierten -Marker aufgebraucht, werden keine neuen -Marker platziert.

Aquädukt: Wenn du eine Geldkarte von einem Vorratsstapel nimmst, auf dem ein oder mehrere -Marker liegen (auch ggf. kombinierte Karten oder **KUPFER**, wenn dort durch Anweisungen auf Karten oder Ereignissen -Marker platziert wurden), nimm einen -Marker und lege ihn hierher auf das **AQUÄDUKT**.

Wenn du eine Punktekarte (auch ggf. kombinierte) nimmst, nimm dir alle -Marken, die zu diesem Zeitpunkt hier auf dem **AQUÄDUKT** liegen.

Wenn du eine kombinierte Geld- und Punktekarte nimmst, kannst du dich entscheiden, in welcher Reihenfolge du die Anweisungen ausführst.

LANDMARKEN (2/8)

ERWEITERUNG IX
EMPIRES

Arena: Beginnst du (z.B. durch die **VILLA**) in deinem Zug mehrfach mit deiner Kaufphase, kannst du die **ARENA** mehrfach nutzen.

Badhaus: Egal ob du eine Karte kaufst oder auf andere Art und Weise nimmst (bzw. nehmen musst) – erhältst du in diesem Fall keine -Marker vom **BADHAUS**. Wer ein Ereignis erwirbt, nimmt damit keine Karte und kann – insofern keine andere Karte genommen wurde – 2 -Marker von hier nehmen.

Basilika: Für jede Karte die du kaufst, nimmst du 2 -Marker von der **BASILIKA**, falls du zu diesem Zeitpunkt mindestens 2 ausgespielt aber noch nicht verbraucht hast. Hast du beispielsweise 4 und 3 Käufe, kannst du ein **KUPFER** kaufen (4 übrig), dir 2 -Marker nehmen, ein **ANWESSEN** kaufen (2 übrig), dir 2 -Marker nehmen und ein weiteres **ANWESSEN** kaufen (0 übrig) – für den letzten Kauf erhältst du keine -Marker.

LANDMARKEN (3/8)

ERWEITERUNG IX
EMPIRES

Bollwerk: Hier werden alle Geldkarten (auch ggf. kombinierte) ausgewertet, die im Spiel benutzt wurden (auch ggf. Geldkarten, die im **SCHWARZMARKT** (aus Basisispiel **Special Edition** bzw. **Promokarte**) enthalten waren). Haben zwei oder mehrere Spieler die gleiche höchste Anzahl einer Geldkarte, erhalten alle diese Spieler 5 -Marker.

Brunnen: Du erhältst entweder 15 oder 0 . Es gibt keinen Extra-Bonus, wenn du mehr als 10 **KUPFER** besitzt.

Entwelter Schrein: Immer wenn du eine beliebige Aktionskarte nimmst und auf dem entsprechenden Vorratsstapel ein oder mehrere -Marker liegen (egal ob sie dort auf Grund der Anweisung auf dieser Landmarken-Karte oder einer anderen Karte, Ereignis oder Landmarken-Karte liegen), nimm einen -Marker von dort und lege ihn hierher auf den **ENTWELTER SCHRIN**.

Nur wenn du einen **FLUCH** kaufst (nicht, wenn du ihn auf andere Art und Weise nimmst), nimmst du alle -Marker, die zu diesem Zeitpunkt hier liegen. In der Spielvorbereitung legst ihr auf jeden Vorratsstapel, der den Typ **AKTION**, nicht aber den Typ **SAMMLUNG** (also nicht auf die Karten **BAUERNMARKT**, **TEMPEL** und **WILDE JAGD**) beinhaltet, 2 -Marker.

LANDMARKEN (4/8)

ERWEITERUNG IX
EMPIRES

Gebirgspass: Diese Landmarken-Karte wird genau einmal pro Spiel ausgeführt – nämlich nach Beendigung des Zuges, in dem ein Spieler die erste **PROVINZ** aus dem Vorrat nimmt. Entsorgt vorher ein Spieler bereits eine **PROVINZ** (z.B. durch das Ereignis **VERSALZTES LAND**), hat jener Spieler diese **PROVINZ** aber nicht vorher genommen und erfüllt deshalb diese Bedingung auch noch nicht. In einem Spiel, indem keine **PROVINZ** genommen wird, findet diese Landmarken-Karte keine Anwendung.

Der **GERIRGSPASS** wird zwischen zwei Zügen ausgeführt und kann damit z.B. von der **BESSENHEIT** (aus **Alchemisten**) nicht beeinflusst werden. Der Mitspieler links von dem Spieler, der die erste **PROVINZ** genommen hat, beginnt mit einem Gebot oder passt. Ein Gebot besteht aus einer Anzahl **1** zwischen **1** und **10**. Der nächste Spieler muss mindestens **1** mehr bieten als der vorherige oder passen. Ein Gebot von **10** kann nicht überboten werden. Haben alle Spieler ein Gebot abgegeben oder gepasst, bzw. wurde bereits das Höchstgebot von **10** erreicht, erhält der Spieler mit dem höchsten Gebot die entsprechende Anzahl **1**-Marker sowie 8 **1**-Marker. Passen alle Spieler, erhält keiner etwas.

LANDMARKEN (5/8)

ERWEITERUNG IX
EMPIRES

Grabmal: Dies funktioniert auch außerhalb deines Zuges (z.B. mit dem **TRICKSER** aus **Intrige**) oder wenn du eine Karte entsorgst, die nicht deine eigene ist (z.B. durch das Ereignis **VERSALZTES LAND**).

Kolonaden: Wenn du eine Aktionskarte kaufst (nicht, wenn du sie auf andere Art und Weise nimmst), musst du eine Karte mit dem gleichen Namen bereits im Spiel haben, um 2 **1**-Marker von hier zu erhalten. Karten eines Stapels haben nicht unbedingt alle den gleichen Namen (z.B. bei gemischten Stapeln).

Labyrinth: Dies kann nur einmal pro Zug eines Spielers eintreten, nämlich genau in dem Moment, in dem er die zweite Karte in seinem Zug nimmt. Nimmt er außerhalb seines Zuges zwei Karten, erhält er nichts.

Mauer: Hast du mehr als 15 Karten in deinem Kartensatz, bekommst für jede Karte darüber hinaus 1 **1**-Spieler, die zum Beispiel 27 Karten im Kartensatz haben, erhalten -12 **1**-Spieler mit 14 Karten im Kartensatz erhalten keinen **1**-Abzug. Die Gesamtpunktzahl kann damit auch negativ sein.

LANDMARKEN (6/8)

ERWEITERUNG IX
EMPIRES

Museum: Auch Karten, die vom gleichen Stapel stammen, aber unterschiedliche Namen haben (z.B. gemischte Stapel), werden mit jeweils 2 **1** abgerechnet.

Obelisk: Es zählen alle Karten des gewählten Stapels, auch wenn sie unterschiedliche Namen haben (z.B. bei gemischten Stapeln).

Zu Spielbeginn ermittelt ihr einen zufälligen Stapel, der den Typ **AKTION** beinhaltet (auch ggf. kombinierte Karten) und zum Vorrat gehört. **RUINEN** (aus **Dark Ages**) können bestimmt werden, ebenfalls der Stapel, der auch als Bannstapel für die **JUNGE HEXE** (aus **Reiche Ernte**) genutzt wird. Dazu zählen jedoch nicht die Eintausch- und Preiskarten (aus **Reiche Ernte**), da diese nicht zum Vorrat gehören.

Obstgarten: Du erhältst keinen zusätzlichen Bonus, wenn du zum Beispiel von einer Aktionskarte 6 Exemplare besitzt, d.h. du erhältst für eine Aktionskarte, von der du 3 Exemplare besitzt genauso 4 **1** wie für eine, von der du 7 Exemplare besitzt.

LANDMARKEN (7/8)

ERWEITERUNG IX
EMPIRES

Palast: Wenn du bei Spielende beispielsweise 7 **KUPFER**, 5 **SILBER** und 2 **GOLD** in deinem Kartensatz hast, erhältst du 6 **1**, da du zwei komplette Sätze aus je 1 **KUPFER**, **SILBER** und **GOLD** besitzt. Hastest du noch ein drittes **GOLD**, würdest du 9 **1** erhalten.

Räuberfestung: Hast du bei Spielende zum Beispiel 3 **SILBER** und 1 **GOLD** in deinem Kartensatz, werden dir 8 **1** abgezogen. Die Gesamtpunktzahl kann damit auch negativ sein.

Schlachtfeld: Du erhältst 2 **1**-Marker von hier, egal ob du die Punktekarte (auch ggf. kombinierte) kaufst oder auf andere Art und Weise nimmst. Dies funktioniert auch außerhalb deines Zuges. Falls mehrere Spieler eine Punktekarte nehmen, wird dies in Spielerreihenfolge (beginnend bei dem Spieler links des aktuellen Spielers) getan.

Triumphbogen: Wenn du bei Spielende beispielsweise 7 **VILLEN** und 4 **WILDE JAGDEN** (und keine andere (auch ggf. kombinierte) Aktionskarte (außer) in deinem Kartensatz hast, erhältst du 12 **1** (d.h. 3 **1** für jede der 4 **WILDE JAGDEN**). Hast du neben 7 **VILLEN** auch 7 **WILDE JAGDEN**, erhältst du für beide zusammen 21 **1**.

LANDMARKEN (8/8)

ERWEITERUNG IX
EMPIRES

Turm: Der Vorratsstapel muss leer sein. Ein gemischter Stapel, bei dem nur eine Sorte Karten fehlt, zählt nicht. Die Vorratsstapel mit Punktearten zählen ebenfalls nicht, ein leerer Fluch-Stapel aber schon.

Wolfsbau: Du bekommst keine Minuspunkte durch den **WOLFSBAU**, wenn du von einer Karte gar keine bzw. zwei oder mehr Stück in deinem kompletten Kartensatz besitzt. Hast du zum Beispiel einen **FLUCH** in deinem Nachziehstapel und einen in deinem Abgestapel, hast du insgesamt zwei **FLÜCHE** und erhältst keine Minuspunkte durch den **WOLFSBAU**. Die Gesamtpunktzahl kann negativ sein.

EMPFOHLENE 10ER SÄTZE

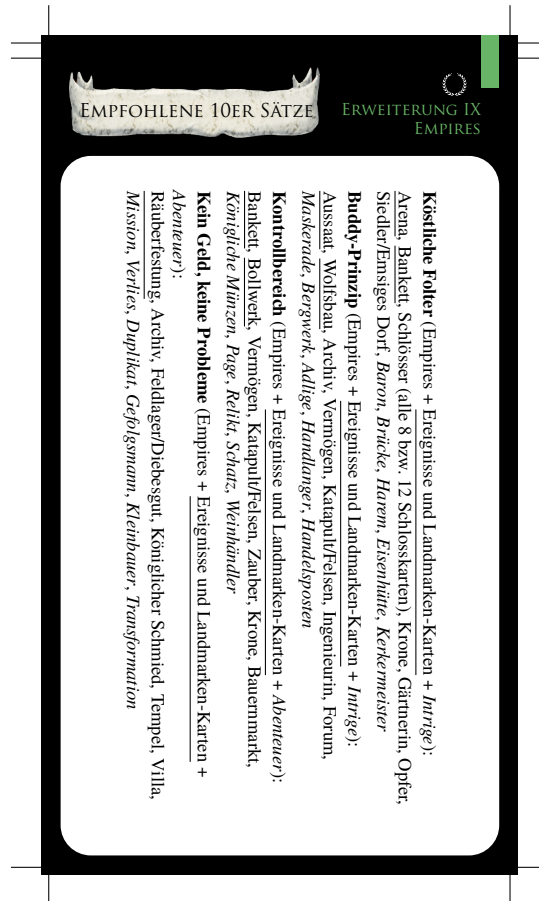
ERWEITERUNG IX
EMPIRES

Basis Einführung (Ereignisse und Landmarken-Karten):
 Turm, Hochzeit, Schlüssel (alle 8 bzw. 12 Schlosskarten), Wagenreihen, Stadtviertel, Ingenieurin, Bauernmarkt, Forum, Legionär, Partizier/Handelsplatz, Opfer, Villa







Fortgeschrittene Einführung (Ereignisse und Landmarken-Karten):
 Arena, Triumphbogen, Hochzeit, Spende, Archiv, Vermögen, Katapult/Felsen, Krone, Zauberin, Gladiator/Reichum, Gärtnerin, Königlichler Schmied, Siedler/Emsiges Dorf, Tempel

Alles in Maßen (Empires + Ereignisse und Landmarken-Karten + Basispiel):
 Obstgarten, Glücksfeld, Zauberin, Forum, Legionär, Lehnsherr, Tempel, Keller, Bibliothek, Umbau, Dorf, Werkstatt

Silberne Kugeln (Empires + Ereignisse und Landmarken-Karten + Basispiel):
 Aquädukt, Eroberung, Katapult/Felsen, Zauber, Bauernmarkt, Gärtnerin, Partizier/Handelsplatz, Bitrokrat, Gärtner, Laboratorium, Markt, Geldverleiher



24 Erweiterung X - Nocturne (Rio Grande Games 2018)

<div data-bbox="76 271 331 342">  </div> <div data-bbox="355 304 494 342"> ERWEITERUNG X NOCTURNE </div> <div data-bbox="193 387 383 1021"> <p>In der Spielvorbereitung werden die obersten 3 Gaben aufgedeckt neben dem Druiden-Stapel zur Seite gelegt. Diese 3 Gaben werden in diesem Spiel ausschließlich für die DRUIDIN verwendet. Verwendet ihr weitere SEGGEN-Karten im Spiel, besteht der entsprechende Gaben-Stapel aus den restlichen neun Gaben.</p> <p>Wenn du die DRUIDIN ausspielt, wähle eine der drei zur Seite gelegten Gaben, empfange sofort die entsprechende Gabe, lasse die Gabe aber zur Seite gelegt (auch wenn die Gabe eigentlich sagt, du sollst sie bis zu deiner Aufräumphase aufbewahren).</p> </div>	<div data-bbox="582 271 837 342">  </div> <div data-bbox="861 304 1000 342"> ERWEITERUNG X NOCTURNE </div> <div data-bbox="700 387 890 1021"> <p>In der Spielvorbereitung erhält jeder Spieler ein ERBSTÜCK BEUTEL und dafür ein KUPFER weniger.</p> <p>Wenn du diese Karte ausspielt und danach mehr als eine Karte nimmst (kauft oder auf andere Art und Weise nimmst), darfst du für jede genommene Karte neu entscheiden, ob du sie auf deinen Nachziehstapel legst. Wenn du die durch den FAHRTENSUCHER empfangene Gabe auslöst und dadurch eine Karte nimmst (z.B. ein SILBER durch GESCHENK DES BERGES), darfst du diese auf deinen Nachziehstapel legen.</p> </div>	<div data-bbox="1088 271 1343 342">  </div> <div data-bbox="1367 304 1506 342"> ERWEITERUNG X NOCTURNE </div> <div data-bbox="1230 387 1378 1021"> <p>In der Spielvorbereitung erhält jeder Spieler ein ERBSTÜCK ZIEGE und dafür ein KUPFER weniger.</p> <p>Wenn du die FEE nicht entsorgst, erhältst du die Gabe gar nicht. Wenn du die abgelegte Gabe laut Anweisung bis zu deiner Aufräumphase behalten sollst, lege sie vor dir ab, merke dir, dass du sie zweimal empfängst und lege sie in deiner Aufräumphase ab.</p> </div>
<div data-bbox="76 1173 331 1245">  </div> <div data-bbox="355 1207 494 1245"> ERWEITERUNG X NOCTURNE </div> <div data-bbox="129 1290 446 1924"> <p>Die Reaktion kann entweder im eigenen Zug (wenn die Karte zu einem anderen Zeitpunkt außer der Aufräumphase abgelegt wird) oder während des Zugs eines Mitspielers, wenn z.B. durch einen Angriff die Karte abgelegt werden muss, zum Tragen kommen. Wenn du die Reaktion nutzen möchtest, lege diesen GETREUEN HUND zur Seite, anstatt ihn abzulegen und nimm ihn am Ende des Zuges wieder auf die Hand (wenn es dein eigener Zug war, nach dem Ziehen der neuen Kartenhand).</p> <p>Um die Reaktion des GETREUEN HUNDES zu nutzen, muss er sich nicht zwingend auf der Hand befinden. Muss er zum Beispiel auf Grund der NACHTWACHE direkt aus dem Nachziehstapel abgelegt werden, darfst du die Reaktion nutzen. Musst du den GETREUEN HUND auf den Ablagestapel legen, ohne ihn im spieltechnischen Sinn abzulegen (z.B. nach dem Kauf oder durch LUMPENSAMMLER aus Dark Ages), passiert nichts. Du kannst den GETREUEN HUND aber nur außerhalb der Aufräumphase ablegen (bzw. zur Seite legen), wenn du durch eine Anweisung dazu aufgefordert wirst.</p> </div>	<div data-bbox="582 1173 837 1245">  </div> <div data-bbox="861 1207 1000 1245"> ERWEITERUNG X NOCTURNE </div> <div data-bbox="730 1290 860 1924"> <p>Diese Karte ist eine Nachkarte und kann nur in der Nachphase ausgespielt werden. Wenn du zum Beispiel bis zu dem Zeitpunkt, an dem du das KLOSTER ausspielt, drei Karten genommen hast, darfst du 0 bis 3 Karten entsorgen – du darfst Handkarten und/oder KUPFER, die sich gerade im Spiel befinden, entsorgen, in jeder beliebigen Kombination. Eingetauschte Karten (z.B. eine VAMPIRIN, die für eine FLEDERMAUS eingetauscht wurde) zählen nicht als „genommen“.</p> </div>	<div data-bbox="1088 1173 1343 1245">  </div> <div data-bbox="1367 1207 1506 1245"> ERWEITERUNG X NOCTURNE </div> <div data-bbox="1208 1290 1398 1924"> <p>Diese Karte ist eine Nachkarte und kann nur in der Nachphase ausgespielt werden. Wenn du diese Karte nimmst, nimm sie direkt auf die Hand, anstatt sie auf deinen Ablagestapel zu legen. Da die Nachphase nach der Kaufphase kommt, kannst du diese Karte in dem Zug ausspielen, in der du sie gekaufst oder auf andere Weise vorher im Zug genommen hast.</p> <p>Solange sich diese Karte im Spiel befindet, bist du von allen ausgespielten Angriffskarten deiner Mitspieler nicht betroffen (auch nicht, wenn du das möchtest). Lege die Karte in der Aufräumphase deines nächsten Zuges ab.</p> </div>

3 GEHEIME HÖHLE

ERWEITERUNG X
NOCTURNE

In der Spielvorbereitung erhält jeder Spieler ein ERBSTÜCK WUNDERLAMPE und dafür ein KUPFER weniger.

Wenn du nicht genau 3 Karten ablegst, wird die **GEHEIME HÖHLE** in der Aufräumpfase abgelegt. Wenn du genau 3 Karten ablegst, bleibt die **GEHEIME HÖHLE** bis zum Ende des nächsten Zuges im Spiel und du erhältst zu Beginn des nächsten Zuges +3. Du kannst wählen, 3 Karten abzulegen, auch wenn du weniger als 3 Karten auf der Hand hast und alle deine Handkarten ablegen – den Bonus erhältst du jedoch nicht und du legst die **GEHEIME HÖHLE** am Ende des Zuges ab. Hast du mehr als 3 Karten auf der Hand, musst du entweder genau 3 Karten oder gar keine ablegen.

3 GEISTERSTADT

ERWEITERUNG X
NOCTURNE

Diese Karte ist eine Nachtkarte und kann nur in der Nachtpfase ausgespielt werden. Wenn du diese Karte nimmst, nimm sie direkt auf die Hand, anstatt sie auf den Ablagestapel zu legen. Da die Nachtpfase nach der Kaufphase kommt, kannst du diese Karte in dem Zug ausspielen, in der du sie gekauft oder auf andere Weise vorher im Zug genommen hast.

3 KOBOLD

ERWEITERUNG X
NOCTURNE

Im Spiel befinden sich der ausgespielte **KOBOLD** selbst, andere in diesem Zug ausgespielte Karten, Dauerkarten aus vorherigen Zügen sowie aufgerufene Karten (aus **Abenteurer**). Nicht im Spiel befinden sich bereits entsorgte sowie zur Seite gelegte Karten.

3 NACHTWACHE

ERWEITERUNG X
NOCTURNE

Diese Karte ist eine Nachtkarte und kann nur in der Nachtpfase ausgespielt werden. Wenn du diese Karte nimmst, nimm sie direkt auf die Hand, anstatt sie auf den Ablagestapel zu legen. Da die Nachtpfase nach der Kaufphase kommt, kannst du diese Karte in dem Zug ausspielen, in der du sie gekauft oder auf andere Weise vorher im Zug genommen hast.

3 NARR

ERWEITERUNG X
NOCTURNE

In der Spielvorbereitung erhält jeder Spieler ein ERBSTÜCK GLÜCKSTALER und dafür ein KUPFER weniger.

Wenn du bereits den **Zustand IM WALD VERIRRT** vor dir liegen hast, passiert nichts. Wenn du **IM WALD VERIRRT** nicht hast, erhalte es (wenn es gerade bei einem Spieler liegt, gibt er es dir), lege es vor dir ab und decke dann die obersten 3 **Gaben** des **Gaben-Stapels** auf. Empfänge die **Gaben** in einer von dir festgelegten Reihenfolge (diese musst du nicht zu Beginn festlegen – du kannst eine **Gabe** empfangen und dann die nächste wählen usw.) und lege sie direkt nach Empfang ab bzw. bewahre sie bis zu deiner Aufräumpfase auf, wenn eine **Gabe** dies erfordert. Der **Zustand** bleibt vor dir liegen, bis ein anderer Spieler ihn mit Hilfe des **NARREN** erhält.

3 WECHSELBALG

ERWEITERUNG X
NOCTURNE

Immer wenn ihr mit der Königsreichkarte **WECHSELBALG** spielt und sich noch **WECHSELBALG**-Karten im Vorrat befinden, darfst du, wenn du eine Karte nimmst, die in diesem Moment mindestens 3 kostet, die genannte Karte in einen **WECHSELBALG** eintauschen. Lege die genannte Karte zurück auf den entsprechenden Stapel (Anweisungen, die beim Nehmen der Karte eintreten, treten noch ein), nimm einen **WECHSELBALG** und lege ihn auf den Ablagestapel. Karten, die gar kein oder weniger als 3 sowie z.B. (aus **Alchemisten**) oder (aus **Empires**) kosten, dürfen nicht getauscht werden, da sie niemals mehr als 3 kosten, egal wie hoch die zusätzlichen Kosten in Form von oder sind. So darf z.B. eine **VERWANDLUNG** (aus **Alchemisten**) nicht getauscht werden, da sie nur aber kein kostet. Der **ALCHEMIST** (aus **Alchemisten**) hingegen darf eingetauscht werden, da dieser 3 kostet.

Diese Karte ist eine Nachtkarte und kann nur in der Nachtpfase ausgespielt werden. Wenn du das tust, entsorge diesen **WECHSELBALG** und nimm dir für eine Karte, die du im Spiel hast (das können Aktions-, Geld- und/oder Nachtkarten sein), eine gleiche Karte vom entsprechenden Stapel.

4 ATTENTÄTER

ERWEITERUNG X
NOCTURNE

Wenn du diese Karte ausspielst, decke die oberste **Plage** auf. Jeder Mitspieler führt die Anweisung darauf (im Uhrzeigersinn, beginnend bei deinem linken Nachbarn) aus. Lege die **Plage** danach auf den separaten **Plagen-Ablagestapel**.

4 EXORZISTIN

ERWEITERUNG X
NOCTURNE

Diese Karte ist eine Nachkarte und kann nur in der Nachphase ausgespielt werden. Wenn du das tust, entsorgst du eine beliebige Handkarte. Kostet die entsorgte Karte mehr als eine oder mehrere der **ERSCHEINUNGEN (IRRLICHT 0, TEUFELCHEN 2, GEIST 4)**, nimmst du eine der billigeren **ERSCHEINUNGEN** und legst sie auf deinen Ablagestapel. Du darfst auch eine Karte entsorgen, die nicht weniger als eine der **ERSCHEINUNGEN** kostet (z.B. einen **FLUCH** oder ein **KUPFER**), nimmst dir dafür aber keine **ERSCHEINUNG**.

4 FRIEDHOF

ERWEITERUNG X
NOCTURNE

In der Spielvorbereitung erhält jeder Spieler ein **ERBSTÜCK ZAUBERSPIEGEL** und dafür ein **KUPFER** weniger.
 Wenn du einen **FRIEDHOF** nimmst, entsorge 0 bis 4 Karten aus deiner Hand.

4 KONKLAVE

ERWEITERUNG X
NOCTURNE

Du darfst eine Aktionskarte aus deiner Hand ausspielen, von der du gerade keine gleiche im Spiel hast. Du kannst eine Karte ausspielen, die du in diesem Zug gespielt, aber bereits entsorgt hast. Dauerkarten aus vergangenen Zügen befinden sich im Spiel und dürfen entsprechend nicht ausgespielt werden. Nicht ausgespielt werden darf eine weitere **KONKLAVE**, da eine solche sich bereits im Spiel befindet. Wenn du eine regelgerechte Aktionskarte gespielt hast, erhältst du eine weitere Aktion – diese hat keine Limitationen, du kannst damit jede beliebige Aktionskarte aus deiner Hand ausspielen.

4 MINNESÄNGERIN

ERWEITERUNG X
NOCTURNE

Um die **Gabe** zu empfangen, decke die oberste **Gabe** des **Gaben-Stapels** auf, empfange die **Gabe** und lege sie (außer die **Gabe** sagt dir etwas anderes) auf den separaten **Gaben-Ablagestapel**.

4 SCHÄFERIN

ERWEITERUNG X
NOCTURNE

In der Spielvorbereitung erhält jeder Spieler ein **ERBSTÜCK WEIDELAND** und dafür ein **KUPFER** weniger.
 Wenn du zum Beispiel 3 Punktekarten (auch ggf. kombinierte) ablegst, ziehst du 6 Karten nach.

4 SEELIGES DORF

ERWEITERUNG X
NOCTURNE

Decke die **Gabe** auf, bevor du dich entscheidest, ob du sie sofort oder erst zu Beginn deines nächsten Zuges empfangen möchtest. Wenn du sie erst in deinem nächsten Zug empfangen möchtest, lege sie vor dir ab und lege sie nach Empfang (oder in der Aufräumphase nach Empfang, wenn die **Gabe** dies anweist) auf den separaten **Gaben**-Abgestapel.

4 TEUFELSWERKSTATT

ERWEITERUNG X
NOCTURNE

Diese Karte ist eine Nachkarte und kann nur in der Nachphase ausgespielt werden. Es zählen alle Karten, die bisher in diesem Zug genommen wurden, auch in der Nachphase bis zum Ausspielen dieser **TEUFELSWERKSTATT**. Du kannst dich nicht entscheiden, einen anderen Bonus zu nehmen – wenn du 2 oder mehr Karten genommen hast, musst du ein **TEUFELCHEN** nehmen. Du darfst nicht stattdessen ein **GOLD** oder eine Karte, die bis zu 4 kostet, nehmen. Eingetauschte Karten (z.B. **VAMPIREN** für eine **FLEDERMAUS**) gelten nicht als „genommen“.

4 TOTENBESCHWÖRER

ERWEITERUNG X
NOCTURNE

In der Spielvorbereitung werden die 3 **ZOMBIES** aufgedeckt auf den Müllstapel gelegt. Der **TOTENBESCHWÖRER** kann damit mindestens einen der 3 **ZOMBIES** spielen, da diese von Spielbeginn an im Müll liegen. Im Verlauf des Spiels können weitere Aktionskarten, die im Müll landen, gespielt werden. Spiele eine Aktionskarte, die mit der Vorderseite nach oben im Müll liegt und keine Dauerkarte ist, lasse sie dort und drehe sie für diesen Zug mit der Blisseite nach unten – damit kann jede Karte des Müllstapels maximal einmal pro Zug gespielt werden. Am Ende des Zuges wird die Karte wieder umgedreht. Die so gespielte Aktionskarte befindet sich nicht „im Spiel“ und verbleibt auf jeden Fall im Müllstapel, auch wenn sie durch die Anweisung eigentlich anderswo hingelegt werden würde.

5 FOLTERKNECHT

ERWEITERUNG X
NOCTURNE

Du musst das **TEUFELCHEN** nehmen, wenn du keine anderen Karten im Spiel hast. Wenn du andere Karten im Spiel hast, decke die oberste **Plage** auf. Jeder Mitspieler führt die Anweisung darauf (im Uhrzeigersinn, beginnend bei deinem linken Nachbarn) aus. Lege die **Plage** danach auf den separaten **Plagen**-Abgestapel.

5 GÖTZE

ERWEITERUNG X
NOCTURNE

Wichtig ist, wie viele **GÖTZEN** du in diesem Moment im Spiel hast, nicht wie viele du in diesem Zug gespielt hast (es gibt Karten, z.B. **FALSCHGELD** aus **Dark Ages**, durch die diese Zahl unterschiedlich sein kann).

5 HEILIGER HAIN

ERWEITERUNG X
NOCTURNE

Du musst die **Gabe** empfangen. Mit Ausnahme von **GESCHENK DES FELDES** und **GESCHENK DES WALDES**, die +1 geben, können alle Mitspieler wählen, ob sie die **Gabe** ebenfalls empfangen wollen oder nicht. Bei **GESCHENK DES FLUSSES** zieht jeder Mitspieler, der sich für die **Gabe** entscheidet, am Ende deines Zuges eine **FELDES** und **GESCHENK DES WALDES**, die + Karte.



ERWEITERUNG X
NOCTURNE

Diese Karte ist eine Nachtkarte und kann nur in der Nachphase ausgespielt werden. Sie bleibt bis zur Aufrümpphase des Zuges im Spiel, in dem die letzte zur Seite gelegte Geldkarte auf die Hand genommen wird. Lege die Geldkarten verdeckt unter die **KRYPTA**. Du darfst dir die Karten jederzeit anschauen, deine Mitspieler aber nicht. Du darfst dich auch entscheiden, keine Karte zur Seite zu legen – dann legst du die **KRYPTA** am Ende des Zuges ab.



ERWEITERUNG X
NOCTURNE

In der Spielvorbereitung erhält jeder Spieler ein **ERBSTÜCK VERLUCHTES GOLD** und dafür ein **KUPFER** weniger.



ERWEITERUNG X
NOCTURNE

Diese Karte ist eine Nachtkarte und kann nur in der Nachphase ausgespielt werden. Außerdem ist sie eine Dauerkarte und wird erst in der Aufrümpphase deines nächsten Zuges abgelegt.



ERWEITERUNG X
NOCTURNE

Diese Karte ist eine Nachtkarte und kann nur in der Nachphase ausgespielt werden. Wenn du diese Karte nimmst, nimm sie direkt auf die Hand, anstatt sie auf den Ablagestapel zu legen. Da die Nachphase nach der Kaufphase kommt, kannst du diese Karte in dem Zug ausspielen, in dem du sie gekauft oder auf andere Weise vorher im Zug genommen hast.



ERWEITERUNG X
NOCTURNE

Wenn du nach dem Ziehen der + 3 Karten 8 oder mehr Karten auf der Hand hast und diesen **TRAGISCHEN HELDEN** entsorgen musst, erhältst du trotzdem +1 Kauf. Kannst du den **TRAGISCHEN HELDEN** nicht entsorgen (weil du ihn zum Beispiel mit Hilfe des **THRONSAALS** (aus dem **Basisspiel**) zweimal gespielt und bereits entsorgt hast), nimmst du trotzdem eine Geldkarte.



ERWEITERUNG X
NOCTURNE

Diese Karte ist eine Nachtkarte und kann nur in der Nachphase ausgespielt werden. Führe die drei Anweisungen in der vorgegebenen Reihenfolge aus. Decke zuerst die oberste **Plage** auf. Jeder Mitspieler führt die Anweisung darauf (im Uhrzeigersinn, beginnend bei deinem linken Nachbarn) aus. Lege die **Plage** danach auf den separaten **Plagen**-Ablagestapel. Nimm dir dann eine Karte, die bis zu 5 kostet (außer einer **VAMPIRIN**) und tausche dann die **VAMPIRIN** in eine **FLEDERMAUS** ein.

5 VERFLUCHTES DORF

ERWEITERUNG X
NOCTURNE

Wenn du bereits 6 oder mehr Handkarten hast, ziehe keine Karten. Wenn du das **VERFLUCHTE DORF** nimmst, empfängst du eine **Plage**; da dies oft in deiner Kaufphase der Fall ist, haben einige der **Plagen** keine Auswirkung auf dich.

5 WERWOLF

ERWEITERUNG X
NOCTURNE

Diese Karte ist sowohl eine Aktionskarte als auch eine Nachtkarte und kann entsprechend in der Aktions- oder der Nachtkarte ausgespielt werden. Spielt du den **WERWOLF** in der Aktionsphase, ziehst du 3 Karten; spielst du ihn in der Nachtkarte, empfängt jeder Mitspieler die nächste **Plage**. Decke die oberste **Plage** auf. Jeder Mitspieler führt die Anweisung darauf (im Uhrzeigersinn, beginnend bei deinem linken Nachbarn) aus. Lege die **Plage** danach auf den separaten **Plagen**-Ablagestapel.

6 PLÜNDERER

ERWEITERUNG X
NOCTURNE

Diese Karte ist eine Nachtkarte und kann nur in der Nachtkarte ausgespielt werden. Mitspieler können auf das Ausspielen dieser Angriffskarte mit einer entsprechenden Reaktionskarte reagieren. Hast du zum Beispiel 3 **KUPFER**, 1 **SILBER** und 1 **PLÜNDERER** im Spiel, müssen alle Mitspieler mit 5 oder mehr Handkarten ein **KUPFER**, ein **SILBER** oder einen **PLÜNDERER** (nach ihrer eigenen Wahl) ablegen oder ihre Kartenhand vorzeigen, wenn sie keine dieser Karten auf der Hand haben.

GABEN

ERWEITERUNG X
NOCTURNE

Alle 12 **Gaben** sind jeweils nur 1 x im Spiel enthalten. Sie dürfen nur erhalten bzw. empfangen werden, wenn eine Königreichkarte mit dem Typ **SEGNE** dies anweist. Die Anweisung einer **Gabe** wird erst ausgeführt, sobald sie **empfangen** wird. Nach dem Empfang der **Gabe** wird diese auf einen separaten **Gaben**-Ablagestapel gelegt. **Gaben** werden niemals Bestandteil des Kartensatzes eines Spielers.

Geschenk des Mondes: Wenn dein Ablagestapel leer ist, hat diese Gabe für dich keine Auswirkung.

Geschenk des Flusses: Ziehe die zusätzliche Karte erst, nachdem du deine Kartenhand für den nächsten Zug gezogen hast.

Geschenk des Himmels: Wenn du weniger als drei Handkarten hast, darfst du alle deine Handkarten ablegen, erhältst dafür aber kein **GOLD**. Hast du drei oder mehr Karten auf der Hand, musst du genau 3 Karten oder gar keine ablegen. Nur wenn du genau 3 Karten ablegst, nimmst du ein **GOLD**.

PLAGEN (1/4)

ERWEITERUNG X
NOCTURNE

Alle 12 **Plagen** sind jeweils nur 1 x im Spiel enthalten. Sie werden nur erhalten bzw. empfangen, wenn eine Königreichkarte mit dem Typ **UNHEIL** dies anweist.

Die Anweisung einer **Plage** wird erst ausgeführt, sobald sie **empfangen** wird. Nach dem Empfang der **Plage** wird diese auf einen separaten **Plagen**-Ablagestapel gelegt. Sie werden niemals Bestandteil des Kartensatzes eines Spielers.

Elend: Wenn dich diese **Plage** zum dritten (oder vierten, fünften...) Mal in einem Spiel trifft, passiert nichts. Du bleibst bei **DOPELT ELENDIG**. Pro Spieler ist eine **Zustandskarte ELENDIG/DOPELT ELENDIG** im Spiel enthalten. Jeder Spieler erhält maximal einen solchen **Zustand** – sie werden nicht zwischen den Spielern ausgetauscht.

→ **Zustand ELENDIG:** Solange dieser Zustand vor dir liegt, ist dieser – 2 **W** wert.
 → **Zustand DOPELT ELENDIG:** Solange dieser Zustand vor dir liegt, ist dieser – 4 **W** wert.

PLAGEN (2/4)

ERWEITERUNG X
NOCTURNE

Furcht: Du musst eine Aktions- oder Geldkarte deiner Wahl ablegen, wenn du mindestens eine auf der Hand hast. Du zeigst deine Kartenhand nur vor, wenn du keines von beiden auf der Hand hast.

Huschrecken: Wenn du etwas anderes als ein **ANWESEN** oder ein **KUPFER** entsorgst, musst du eine billigere Karte desselben Typs (**GELD**, **AKTION**, **ANGRIFF**, **NACHT**, **PUNKTE** etc.) nehmen, sofern es eine gibt. Bei Karten mit mehreren Typen muss es mindestens eine Übereinstimmung im Typ geben. Wenn du z.B. einen **SCHUSTER** (Typen: **NACHT** & **DAUER**, Wert: 5) entsorgst, kannst du dir eine **GEHEIME HÖHLE** (Typen: **AKTION** & **DAUER**, Wert: 3) nehmen.

Krieg: Findest du in deinem Nachziehstapel keine Karte, die 3 oder 4 kostet (auch nach dem Mischen des Ablagestapels), entsorge keine Karte und lege alle aufgedeckten Karten auf den Ablagestapel.

PLAGEN (3/4)

ERWEITERUNG X
NOCTURNE

Neid: Hast du bereits den **Zustand GETÄUSCHT/NEIDSCH** vor dir liegen (egal mit welcher Seite nach oben), passiert nichts. Hast du ihn noch nicht vor dir liegen, nimm ihn und lege ihn mit der Seite **NEIDSCH** nach oben vor dir ab. Lege den **Zustand** zu Beginn deiner nächsten Kaufphase zurück und führe den **Zustand NEIDSCH** aus. Pro Spieler ist eine Zustandskarte **GETÄUSCHT/NEIDSCH** im Spiel enthalten. Jeder Spieler erhält maximal einen solchen **Zustand** – sie werden nicht zwischen den Spielern ausgetauscht.

→ **Zustand Neidsch:** Lege den **Zustand** zu Beginn deiner nächsten Kaufphase zurück. **GOLD** und **SILBER** sind ab diesem Moment bis zum Ende deines Zuges 1 wert. Andere Geldkarten sind nicht betroffen.

Schlechtes Omen: Normalerweise führt diese **Plage** dazu, dass dein Nachziehstapel nur aus 2 **KUPFER** besteht und der Rest auf dem Ablagestapel liegt. Hast du nur 1 **KUPFER**, liegt diese als einzige Karte auf dem Nachziehstapel. Hast du kein **KUPFER**, ist dein Nachziehstapel leer – zeige deinen Ablagestapel vor, um dies nachzuweisen.

PLAGEN (4/4)

ERWEITERUNG X
NOCTURNE

Täuschung: Hast du bereits den **Zustand GETÄUSCHT/NEIDSCH** vor dir liegen (egal mit welcher Seite nach oben), passiert nichts. Hast du ihn noch nicht vor dir liegen, nimm ihn und lege ihn mit der Seite **GETÄUSCHT** nach oben vor dir ab. Lege den **Zustand** zu Beginn deiner nächsten Kaufphase zurück und führe den **Zustand GETÄUSCHT** aus. Pro Spieler ist eine Zustandskarte **GETÄUSCHT/NEIDSCH** im Spiel enthalten. Jeder Spieler erhält maximal einen solchen **Zustand** – sie werden nicht zwischen den Spielern ausgetauscht.

→ **Zustand Getäuscht:** Lege den **Zustand** zu Beginn deiner nächsten Kaufphase zurück. Ab diesem Moment bis zum Ende deines Zuges darfst du keine Aktionskarten kaufen.

ZUSTÄNDE

ERWEITERUNG X
NOCTURNE

Elendig: Nimm den **Zustand ELENIG**, wenn du das erste Mal die **Plage ELENIG** empfängst. Solange dieser Zustand vor dir liegt, ist dieser – 2 wert.

Doppel Elenig: Drehe **ELENIG** auf **DOPELT ELENIG**, um, wenn du das zweite Mal die **Plage ELENIG** empfängst. Solange dieser Zustand vor dir liegt, ist dieser – 4 wert.

Getäuscht: Nimm den **Zustand GETÄUSCHT**, wenn dieser (oder **NEIDSCH**) bereits vor dir liegt, wenn du die Königreichkarte **NARK** ausspielst. Der **Zustand** bleibt vor dir liegen, bis ein anderer Spieler ihn mit Hilfe des **NARKEN** erhält. Solange der **Zustand** vor dir liegt, kannst du dessen Anweisung zu Beginn jedes Zuges anwenden (optional).

Im Wald verirrt: Nimm den **Zustand IM WALD VERIRRT**, wenn dieser nicht bereits vor dir liegt, wenn du die Königreichkarte **NARK** ausspielst. Der **Zustand** bleibt vor dir liegen, bis ein anderer Spieler ihn mit Hilfe des **NARKEN** erhält. Solange der **Zustand** vor dir liegt, kannst du dessen Anweisung zu Beginn jedes Zuges anwenden (optional).

Neidsch: Nimm den **Zustand NEIDSCH**, wenn dieser (oder **GETÄUSCHT**) nicht bereits vor dir liegt, wenn du die **Plage NEID** empfängst. Lege den **Zustand** zu Beginn deiner nächsten Kaufphase zurück. **GOLD** und **SILBER** sind ab diesem Moment bis zum Ende deines Zuges 1 wert. Andere Geldkarten sind nicht betroffen.

WUNSCH

ERWEITERUNG X
NOCTURNE

Diese Karte wird nur verwendet, wenn die Königreichkarte **KOBOLD** und/oder **GEHEIME HOHLE** (→ **ERBSTÜCK WUNDERLAMPE**) verwendet wird.

Diese Karte kann nicht gekauft werden – sie kann nur durch die Anweisung auf der Königreichkarte **KOBOLD** oder dem **ERBSTÜCK WUNDERLAMPE** genommen werden.

Du darfst nur dann eine Karte nehmen, wenn du den **WUNSCH** auf seinen Stapel zurückgelegt hast. Tust du das nicht, z.B. weil du ihn mit Hilfe des **THRONSAALS** (aus dem **Basisspiel**) doppelt ausgespielt hast und ihn beim zweiten Mal nicht mehr zurücklegen kannst, darfst du keine Karte nehmen. Nimmst du eine Karte, die normalerweise woanders hingelegt werden würde (z.B. **NOMADENCAMP** aus **Hinterland**), nimm sie trotzdem auf die Hand.

FLEDERMAUS

ERWEITERUNG X
NOCTURNE

Diese Karte kann nicht gekauft werden – sie kann nur durch die Anweisung auf der Königreichkarte **VAMPIRIN** genommen werden.

Diese Karte ist eine Nachkarte und kann nur in der Nachphase ausgespielt werden. Wenn du diese **FLEDERMAUS** in eine **VAMPIRIN** eintauchst, lege die **FLEDERMAUS** zurück auf ihren Stapel. Ist keine **VAMPIRIN** mehr im Vorrat vorhanden, kannst du die **FLEDERMAUS** nicht eintauchen, du kannst sie aber trotzdem ausspielen und Karten entsorgen.

ERBSTÜCKE (1/2)

ERWEITERUNG X
NOCTURNE

ERBSTÜCKE werden ausschließlich in der Spielvorbereitung verteilt – und nur, wenn Königreichkarten im Spiel verwendet werden, die ein entsprechendes **ERBSTÜCK** erfordern. Alle nicht benötigten **ERBSTÜCKE** kommen in diesem Spiel nicht zum Einsatz. **ERBSTÜCKE** sind Geldkarten (**WEIDELAND** ist zusätzlich eine Punktekarte) mit einer zusätzlichen Anweisung und ersetzen in der Spielvorbereitung jeweils 1 **KUPFER**.

Wunderlampe: Dieses **ERBSTÜCK** wird nur verwendet, wenn die Königreichkarte **GEHEIME HOHLE** verwendet wird.

Die ausgespielte **WUNDERLAMPE** selbst zählt als eine der 6 Karten, wenn du von ihr genau 1 Karte im Spiel hast. Auch wenn du die **WUNDERLAMPE** entsorgst, erhältst du das 1 für diesen Zug.

Zauberspiegel: Dieses **ERBSTÜCK** wird nur verwendet, wenn die Königreichkarte **FREIHOFF** verwendet wird.

Du darfst diesen **ZAUBERSPIEGEL** nur entsorgen, wenn du dies durch die Anweisung einer anderen Karte tun darfst – der **ZAUBERSPIEGEL** selbst gibt dir dazu nicht das Recht. Solltest du aber eine Möglichkeit haben, diesen **ZAUBERSPIEGEL** zu entsorgen, darfst du eine Aktionskarte aus der Hand ablegen und einen **GEIST** von seinem Stapel nehmen.

ERBSTÜCKE (2/2)

ERWEITERUNG X
NOCTURNE

Beutel: Dieses ERBSTÜCK wird nur verwendet, wenn die Königreichkarte **FÄHRTENSUCHER** verwendet wird.
Weideland: Dieses ERBSTÜCK wird nur verwendet, wenn die Königreichkarte **SCHAFERIN** verwendet wird.
 Als Geldkarte ausgespielt, ist **WEIDELAND** 1 wert. Zusätzlich bringt sie pro **ANWESEN** im Kartensatz eines Spielers 1 **U**.
Ziege: Dieses ERBSTÜCK wird nur verwendet, wenn die Königreichkarte **FEE** verwendet wird. Das Entsorgen einer Handkarte ist optional.
Glückstaler: Dieses ERBSTÜCK wird nur verwendet, wenn die Königreichkarte **NARR** verwendet wird.
Verfluchtes Gold: Dieses ERBSTÜCK wird nur verwendet, wenn die Königreichkarte **PUKA** verwendet wird.

3 ZOMBIES

ERWEITERUNG X
NOCTURNE

ZOMBIES werden nur im Spiel verwendet und in der Spielvorbereitung in den Müll gelegt, wenn die Königreichkarte **TOTENBESCHWÖRER** im Spiel verwendet wird.
Zombie-Lehning: Nur, wenn du eine Karte aus der Hand entsorgst, ziehst du 3 Karten nach und erhältst + 1 Aktion.
Zombie-Maurer: Du musst, auch wenn du eine Karte entsorgst hast, keine Karte nehmen. Du kannst auch nur eine Karte entsorgen und nichts weiter tun. Du kannst, wenn du eine Karte nimmst, auch eine Karte mit gleichen Kosten oder eine billigere nehmen, auch eine gleiche wie die entsorgte Karte.
Zombie-Spion: Ziehe eine Karte, bevor du dir die oberste Karte des Nachziehstapels ansiehst.

0 IRRLICHT

ERWEITERUNG X
NOCTURNE

Diese **ERSCHEINUNG** wird nur verwendet, wenn die Königreichkarte **EXORZISTIN** und/oder eine beliebige Königreichkarte mit dem Typ **SEGGEN** (→ **GESCHENK DES SUMPFES**) verwendet wird.
 Diese Karte kann nicht gekauft werden – sie kann nur durch die Anweisung auf der Königreichkarte **EXORZISTIN** oder der **Gabe GESCHENK DES SUMPFES** genommen werden.
 Kostet die aufgedeckte Karte nicht 2 oder weniger, lege sie auf deinen Nachziehstapel zurück.

2 TEUFELCHEN

ERWEITERUNG X
NOCTURNE

Diese **ERSCHEINUNG** wird nur verwendet, wenn mindestens eine der Königreichkarten **EXORZISTIN**, **TEUFELSWERKSTATT** und/oder **FOLTERKNECHT** verwendet wird.
 Diese Karte kann nicht gekauft werden – sie kann nur durch eine Anweisung auf den Königreichkarten **EXORZISTIN**, **TEUFELSWERKSTATT** oder **FOLTERKNECHT** genommen werden.
 Du darfst eine Aktionskarte aus deiner Hand ausspielen, von der du gerade keine gleiche im Spiel hast. Du kannst eine Karte ausspielen, die du in diesem Zug gespielt, aber bereits entsorgt hast. Dauerkarten aus vergangenen Zügen befinden sich im Spiel und dürfen entsprechend nicht ausgespielt werden. Nicht ausgespielt werden darf ein weiteres **TEUFELCHEN**, da ein solches sich bereits im Spiel befindet.

4 GEIST

ERWEITERUNG X
NOCTURNE

Diese **ERSCHEINUNG** wird nur verwendet, wenn eine der Königreichkarten **EXORZISTIN** und/oder **FRIEDHOF** (→ **ERBSTÜCK ZAUBERSPIEGEL**) verwendet wird.
 Diese Karte kann nicht gekauft werden – sie kann nur durch die Anweisung auf der Königreichkarte **EXORZISTIN** oder dem **ERBSTÜCK ZAUBERSPIEGEL** genommen werden.
 Diese Karte ist eine Nachkarte und kann nur in der Nachphase ausgespielt werden. Wenn dein Nachziehstapel aufgebraucht ist, bevor du eine Aktionskarte aufdeckst, lege die bereits aufgedeckten Karten zur Seite, mische deinen Ablagesstapel und lege ihn als neuen Nachziehstapel bereit. Wenn du trotzdem keine Aktionskarte findest, lege alle aufgedeckten Karten ab und es passiert nichts weiter. Lege in diesem Fall den **GEIST** am Ende des Zuges ab (normalerweise erst in der Aufhäufphase des nächsten Zuges). Wenn du eine Aktionskarte findest, musst du sie zusammen mit diesem **GEIST** zur Seite legen und zu Beginn deines nächsten Zuges zweimal ausspielen – dies ist nicht optional. Ist die zur Seite gelegte Aktionskarte zusätzlich eine Dauerkarte, bleibt auch der **GEIST** solange im Spiel, bis die Dauerkarte abgelegt wird.
 Solltest du zu Beginn deines Zuges mehrere Dauerkarten mit „Zu Beginn des Zuges“ Anweisungen im Spiel haben, entscheidest du, in welcher Reihenfolge du sie abhandelst. Sobald du die Aktionskarte abwickelst, musst du sie hinterher zweimal ausspielen – du darfst keine andere Anweisung dazwischen abhandeln. Spiele die Aktionskarte aus, führe ihre Anweisungen aus und spiele sie ein zweites Mal aus. Dies verbraucht keine freien oder zusätzlich durch + x Aktionen erhaltenen Aktionen. Sollte sich die Aktionskarte selbst entsorgen, führe ihre Anweisungen trotzdem ein zweites Mal aus, auch wenn sie nicht mehr im Spiel ist.

SPIELVORBEREITUNG (1/3)

ERWEITERUNG X
NOCTURNE

Verwendet ihr eine oder mehrere Königreichkarten mit einem gelben **ERBSTÜCK**-Banner, erhält jeder Spieler ein entsprechendes **ERBSTÜCK** und dafür ein **KUPFER** weniger. Spielt ihr zum Beispiel mit den Königreichkarten **FEE** und **NARR**, erhält jeder Spieler zu Beginn des Spiels 3 **ANWESEN**, 5 **KUPFER**, 1 **GLÜCKSTALER** und 1 **ZIEGE**.
 Verwendet ihr eine oder mehrere Königreichkarten mit dem Typ **UNHEIL**, mischt ihr alle **Gaben** und legt sie neben dem Vorrat bereit (**Gaben** sind kein Teil des Vorrats). Legt außerdem den **ERSCHEINUNGS**-Stapel **IRRLICHT** neben dem Vorrat bereit.
 Verwendet ihr eine oder mehrere Königreichkarten mit dem Typ **UNHEIL**, mischt ihr alle **Plagen** und legt sie neben dem Vorrat bereit (**Plagen** sind kein Teil des Vorrats). Legt außerdem die **Zustände ELENIG/DOPPELT ELENIG** sowie **NEIDISCH/GETAUSCHT** neben dem Vorrat bereit.

SPIELVORBEREITUNG (2/3)

ERWEITERUNG X
NOCTURNE

Verwendet ihr folgende Königreichskarten, beachtet bitte die entsprechende Vorbereitung:

Gaben & Plagen

DRUIDIN: Legt die 3 obersten **Gaben** aufgedeckt zur Seite – direkt neben den **DRUIDINEN**-Stapel. Verwendet ihr einen der empfohlenen Königreichskartensätze mit der **DRUIDIN**, legt die entsprechend vorgegebenen **Gaben** aufgedeckt zur Seite.

Zombies

TOTENBESCHÖRER: Legt die 3 **ZOMBIES** offen in den Müll.

Zustände

NARR: Legt den **Zustand IM WALD VERRÜCKT** neben dem Vorrat bereit.

SPIELVORBEREITUNG (3/3)

ERWEITERUNG X
NOCTURNE

Erscheinungen

EXORZISTIN: Legt alle 3 **ERSCHEINUNGS**-Stapel (**GEIST**, **TEUFELCHEN**, **IRRLICHT**) neben dem Vorrat bereit.
FRIEDHOFF: Legt den **GEIST**-Stapel neben dem Vorrat bereit.
TEUFELSWERKSTATT und/oder **FOLTERKNECHT:** Legt den **TEUFELCHEN**-Stapel neben dem Vorrat bereit.

Wünsche

KOBOLD: Legt den **WUNSCH**-Stapel neben dem Vorrat bereit.
GEHEIME HOHLE: Legt den **WUNSCH**-Stapel neben dem Vorrat bereit.
Fledermäuse
VAMPIRIN: Legt den **FLEDERMAUS**-Stapel neben dem Vorrat bereit.

NEUE REGELN (1/5)

ERWEITERUNG X
NOCTURNE

Neue Spielphase „Nacht“: In **Nocturne** gibt es einen neuen Kartentyp – die **NACHT**-Karten. In Spielen, in denen mindestens 1 Königreichskarte dieses Typs verwendet wird, schließt sich unmittelbar an die Kaufphase (vor der Aufwärmphase) die Nachtphase an – in dieser Phase dürfen ausschließlich Karten des Typs **NACHT** ausgespielt werden. Es darf eine beliebige Anzahl Nachtkarten ausgespielt werden.

Erstbuße: In **Nocturne** gibt es Königreichskarten, die ein gelbes Banner tragen. Verwendet ihr im Spiel eine oder mehrere dieser Karten, ersetzt jeder Spieler in der Spielvorbereitung ein **KÜPFER** durch das oder die entsprechenden **ERBSTÜCKE**.

NEUE REGELN (2/5)

ERWEITERUNG X
NOCTURNE

Segen & Gaben : In **Nocturne** gibt es Königreichskarten mit dem Typ **SEGGEN**. Verwendet ihr im Spiel eine oder mehrere dieser Karten, werden alle **Gaben** zu Beginn des Spiels gemischt und als verdeckter Stapel neben dem Vorrat bereitgelegt. Sie gehören nicht zum Vorrat.

Die Königreichskarten mit dem Typ **SEGGEN** enthalten Anweisungen, die Spielern in irgendeiner Art und Weise **Gaben** einbringen. Die Anweisung „Empfange eine **Gabe**“ bedeutet, dass der Spieler die oberste Karte des **Gaben**-Stapels aufdeckt und die Anweisung darauf befolgt. Empfangene **Gaben** werden mit Ausnahme von **GESCHENK DES FELDDES**, **GESCHENK DES WALDES** und **GESCHENK DES FLUSSES** direkt auf einen separaten **Gaben**-Ablagestapel gelegt. Die vorgenannten **Gaben** werden nach Empfang vor dem Spieler bis zu dessen Aufwärmphase abgelegt und dann erst auf den Ablagestapel gelegt. Ist der **Gaben**-Stapel leer, wird der **Gaben**-Ablagestapel gemischt und als neuer **Gaben**-Stapel bereitgelegt.

NEUE REGELN (3/5)

ERWEITERUNG X
NOCTURNE

Unheil & Plagen : In **Nocturne** gibt es Königreichskarten mit dem Typ **UNHEIL**. Verwendet ihr im Spiel eine oder mehrere dieser Karten, werden alle **Plagen** zu Beginn des Spiels gemischt und als verdeckter Stapel neben dem Vorrat bereitgelegt. Sie gehören nicht zum Vorrat.

Die Königreichskarten mit dem Typ **UNHEIL** enthalten Anweisungen, die Spielern in irgendeiner Art und Weise **Plagen** beschicken. Die Anweisung „Empfange eine **Plage**“ bedeutet, dass der Spieler die oberste Karte des **Plagen**-Stapels aufdeckt und die Anweisung darauf befolgt. Die Anweisung „Alle Mitspieler empfangen die nächste **Plage**“ bedeutet, dass die oberste **Plage** aufgedeckt wird und alle Mitspieler die Anweisung derselben Karte (im Uhrzeigersinn) befolgen müssen. Empfangene **Plagen** werden immer direkt auf einen separaten **Plagen**-Ablagestapel gelegt. Sobald alle **Plagen** empfangen wurden, wird der **Plagen**-Ablagestapel gemischt und als neuer **Plagen**-Stapel bereitgelegt.

NEUE REGELN (4/5)

ERWEITERUNG X
NOCTURNE

Zustände : In **Nocturne** gibt es drei **Plagen** und eine Königreichskarte, die Spielern einen **Zustand** verschaffen. **Zustände** sind Karten, die vor einem Spieler abgelegt werden und eine zusätzliche Regel beinhalten. Es gibt zwei **Zustände**, die einen einzelnen Zug betreffen und dann zurückgelegt werden (**GETÄUSCHT** und **NEIDISCH**), zwei **Zustände**, die die Punktwertung beeinflussen (**ELENDIG** und **DOPELT ELENDIG**) und einen **Zustand**, der alle Züge eines Spielers beeinflusst, bis ein anderer Spieler den **Zustand** erhält (**IM WALD VERRÜCKT**). Die **Zustände** **GETÄUSCHT/NEIDISCH** sowie **ELENDIG/DOPELT ELENDIG** sind jeweils auf einer Karte (Vorder- und Rückseite) – die jeweils gültige Seite liegt oben. Ein **Zustand** ist nur so lange gültig, wie die entsprechende Karte vor einem Spieler liegt.

NEUE REGELN (5/5)

ERWEITERUNG X
NOCTURNE

* **Zustände, Plagen und Gaben** gehören nicht zum Vorrat und sind keine „Karten“ im Sinne des Spiels. Sie werden nicht beachtet, wenn es darum geht „eine Karte zu nehmen“ oder wenn alle „Karten im Spiel“ betrachtet werden. Sie werden ebenso wie die Ereignisse aus **Abenteurer** und die Landmarken aus **Empires** niemals in das Kartendeck eines Spielers integriert.

Die Dauerkarten: In **Nocturne** gibt es Dauerkarten, die z.B. bereits aus **Seaside** und **Abenteurer** bekannt sind. Die orangefarbenen Dauerkarten beinhalten Anweisungen, die zu einem späteren Zeitpunkt ausgeführt werden. Sie werden normalerweise nicht in der Aufräumphase des Zuges abgelegt, in dem sie ausgespielt wurden, sondern bleiben bis zur Aufräumphase des Zuges, in dem sie letztmals eine Wirkung haben, im Spiel. Wird eine Dauerkarte mehrfach ausgespielt (z.B. durch den **THRONSAAL**, aus dem **Basisspiel**), bleibt die verursachende Karte ebenfalls solange im Spiel, bis die Dauerkarte abgelegt wird.

Um anzuzeigen, dass eine Dauerkarte in der aktuellen Aufräumphase noch nicht abgelegt wird, wird sie in eine eigene Reihe oberhalb der restlichen ausgespielten Karten gelegt.

EMPFOHLENE 10ER SÄTZE

ERWEITERUNG X
NOCTURNE

Abenddämmerung:
 Folterknecht, Getreuer Hund, Kloster, Nachtwache, Narr (→ Im Wald verirrt), Schättern, Schuster, Seliges Dorf, Stundenuhr, Tragischer Held

Mitternacht:
 Druidin (→ Geschenk des Feuers, → Geschenk des Sumpfes, → Geschenk des Windes), Exorzistin (→ Geist, → Teufelchen, → Irrlicht), Geheime Höhle (→ Wunsch), Kobold, Konklave, Krypta, Plünderer, Puka, Teufelswerkstatt (→ Teufelchen), Verfluchtes Dorf

Nachtsicht (+ Basisspiel 2. Edition):
 Druidin (→ Geschenk der Erde, → Geschenk des Feuers, → Geschenk des Waldes), Exorzistin (→ Geist, → Teufelchen, → Irrlicht), Geisterstadt, Götz, Nachtwache, Banditin, Gärten, Mine, Schmiede, Wildleben

Mißgung (+ Basisspiel 2. Edition):
 Konklave, Minnesängerin, Teufelswerkstatt (→ Teufelchen), Tragischer Held, Verfluchtes Dorf, Geldverleiher, Händlerin, Keller, Markt, Vorbotin

EMPFOHLENE 10ER SÄTZE

ERWEITERUNG X
NOCTURNE

Das neue Schwarz (+ Seaside):
 Geheime Höhle (→ Wunsch), Geisterstadt, Plünderer, Schuster, Sündempfind, Außenposten, Hafen, Handelsschiff, Karawannenwächter, Taktiker

Luftschloss (+ Empires):
 Exorzistin (→ Geist, → Teufelchen, → Irrlicht), Friedhof, Narr (→ Im Wald verirrt), Schättern, Wechselbalg, Archiv, Katapult/Felsen, Ingenieurin, Schlösser, Tempel - Landmarke: Grabmal

Puka-Possen (+ Empires):
 Attentäter, Fee, Geisterstadt, Getreuer Hund, Puka, Forum, Gärtnerin, Opfer, Stedler/Emsiges Dorf, Wagenrennen - Ereignis: Bankett

25 Erweiterung XI - Renaissance (Rio Grande Games 2019)



26 Promokarte

5 GELDVERSTECK

PROMOKARTE

Das Geldversteck ist eine Geldkarte mit dem Wert **2**, wie ein Silber. In der Aufräumphase wird das Geldversteck wie üblich abgelegt. Immer wenn ein Spieler seinen Ablagestapel mischt, führt er folgende Schritte aus:

1. Er sucht zunächst alle Geldversteck-Karten aus seinem Ablagestapel und legt sie beiseite.
2. Dann mischt er die verbliebenen Karten des Ablagestapels.
3. Nun sortiert er die Karten Geldversteck wieder an beliebigen Stellen seiner Wahl (auch ganz oben oder unten) in den Stapel ein. Dabei darf er Karten des Stapels abzählen, aber nicht ansehen.
4. Zuletzt legt er den Stapel als neuen Nachziehstapel bereit.

PROMOKARTE

Vor dem Spiel mit der Aktionskarte Schwarzmarkt muss der dazugehörige Schwarzmarkt-Stapel zusammengestellt werden. Die Spieler einigen sich welche Karten verwendet werden sollen.

Für die Zusammenstellung ist Folgendes zu beachten:

- Der Schwarzmarkt-Stapel muss aus mindestens 15 Karten bestehen.
- Es dürfen nur Königreichskarten verwendet werden, die nicht im Vorrat sind.
- Jede Karte darf nur einmal verwendet werden.

Die Spieler dürfen sich die Karten vor dem Spiel ansehen. Dann werden die verwendeten Karten gemischt und verdeckt neben dem Vorrat bereit gelegt. Der Schwarzmarkt Stapel ist nicht Teil des Vorrats. Er wird weiter für die Spielende-Steuerung beachtet, nicht für andere Zwecke, die auf den Vorrat Bezug nehmen. (z.B. Aktionskarten, die erlauben eine Karte zu nehmen (Wertkauf)).

Spielt du den Schwarzmarkt aus, musst du zunächst die obersten 3 Karten vom Schwarzmarkt-Stapel aufdecken. Nun darfst du eine dieser Karten kaufen. Es handelt sich hierbei um einen Kauf in der Aktionsphase, d. h. du darfst sowohl Geldkarten als auch virtuelles Geld verwenden. Der Kauf läuft also in gleicher Weise ab, wie in der Kaufphase. (Der einzige Unterschied ist, dass du nicht wie üblich eine Karte aus dem Vorrat kaufst, sondern eine der 3 aufgedeckten Karten vom Schwarzmarkt-Stapel.) Die nicht gekauften Karten legst du in beliebiger Reihenfolge verdeckt unter den Schwarzmarkt-Stapel zurück. Du musst deinen Mitspielern nicht zeigen in welcher Reihenfolge du die Karten zurücklegst. Die ausgespielten Geldkarten hast du bis zur Aufräumphase vor dir liegen. Dieser Kauf verbraucht nicht deinen freien Kauf, du darfst also in der Kaufphase (mindestens) eine weitere Karte kaufen. Nicht verwendete virtuelles Geld und nach überzählige Münzen ausgespielter Geldkarten stehen dir in der Kaufphase zur Verfügung.

Wenn du den Schwarzmarkt ausspiels, aber keine Karte kaufen willst oder kannst (z.B. weil der Schwarzmarktstapel leer ist oder du nicht genügend Geld hast), erhältst du trotzdem **+2** für die Kaufphase.

3 SCHWARZMARKT

PROMOKARTE

Die aufgedeckten Karten legst du zunächst offen vor dir aus. Kannst du auch nach dem Mischen deines Ablagestapels nur weniger als 5 Karten aufdecken, deckst du nur so viele auf, wie möglich. Dann wählt der Spieler links von dir eine dieser offenen Karten. Die gewählte Karte legst du auf deinen Ablagestapel, die restlichen Karten nimmst du auf die Hand.

4 GESANDTER

PROMOKARTE

Wenn du dich entscheidest, einen Prinzen zu spielen, legst du ihn sofort zur Seite. Er befindet sich damit allerdings nicht im Spiel. Anschließend wählst du eine Aktionskarte von deiner Hand, die zu diesem Zeitpunkt maximal **4** kostet und legst diese ebenfalls zur Seite.

Auch Karten mit Kosten von **0**, wie die Preiskarten aus Reiche Ernte sowie Karten mit Kosten von **0** + aus Die Gilden dürfen mit Hilfe des Prinzen zur Seite gelegt werden. Karten, deren Kosten einen Trank enthalten, dürfen dagegen nicht zur Seite gelegt werden.

Zu Beginn eines Zuges musst du die zur Seite gelegte Aktionskarte spielen. Sie verbraucht dabei nicht deine freie Aktion. Sobald du die Aktionskarte ablegen musst, legst du sie stattdessen wieder zur Seite. Wenn du die Aktionskarte während deines Spielzugs aus dem Spielbereich entfernst (z.B. sie entsorgen musst) und sie dementsprechend in der Aufräumphase nicht mehr im Spiel ist, darfst du die Karte nicht wieder zur Seite legen. Die Wirkung des Prinzen wird sofort aufgehoben.

Wenn du zu Beginn deines Zuges mehrere Karten spielen musst (z.B. Aktionskarten durch mehrere Prinzen oder Dauerkarten aus Seaside), darfst du selbst entscheiden, in welcher Reihenfolge du sie ausspiels. Die Karte **PRINZ** muss zur Seite gelegt werden, damit sie einen Effekt hat. Den Prinzen zum Beispiel auf einen Thronsal zu spielen erlaubt dir nicht, zwei Karten zur Seite zu legen, da du den Prinzen nur einmal zur Seite legen kannst. Alle zur Seite gelegten Prinzen und Aktionskarten gehören zum Kartensatz eines Spielers.

8 PRINZ

PROMOKARTE

Zuerst erhältst du **+1** Aktion. Dann wählst du eine der folgenden Optionen:

1. Du ziehst 3 Karten und jeder andere Spieler zieht 1 Karte.
2. Du nimmst dir 1 Gold und jeder andere Spieler nimmt sich 1 Silber.
3. Du darfst 1 Karte aus deiner Hand entsorgen und nimmst dir 1 Karte, die genau **2** mehr kostet als die entsorgte Karte und jeder andere Spieler darf 1 Karte entsorgen, die genau **1** mehr kostet als die entsorgte Karte.

Geh nach der Reihenfolge, beginnend mit dir selbst. Die Karten werden vom Vorrat genommen und auf den Ablagestapel gelegt. Sind im Vorrat keine Karten mehr übrig, können keine entsprechenden Karten genommen werden. Wählst du z.B. die zweite Option und es ist nur noch 1 Silber im Vorrat, bekommt es der Spieler links von dir und die anderen Spieler erhalten nichts. Bei der dritten Option nimmst du dir nun dann 1 Karte, wenn du vorher 1 Karte entsorgt hast und wenn 1 Karte mit den genannten geforderten Kosten im Vorrat verfügbar ist. Wenn du 1 Karte entsorgst, musst du dir 1 Karte nehmen, sofern möglich. Du kannst den ausgespielten Gouverneur nicht entsorgen, da er sich nicht mehr auf deiner Hand befindet. Du kannst aber einen anderen Gouverneur aus deiner Hand entsorgen.

5 GOUVERNEUR

PROMOKARTE

Errata: Der Kartentext ist falsch, es sollte „Wenn du zu Beginn deiner Aufräumphase nicht mehr als eine weitere Aktionskarte im Spiel hast...“ statt „Wenn du zu Beginn deiner Aufräumphase nur noch eine weitere Aktionskarte im Spiel hast...“ heißen.

Zuerst ziehst du immer eine Karte nach und erhältst **+2** Aktionen. Wenn du zu Beginn deiner Aufräumphase die Karte Carcassonne und nicht mehr als eine weitere Aktionskarte im Spiel hast, darfst du dich entscheiden, Carcassonne oben auf deinen Nachziehstapel zu legen oder wie üblich auf den Ablagestapel zu legen. Hast du die Karte Carcassonne genau zweimal im Spiel und ansonsten keine weitere Aktionskarte im Spiel, darfst du eine oder beide Karten Carcassonne auf deinen Nachziehstapel legen.

4 CARCASSONNE

SAUNA/EISLOCH

PROMOKARTE

Spielvorbereitung: Legt auf diese Karte 5 Eisloch und oben darauf 5 Sauna.
 Es darf immer nur die oberste Karte des Stapels genommen oder gekauft werden.

4 SAUNA

PROMOKARTE

Steh auch die Hinweise zur Karte Eisloch!
 Wenn du die Sauna ausspielt, ziehst du zuerst eine Karte und bekommst +1 Aktion. Du kannst dann sofort ein Eisloch aus deiner Hand ausspielen. Das verbraucht keine deiner Aktionen, einschließlich der Aktion, die die Sauna gewährt. Du darfst ein Eisloch auf diese Weise nur direkt nach dem Ausspielen der Sauna spielen, nicht, wenn du zwischendurch eine andere Aktionskarte ausgespielt hast, selbst wenn du eine Sauna im Spiel hast.
 Solange die Sauna im Spiel ist, darfst du jedes Mal, wenn du ein Silber ausspielt, eine Karte aus deiner Hand entsorgen. Wenn du das gleiche Silber mehrmals spielst, wie z.B. mit dem Falschspiel (Dominion - Dark Ages) oder der Krone (Dominion - Empires), darfst du jedes Mal eine Karte entsorgen, wenn du das Silber spielst.
 Wenn du ein Silber ausspielt, kannst du dir jedes Mal überlegen, ob du eine Karte entsorgen möchtest, du musst diese Entscheidung nicht einmal für den gesamten Zug treffen. Wenn du mehrere Saunen im Spiel hast und ein Silber ausspielt, kannst du für jede Sauna, die du im Spiel hast, eine Karte aus deiner Hand entsorgen. Du kannst dich jedes Mal immer noch dazu entscheiden, keine Karte zu entsorgen.
 Wenn die Sauna das Spiel verlässt, weil sie zum Beispiel mit der Prozession (Dominion - Dark Ages) entsorgt wurde, kann ihr Effekt nicht mehr genutzt werden.

5 EISLOCH

PROMOKARTE

Wenn du das Eisloch ausspielt, ziehst du zuerst 3 Karten. Du kannst dann sofort eine Sauna aus deiner Hand ausspielen. Das verbraucht keine deiner Aktionen, und du erhältst trotzdem die +1 Aktion der Sauna, wenn du sie auf diese Weise spielst.
 Du darfst eine Sauna auf diese Weise nur direkt nach dem Ausspielen des Eislochs spielen, nicht, wenn du zwischendurch eine andere Aktionskarte ausgespielt hast, selbst wenn du ein Eisloch im Spiel hast.
Folgendes gilt sowohl für das Eisloch als auch für die Sauna:
 Du kannst die Sauna und das Eisloch durch die Effekte der jeweils anderen Karte abwechselnd spielen, wobei du nur die Aktion für die erste ausgespielte Karte verbrauchst. Du kannst damit fortfahren, bis du nach dem Ausspielen der einen Karte die entsprechende andere Karte nicht mehr auf der Hand hast.
 Wenn du eine Sauna ausspielt, kannst du nicht sofort eine weitere Sauna aus deiner Hand ausspielen, ohne eine Aktion zu verbrauchen. Das gleiche gilt für das Ausspielen eines Eislochs nach einem anderen Eisloch.

EREIGNISSE

PROMOKARTE

Einladung: Wenn du das Ereignis kaufst, nimmst du dir vom Vorrat eine Aktionskarte, die bis zu 4 kostet und legt sie offen zur Seite. Wenn du sie beiseite gelegt hast, dann spielst du die Aktionskarte zu Beginn des nächsten Zuges aus. Das Ausspielen verbraucht nicht deine Standardaktion für den Zug. Um dich daran zu erinnern, dass du die Karte in deinem nächsten Zug ausspielt, kannst du sie seitwärts oder diagonal drehen, und sie dann richtig herum drehen, sobald du sie ausspielt.
 Wenn du die Aktionskarte bewegst, nachdem du sie genommen, aber bevor du sie zur Seite gelegt hast (z.B. indem du sie mit dem Wachturm (Dominion - Blütezeit) auf den Nachziehstapel legst), dann wird die Einladung zu der Aktionskarte den „Anschluss verliert“ und nicht in der Lage sein, sie zur Seite zu legen; in diesem Fall wirst du sie zu Beginn deines nächsten Zuges nicht ausspielen.
 Wenn du die Einladung nutzt, um ein Nomadencamp (Dominion - Hinterland) zu nehmen, wird die Einladung wissen, dass das Nomadencamp auf deinem Nachziehstapel zu finden ist, so dass du es in diesem Fall zur Seite legst (sofern du es nicht über einen anderen Effekt an eine andere Stelle verschoben hast).
Errata: Der letzte Satz auf der Karte müsste heißen: „Wenn du das tust, spiele sie zu Beginn deines nächsten Zuges.“

5 HÖFLINGE

PROMOKARTE

4 ABBRUCH

PROMOKARTE

27 Template - Template

