

1

메뉴 문의

Description (화면 설명)

- ① 프로그램 메뉴
 - 프로그램에 관련된 메뉴로 구성
 - 종료와 정보의 기능을 갖고 있다.
- ② 탭 선택
 - 구매자에게 보여줄 판매탭과 업체를 관리할 관리탭을 선택한다.
- ③ 로그인
 - 판매업체의 ID와 PW로 로그인을 한다.
- ④ ID/PW 찾기
 - 클릭 시, 판매자의 ID와 PW를 찾는다.

관리자 로그인

2 ☒ 판매 ☐ 관리 3

ID

PW

4 ID/PW 찾기

로그인

Description (화면 설명)

- ① ID/PW
- 찾을 ID와 PW를 선택한다.
- ② 판매자 정보
- 찾는데 사용할 정보를 입력한다.
- ③ ID 정보
- PW찾기 선택 시, 나타난다.
- ④ 확인
- 입력한 정보로 선택한 정보를 찾는다.

ID/PW 찾기

No.1.2.1

구현 화면 (판매탭 - 제품조회)

COMP (Components Order)

메뉴 문의

1


제품조회 주문하기

2

• 주문 구성

- CPU
- RAM
- MB
- GPU
- 파워

3



4

이전

다음

Description (화면 설명)

- ① 제품조회
- 주문을 위한 각 제품을 조회한다.
- ② 주문 구성
- 주문에 필요한 항목을 메뉴별로 선택해서 조회한다.
- ③ 제품
- 선택한 메뉴의 제품에 대한 이미지들이 보이고, 클릭하면 상세 정보를 볼 수 있다.
- ④ 페이지 버튼
- 이전페이지와 다음페이지를 조회한다.

Description (화면 설명)

- ① 제품정보
- 이미지에 해당하는 제품정보를
보여준다.
- ② 제품 선택
- 주문하기에 들어갈 제품이 선택된다.



[제품정보]

1

제품번호

제품명

단가

크기

보증기간

출시일

2

제품 선택

메뉴 문의

제품조회 주문신청

[주문신청]

1 주문번호

고객ID

고객명

고객 전화번호

고객 주소

고객 이메일

2

CPU

RAM

MB

GPU

SSD

HDD

파워

케이스

쿨러

SW

키보드

마우스

스피커

모니터

3 주문신청

4 총 주문 금액

Description (화면 설명)

- ① 고객 정보
- 고객 정보와 주문 정보를 입력한다.
- ② 제품 정보
- 제품별 이름, 수량, 금액이 입력된다.
- ③ 주문 신청
- 입력받은 정보로 주문을 생성한다.
- ④ 총 주문 금액
- 제품별 금액을 모두 더한 값이 입력된다.

메뉴 문의

1 로그인 일시 : 2019 / 11 / 29 13:31:49

로그인된 ID : applecom

사용자명 : 김길동

2 [공지 사항]

- 2019/12/03 00:00 ~ 05:00 까지 점검으로 인해
사용이 잠시 제한되니, 참고해주시기 바랍니다.

3 [2019/11/29 주문량]

현재 주문내역 : 124건

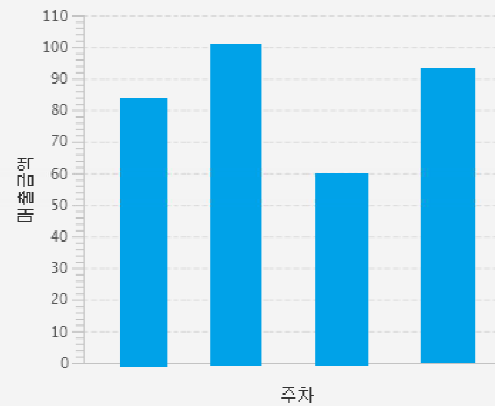
주문번호	주문자명	주문금액
1911061741340001	이진영	2318300
1911061213350001	김대길	1835800
1911062035420001	정웅진	2735000

4

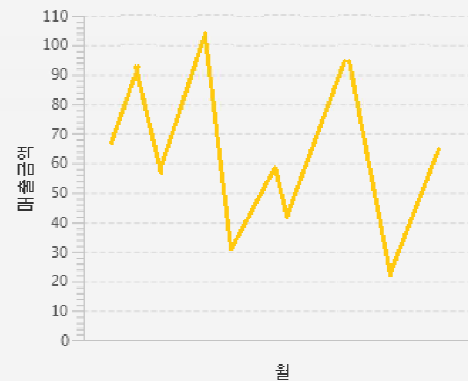
관리 페이지로 이동하기

5

[주차별 판매 실적]



[월별 판매 실적]



Description (화면 설명)

- ① 로그인 정보
 - 로그인 시간, 판매자ID, 판매자이름을 보여준다.
- ② 공지사항
 - 프로그램 개발 업체의 전달 사항을 보여준다.
- ③ 주문내역(요약)
 - 당일 주문내역의 번호, 이름, 금액을 간략하게 보여준다.
- ④ 페이지 이동
 - 클릭 시, 판매자관리탭으로 이동한다.
- ⑤ 판매실적 요약
 - 주차별 매출금액과 월별 매출금액을 보여준다.

메뉴 문의

재고관리 매출관리 고객관리 주문관리

[재고 현황]

1

제품번호

2

검색 구분

3

검색

4

제품구분	제품번호	제품명	제품수량	단가
테이블에 콘텐츠 없음				

5

제품구분

제품명

제품수량

단가

크기

보충기간

출시일

이미지 파일명

찾아보기

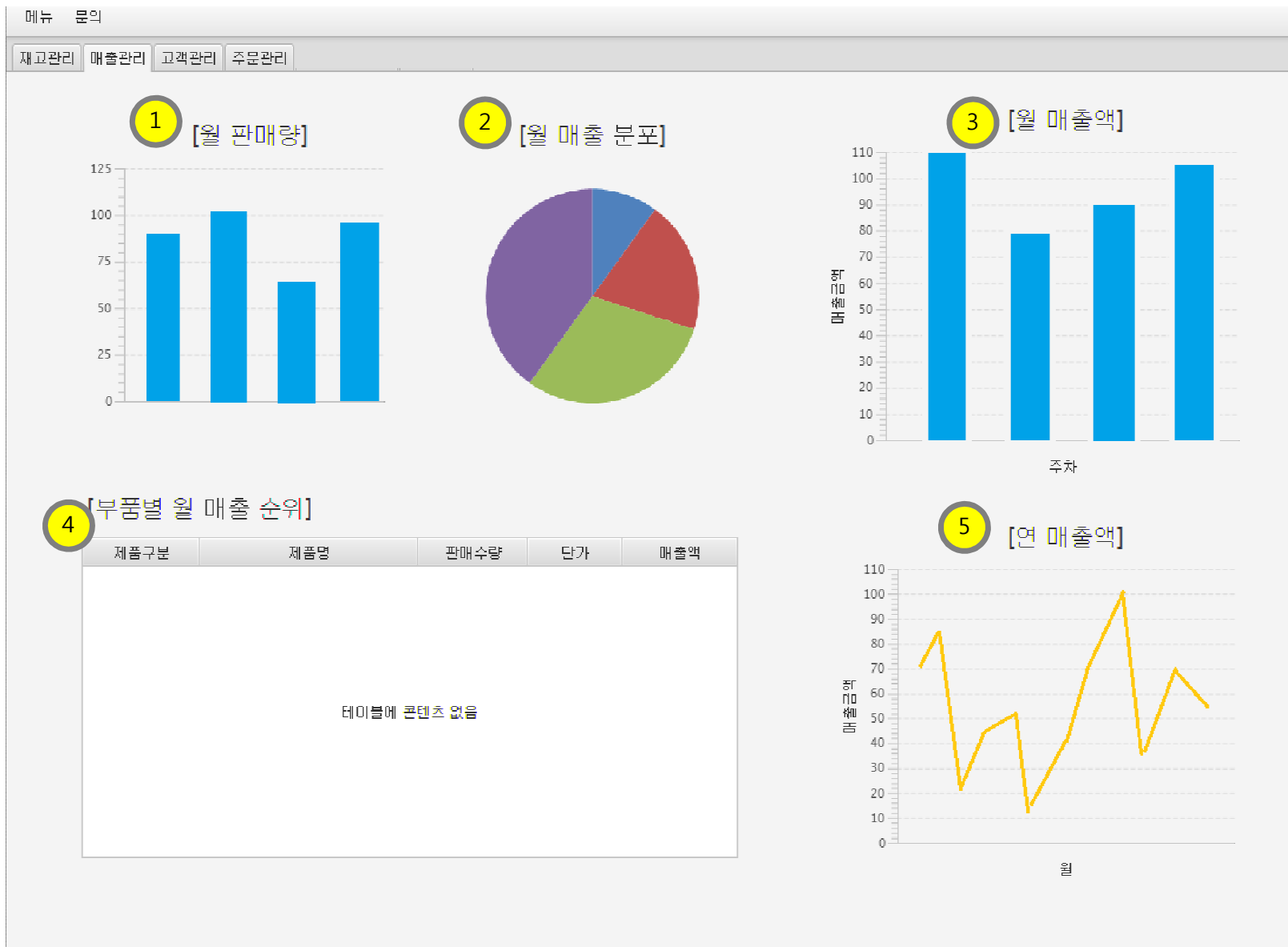
제품 등록

제품 수정

제품 삭제

Description (화면 설명)

- ① 제품정보
 - 제품에 대한 정보를 보여준다.
- ② 검색구분
 - 검색의 기준이 될 제품의 정보를 선택한다.
- ③ 검색
 - 검색구분과 키워드를 기준으로 검색해서 ④ 에 보여준다.
- ④ 제품리스트
 - 제품의 목록을 보여준다.
- ⑤ 제품 정보 관리
 - 제품의 정보를 등록, 수정, 삭제한다.



Description (화면 설명)

- ① 월 판매량
- 주문량을 토대로 주차별 그래프를 보여준다.
- ② 월 매출 분포
- 금액별로 주문량을 보여준다.
- ③ 월 매출액
- 주문금액을 토대로 그래프를 보여준다.
- ④ 부품별 매출 순위
- 제품별로 가장 많은 주문량을 추려서 보여준다.
- ⑤ 연 매출액
- 기본 설정은 "회원 아이디's Page"로 구성한다.
(비로그인 시, "PS.Page"로 표시)

메뉴 문의

재고관리 매출관리 고객관리 주문관리

[고객 정보]

1

고객번호

고객명

고객ID

고객PW

고객 전화번호

고객 주소

고객 생년월일

고객 이메일

5

고객 등록 고객 수정 고객 삭제

2

검색 구분

3

검색

4

고객번호	고객명	고객ID	고객PW	고객 전화번호	고객 주소	고객 생년월일	고객 이메일
테이블에 콘텐츠 없음							

Description (화면 설명)

- ① 고객정보
- 고객의 정보를 보여준다.
- ② 검색구분
- 검색의 기준이 될 고객의 정보를 선택한다.
- ③ 검색
- 검색구분과 키워드를 기준으로 검색해서 ④ 에 보여준다.
- ④ 고객명단
- 고객의 목록을 보여준다.
- ⑤ 고객 정보 관리
- 고객의 정보를 등록, 수정, 삭제한다.

메뉴 문의

재고관리 매출관리 고객관리 주문관리 정보관리

[진행 중인 주문]

현재 선택된 주문 : 1911060001 주문취소

1	거래구분	고객주문번호	고객ID	고객명	고객 전화번호	고객 주소	고객 이메일	총 주문금액	CPU 번호	CPU수량	RAM번호
테이블에 콘텐츠 없음											

[이전 주문 내역]

3	거래구분	고객주문번호	고객ID	고객명	고객 전화번호	고객 주소	고객 이메일	총 주문금액	CPU 번호	CPU수량	RAM번호
테이블에 콘텐츠 없음											

Description (화면 설명)

- ① 주문정보
- 고객의 거래중인 주문내역을 보여준다.
- ② 이전 주문 내역
- 취소완료와 거래완료를 보여준다.
- ③ 주문취소
- 고객의 주문을 삭제한다.

메뉴 문의

재고관리 매출관리 고객관리 주문관리 정보관리

[내 정보 변경]

①

업체명 가나다라마바사

ID

PW

전화번호

주소

계좌주

계좌번호

계좌은행

② 수정

Description (화면 설명)

- ① 업체정보
- 프로그램 사용자의 정보를 보여준다.
- ② 수정버튼
- 업체의 정보를 변경한다.

메뉴 문의

재고관리 매출관리 고객관리 주문관리 정보관리 거래처관리

[거래처 정보]

① 거래처번호

거래처명

전화번호

주소

계좌주

계좌번호

계좌은행

② 검색 구분 ③ 검색

④ 거래처번호 거래처명 전화번호 주소 계좌주 계좌번호 계좌은행

테이블에 콘텐츠 없음

⑤ 거래처 등록

Description (화면 설명)

- ① 거래처정보
 - 거래처의 정보를 보여준다.
- ② 검색구분
 - 검색의 기준이 될 거래처의 정보를 선택한다.
- ③ 검색
 - 검색구분과 키워드를 기준으로 검색해서 ④ 에 보여준다.
- ④ 거래처명단
 - 거래처의 목록을 보여준다.
- ⑤ 거래처 정보 관리
 - 거래처의 정보를 등록, 수정, 삭제한다.