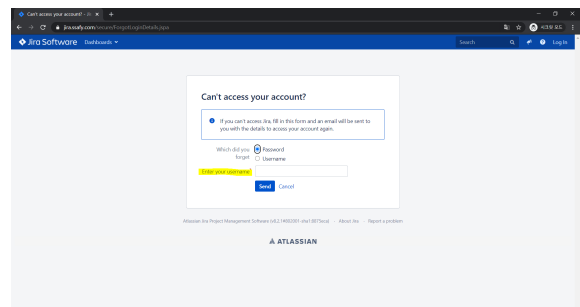
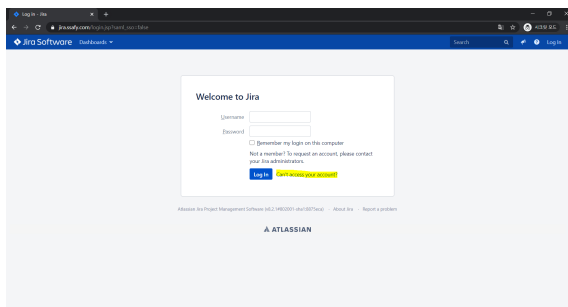




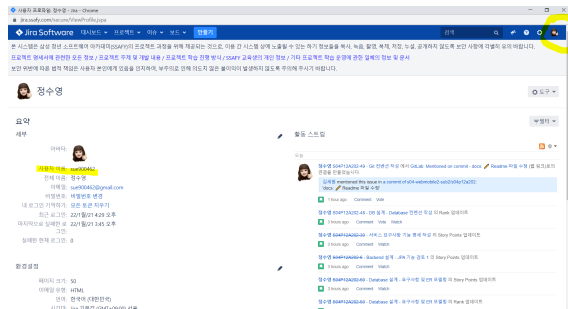
수영의 Jira & Git 연동

- JIRA 비밀번호가 SSAFY GIT 비밀번호랑 달라서 무조건 변경해야함
- 캐쉬 저장되어있어서 아래 방법으로 비밀번호 변경하기

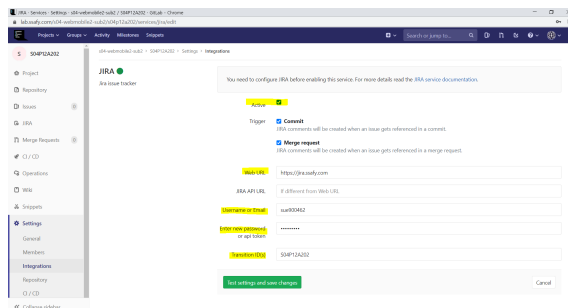
1. 크롬 켜고 ctrl + shift + n 눌러서 시크릿모드 켜기
2. https://jira.ssafty.com/login.jsp?saml_sso=false 이동
3. can't access your account? 클릭
4. 1) username은 JIRA 프로필에서 확인 가능
2) username은 이메일 주소 X / 노란색으로 색칠한 부분이 username
5. 메일 받으면 비밀번호 변경 가능
6. 비밀번호 변경 후, SSAFY GIT에서 GitLab으로 이동
7. GitLab에서 Settings - Integrations로 이동
8. 밑으로 쪽 내리면 Project services - Jira 선택
9. Active 토글 체크
Web URL은 <https://jira.ssafty.com> 작성
Username은 JIRA 프로필에서 확인한대로 작성
Password는 아까 이메일 통해서 변경한대로 작성
Transition ID은 해당 GitLab 프로젝트명 or 11/21/31 으로 작성
10. Test settings and save changes 버튼 클릭
11. JIRA activated라는 파란색창 뜨면 완료!



3) can't access your account? 클릭

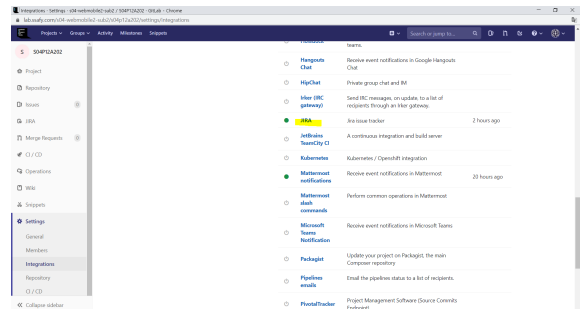


4-2) username 확인 방법

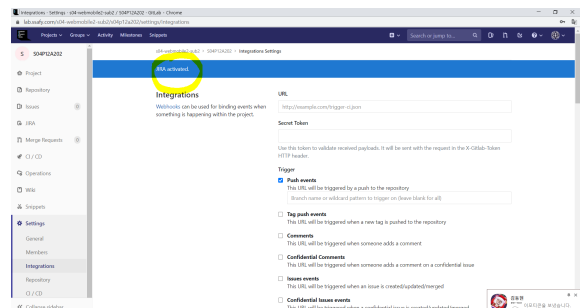


9) 토글 클릭, 알맞게 입력 10) 버튼 클릭

4-1) JIRA 프로필에서 확인 후, username 작성



8) Project services - Jira 선택



11) JIRA activated 창 뜨면 완료!


Git에서 commit 할 때

⇒ commit 메시지 앞에 #이슈번호 적기

ex) \$ git commit -m "#S04P12A202-45 commit message"

이슈 번호 등록하여 커밋하기

jira의 이슈와 연동해서 쓰고 싶다면 커밋 메시지에 이슈 번호를 남기면 됩니다!!

 =  회원가입, 로그인 화면 만들기

jira에서 이슈를 보면 위와 같이 이슈 이름 옆 빨간 부분에 이슈 번호가 있습니다

이 번호를 잘 기억해주세요!!

그리고 변경사항을 아래와 같이 커밋합니다

```
$git add README.md
$git commit -m "#이슈번호 commit message"
$git push origin master
```

위처럼 commit 메시지를 남길때

#이슈번호를 commit 메시지 앞에 적어주시면 됩니다

컨설턴트님 tip

1. Mattermost에서 팀별 push 채널과 웹훅 URL 생성 및 Jira 연동

- 팀별로 Git이나 Jira에 업데이트된 내용을 수신할 수 있는 Push 채널 및 Incoming 웹훅을 생성합니다.
- 생성된 Push 채널에서 지라 프로젝트를 Subscribe 하기 위한 구독을 생성합니다. (구독방식)

2. GitLab에서 MM 및 Jira 연동

- GitLab > 설정 > Integrations 에서 Jira 계정을 입력하고 연동합니다.
 - MR에 설명에 Resolves, Fixes, Closes + 이슈아이디가 포함되면 머지시 자동으로 지라 이슈가 닫히도록 Transition ID는 11,21,31로 설정 (<https://gitlab.com/gitlab-org/gitlab/-/issues/14739>)
- GitLab > 설정 > Integrations 에서 Mattermost notifications 에 MM에서 생성한 웹훅 url 설정
 - 잦은 Push 알람으로 push는 체크 해제하는게 좋음

3. 추가 전달사항

- 공통 개인 프로젝트(sub1)에서 개별로 세팅하는 연습을 해보도록 추천하고 팀 프로젝트(sub2이후)에서는 팀장 또는 대표로 1명만 설정
- Push 채널에서 알림이 너무 많다면 MM에서 "채널 알림 끄기" 설정
- git commit시 Jira 아이디를 명시할 경우 해당 이슈에 댓글로 커밋 내용이 달리게 되는데 MM에서는 팀장 봇으로 알림이 와서 팀장이 작업한걸로 혼선이 있을 수 있습니다.
이 경우 subscription 설정에서 댓글 항목을 제외하면 됩니다.