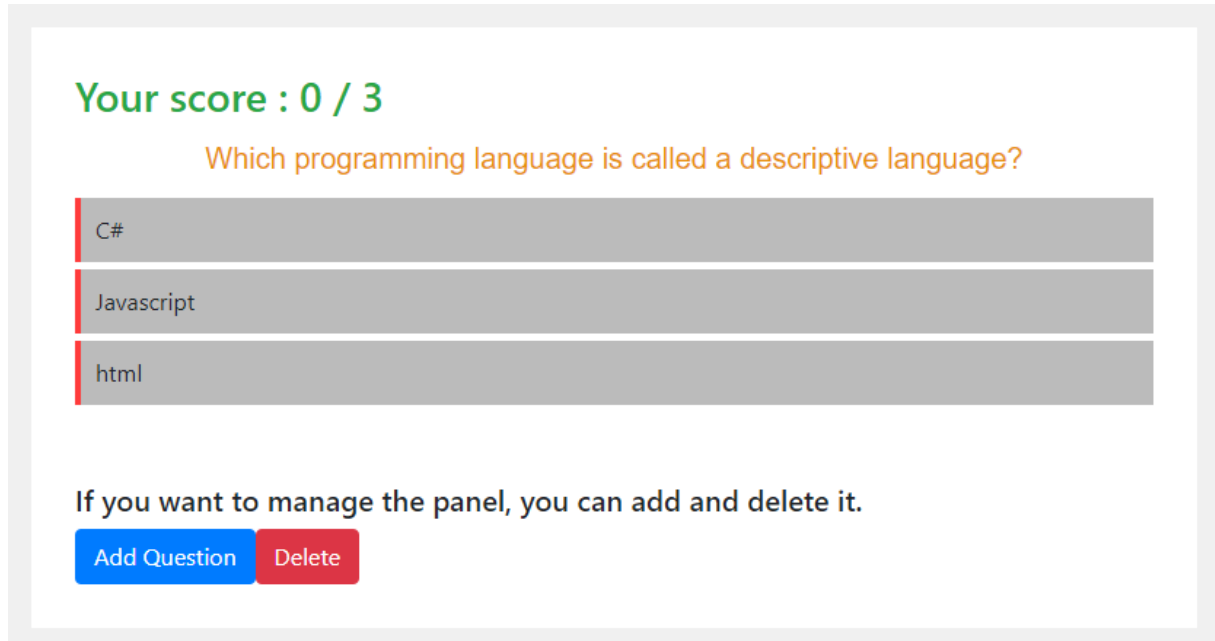


Quizz-app

Az alapvető koncepció alapján elkészített alkalmazás felülete:



The screenshot shows a quiz application interface. At the top, it displays 'Your score : 0 / 3' in green. Below this is a question: 'Which programming language is called a descriptive language?' in orange. There are three answer options in a list: 'C#', 'Javascript', and 'html'. The 'C#' option is highlighted with a red vertical bar on its left. Below the options, there is a text prompt: 'If you want to manage the panel, you can add and delete it.' and two buttons: 'Add Question' (blue) and 'Delete' (red).

Megtalálható rajta maga a kérdés leírása, a 3 válasz lehetőség, illetve egy pontszám mérő, amely helyes válasz esetén inkrementálódik.

Ha a helyes válaszra kattintunk, akkor a program azt zöld színnel jelzi, a belső változó értékét pedig növeljük a későbbi kiértékeléshez.

Your score : 0 / 3

Which programming language is called a descriptive language?

C#

Javascript

html

Incorrect Answer!

If you want to manage the panel, you can add and delete it.

Add Question

Delete

Next

Látható, hogy a kérdés hozzáadása, és a törlése gomb mellett egy következő gomb is megjelenik, amellyel a következő kérdésre tudunk menni.

Your score : 1 / 3

What is not a javascript framework?

.net

React

Angular

Correct Answer!

If you want to manage the panel, you can add and delete it.

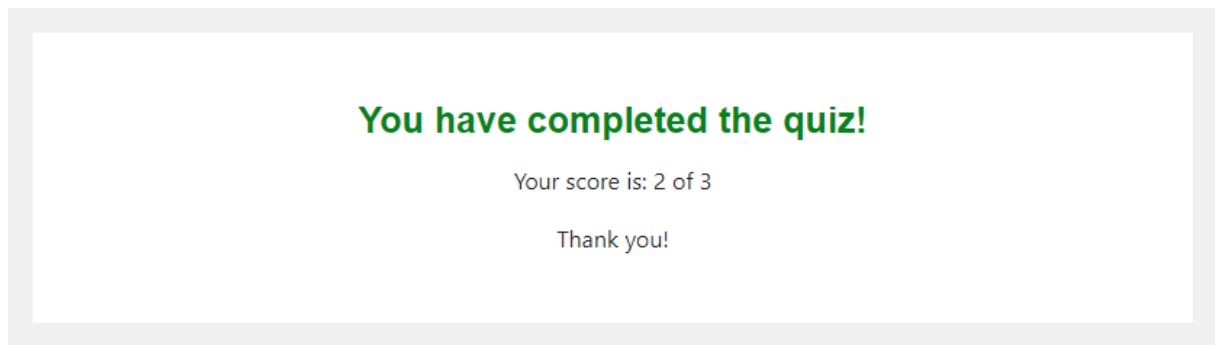
Add Question

Delete

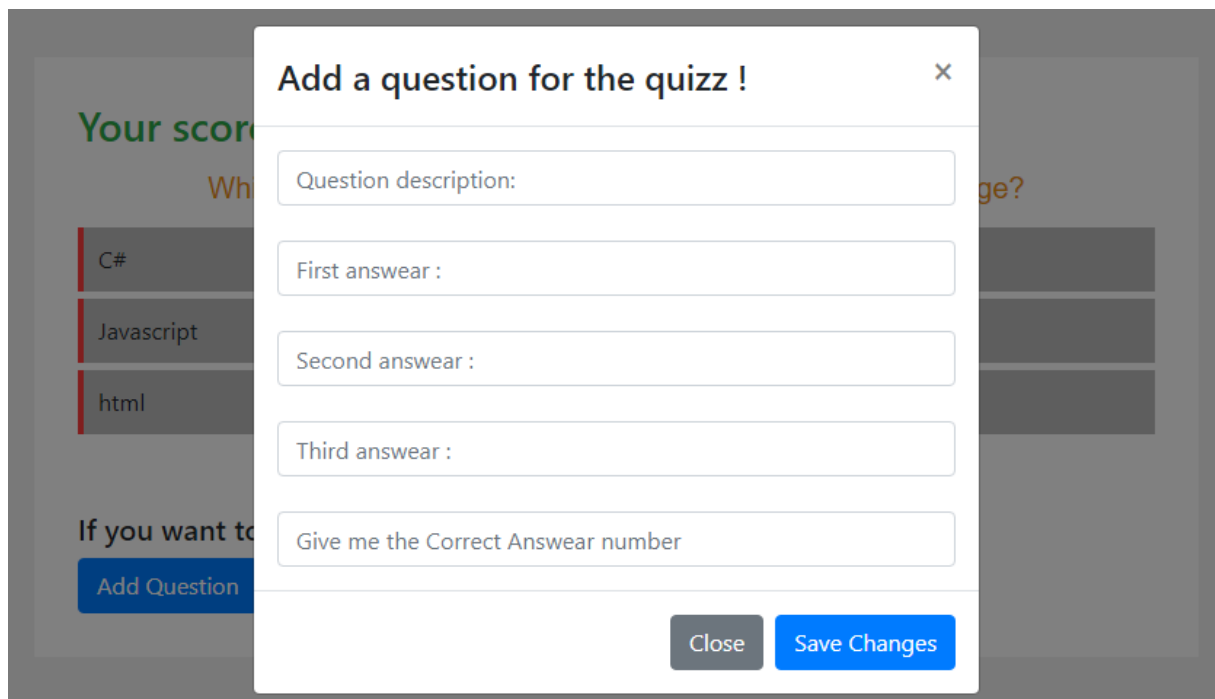
Next

A jó kérdés esetén a zöld jelzés kinézete. Itt a pontszám 1/3-ra változott.

Ha a kérdősor végére értünk, akkor a program egy Sikeres teszt teljesítése szöveg mellett, megjeleníti a helyes válaszok számát, az összes válaszhoz hasonlítva.



A következő részben, a kérdés hozzáadásra kattintva, egy felugró ablak jelenik meg, amely így néz ki :

A screenshot of a modal dialog box titled "Add a question for the quizz !". The dialog box is white with a gray border and a close button (X) in the top right corner. It contains five text input fields: "Question description:", "First answer :", "Second answer :", "Third answer :", and "Give me the Correct Answer number". At the bottom right, there are two buttons: "Close" (gray) and "Save Changes" (blue). The background is a blurred screenshot of the quiz completion screen.

Itt az első mezőbe a kérdés leírását kell megadni, a többi mezőbe pedig a megjelenítendő válaszokat.

A legutolsó mezőbe egy 1 és 3 érték között számot kell megadni. Ha a felhasználó nem ilyen számot ad meg, akkor egy felugró, alert ablakban jelenik meg az hibaüzenet.

Ha a kitöltés helyes, arról is értesíti a felhasználót, majd bezárja az ablakot.

A(z) localhost:3000 közlendője
Question Added !

OK

Ez egy teszt kérdés

Első, helytelen válasz

Második, helyes válasz

Harmadik, szintén helytelen válasz

2

Close Save Changes

Ha a szám nem esik 1 és 3 közé, akkor szól a felhasználónak a program :

A(z) localhost:3000 közlendője
The max number value 3 , the minimum value 1

OK

Ez egy teszt kérdés

Első, helytelen válasz

Második, helyes válasz

Harmadik, szintén helytelen válasz

8

Close Save Changes

Hogyha megnézzük a quizz programban megjelenik a kérdés, és a neki megfelelő érték alapján történik a kiértékelés.

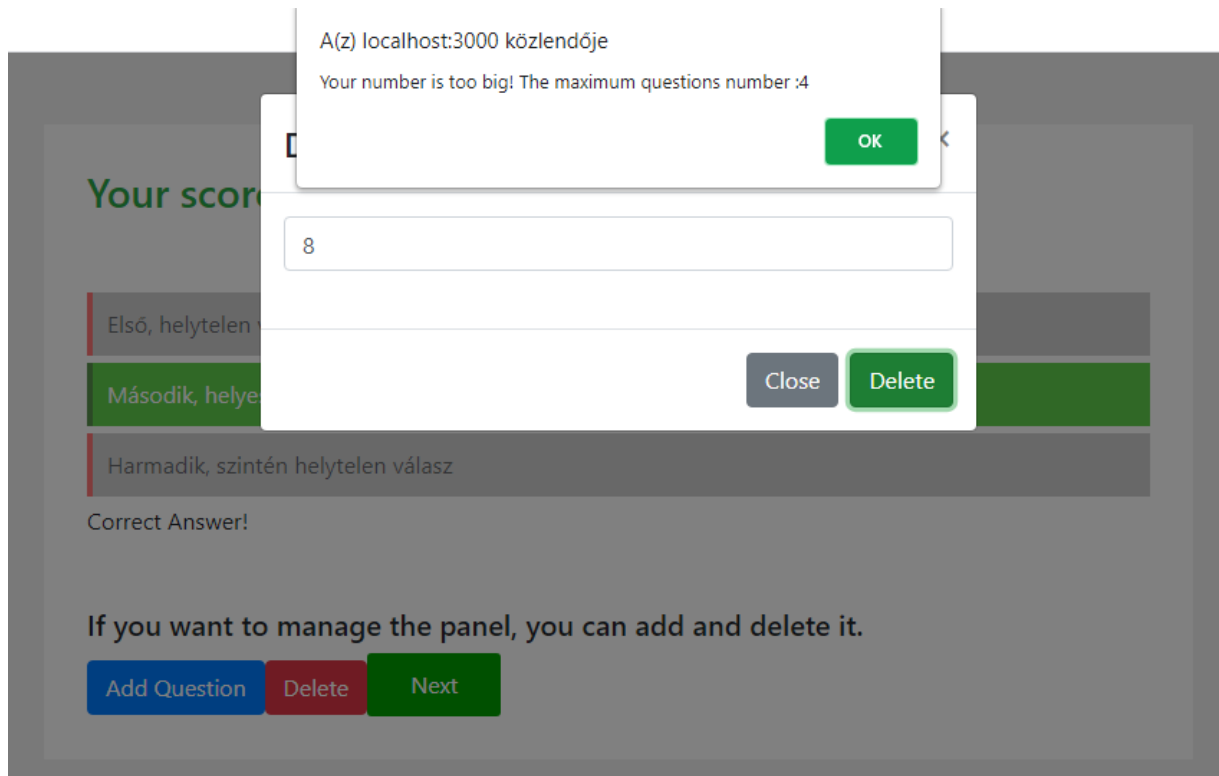
Itt az összes pont részénél pedig 3-as érték 4-re változott.

The screenshot displays a quiz interface. At the top, it shows 'Your score : 3 / 4' in green. Below this, the text 'Ez egy teszt kérdés' is centered in orange. There are three horizontal bars representing answer options: the first is grey with the text 'Első, helytelen válasz', the second is green with 'Második, helyes válasz', and the third is grey with 'Harmadik, szintén helytelen válasz'. Below these bars, it says 'Correct Answer!'. At the bottom, there is a message 'If you want to manage the panel, you can add and delete it.' followed by three buttons: 'Add Question' (blue), 'Delete' (red), and 'Next' (green).

Természetesen lehetőségünk van tetszőleges számú kérdések hozzáadására, ezt már maga a felhasználó dönti el, hogy mennyit szeretne.

A törlés gombra kattintva szintén egy felugró ablak jelenik meg lehetőségünk van arra, hogy a kérdés számot megadva kitöröljünk egy adott kérdést , vagy több kérdéseket.

Itt, ha a maximális kérdésszámnál nagyobb értéket ad meg a felhasználó akkor szintén egy hibaüzenet fog megjelenni, amelyben a maximális megadható szám is le van írva.



Sikeres törlés esetén értesíti a felhasználót, majd kilép a felugró ablakból.

