



가온나  
가온나

삼손할매

경주 시장 로컬 배송앱

# 목차

## 앱의 필요성

- 문제제기
- 필요성

## 가온나 소개

- 가온나 앱 소개

## 핵심기능 소개

- 주요 핵심기능 소개
- 부가서비스 설명

## 기대효과

- 기대효과 및 차별성

## 기술적 특징

- 기술적 특징 및 구현  
필요 부분

# 장바구니 말고 앱 '가온나~'

경주 시장 로컬 배송앱을 소개합니다.

'가온나'는 '가지고 와라'라는 뜻의 경상도 방언으로, 지역 전통시장 활성화를 위한 신선배송 앱입니다. 경주 지역의 상인들과 지역민들을 대상으로 하며, 거동이 불편하신 노약자의 신체적 부담을 줄이고 앱을 통해 전통시장의 접근성을 높이기 위해 제작된 앱입니다.



# 빠른배송

## 당일, 직접배송

빠르게 배달되는 고품질의 신선한 재료는 온/오프라인의 구별없이 언제, 어디서나 직접 상품을 빠르게 받아볼 수 있습니다.



# 새벽배송

오후 8시 전 주문, 다음날 새벽

오후 8시 전 주문 시 다음날 새벽에 신선한 재료를 빠르게 배송하므로, 신선한 재료를 아침부터 사용할 수 있습니다.

# 언제 어디서나


## QR코드 스캔 기능

QR 코드를 스캔하면 결제 시스템으로 바로 연결됩니다. 소비자와 상인은 카드 정보 입력 없이, 사전 등록된 정보를 통해, 간단히 QR 코드로 결제할 수 있어 편리하고 빠릅니다. 이를 통해 현금 결제나 카드 결제 없이도 모바일 결제가 간편하게 이루어집니다. 또한 사전에 등록한 배달 주소지와 연동되어 현장에서 손쉽게 구매가능합니다.



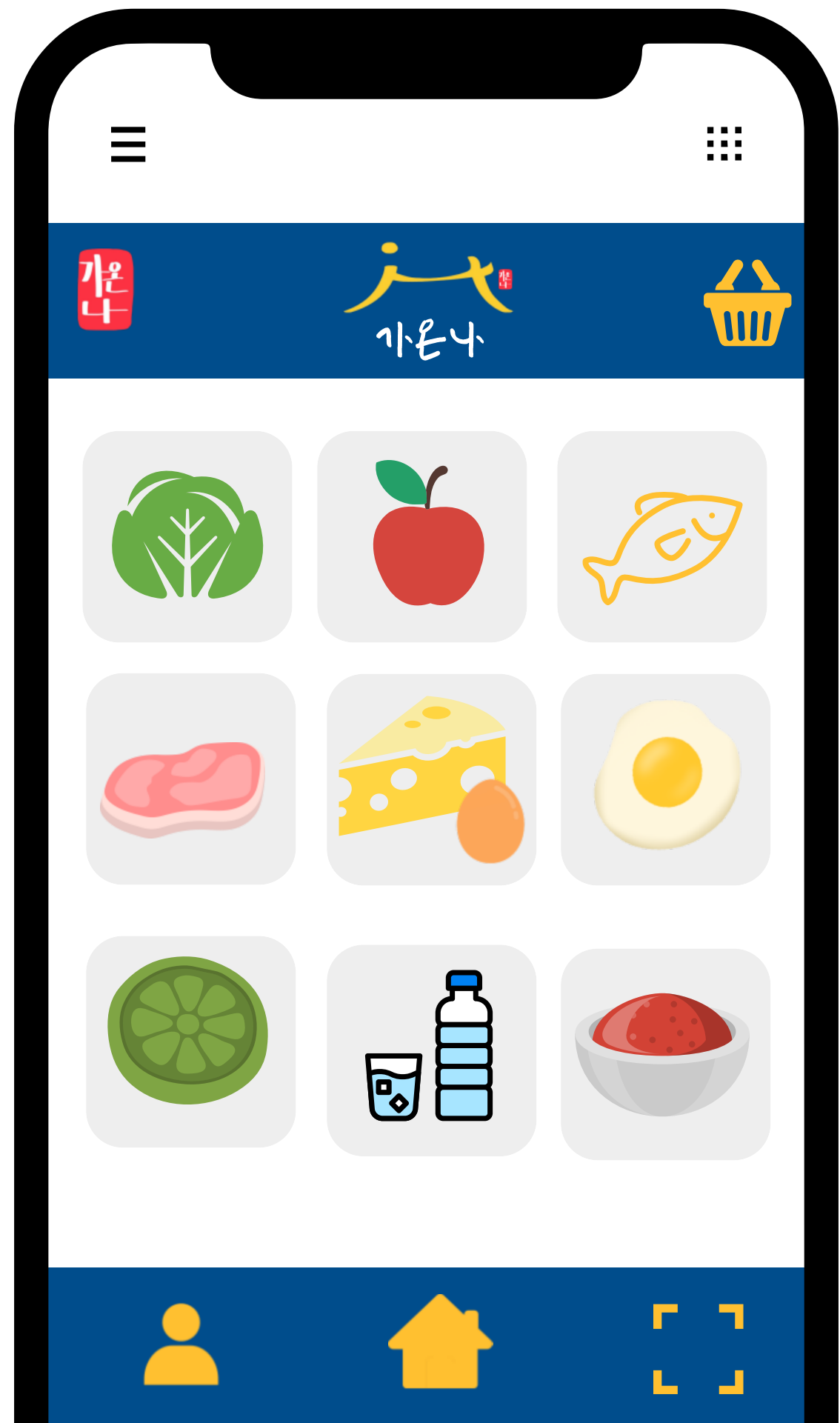
# 다양한 결제 옵션

모바일 결제 시스템 (경주페이)



## 전통시장 40% 소득공제

경주시 지역 화폐인 경주페이를 통해, 전통시장에서 할인 및 캐시백 혜택을 제공하며, 소상공인 지원과 지역 경제 활성화에 기여합니다. 또한 사용금액의 30% 소득공제(전통시장 40%)와 6~10% 캐시백 혜택을 얻을 수 있습니다. 또한 모바일 결제와 경주페이는 모두 편리하고 빠른 결제 방식을 제공하며, QR 코드나 NFC 방식으로 결제할 수 있어 시간 절약과 보안이 강화됩니다.



# 사용자 중심 서비스

사용자 경험 기반 핵심 서비스 제공



내가 찜한 가게



구매 이력

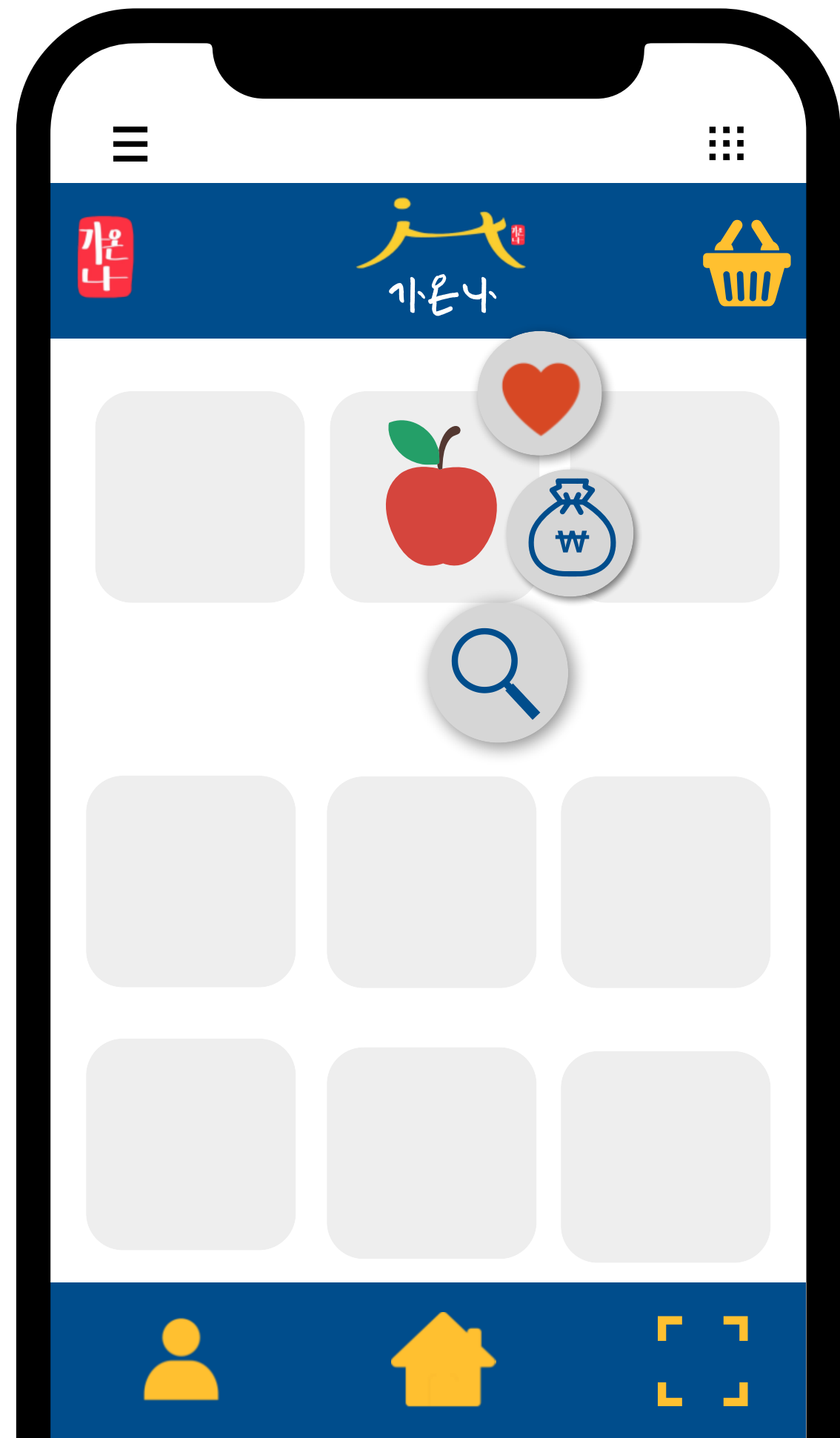


최근 본 상품

소비자의 선호도와 취향에 따른 맞춤형 서비스

구매이력과 맞춤가게 (내가 찜한 가게)를 바탕으로 리스트 후보군 생성

최근 본 상품, 인기있는 상품을 토대로 추천상품 리스트 확장



# 사용자 중심 서비스

사용자 경험 기반 핵심 서비스 제공

 맞춤가게 (내가 찜한 가게)

 구매 이력

 최근 본 상품

소비자의 선호도와 취향에 따른 맞춤형 서비스

구매이력과 맞춤가게 (내가 찜한 가게)를 바탕으로 리스트 후보군 생성

최근 본 상품, 인기있는 상품을 토대로 추천상품 리스트 확장



# 기대효과

01

## 공정한 거래

가격 표준화



-가격표 부착

02

## 전통시장 활성화

앱 활용



-경주페이  
-재활용 프로그램 도입

03

## 지역과 상생

지역경제 활성화



-지역 상권강화

04

## 청년 일자리 창출

나비효과



-관련 운송업 및 직업군  
일자리 창출

05

## 신선한 식품

새벽배송



-빠른배송  
-새벽배송

# 어플리케이션 디자인



경주의 태양과 달빛을 받고 자란 우리지역 농수산물

온/오프라인 구별없이 언제, 어디서나 경주 지역 내 모든 전통시장의  
상품을 직접 상품을 만나보실 수 있습니다.



The image shows a mobile app login screen with a light yellow background. At the top, there is a blue header with a white menu icon on the left and a white grid icon on the right. Below the header, the app's logo '가온나' (Gaonna) is displayed in blue. The main content area contains a login form with the following elements: a label '전화번호' (Phone Number) above a text input field containing '010-XXXX-XXXX' and a checkmark icon; a label '비밀번호' (Password) above a text input field with seven dots; a checkbox with a checkmark and the text '자동로그인' (Auto Login); an orange button with the text '계정 등록하기' (Register Account); and a white button with a Google logo and the text '구글 가입하기' (Join Google).

전화번호

010-XXXX-XXXX

비밀번호

.....

☒ 자동로그인

계정 등록하기

구글 가입하기

**감사합니다.**