



2022-1학기 edu-코코팜

" 최종보고서 작성 방법 안내 "

최종보고서란?

PART
01



발표영상 & PPT

모듬 제출

PART
02



포트폴리오

모듬제출

(발표영상, PPT 제출 시 함께 제출)

PPT 들어가는 내용

[필수사항]

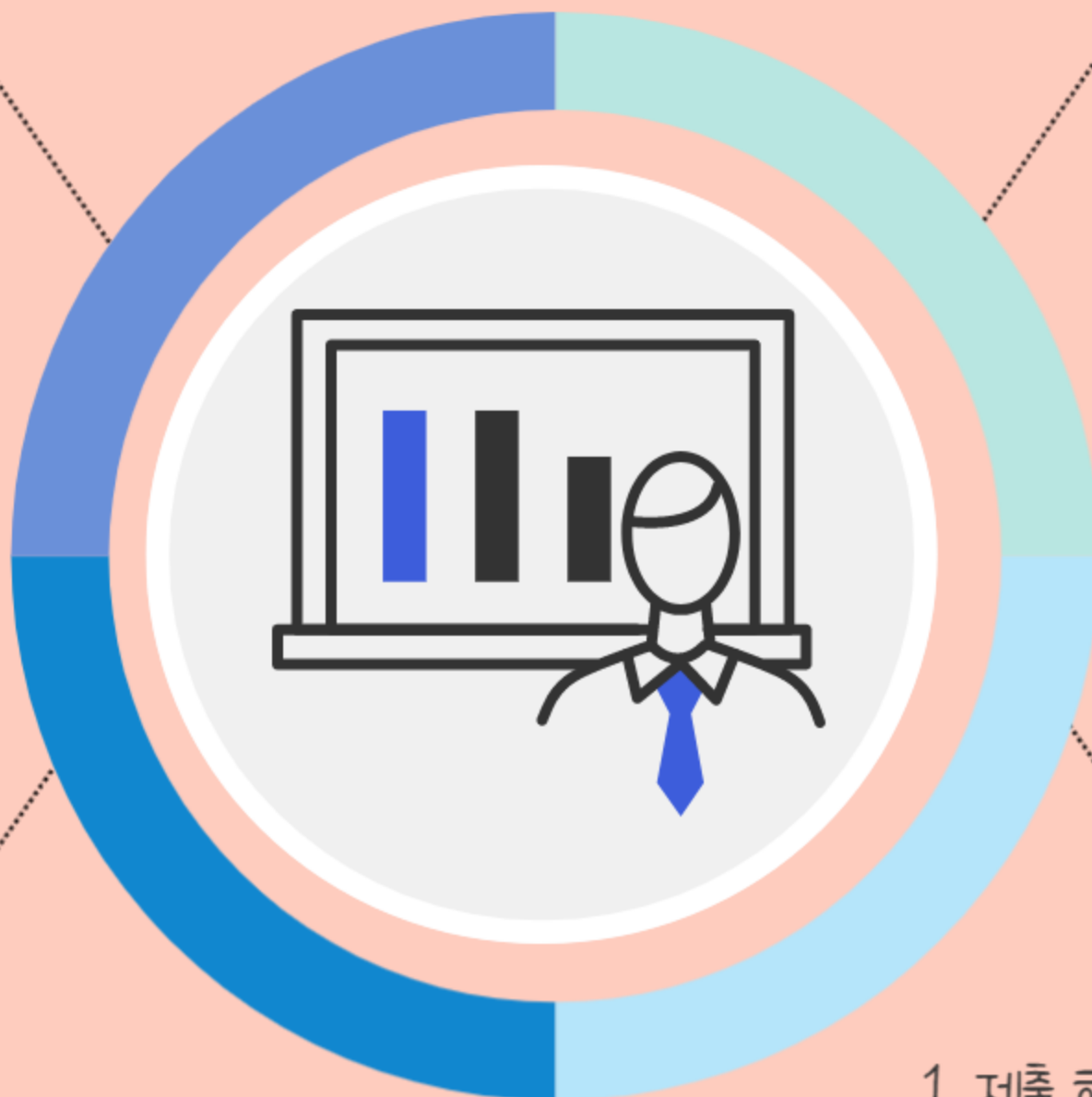
1. 모둠 소개
2. 모둠 주차별 5주 활동 내용
3. 모둠별 특색, 성과 및 결과 등

— 계획서에 제출 했던 활동 성과물이 뚜렷하게 나타나야함

발표 영상

[영상 만드는 법]

1. 만들어진 PPT 자료를 활용해 발표 영상(5~10분) 제작
2. PPT 내용과 발표자 얼굴이 나오도록 영상 촬영
(ZOOM 이용하여 제작)



제출 기간

[기간 엄수!]

2022. 6. 28(화) 10:00까지

제출방법

[어디에? 어떻게?]

1. 제출 하는 곳
— 채움비교과시스템- edu 코코팜-활동게시판
(발표영상과 PPT, 포트폴리오 모두 제출)
2. 게시글 제목
— 모둠명/ 모둠인원/지도교수님-최종활동보고서 제출

포트폴리오 작성 방법

- 1. 포트폴리오 작성 방법 숙지 후 작성
- 2. **공통 양식**에 맞춰 작성

제출 기간

[기간 엄수!]

2022. 6. 28(화) 10:00까지


중요사항

- 1. 포트폴리오 모두 제출 완료 확인되어야만, **활동완료상 지급 가능**

제출방법

[어디에? 어떻게?]

- 1. 최종보고서(PPT+발표영상) 제출 시, 리더 or 튜터가 모둠원, 튜티의 포트폴리오를 **하나로 모아 함께 한글파일로제출**



〈포트폴리오 작성 공통 양식〉

[e-포트폴리오] ●●●●(모듬이름)_학번_학과_이름

[활동동기 및 변화된 점]

- 코코팜 활동에 참여하게 된 동기는 무엇인가요?
- 코코팜 활동을 통해 나에게 변화된 점은 무엇인가요?
- 코코팜 활동 중 기억나는 우리 팀만의 에피소드는 무엇인가요?

[활동을 통한 효과와 개선점]

- 코코팜 활동이 자신 또는 모듬 구성원들에게 어떤 효과(영향)가 있었나요?
- 코코팜 활동에 다시 참여하게 된다면 나의 무엇을 개선하고 싶은가요?

* 이 내용대로 작성해서 저장하기!

* 리더, 튜터가 모듬원, 튜티의 포트폴리오를 한개의 한글파일로 합쳐 제출!


PPT&발표

1. PPT+발표영상 모두 제출
2. **모듬별**로 제작하여 제출
3. 제출기간 엄수
4. **우수학습사례** 선정 기준으로 활용

e-포트폴리오

1. 한개의 한글파일로 합해서 제출
2. 공통 양식대로 작성하여 제출
3. 제출 기간 엄수
4. 모든 인원 제출확인되어야 **활동완료상 지급 가능**

01



모둠원 변경

모둠원 변경 시,
반드시 담당자에게 연락해야 합니다.

02



기다려주세요

우수학습모둠, 활동완료상 모두 절차가
복잡하기때문에 조금만 기다려주세요.

03



우수활동 사례 선정 됐다면!

우수활동사례로 선정 되면
성과발표회(7월~8월 중)에 참여 필수

우리 조금만 더 힘내요!

대학교육혁신원

위치: 스마트배재관(SP관) 305호

문의전화: 520-5329

