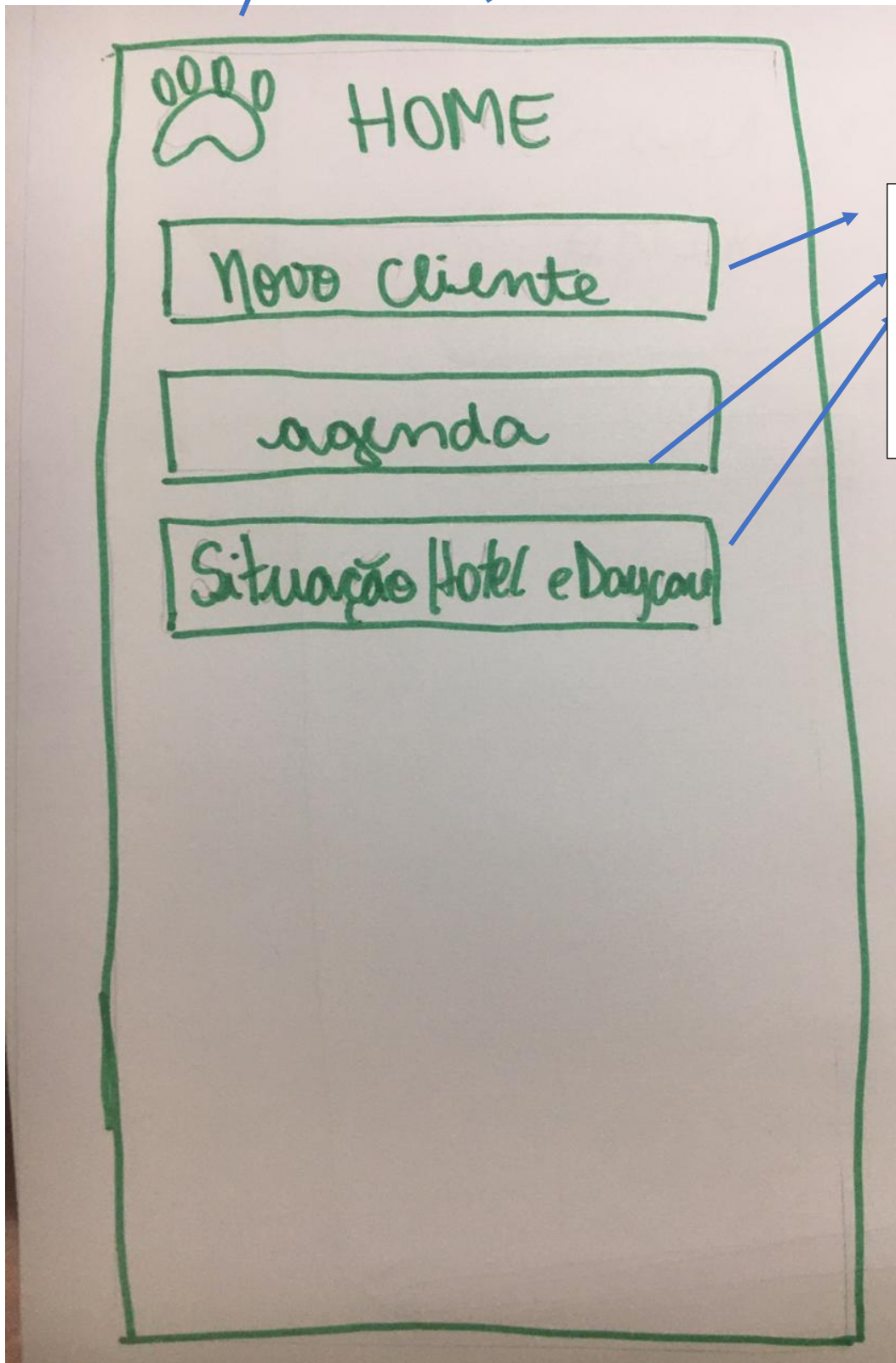
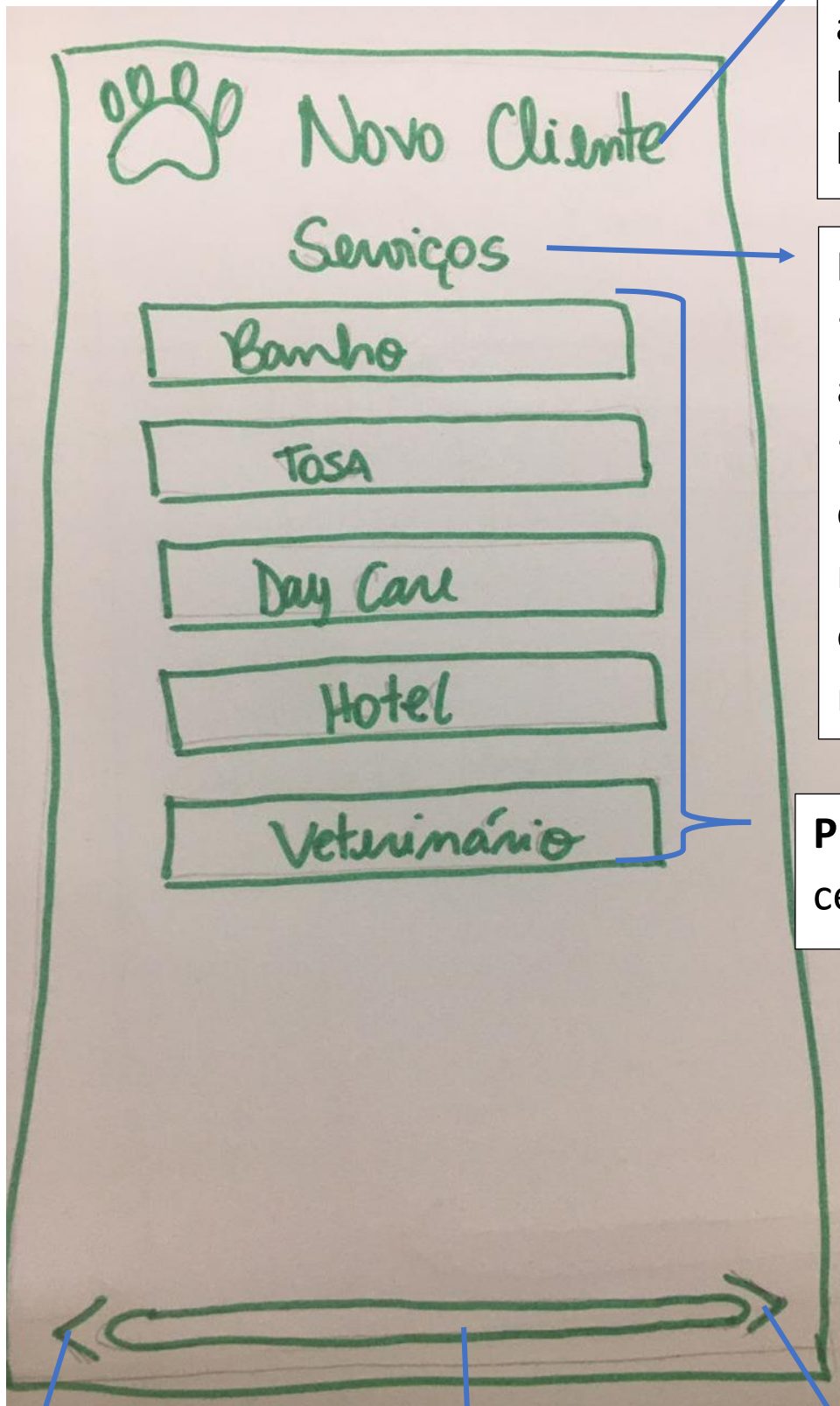


P: o Logo está posicionado a esquerda e na parte superior da página

P: o Título "Home" alinhado com o logo



A: Os botões estão alinhados e centralizados



P: o Título “Novo Cliente” está alinhado com o log e no mesmo lugar do “home”

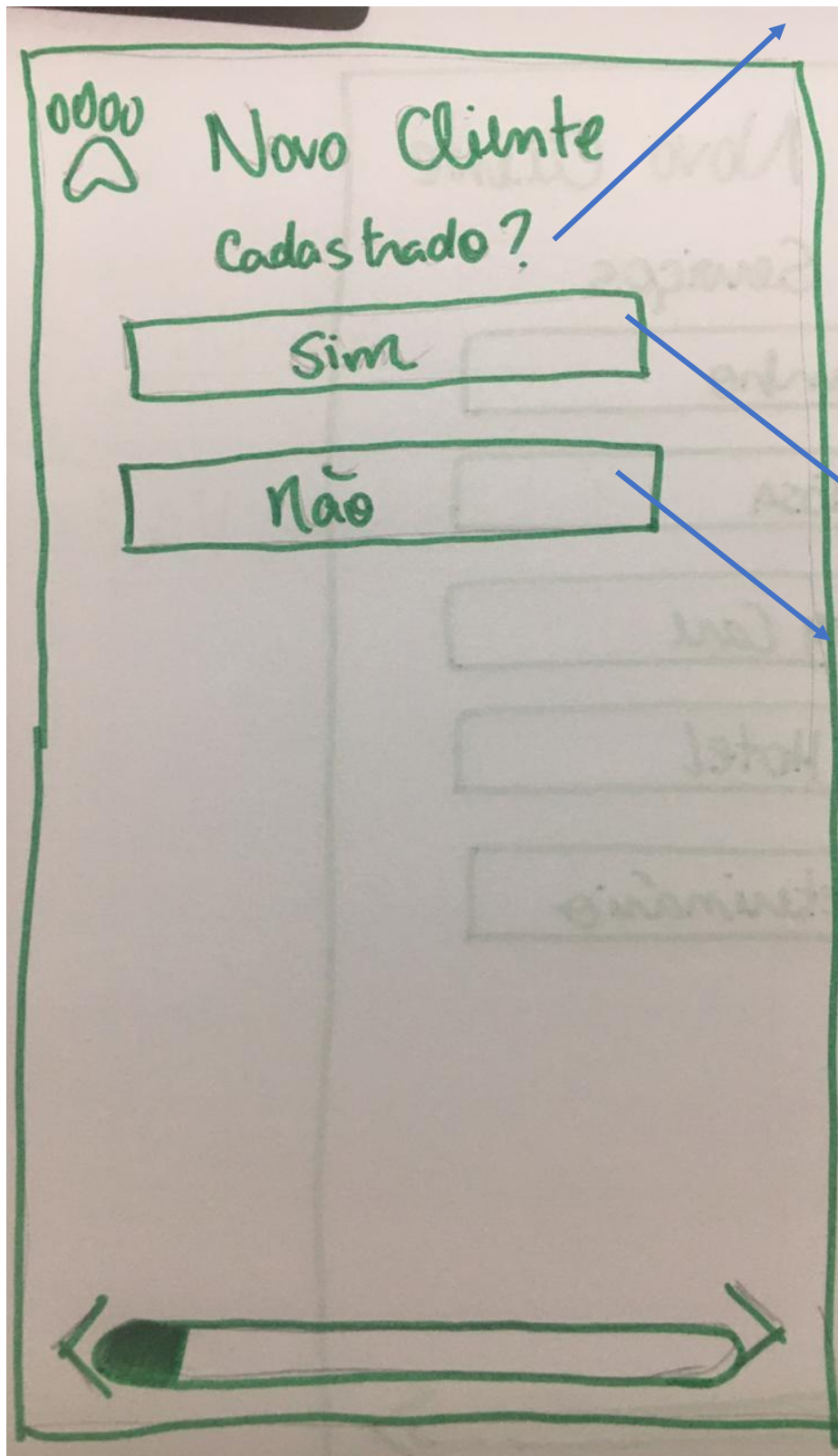
P: o sub-Título “Serviços” estará abaixo do Título “novo cliente” e centralizado em relação a página e em uma fonte menor

P: Alinhados e centralizados

A: Alinhado no canto inferior esquerdo da

P: centralizados no final

A: Alinhado no canto inferior direito da página



P: o sub-Título “Cadastrado” esta na mesma posição e alinhamento do “serviços”

A: Os botões estão alinhados e centralizados

0000 Agendamento


< 2019 NOVEMBRO >

SUN	MON	TUE	WED	THU	FRI	SAT
					1	2
3	4	5	6	7	8	9
10	11	12	13	14	15	16
17	18	19	20	21	22	23
24	25	26	27	28	29	30

INSIRA O HORÁRIO

INÍCIO

FIM

<  >

P: o sub-Título “Agendamento” está na mesma posição e alinhamento do “cadastro”

P: o calendário está centralizado na página

A: Alinhado com o calendário

A: Alinhado no canto inferior esquerdo da página alinhado com a seta da direita

Novo Cliente
Cadastro

PESO: Kg

Cadastro?

OSIM O NÃO

VACINA EM DIA?

OSIM O NÃO

EXAMES?


OSIM O NÃO

< >

P: o sub-Título “Cadastro” está na mesma posição e alinhamento do “Agendamento”

A: As perguntas estão alinhadas com o logo, posicionado a esquerda

A: os botões “sim” e “não” estão alinhados com as perguntas



Agenda

< 2019 NOVEMBRO >

P: o calendário está centralizado na página

A: Subtítulo alinhado com o calendário e o logo, e em fonte maior que “banho”

HORÁRIOS Disponíveis

Banho

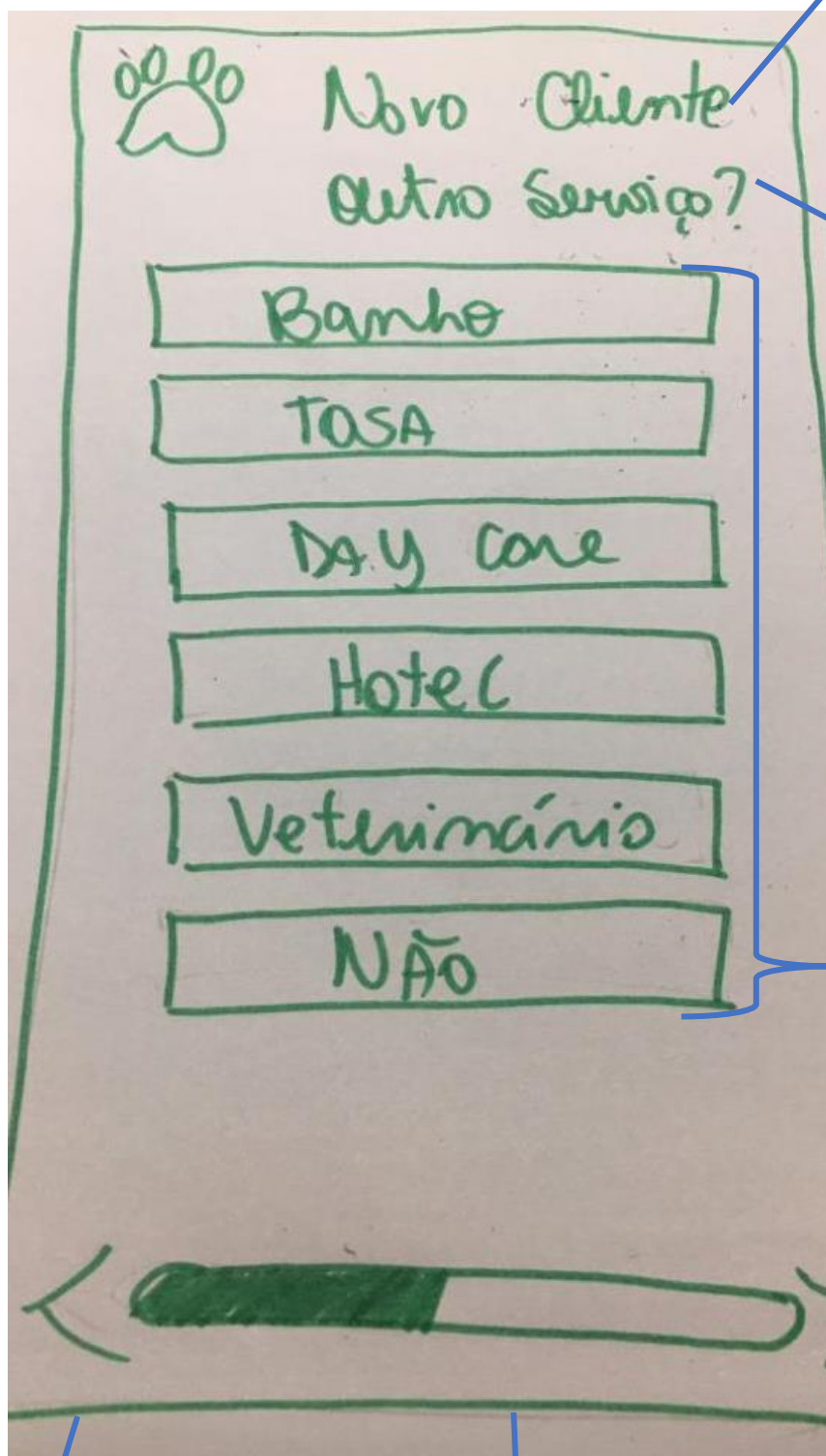
10:00 11:45 14:15

A: Alinhado com o Subtítulo e em fonte menor

VETERINÁRIO

9:45 16:00 17:50

P: Posicionadas abaixo do serviço



P: o Título “Novo Cliente” está alinhado com o log e no mesmo lugar do “home”

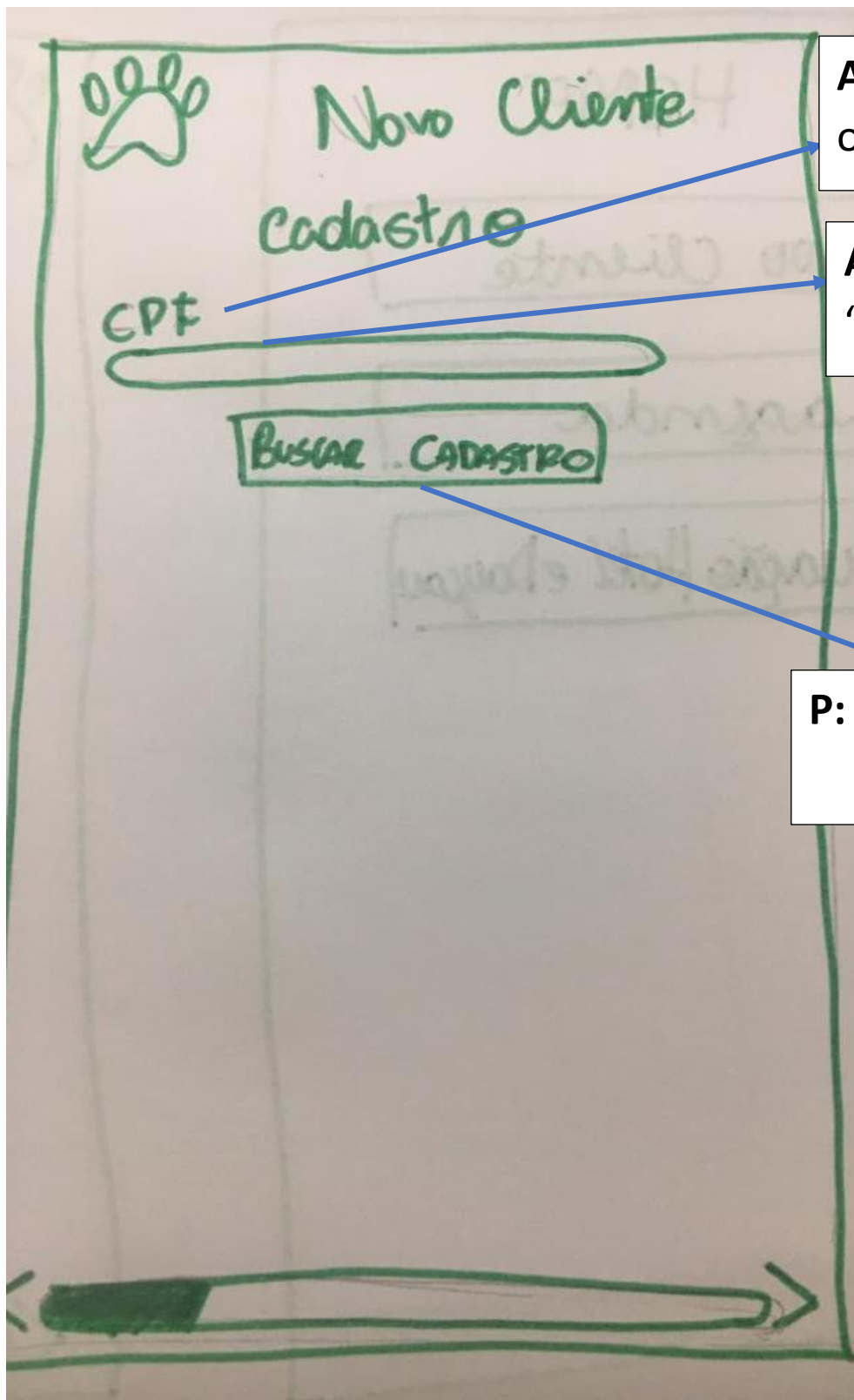
P: o sub-Título “Outro Serviços” estará abaixo do Título “novo cliente” e centralizado em relação a página e em uma fonte menor

P: Alinhados e centralizados

A: Alinhado no canto inferior esquerdo da

P: centralizados no final

A: Alinhado no canto inferior direito da página



A: Alinhado com o logo

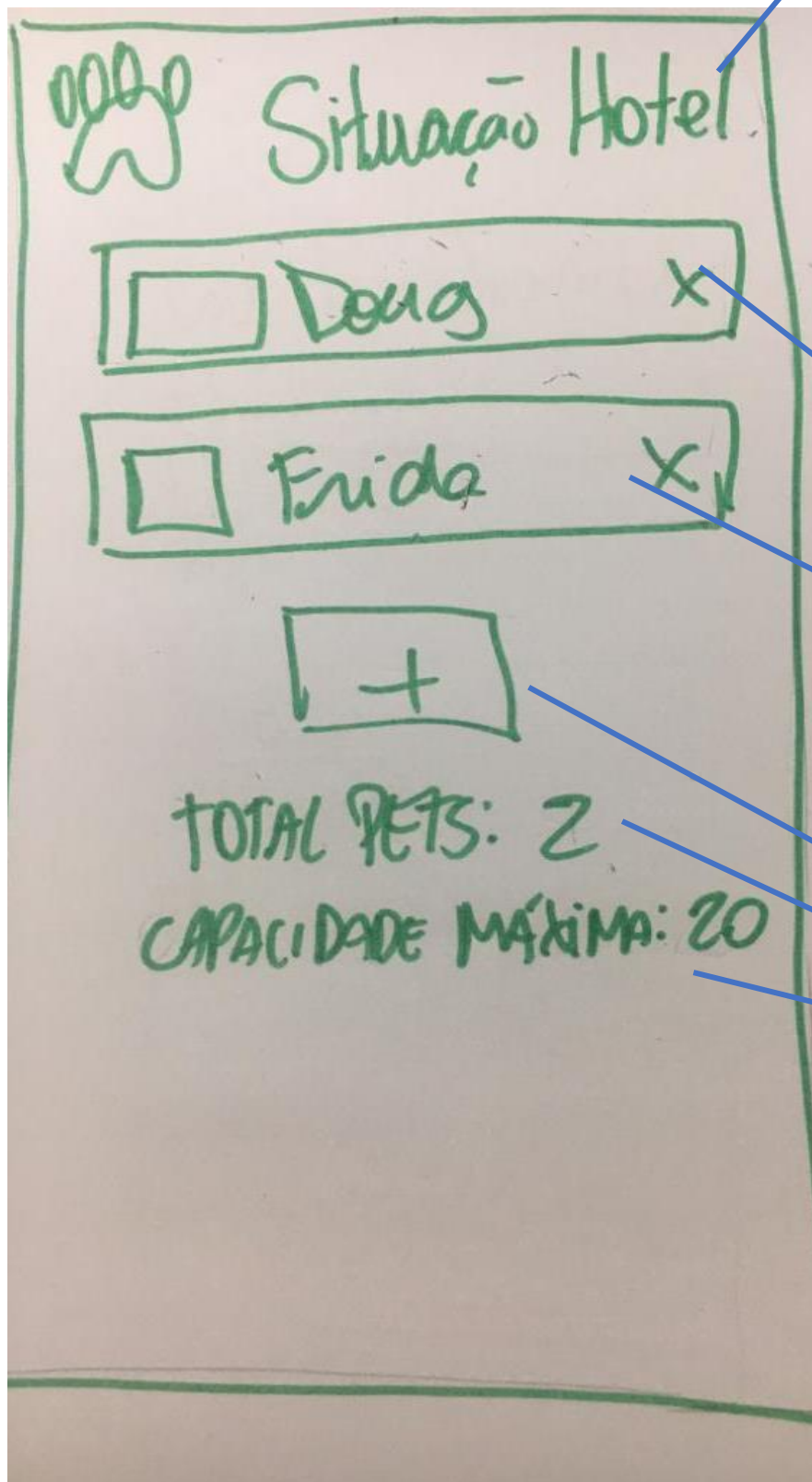
A: Alinhado com o "cpf" e justificado

P: Centralizado



P: o sub-Título “Situação” esta na mesma posição e alinhamento do “Novo cliente”

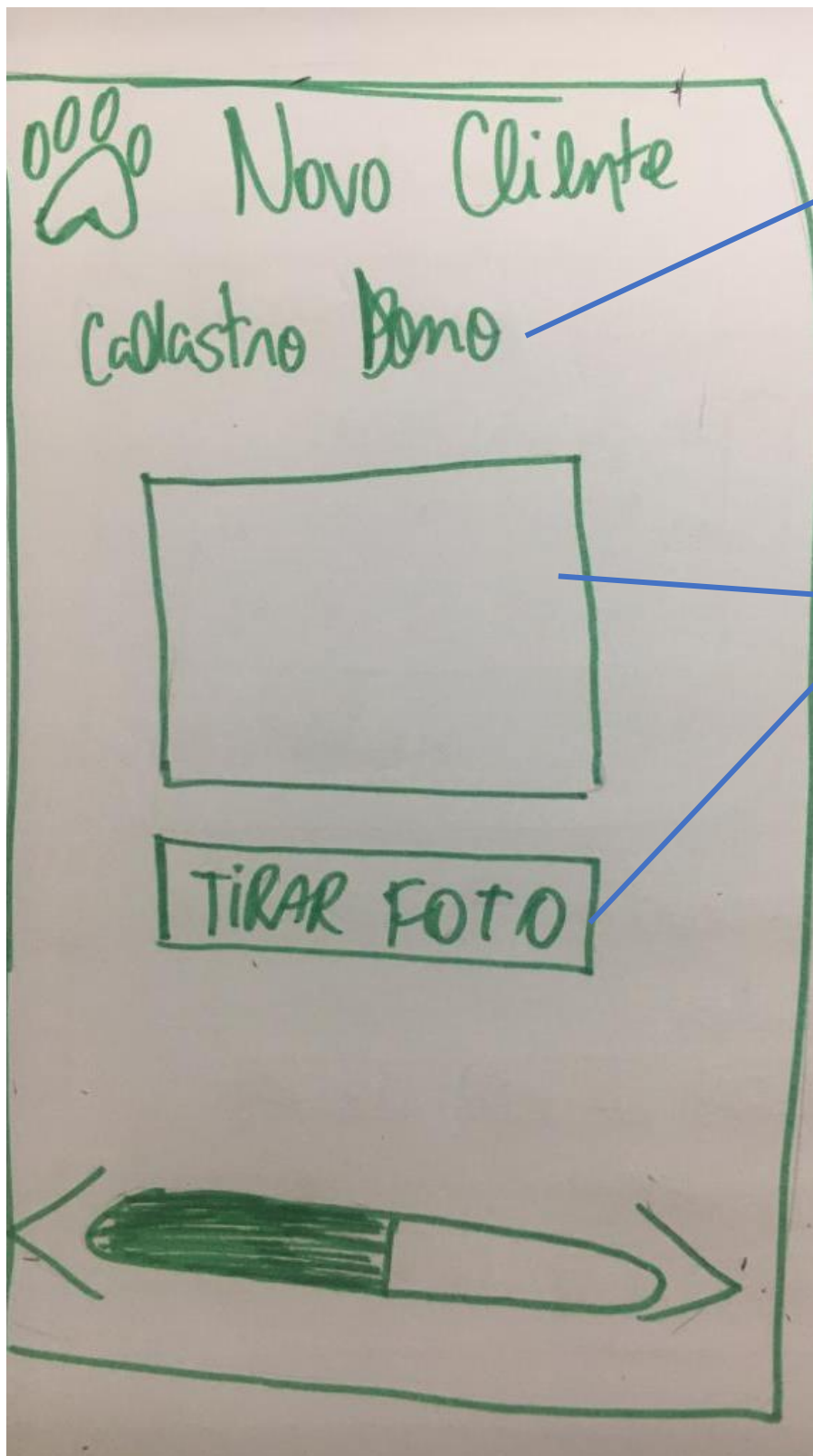
A: Os botões estão alinhados e centralizados



P: o sub-Título
"Situação Hotel"
esta na mesma
posição e
alinhamento do
"Novo cliente"

A: Os botões
estão
alinhados e
centralizados

P: Os botões
estão
centralizados



A: Alinhado com o logo a esquerda

A: Os botões estão alinhados e centralizados

A hand-drawn form titled "Novo Cliente Cadastro Animal" with a paw print icon. The form contains four input fields: "NOME", "RAÇA", "SEXO", and "MACHO" (likely a typo for "MACHADO" or "MACHO"). Below these is a large "OBS:" field. At the bottom is a navigation bar with left and right arrows. Blue arrows point from the text labels to the corresponding input fields.

Novo Cliente
Cadastro Animal

NOME

RAÇA

SEXO

MACHO


OBS:

A: Alinhado com o logo a esquerda

P: Caixas de textos posicionadas abaixo dos subtítulos e alinhadas com eles. Além disso, estão justificadas



Finalizado



P:
Posicionada
no centro da
tela

Novo Cliente

Cadastro dono

nome

CONTATO

EMAIL

CELULAR

CPF

ENDERECO

RUA

NUMERO

CEP

< [Shaded Button] >

A: Alinhado com o logo a esquerda

P: Caixas de textos posicionadas abaixo dos subtítulos e alinhadas com eles. Além disso, estão justificadas