

EVENTEXPO

REALIZZATO DA

MARCO PENNACCHIA 1636483

DORJAN HYSA 1160227

Benvenuti ad Event Expo



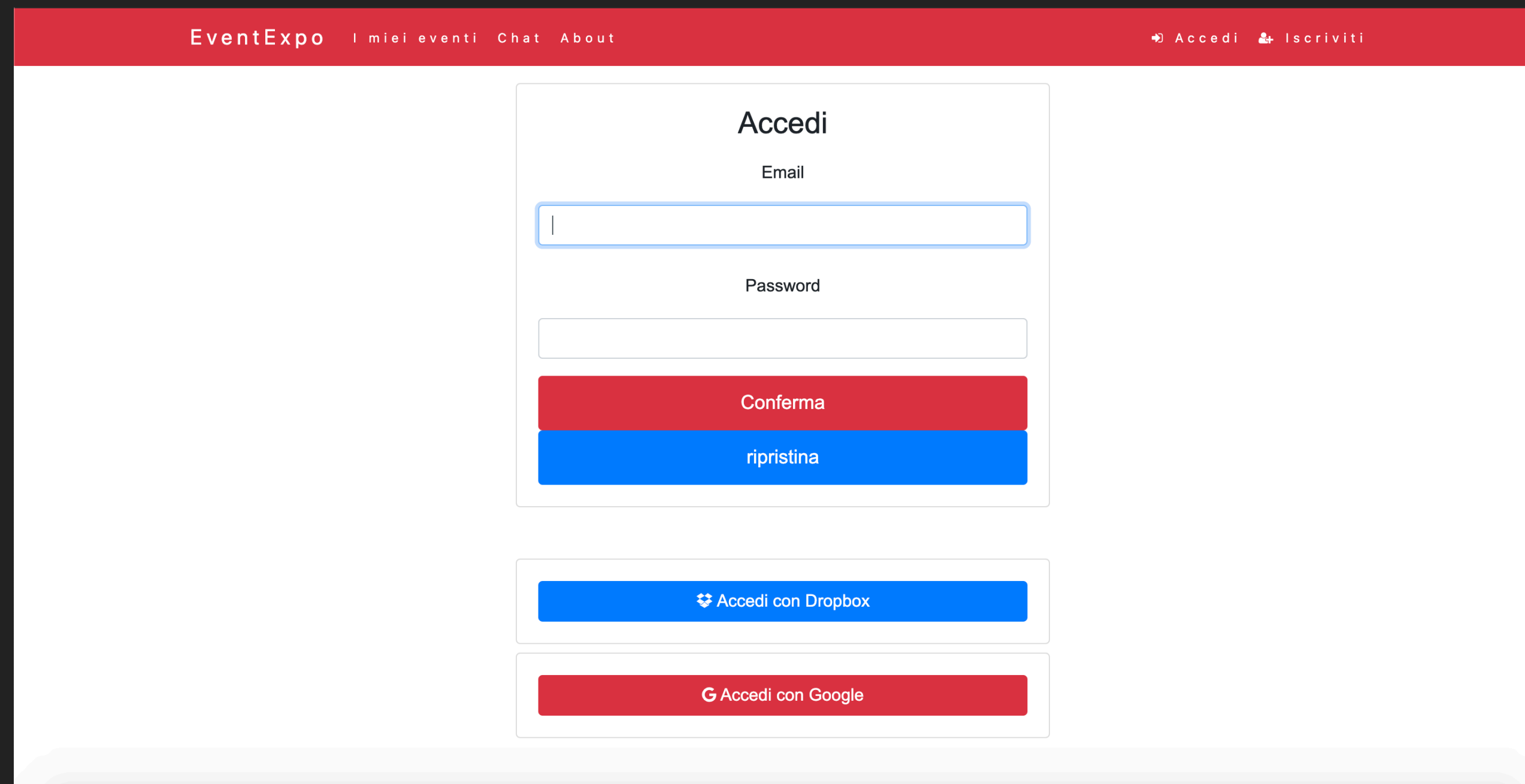
Avvia Adesso

EventExpo è un Rest web app realizzata con Nodejs ed Express per il corso “Reti di calcolatori”

L'app offre la possibilità di creare, gestire e partecipare ad eventi di vario tipo(es: mostre, eventi internazionali, concerti, teatro e fiere).

Inoltre ti da anche la possibilità di interagire con gli altri tramite la funzionalità di chat e notifiche.

Metodi d'accesso



The screenshot shows the login interface of the EventExpo application. At the top, a red navigation bar contains the site name 'EventExpo' and links for 'I miei eventi', 'Chat', and 'About'. On the right side of the bar are links for 'Accedi' (with a key icon) and 'Iscriviti' (with a person icon). The main content area is white and features a central login form. The form is titled 'Accedi' and includes an 'Email' label above a text input field, and a 'Password' label above another text input field. Below the password field are two buttons: a red 'Conferma' button and a blue 'ripristina' button. Further down, there are two more buttons for social login: a blue 'Accedi con Dropbox' button and a red 'Accedi con Google' button. The entire form is enclosed in a light gray border.

EvenExpo usa passport middleware per l'autenticazione tramite OAuth2. Usando le strategie passport-dropbox e passport-google.

L'app offre anche un servizio d'accesso in locale con la password criptata

Prima di usare l'app, devi essere autenticato

EventExpo

[I miei eventi](#)[Crea Evento](#)[Chat](#)[About](#)

Salve Mattia

Disconnetti

Cosa cerchi ?Categoria:

Concerti

Dove

Da

gg/mm/aaaa

a



gg/mm/aaaa

Cerca

Per creare degli eventi devi essere un “gestore”, ruolo che scegli al momento della registrazione, oppure avere fatto l’accesso tramite dropbox oppure google

EventExpo

[I miei eventi](#)[Chat](#)[About](#)

 [Salve Sebastian](#)  [Disconnetti](#)

Cosa cerchi ?Categoria:

Concerti

Dove

Da

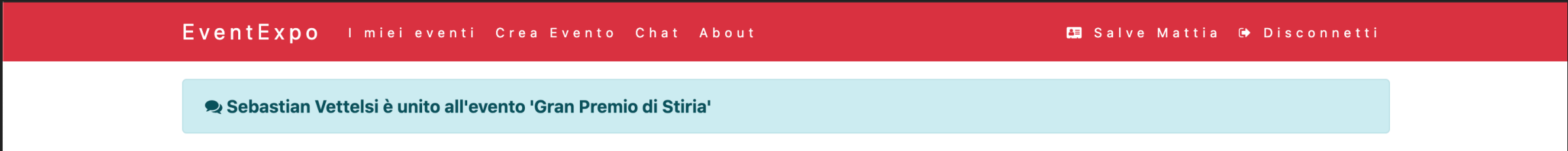
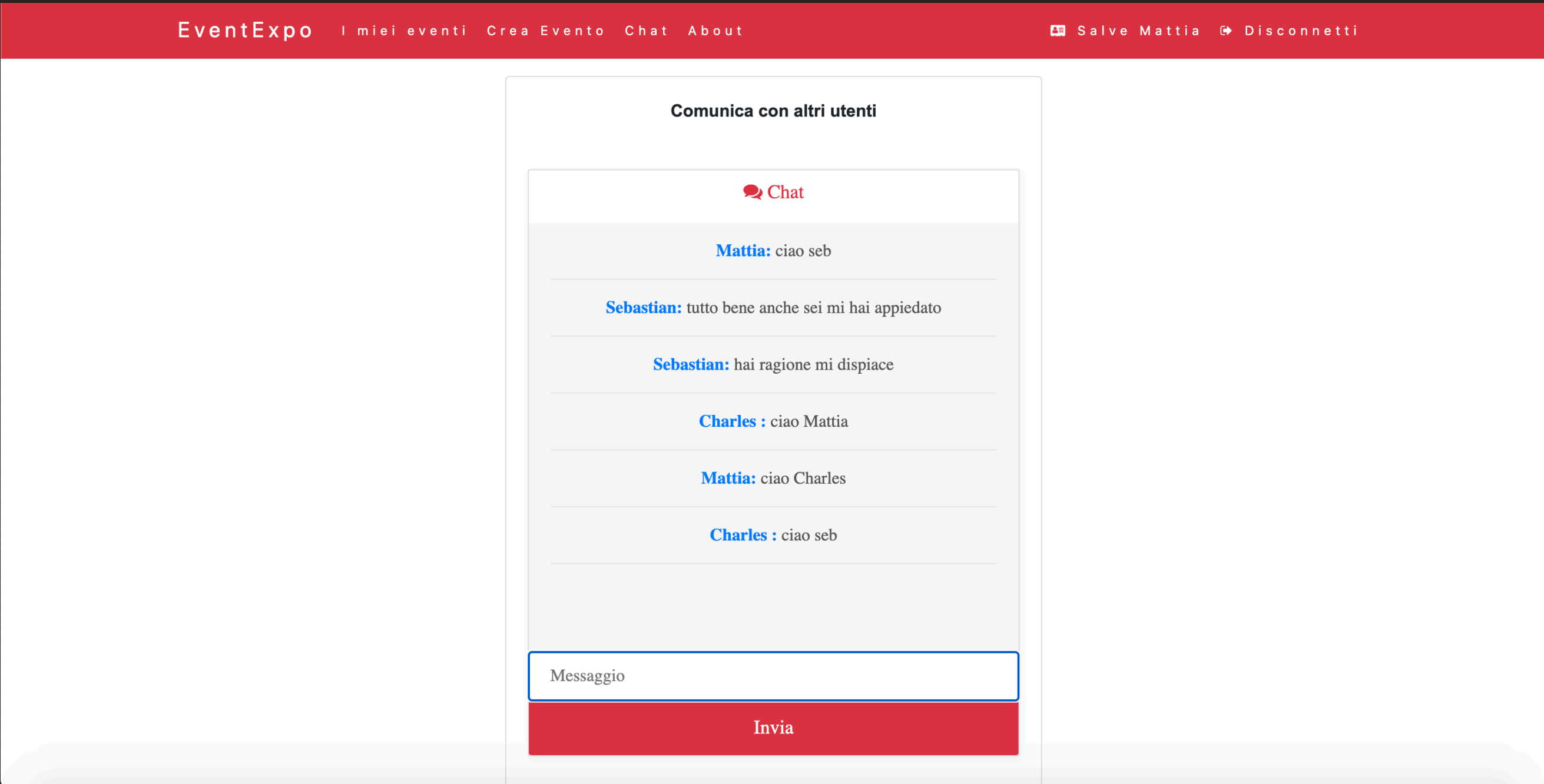
gg/mm/aaaa

a

gg/mm/aaaa

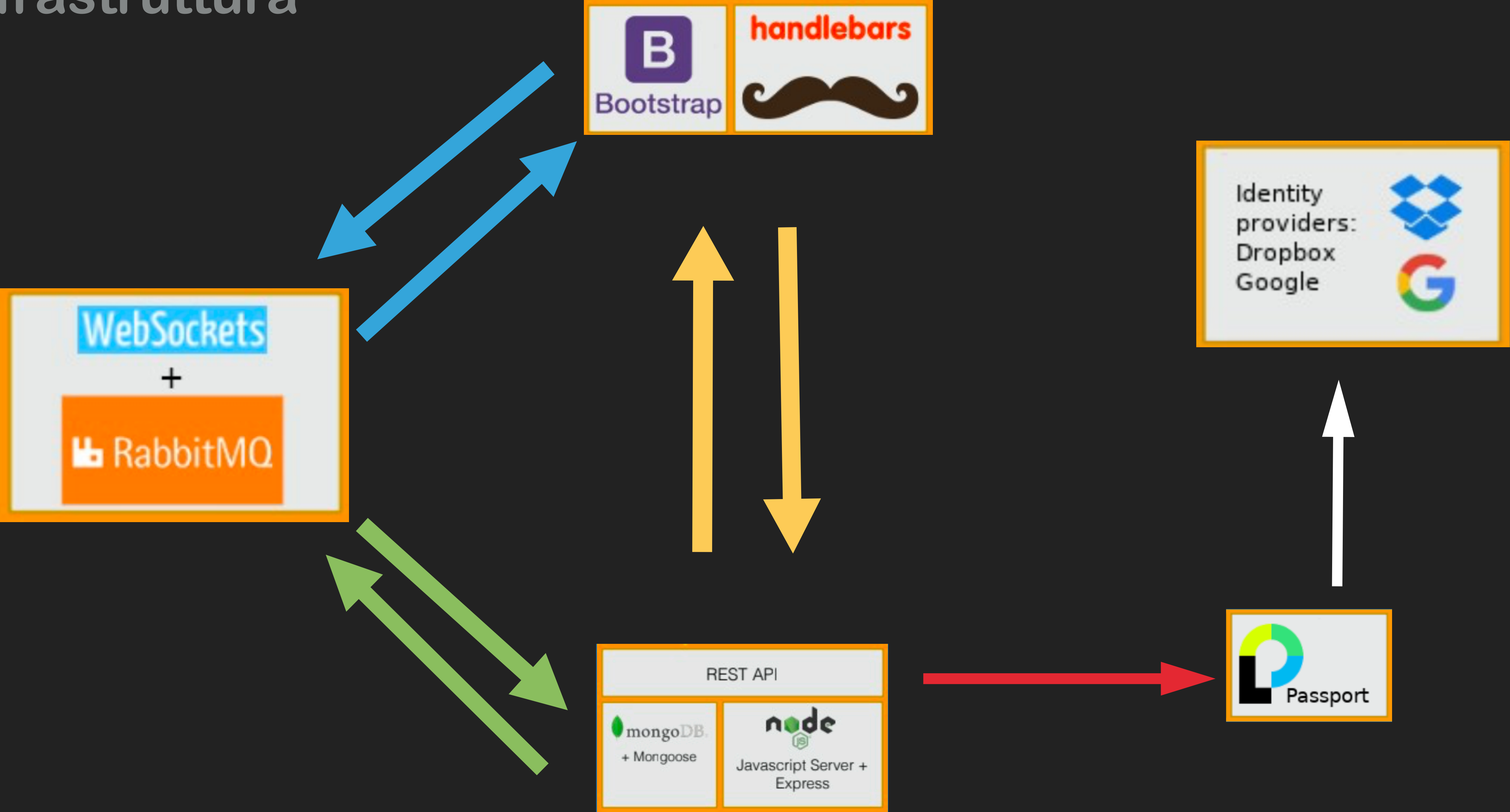
Cerca

Registrandoti come ruolo “utente”, si ha la possibilità di cercare eventi a cui partecipare, compilando la form di ricerca potendo scegliere la categoria, luogo ed un’intervallo di date.



L'app usa AMQP(RabbitMQ) e Socket_io(Che usa Websocket) per fornire un servizio di chat e di notifiche in tempo reale.

Infrastruttura



Informazioni finali

L'app è accessibile all'indirizzo : "<http://localhost:3000/>"

Al quale si può accedere dopo aver seguito i passi di installazione

Che sono presenti nel file README.md.

Il progetto si può trovare nella git hub repository:

"<https://github.com/Dorjan/EventExpo>"

In questa repository potrete trovare una documentazione dettagliata

Che descrive tutti i servizi offerti dall'app (Documentazione.md)