



# Planner Virtual

GitHub: Repositório

# Índice

1. geral;
2. Entender seus problemas;
3. Objetivo do Projeto;
4. Processo de Trabalho;
5. Organização;
6. Time;
7. Diagramas de Ciclo;

8. Diagramas;
9. Cronograma do Projeto;
10. Componentes.



# Visão geral

Sabrina é uma microempresária na área de varejo e recentemente abriu sua lojinha de roupas. Em conversa, sabrina nos contou que queria um app que a ajudasse a organizar suas vendas, fazer o controle de estoque, área para anotações, além de poder cadastrar seus clientes. O objetivo do app é justamente buscar ajudar a sabrina de forma fácil e leve, sem complicações.




# Entender seus problemas

- 01 Como usuária típica, sabrina está ciente de que pode haver falhas;
- 02 Como usuária típica, a cliente precisa da rastreabilidade para o acompanhamento do seu produto;
- 03 A cliente gostaria de ter o controle de vendas e estoque.



# Objetivo do projeto


Fornecer um produto de qualidade e que a cliente possa administrá-lo de forma fácil e leve, proporcionando a sua satisfação.





# Processo de Trabalho


Acredito que o trabalho em equipe foi realmente trabalho em equipe, pois sempre tentamos se ajudar ao máximo e ajudar os outros que sempre tiveram dúvidas, além de nos aproximarmos e conseguirmos realizar com sucesso o projeto, com uma grande facilidade.





# Organização

Temos um grupo no WhatsApp que é por onde nos comunicamos e organizamos tudo. Uma lista foi feita das coisas que eram solicitadas a serem entregues em cada etapa. De modo organizado, cada integrante do grupo fazia algo dessa lista, caso dificuldades e dúvidas surgissem todos em conjunto tentavam ajudar. Essa dinâmica nos ajudou durante todo o processo de desenvolvimento do projeto e fez com que todos trabalhassem em conjunto.



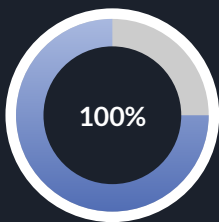


Pessoa 01

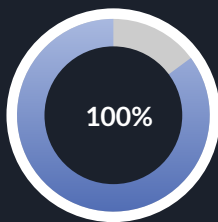
Time

Douglas

Nos esforçamos para sempre entregar as etapas, embora a forma online não tenha facilitado, isso exigiu um nível a mais de organização e trabalho. A formação do nosso time vem desde o presencial, todos se conhecem, isso fez com que o grupo não tivessem problemas de opiniões.



Contribuição



Presença nas atividades

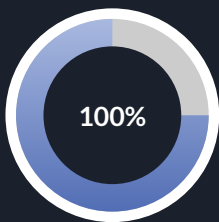




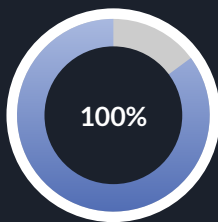
Pessoa 02

Laiane

Trabalhar em grupo sempre foi o meu forte, e não seria diferente dessa vez, já que todos nós nos conhecemos a quase 4 anos. Nossa relação entre grupo é excelente, sempre busquei estar presente em todas as etapas do projeto.



Contribuição



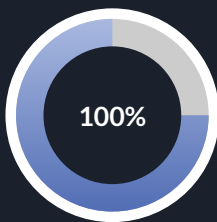
Presença nas atividades



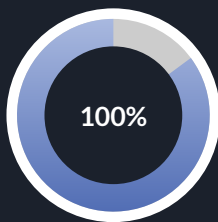
Pessoa 02

# Sabrina


Tivemos dificuldade em aprender a usar o GitHub, e de como fazer o Issue Tracker, entre outras. Mas, o grupo se ajudou e conseguimos realizar o possível. Cada um deu o melhor de si nesse projeto.



Contribuição



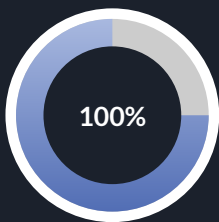
Presença nas atividades



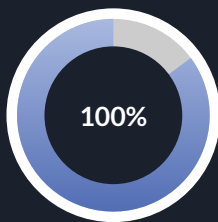
Pessoa 02

# Lorena

Acho que a maior dificuldade que tivemos foi aprender a utilizar o Github, outras dificuldades surgiram durante o percurso do projeto, mas conseguimos vencer elas. A parte de programação acabou ficando um pouco difícil. Nosso grupo se saiu muito bem no quesito união, e isso acabou sendo um ponto positivo pro nosso projeto, apesar de às vezes ter algumas opiniões diferentes, estávamos sempre ajudando um ao outro.



Contribuição



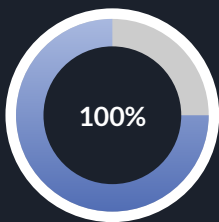
Presença nas atividades



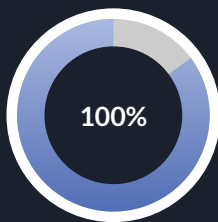
Pessoa 02

# Victória

Realmente tivemos varias dificuldades com o projeto, porém com ajuda do grupo me senti mais confiante e conseguir entender mais do projeto, acredito que o grupo se ajudou e todos conseguimos fazer o projeto de forma mais fácil.



Contribuição



Presença nas atividades

# Diagrama de ciclo

## Etapa 01- Criação do projeto

Busca e reunião com a cliente escolhida.

## Etapa 02- Criação do projeto

Definição do nome e funcionalidades do projeto..



## Etapa 04- Final

Etapa final, onde finalizamos com sucesso o nosso projeto..

## Etapa 03- Criação do projeto

Lapidação do projeto e a inicialização.

# Diagramas

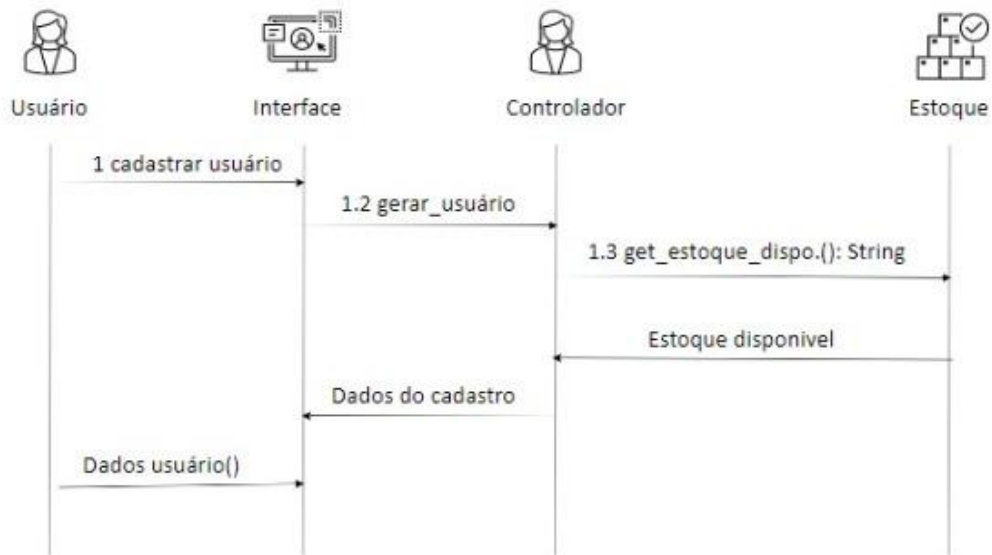
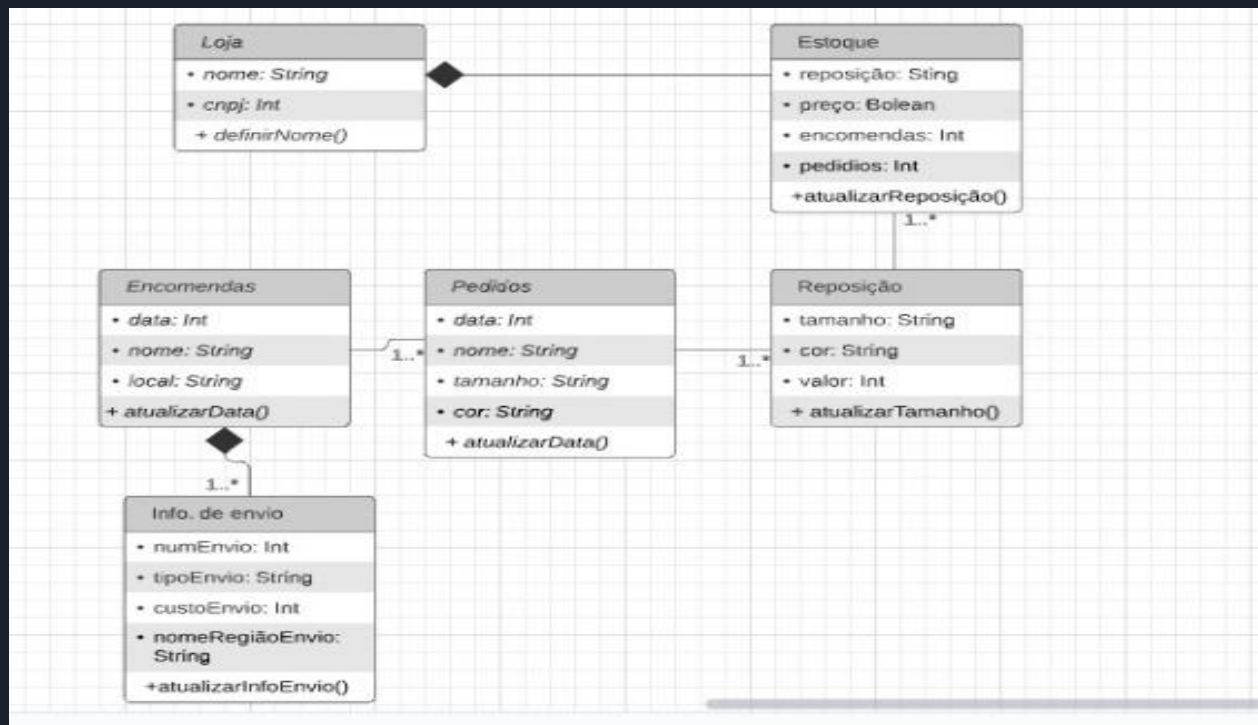


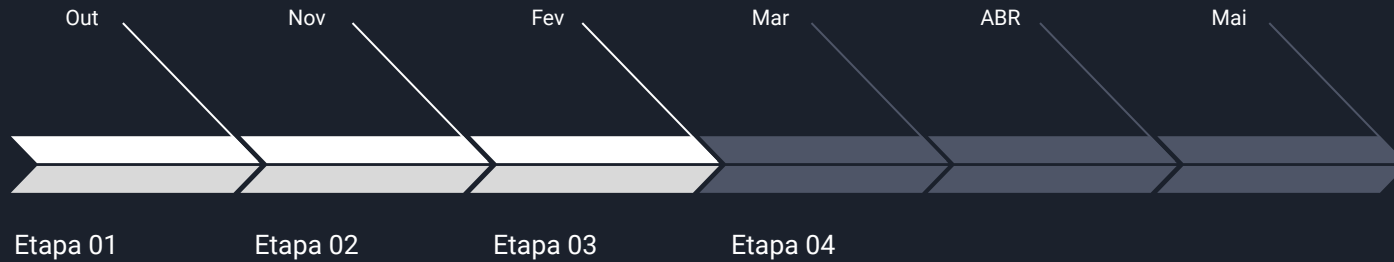
DIAGRAMA DE SEQUÊNCIA

# Diagramas





# Cronograma do projeto







# Componentes- 3ºB

DOUGLAS CAETANO BRASIL

LAIANE DOS SANTOS OLIVEIRA

LORENA SANTOS PAIXÃO

SABRINA DO NASCIMENTO SANTOS

VICTÓRIA BISPO DOS SANTOS SANTOS