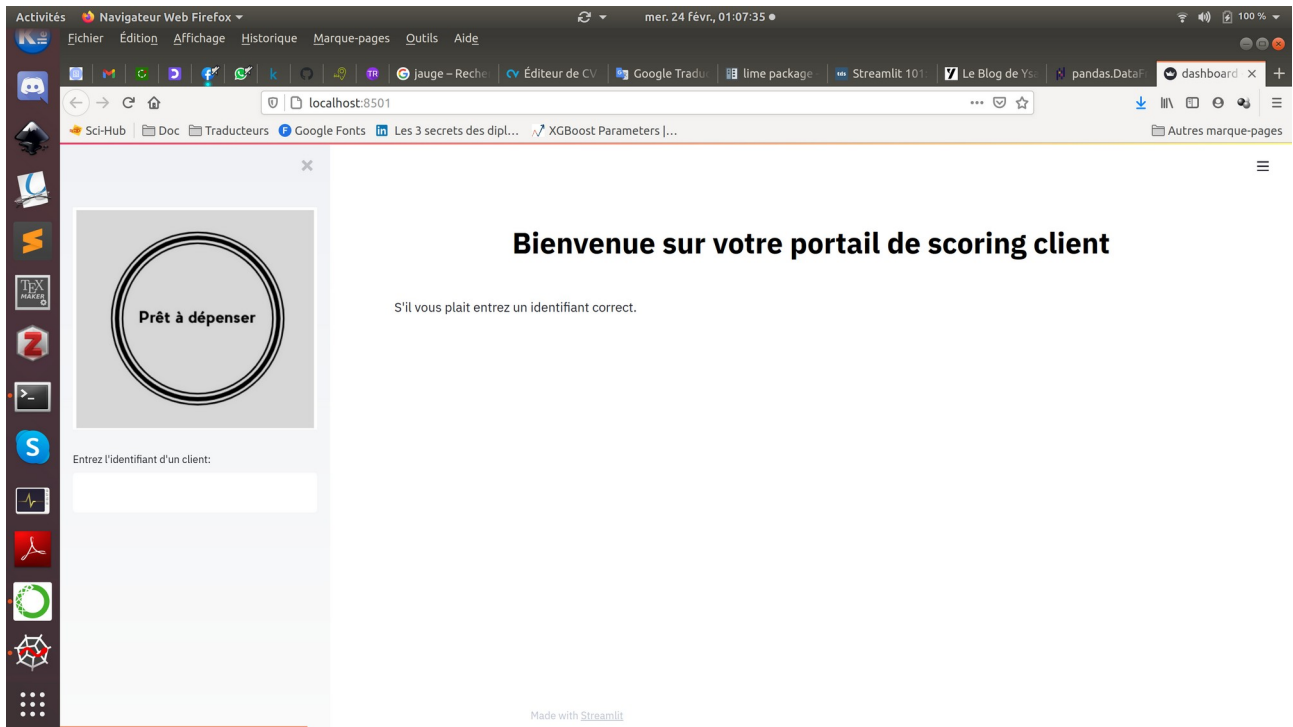
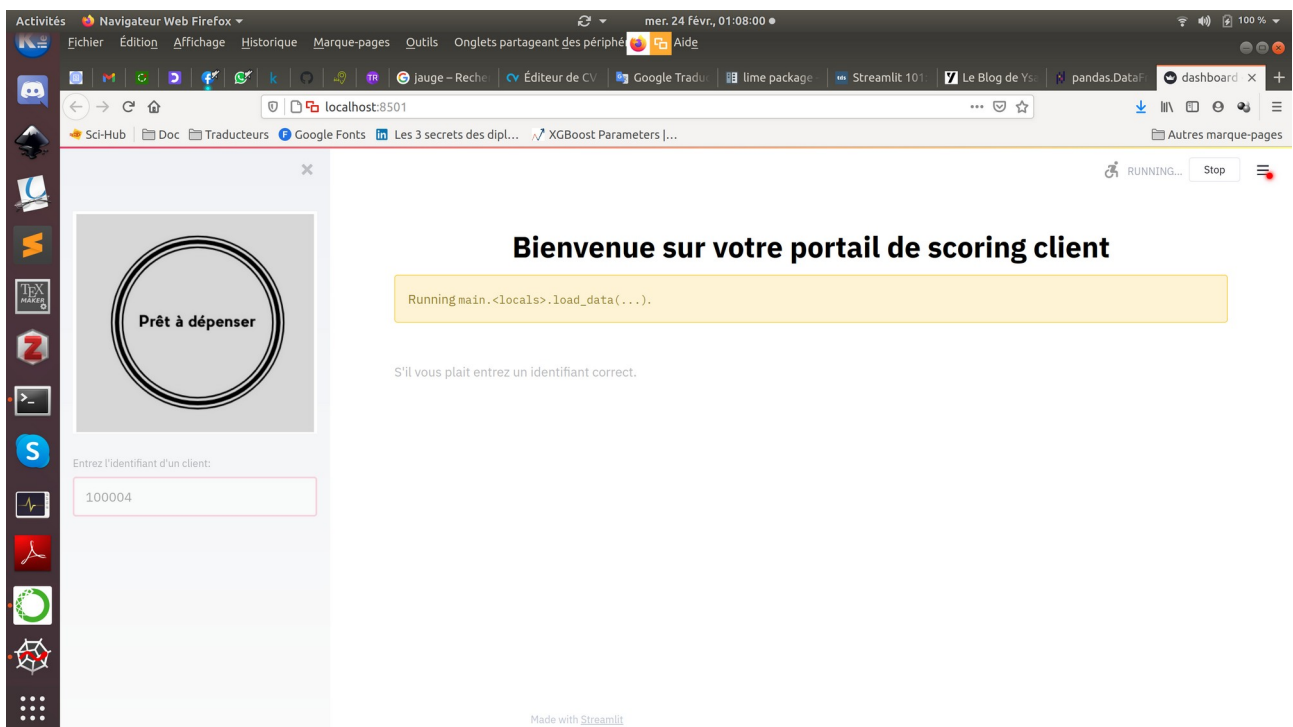


# Démonstration du dashboard

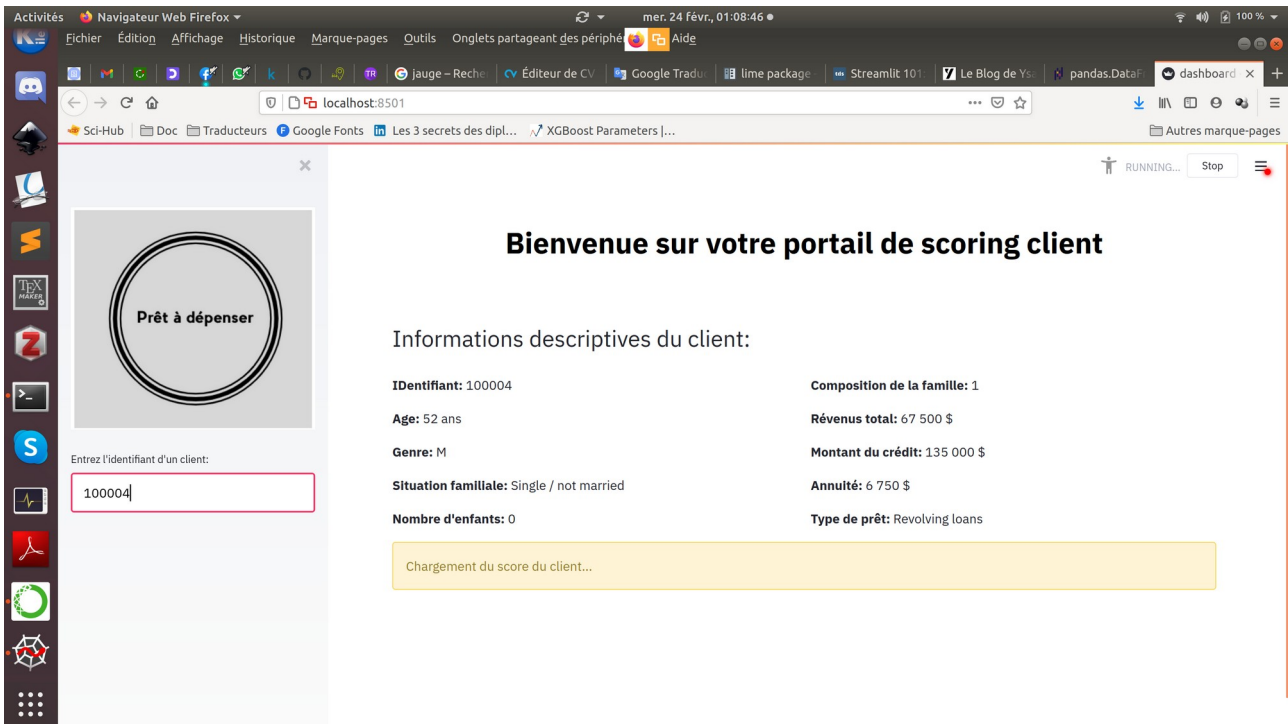
## 1. Interface d'accueil du dashboard



## 2- Recherche de la prédiction d'un client



### 3- Affichage des informations relatives au client recherché

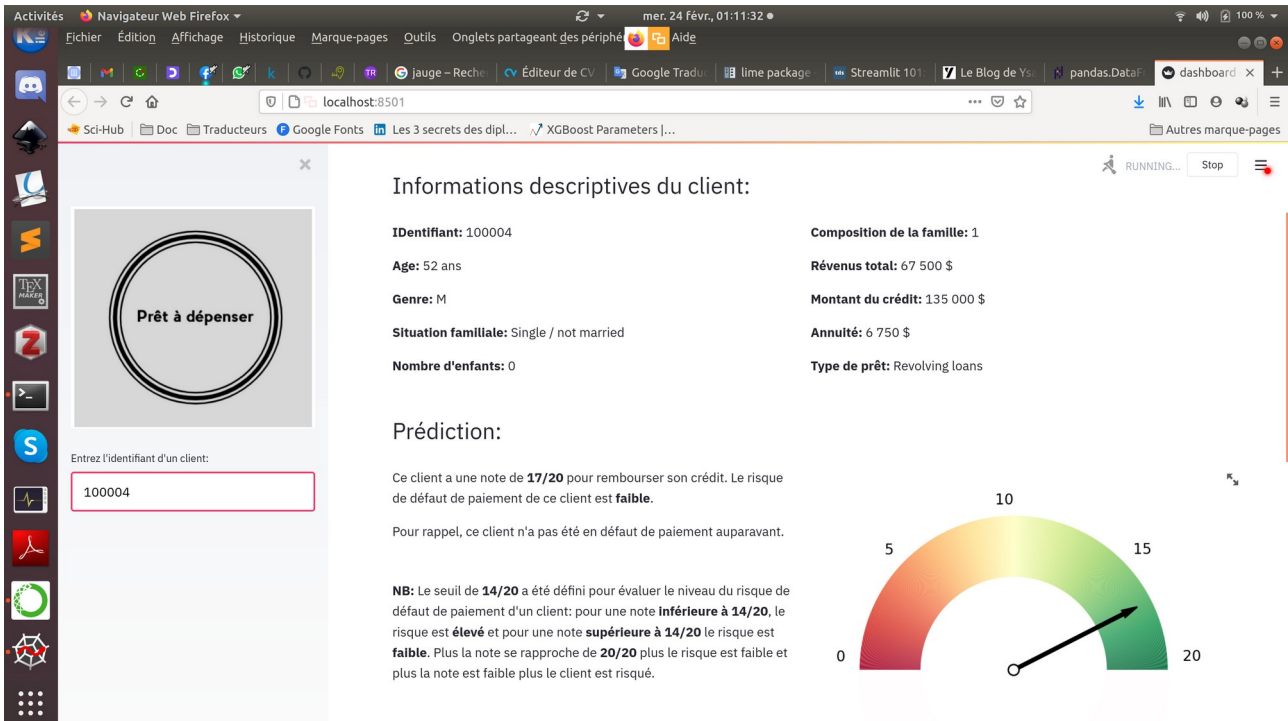


The screenshot shows a web browser window with the URL `localhost:8501`. The page title is "Bienvenue sur votre portail de scoring client". On the left, there is a sidebar with a search bar labeled "Entrez l'identifiant d'un client:" and a text input field containing "100004". Below the input field is a button labeled "Prêt à dépenser". The main content area displays "Informations descriptives du client:" followed by a table of client details. A yellow banner at the bottom indicates "Chargement du score du client...".

Informations descriptives du client:	
<b>IDentifiant:</b> 100004	<b>Composition de la famille:</b> 1
<b>Age:</b> 52 ans	<b>Révenus total:</b> 67 500 \$
<b>Genre:</b> M	<b>Montant du crédit:</b> 135 000 \$
<b>Situation familiale:</b> Single / not married	<b>Annuité:</b> 6 750 \$
<b>Nombre d'enfants:</b> 0	<b>Type de prêt:</b> Revolving loans

Chargement du score du client...

### 4- Affichage de la prédiction



The screenshot shows the same web application as before, but now with a prediction section. The client information table is identical. Below it, the "Prédiction:" section displays a risk score of 17/20 and a risk level of "faible". A gauge chart on the right shows the score 17 on a scale from 0 to 20, with a color gradient from red to green. A note (NB) explains the risk levels based on the score.

**Prédiction:**

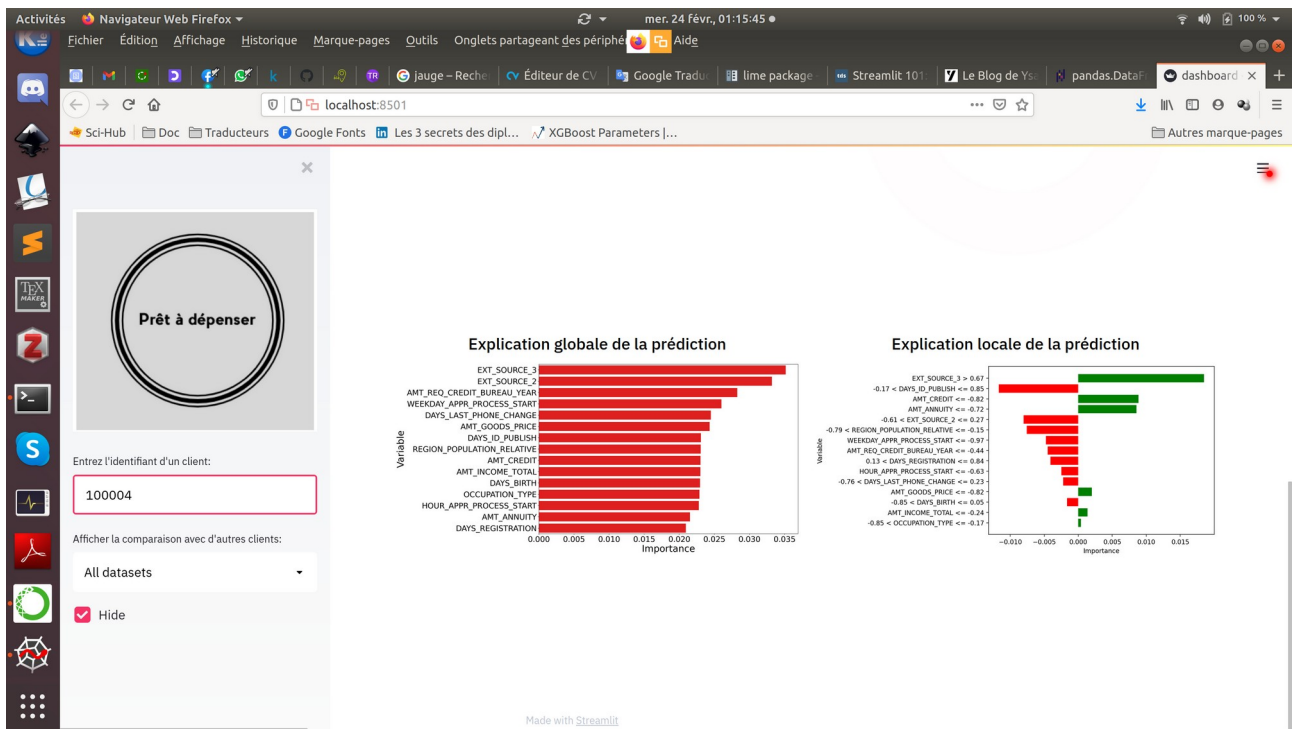
Ce client a une note de **17/20** pour rembourser son crédit. Le risque de défaut de paiement de ce client est **faible**.

Pour rappel, ce client n'a pas été en défaut de paiement auparavant.

**NB:** Le seuil de **14/20** a été défini pour évaluer le niveau du risque de défaut de paiement d'un client: pour une note **Inférieure à 14/20**, le risque est **élevé** et pour une note **supérieure à 14/20** le risque est **faible**. Plus la note se rapproche de **20/20** plus le risque est faible et plus la note est faible plus le client est risqué.

0 5 10 15 20

### 5- Affichage des explications globale et locale



## 6- Comparaison d'un client aux autres clients de la base de données

