

Travesías



Guía de Estilos

Dailos Besay Ramírez Almeida

Diseño de Interfaces Web

DAW 20/21

I.E.S. El Rincón

1.- MARCA

Diario de Viajes.

Se propone la creación de un blog personal Diario de Viajes, donde se explican particularidades de viajes a diferentes ciudades y/o regiones.

La idea es proponer una web a la que no acudes a buscar una información inmediata, sino a la que vas a pasar un rato leyendo, como una forma más de entretenimiento y no para solucionar una necesidad inmediata de información y/o profesional.

La estructura de la web se basará en una página principal o de bienvenida, en la que se presenta el blog y su contenido, incluyendo una pequeña sección con la última actualización y el formulario de contacto, y diferentes páginas a modo de artículos, para cada viaje, donde se incluirán algunas fotografías a modo de postal.

2. - TIPOGRAFÍA

<https://fonts.google.com/specimen/Allura>

Fuentes Utilizadas:

Se opta por usar fuentes del paquete Google Fonts, cuyo uso es libre y gratuito, entornos tanto comerciales como personales. Este paquete incluye multitud de fuentes, y está disponible para su uso directamente en línea, mediante el uso de la etiqueta <link>

Allura:

Se usará para los títulos, letras capitales, pies de fotografía, citas resaltadas, etc.

Fuente de estilo caligráfico, llamativa a la vista

Jovencillo emponzoñado de whisky, ¡qué figurota exhibes!

Inconsolata:

Se usará para el cuerpo del texto. Sus trazos simples y sin serifa hacen de ella una fuente especialmente indicada para ser leída en pantallas.

“Benjamín pidió una bebida de kiwi y fresa. Noé, sin vergüenza, la más exquisita champaña del menú. “

Verdana:

Fuente de respaldo para mayor compatibilidad. Creada en 1994 con el propósito de ser leída en monitores de ordenador, se incluía en el paquete de Microsoft "Microsoft Core Fonts for the web", por lo que ha sido muy utilizado en distribuciones de Linux y equipos Apple, siendo actualmente aceptada y representada por casi cualquier sistema.

Whisky bueno: ¡excita mi frágil pequeña vejez!

Letra Capital:

Al inicio de cada artículo, se usará decoración de letra capital, con la tipografía Allura, con este resultado:

"*L*orem ipsum dolor sit amet, consectetur
ullamco laboris nisi ut aliquip ex ea
occaecat cupidatat non proident, sunt
incidunt ut labore et dolore magna
reprehenderit in voluptate velit esse
laborum."

*P*robemos otro texto r adipis
ut aliquip ex ea commodo conse
proident, sunt in culpa qui of
dolore magna aliqua. Ut enim a

*U*na mas amet, consectetur
nisi ut aliquip ex ea commod
non proident, sunt in culpa

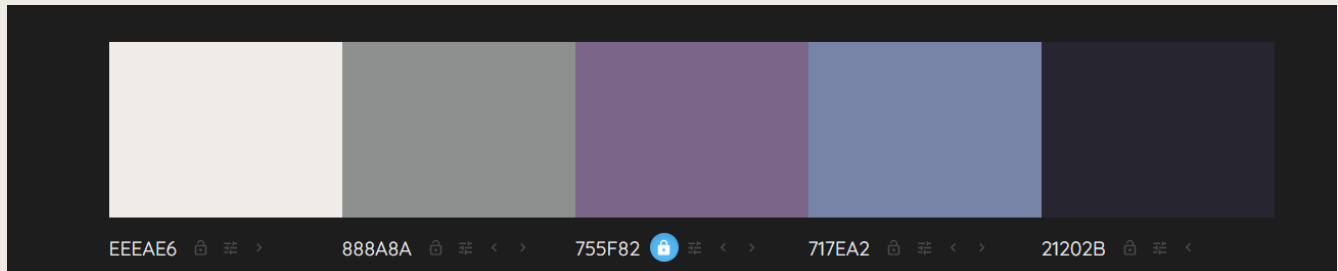
*O*tra Letra de inicio sit a
exercitation ullamco laboris r
Excepteur sint occaecat cupida

Para utilizar las fuentes del paquete GoogleFonts arriba indicadas bastará con añadir el siguiente código a la sección <head> de nuestra web:

```
<link href="https://fonts.googleapis.com/css?  
family=Allura&family=Inconsolata:wght@500&display=swap" rel="stylesheet">
```

3.- PALETA DE COLORES

Se opta por una paleta de colores de tonos apagados para fomentar un ritmo pausado a la hora de examinar el sitio web.



Espécimen de títulos:

Título 1 *Título 1* *Título 1*

Título 2 *Título 2* *Título 2*

Título 3 *Título 3* *Título 3*

Título 4 *Título 4* *Título 4*

Espécimen tipografías y paleta de colores.

Travesías

"Lorem ipsum dolor sit amet, consectetur adipiscing elit, sed do eiusmod tempor incididunt ut labore et dolore magna aliqua. Ut enim ad minim veniam, quis nostrud exercitation ullamco laboris nisi ut aliquip ex ea commodo consequat. Duis aute irure dolor in reprehenderit in voluptate velit esse cillum dolore eu fugiat nulla pariatur. Excepteur sint occaecat cupidatat non proident, sunt in culpa qui officia deserunt mollit anim id est laborum."

Lorem ipsum

"Lorem ipsum dolor sit amet, consectetur adipiscing elit, sed do eiusmod tempor incididunt ut labore et dolore magna aliqua. Ut enim ad minim veniam, quis nostrud exercitation ullamco laboris nisi ut aliquip ex ea commodo consequat. Duis aute irure dolor in reprehenderit in voluptate velit esse cillum dolore eu fugiat nulla pariatur. Excepteur sint occaecat cupidatat non proident, sunt in culpa qui officia deserunt mollit anim id est laborum."

"Lorem ipsum dolor sit amet, consectetur adipiscing elit, sed do eiusmod tempor incididunt ut labore et dolore magna aliqua. Ut enim ad minim veniam, quis nostrud exercitation ullamco laboris nisi ut aliquip ex ea commodo consequat. Duis aute irure dolor in reprehenderit in voluptate velit esse cillum dolore eu fugiat nulla pariatur. Excepteur sint occaecat cupidatat non proident, sunt in culpa qui officia deserunt mollit anim id est laborum."

"Lorem ipsum dolor sit amet, consectetur adipiscing elit, sed do eiusmod tempor incididunt ut labore et dolore magna aliqua. Ut enim ad minim veniam, quis nostrud exercitation ullamco laboris nisi ut aliquip ex ea commodo consequat. Duis aute irure dolor in reprehenderit in voluptate velit esse cillum dolore eu fugiat nulla pariatur. Excepteur sint occaecat cupidatat non proident, sunt in culpa qui officia deserunt mollit anim id est laborum."

4. - VOZ

Los artículos de la web estarán escritos en un estilo narrativo/descriptivo, al estilo de un diario, no estando dirigidos al lector de la web, sino a modo de diario.

5. - ICONOGRAFÍA

Se usará un logo principal con el nombre de la web y los símbolos de marca, el rastro de huellas y la pluma con la X, así como estos mismos elementos a modo de icono. A continuación se muestran en los diferentes colores de la paleta para ser usados en contraste

Logo:






Iconos:



Se genera un FavIcon con la imagen de la pluma y la x, en diferentes formatos para su uso por diferentes sistemas:



6.- IMÁGENES

Se usarán imágenes propias, formateadas en diferentes tamaños para proporcionar capacidades de adaptación a los diferentes tipos de dispositivos posibles.

En la medida de lo posible se intentará que cada conjunto de imágenes mantenga una misma tonalidad, primando las fotografías de localizaciones y paisajes.

Con el uso de la propiedad css border-radius se puede obtener esquinas redondeadas, contribuyendo a dar a las imágenes un aspecto más físico o artesanal, igualmente, con el uso de la propiedad box-shadow se puede incorporar un efecto de resalte a las imágenes, dando la impresión de ser objetos sobreexpuestos.


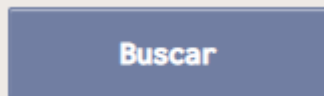


7. - FORMAS

Se buscan formas suaves y redondeadas, para transmitir la sensación de que se está consultando un material “hecho a mano”, y sin que resulten especialmente llamativas, de nuevo con la intención de no distraer del resto del contenido principal.

8. - BOTONES

La web no presentará muchos botones, más allá de los dedicados a los menús de navegación y al formulario de contacto, pero se usaran siempre botones adaptados a los colores y formas del proyecto, tal que así:



9. - ESPACIADO

Orientada a ser una web de lectura sencilla y pausada, se usarán fuentes de tamaños grandes, y con interlineados igualmente grandes.

En el cuerpo principal de los artículos se usará un font-size de 1,3em y un line-height de 2em.

"Lorem ipsum dolor sit amet, consectetur adipiscing elit, sed do eiusmod tempor inci
veniam, quis nostrud exercitation ullamco laboris nisi ut aliquip ex ea commodo cons
velit esse cillum dolore eu fugiat nulla pariatur. Excepteur sint occaecat cupidatat
id est laborum."

"Lorem ipsum dolor sit amet, consectetur adipiscing elit, sed do eiusmod tempor inci
veniam, quis nostrud exercitation ullamco laboris nisi ut aliquip ex ea commodo cons
velit esse cillum dolore eu fugiat nulla pariatur. Excepteur sint occaecat cupidatat
id est laborum."

"Lorem ipsum dolor sit amet, consectetur adipiscing elit, sed do eiusmod tempor inci
veniam, quis nostrud exercitation ullamco laboris nisi ut aliquip ex ea commodo cons
velit esse cillum dolore eu fugiat nulla pariatur. Excepteur sint occaecat cupidatat
id est laborum." "Lorem ipsum dolor sit amet, consectetur adipiscing elit, sed do ei
enim ad minim veniam, quis nostrud exercitation ullamco laboris nisi ut aliquip ex e
voluptate velit esse cillum dolore eu fugiat nulla pariatur. Excepteur sint occaecat
mollit anim id est laborum." "Lorem ipsum dolor sit amet, consectetur adipiscing eli
aliqua. Ut enim ad minim veniam, quis nostrud exercitation ullamco laboris nisi ut a
[reprehenderit](#) in voluptate velit esse cillum dolore eu fugiat nulla pariatur. Except

10.- QUE HACER, QUE NO HACER.

Es importante no introducir contenido o elementos visuales que desentonen con el estilo de la página, tales como colores brillantes, o noticias no relacionadas con la temática.