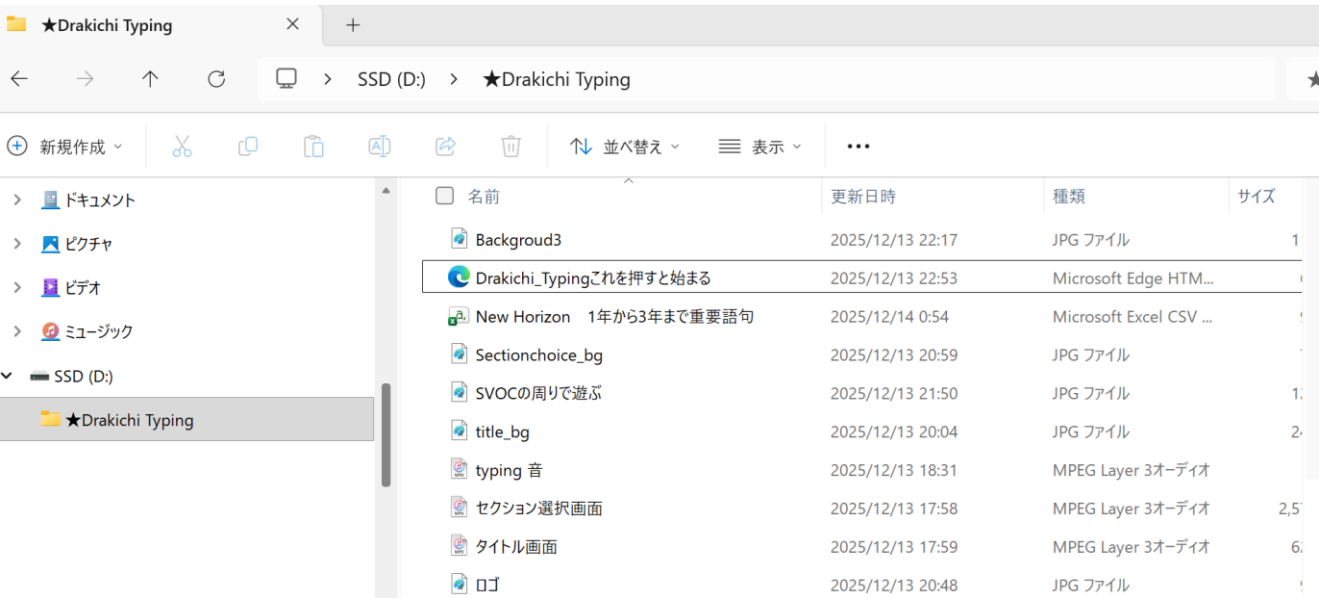


# Drakichi Typing の説明書

パソコンやタブレットの 1 つのフォルダーの中にこれらのデータは全部入れておいて消さないでください。



※2 つ目の「Drakichi\_Typing これを押すと始まる」という html ファイルを押すと始まりま



最初単語とかは何もデータ入ってないので、右上の CSV Import ってところをクリックして、csv ファイルを import してください。

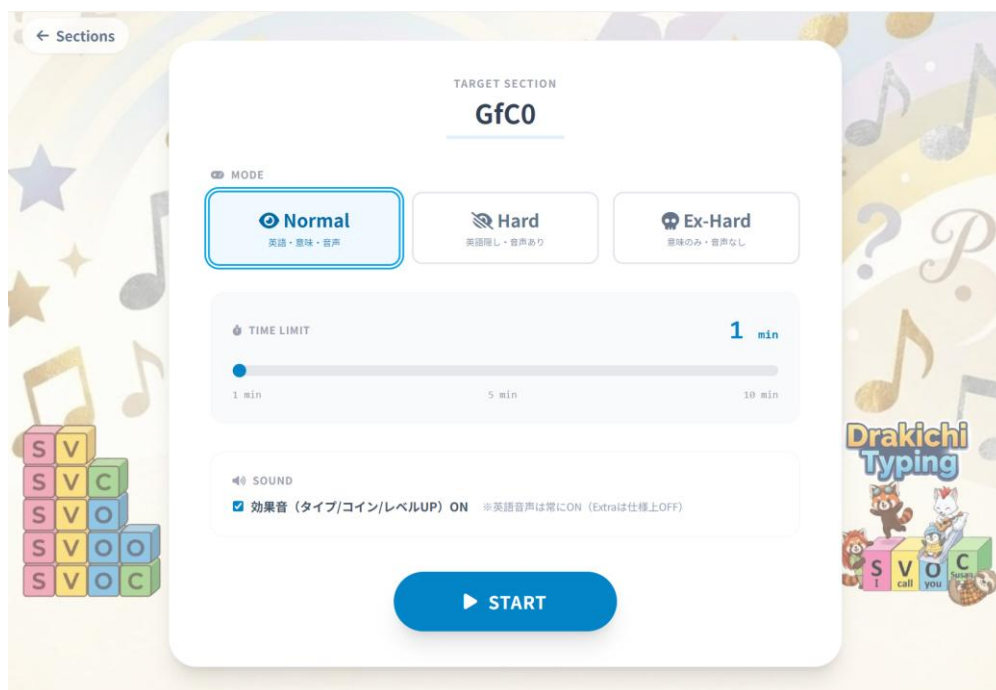
「New Horizon 1 年から 3 年まで重要語句」というのが私が作った単語などのリストです。自分で編集すれば好きなようにできます。

単語のデータを消したいときはゴミ箱ボタンを押すと消せます。

	A	B	C	D	E	F	G	H
1	No	学年	単元/パー	セクション	英語	品詞	意味	種別
2	1	1	U0	1年 U0	nice	形	すてきな	単語
3	1447	3	SA3	3年 SA3	move on	連	(次の課題	連語
4	1448	Custom	重要語句	重要語句	dog	名	犬	名詞

学年っていうところに1年と入れると 1 年のところに行きます。セクションの名前を Unit1-1  
とか適当につけると、セクションごとにタイピングゲームが区切られます。  
学年の所に Custom っていれるとカスタムモードの所に振り分けられます。

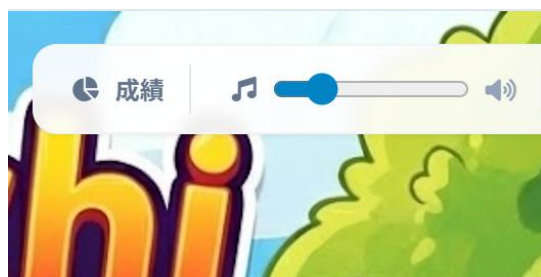
### 【Game について】



Normal は音と英語表記ありです。  
Hard は音あり、英語表記なしです。  
Ex-Hard は日本語のみでヒントはなしです。

WPM は 1 分間に換算すると何単語打てたかの指標です。  
1 単語 5 文字で換算しています。

クリアすると王冠がつきます。  
成績で自分の成績が見れます。  
BGM がうるさかったらここから下げましょう。



🕒 TIME LIMIT

1 min

1 min

5 min

10 min

🔊 SOUND

☒ 効果音（タイプ/コイン/レベルUP）ON ※英語音声は常にON（Extraは仕様上OFF）

Time Limit で時間を選べます。

効果音を消すとタイピングしたときのタイプ音とチャリンって音が消えます。英語音声は残ります。英語音声を聞かずにやる時は、Ex-hard でやってください。