

Telas – Chat

Projeto: Hello World – Communication Chat

Autores:

Domenica Rebouças

Denzel Gabriel

Laiane Mota Amorim

Paulo Henrique Oliveira

Samuel Rebouças de Oliveira

Tiago Martins

Victor Martins Nimeth

Vitória Nogueira de Albuquerque

Denzel Gabriel

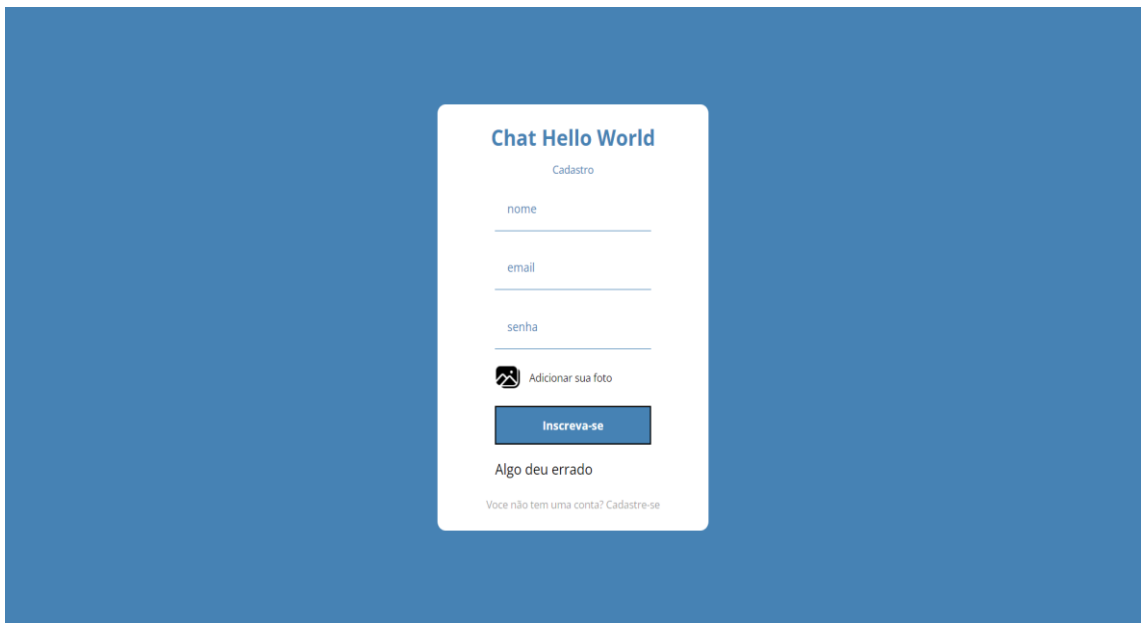
Orientador:

Rodolfo Riyoei Goya (Professor)

Local e Data:

24/09/2022 – São Paulo - sp

1. Tela de Cadastro




The image shows a registration form titled "Chat Hello World" centered on a blue background. The form is white and contains the following elements:

- Chat Hello World** (Title)
- Cadastro** (Subtitle)
- nome** (Text input field)
- email** (Text input field)
- senha** (Text input field)
- Adicionar sua foto** (Text with a camera icon)
- Inscreeva-se** (Blue button)
- Algo deu errado** (Text)
- Voce não tem uma conta? Cadastre-se** (Text)

O colaborador deverá informar seu nome, e-mail, senha e foto para o cadastro dele. Terminando o cadastro deve-se clicar no botão “inscreva-se”.

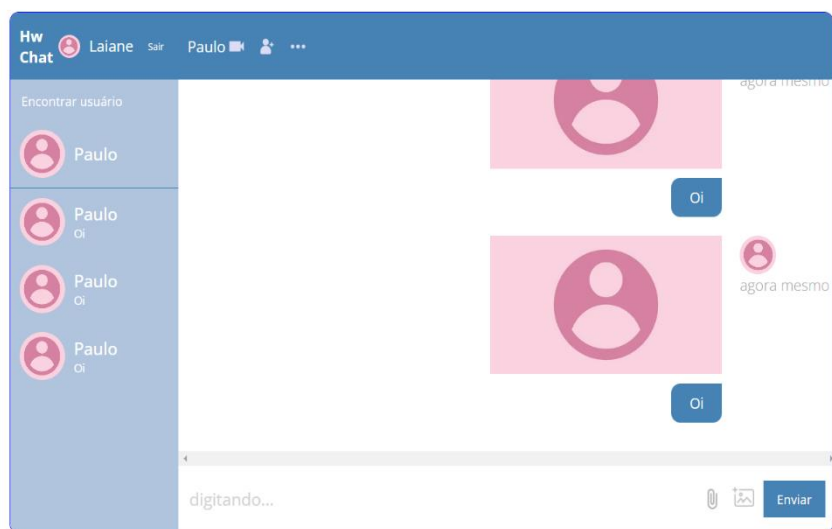
2. Tela de Login



The image shows a login form titled "Chat Hello World" centered on a solid blue background. The form is white with a thin blue border. It contains the following elements: the title "Chat Hello World" in bold blue text; the word "Login" in small gray text; an "Email" label above a text input field; a "Senha" label above another text input field; a blue "Entrar" button; and a link "Voce não tem uma conta? Cadastre-se" in small gray text at the bottom.

O colaborador após realizar seu cadastro ele voltará para a tela de login e realizar sua entrada para o chat. Caso ele já possua cadastro apenas será preciso logar.

3. Tela do Chat



Após as telas de cadastro e login, o colaborador conseguirá acessar o chat e se comunicar com seus colegas da empresa de uma melhor forma, para resolver assuntos do ambiente de trabalho