

# Herrods Munchies

## ReadMe

### הסבר קצר על האתר:

האתר משמש צוערים בקורס טיס בשנת ההשכלה. במגורי הצוערים יש מטבחון וכמה אמצעי בישול. לכל צוער יש מצרכים שונים ולכן יכולים להכין מאכלים שונים.

האתר מספק דרך לקבל רשימת מאכלים שצוער יכול להכין. הוא יזין את המצרכים הנמצאים ברשותו והאתר יציג לו רשימה של מאכלים, עם תמונה והוראות הכנה.

### סדר פעולות באתר:

צפייה בעמוד הבית  
הרשמה לאתר (אם אין משתמש)  
כניסה למשתמש  
בחירת מצרכים שבידי  
צפייה בדף מאכלים עם המידע המצורף עליהם

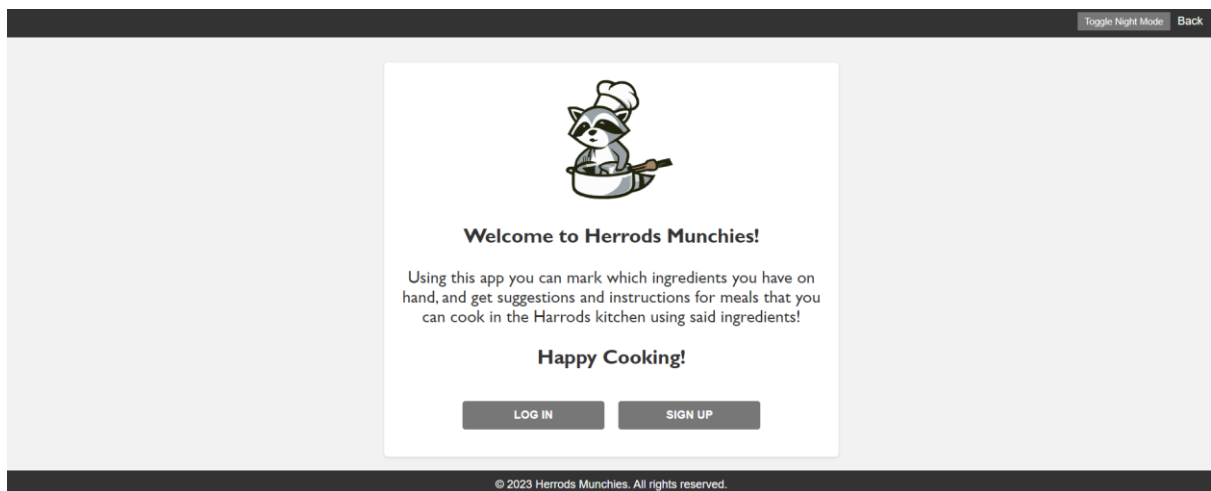
סדר זה הוא לא היחיד האפשרי, הוא מהווה סדר כללי – פירוט נוסף על התנהלות המשתמש באתר בצירוף התמונות.

### דפי האתר:

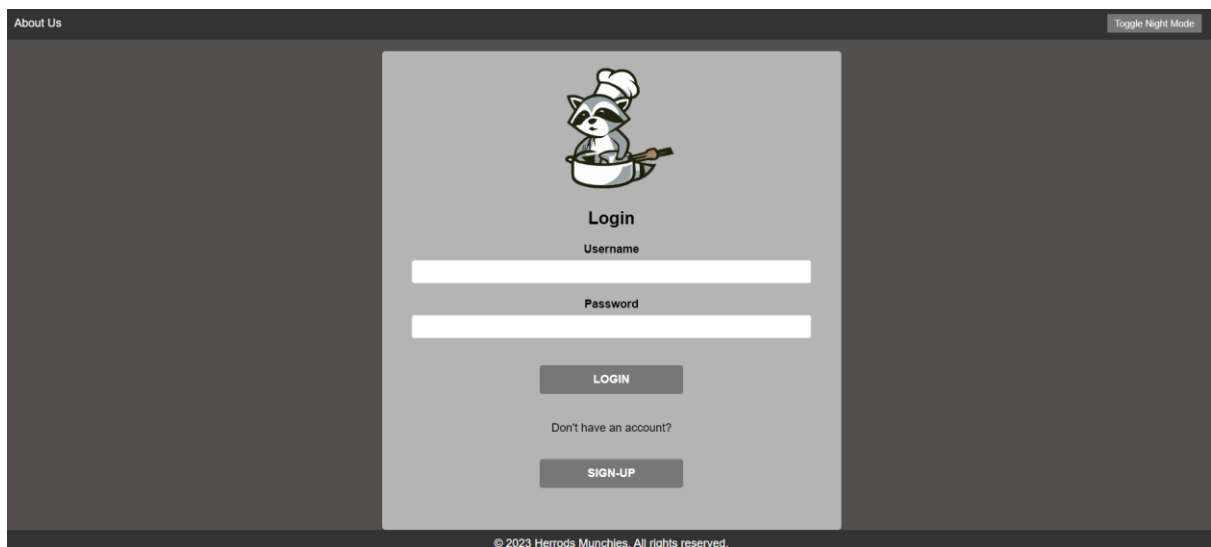
#### דף פתיחה:



דף הבית. הוא מכיל מידע על האתר, יחד עם אופציות להרשמה וכניסה למשתמש קיים. בסרגל הניווט ניתן לראות אופציה "Toggle Night Mode" – באתר יש אופציה לעבור בין מצב בהיר לחשוך, כפי שניתן לראות בתמונה הבאה:



## כניסה למשתמש:




בעמוד זה נכנסים למשתמש קיים על בסיס שם משתמש וסיסמא. אם הנתונים שגויים הדף יציג הערה ויאפשר הזנה נוספת של פרטים. בעמוד יש גם אופציה להרשמה במידת צורך.

סרגל הניווט: מכיל גם "About Us", המחזיר לדף הבית המכיל מידע על האתר. אופציה זו נשארת בכל דפי האתר (פרט לדף הבית עצמו).

## הרשמה:

[Login](#)[Toggle Night Mode](#)



### Sign Up

Full Name

ID Number

Username

Password

Email

Course Number


Select course number

© 2023 Herrods Munchies. All rights reserved.

דף זה מאפשר הזנת פרטים להרשמה. הפרטים הם לפי פורמט מוגדר - שם מלא, תז בעל 9 ספרות, שם משתמש שלא בשימוש ואמייל בפורמט סטנדרטי. כל סטייה מההגדרות תוביל להערה מצד האתר. הרשמה מוצלחת מובילה לדף הכניסה למשמש (LOGIN), שם יוכל המשתמש החדש להזין את פרטיו. לאחר כניסה המשתמש ימשיך לדף המצרכים:



## דף מצרכים:

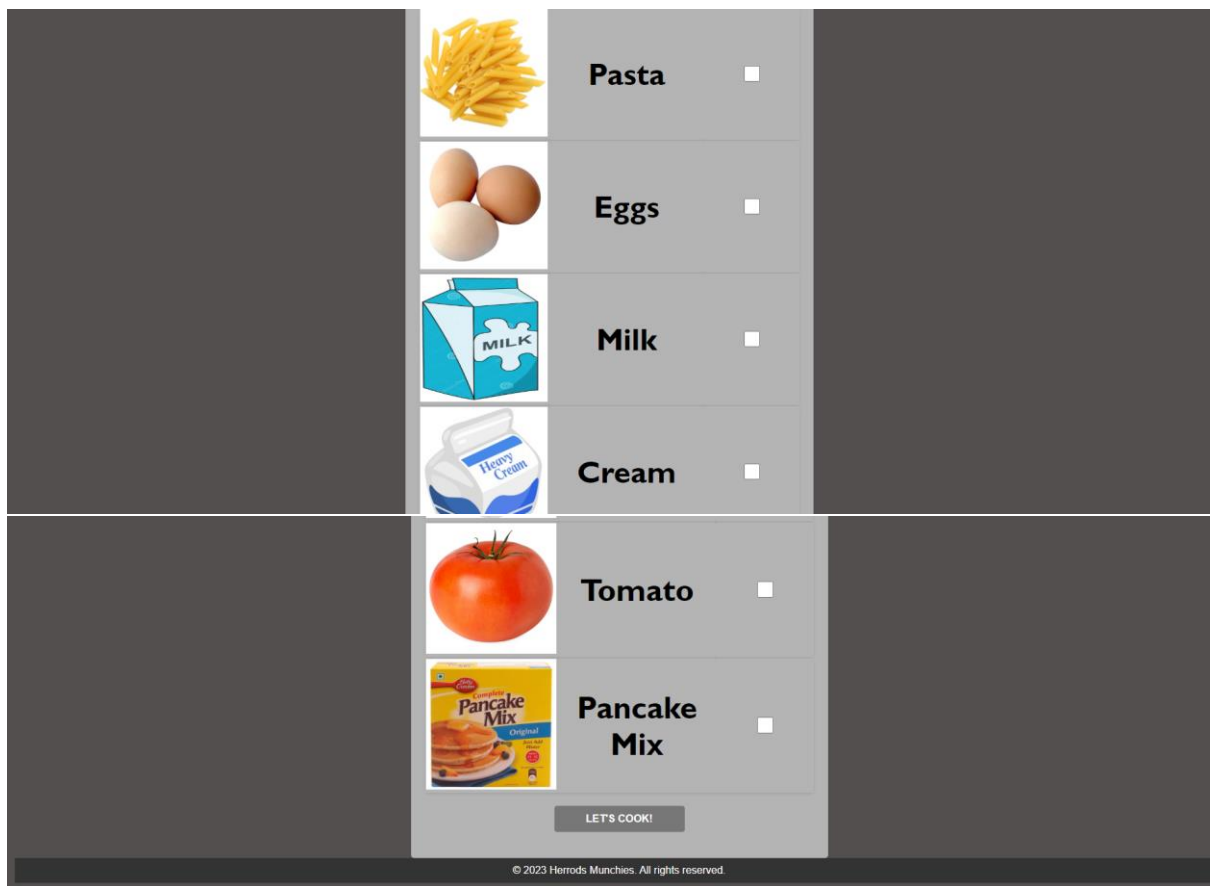
[About Us](#)[View All Recipes](#)[Toggle Night Mode](#)[Log Out](#)



### Hello Jon

Select the ingredients that you have:

	<b>Bread</b>	<input checked="" type="checkbox"/>
	<b>Cheese</b>	<input checked="" type="checkbox"/>



דף זה מאפשר בחירה של מצרכים, בהתאם למצרכים הנמצאים ברשות במשתמש כדי לקבל את המאכלים שיכול להכין איתם. בסרגל הניווט יש אופציה לצפות בכל המאכלים האפשריים להכנה במטבחון מגורי הצוערים, ואופציה להתנתקות מהמשתמש. התנתקות תחזיר את המשתמש לדף הכניסה למשתמש.


## דף המאכלים:




דף זה מציג את המאכלים הניתנים להכנה בהתחשב במצרכים שהוזנו – מוצגים שם המאכל, הוראות הכנה ותמונה. בסרגל הניווט יש אופציה לחזור לערוך את המצרכים בידי במשתמש.

דוגמה ליותר מאכלים – תמונה של חלק מדף "כל המאכלים", שאליו ניתן לגשת מדף המצרכים:


[About Us](#) [Edit Ingredients](#) [Report Night Meals](#) [Log Out](#)




Meals you can cook




**Grilled Cheese**  
Take 2 slices of bread, put a slice of cheese between them and put in the toaster.



**French Toast**  
Whisk eggs and milk together. Dip bread in the mixture and cook until golden brown.



**Creamy Pasta**  
Cook pasta. Heat cream and mix with cooked pasta. Season with salt and pepper.



**Eggs on Toast**  
Toast bread and cook eggs. Place cooked eggs on top of toast.