

ELABORATION CHARTE GRAPHIQUE

LOGO

En fonction de l'utilisation du logo, il y a 2 versions. Une version carrée (qui est le logo principal) et une horizontale.



Le symbole seul pourra être utilisé dans un second temps.



A réfléchir s'il peut être utilisé en fond noir ou en transparence pour trame de fond



Police sous le logo : Cooper BT en noir et en gras

PALETTE COULEURS


Les palettes de couleurs correspondent aux couleurs présentes dans le logo. Ont été définies une palette principale et une palette secondaire.

Palette principale : Une couleur = un mission du projet de santé

ACCES AUX SOINS #0A727B




PARCOURS #F89426




PREVENTION #F74924



CRISE SANITAIRE #9A015B



MISSIONS OPTIONNELLES #005789



Palette secondaire

#033654

#0E6DB8

#016037

#5F802F

#8DC943

#F2EE2C

#E60513

#DA0F5E

#57003D

#4E1F6F

#3C1657

TYPOGRAPHIE

Les gros titres en Cooper BT (sur Canva), Cooper black (sur Powerpoint et Word). En gras.

Les textes en Comic sans.

ELEMENTS GRAPHIQUES

Des illustrations seront utilisées (avec Canva les illustrations peuvent être modifiées en utilisant les couleurs de la charte graphique. De plus avec Canva pro, il est possible d'entrer les couleurs de la charte graphique puis c'est Canva qui propose des images)

Exemples





APPLICATIONS DE LA CHARTE GRAPHIQUE

La charte graphique s'applique à tous les documents élaborés par la CPTS :

- Documents type : modèles de compte-rendu, feuilles d'émargement, ...
- Signature de mails
- Cartes de visites
- Site internet
- Réseaux sociaux
- Newsletter
- Goodies
- Invitations
- Affiches, brochures, etc.

Y penser également lorsque la CPTS organise un événement (notamment dans les couleurs. Par exemple : affichage, nappes, verres,...)