

DashboardLogístico

Ano, Mês

2018

janeiro

fevereiro

março

abril

maio

junho

julho

agosto

setembro

outubro

novembro

dezembro

2019

janeiro

fevereiro

março

abril

maio

junho

julho

agosto

setembro


outubro

novembro

dezembro


Receita

R\$ 481,037.64




Lucro

R\$ 407,722.54




Km Rodados

16,507.03

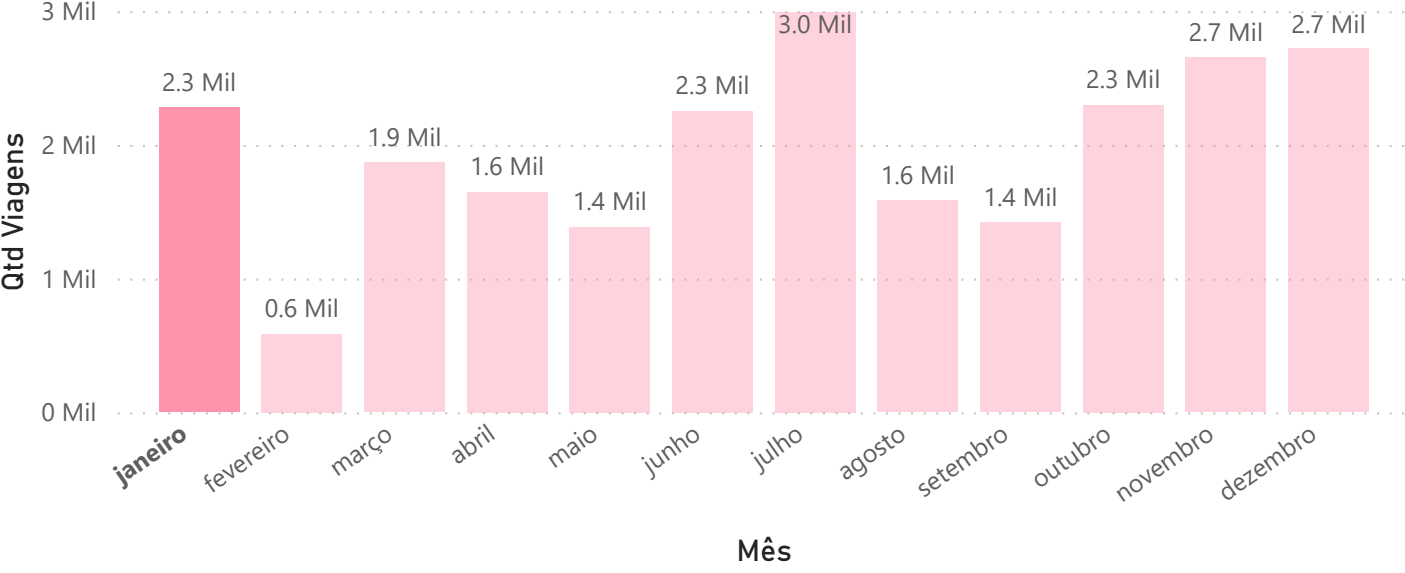


Qtd de Viagens

2,281

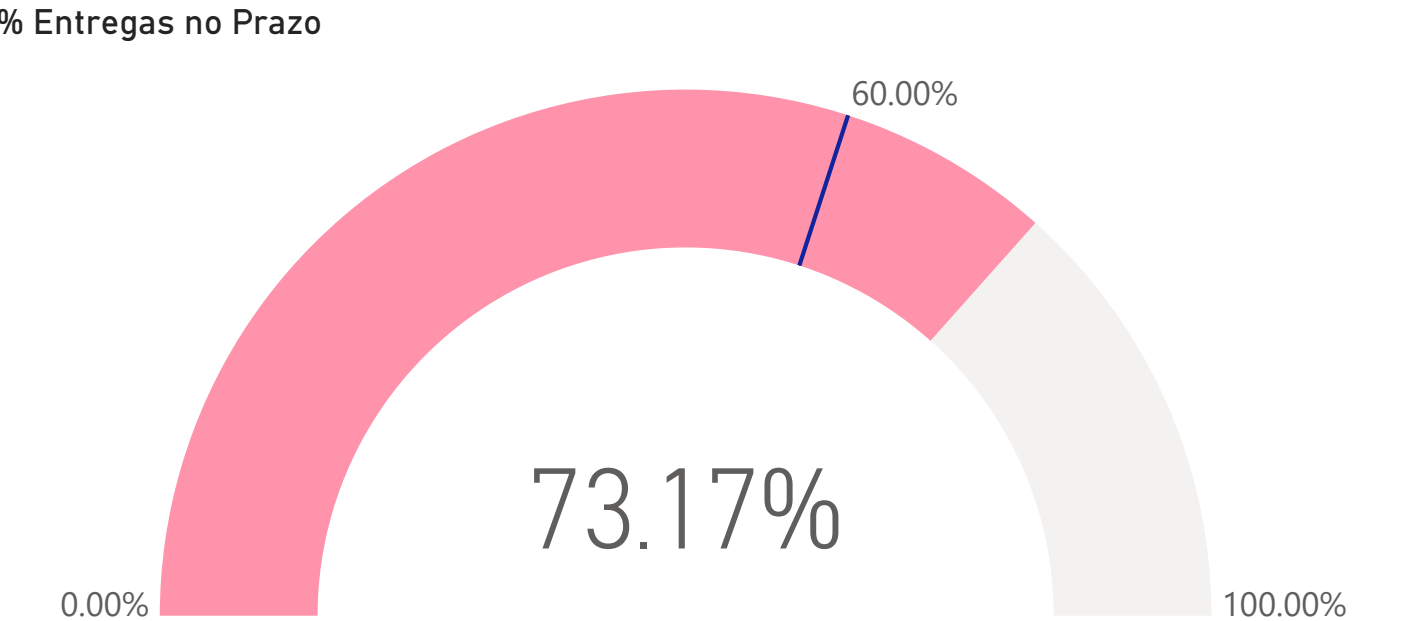


Qtd Viagens por Mês



Mês	Qtd Viagens
janeiro	2.3 Mil
fevereiro	0.6 Mil
março	1.9 Mil
abril	1.6 Mil
maio	1.4 Mil
junho	2.3 Mil
julho	3.0 Mil
agosto	1.6 Mil
setembro	1.4 Mil
outubro	2.3 Mil
novembro	2.7 Mil
dezembro	2.7 Mil

% Entregas no Prazo



73.17%

0.00% 60.00% 100.00%

Marca	Receita	Qtd Viagens
CARRETA	R\$ 25,041.42	131
3/4	R\$ 32,498.52	116
TRUCK	R\$ 10,115.30	87
Iveco	R\$ 110,576.88	437
TRUCK	R\$ 35,839.42	125
TOCO	R\$ 18,171.69	93
VUC	R\$ 25,376.89	84
3/4	R\$ 17,713.37	81
CARRETA	R\$ 13,475.51	54
Ford	R\$ 97,824.38	428
CARRETA	R\$ 53,581.07	191
TOCO	R\$ 20,638.40	153
TRUCK	R\$ 13,450.85	47
3/4	R\$ 10,154.06	37
Volkswagen	R\$ 72,676.49	346
TOCO	R\$ 38,241.39	175
VUC	R\$ 17,096.82	89
TRUCK	R\$ 17,338.28	82
Volvo	R\$ 41,047.29	226
TOCO	R\$ 15,172.03	91
TRUCK	R\$ 7,240.02	47
CARRETA	R\$ 12,976.54	44
VUC	R\$ 5,658.70	44
Scania	R\$ 31,651.24	180
TRUCK	R\$ 17,275.27	90
3/4	R\$ 6,656.17	45
TOCO	R\$ 7,719.80	45
Total	R\$ 481,037.64	2,281