

Table of contents

开始	2
XBridge简介	3
用户界面	5
安装XBridge	13
快速入门	14

开始

这是一款帮助你在国产操作系统中使用Windows应用的软件，你可以通过此文档进行了解。

XBridge简介

简要了解XBridge的特性

([XBridge简介](#))

安装指南

首次安装并运行XBridge

([快速入门](#))

快速入门

使用XBridge进行Windows和Linux间的应用传输

([安装XBridge](#))

XBridge简介

XBridge是用于在国产操作系统桌面环境中同时支持运行Windows应用的跨平台兼容软件，包括一个应用连接客户端（运行在国产操作系统中）和应用推送管理服务端（运行在Windows操作系统中）。旨在帮助各行业用户的业务在国产操作系统中可以正常运行，在一台国产操作系统的PC上全面开展工作。

跨平台应用传输

XBridge是一个实现跨平台应用传输的软件，支持在国产操作系统中使用Windows应用与在Windows中使用国产操作系统中的LINUX应用。

⚠ 有关特定于操作系统的说明的详细信息，请参阅安装XBridge ([安装XBridge](#))

用户界面

XBridge提供了一个简洁明了的界面，根据明确的用户引导，你可以快速上手使用。

⚠ 在XBridge用户界面进行了解 ([用户界面](#))

可定制的外观

在XBridge中，你可以按照喜好设置应用程序的外观和主题颜色。你还可以调节界面缩放，以更改部件与字体的大小。

⚠ 详细操作，请参阅个性化设置 (["设置" in "用户界面"](#))

支持中英文切换

根据个人阅读习惯，你可以将XBridge用户界面的语言进行中英文切换。

⚠ 详细操作，请参阅个性化设置 (["设置" in "用户界面"](#))

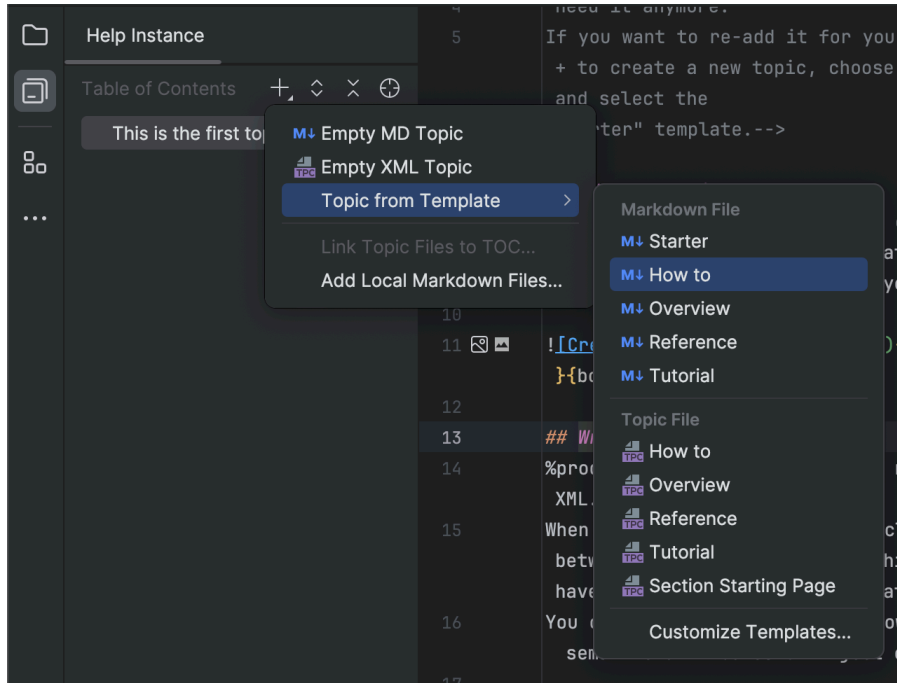
后续

- 在XBridge中进行一次应用传输 ([快速入门](#))
- 祝你使用愉快!

See also

用户界面

打开XBridge时，默认用户界面如下所示：



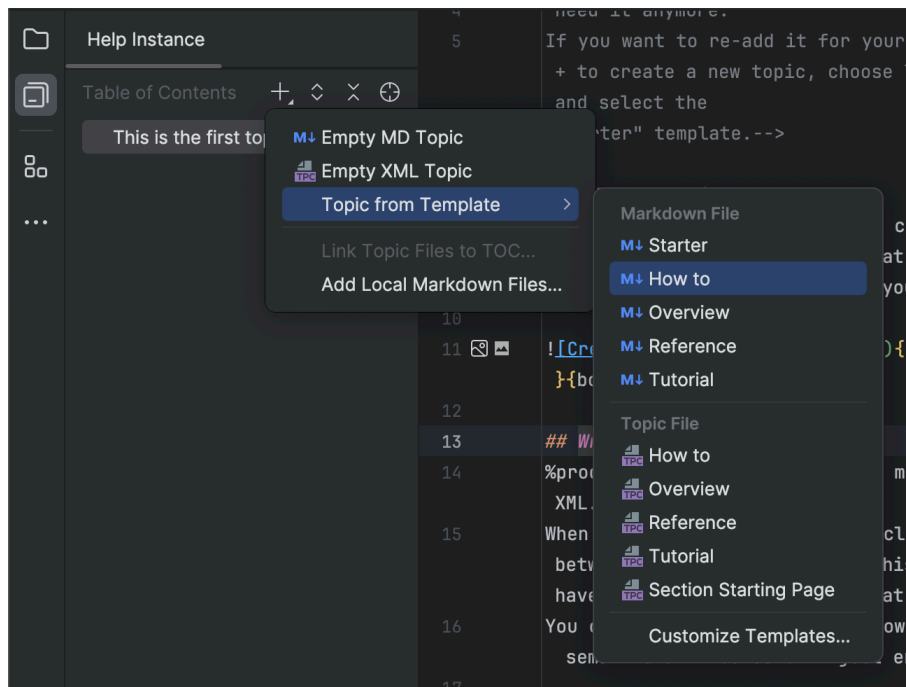
默认界面

1. 首页
2. 远程应用程序管理
3. 客户端管理
4. 本地应用程序管理
5. 日志记录
6. 设置

首页

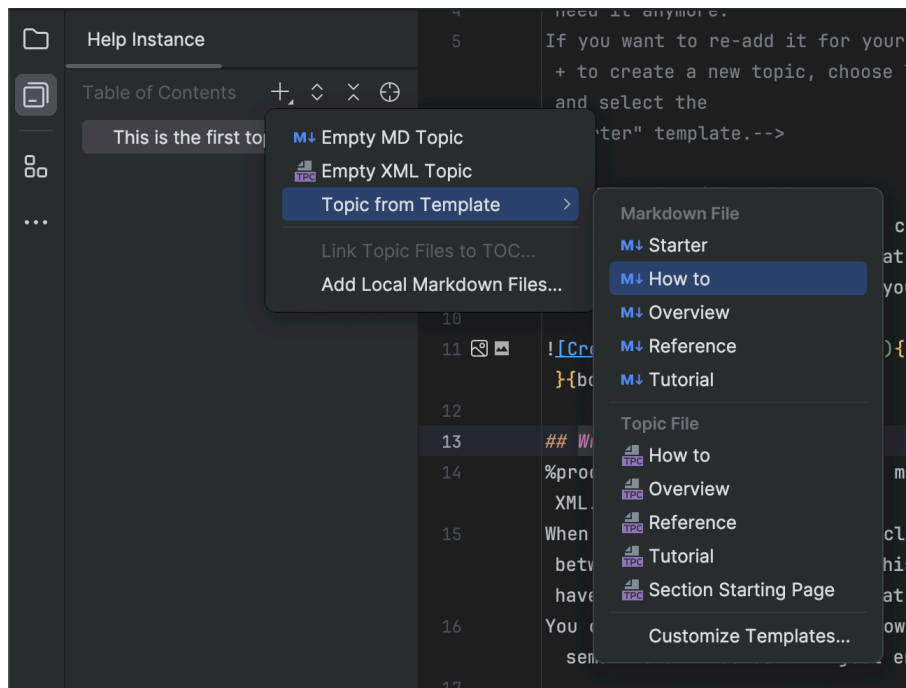
首页是打开软件的默认开始界面，其主要由两个部位组成：

- 快速入门 ([开始](#))导航键



默认界面

- 各功能模块导航键

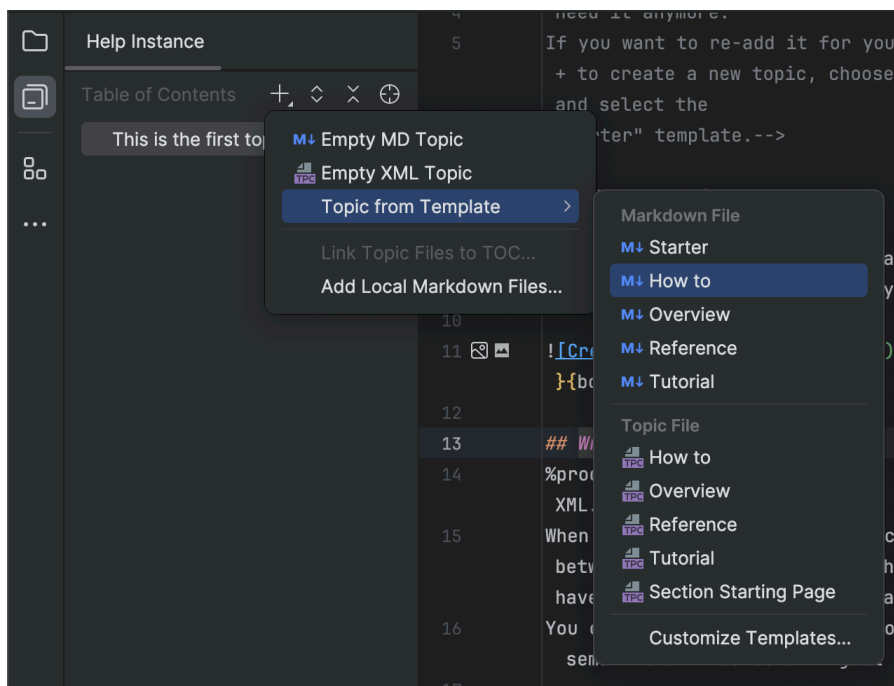


默认界面

根据本界面的用户引导，你可以便捷地开始使用XBridge。

远程应用程序管理

远程应用程序管理界面用以作为服务端时，添加与更新发布的Windows应用，并通过列表形式展示在不同客户端发布的Windows应用列表。

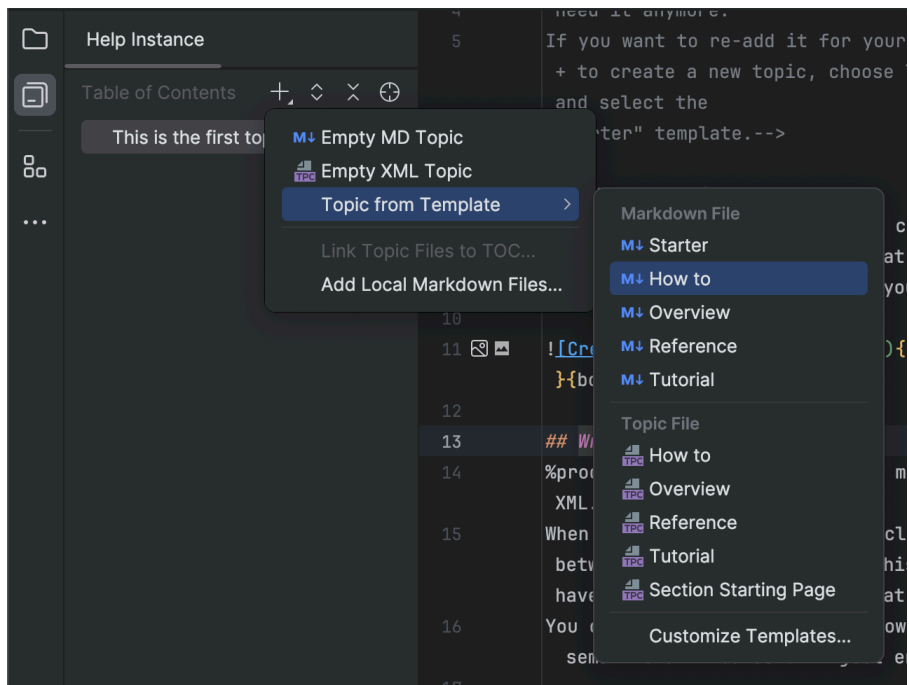


默认界面

客户端管理

客户端管理界面用以添加与删除与该服务端连接的客户端，并统计客户端总数与在线状态。

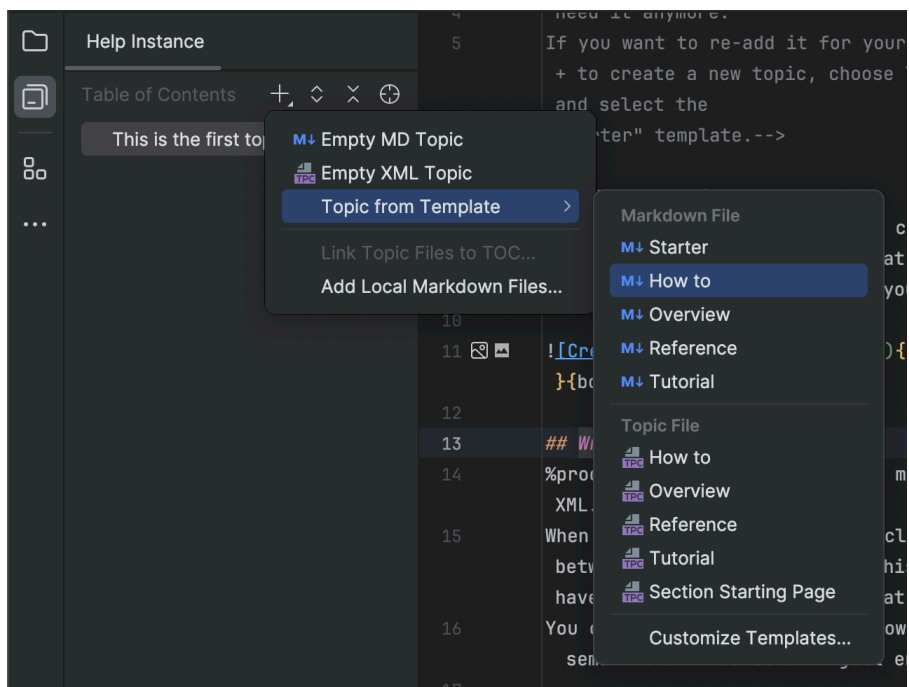
⚠ 该界面提供搜索功能，可以单独查看某个客户端的对应信息。



默认界面

本地应用程序管理

本地应用程序管理界面用以作为客户端时，与服务端进行连接，并选择需要发布的Windows应用，并通过列表形式展示。



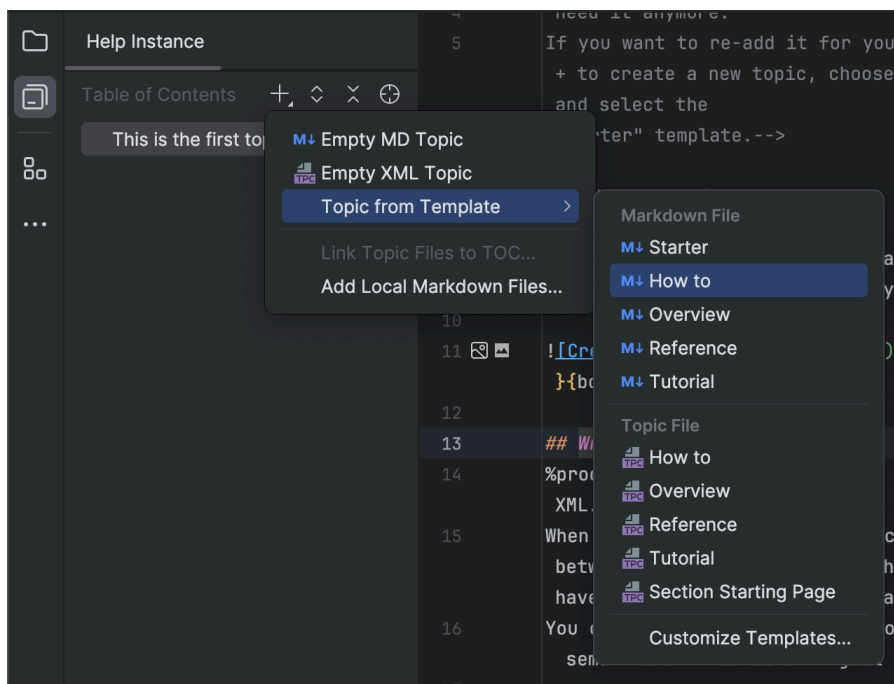
默认界面

日志记录

日志记录界面用以记录所有流程、事件和消息的历史记录。

日志记录分为“DEBUG”、“INFO”、“WARNING”、“ERROR”、“CRITICAL”五个级别，通过对应的日志记录，用户可以了解软件的使用过程。

根据你的需求，你可以选择保存或清空当前日志记录。

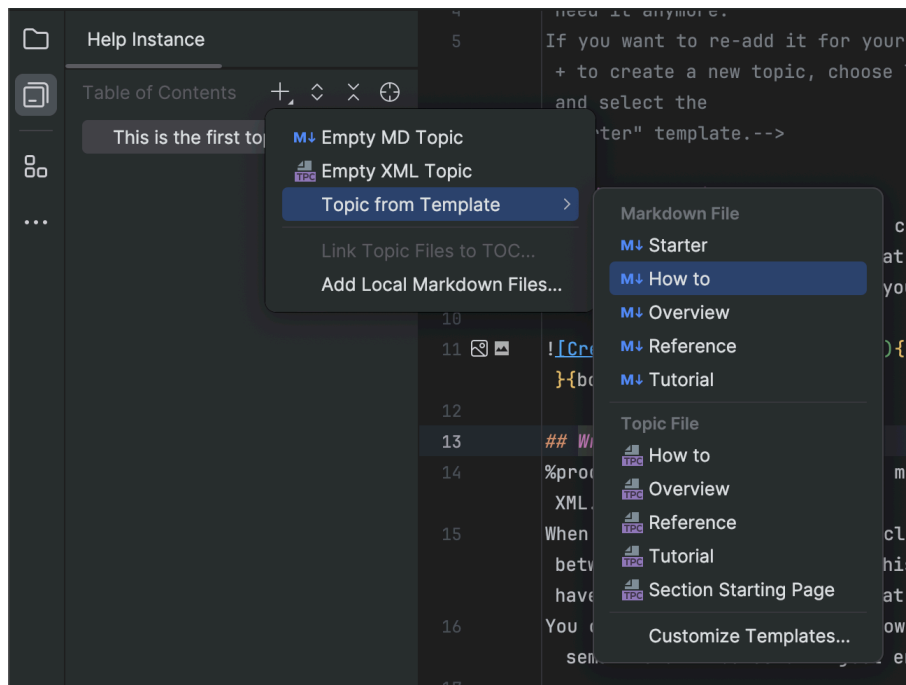


默认界面

设置

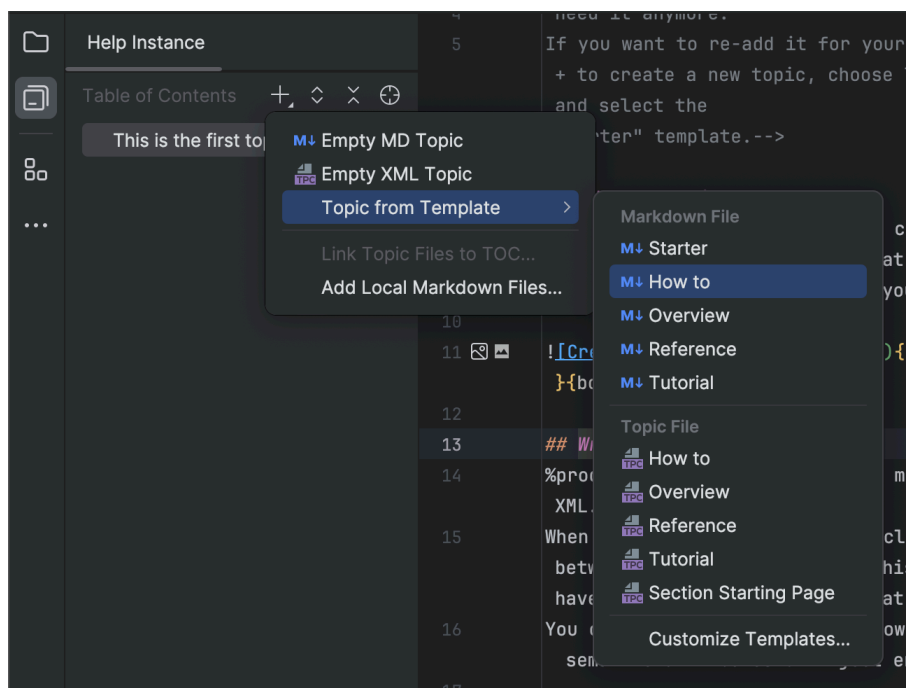
设置界面允许用户根据自己的需求，定制和管理应用程序。

- 服务端：设置服务器监听端口以及更改服务端证书文件夹



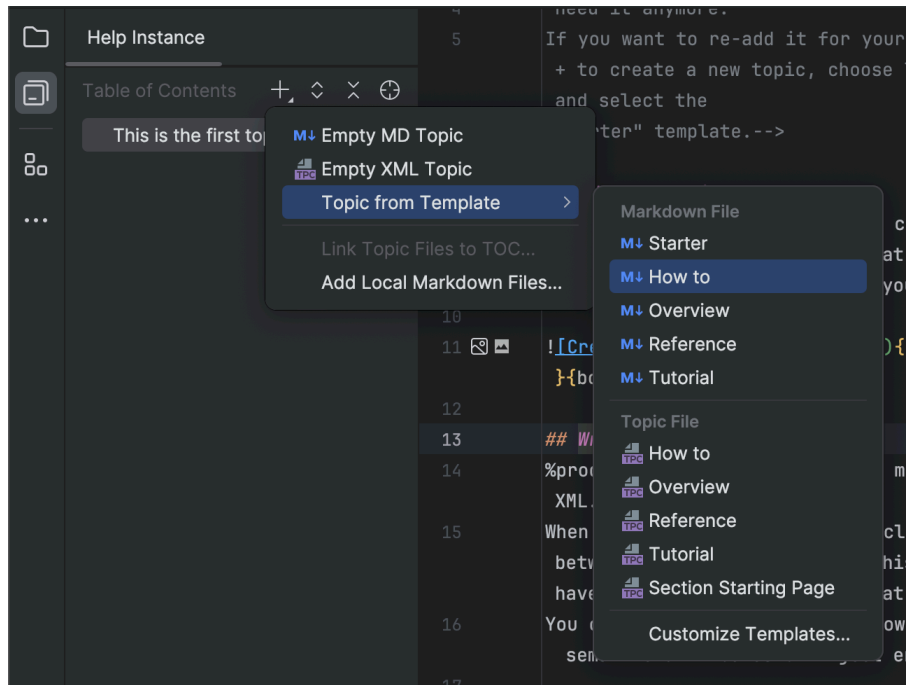
默认界面

- 客户端：更改应用接收文件夹、客户端证书文件夹；设置用户名和密码；开启/关闭管理员权限



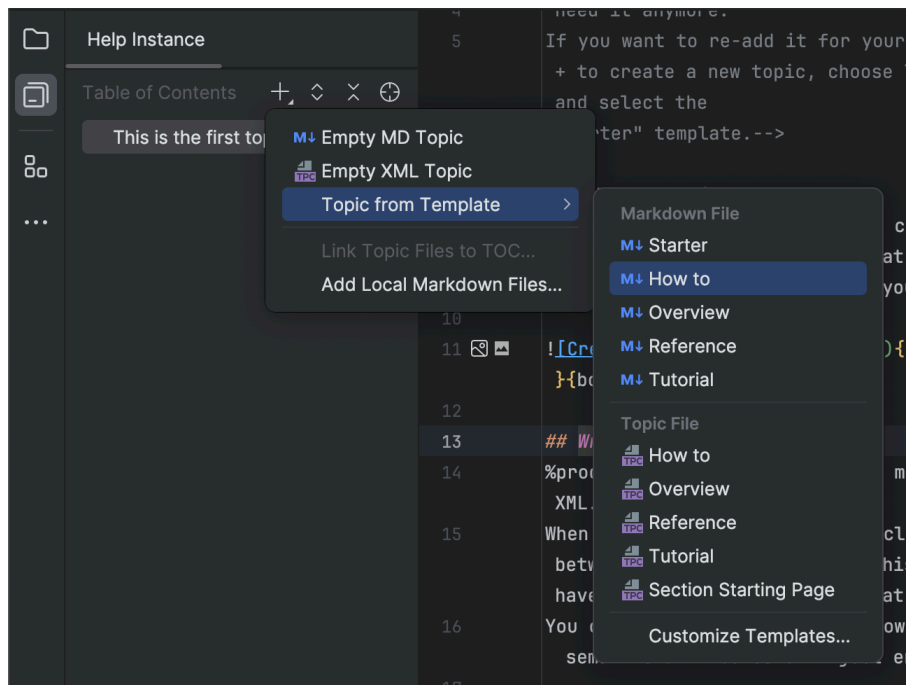
默认界面

- 客户端重定向：更改重定向文件夹；开启/关闭将USB设备/剪贴板内容重定向到服务端



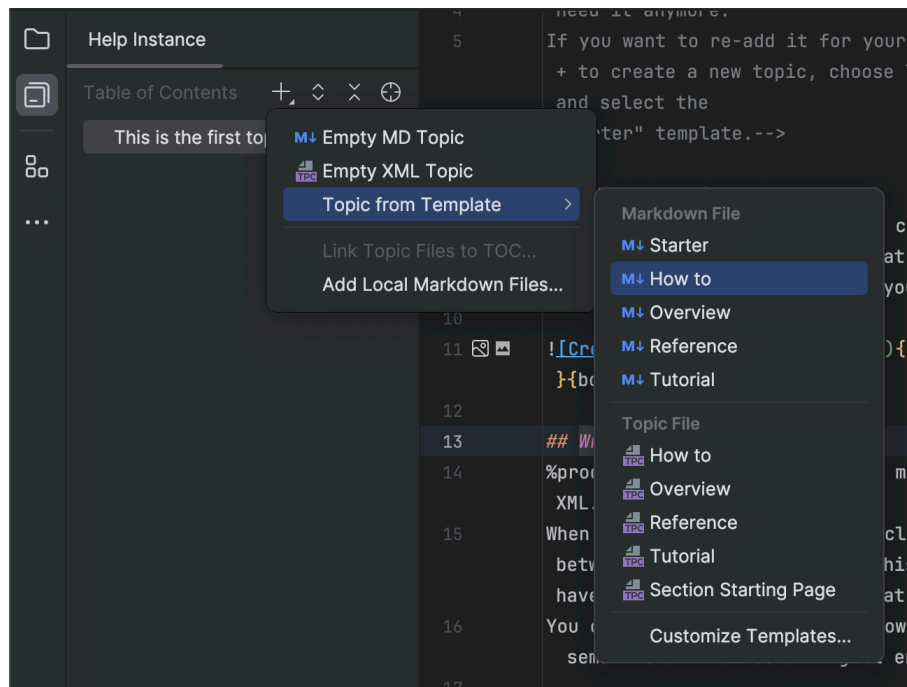
默认界面

- 日志记录：设置日志存储路径以及日志级别



默认界面

- 个性化：更改应用主题、主题颜色；设置界面缩放；更改显示语言



默认界面

- 关于：打开帮助页面；检查版本更新

See also

安装XBridge

Overview articles give background information and provide context to a particular subject. Their goal is to explain a concept, not to teach or give instructions.

What is <product/service/concept>

Provide some background and context, explain choices and alternatives.

Glossary

A definition list or a glossary:

Term1

This is the definition of the first term.

Term2

This is the definition of the second term.

快速入门

在本教程中，你将学习如何连接客户端与服务端，并在客户端上接收来自服务端的应用并进行使用。在基本的学习后，你将可以对应用进行跨平台的传输并使用。

- ❗ XBridge将服务端和客户端融合在一个应用程序中，即同一个系统既可以作为服务端也可以作为客户端。

在本教程中，我们将国产操作系统作为客户端接收并使用Windows（服务端）上的应用，同理，你也可以按照相同的流程，在Windows系统（客户端）上接收并使用国产操作系统（服务端）中的LINUX应用。

准备

首先确保你在客户端与服务端均安装并运行了XBridge国产操作系统应用融合软件。