

# GUIA DE INSTALACIÓN

# REQUISITOS

- PHP 7.4.
- MYSQL.
- API KEY de <https://www.themoviedb.org>
- PLANTILLA DE BOOTSTRAP PARA EL PANEL DEL ADMINISTRADOR.

La encontrarás adaptada al proyecto en el archivo de descarga pero mediante este link podrás descargar la versión original.

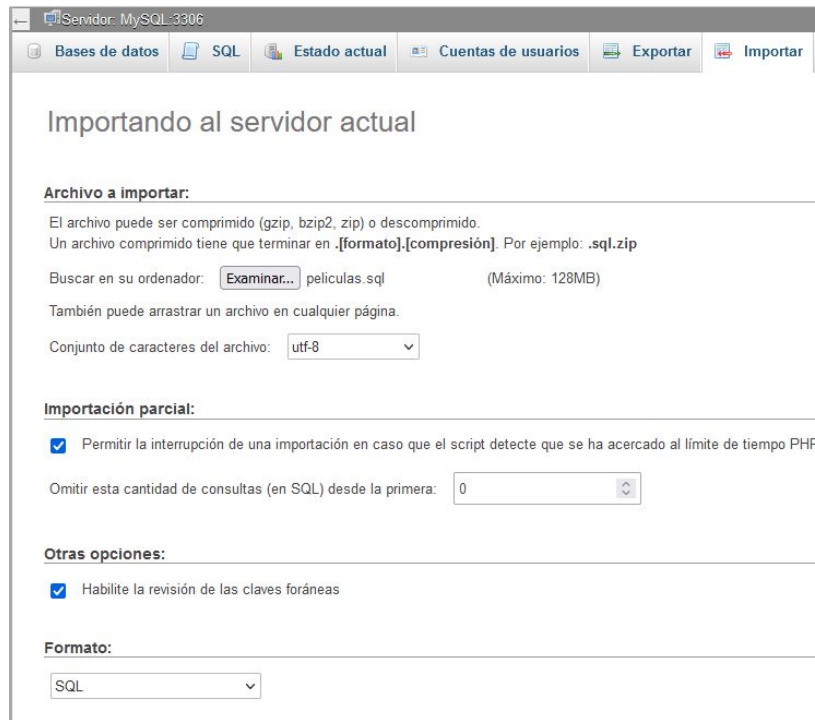
<https://htmlcodex.com/renewable-energy-website-template>

- GitHub: <https://github.com/DuncanGuijo/peliculas>
- Página operativa: <http://duncanguijo.infinityfreeapp.com/>

# INSTALACIÓN

- Clonar el repositorio o descargarlo como Zip.
- Crear una base de datos en MYSQL con el archivo “películas.sql” que se encuentra en el repositorio. Este incluye un usuario y un administrador.
- Configurar los siguientes ficheros con los datos obtenidos de la base de datos y de la APIKEY:
  - admin/inc\_conexion.php
  - puntuaciones.php

# películas.sql



Servidor: MySQL:3306

Bases de datos SQL Estado actual Cuentas de usuarios Exportar Importar

## Importando al servidor actual

**Archivo a importar:**

El archivo puede ser comprimido (gzip, bzip2, zip) o descomprimido.  
Un archivo comprimido tiene que terminar en **[formato].[compresión]**. Por ejemplo: **.sql.zip**

Buscar en su ordenador:  películas.sql (Máximo: 128MB)

También puede arrastrar un archivo en cualquier página.

Conjunto de caracteres del archivo:

**Importación parcial:**

☒ Permitir la interrupción de una importación en caso que el script detecte que se ha acercado al límite de tiempo PHF

Omitir esta cantidad de consultas (en SQL) desde la primera:

**Otras opciones:**

☒ Habilite la revisión de las claves foráneas

**Formato:**

Iniciamos sesión en phpMyadmin (ya sea en local o en nuestro servidor) e importamos el archivo películas.sql para generar nuestra base de datos.

# APIKEY

## Configuraciones

Editar perfil

Configuración de cuenta

Servicios de streaming

Configuración de avisos

Usuarios bloqueados

Importar lista

Configuración de compartir

Sesiones

API

Borrar cuenta

## API

Vista general

Detalles

Directorio

Sesiones

Estadísticas

TMDb offers a powerful API service that is free to use as long as you properly attribute us as the source of the data and/or images you use. You can find the logos for attribution [here](#).

## Documentación

Our primary documentation is located at [developers.themoviedb.org](https://developers.themoviedb.org).

## Soporte

If you have questions or comments about the information covered here, please create a post on our [support forums](#).

## Detalles de la API

If you'd like to edit the details of your app, [click here](#).

## Directorio de aplicaciones

Once you have completed your application, [add it](#) to the app directory!

## Clave de la API (v3 auth)

Nos registramos en <https://www.themoviedb.org/> . Acto seguido obtenemos nuestra APIKEY en <https://www.themoviedb.org/settings/api>

# conexion.php

```
admin > 🐞 conexion.php
1  <?php
2  $servidor=""; //servidor
3  $bduser=""; //usuario de la bd
4  $bdclave=""; //contraseña de la bd
5  $bdnombre="peliculas";//nombre de la bd
6  $con=mysqli_connect($servidor,$bduser,$bdclave,$bdnombre) ; // id de conexión (link)
7  if ($con)
8  {
9      mysqli_set_charset($con, 'utf8');
10
11 }
12 else {
13
14 }
15 /* valores tmdb themovie.org */
16 $apikey='';
17 $tmdb_ruta_poster = 'https://image.tmdb.org/t/p/w154/'; // carpetada donde estan las imagenes de poster
18
19 ?>
```

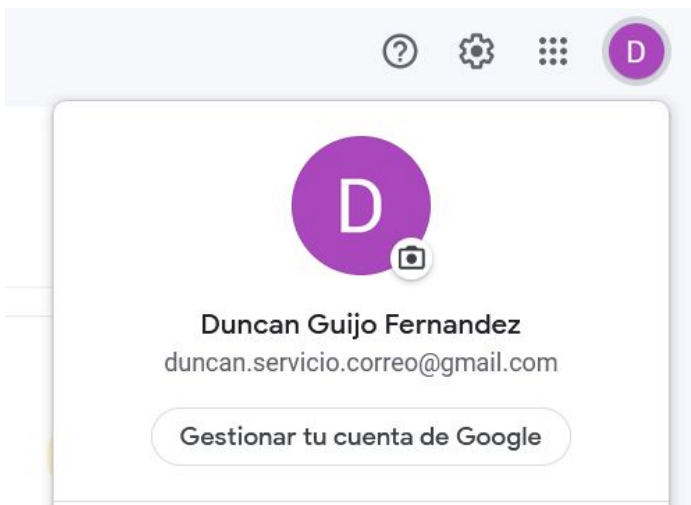
Introducimos los datos de nuestra base de datos y nuestra APIKEY en el archivo conexion.php

# votaciones.php

```
votaciones.php X
votaciones.php
1  <?php
2  // Abrir sesión para evitar votos múltiples
3  //session_start();
4  if (session_status() !== PHP_SESSION_ACTIVE) {
5      session_start();
6  }
7
8  include("admin/inc_config.php");
9
10 // Definir la clase Votación
11 class Votacion{
12
13     // Datos de acceso a la base de datos
14     private $host      = '';
15     private $usuario    = '';
16     private $clave      = '';
17     private $basededatos = '';
18     public $db;
19
20
```

Repetimos el mismo proceso en votaciones.php

# PHP Mailer



## Iniciar sesión en Google



Contraseña

Última modificación: 30 nov

Verificación en dos pasos

☒ Activada

Contraseñas de aplicaciones

1 contraseña


Creamos un gmail y accedemos a él a través del enlace gestionar tu cuenta de Google.

Activamos la verificación en dos pasos.



# PHP Mailer

Tus contraseñas de aplicación

Nombre	Fecha de creación	Último uso	
PHPMailer	30 nov	17:33	

Selecciona la aplicación y el dispositivo para los que quieres generar la contraseña de aplicación.

Seleccionar aplicación ▼

Seleccionar dispositivo ▼

GENERAR

Seleccionamos cualquier opción y generamos una contraseña.

# PHP Mailer inc\_config.php

```
admin > inc_config.php
1  <?php
2
3  /***** */
4  /* fichero de configuracion */
5  /***** */
6
7
8  //variables de correo
9  $mailto = ""; //recibe el mensaje
10 if(isset($_SESSION['email'])){//en caso de que haya registro se crea esta variable
11     $mailtoUser= $_SESSION['email'];//para enviarla al PHPMailer
12 }
13 $mailheaders = "From: x";//Indicamos desde donde enviamos el correo
14 $mailheaders .= "Reply-To: x"; //A quien le reenviamos el correo
15 $mailheaders .= "X-Mailer: PHP/" . phpversion();// Define como se envia el texto
16 $MailerMail = ''; //Desde donde enviamos el correo
17 $MailerDebug = 'SMTP::DEBUG_SERVER';
18 $MailerHost= 'smtp.gmail.com';
19 $MailerUsername = $MailerMail;
20 $MailerPassword = ''; //Contraseña
21 $MailerFrom = $MailerMail;
22 $MailerReply = $MailerMail;
23 $sitioTitulo = '';
24 $mailEnvioPie = '';
25 $headTitle = "";
26 $headDescription = "";
27 $headKeywords = "";
```

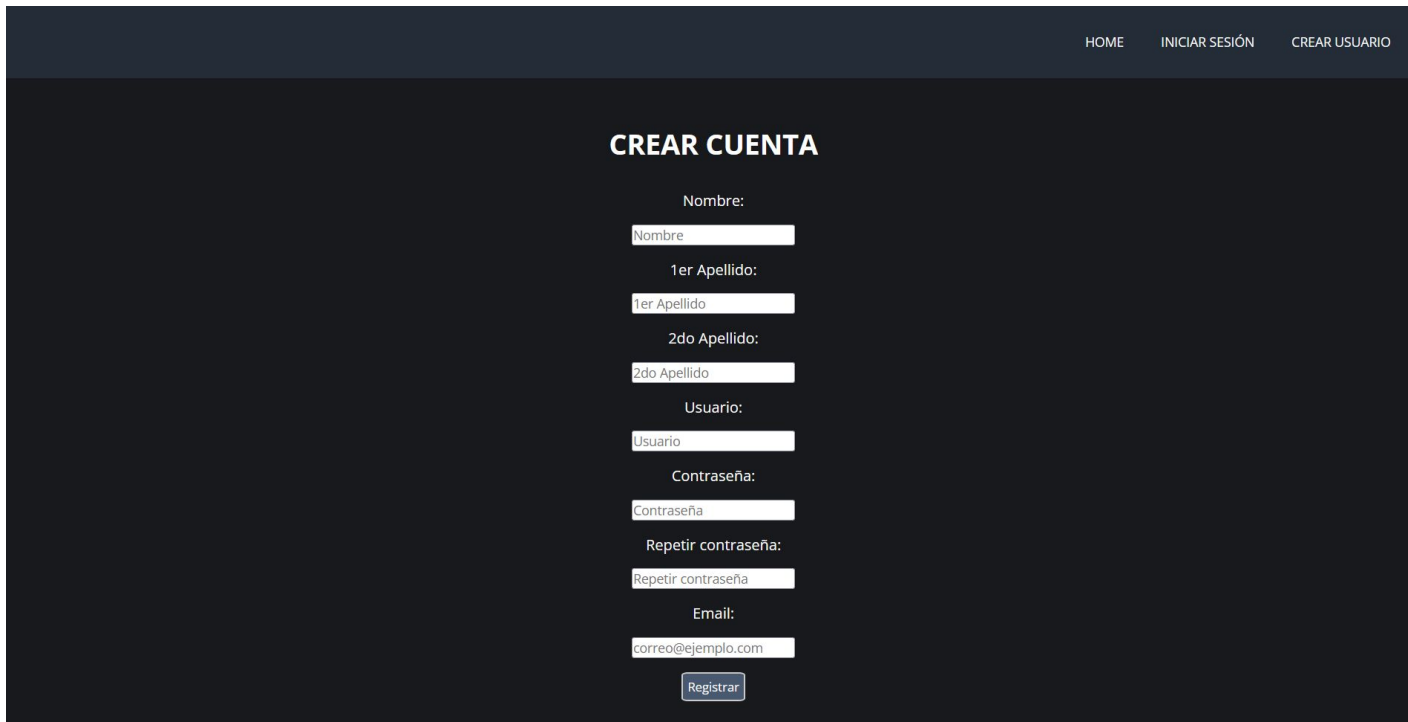
En inc\_config.php introduciremos nuestros datos los cuales vienen especificados en el mismo archivo.

index.php



En index.php encontraremos un fondo con la última película activa, cuando realicemos la primera instalación no aparecerá ninguna fotografía de fondo.

# register.php



The image shows a web registration form titled "CREAR CUENTA" (Create Account) on a dark background. The form is centered and contains several input fields and a submit button. At the top right of the page, there is a navigation bar with three links: "HOME", "INICIAR SESIÓN", and "CREAR USUARIO".

**CREAR CUENTA**

Nombre:

1er Apellido:

2do Apellido:

Usuario:

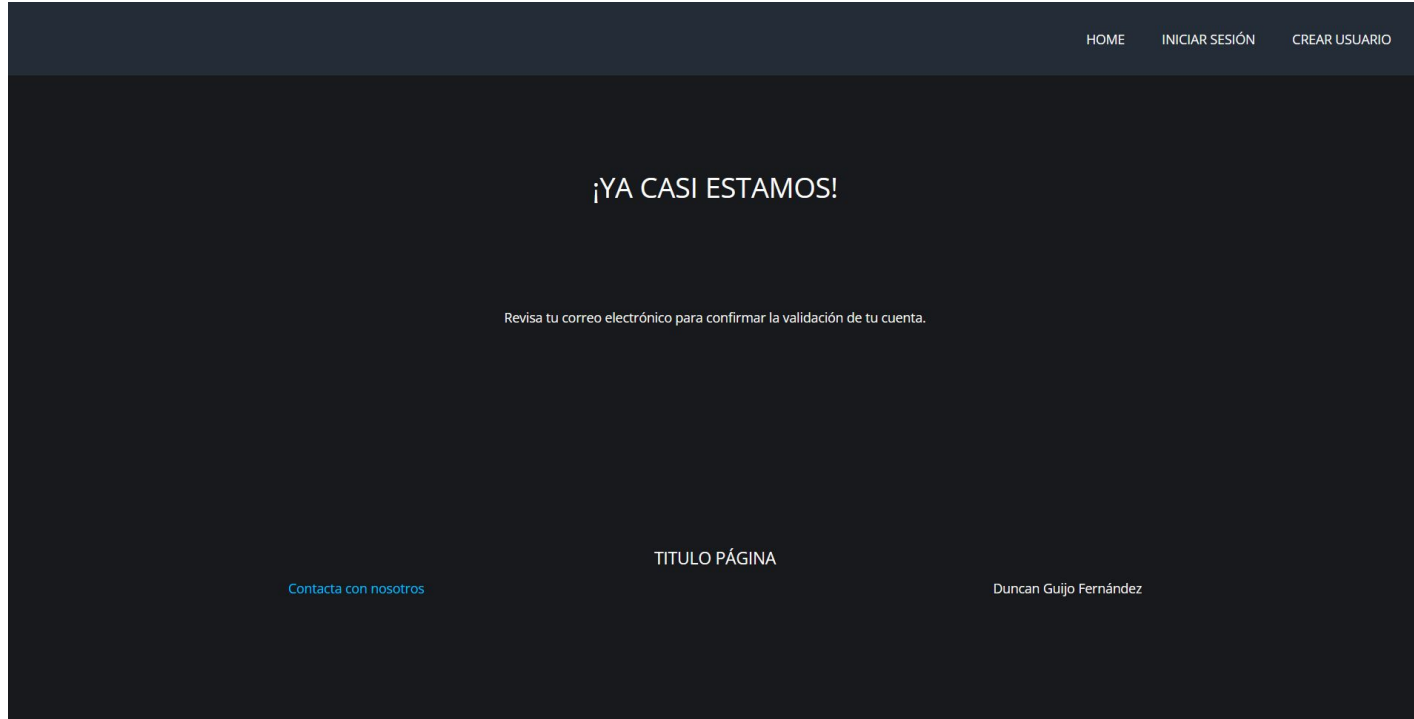
Contraseña:

Repetir contraseña:

Email:

En register.php crearemos nuestros usuarios con el rol de usuario. Es importante que el correo que introduzcamos sea real ya que lo necesitaremos para poder terminar el proceso de alta.

register\_pendiente.php



En `register_pendiente.php` le indicaremos al usuario que debe acceder al correo proporcionado para poder finalizar el proceso de alta.

# Correo recibido

## Confirmación cuenta

Estimado xx :



Para confirmar su registro clique en el [siguiente enlace](#).

↩ Responder

↩ Responder a todos

➡ Reenviar

El usuario recibirá un correo como este donde encontrará un enlace el cual le llevará a `usuario_activar.php` y mediante el método GET confirmaremos que el token y la id del usuario son correctas finalizando su proceso de alta.

# login.php

HOME INICIAR SESIÓN CREAR USUARIO

**¡BIENVENIDO!**

Usuario:

Introduza su usuario...

Contraseña:

Introduza su contraseña...

Recordarme

☐

Login

[¿Olvidaste la contraseña?](#)


[Crea una cuenta!](#)

El usuario será redirigido a login.php donde podrá acceder con el usuario y la contraseña que haya indicado previamente durante el proceso de registro.

# index.php

[HOME](#) [CATEGORÍAS](#) [CERRAR SESIÓN](#)

## ESTRENOS




Fecha de estreno: 2020-08-23

Es el comienzo de una nueva era de héroes, y Metropolis acaba de conocer a la primera. Pero mientras el pasante del Daily Planet Clark Kent, que trab...[Ver más](#)

Valoración media: 4.0000

★★★★☆




Fecha de estreno: 2022-10-17

Comienza cuando Jonathan Kent, de once años, descubre que tiene superpoderes, empujando al semi kryptoniano al complicado mundo de los superhéroes y...[Ver más](#)

Valoración media: 4.6667

★★★★☆




Fecha de estreno: 1997-12-20

En 1939, a punto de estallar la Segunda Guerra Mundial (1939-1945), el extravagante Guido llega a Arezzo, en la Toscana, con la intención de abrir un...[Ver más](#)

Valoración media: 4.1667

★★★★☆




Fecha de estreno: 1957-05-30

Wyatt Earp, el sheriff de Dodge City, se encuentra de nuevo con John "Doc" Holliday, un jugador borracho y tuberculoso a quien salvó la vida en una o...[Ver más](#)


Valoración media: 4.6000

★★★★☆


## CATEGORÍAS




AVENTURA



FANTASÍA



ANIMACIÓN



DRAMA

Una vez iniciada la sesión continuaremos en la página index.php pero esta vez encontraremos una interfaz distinta, donde podremos ver las últimas películas añadidas y las diferentes categorías disponibles.




# header.php

[HOME](#)[CATEGORÍAS](#)[CERRAR SESIÓN](#)

[ACCIÓN](#)[ANIMACIÓN](#)[AVENTURA](#)[BÉLICA](#)[CIENCIA FICCIÓN](#)[COMEDIA](#)[CRIMEN](#)[DOCUMENTAL](#)[DRAMA](#)[FAMILIA](#)[FANTASÍA](#)[HISTORIA](#)[MISTERIO](#)[MÚSICA](#)[PELICULA TV](#)

[ROMANCE](#)[SUSPENSE](#)[TERROR](#)[WESTERN](#)




Fecha de estreno: 2020-08-23

Es el comienzo de una nueva era de héroes, y Metrópolis acaba de conocer a la primera. Pero mientras el pasante del Daily Planet Clark Kent, que trab...[Ver más](#)

Valoración media: 4.0000

★★★★☆




Fecha de estreno: 2022-10-17

Comienza cuando Jonathan Kent, de once años, descubre que tiene superpoderes, empujando al semi kryptoniano al complicado mundo de los superhéroes y...[Ver más](#)

Valoración media: 4.6667

★★★★☆




Fecha de estreno: 1997-12-20

En 1939, a punto de estallar la Segunda Guerra Mundial (1939-1945), el extravagante Guido llega a Arezzo, en la Toscana, con la intención de abrir un...[Ver más](#)

Valoración media: 4.1667

★★★★☆



Fecha de estreno: 1957-05-30

Wyatt Earp, el sheriff de Dodge City, se encuentra de nuevo con John "Doc" Holliday, un jugador borracho y tuberculoso a quien salvó la vida en una o...[Ver más](#)

Valoración media: 4.6000

★★★★☆


CATEGORÍAS

De igual manera que nuestro index.php detecta si hemos iniciado sesión nuestro header.php variará de opciones y se adaptará de manera responsive.

# peliculas\_categoria.php

HOME CATEGORÍAS CERRAR SESIÓN

AVENTURA




Fecha de estreno: 2008-11-23

Telefilm rodado entre la sexta y la séptima temporada de la popular serie "24". El agente Jack Bauer (Kiefer Sutherland), después de huir del país,... [Ver más](#)

Valoración media: 4.0000

★★★★☆




Fecha de estreno: 1992-11-25

Aladdín es un ingenioso joven que vive en una extrema pobreza, y que sueña con casarse con la bella hija del sultán, la princesa Jasmine. El destino... [Ver más](#)

Valoración media: 4.0000

★★★★☆




Fecha de estreno: 1994-05-20

Aladdín y Jasmine viven felices en el palacio real, rodeados de lujos y de la magia del genio. Pero, muy lejos de allí, algo se remueve en las arena... [Ver más](#)

Valoración media: 4.0000

★★★★☆




Fecha de estreno: 1997-07-02


Durante muchos años los extraterrestres han vivido en la Tierra, mezclados con los humanos, sin que nadie lo supiese. Los Hombres de Negro son unos a... [Ver más](#)

Valoración media: 4.0000

★★★★☆



VIAJE A MARTE



VIAJE AL CENTRO DE LA TIERRA

Cuando accedemos a una categoría nos dirigimos al archivo `peliculas_categoria.php` el cual nos muestra todas las películas que coinciden con dichos géneros.

# peliculas\_detalle.php

## 8 millas

Detroit, 1995. La promesa de potencia industrial se ha transformado en un hervidero de conflictos económicos y raciales. La 8 Mile Road, que recorre el perímetro de la ciudad, marca ahora la frontera entre lo urbano y lo suburbano; entre lo blanco y lo negro. Allí, hay una larga tradición de creatividad negra. Ésta ha tenido siempre unas raíces obreras y ha expresado sin filtros su dura realidad. En los clubs, los mejores raperos se enfrentan en duelos verbales para conseguir el respeto de sus colegas.

Fecha de estreno: 2002-11-08.

Dirección: Curtis Hanson, Curtis Hanson.

Actores: Eminem, Mekhi Phifer, Brittany Murphy.

Géneros: Música, Drama.

Valoración media: 4.5000

★★★★☆



Cuando accedemos a una película hacemos una query donde consultamos si existe un trailer disponible de dicha película, en caso de que sea así la mostraremos en pantalla, en su defecto mostraremos una imagen.

# votaciones.php

## ck (Suspense)

segundo marido Bruno, y Marco, un niño hijo del primer matrimonio de ella, van a la casa de campo que era del matrimonio antes de que ella cayera en una profunda crisis a causa del suicidio de él. El chalet parece estar poblado de fantasmas: Marco alterna momentos de infantilismo con momentos en los que parece estar poseído por un espíritu que lo induce a recostarse y a ensañarse contra su madre. Dora, a pesar de los intentos de reacción y la afectuosa presencia de Bruno, manifiesta señales de desequilibrio mental cada vez más frecuentes.

estreno: 1977-08-12.

: Mario Bava, Mario Bava.

Daria Nicolodi, John Steiner, David Colin Jr..


Terror, Suspense.

n media:

duncanguijo.infinityfreeapp.com

Votación correcta

Aceptar



Tanto en `peliculas_detalle.php` como en `peliculas_categoria.php` o incluso en `index.php` tendremos acceso a un sistema de votación de películas el cual se guardará en nuestra base de datos.

# contacto.php



En el pie de página encontraremos un footer el cual nos da acceso a la opción “contacta con nosotros” el cual es un vínculo que nos dirige a contacto.php

# contacto.php

HOME CATEGORÍAS CERRAR SESIÓN

## CONTACTANOS

Tu nombre

Tu email

Asunto

Mensaje

Enviar Mensaje

El usuario encontrará un formulario donde podrá contactar con nosotros mediante el correo que hayamos indicado en la configuración del php Mailer previamente.

Gracias Usuario, hemos recibido su mensaje, en breve nos pondremos en contacto con usted a través del correo [email@usuario.com](mailto:email@usuario.com)

## Mensaje Recibido de la web

Asunto : Consulta

Nombre : Usuario

email : [email@usuario.com](mailto:email@usuario.com)

Mensaje

Cuerpo del mensaje.

Mensaje recibido mediante contacto.php.

El usuario recibirá un mensaje en la misma página conforme se ha enviado correctamente su correo y nosotros recibiremos un correo como el siguiente.

# register\_validation.php

```
register_validation.php X
admin > register_validation.php
130     $_SESSION['email'] = $email;
131     //$_SESSION['token'] = $token;
132     $asunto = 'Activar usuario.'; // asunto del mensaje
133     $mailto = $email; // a quien enviamos el correo
134     $textomail = '<h1>Confirmación cuenta</h1>';
135     $textomail .= "<p>Estimado $nombre : </p>";
136     <p>Para confirmar su registro clique en el
137     <a href='http://la_ruta_de_tu_página_web/admin/usuario_activar.php?token=$token&id=$id'>siguiente enlace. </a><p>";
138     ?>
139
140     <?php
141     //con PHPMailer enviamos el correo con los datos que le enviamos
142     include ('../inc_PHPMailer.php');
143     header("location:../register_pendiente.php");
144     //header("location:login.php?registro=si");
145     exit;
146     ?> <?php
147 }else{
148     echo "<script>
149     alert('Registro incorrecto');
150     </script>";
151     header("location:../login.php");
152     exit;
153 }
154 }
155 }
156 }
157 ?>
```

Es muy importante modificar las rutas que vamos a enviar al correo del cliente con los datos que obtengamos de nuestro alojamiento web.



# contraseña\_nueva\_validation.php

```
47
48 //generamos el token para enviarlo al correo del usuario
49 $token_length = strlen($email);
50 $permitted_chars = '0123456789abcdefghijklmnopqrstuvwxyzABCDEFGHIJKLMNOPQRSTUVWXYZ';
51 $token = generate_token($permitted_chars,$token_length);
52 $_SESSION['token'] = $token;//guardamos en session token para más seguridad
53
54 //declaramos la query donde comprobamos que exista el usuario
55 $query = "SELECT * FROM usuarios WHERE email = '$email'";
56 $resultado = mysqli_query($con,$query);
57 if(!$resultado){
58     echo "Ha habido un error, contacte con el administrador (error:03)";
59     header("location:../index.php");
60 }else{
61
62 //Enviamos token de cambio de pass al correo
63 $asunto = 'Cambiar contraseña';
64 $mailto = $email;
65 $textomail = '<h1>Confirmación cambio contraseña</h1>';
66 $textomail .= "<p>Para confirmar su cambio de contraseña clique en el
67 <a href='http://ruta_de_tu_pagina_web/admin/contraseña_nueva_validation.php?token=$token&
68 //con PHPMailer enviamos el correo con los datos que le enviamos
69 include ('../inc_PHPMailer.php');
```

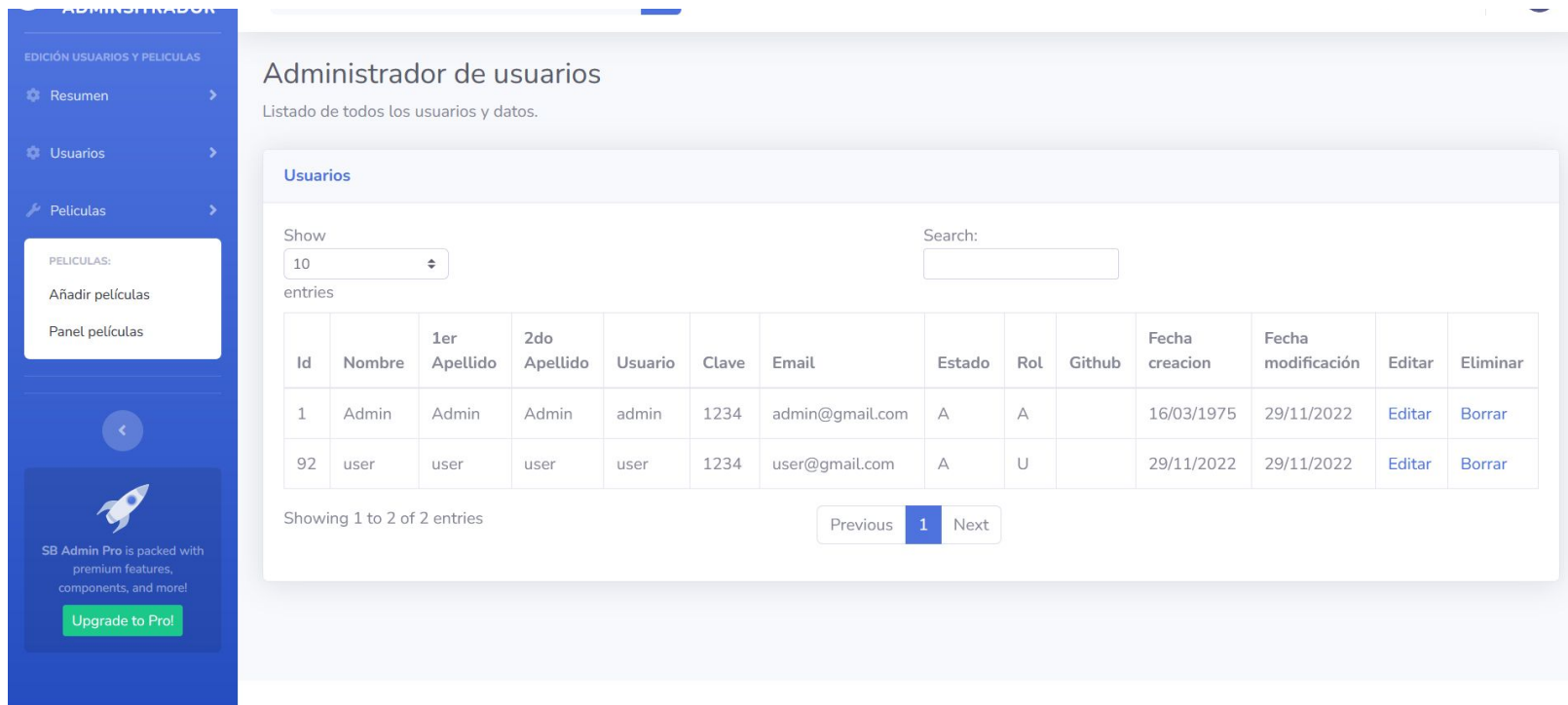
Es muy importante modificar las rutas que vamos a enviar al correo del cliente con los datos que obtengamos de nuestro alojamiento web.

# admin.php



Sí iniciamos sesión como administrador nos encontraremos con el siguiente panel, el cual es la página admin.php. Desde aquí veremos un resumen de las películas y usuarios activos así como un breve resumen de la misma página.

# usuario\_lista.php



The screenshot displays a web application interface for user management. On the left is a blue sidebar with a menu containing 'Resumen', 'Usuarios', and 'Películas'. Below the menu is a section for 'PELICULAS:' with options to 'Añadir películas' and 'Panel películas'. At the bottom of the sidebar is a promotional banner for 'SB Admin Pro' with an 'Upgrade to Pro!' button. The main content area is titled 'Administrador de usuarios' and includes a subtitle 'Listado de todos los usuarios y datos.' Below this is a 'Usuarios' section with a search bar and a table of users. The table has columns for Id, Nombre, 1er Apellido, 2do Apellido, Usuario, Clave, Email, Estado, Rol, Github, Fecha creacion, Fecha modificación, Editar, and Eliminar. Two users are listed: 'Admin' (Id 1) and 'user' (Id 92). At the bottom of the table area, it says 'Showing 1 to 2 of 2 entries' with 'Previous', '1', and 'Next' navigation links.

ADMINISTRADOR

EDICIÓN USUARIOS Y PELICULAS

- Resumen
- Usuarios
- Películas

PELICULAS:

- Añadir películas
- Panel películas

SB Admin Pro is packed with premium features, components, and more!

Upgrade to Pro!

## Administrador de usuarios

Listado de todos los usuarios y datos.

### Usuarios

Show: 10 entries

Search:

Id	Nombre	1er Apellido	2do Apellido	Usuario	Clave	Email	Estado	Rol	Github	Fecha creacion	Fecha modificación	Editar	Eliminar
1	Admin	Admin	Admin	admin	1234	admin@gmail.com	A	A		16/03/1975	29/11/2022	<a href="#">Editar</a>	<a href="#">Borrar</a>
92	user	user	user	user	1234	user@gmail.com	A	U		29/11/2022	29/11/2022	<a href="#">Editar</a>	<a href="#">Borrar</a>

Showing 1 to 2 of 2 entries

Previous 1 Next

Desde el menú lateral podemos acceder a la gestión de usuarios en `usuario_lista.php`. Aquí encontraremos todos los datos de nuestros usuarios y administradores y podremos editarlos y borrarlos.

# usuario\_editar.php

EDICIÓN USUARIOS Y PELÍCULAS

Resumen

Usuarios


Películas

PELÍCULAS:

Añadir películas

Panel películas

<



SB Admin Pro is packed with premium features, components, and more!

Upgrade to Pro!

Administrador de películas.

Editar datos de la película: 92.

Nombre	1er Apellido	2do Apellido	Usuario	clave	email	Estado	Rol	Github	
<input type="text" value="user"/>	<input type="text" value="user"/>	<input type="text" value="user"/>	<input type="text" value="user"/>	<input type="text" value="1234"/>	<input type="text" value="user@gmail.co"/>	Activo <input checked="" type="radio"/> Desactivado <input type="radio"/> Borrado <input type="radio"/> Impagado <input type="radio"/> Pendiente <input type="radio"/>	Administrador <input type="radio"/> Usuario <input checked="" type="radio"/>	<input type="text"/>	<input type="button" value="editar"/>

Podremos editar el usuario seleccionado y cambiar cualquier campo de este para posteriormente enviarlo a nuestra base de datos y confirmar dichas modificaciones.

# películas\_buscar.php

The screenshot displays the 'Administrador de películas' (Movie Administrator) interface. On the left is a blue sidebar with a 'PANEL ADMINISTRADOR' header and navigation links for 'Resumen', 'Usuarios', and 'Películas'. Below these is a 'PELICULAS:' section with 'Añadir películas' and 'Panel películas' options. At the bottom of the sidebar is an 'Upgrade to Pro!' button. The main content area has a top search bar with the placeholder 'Aqui buscaremos la película que queramos'. Below this is the title 'Administrador de películas.' and a prompt to search. A 'Buscar películas' section contains a 'Show' dropdown set to '10' and a 'Search:' input field. Below the search area is a table with columns: 'Id', 'Fecha de estreno', 'Titulo', 'Sinopsis', 'Puntuación', 'Grabar', and 'Imagen'. The table currently shows 'No data available in table'. At the bottom of the table area, it says 'Showing 0 to 0 of 0 entries' with 'Previous' and 'Next' navigation buttons. The footer of the page reads 'Copyright © Your Website 2021'.

PANEL ADMINISTRADOR

EDICIÓN USUARIOS Y PELÍCULAS

- Resumen
- Usuarios
- Películas

PELICULAS:

- Añadir películas
- Panel películas

SB Admin Pro is packed with premium features, components, and more!

Upgrade to Pro!

Aqui buscaremos la película que queramos

## Administrador de películas.

Introduzca en el cuadro de búsqueda la película quiera encontrar.

### Buscar películas

Show: 10 Search:

entries

Id	Fecha de estreno	Titulo	Sinopsis	Puntuación	Grabar	Imagen
No data available in table						

Showing 0 to 0 of 0 entries

Previous Next

Copyright © Your Website 2021

En cualquier momento podemos realizar una búsqueda de una película desde el campo superior nos encontremos o no en películas\_buscar.php pero será esta quien nos muestre los resultados.

# películas\_buscar.php

**PANEL ADMINISTRADOR**

EDICIÓN USUARIOS Y PELÍCULAS

Resumen

Usuarios

Películas

PELÍCULAS:

Añadir películas

Panel películas

<

  
SB Admin Pro is packed with premium features, components, and more!  

Upgrade to Pro!

Buscar películas...





## Administrador de películas.

Introduzca en el cuadro de búsqueda la película quiera encontrar.

Buscar películas

Show

10

entries

Search:

Id	Fecha de estreno	Título	Sinopsis	Puntuación	Grabar	Imagen
3293	1999-05-10	Pirates of Silicon Valley	Silicon Valley es una región de California donde se asientan, desde la década de los ochenta, muchas de las nuevas empresas relacionadas con la informática y las nuevas tecnologías. "Pirates of Silicon Valley" relata, con los nombres reales, los principios de las empresas Apple y Microsoft a través de sus fundadores: Steve Jobs y Steve Wozniak por parte de Apple, y Bill Gates y Paul Allen como fundadores de Microsoft. Creadores de dos de las mayores multinacionales del mundo de los ordenadores y el software de hoy en día, este entretenido telefilm muestra los comienzos de estos jóvenes con enorme talento pero no demasiado buen carácter. Además, esta historia de ficción tuvo cierta polémica en su estreno, pues afirma claramente que Gates y Allen (de Microsoft) copiaron de Macintosh para su sistema operativo Windows.	7.1	<a href="#">Grabar</a>	
10428	1995-09-14	Hackers	Pueden quebrantar cualquier código y entrar en cualquier sistema. Normalmente son sólo adolescentes y ya se encuentran bajo la vigilancia de las autoridades. Son los	6.3	<a href="#">Grabar</a>	

Una vez realizada la búsqueda podremos registrarla en nuestra base de datos mediante la opción grabar que encontramos en la penúltima columna de la derecha.

# peliculas\_panel.php

**PANEL ADMINISTRADOR**

EDICIÓN USUARIOS Y PELÍCULAS

- Resumen
- Usuarios
- Películas

PELICULAS:

- Añadir películas
- Panel películas

SB Admin Pro is packed with premium features, components, and more!

[Upgrade to Pro!](#)

Buscar películas...



Adminrador de películas.

Edita,cambia el estado o borra películas desde el panel .

Editar elículas

Show: 10 Search:

entries

Id	Tmdb_id	Título	Póster	Fecha de estreno	Géneros	Estado	Editar	Borrar
68	3293	Piratas de Silicon Valley	 <a href="https://image.tmdb.org/t/p/w154//tiUnxexUFMWFs7v2eDEbgYOPNn.jpg">https://image.tmdb.org/t/p/w154//tiUnxexUFMWFs7v2eDEbgYOPNn.jpg</a>	1999-05-10	Drama	Activar	Editar	Borrar
67	886396	Batman y		2022-10-17	Animación Acción	Desactivar	Editar	Borrar

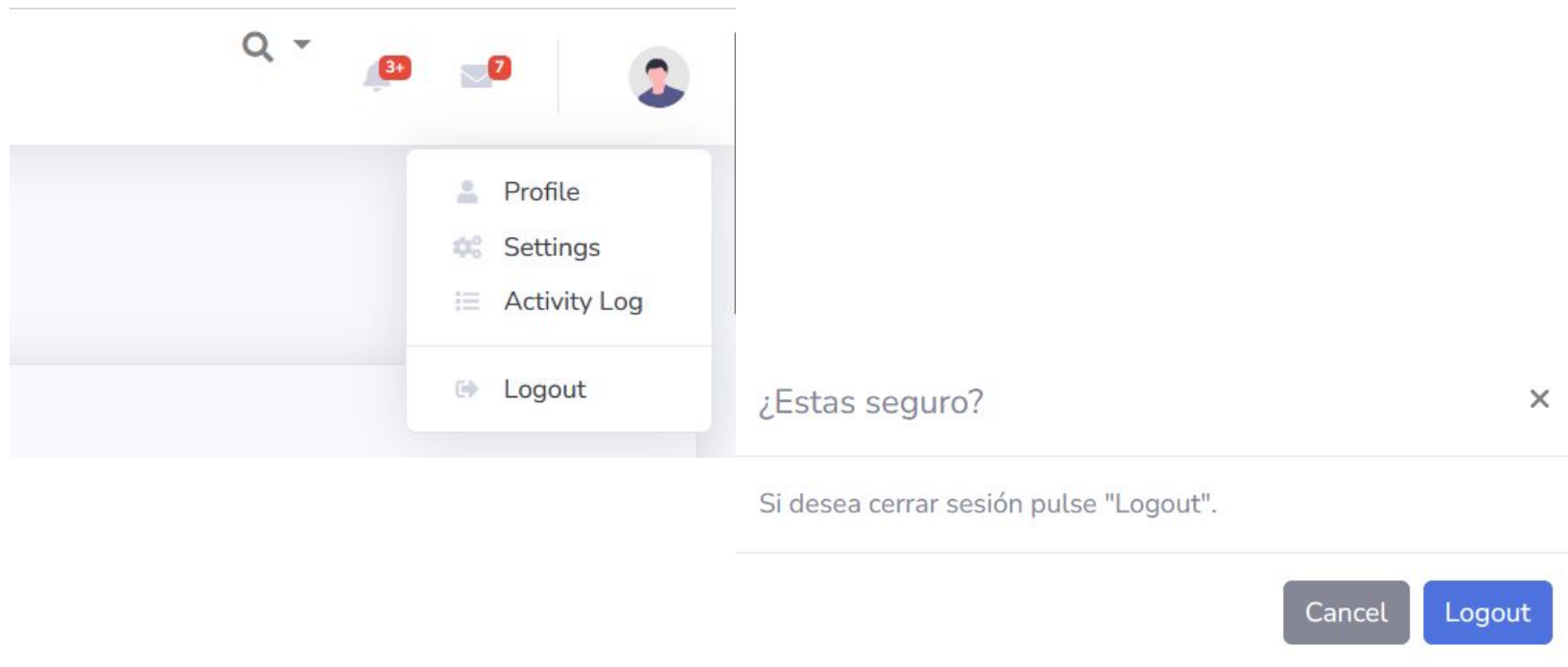
Cuando hayamos grabado una película nos dirigiremos mediante el menú lateral al panel de películas el cual nos permitirá activar, editar o eliminar las películas grabadas previamente.

Desde `peliculas_editar.php` podremos cambiar toda la información que queramos de la película y registrarla en nuestra base de datos mediante el botón grabar.





# cerrar sesión



Para cerrar sesión desde la página del administrador nos dirigiremos al icono superior derecho donde en el menú desplegable seleccionaremos la opción "Logout". Acto seguido en el alert seleccionaremos "Logout" para cerrar sesión.