



Проект

“Продажи”

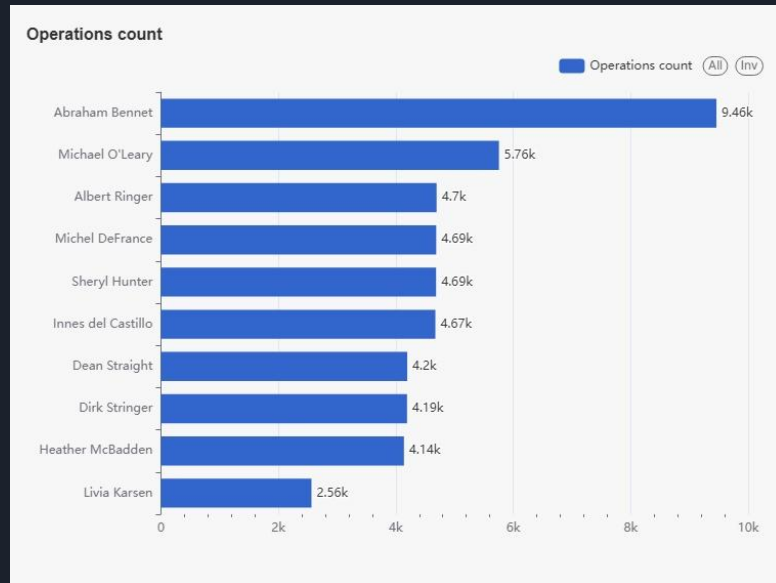
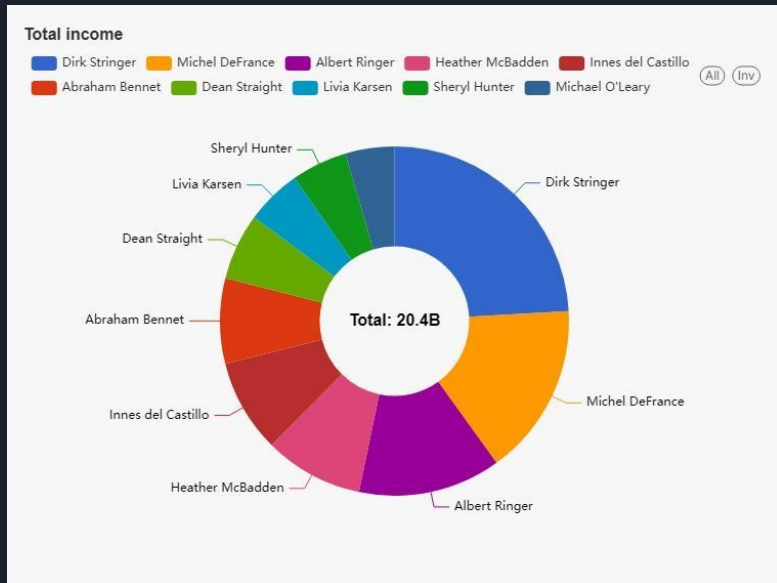
Лукоянов Денис



Описание

В данной презентации представлен анализ важных для компании показателей, таких как показатели эффективности наших продавцов, а также информация о покупателях

Показатели наших топ 10 продавцов



На данных графиках видно, что наш лучший продавец Dirk Stinger продал товаров на рекордную сумму, составляющую четверть от всех продаж топ-10 продавцов, однако по количеству проданных единиц товара он во второй половине списка. Противоположная ситуация у Abraham Bennet - рекордное кол-во продаж, однако по сумме выручки он не попал в топ-5 продавцов.

Продажи по дням недели

На данном графике представлен объем продаж по дням недели.

Самыми прибыльными днями оказались Понедельник и Вторник, в то время как наименее прибыльным оказалась Среда.

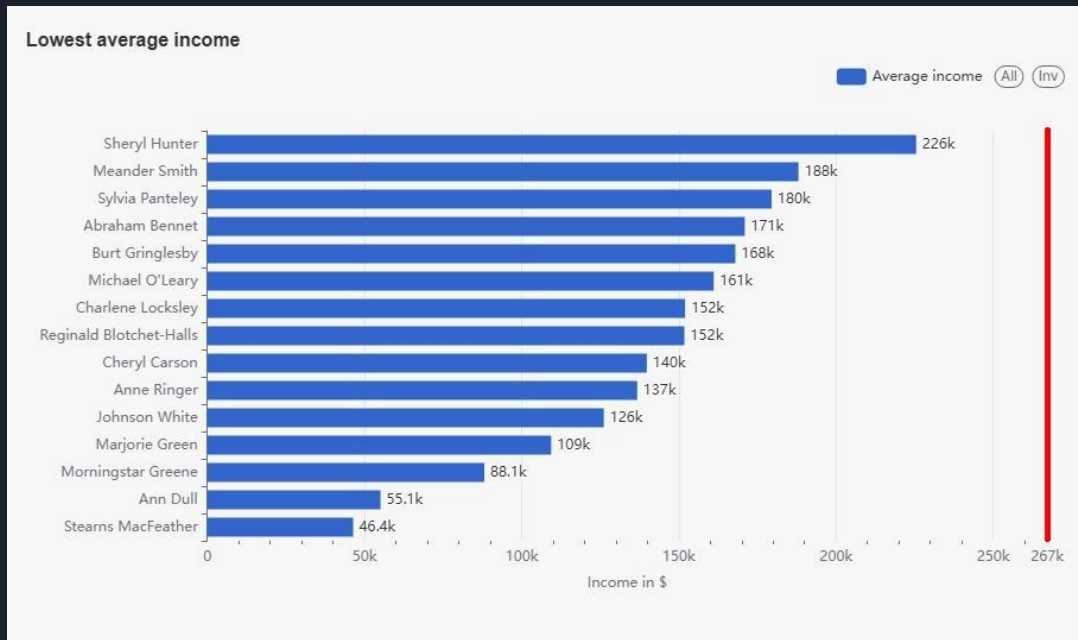


10 продавцов с самым низким средним доходом

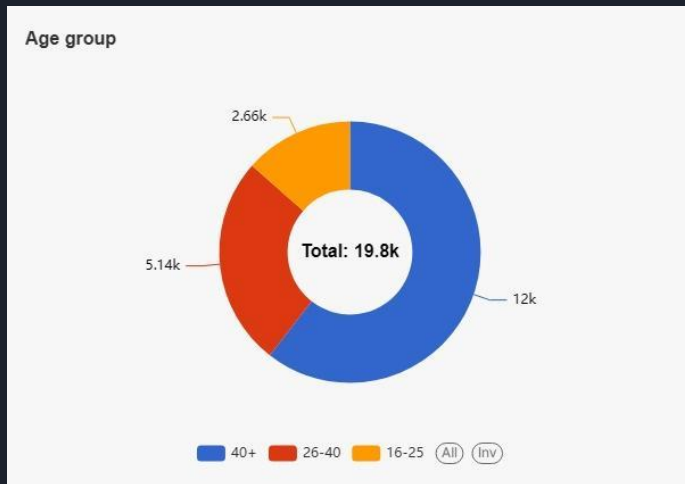
На данном графике представлены 10 продавцов с самой низкой средней доходностью. Красной линией отмечена средняя доходность по всем продавцам.

Можно выделить трех продавцов с самой низкой доходностью:

- Stearns MacFeather - **46k**
- Ann Dull - **55k**
- Morningstar Greene - **88k**



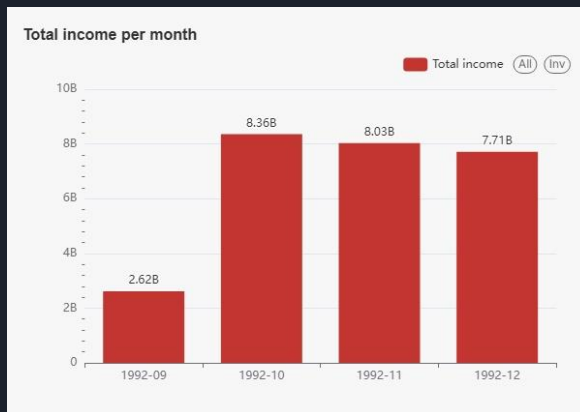
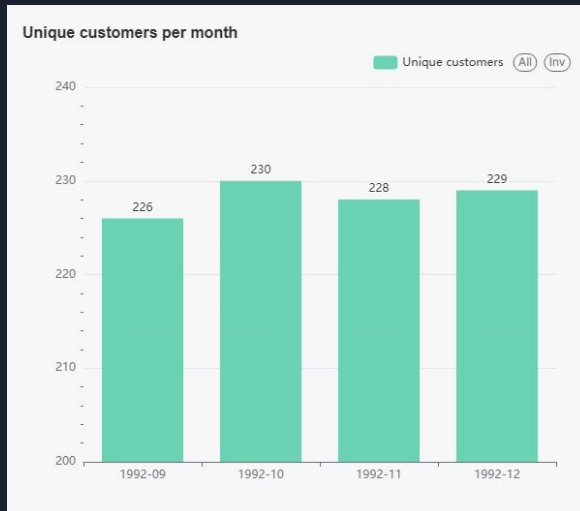
Анализ наших клиентов



Из следующих графиков видно, что более 60% наших покупателей старше 40 лет.

Также видно, что совокупный доход от продаж в сентябре в 3 раза ниже, чем в остальные месяцы. Однако, число уникальных клиентов в сентябре было на уровне остальных месяцев.

Необходимо провести дополнительный анализ конверсии, чтобы лучше понять причину этой просадки.



Спасибо за просмотр!

