

KORISNIČKO UPUTSTVO

Aplikacija za upravljanje kozmetičkim salonima

Predmet: Interakcija čovjek - računar

Duška Borojević 1180/20

Sadržaj

1. Uvod	3
2. Pokretanje aplikacije	3
3. Personalizacija interfejsa	5
4. Tipovi korisničkih naloga i njihove funkcionalnosti	5
4.1 Klijent	5
4.2 Zaposleni korisnik (Menadžer i Kozmetičar)	16
Pregled i izmjena podataka o salonu	17
Upravljanje zaposlenima	18
Upravljanje smjenama	19
Upravljanje rasporedom	20
Upravljanje proizvodima i uslugama	22
Upravljanje tipovima usluga	25
Upravljanje narudžbama	26
Upravljanje računima	27
Kozmetičar - upravljanje ličnim informacija na profilu	28
5. Pretraga i filtriranje	29
6. Zaključak	32

1. Uvod

Sistem za upravljanje kozmetičkim salonima razvijen je sa ciljem da olakša i unaprijedi poslovanje salona kroz digitalizaciju i automatizaciju procesa.

Aplikacija omogućava:

- jednostavnije upravljanje salonima, uslugama i proizvodima,
- brže kreiranje i praćenje narudžbi i računa,
- upravljanje zaposlenima i rasporedima rada,
- pretragu i filtriranje informacija
- personalizaciju interfejsa pomoću tema i višejezične podrške.

Aplikacija podržava tri tipa korisnika:

- Klijent
- Zaposleni korisnik
 1. Menadžer
 2. Kozmetičar

Svaki tip korisnika ima sopstvene mogućnosti i funkcionalnosti, koje su detaljno objašnjene u narednim poglavljima.

2. Pokretanje aplikacije

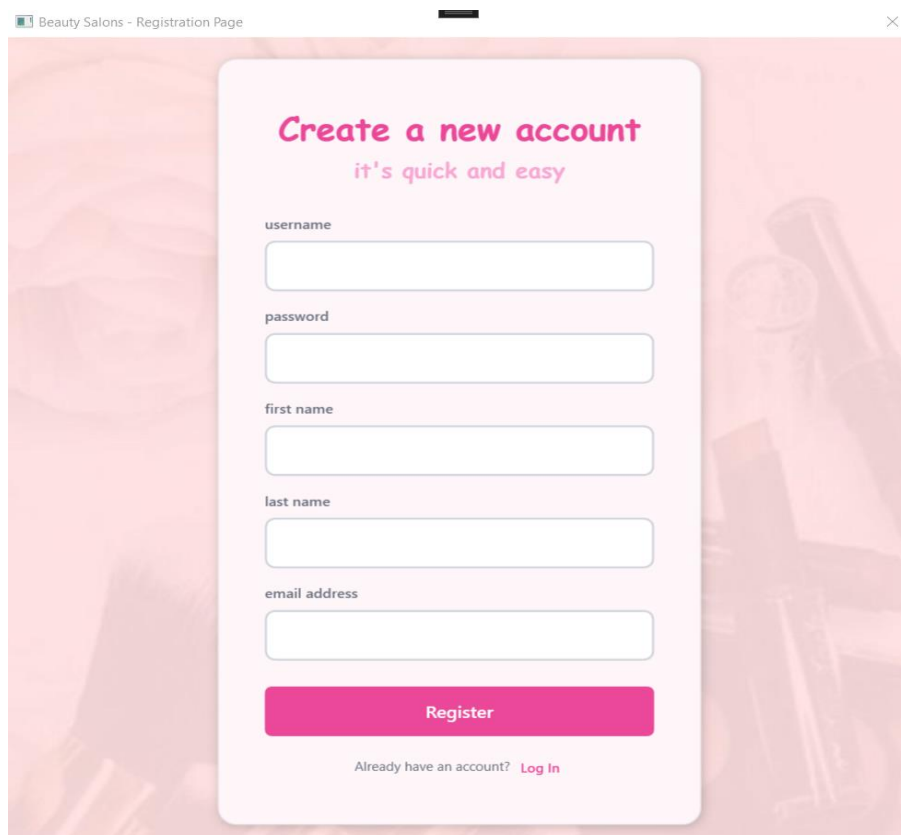
Nakon instalacije i pokretanja aplikacije, otvara se početna stranica sa opcijama:

- **Registracija** (kreiranje naloga za klijente),
- **Prijava** (pristup sistemu pomoću korisničkog imena i lozinke).

Klijent samostalno kreira nalog unosom imena, prezimena, e-mail adrese, korisničkog imena i lozinke.

Registraciju kozmetičara vrši isključivo menadžer, preko stranice za upravljanje zaposlenima.

Svi korisnici se prijavljuju putem login forme unosom korisničkog imena i lozinke. Nakon unosa podataka i klika na dugme “Log In” ili enter na tastaturi, ukoliko su podaci ispravni, sistem otvara početni ekran sa funkcionalnostima koje odgovaraju tipu naloga. Ako podaci nisu tačni ili nedostaju, prikazuje se poruka o greški.



Beauty Salons - Registration Page

Create a new account

it's quick and easy

username

password

first name

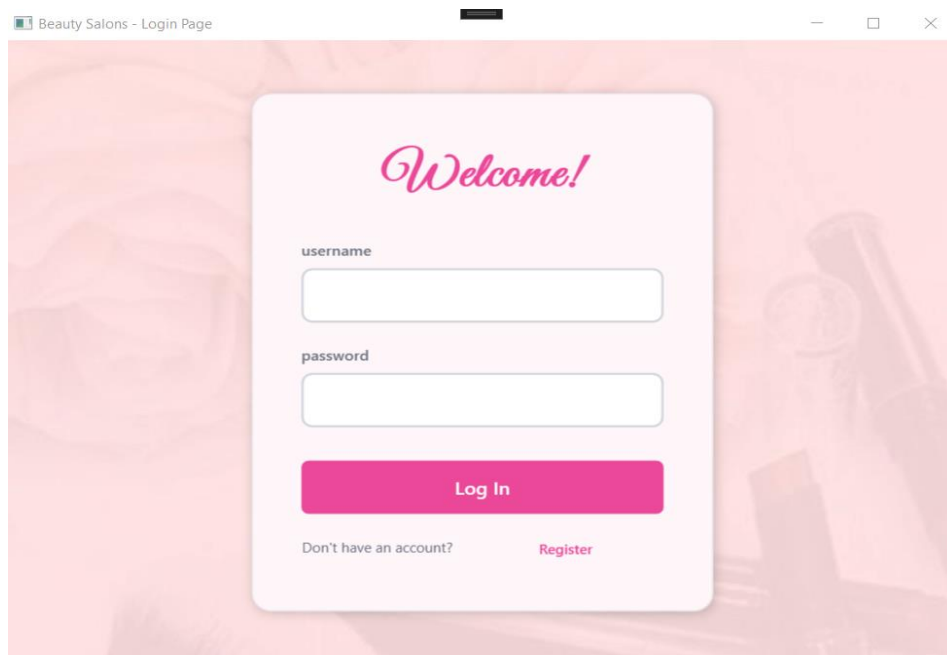
last name

email address

Register

Already have an account? [Log In](#)

Slika 1. Stranica za registraciju



Beauty Salons - Login Page

Welcome!

username

password

Log In

Don't have an account? [Register](#)

Slika 2. Stranica za prijavu na sistem



Slika 3. Primjer poruka o neuspješnoj prijavi

3. Personalizacija interfejsa

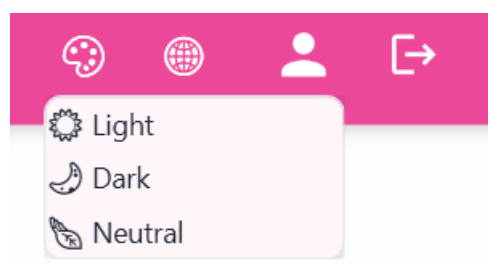
Na glavnoj stranici za svakog korisnika, u gornjem desnom uglu, nalaze se ikonice pomoću kojih korisnik može:

- promijeniti temu aplikacije (svijetla, tamna, neutralna)
- promijeniti jezik (srpski, engleski)

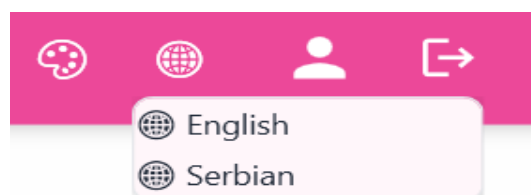
Promjena teme ili jezika vrši se klikom na odgovarajuću ikonicu, nakon čega se otvara iskačući prozor sa listom dostupnih opcija.

Promjene se primjenjuju trenutno i važe za cijeli interfejs.

Sistem koristi custom message box-ove sa ikonicama i bojama u skladu sa temom aplikacije.



Slika 4. Dostupne teme



Slika 5. Dostupni jezici

4. Tipovi korisničkih naloga i njihove funkcionalnosti

4.1 Klijent

- Klijent je korisnik koji koristi usluge salona.

Dostupne funkcionalnosti:

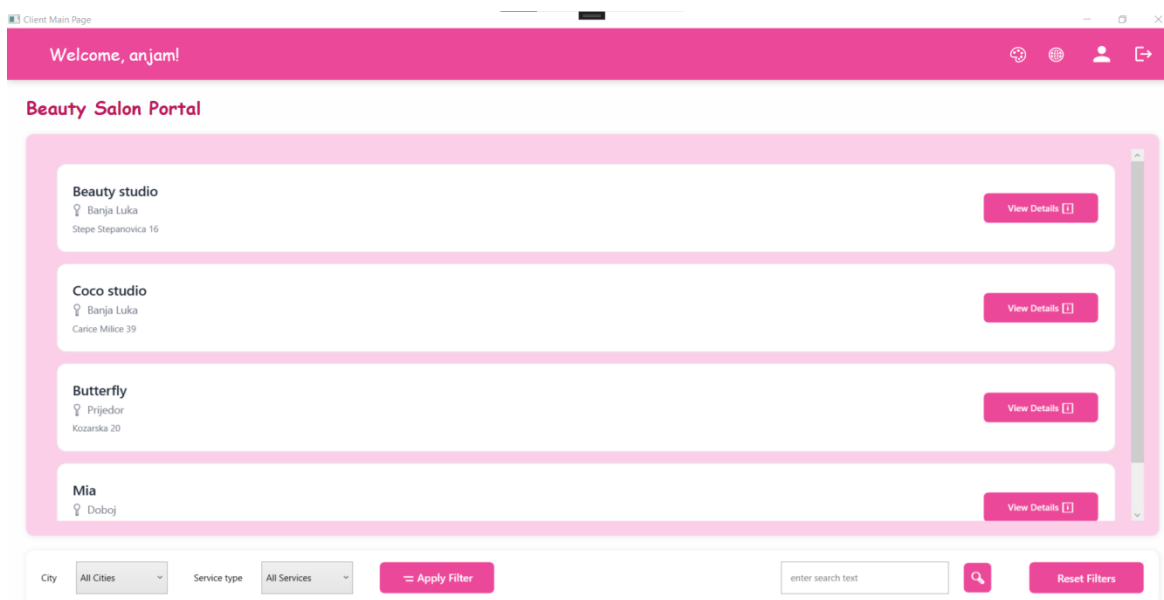
- pregled svih registrovanih kozmetičkih salona
- pretraga salona po nazivu, adresi ili gradu
- filtriranje salona prema gradu i/ili tipu usluge
- pregled detalja o salonu, uključujući i cjenovnik sa svim dostupnim proizvodima i uslugama

- Klikom na dugme “View details”, otvara se stranica sa svim informacijama o salonu (lokacija, radno vrijeme, kontakt telefon, podaci o zaposlenima) i cjenovnikom.
 - U cjenovniku su prikazane sve usluge i proizvodi sa nazivom, opisom, trajanjem, cijenom i dostupnošću.
 - Ako je proizvod dostupan, korisnik može odabrati željenu količinu i dodati je u korpu klikom na dugme “Add to Cart” (ikona korpe). Nakon toga, proizvodi se čuvaju u korpi i iz nje se kasnije kreira narudžba.
- pregled računa
 - upravljanje sopstvenim podacima
 - podešavanje jezika aplikacije (srpski/engleski) i teme (svijetla/tamna/neutralna)

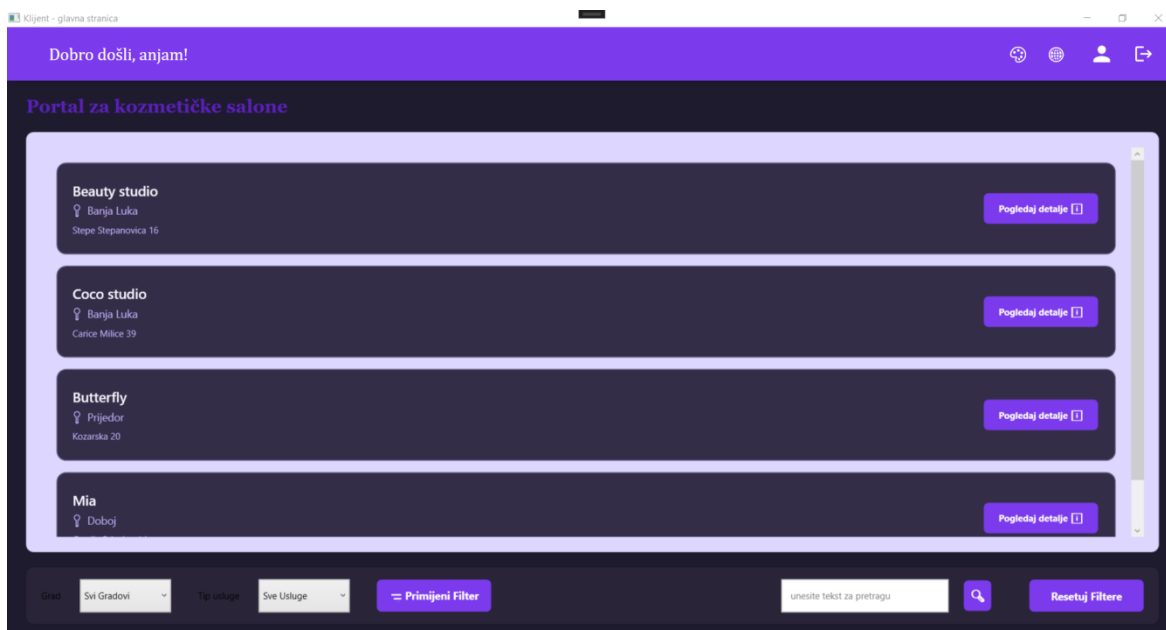
Na početnoj stranici prikazuju se svi dostupni kozmetički saloni.

U gornjem desnom uglu nalaze se ikonice pomoću kojih korisnik može:

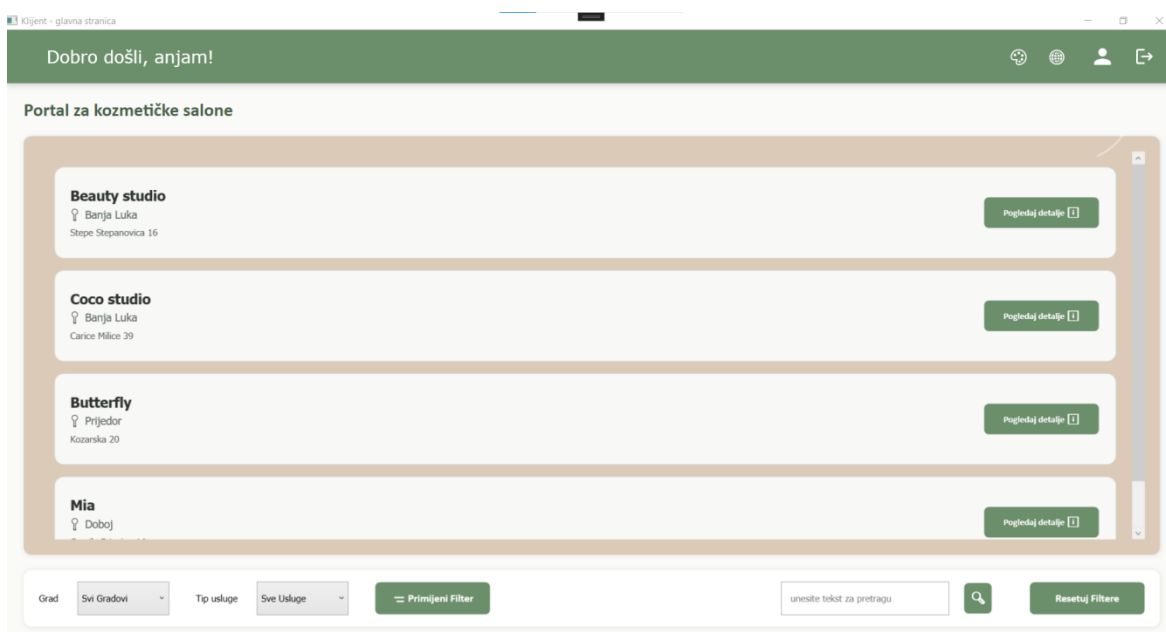
- promijeniti temu aplikacije,
- promijeniti jezik,
- pristupiti informacijama o svom profilu (lični podaci, korpe, narudžbe i računi),
- odjaviti se iz aplikacije.



Slika 6. Glavna stranica – pregled salona (svijetla tema, engleski jezik)

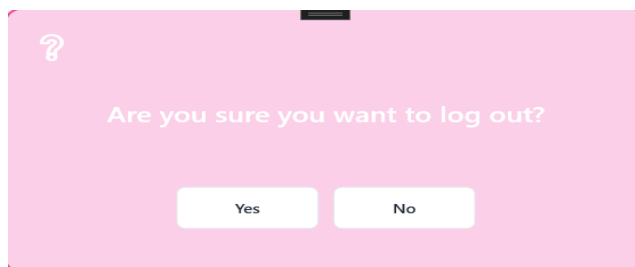


Slika 7. Glavna stranica – pregled salona (tamna tema, srpski jezik)

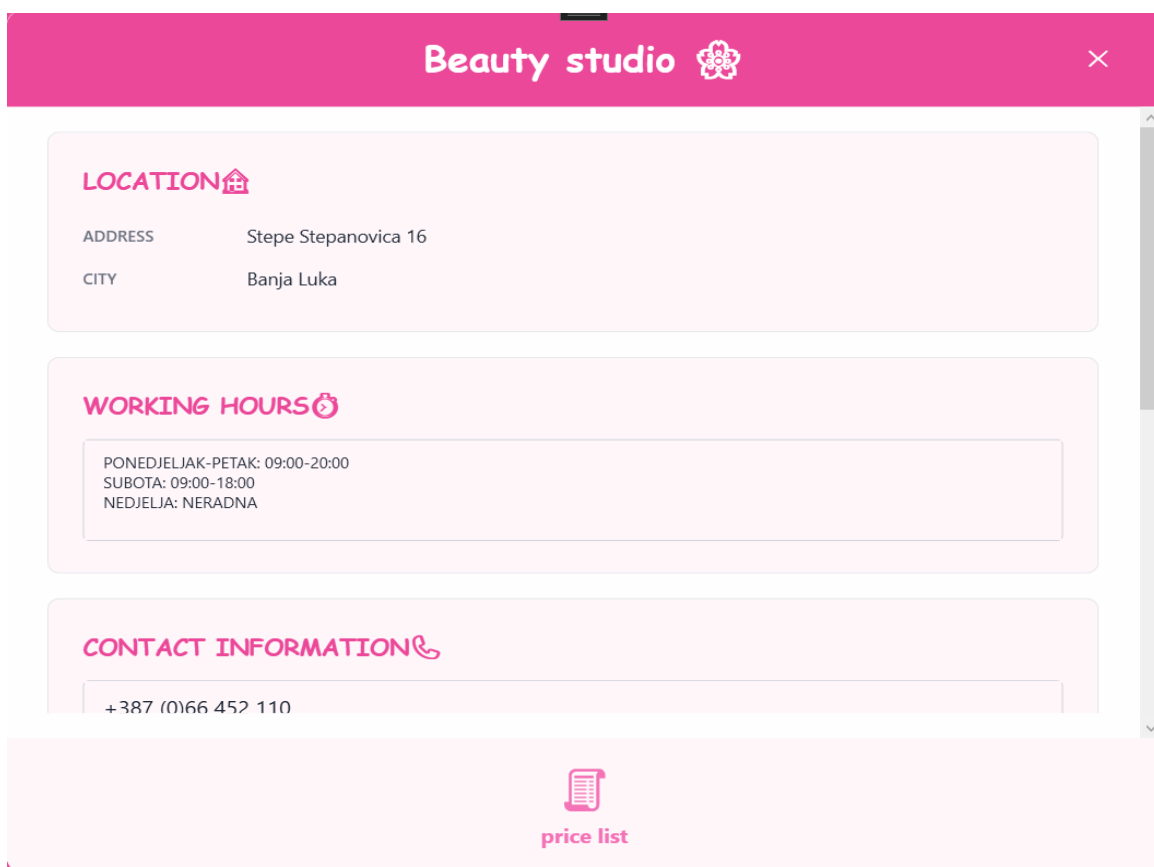


Slika 8. Glavna stranica – pregled salona (neutralna tema, srpski jezik)

Nakon klika na dugme za odjavu, korisniku se prikazuje poruka za potvrdu odjave. Kada potvrdi, sistem ga odjavljuje i preusmjerava na stranicu za prijavu.



Slika 9. Potvrda za odjavu sa sistema

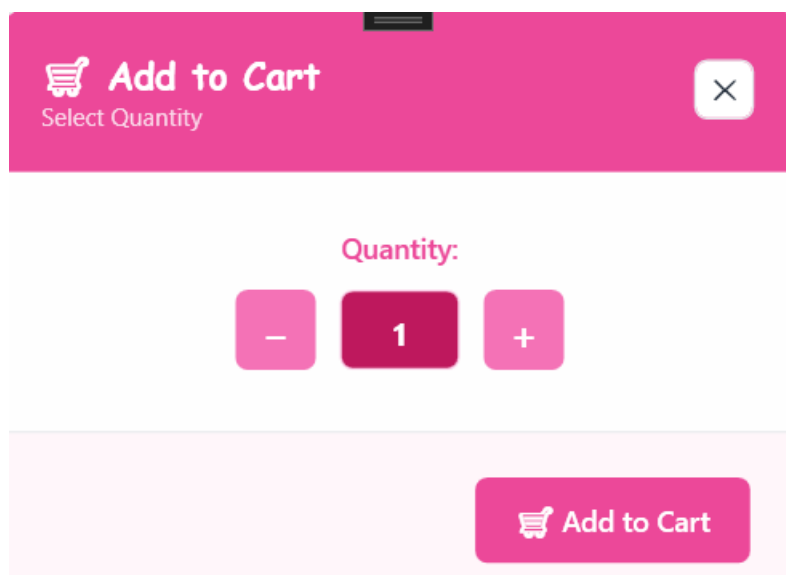


Slika 10. Stranica sa detaljima salona

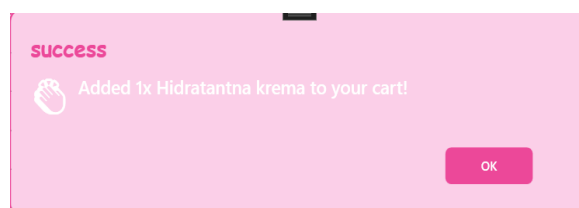
Price List				
Beauty studio PRICE LIST Publication date: 18-Sep-25 12:00:00 AM				
Services	Products			
NAME	PRICE	DURATION	DESCRIPTION	TYPE
Lakiranje noktiju	16 KM	00:20:00	Standardno lakiranje noktiju.	Manikir
Trajni lak	20 KM	00:30:00	Lakiranje noktiju trajnim lakom.	Manikir
Gel na prirodne nokte	25 KM	00:45:00	Lakiranje noktiju trajnim lakom.	Manikir
Nadogradnja noktiju	40 KM	01:30:00	Nadogradnja noktiju tipsama.	Manikir
Nadogradnja noktiju	50 KM	01:45:00	Izlijevanje noktiju.	Manikir
Pedikir	25 KM	01:00:00	Standardni pedikir.	Pedikir
Masaza lica	20 KM	00:15:00	Masaza za smanjenje napetosti misica lica.	Masaza
Masaza lica	30 KM	00:30:00	Masaza za hranjenje i hidratiziranje kože lica.	Masaza

Price List				
Beauty studio PRICE LIST Publication date: 18-Sep-25 12:00:00 AM				
Services	Products			
NAME	DESCRIPTION	PRICE	AVAILABILITY	ORDER
Hidratantna krema	Bogata krema za dubinsku hidrataciju kože, pogodna za sve tipove.	27.6 KM	Available	
Serum za lice s hijaluronskom kiselinom	Intenzivni serum za hidrataciju i podmlađivanje kože.	39.5 KM	Available	
Maska za lice s glinom	Prirodna maska koja čisti pore i smanjuje masnoću kože.	15.75 KM	Unavailable	
Šampon za volumen	Šampon koji daje kosi punoću i sjaj, bez parabena.	12.5 KM	Available	
Regenerator za kosu	Njegujući regenerator koji olakšava raščesljavanje.	14 KM	Available	
Maska za kosu s keratinom	Intenzivna njega za obnovu oštećene kose.	18.75 KM	Available	
Ulje za kosu argan	Prirodno ulje koje vraća sjaj i elastičnost.	22.4 KM	Available	
Lak za kosu	Fiksator frizure s dugotrajnim učinkom.	9.99 KM	Available	

Slika 11. Cjenovnik sa uslugama i proizvodima



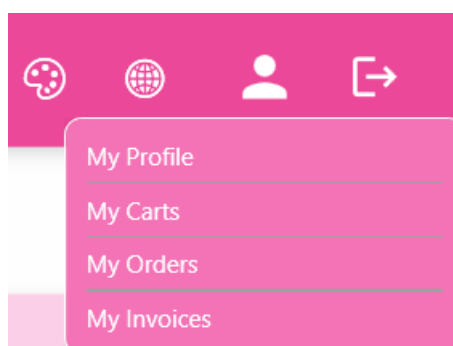
Slika 12. Stranica za odabir količine proizvoda



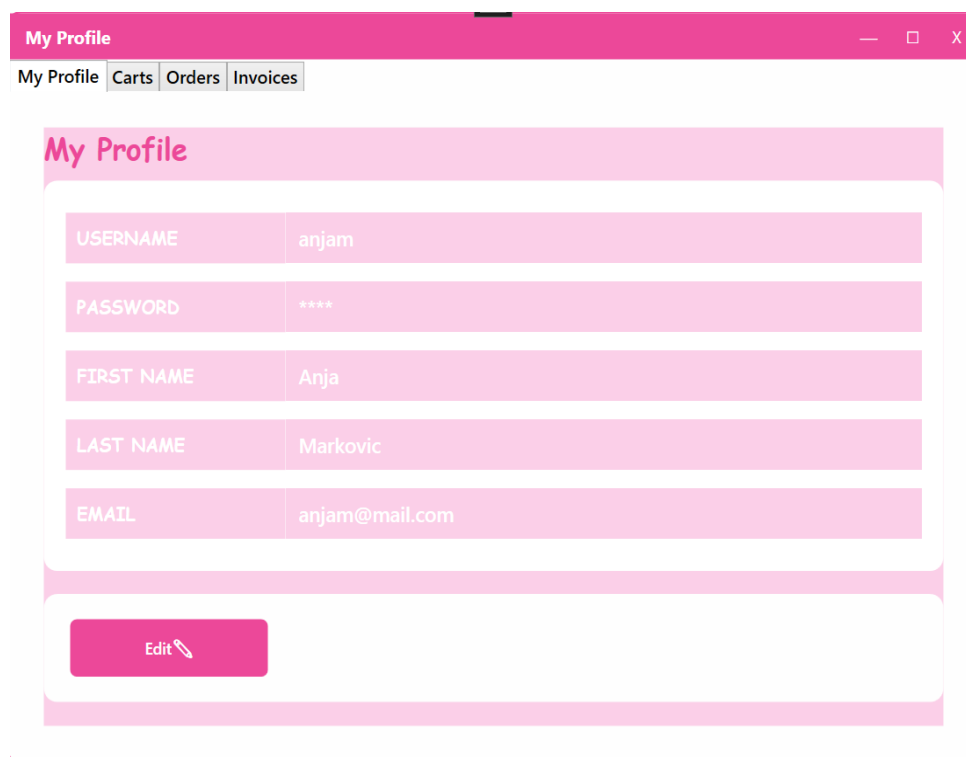
Slika 13. Poruka o uspješnom dodavanju proizvoda u korpu

Klikom na ikonicu profila, klijent može:

- pregledati i izmijeniti lične informacije,
- pregledati aktivne korpe, narudžbe i račune



Slika 14. Popup prozor koji se otvara klikom na “user” ikonicu

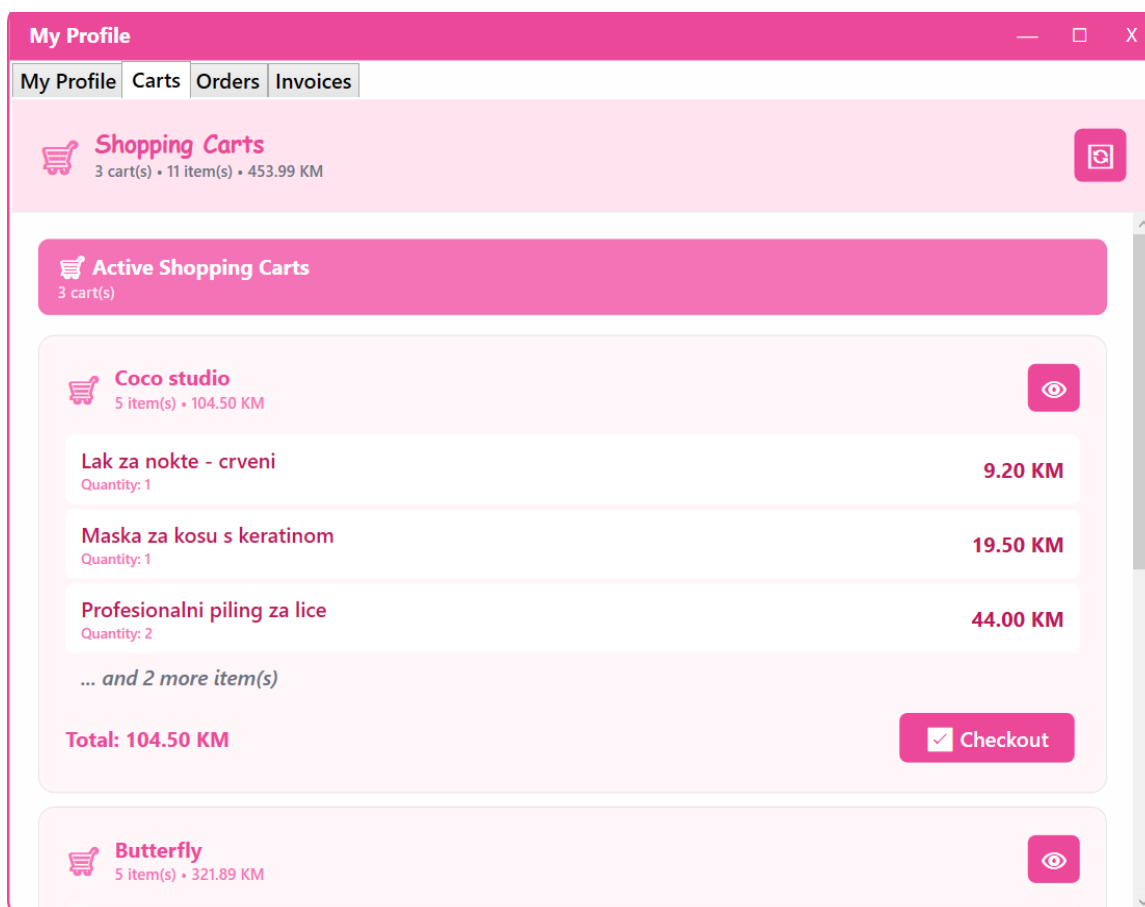


The screenshot displays a web application window titled "My Profile". At the top, there is a navigation bar with four tabs: "My Profile", "Carts", "Orders", and "Invoices". The "My Profile" tab is currently selected. Below the navigation bar, the main content area is titled "My Profile" in a large, bold font. Underneath this title, there is a form containing five rows of user information, each with a label and a corresponding value:

USERNAME	anjam
PASSWORD	****
FIRST NAME	Anja
LAST NAME	Markovic
EMAIL	anjam@mail.com

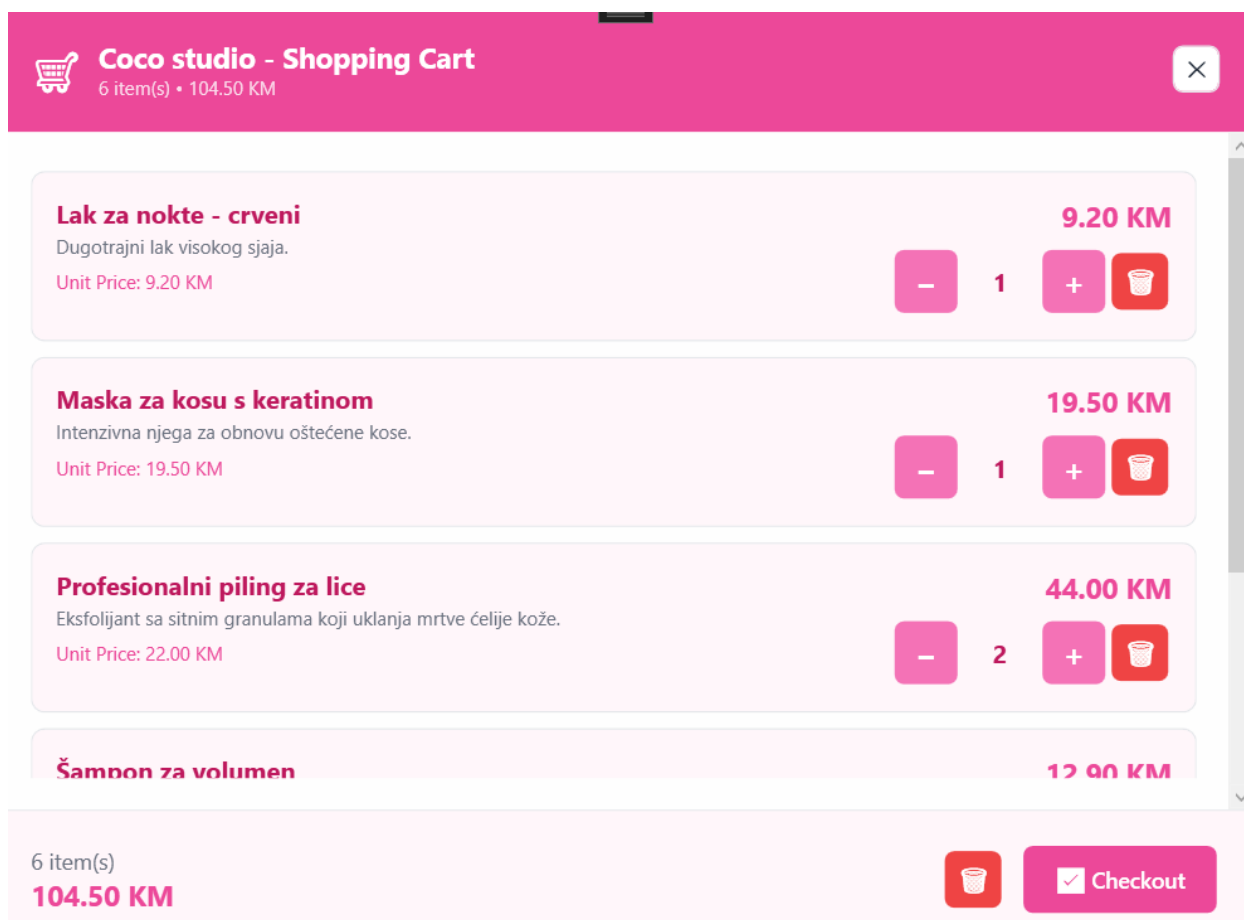
Below the form, there is a pink button labeled "Edit" with a pencil icon, indicating that the user can modify their profile information.

Slika 15. Profil korisnika - osnovni podaci (My Profile)



Slika 16. Pregled aktivnih korpi (My Carts)

Klikom na dugme za pregled, otvaraju se detalji o svim proizvodima koji se nalaze u korpi, sa mogućnošću brisanja i ažuriranja količine proizvoda, kao i mogućnošću brisanja odabrane korpe i direktnog kreiranja narudžbe klikom na dugme “Checkout”.






Slika 17. Detalji o korpi sa mogućnošću izmjene

Klikom na dugme “Checkout” otvara se prozor za potvrdu narudžbe, gdje su prikazani svi odabrani proizvodi, ukupna cijena i forma za unos podataka za dostavu (adresa i kontakt telefon).

Tek nakon što korisnik popuni sve podatke, klikom na “Place Order” narudžba se kreira i postaje dostupna u istoriji narudžbi.


Ako neki od obaveznih podataka nedostaje, sistem prikazuje upozorenje i onemogućava kreiranje narudžbe.

**Order Confirmation**
Coco studio

**Order Summary**



Lak za nokte - crveni	x1	9.20 KM
Maska za kosu s keratinom	x1	19.50 KM
Profesionalni piling za lice	x2	44.00 KM
Šampon za volumen	x1	12.90 KM
Ulje za masažu	x1	18.90 KM

Total Amount: **104.50 KM**

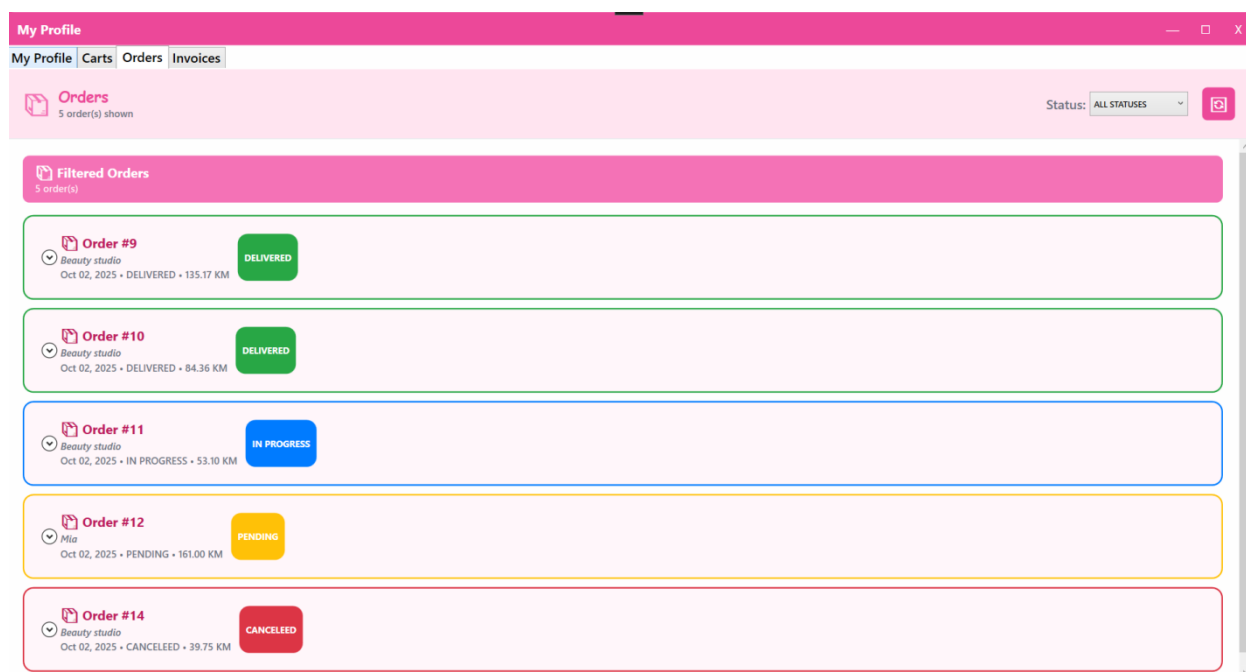
**Delivery Information**

Address:


Phone:

 Secure Checkout
Your order will be processed securely **Place Order**

Slika 18. Potvrda narudžbe (Checkout)




Slika 19. Pregled istorije narudžbi (My Orders)



Slika 20. Detalji o narudžbi sa mogućnošću otkazivanja

Za svaku kreiranu narudžbu korisnik može vidjeti detalje koji obuhvataju naziv salona iz kojeg su proizvodi naručeni, datum kreiranja, listu naručenih proizvoda, ukupnu cijenu, kao i trenutni status narudžbe.

Ukoliko je status narudžbe *PENDING*, korisniku je omogućeno otkazivanje narudžbe klikom na dugme “cancel order”.



Slika 21. Pregled računa (My Invoices)

Kada se kreira narudžba, automatski se kreira i račun za tu narudžbu, tako da je moguće da korisnici pogledaju sve svoje prethodne račune (broj računa, datum, iznos), kao i njihove statuse (plaćen, neplaćen, otkazan).

4.2 Zaposleni korisnik (Menadžer i Kozmetičar)

Zaposleni korisnici su **Menadžer** i **Kozmetičar**.

Oni dijele većinu funkcionalnosti:

- pregled podataka o salonu,
- pregled proizvoda i usluga,
- pregled i izmjena detalja proizvoda/usluga,
- pregled rasporeda rada i smjena,
- pregled narudžbi i ažuriranje njihovih statusa.

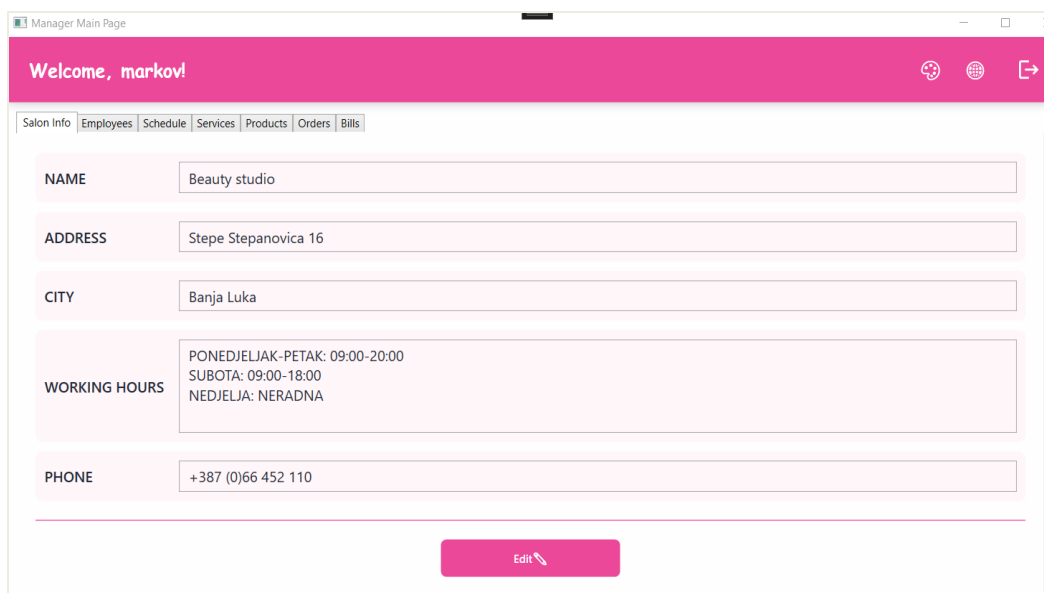
Menadžer – dodatne mogućnosti:

- izmjena svih podataka o salonu,
- dodavanje i brisanje proizvoda i usluga,
- upravljanje tipovima usluga,
- kreiranje, izmjena i brisanje smjena,
- kreiranje i izmjena rasporeda rada,
- pregled i označavanje računa kao plaćenih,
- upravljanje zaposlenima (registracija, izmjena, brisanje).

Pregled i izmjena podataka o salonu

Nakon prijave, zaposlenima se prikazuje glavna stranica sa osnovnim informacijama o salonu.

Kozmetičar može samo da pregleda podatke, dok menadžer ima mogućnost izmjene klikom na dugme “Edit“, a zatim i čuvanja promjena klikom na “Save“. Princip izmjene i čuvanja podataka (Edit/Save) isti je u cijeloj aplikaciji.



Manager Main Page

Welcome, markov!

Salon Info | Employees | Schedule | Services | Products | Orders | Bills

NAME: Beauty studio

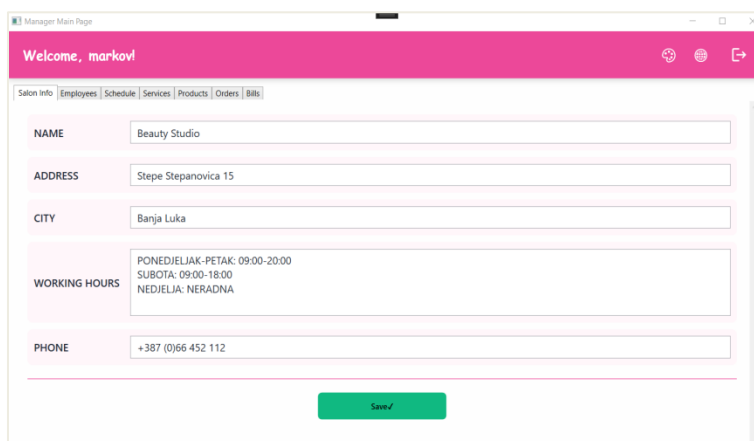
ADDRESS: Stepe Stepanovica 16

CITY: Banja Luka

WORKING HOURS: Ponedjeljak-Petak: 09:00-20:00
Subota: 09:00-18:00
Nedjelja: NERADNA

PHONE: +387 (0)66 452 110

Edit



Manager Main Page

Welcome, markov!

Salon Info | Employees | Schedule | Services | Products | Orders | Bills

NAME: Beauty Studio

ADDRESS: Stepe Stepanovica 15

CITY: Banja Luka

WORKING HOURS: Ponedjeljak-Petak: 09:00-20:00
Subota: 09:00-18:00
Nedjelja: NERADNA

PHONE: +387 (0)66 452 112

Save

Slika 22. Pregled informacija o salonu - menadžer (sa opcijom Edit)

Beautician Main Page

Welcome, nadjan!

Salon Info | Schedule | Services | Products | Orders

NAME: Beauty Studio

ADDRESS: Stepe Stepanovica 15

CITY: Banja Luka

WORKING HOURS: Ponedjeljak-Petak: 09:00-20:00
Subota: 09:00-18:00
Nedjelja: NERADNA

PHONE: +387 (0)66 452 112

Slika 23. Pregled informacija o salonu – kozmetičar (bez opcije Edit)

Upravljanje zaposlenima

Menadžeru je dostupan pregled svih zaposlenih u salonu, pri čemu su prikazane osnovne informacije o svakom kozmetičaru.

Klikom na dugme “Register New Employee“, otvara se forma za registraciju novog zaposlenog. Menadžer unosi osnovne podatke o kozmetičaru, dok zaposleni nakon prve prijave može samostalno ažurirati svoje informacije. Plata se dodaje naknadno od strane menadžera.

Manager Main Page

Welcome, markov!

Salon Info | Employees | Schedule | Services | Products | Orders | Bills

EMPLOYEES

SELECT	USERNAME	FULL NAME
<input type="radio"/>	nadjan	Nadja Nedic
<input type="radio"/>	laral	Lara Lolic

Register New Employee

Slika 24. Pregled zaposlenih u salonu


Klikom na “Select”, menadžer može da pregleda detalje o svakom zaposlenom, da obriše zaposlenog klikom na dugme “Delete” ili da izmijeni platu.

Nadja Nedic ✕

BASIC INFO

USERNAME	nadjan
EMAIL	nadjan@mail.com
FULL NAME	Nadja Nedic
ADDRESS	Jovana Raskovica 70, Banja Luka
EMPLOYMENT DATE	07. 05. 2024.

SALARY

1400 KM 

Delete 

Slika 25. Detalji zaposlenog sa opcijama za brisanje i izmjenu plate

Klikom na dugme za izmjenu plate, otvara se dijalog, gdje je moguće unijeti novi iznos i klikom na dugme “Submit” sačuvati promjenu.

Salary change ✕

Enter the appropriate salary amount:

1400

Submit ✓

Slika 26. Dijalog za izmjenu plate

Upravljanje smjenama

Kozmetičar ima mogućnost samo pregleda liste smjena, dok menadžer može i da ih uređuje.

On može da izmijeni postojeće smjene, obriše ih ili doda novu klikom na dugme „+“ u gornjem desnom uglu. Dodata smjena odmah se prikazuje u listi.

Weekly Schedule Shifts Management		
SHIFTS		
NAME	START TIME	END TIME
Druga smjena	15:00:00	21:00:00
Medjussmjena	12:00:00	18:00:00
Prva smjena	09:00:00	15:00:00

Slika 27. Upravljanje smjenama – kozmetičar (samo pregled)

Weekly Schedule Shifts Management		
SHIFTS		
NAME	START TIME	END TIME
Druga smjena	15:00:00	21:00:00
Medjussmjena	12:00:00	18:00:00
Prva smjena	09:00:00	15:00:00

Please, enter the required data!

Slika 28. Upravljanje smjenama – menadžer (dodavanje, izmjena, brisanje)

Upravljanje rasporedom

Kozmetičar i menadžer imaju mogućnost pregleda trenutnog rasporeda rada i svih prethodnih rasporeda.

Menadžer dodatno može ažurirati raspored odabirom dana i zaposlenog iz padajućeg menija, zatim klikom na “Submit” sačuvati promjene ili obrisati raspored klikom na “Delete”.

Kreiranje novog rasporeda vrši se klikom na dugme “Create Schedule“, nakon čega se otvara dijalog za izbor datuma važenja.

Potvrdom izbora (“Submit”) otvara se forma/matrica u koju menadžer unosi raspored i čuva ga, čime postaje automatski vidljiv svim zaposlenima.

Beautician Main Page

Welcome, nadjan!

Salon Info | Schedule | Services | Products | Orders

Select Schedule: 2025-09-29 - 2025-10-05

Weekly Schedule | Shifts Management

From Date: 29. 09. 2025. To Date: 05. 10. 2025.

	Monday	Tuesday	Wednesday	Thursday	Friday	Saturday	Sunday
Nadja Nedic	Druga smjena	Prva smjena	Druga smjena	Prva smjena	Prva smjena	Prva smjena	
Lara Lolic	Prva smjena	Druga smjena	Prva smjena	Druga smjena	Druga smjena	Medjussmjena	

Slika 29. Prikaz rasporeda - kozmetičar

Manager Main Page

Welcome, markov!

Salon Info | Employees | Schedule | Services | Products | Orders | Bills

Select Schedule: 2025-09-29 - 2025-10-05

Create schedule

Weekly Schedule | Shifts Management

From Date: 29. 09. 2025. To Date: 05. 10. 2025.

	Monday	Tuesday	Wednesday	Thursday	Friday	Saturday	Sunday
Nadja Nedic	Druga smjena	Prva smjena	Druga smjena	Prva smjena	Prva smjena	Prva smjena	
Lara Lolic	Prva smjena	Druga smjena	Prva smjena	Druga smjena	Druga smjena	Medjussmjena	

Delete Submit

Slika 30. Upravljanje rasporedom – menadžer (izmjena, brisanje, kreiranje rasporeda)

Slika 31. Dijalog za kreiranje novog rasporeda (period važenja rasporeda)

	Monday	Tuesday	Wednesday	Thursday	Friday	Saturday	Sunday
Nadja Nedic							
Lara Lolic							

Slika 32. Matrica novog rasporeda

Upravljanje proizvodima i uslugama

I kozmetičar i menadžer imaju isti prikaz proizvoda i usluga, kao i prikaz detalja za odabrani proizvod ili uslugu i mogućnost izmjene informacija.

Menadžer može da doda novi proizvod/uslugu klikom na dugme “+” u gornjem desnom uglu, za razliku od kozmetičara koji nema tu mogućnost.

Takođe, menadžer može klikom na dugme “Delete” i da obriše određeni proizvod/uslugu prilikom pregleda detalja.

Manager Main Page

Welcome, markov!

Salon Info | Employees | Schedule | Services | Products | Orders | Bills

SERVICES

SELECT	NAME	PRICE	DURATION	DESCRIPTION	TYPE
<input type="radio"/>	Lakiranje noktiju	16.00	00:15:00	Standardno lakiranje noktiju.	Manikir
<input type="radio"/>	Trajni lak	20.00	00:15:00	Lakiranje noktiju trajnim lakom.	Manikir
<input type="radio"/>	Gel na prirodne nokte	25.00	00:45:00	Lakiranje noktiju trajnim lakom.	Manikir
<input type="radio"/>	Nadogradnja noktiju	40.00	01:30:00	Nadogradnja noktiju tipsama.	Manikir
<input type="radio"/>	Nadogradnja noktiju	50.00	01:45:00	Izlijevanje noktiju.	Manikir
<input type="radio"/>	Pedikir	25.00	01:00:00	Standardni pedikir.	Pedikir
<input type="radio"/>	Masaza lica	20.00	00:15:00	Masaza za smanjenje napetosti misica lica.	Masaza
<input type="radio"/>	Masaza lica	30.00	00:15:00	Masaza protiv bora na licu.	Masaza
<input type="radio"/>	Masaza ledja	20.00	00:20:00	Relax masaza ledja.	Masaza
<input type="radio"/>	Masaza ledja	40.00	00:40:00	Medicinska masaza ledja.	Masaza
<input type="radio"/>	Masaza ledja	40.00	00:30:00	Sportska masaza.	Masaza
<input type="radio"/>	Eminkanija	50.00	01:00:00	Standardno eminkanija	Eminkanija

Slika 33. Prikaz usluga

Manager Main Page

Welcome, markov!

Salon Info | Employees | Schedule | Services | Products | Orders | Bills

PRODUCTS

SELECT	NAME	PRICE	DESCRIPTION	AVAILABILITY
<input type="radio"/>	Hidratantna krema	27.60	Bogata krema za dubinsku hidrataciju kože, pogodna za sve tipove kože.	Available
<input type="radio"/>	Serum za lice s hijaluronskom kiselinom	39.50	Intenzivni serum za hidrataciju i podmlađivanje kože.	Available
<input type="radio"/>	Maska za lice s glinom	15.75	Prirodna maska koja čisti pore i smanjuje masnoću kože.	Unavailable
<input type="radio"/>	Šampon za volumen	12.50	Šampon koji daje kosi punoću i sjaj, bez parabena.	Available
<input type="radio"/>	Regenerator za kosu	14.00	Njegujući regenerator koji olakšava raščesljavanje.	Available
<input type="radio"/>	Maska za kosu s keratinom	18.75	Intenzivna njega za obnovu oštećene kose.	Available
<input type="radio"/>	Ulje za kosu argan	22.40	Prirodno ulje koje vraća sjaj i elastičnost.	Available
<input type="radio"/>	Lak za kosu	9.99	Fiksator frizure s dugotrajnim učinkom.	Available
<input type="radio"/>	Pjena za kosu	11.20	Lagani styling proizvod za volumen i oblikovanje.	Available
<input type="radio"/>	Gel za kosu	10.50	Snažan gel za oblikovanje frizura.	Available
<input type="radio"/>	Serum protiv ispucalih vrhova	19.99	Serum za njegu i zaštitu kose.	Available
<input type="radio"/>	Balzam za kosu	5.00	Prirodni balzam sa shea maslacem i	Available

Slika 34. Prikaz proizvoda

Please, enter the required data!

Name

Price

Description

AVAILABILITY

Available

Cancel Submit✓

Slika 35. Dodavanje novog proizvoda - menadžer

Please, enter the required data!

Name

Duration (hh:mm:ss)

Price

Description

Service Type ID

Service Types

Cancel Submit✓

Slika 36. Dodavanje nove usluge- menadžer

Hidratantna krema

×

Product Information

NAME

Hidratantna krema

PRICE

27.60

DESCRIPTION

Bogata krema za dubinsku hidraciju kože, pogodna za sve tipove kože.

AVAILABILITY

Available

Delete

Edit

Slika 37. Pregled detalja o proizvodu - menadžer

Lakiranje noktiju

×

Service Information

NAME

Lakiranje noktiju

PRICE

16.00

DURATION (HH:MM:SS)

00:15:00

DESCRIPTION

Standardno lakiranje noktiju.

TYPE

Manikir

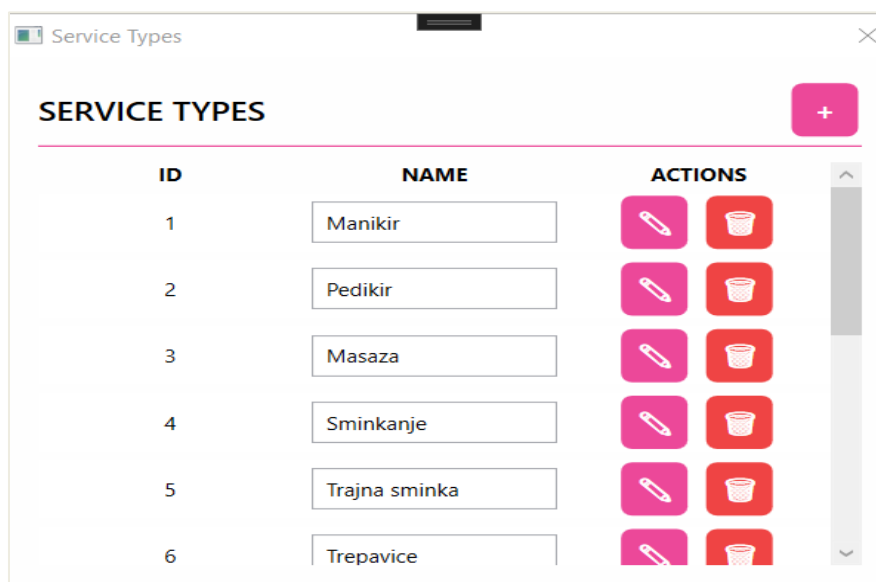
Delete

Edit

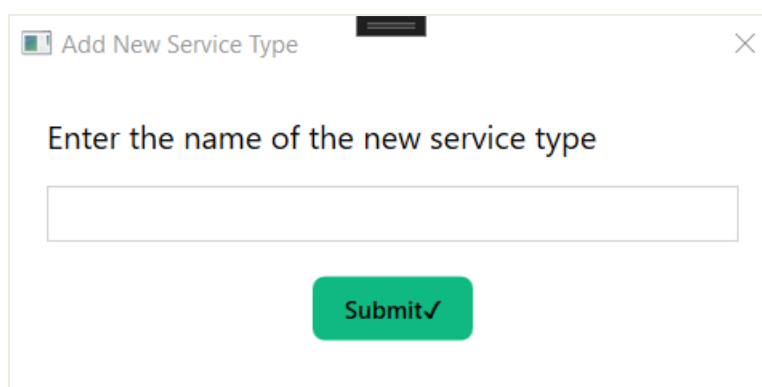
Slika 38. Pregled detalja o usluzi – kozmetičar

Upravljanje tipovima usluga

Klikom na dugme Service Types, menadžer dobija mogućnost upravljanja tipovima usluga (pregled, brisanje, izmjena, dodavanje novog tipa).



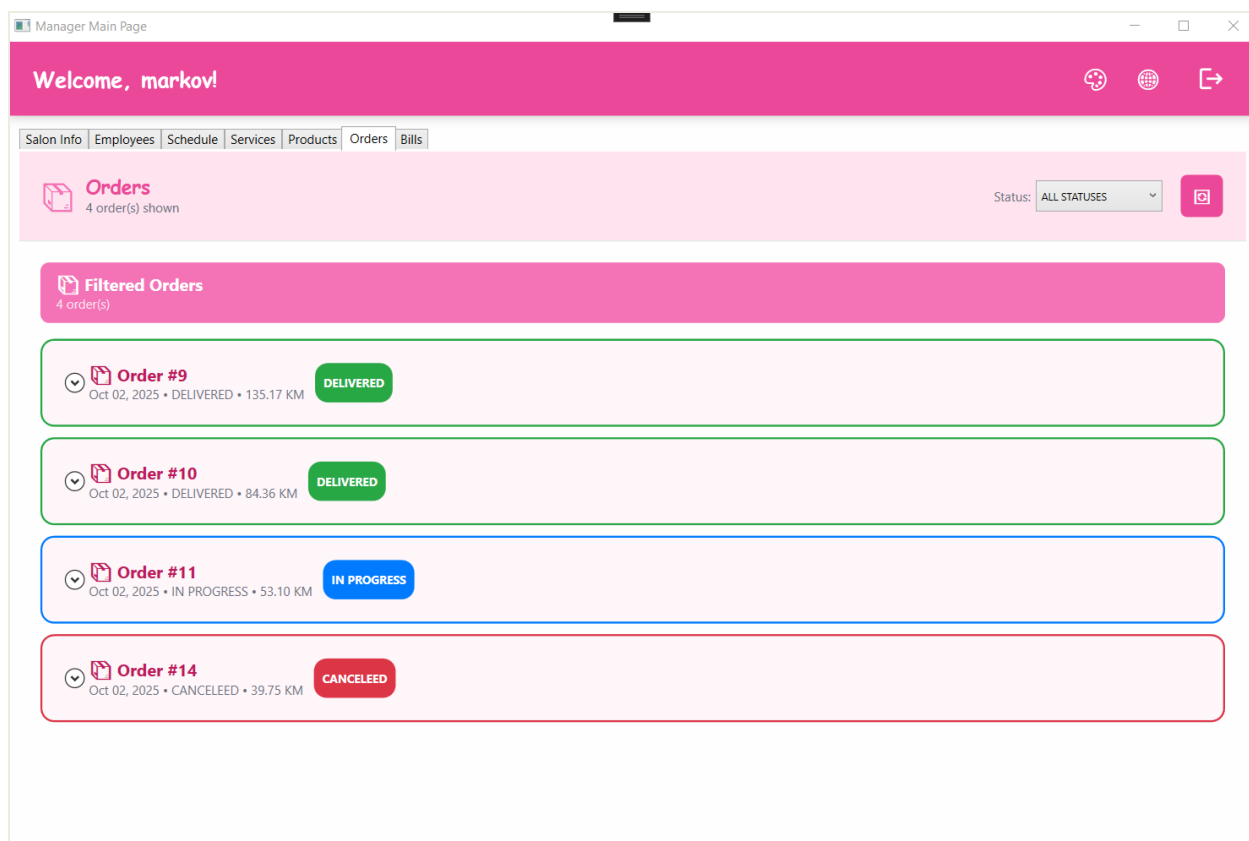
Slika 39. Upravljanje tipovima usluga



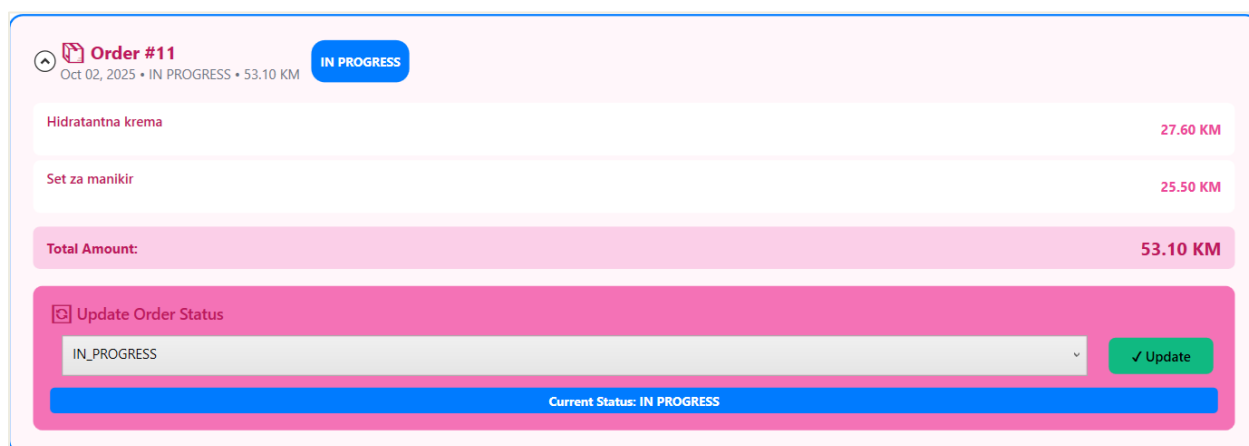
Slika 40. Dodavanje novog tipa usluge

Upravljanje narudžbama

Prikaz narudžbi je isti i za kozmetičara i menadžera i oba imaju mogućnost ažuriranja statusa narudžbe izborom željenog statusa iz padajuće liste i klikom na dugme “Update”, ukoliko je narudžba u statusu “PENDING” ili “IN PROGRESS”.



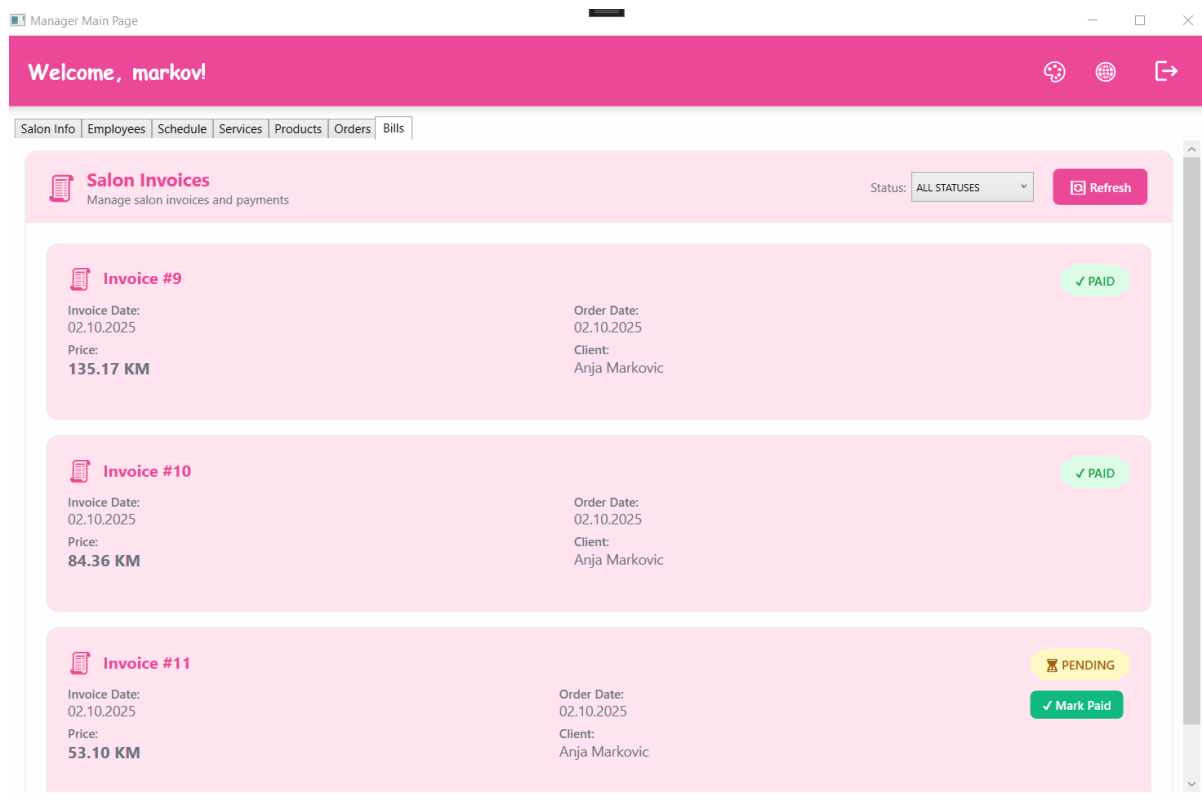
Slika 41. Pregled i izmjena narudžbi salona



Slika 42. Ažuriranje statusa narudžbe

Upravljanje računima

Menadžer može i da pregleda sve račune i označi neki račun kao plaćen klikom na dugme “Mark Paid”.

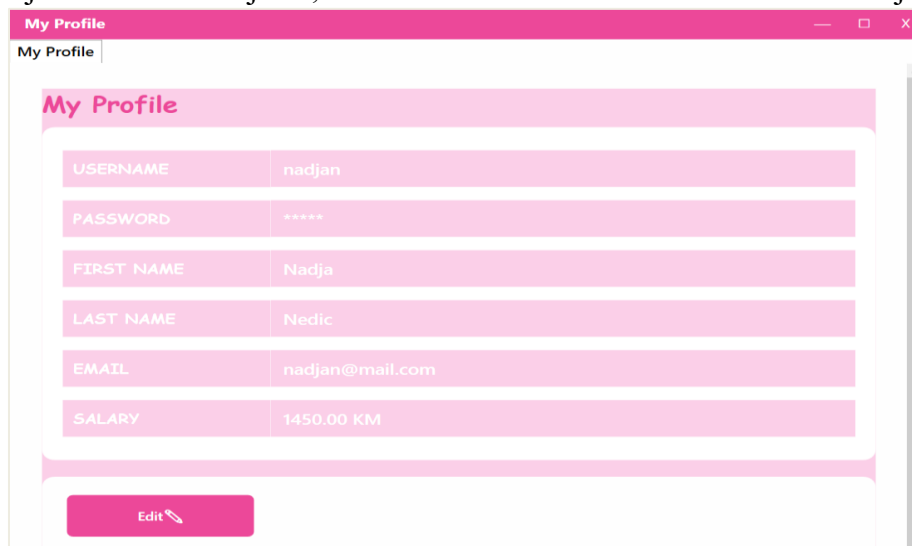


Slika 43. Pregled računa sa opcijom "Mark Paid"

Kozmetičar - upravljanje ličnim informacija na profilu

Kozmetičar može da upravlja svojim ličnim podacima klikom na "user" ikonicu u gornjem desnom uglu.

Prikaz profila je isti kao kod klijenta, s tim da kozmetičar dodatno vidi i informaciju o plati.



Slika 44. Profil kozmetičara sa prikazom plate

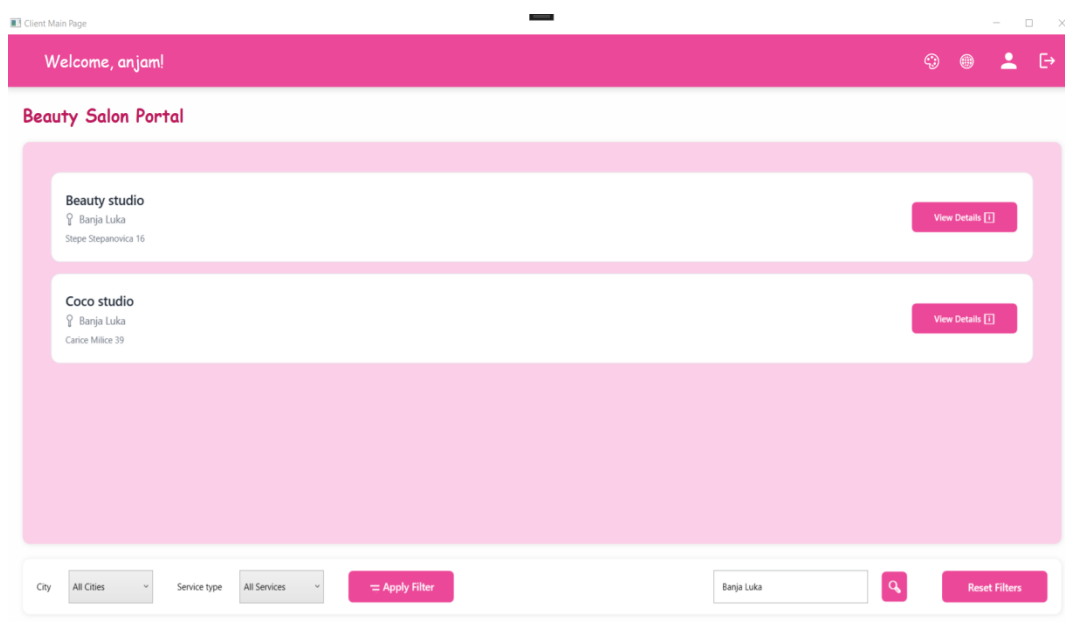
5. Pretraga i filtriranje

Na početnoj stranici klijent može pronaći salone pomoću pretrage ili filtera.

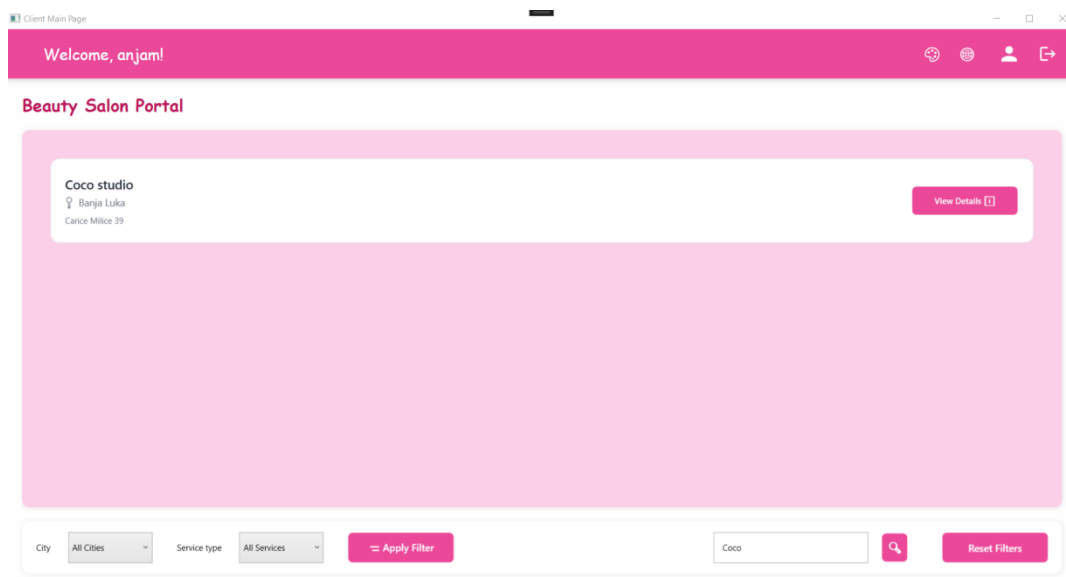
U polje za pretragu unosi naziv, grad ili adresu, a klikom na dugme za pretragu dobija sve salone koji odgovaraju kriterijumu.

Filtriranje se vrši izborom grada i/ili tipa usluge, a klikom na dugme “Apply Filter” prikazuju se svi saloni koji zadovoljavaju uslove.

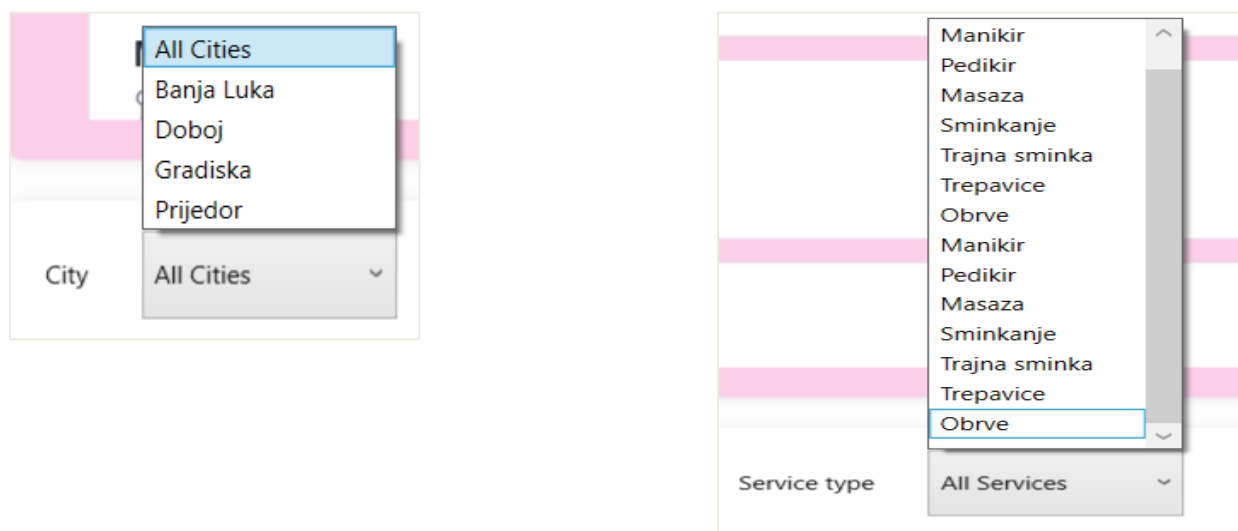
Ako ne postoji nijedan rezultat, aplikacija prikazuje poruku i nudi opciju resetovanja filtera.



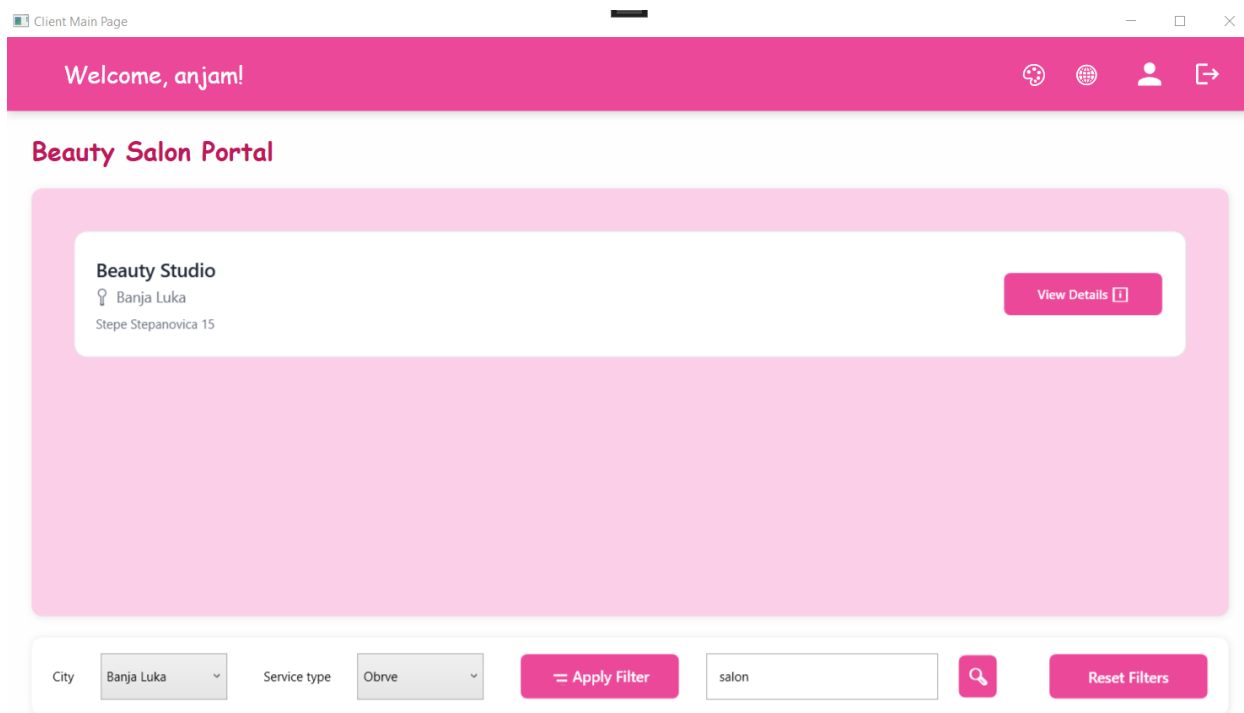
Slika 45. Primjer pretrage po gradu



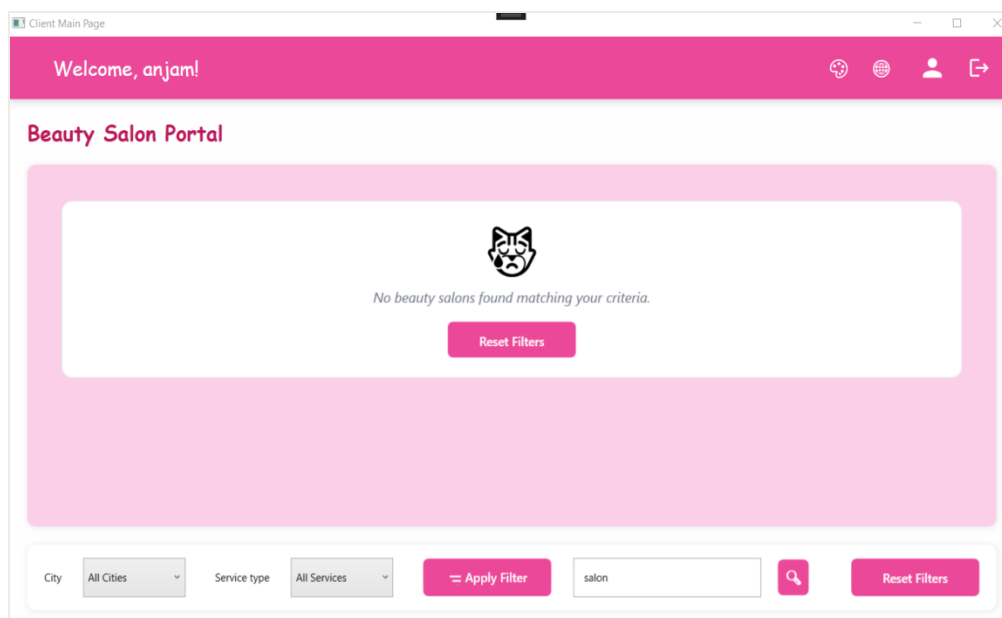
Slika 46. Primjer pretrage po nazivu



Slika 47. Kriterijumi za filtriranje salona

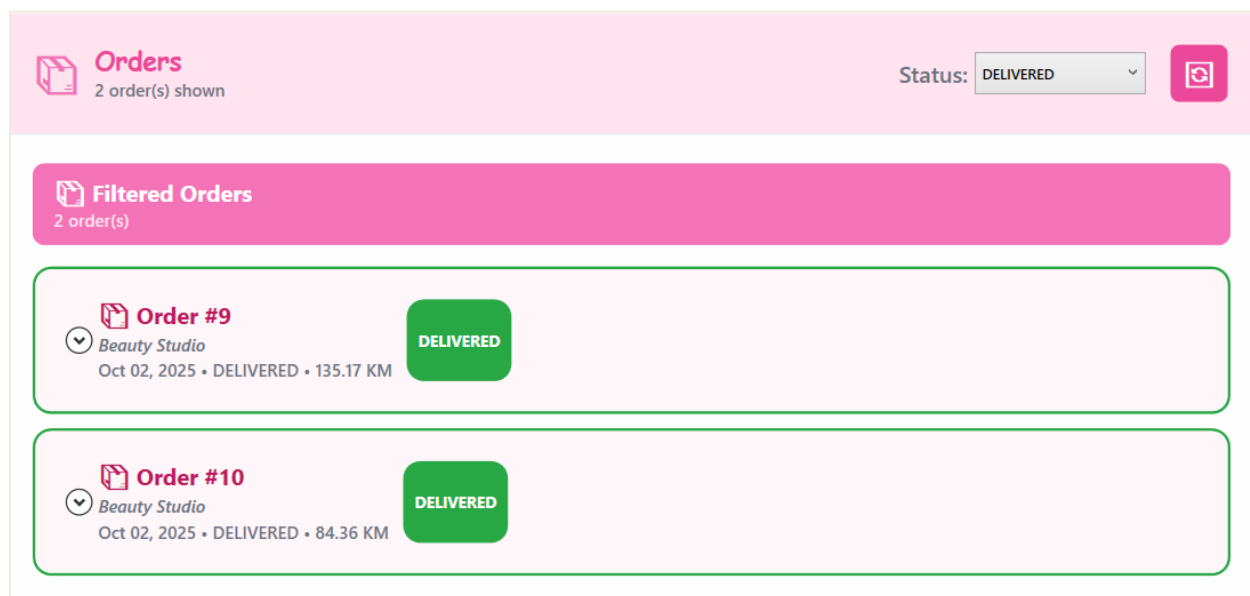


Slika 48. Filtriranje salona prema gradu i tipu usluge




Slika 49. Poruka kada nema rezultata pretrage ili filtriranja

Korisnici takođe imaju opciju filtriranja narudžbi i računa prema statusu.



Slika 50. Filtriranje narudžbi prema statusu



Slika 51. Filtriranje računa prema statusu

6. Zaključak

Ovaj sistem pruža sveobuhvatnu podršku za efikasno upravljanje kozmetičkim salonima, poboljšava korisničko iskustvo i olakšava administrativne procese.

Aplikacija je prilagodljiva i jednostavna za korištenje, kako za klijente, tako i za kozmetičare i menadžere.