

# SMART GURO BRAND IDENTITY GUIDELINES

스마트 구로 BI 디자인정책 2021.11.17. Version 1.1



---

# Contents

---

## 스마트 구로 BI 디자인정책

1. BI 개요
2. 공간 및 사이즈 규정
3. 전용 색상
4. 색상 규정
5. 사용 금지 규정

---

## BI 개요

다양한 정보와 데이터가 스마트 구로의 기술을 통해 연결되고 확장되는 모습을 점과 선이 이어지는 형태로 시각화하였습니다.  
다채로운 컬러는 기술·사람·문화가 조화롭게 어우러진 스마트 구로의 모습을 상징합니다.

---

가로형



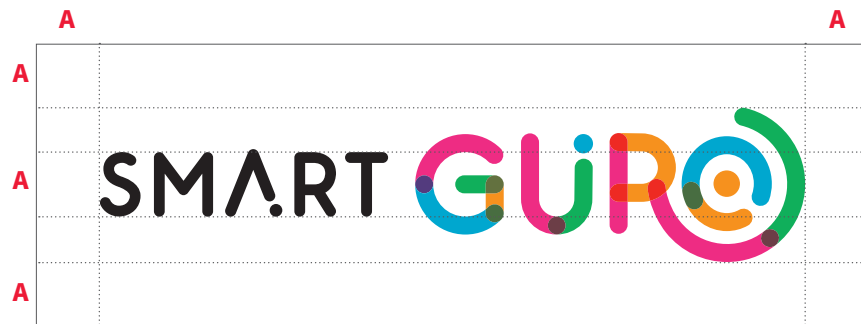
세로형



## 공간 및 사이즈 규정

BI 사용 시 절대로 비례나 간격, 크기를 임의로 변경할 수 없으며,  
로고의 가독성을 확보하기 위해 최소 간격 규정과 최소 사이즈 규정을 준수하여 사용합니다.

### 가로형 최소 간격 규정



### 세로형 최소 간격 규정



### 최소 사이즈 규정

SMART GUPRO

5mm

SMART  
GUPRO

17mm

---

# 전용 색상

일관된 브랜드 아이덴티티를 유지하기 위해 가이드에 규정된 컬러를 사용합니다.  
인쇄 시 인쇄 방법, 잉크의 농도, 종이의 재질 등을 세심하게 검토하여 표준 색상을 유지합니다.

---



**GURO Black**

CMYK 0/0/0/100  
RGB 0/0/0  
HEX #000000



**GURO Pink**

CMYK 0/92/14/0  
RGB 230/40/124  
HEX #e6277c



**GURO Deep Yellow**

CMYK 0/51/100/0  
RGB 243/149/0  
HEX #f29500



**GURO Green**

CMYK 83/0/89/0  
RGB 0/166/80  
HEX #00a550



**GURO Bright Blue**

CMYK 84/10/13/0  
RGB 0/161/207  
HEX #00a1cf

## 색상 규정

일관된 브랜드 아이덴티티를 유지하기 위해 가이드에 규정된 컬러를 사용하고, 배경 권장사항을 참조하여 BI의 가시성을 해치지 않도록 합니다.

### 권장 배경



흰색 배경에서 컬러 BI 적용을 권장합니다.



흑백으로 사용해야하는 상황에서는 검은색 BI 사용을 권장합니다.

### 명도별 적용 기준



명도 10% 이하에서는 컬러 BI 사용을 권장하며, 명도 50% 이상에서는 흰색 BI 사용을 권장합니다.  
10~50% 사이의 명도에서는 BI 색상 표현에 효과적이지 않으므로 사용을 권장하지 않습니다.

### 색상별 적용 기준





색상 배경에서는 흰색 BI 사용을 권장합니다.

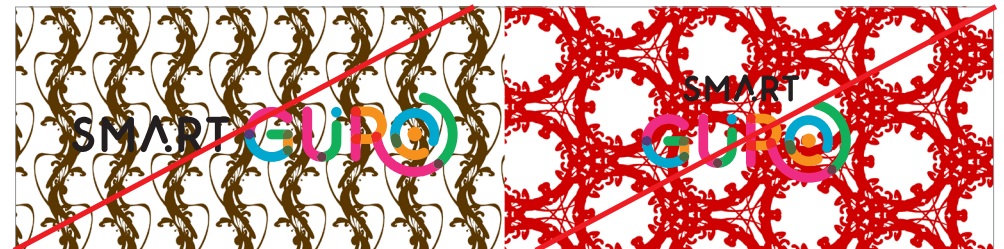
## 사용 금지 규정

올바른 브랜드 아이덴티티를 확립할 수 있도록 제시된 예시와 같은 오용 사례에 주의하여 사용합니다.

로고의 크기와 위치 및 비례를 임의로 변경하지 않는다.



로고의 서체를 임의로 변경하지 않는다.



로고의 컬러를 임의로 변경하지 않는다.

너무 복잡한 이미지 배경 위에 BI를 적용하지 않는다.