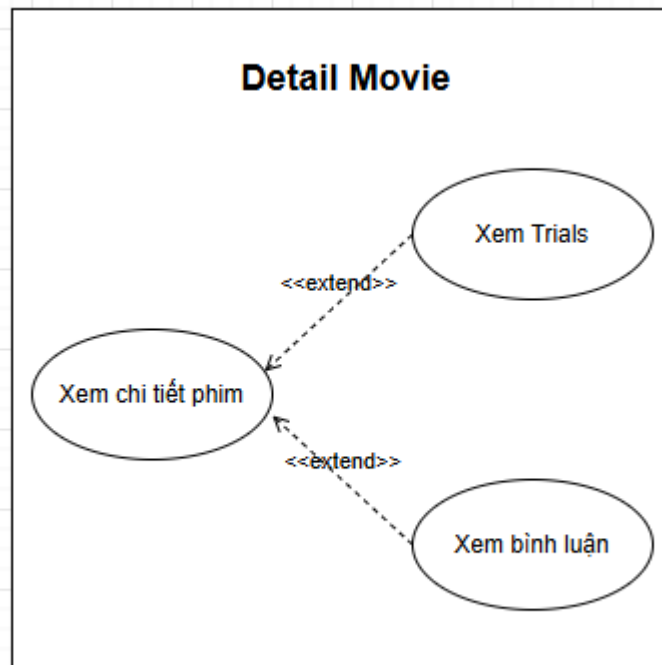
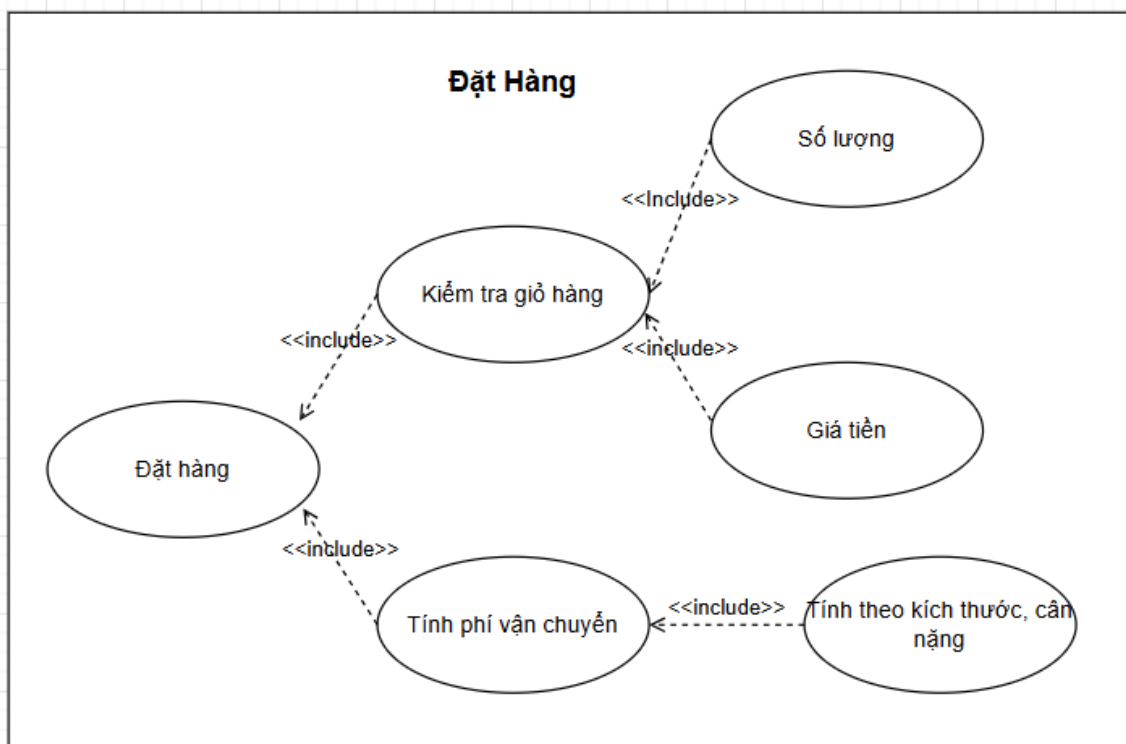


Session 03

Bài 1:



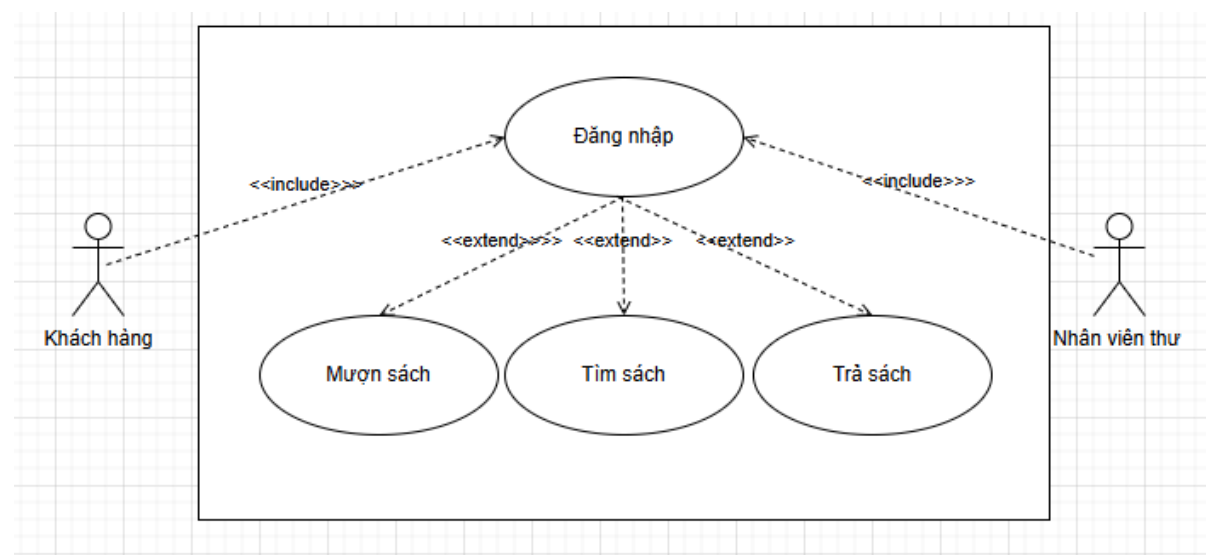
Bài 2:



Bài 3:

Use Case A	Use Case B	Mối quan hệ	Giải thích (Logic)
Đặt hàng	Kiểm tra giỏ hàng	include	Bắt buộc: Vì bạn luôn phải xem giỏ hàng trước khi đặt hàng
Đặt hàng	Đề xuất hoá đơn	include	Bắt buộc: Sau khi đặt thành công, hệ thống luôn luôn tạo và hiển thị hóa đơn
Đặt hàng	Xem đánh giá	association	Không bắt buộc: Người dùng có thể xem đánh giá từ người dùng khác
Kiểm tra giỏ hàng	Xem đánh giá	association	Không bắt buộc: Hai chức năng này không phụ thuộc vào nhau

Bài 4:



Bài 5

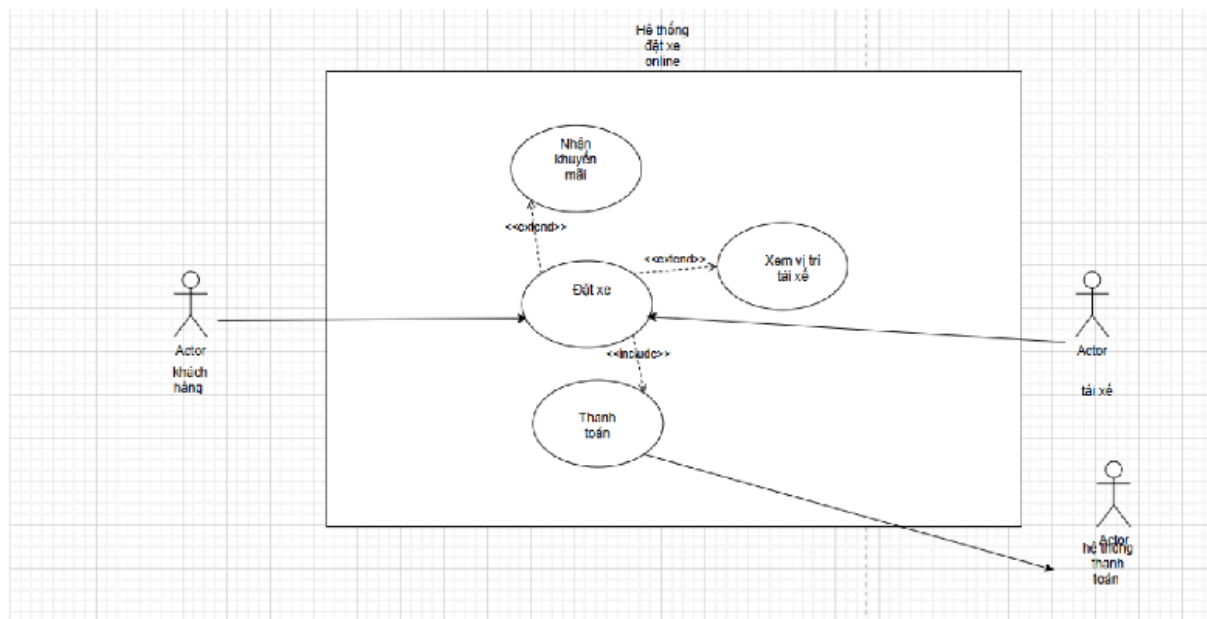
Actor	Loại	Use Case phục vụ
Khách hàng	Primary	Đặt hàng, tìm kiếm món ăn, xem giỏ hàng, viết đánh giá
Nhà hàng	Primary	Xác nhận đơn, cập nhập thực đơn, xem doanh thu

Tài xế	Primary	Nhận đơn hàng, giao hàng, cập nhập trạng thái đơn hàng, xem thu nhập
Hệ thống Thanh toán	Secondary	Xử lý thanh toán
Quản trị viên	Primary	Quản lý nhà hàng, xem báo cáo, quản lý người dùng

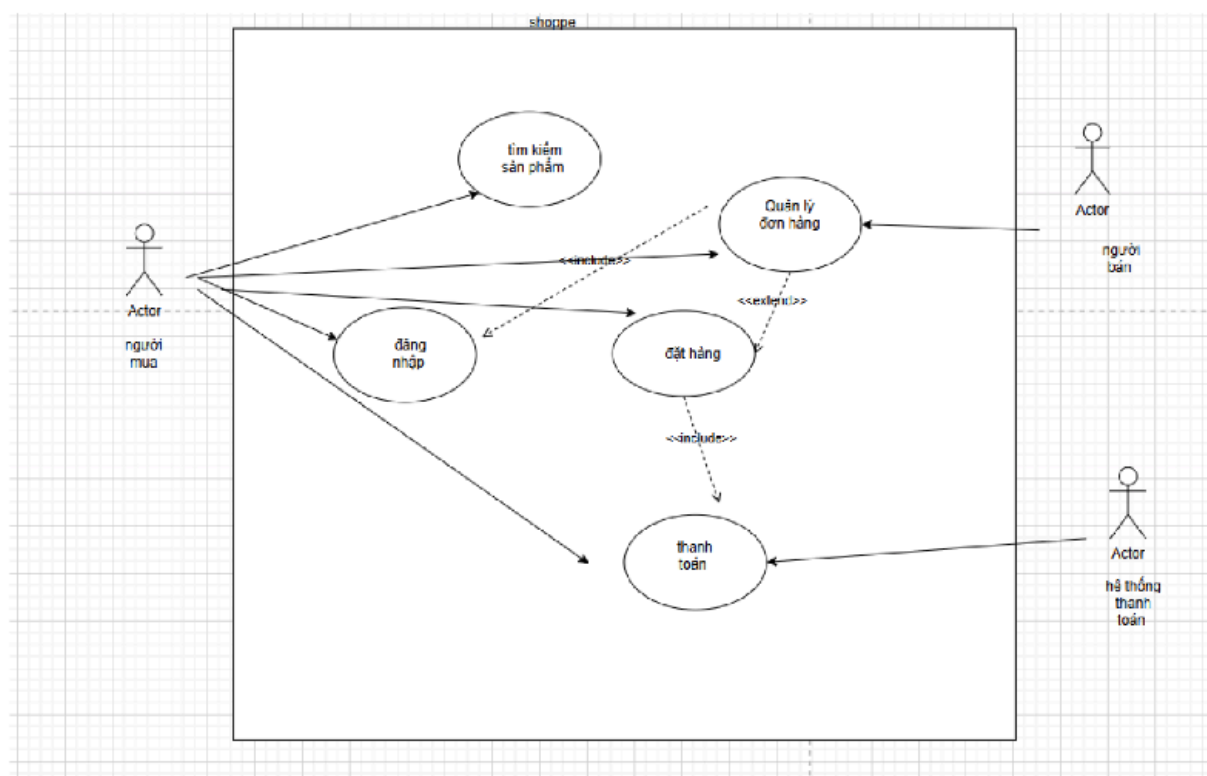
Bài 6

- Tên: Đăng nhập
- Actor: Người dùng, hệ thống
- Mục tiêu: Người dùng cung cấp chính xác thông tin để hệ thống nhận diện cấp quyền truy cập vào các chức năng cá nhân hóa.
- Luồng chính:
 - Người dùng chọn chức năng Đăng nhập trên giao diện
 - Hệ thống hiển thị trang đăng nhập đăng ký
 - Người dùng nhập tên đăng nhập và mật khẩu
 - Người dùng ấn nút đăng nhập
 - Hệ thống kiểm tra thông tin đăng nhập trong cơ sở dữ liệu
 - Hệ thống xác thực thông tin chính xác
 - Sau khi đăng nhập thành công hệ thống chuyển đến Trang Home
- Luồng lỗi:
 - Hệ thống kiểm tra thông tin và phát hiện Tên đăng nhập hoặc Mật khẩu không khớp
 - Hệ thống hiển thị thông báo lỗi (ví dụ: "Tên đăng nhập hoặc mật khẩu không đúng. Vui lòng thử lại
 - Hệ thống giữ Người dùng ở lại màn hình Đăng nhập.

Bài 7:



Bài 8:



Bài 9:

