

ĐẠI HỌC QUỐC GIA TP. HỒ CHÍ MINH
TRƯỜNG ĐẠI HỌC CÔNG NGHỆ THÔNG TIN



**WEB THAM KHẢO VÀ BOOK TOUR DU
LỊCH**

Sinh viên thực hiện		
STT	Họ tên	MSSV
1	Phan Mạnh Duy	20521245
2	Nguyễn Hoàng Thắng Lợi	20521558
3	Nguyễn Thành Duy	20521243

TP. HỒ CHÍ MINH – 11/2022

1. Giới thiệu Website tham khảo và book tour du lịch

- + Thời buổi hiện đại ngày nay, sau những ngày làm việc, học tập căng thẳng mệt mỏi. Nhiều người thường chọn cho mình những phương pháp giải trí, nâng cao sức khỏe tinh thần như đi xem phim, cắm trại... và du lịch chắc chắn luôn là một giải pháp được mọi lứa tuổi yêu thích từ trẻ em cho đến người già vì cảm giác mới mẻ, thay đổi trong không gian mà nó mang lại. Nhưng tìm ở đâu những kế hoạch, địa điểm được sắp xếp, lên ý tưởng và giá cả hợp lý cũng như dễ dàng tiếp cận.
- + Nhằm được điều này, chúng tôi đã tạo ra một trang web giúp mọi người có thể tham khảo các địa điểm du lịch, địa danh nổi tiếng, tham khảo lịch trình dự kiến và book đặt tour thông qua hình thức online tại nhà dễ dàng đưa mọi người đến gần hơn với hình thức giải trí này.

=> Qua quá trình phát triển. Website mang tới một giao diện thân thiện dễ tiếp cận với người sử dụng với các chức năng cơ bản như tham khảo địa điểm du lịch nổi tiếng, nắm bắt giá thành, các bài review của những người đã sử dụng cũng như các bài blog về xu hướng du lịch, các nơi nên ghé qua và book nhận thêm thông tin chi tiết về tour nếu có nhu cầu và có thể trở thành một thành viên của website qua hệ thống tài khoản để nhận được nhiều ưu đãi thành viên hơn...

2. Tổng quan quá trình phát triển website

2.1. Công cụ hỗ trợ

- Visual Studio Code: Website được phát triển dựa trên HTML CSS Javascript và trên môi trường Visual Studio Code
- Fontawsome: Hỗ trợ cung cấp các icon cho web
- Googlefont: cung cấp font chữ

2.2 Các nội dung xây dựng

- Gồm 3 phần:
 - + HTML: Xây dựng nên khung xương và lớp áo bên ngoài của trang web gồm những nội dung của từng tour du lịch, các icon, chữ, nút bấm... và làm tiền đề cho CSS
 - + CSS: Trang trí lại website, đưa vào một giao diện ưa nhìn, cân đối, canh vị trí, cách chữ, cách dòng...
 - + Javascript: Dùng để thực hiện các chức năng của trang web như chuyển trang, đăng nhập, đăng ký, slide hình...

2.3 Các chức năng của website

- Giúp người dùng tham khảo các địa danh nổi tiếng cũng như những nơi nên đến của địa danh ấy kèm theo hình ảnh và thời gian...



Hình 2.3.1 Banner Đà Lạt



Mô Tả

Đà Lạt - Thành phố trực thuộc tỉnh Lâm Đồng, nằm trên cao nguyên Lâm Viên, thuộc vùng Tây Nguyên, Việt Nam. Đà là người Việt chắc chắn không ai là không biết đến Đà Lạt. Được mệnh danh là thành phố ngàn hoa, các biệt thự kiểu Pháp cổ điển, bầu không khí trong lành mát mẻ với những thác nước đẹp và một Hồ Xuân Hương lồng lộng.

Đà Lạt tọa lạc khoảng 1500 m so với mực nước biển, trên Cao nguyên Lang Biang và được bao quanh bởi những ngọn núi xinh xắn. Thành phố này được khám phá bởi một người Thụy Sĩ có quốc tịch Pháp, Alexandre Yersin vào năm 1893. Ngày nay, đến với Đà Lạt, du khách sẽ cảm nhận được một kiến trúc Pháp vô cùng thơ mộng, trắng lộng, và thường được sản phẩm nhiều loại trái cây.

ĐIỂM DANH 1: THỊ TRẤN TRÊN ĐỒI

Thị trấn trên đồi Đà Lạt từ lâu đã trở thành địa điểm nổi tiếng nhất trong khu vực cho các kỳ nghỉ dưỡng từ thời Pháp thuộc. Đà Lạt ngày nay đã phát triển và thay đổi rất nhiều. Tuy nhiên, tôi vẫn có thể cảm nhận được không khí trong lành và bầu không khí yên bình ở Đà Lạt.

ĐIỂM DANH 2: THIÊN VIỆN TRÚC LÂM

Thiên viện Trúc Lâm - Ngôi chùa đẹp tựa tiên cảnh là một trong 3 thiên viện lớn nhất ở Việt Nam thuộc dòng Trúc Lâm Yên Tử với diện tích lên tới 30ha. Từ thiên viện đi tới trung tâm thành phố Đà Lạt khoảng 5 km. Hai bên đường vào Thiên Viện được bao bọc bởi những cánh rừng thông bạt ngàn.

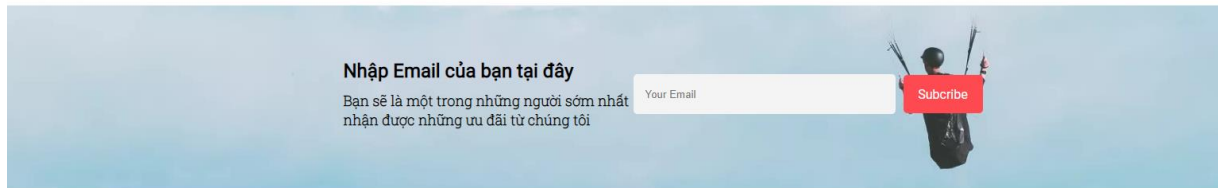
ĐIỂM DANH 3: VƯỜN HOA

Đà Lạt tới Đà Lạt là phải nói đến một xứ sở vô vàn loài hoa. Với tất cả các loài hoa trong lẫn ngoài nước được tập trung ở đây. Vườn Hoa Thành Phố tọa lạc ở phía Bắc của Hồ Xuân Hương. Nằm trên Đồi Cù xanh mướt mơ với một địa hình rất lý tưởng. Tên gọi trước đây của vườn hoa được gọi là Bích Cầu. Nếu là một người yêu thích chụp ảnh thì đây là nơi không thể bỏ qua.



Hình 2.3.2. Nội Dung của địa danh

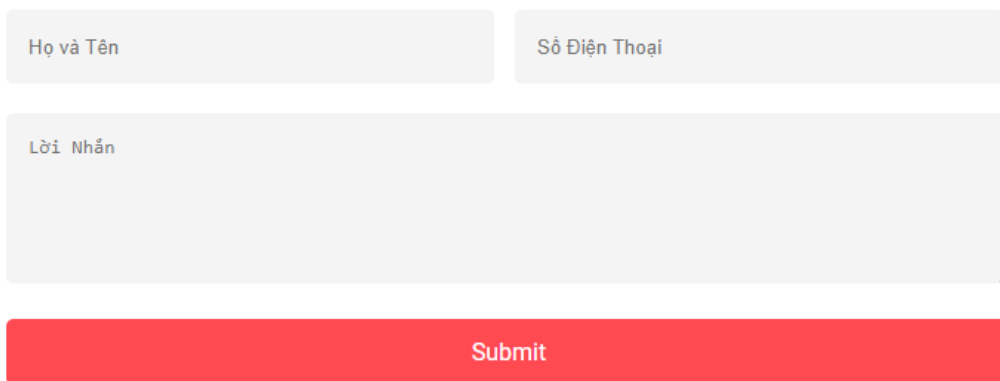
- Đăng ký email để nhận thêm thông tin về tour du lịch

A horizontal banner with a light blue background. On the left, text in Vietnamese asks for an email address to receive tour information. In the center, there is a text input field labeled 'Your Email'. To the right of the input field is a red button with the word 'Subscribe' in white. On the far right, there is a small image of a person paragliding over a landscape.

Hình 2.3.3 Chức năng đăng ký Email

- Book tour du lịch nếu người dùng có nhu cầu nhận thông tin và gửi lại kế hoạch chi tiết hơn của tour tương ứng

Book tour

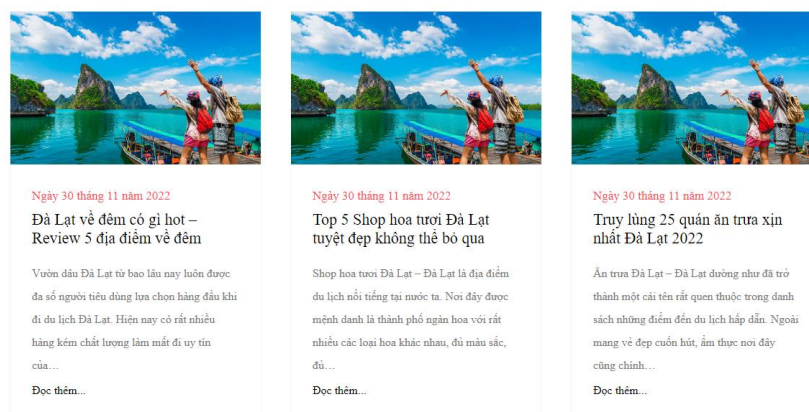
A form titled 'Book tour'. It contains three input fields: 'Họ và Tên' (Last Name and First Name), 'Số Điện Thoại' (Phone Number), and 'Lời Nhắn' (Message). Below these fields is a large red button labeled 'Submit'.

Hình 2.3.4 Chức năng book tour du lịch

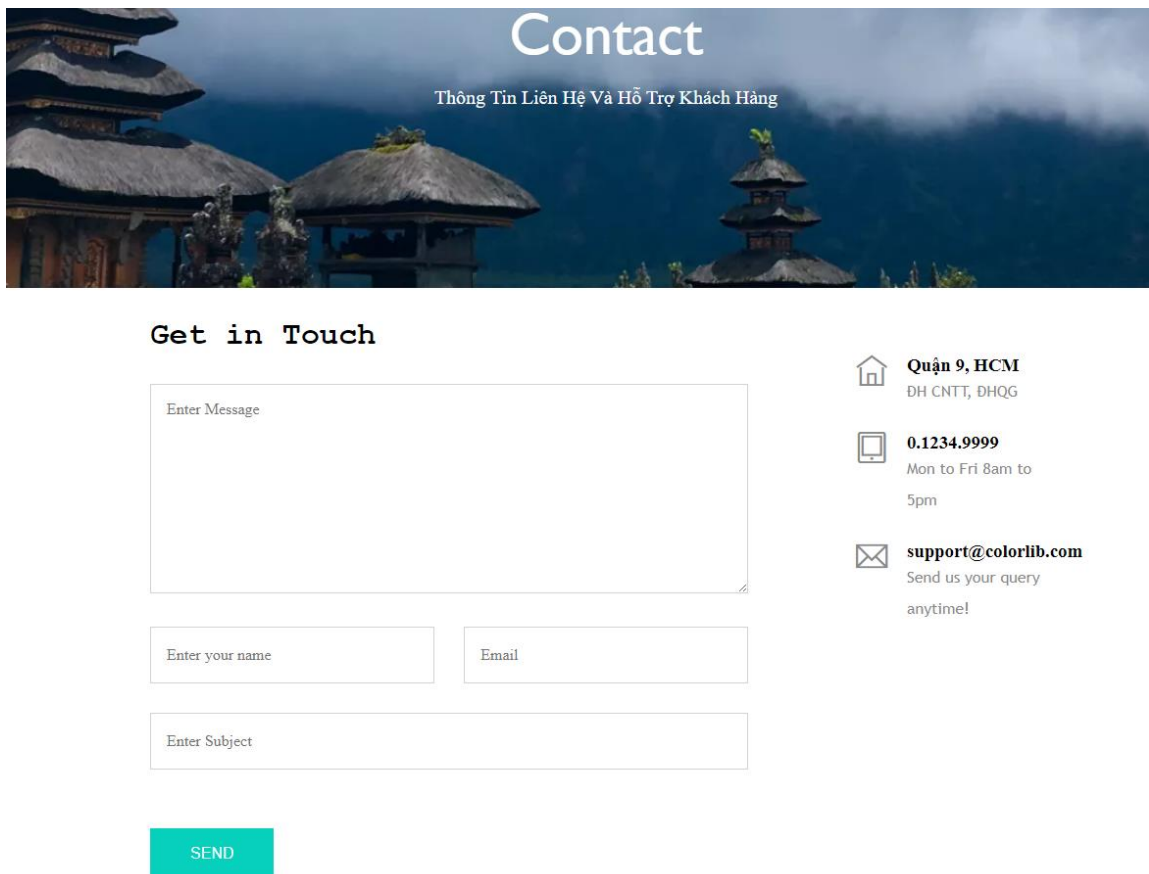
- Đọc các trang blog về xu hướng Du lịch, những nơi nên đi, cảm nang du lịch...v.v

Hình 2.3.5 Chức năng đọc blog

Blog



- Có thể liên hệ với chúng tôi qua thông tin mà người dùng cung cấp để hỏi thêm



Contact
Thông Tin Liên Hệ Và Hỗ Trợ Khách Hàng

Get in Touch

Enter Message

Enter your name

Email

Enter Subject

SEND

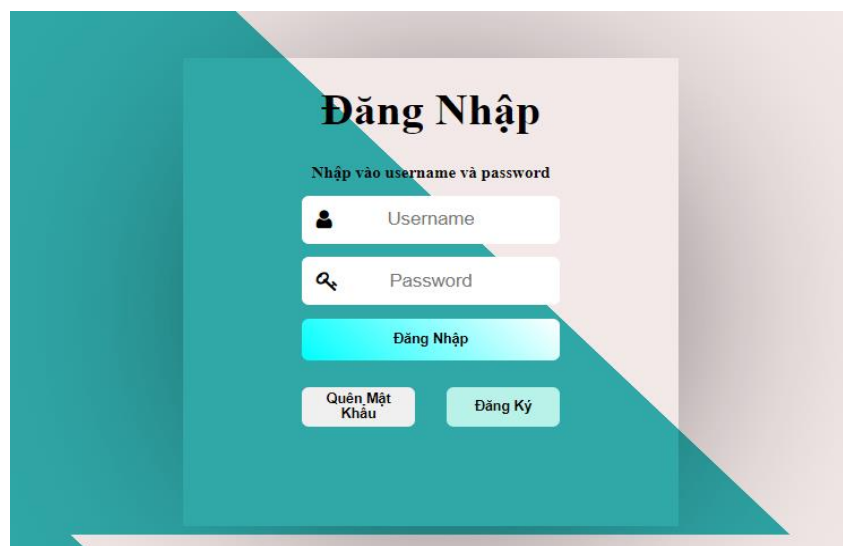
Quận 9, HCM
ĐH CNTT, ĐHQG

0.1234.9999
Mon to Fri 8am to 5pm

support@colorlib.com
Send us your query anytime!

Hình 2.3.6 Chức năng liên hệ

- Nếu người dùng muốn trở thành một thành viên của website thì cũng có thể tạo tài khoản cá nhân để tiện lưu trữ thông tin cũng như nhận thêm nhiều ưu đãi thành viên từ chúng tôi. cũng như có thể lấy lại mật khẩu khi quên thông qua email đã đăng ký



Đăng Nhập

Nhập vào username và password

Username

Password

Đăng Nhập

Quên Mật Khẩu

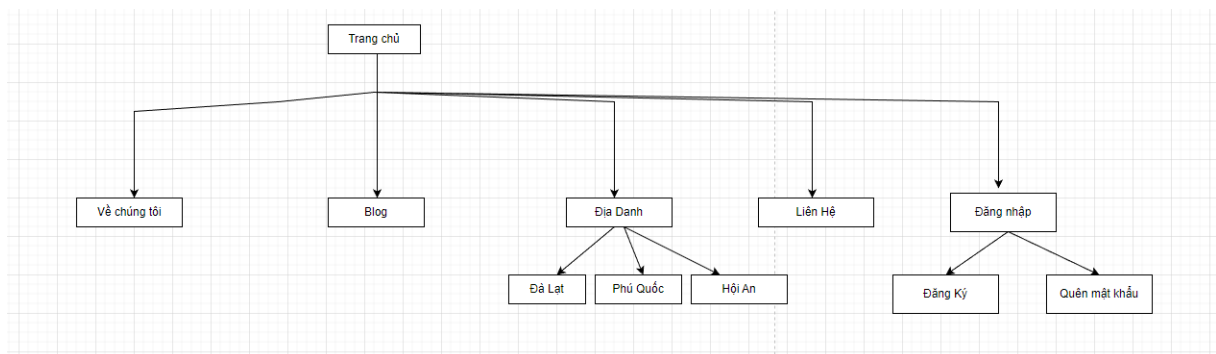
Đăng Ký

Hình 2.3.7 Chức năng đăng nhập, đăng ký, quên mật khẩu

2.4 Kiến trúc Website



Hình 2.4.1 kiến trúc Website



3. Kết Luận

- Thông qua quá trình phân chia công việc theo từng cá nhân và giai đoạn. Tổ chức các cuộc họp meeting để tổng hợp công việc cho từng giai đoạn. Tuy có những lúc gặp nhiều khó khăn nhưng chúng tôi đã cố gắng hoàn thiện để mang đến một trang web giúp ích cho nhu cầu du lịch của mọi người.
- Kết quả đạt được sau quá trình phát triển chúng tôi đã có thể cho ra một trang web mang giao diện thân thiện, ưa nhìn, với những chức năng cơ bản nhất. Đưa đến người dùng những nội dung tham khảo về địa điểm du lịch, cung cấp thông tin cá nhân và book nhận thêm thông tin về tour nếu có nhu cầu. Tuy vẫn còn nhiều thiếu sót nhưng đây là những bước đầu tiên của chúng tôi để có thể hoàn thiện những trang web hiện đại hơn, mang giá trị sử dụng thực tế nhiều hơn trong tương lai.
- Do hạn chế về kinh nghiệm làm việc nên các nội dung của đề tài có thể còn nhiều khiếm khuyết, chúng tôi rất mong nhận được các ý kiến đóng góp để hoàn thiện trang web.
Xin cảm ơn.

Tài Liệu Tham Khảo

[1] Website được làm dựa trên sự tham khảo từ web có sẵn (xem mẫu và tự code lại – không sử dụng template):

<https://preview.colorlib.com/theme/travelo/index.html>

[2] Website tham khảo địa danh Đà Lạt:

<https://stepup.edu.vn/blog/viet-ve-thanh-pho-da-lat-bang-tieng-anh/>

Tên bài viết: viết về thành phố Đà Lạt bằng tiếng Anh hay nhất

Tên tác giả: admin2

Thời gian: không đề cập

[3] Website tham khảo các kỹ thuật code:

<https://www.w3schools.com/>

PHỤ LỤC PHÂN CÔNG NHIỆM VỤ

STT	Thành viên	Nhiệm vụ
1	Phan Mạnh Duy	Code trang “về chúng tôi”, “liên hệ”, footer + làm powerpoint + hỗ trợ file word báo cáo + hỗ trợ fix bug.
2	Nguyễn Thành Duy	Code 6 trang “địa danh”, làm file word báo cáo, fix bug tổng web, Tìm kiếm hình ảnh và đổi kiểu.

3	Nguyễn Hoàng Thắng Lợi	Code trang “trang chủ” phần menu và chức năng slide javascript , “blog”, fix bug, link các trang web, làm slide powerpoint + hỗ trợ word báo cáo
---	------------------------	--