

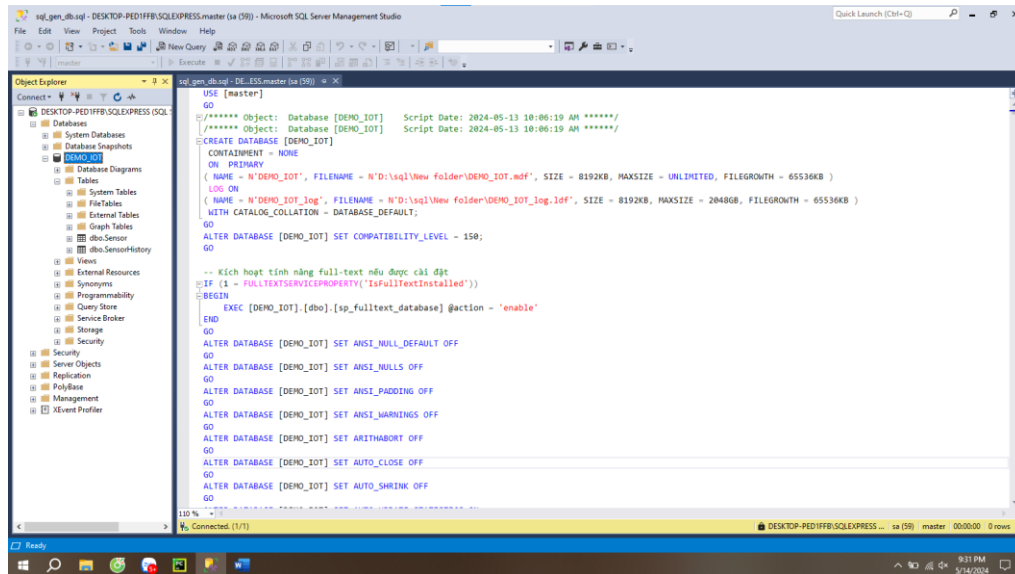
Nguyễn Thị Mỹ Duyên

K56KMT.01

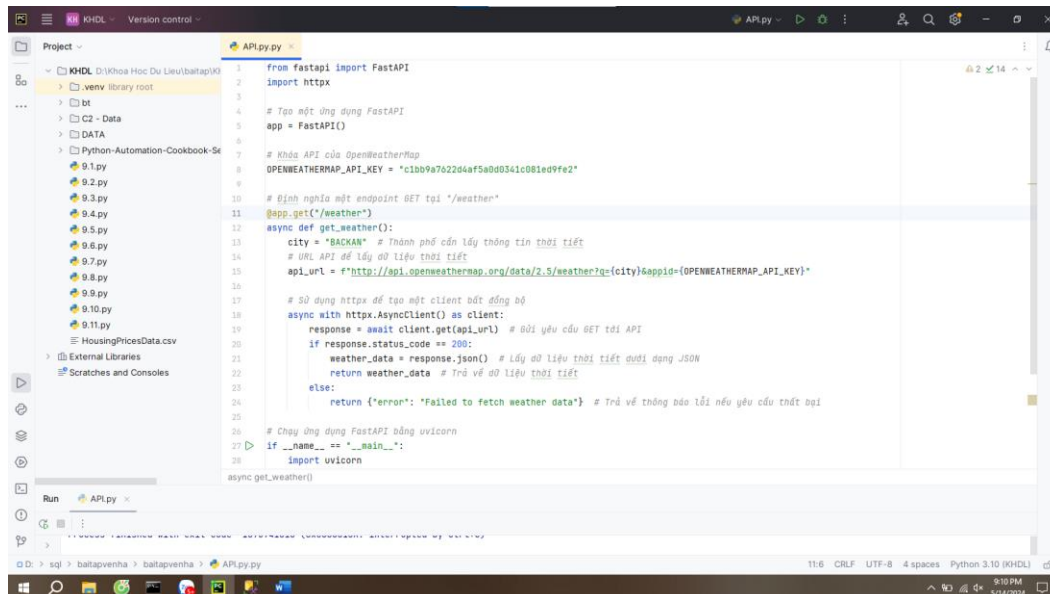
K205480106033

Các bước làm bài tập về nhà

Bước 1: gen scripts sql: struct + data.

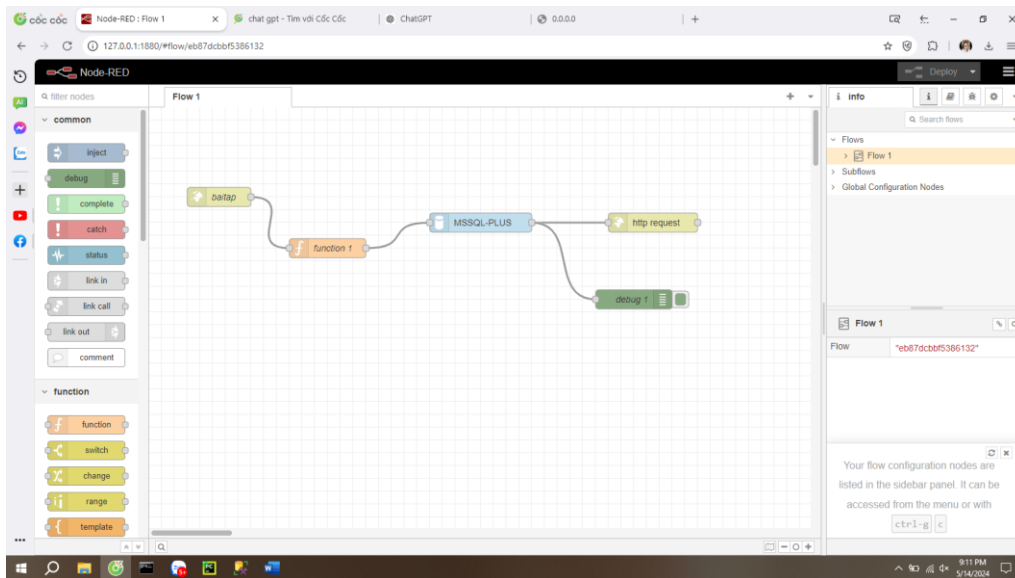


Bước 2: code py fastAPI



Bước 3. flow.json export từ node-red

- Tạo luồng trong Node-RED
- Cài đặt các node cần thiết: Mở Node-RED và cài đặt các node cần thiết như node-red-contrib-python-function để tích hợp Python với Node-RED.
- Tạo luồng xử lý: Tạo một luồng mới trong Node-RED bao gồm các node sau:
- Inject node: Khởi tạo dữ liệu hoặc tín hiệu để bắt đầu luồng.
- Function node: Xử lý dữ liệu nếu cần thiết.



Bước 4: full code project web (asp dot net) : html + js + css + aspx + aspx.cs (api):
nêu dùng git trên vs2022 để upload.