

Mobil Design till kod

Förvandla följande design till en mobil “app” med HTML och CSS. Du kan använda dig av bootstrap, eller [CSS grids](#) för göra layouten.


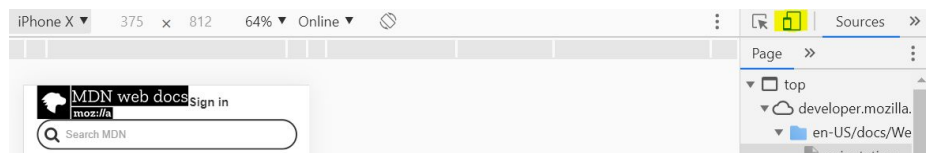
Basfilerna och exempelbilderna hittar du GitHub här:

<https://github.com/Practicum/dhg19-kurser/tree/master/excercices/mobile-design>

Klona repon åt dig själv gör ändringar och lämna in länk.

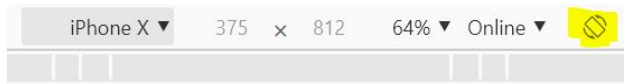
Du kan också använda valfri bakgrundsbild.

Använd developer tools och responsive:



1. Background, rubrik och font
 - a. [Full-page background](#)
 - b. [Centrera saker med flexbox](#)
2. Tab och gradient
 - a. [Bootstrap tabs](#)
 - b. [“DIY-tabs”](#)
 - c. [CSS gradient](#)
3. Cirkel med CSS
 - a. [Olika former i css](#)
4. Ikoner och Sticky footer

- a. [Sticky footer](#)
 - b. [Ikoner](#) (font awesome)
5. Vad händer när man vänder enheten horizontal.



- a. <https://developer.mozilla.org/en-US/docs/Web/CSS/@media/orientation>
- b. du skall åtminstone byta formen på bakgrundsbilden mellan portrait och landscape versionerna